



## **DECRETO # 114**

### **LA HONORABLE SEXAGÉSIMA TERCERA LEGISLATURA DEL ESTADO LIBRE Y SOBERANO DE ZACATECAS, EN NOMBRE DEL PUEBLO, DECRETA**

#### **RESULTANDOS**

**PRIMERO.** En sesión del Pleno del 4 de diciembre de 2018, el C.P. Alejandro Tello Cristerna, Gobernador del Estado de Zacatecas, en ejercicio de la facultad que le confieren los artículos 60 fracción II, 72 y 82, fracciones II y IV, y 85 de la Constitución Política del Estado Libre y Soberano de Zacatecas, envía a la consideración de esta Honorable Soberanía Popular para ser sometido a su análisis, discusión y, en su caso, aprobación, la iniciativa de Decreto de Presupuesto de Egresos del Ejercicio Fiscal 2019 para el Estado de Zacatecas.

**SEGUNDO.** Por acuerdo de la Presidencia de la Mesa Directiva, mediante memorándum número 0221 de fecha 04 de diciembre de 2018, la iniciativa fue turnada a la Comisión de Presupuesto y Cuenta Pública, para su análisis y la emisión del dictamen correspondiente.





**TERCERO.** El Gobernador del Estado justificó su Iniciativa, bajo la siguiente:

### **EXPOSICIÓN DE MOTIVOS**

En cumplimiento de lo establecido en el artículo 82, fracción IV de la Constitución Política del Estado Libre y Soberano de Zacatecas, el Gobernador del Estado envía a la consideración de esa Honorable Soberanía Popular, la iniciativa de Decreto del Presupuesto de Egresos del Estado de Zacatecas del Ejercicio Fiscal comprendido del 1 de enero al 31 de diciembre de 2019, que incluye la asignación de los recursos que corresponden a los Poderes Legislativo, Ejecutivo y Judicial bajo el principio de equilibrio y separación de poderes que garantiza su ejercicio con plena autonomía; para ser sometido a su revisión, discusión y, en su caso, aprobación.

El Proyecto de Presupuesto de Egresos de acuerdo con el artículo 160 de la Constitución Política del Estado Libre y Soberano de Zacatecas, además contiene los tabuladores desglosados de las remuneraciones que se propone percibirán los servidores públicos del Estado de los Poderes Legislativo, Ejecutivo y Judicial, así como los Órganos Autónomos. Además, su elaboración se basa en objetivos, parámetros cuantificables e indicadores del desempeño congruentes con el Plan Estatal de Desarrollo y los programas que se derivan del mismo.

Como expresión de las decisiones en materia de política pública y considerando las prioridades Estatales que se han de tomar en cuenta para proveer los bienes y servicios, establecer la distribución y destino de los recursos públicos, el presupuesto del gasto público previsto en este instrumento jurídico tiene como eje rector el Plan Estatal de Desarrollo 2017-2021, por lo que los Entes Públicos deberán atender los compromisos, objetivos, estrategias, líneas de acción y metas contenidas en el mismo y sus programas sectoriales, que contribuyan a la promoción



H. LEGISLATURA  
DEL ESTADO

integral del desarrollo del Estado, cumpliendo con sus Ejes Estratégicos: Gobierno Abierto y de Resultados; Seguridad Humana; Competitividad y Prosperidad y; Medio Ambiente y Desarrollo Territorial.

De manera específica en el Eje de Gobierno Abierto y de Resultados; establece la implementación de los PRESUPUESTOS PARTICIPATIVOS, acción fundamental en la construcción de finanzas públicas honestas, transparentes, eficientes y eficaces, asumiendo así el compromiso para la adopción de mecanismos para la concertación y el consenso social; con el propósito de generar mecanismos de corresponsabilidad social y eficiencia en el impacto de las intervenciones gubernamentales.

La óptica programática-presupuestal se complementa entonces con el contenido de la Ley de Planeación del Estado de Zacatecas y sus Municipios, que en su artículo 14, consagra la concertación y la inducción para la planeación democrática del desarrollo, fortaleciendo la visión de la gobernanza.

Acorde a la Constitución Política de los Estados Unidos Mexicanos, así como a la Constitución Política del Estado Libre y Soberano de Zacatecas y a las leyes que regulan el ejercicio del Gasto Público, los Poderes Legislativo, Ejecutivo y Judicial, y los Órganos Autónomos, deberán administrar y ejercer los recursos públicos presupuestales con eficiencia, eficacia, economía, transparencia y honradez para satisfacer los objetivos a los que estén destinados, además se administrarán bajo los principios de austeridad y racionalidad establecidos en la Ley de Disciplina Financiera de las Entidades Federativas y los Municipios, aplicando las reglas y criterios establecidas para el manejo de los recursos públicos, así como en la contratación de obligaciones, asegurando con ello la gestión responsable y sostenible de las finanzas públicas, que generen las condiciones idóneas para el crecimiento económico, el empleo y la estabilidad en el sistema financiero del Gobierno del Estado.





Una auténtica rendición de cuentas pasa, primero, por tener reglas para ordenar un sano, eficaz y responsable uso de las finanzas públicas, especialmente tratándose de endeudamiento.

De acuerdo con el texto vigente de la Constitución, los dos primeros párrafos del Artículo 134, y su quinto párrafo, respecto al manejo de recursos federales, quedaron de la siguiente forma: “Los recursos económicos de que dispongan la Federación, las entidades federativas, los Municipios y las demarcaciones territoriales de la Ciudad de México, se administrarán con eficiencia, eficacia, economía, transparencia y honradez para satisfacer los objetivos a los que estén destinados. Los resultados del ejercicio de dichos recursos serán evaluados por las instancias técnicas que establezcan, respectivamente, la Federación y las entidades federativas, con el objeto de propiciar que los recursos económicos se asignen en los respectivos presupuestos en los términos del párrafo precedente. Lo anterior, sin menoscabo de lo dispuesto en los artículos 26, Apartado C, 74, fracción VI y 79 de esta Constitución.”

De lo anterior, se dio origen jurídico a la obligación gubernamental de llevar a cabo la Gestión para Resultados, una metodología que consiste en alinear los objetivos estratégicos, con acciones, metas, responsables y tiempos de entrega específicos, a los que se les asigna presupuesto, monitorea su avance y evalúa su desempeño.

La iniciativa es creada, de conformidad a la normatividad que la regula en materia de responsabilidad hacendaria y financiera, siguiendo los criterios que incentivan una gestión responsable que fomenta el crecimiento económico y la estabilidad en las finanzas públicas locales.

La presente, incluye recursos para atender a la población que pudiera ser afectada por los daños causados por desastres naturales, para prevenir su impacto en las finanzas públicas, se etiqueta a un recurso previsible de





H. LEGISLATURA  
DEL ESTADO

conformidad a lo que se haya erogado para la reconstrucción de infraestructura dañada que en promedio se haya hecho en los últimos cinco años. Dicho recurso tendrá como destino pagar obras y acciones de reconstrucción de infraestructura, con apego a las reglas el Fondo de Desastres Naturales. En caso de que se acumule un monto superior al promedio de recursos ejercidos en reconstrucción de infraestructura dañada en el último lustro, se podrá ejercer para acciones de prevención y mitigación.

Por otra parte, el artículo 6 de la Ley General de Contabilidad Gubernamental, señala que el Consejo Nacional de Armonización Contable, deberá emitir las normas de contabilidad y lineamientos que permitan la generación de información financiera homogénea, es así que de manera responsable se realiza la estructura del Presupuesto de Egresos para el Ejercicio Fiscal 2019.

Con la finalidad de contar con finanzas públicas sanas y hacer uso responsable del endeudamiento público se atendieron los Pre-criterios de política económica 2019 así como los criterios generales de organismos ciudadanos como el Instituto Mexicano para la Competitividad.

Este documento presupuestal atiende a la Ley de Disciplina Financiera de las Entidades Federativas y Municipios, a la Ley de Disciplina Financiera y Responsabilidad Hacendaria del Estado de Zacatecas y sus Municipios, de ésta última lo previsto en sus artículos 16 apartados B y C, 21, 22 y 23; presentando un presupuesto en equilibrio para el Ejercicio Fiscal 2019 que se respalda por los ingresos previstos en el Proyecto de Ley de Ingresos 2019; contribuye a un Balance presupuestario sostenible y se encuentra elaborado con base en objetivos, parámetros cuantificables e indicadores del desempeño disponibles, y en los pre criterios Generales de Política Económica 2019.



H. LEGISLATURA  
DEL ESTADO

Es congruente además con lo establecido en el artículo 61, fracción II de la Ley General de Contabilidad Gubernamental, con la Norma para armonizar la presentación de la información adicional del proyecto de presupuesto de egresos, emitida por el Consejo Nacional de Contabilidad Gubernamental y los Criterios Generales de Política Económica, además las estimaciones de las Participaciones y Transferencias Federales etiquetadas no exceden a las previstas en la iniciativa de la Ley de Ingresos de la Federación y en el proyecto de Presupuesto de Egresos de la Federación para el ejercicio fiscal 2019.

El Presupuesto se elabora considerando elementos provenientes de la Nueva Gestión Pública como un modelo de organización que consolida una administración pública más eficiente y eficaz, empleando para ello las herramientas: Gestión para Resultados y Presupuesto Basado en Resultados, los que enfatizan la importancia del logro de los objetivos y resultados.

De igual manera, en el diseño del presente Proyecto de Presupuesto de Egresos del Estado se han tomado en cuenta los lineamientos del Modelo de Presupuesto basado en Resultados – Sistema de Evaluación del Desempeño, a fin de seguir mejorando la eficiencia, eficacia, economía, transparencia y calidad del gasto público estatal.

En la Administración Pública tradicional, la variable que mejor explica la integración del presupuesto del siguiente ejercicio es el presupuesto del año en curso, lo que refleja un modelo de Presupuesto Inercial que se enfoca en insumos y procesos. Dicho modelo era la práctica común porque ello facilita los acuerdos, pero también genera limitaciones y distorsiones, en la medida en que los entes públicos tienen garantizada una asignación inercial, independientemente de su desempeño.





El Presupuesto basado en Resultados ofrece un modelo de asignación del gasto público, alineado a prioridades de política pública que toma en cuenta los resultados de los programas de gobierno e incentiva el cumplimiento de las metas fijadas en los Planes de Desarrollo.

En 2006, se dispuso en la Ley Federal de Presupuesto y Responsabilidad Hacendaria y en 2008 en la Ley General de Contabilidad Gubernamental, la implementación gradual, a nivel federal, del Presupuesto basado en Resultados con un Sistema de Evaluación del Desempeño, con el propósito de mejorar los servicios públicos, mejorar la calidad del gasto y favorecer la rendición de cuentas. Este proceso culminó en el 2009 a nivel nacional, pero no a nivel local. Los gobiernos locales han realizado diversas actividades para impulsar la implantación de esta metodología, tomando en cuenta que en el 2008 también se elevó la evaluación del gasto a rango constitucional, en los siguientes términos: “los recursos económicos de la Federación, Entidades Federativas y Municipios se administrarán con eficiencia, eficacia, economía, transparencia y honradez.” (Constitución Política de los Estados Unidos Mexicanos, Artículo 134).

En abril del 2018, la Secretaría de Hacienda y Crédito Público presentó el Diagnóstico para determinar el avance en la implementación del PbR-SED en las entidades federativas del país. En dicho diagnóstico, el Estado de Zacatecas presentó resultados mixtos en el proceso de implementación del Presupuesto basado en Resultados.

Ello significa que, a pesar de avances notables como la alta calificación de la entidad en la categoría de planeación, aún existen áreas de oportunidad en el proceso presupuestal. Por estas razones, durante 2019, el Gobierno del Estado de Zacatecas profundizará las tareas de implementación del modelo de Presupuesto basado en Resultados, sobre la base de los destacados avances realizados en los últimos años, en especial durante el año 2018.





H. LEGISLATURA  
DEL ESTADO

Para la elaboración del Presupuesto se tomaron en cuenta las SIETE ETAPAS QUE FORMAN PARTE DEL CICLO PRESUPUESTARIO, mismas que dotan de mayor solidez y certidumbre las acciones gubernamentales, éstas son: la planeación, programación, presupuestación, ejercicio y control, seguimiento, evaluación y rendición de cuentas.

Es importante subrayar que el manejo de los recursos deberá ser con eficiencia, eficacia, economía, transparencia y honradez, para satisfacer los objetivos a los que estén destinados, aunado a estos principios, deberán ser ejecutados con austeridad y racionalidad, principios establecidos en la Ley de Disciplina Financiera de las Entidades Federativas y los Municipios.

En los últimos años, debido a la situación de crisis económica, en la que se encuentran inmersos diferentes países del mundo, se ha producido el uso continuado de lo que se ha dado en llamar austeridad económica; en nuestro país se observa una desaceleración económica derivado de un deterioro de la economía global, causado en cierta medida por el incremento en el precio de los combustibles, por lo que se hace necesario tomar medidas presupuestarias adicionales de austeridad que reduzcan el gasto administrativo y de operación, con el claro objetivo de conseguir mejorar la situación financiera y promover mayor eficiencia y eficacia en la administración pública.

La rendición de cuentas tiene como uno de sus principales objetivos informar al ciudadano de manera clara y sencilla cómo se gastan sus impuestos, con apego a los principios de transparencia, rendición de cuentas, aprovechamiento de las tecnologías de la información y participación ciudadana.

La Transparencia Presupuestaria implica que existen normas específicas y que se ejecutan acciones concretas con el fin de que la sociedad tenga libre acceso a información estratégica y en lenguaje ciudadano sobre los procesos de planeación, programación, ejercicio, seguimiento y evaluación del presupuesto. La



• LEGISLATURA  
DEL ESTADO

Transparencia Presupuestaria permite que la sociedad participe con información verídica, accesible y oportuna, en el seguimiento y control de las finanzas públicas y el cumplimiento de los objetivos y metas del presupuesto y de los programas de gobierno.

En últimos tiempos, ha cobrado mayor relevancia la transparencia dentro del tema hacendario, en este sentido, esta Administración ha redoblado esfuerzos desde el primer día de gestión, para impulsar una estrategia integral en el manejo de las finanzas públicas, que permita cumplir con el objetivo de hacer del manejo de los recursos públicos una caja de cristal a la vista de todos.

El Poder Ejecutivo debe procurar la canalización de recursos a aquellas actividades prioritarias del desarrollo estatal, para que con ello, por una parte, se fortalezcan los programas de contenido social y, por la otra, se racionalicen los gastos administrativos que no estén directamente vinculados al cumplimiento de las metas de dichos programas.

Además la Iniciativa de Presupuesto de Egresos, tiene como principales objetivos el contribuir a la erradicación del hambre, combate a la pobreza, garantizar los derechos sociales básicos, garantizar el derecho a la educación de calidad, generar una hacienda pública equitativa y eficaz, con transparencia y rendición de cuentas. Ello con la contribución de todo el engranaje gubernamental para que las asignaciones presupuestales en cada rubro tengan un impacto que genere condiciones para el crecimiento económico en el Estado.

Para la elaboración del Proyecto de Presupuesto de Egresos se exhortó a los entes públicos para que en sus propuestas de presupuesto fueran acordes a la proyección de Ingresos del Estado para el Ejercicio Fiscal 2019; ya que la Ley de Disciplina Financiera y Responsabilidad Hacendaria del Estado de Zacatecas y sus Municipios, regula que durante el ejercicio de los recursos públicos, no se podrán otorgar ampliaciones presupuestarias compensadas con recursos





H. LEGISLATURA  
DEL ESTADO

excedentes, ya que éstas se encuentran específicamente etiquetadas.

En junio de 2018 se realizan modificaciones a la estructura orgánica del Poder Ejecutivo con la finalidad de mantener las dinámicas administrativas y económicas del Gobierno del Estado para conducir su desarrollo, de tal manera que la Secretaría de Infraestructura, se denominará Secretaría de Obras Públicas y la Secretaría de Migración como Secretaría del Zacatecano Migrante, precisando atribuciones de éstas y otras dependencias que integran la administración pública estatal, para que sus actividades sean congruentes con los programas derivados del Plan Estatal de Desarrollo 2017-2021.

De acuerdo a la Ley Orgánica de la Administración Pública del Estado de Zacatecas última reforma publicada mediante Decreto 406, publicado en el Periódico Oficial, Órgano del Gobierno del Estado Libre y Soberano de Zacatecas, Tomo CXXVIII, Suplemento número 49 de fecha 20 de junio de 2018, las Dependencias que integran la Administración Centralizada del Poder Ejecutivo, son las siguientes:

- Secretaría General de Gobierno;
- Secretaría de Finanzas;
- Secretaría de Seguridad Pública;
- Secretaría de Administración;
- Secretaría de la Función Pública;
- Secretaría de Economía;
- Secretaría de Turismo;
- Secretaría de Obras Públicas;
- Secretaría de Educación;
- Secretaría de Desarrollo Social;
- Secretaría de Salud;
- Secretaría de Desarrollo Urbano, Vivienda y Ordenamiento Territorial;
- Secretaría del Agua y Medio Ambiente;
- Secretaría del Campo;
- Secretaría de las Mujeres;
- Secretaría del Zacatecano Migrante;





H. LEGISLATURA  
DEL ESTADO

Coordinación General Jurídica;

Coordinación Estatal de Planeación, y

Los Organismos Públicos Descentralizados del Poder Ejecutivo en la Ley Orgánica de la Administración Pública, además de aquellos que con posterioridad se creen, son los siguientes:

Instituto de Seguridad y Servicios Sociales para el Estado de Zacatecas;

Sistema Estatal para el Desarrollo Integral de la Familia;

Consejo Estatal de Desarrollo Económico;

Consejo Zacatecano de Ciencia, Tecnología e Innovación;

Servicios de Salud de Zacatecas;

Régimen Estatal de Protección Social en Salud;

Centro Estatal de Trasplantes de Órganos y Tejidos;

Instituto de la Defensoría Pública;

Instituto de Cultura Física y el Deporte del Estado de Zacatecas;

Sistema Zacatecano de Radio y Televisión;

Patronato Estatal de Promotores Voluntarios;

Instituto Zacatecano de Educación para Adultos;

Instituto de Capacitación para el Trabajo;

Instituto Zacatecano de Cultura “Ramón López Velarde”;

Instituto Zacatecano de Construcción de Escuelas;

Junta de Protección y Conservación de Monumentos y Zonas Típicas del Estado de Zacatecas;

Instituto de la Juventud del Estado de Zacatecas;

Instituto para la Atención e Inclusión de las Personas con Discapacidad en el Estado de Zacatecas;

Universidad Politécnica de Zacatecas;

Universidad Politécnica del Sur de Zacatecas;

Instituto Tecnológico Superior de Nochistlán;

Instituto Tecnológico Superior de Fresnillo;

Instituto Tecnológico Superior de Tlaltenango;

Instituto Tecnológico Superior de Loreto;

Instituto Tecnológico Superior de Río Grande;

Instituto Tecnológico Superior de Jerez;

Instituto Tecnológico Superior de Sombrerete;

Escuela de Conservación y Restauración de Zacatecas “Refugio Reyes”;

Colegio de Bachilleres del Estado de Zacatecas;

Colegio de Educación Profesional y Técnica de Zacatecas;



H. LEGISLATURA  
DEL ESTADO

Colegio de Estudios Científicos y Tecnológicos del Estado de Zacatecas;

Instituto de Selección y Capacitación del Estado;

Patronato de la Feria Nacional de la Ciudad de Zacatecas;

Comisión Estatal de la Defensa del Contribuyente;

Secretaría Ejecutiva del Sistema Estatal Anticorrupción; y

Centro de Conciliación Laboral del Estado de Zacatecas.

El enfoque de género, es decir, la política declarada que busca satisfacer las particulares necesidades de los hombres y mujeres, la cual ha sido tomada en cuenta a la hora de diseñar la presente iniciativa de presupuesto. El Gobierno del estado debe garantizar los derechos y libertades fundamentales a los ciudadanos, para que todos estén en condiciones de obtener una mejor calidad de vida.

Las acciones del gobierno de Zacatecas en materia de perspectiva de género, es generar sinergia para la igualdad entre mujeres y hombres, y Niñas, Niños y Adolescentes, en ese sentido, la institucionalización de la perspectiva de género, lo que redundará en que las autoridades reconozcan y garanticen a las mujeres el ejercicio de su derecho a la libertad, autonomía y a su dignidad.

En esta iniciativa, se realiza la asignación presupuestal bajo el enfoque de perspectiva de género, lo cual permitirá que las dependencias establezcan acciones a favor del empoderamiento de las mujeres, dichas propuestas se realizaron conforme al Lineamiento para la integración del Anteproyecto de Presupuesto 2019, con Perspectiva de Género y que está basado en el Modelo de Presupuesto por resultados.

El compromiso de este Gobierno es y seguirá siendo, que la perspectiva de género permee en todo el actuar gubernamental para lograr su institucionalización, y mantener las políticas públicas para la Igualdad de Género que de esta administración se deriven.

**IGUALDAD DE GÉNERO.** En respuesta a los compromisos que ha adquirido México en los Tratados, Convenciones Internacionales y Regionales en materia de Derechos





LEGISLATURA  
ESTADO

Humanos, para hacer efectiva la política de igualdad de género se realiza una asignación de recursos presupuestales con el propósito de llevar a cabo el Programa Estatal para Prevenir, Atender, Sancionar y Erradicar la Violencia contra las Mujeres.

**DERECHOS DE NIÑAS, NIÑOS Y ADOLESCENTES.** Con motivo del Anexo Transversal de Recursos para Atención de Niñas, Niños y Adolescentes, de la UNICEF, el cual señala que las personas deben ser reconocidas como sujetos plenos de derechos y no como objetos de protección, con capacidad de defender y exigir sus derechos legales; se reconoce que son personas en desarrollo capaces de ejercer y defender sus derechos a partir de sus propias características, y por tanto, todo mecanismo de protección debe de incorporar esta perspectiva.

La Convención sobre los Derechos del Niño (CDN) afirma que los Estados integrantes, garantizarán la supervivencia y el máximo desarrollo de todas las personas menores de 18 años, además los obliga a adoptar las medidas necesarias administrativas, legislativas para dar efectividad a los derechos reconocidos en el artículo 4 de la Convención y a destinar hasta el máximo de recursos que dispongan para este propósito.

Por ello es que se crea en Zacatecas el PROGRAMA ESTATAL DE PROTECCIÓN DE NIÑAS, NIÑOS Y ADOLESCENTES ZACATECAS 2017-2021 en el cual se encuentra el listado de proyectos o acciones y las dependencias que los llevarán a cabo, en atención a lo cual se destinan recursos presupuestales para que este rubro sea atendido por los entes públicos que así les corresponda, de acuerdo a lo previsto por la Ley de los Derechos de las Niñas, Niños y Adolescentes del Estado de Zacatecas.

Actualmente el país atraviesa por la mayor crisis de seguridad en su historia, la cual se ha manifestado de diversas maneras. Por ello, deben implementarse políticas públicas que trasciendan las fronteras de la seguridad pública e impacten de manera directa la vida de los





ciudadanos, para contribuir a reducir los índices de violencia, delincuencia y victimización. La estrategia que en los últimos años ha ocupado espacios relevantes en el contexto internacional para mejorar las condiciones de seguridad en distintas naciones, es la prevención social de la violencia y la delincuencia.

La Prevención del Delito es entendida como el conjunto de programas, acciones y servicios que tiene por objeto el mejoramiento del entorno social a través de la focalización de causas y consecuencias que generan la inseguridad, por ello, para la implementación de esos programas, acciones y servicios, es indispensable contar con los recursos financieros para implementar una cultura de la prevención que permita incidir en las causas que favorecen la comisión de delitos y de conductas contrarias a la ley, para reducir los índices de violencia, delincuencia y victimización.

La Prevención del Delito es considerada en el contexto de la política criminal, como el elemento de mayor importancia para el fortalecimiento de la Seguridad Pública, porque a través de prevenir se evitan daños al tejido social muchas veces irremediables, la prevención se puede lograr únicamente, disponiendo de los medios del Estado, necesarios para conocer con anticipación la posibilidad de una conducta antisocial.

**PREVENCIÓN DEL DELITO.** Este planteamiento coincide con la demanda de la población y con el hecho de que, en la experiencia internacional y nacional, en algunos casos exitosos corresponde a la implementación de una política de prevención con perspectiva de Derechos Humanos. Este es un proceso que debe contar además con ciertos soportes como la evaluación y monitoreo, comunicación e institucionalización, además de una visión compartida, una acción de gobierno articulada y liderazgo.

En este sentido, la propuesta es trabajar en tres indicadores: 1) Integralidad institucional; 2) Estrategia; y 3) Sostenibilidad. Para lograr las metas trazadas a la luz de estos indicadores se proponen acciones concretas, entre



ellas institucionalizar un modelo de prevención social de la violencia estatal a través de la articulación de todas las dependencias de gobierno estatal.

**DERECHOS HUMANOS.** En cumplimiento de lo dispuesto en el artículo 60 fracción II de la Ley de Atención a Víctimas del Estado de Zacatecas, se presupuestó para aprobación de la Legislatura del Estado el 0.014% del Gasto Programable para suministrar al Fideicomiso de Atención a Víctimas del Delito y Violaciones a los Derechos Humanos; administrado por la Secretaría General de Gobierno a través de la Subsecretaría de Prevención Social del Delito.

Dentro de este mismo contexto los recursos que son destinados a obras, acciones y servicios vinculados con el desarrollo de los sectores señalados en párrafos anteriores y los que se refieren a la igualdad entre mujeres y hombres; de ciencia tecnología e innovación; especial concurrente para el desarrollo rural sustentable; para el desarrollo de los jóvenes; atención para grupos vulnerables y mitigación de los efectos del cambio climático; se reportará la evolución de sus erogaciones en informes trimestrales, en el Informe de Avance de Gestión y Cuenta Pública.

Como acción preventiva y para mitigar los efectos de un posible impacto en las finanzas públicas del Estado, ocasionado por Desastres Naturales se ha proyectado recurso previsible para atender a la población afectada y los daños causados a la infraestructura pública estatal, lo anterior en cumplimiento al ARTÍCULO CUARTO transitorio, en relación con el artículo 23 de la Ley de Disciplina Financiera y Responsabilidad Hacendaria del Estado de Zacatecas y sus Municipios.

En materia de servicios personales se atiende lo establecido por las Leyes de Disciplina Financiera, y en virtud de las condiciones económicas por las que atraviesa el Estado, serán atendidas con austeridad, las Dependencias y Entidades no podrán crear nuevas plazas, nuevas categorías, ni podrán llevar a cabo traspasos de plazas si no





H. LEGISLATURA  
DEL ESTADO

es con la autorización de las Secretarías de Administración y de Finanzas.

Se continuará realizando un esfuerzo para atender en lo posible a las prestaciones salariales otorgadas, como son los estímulos por productividad, eficiencia y calidad en el desempeño de los servidores públicos, de acuerdo a la disponibilidad presupuestal y financiera.

Todo lo anterior lo deberán aplicar los poderes Legislativo y Judicial, y los Órganos Autónomos en el mismo sentido, las obligaciones y autorizaciones estarán a cargo de sus Órganos de Gobierno y apegarse a las disposiciones de Disciplina Financiera.

El Gobierno del Estado en su afán por garantizar la seguridad, tranquilidad e integridad de las personas y de mantener el orden público, impulsando la prevención de la violencia y delincuencia del estado ha determinado establecer para el ejercicio fiscal 2019 que las plazas que sean liberadas por la operación del programa retiro voluntario, serán asignadas hasta en un 100%, única y exclusivamente para la Secretaría de Seguridad Pública.

En materia de recursos públicos asignados para sustentar las actividades de los Municipios del Estado de Zacatecas la asignación presupuestal que se les destina en este presupuesto corresponde a las Participaciones, Fondo de Aportaciones para la Infraestructura Social Municipal y, el Fondo de Aportaciones para el Fortalecimiento de los Municipios, distribuidos conforme a las reglas, fórmulas y porcentajes establecidos según corresponda a cada uno, en la Ley de Coordinación Hacendaria del Estado de Zacatecas y en la Ley de Coordinación Fiscal, proyectadas con factores del 2018, las cuales serán actualizadas una vez que dichos factores sean publicados en el mes de enero del ejercicio fiscal 2019.

Un tema importante a resaltar en la presente Iniciativa de Decreto de Presupuesto de Egresos para el Ejercicio Fiscal de 2019, es que no se contempla solicitar deuda pública de





H. LEGISLATURA  
DEL ESTADO

largo plazo, se continuarán aplicando las medidas de disciplina financiera y responsabilidad hacendaria y el control presupuestal mandatado en ley, para el logro del saneamiento financiero.

La administración de los recursos públicos en el Gobierno del Estado de Zacatecas se ha destacado por ser de las más Transparentes, en la actualidad se han impulsado plataformas y estrategias que promueven la participación y contraloría social, con la finalidad de que la ciudadanía participe activamente en la vigilancia del ejercicio de los recursos y en sumar propuestas para mejorar el desempeño gubernamental y obtener el desarrollo del estado.

En este mismo sentido en el Gobierno del Estado se busca que mediante el trabajo coordinado y corresponsable se obtengan los mejores resultados económicos y de empleo, se tiene plena conciencia de la realidad del Estado de Zacatecas, por lo que se requiere del trabajo unido de los tres órdenes de gobierno para ejercer los recursos públicos que se les asignan en este presupuesto de egresos, bajo los principios que nos señala la Constitución y de manera austera y racional, para asegurar una gestión responsable y sostenible de las finanzas públicas para con ello, trabajando unidos atender los diferentes problemas que enfrenta nuestro Estado como son la seguridad, empleo, y déficit en educación que representan el mayor reto para cada uno de los órdenes de gobierno (Legislativo, Ejecutivo y Judicial).

## CONSIDERANDOS

**PRIMERO. COMPETENCIA.** La Constitución Política de los Estados Unidos Mexicanos, en su artículo 116, fracción II, cuarto párrafo, establece que compete a las Legislaturas de los Estados la aprobación anual del presupuesto de egresos correspondiente.



En ese sentido, la Constitución Política del Estado Libre y Soberano de Zacatecas, en su artículo 65 fracción XII, establece lo siguiente:

**Artículo 65.** Son facultades y obligaciones de la Legislatura:

**I. a XI. ...**

**XII.** Aprobar, antes de que concluya el primer periodo ordinario de sesiones del año correspondiente, la Ley de Ingresos y el Presupuesto de Egresos del Estado que el Ejecutivo presentará a la Legislatura a más tardar el día treinta de noviembre de cada año, requiriéndose previamente la comparecencia del Secretario del ramo. En dicho presupuesto, deberán incluirse los tabuladores desglosados de las remuneraciones que perciban los servidores públicos de los Poderes Legislativo, Ejecutivo y Judicial, así como los organismos públicos autónomos y cualquier otro ente público estatal o municipal. Asimismo, podrá autorizar en dicho presupuesto las erogaciones plurianuales para aquellos proyectos de inversión en infraestructura que se determinen conforme a lo dispuesto en la ley; las erogaciones correspondientes deberán incluirse en los subsecuentes presupuestos de egresos;

**XIII. a L.**

La Ley Orgánica del Poder Legislativo del Estado de Zacatecas establece, en su artículo 22 fracción II, lo siguiente:

**Artículo 22.** Las atribuciones de la Legislatura en relación con el Poder Ejecutivo son:

**I. ...**





II. Aprobar la Ley de Ingresos y Presupuesto de Egresos del Estado cuyas iniciativas el Ejecutivo presentará a la Legislatura a más tardar el día treinta de noviembre de cada año; para lo que se requerirá previamente la comparecencia del Secretario del ramo;

**III. a XVIII. ...**

Respecto de la competencia de la Comisión de Presupuesto y Cuenta Pública, la Ley Orgánica establece lo siguiente:

**Artículo 156.** Corresponde a la Comisión de Presupuesto y Cuenta Pública, el conocimiento y dictamen de los asuntos siguientes:

**I.** La aprobación o reformas a la Ley de Ingresos, el Presupuesto de Egresos y demás leyes hacendarias, fiscales, disciplina financiera y responsabilidad hacendaria del Estado;

**II. a VI.**

Por lo tanto, fue facultad de la Comisión Legislativa, emitir el dictamen y someterlo a la consideración del Pleno de la Honorable Sexagésima Tercera Legislatura.

**SEGUNDO. ANTECEDENTES.** La implantación de un sistema presupuestario como instrumento de gestión para obtener el más productivo y eficaz uso de los recursos constituye, hoy en día, una de las tareas más importantes de toda administración.



El Presupuesto es, por antonomasia, una institución jurídica que expresa con nitidez la soberanía política consagrada por la representación popular mediante ley, junto con el derecho de establecer tributos y de distribuir el importe de su resultado entre las necesidades más importantes de la Administración Pública del Estado, que es el atributo más importante del poder público.<sup>1</sup>

Con base en lo anterior, el Presupuesto de Egresos es, además de un ordenamiento legal, un instrumento de planeación de las finanzas públicas, sujeto a una estricta normatividad de control y vigilancia una vez concluido el ejercicio específico.

En la elaboración del Presupuesto no solo se pretende delimitar los conceptos por los cuales la Administración Pública percibirá recursos, sino el destino al que éstos se aplicarán con objeto de evitar la discrecionalidad de la autoridad en el manejo del gasto público, por lo que podemos entender que el Presupuesto limita, ordena, clasifica y controla el gasto.

---

<sup>1</sup> Priego Álvarez, Freddy A. *Introducción al Derecho Presupuestario. Naturaleza y efectos jurídicos, estudio en España y en México*, Editorial Porrúa, México 2004, p. 25





H. LEGISLATURA  
DEL ESTADO

La historia del presupuesto puede remontarse a muchos siglos atrás, en el caso de México, el primer antecedente lo encontramos en el siglo XIX con el Decreto Constitucional para la Libertad de la América Mexicana en 1814, donde se establecía, como una obligación de los mexicanos para con la patria, la pronta disposición a contribuir con los gastos públicos y la facultad del Congreso para examinar y aprobar las cuentas de recaudación e inversión de la Hacienda Pública, tales disposiciones estaban contenidas en los artículos siguientes:

**Artículo 41.** Las obligaciones de los ciudadanos para con la patria son: una entera sumisión a las leyes, un obediencia absoluta a las autoridades constituidas, una pronta disposición a contribuir a los gastos públicos, un sacrificio voluntario de los bienes y de la vida cuando sus necesidades lo exijan. El ejercicio de estas virtudes forma el verdadero patriotismo.

En el capítulo VII, relativo a las atribuciones del Supremo Congreso, se estatuyó lo siguiente:

**Artículo 113.** Arreglar los gastos del Gobierno. Establecer contribuciones e impuestos, y el modo de recaudarlos; como también el método conveniente para la administración, conservación u enajenación de los bienes propios del Estado; y en los casos de necesidad tomar caudales a préstamo sobre los fondos y crédito de la nación.

**Artículo 114.** Examinar y aprobar las cuentas de recaudación e inversión de la hacienda pública.



Por cuanto hace a las facultades del Supremo Gobierno, se preveían las siguientes:

**Artículo 170.** Se sujetará el Supremo Gobierno a las leyes y reglamentos que adoptare o sancionare el Congreso en lo relativo a la administración de Hacienda: por consiguiente, no podrá variar los empleos de este ramo que establezcan, crear otros nuevos, gravar con pensiones al Erario público, ni alterar el método de recaudación, y distribución de rentas. Podrá no obstante librar las cantidades que necesite para gastos secretos en servicio de la nación, con tal que informe oportunamente de su inversión.

**Artículo 174.** Asimismo, presentará cada seis meses al congreso un estado abreviado de las entradas, inversión y existencia de los caudales públicos, y cada año le presentará otro individual y documentado, para que ambos se examinen, aprueben y publiquen.

A pesar de que no tuvo aplicación práctica, el citado documento constitucional establecía, ya, principios que permanecen en nuestra carta magna vigente, vgr. la obligación de los ciudadanos de contribuir al gasto público, el principio de legalidad, esto es, que corresponde al Legislativo fijar las contribuciones en ley; el carácter temporal del presupuesto y la obligación a cargo del Ejecutivo de rendir cuentas al Congreso respecto de la inversión del caudal público.





En la Constitución de 1824, a pesar de que en ella no se logra una adecuada regulación de las finanzas públicas, se le confiere al Congreso General la facultad exclusiva para fijar los gastos y establecer las contribuciones para cubrirlas, arreglar su recaudación y tomar anualmente cuentas al Gobierno.<sup>2</sup>

En 1836, se promulgan las Siete Leyes Constitucionales que fijaban, dentro de las obligaciones de los mexicanos, el deber de cooperar a los gastos del Estado conforme a las contribuciones establecidas por la Ley y, además, se precisa la facultad exclusiva del Congreso General para decretar anualmente los gastos que se han de hacer en el siguiente año y las contribuciones con que deberán cubrirse, especifica que toda contribución cesa con el año de no haber sido prorrogada para el siguiente.<sup>3</sup>

Por lo que se refiere a la Constitución Federal de 1857, en materia presupuestaria se habla, ya, de un presupuesto de gastos presentado por el Ejecutivo al Congreso para su aprobación, imponiendo las contribuciones necesarias para cubrirlo.

---

<sup>2</sup> Art. 50 fracc. VIII. Constitución de 1824

<sup>3</sup> Art. 3 Ley Fundamental Primera y Art. 44 fracción III Tercera Ley Fundamental



H. LEGISLATURA  
DEL ESTADO

La Constitución mexicana de 1917 ha experimentado diversas modificaciones con el fin de adecuarse a los cambios políticos y sociales de nuestro país, entre ellos, lo referente al Presupuesto de Egresos, en ella se establece, en el artículo 74, fracción IV, el fundamento constitucional de nuestro estudio, originalmente el artículo estableció lo siguiente:

**Artículo 74.** Son facultades exclusivas de la cámara de diputados:

**I. a III.** ...

**IV.** Aprobar el presupuesto anual de gastos, discutiendo primero las contribuciones que a su juicio debe decretarse para cubrir aquél...

En el texto vigente, el Ejecutivo hará llegar a la Cámara las iniciativas de leyes de ingresos y proyecto de presupuesto a más tardar el quince del mes de noviembre o hasta el quince de diciembre cuando inicie su encargo, como lo es el caso del actual Presupuesto de Egresos de la Federación, y versa de la siguiente manera:

**Artículo 74.** Son facultades exclusivas de la Cámara de Diputados:

**I. a III.** ...

**IV.** Aprobar anualmente el Presupuesto de Egresos de la Federación, previo examen, discusión y, en su caso,





#### H. LEGISLATURA DEL ESTADO

modificación del Proyecto enviado por el Ejecutivo Federal, una vez aprobadas las contribuciones que, a su juicio, deben decretarse para cubrirlo. (...)

Asimismo, podrá autorizar en dicho Presupuesto las erogaciones plurianuales para aquellos proyectos de inversión en infraestructura que se determinen conforme a lo dispuesto en la ley reglamentaria; las erogaciones correspondientes deberán incluirse en los subsecuentes Presupuestos de Egresos.

El Ejecutivo Federal hará llegar a la Cámara la Iniciativa de Ley de Ingresos y el Proyecto de Presupuesto de Egresos de la Federación a más tardar el día 8 del mes de septiembre, debiendo comparecer el secretario de despacho correspondiente a dar cuenta de los mismos...

Es así que el artículo 74 señala la existencia de una cuenta programática y de una programación financiera que antes no existía; la Federación prioriza el gasto a través de las participaciones etiquetadas y la política del gasto, de acuerdo con ello, la Federación tiene destinado cuanto gasto federal transfiera a los gobiernos de cada entidad federativa y sus municipios.

Por lo que se refiere a nuestro Estado, en su primera Constitución, del 17 de enero de 1825, se estableció como una atribución del Poder Legislativo la aprobación anual del Presupuesto:

#### CAPÍTULO IV



H. LEGISLATURA  
DEL ESTADO

## ***De las facultades y atribuciones del Congreso***

**ART. 78.** Estas son:

*Séptima.* Fijar anualmente los gastos de la administración pública del Estado a propuesta del Gobernador.

*Octava.* Imponer contribuciones para cubrirlos y aprobar el método para la recaudación y administración de las rentas particulares del Estado.

## **CAPÍTULO II**

### ***De las atribuciones del Gobernador del Estado***

**ART. 105.** Estas son:

*Undécima.* Decretará la inversión de los caudales públicos del Estado en los distintos ramos de su administración, sin que pueda hacerlo más de en los gastos que tengan previa autorización de la ley; y sin estos requisitos, no se pagará en la tesorería ninguna cantidad.

De la misma forma, en la Constitución del 5 de noviembre de 1857, emitida con posterioridad a la Federal, se precisó lo siguiente:

**ART. 31.** Son facultades del Congreso:

*7a.* Decretar anualmente los gastos de administración pública del Estado, con vista del presupuesto presentado por el Gobernador, e imponer contribuciones para cubrirlos.

## **PÁRRAFO SEGUNDO**

### ***De los deberes y atribuciones del Gobernador del Estado***

**ART. 39.** Estas son:





**4a.** Decretar la inversión de los caudales públicos del Estado en los distintos ramos de la administración, sin que pueda hacerlo más de en los gastos que tenga previa autorización de la ley; sin cuyo requisito no se pagará en la tesorería ninguna cantidad.

Como lo hemos señalado, en estos antecedentes constitucionales se precisan, ya, dos de los principios fundamentales que rigen el presupuesto: anualidad y universalidad.

El principio de universalidad consiste en que todos los gastos públicos deben estar incluidos en el presupuesto, en tanto que el principio de anualidad se refiere a la vigencia tanto del presupuesto como de la ley de ingresos.

Los principios referidos permanecieron en los siguientes textos constitucionales, y en la Constitución vigente, se encuentran precisados en el artículo 65 y 82, como atribuciones propias del Legislativo y el Ejecutivo.

**TERCERO. PRESUPUESTO DE EGRESOS.** El Presupuesto de Egresos es la estimación financiera anticipada, con un periodo



transitorio de un año, de los egresos del Estado, los cuales son necesarios para cumplir con las metas establecidas en los programas presupuestarios de las diversas dependencias. Dicho ordenamiento, constituye el instrumento operativo básico que expresa las decisiones en materia de planeación.

La importancia de este documento reside en el gasto responsable y la estrategia económica anual a seguir para atender las necesidades de la sociedad.

En tal contexto, los órdenes de gobierno federal y estatal están obligados a agotar procedimientos constitucionales específicos para la aprobación de sus presupuestos y, además, deben establecer relaciones de coordinación para conjuntar esfuerzos y satisfacer las necesidades sociales.

Conforme a lo establecido en el artículo 134 de la Constitución Política de los Estados Unidos Mexicanos, se deben sujetar a los siguientes principios para el ejercicio de los recursos públicos:

**Artículo 134.** Los recursos económicos de que dispongan la Federación, las entidades federativas, los Municipios y las demarcaciones territoriales de la Ciudad de México, se administrarán con eficiencia, eficacia, economía, transparencia y honradez para satisfacer los objetivos a los que estén destinados.



Entendemos pues que las autoridades federales, estatales y municipales, deben sujetarse a los referidos parámetros constitucionales, en el diseño y administración de los recursos previstos en el Presupuesto de Egresos de la Federación, para cada uno de estos órganos.

En el Presupuesto de Egresos de la Federación se contempla el gasto para cada Entidad Federativa, es decir, las transferencias que realiza la Federación a los gobiernos estatales, las cuales representan su principal fuente de financiamiento para el cumplimiento de sus obligaciones de gasto, distribuido en los rubros siguientes:

- Ramo 28 Participaciones de los estados, municipios en ingresos federales;
- Ramo 33 Aportaciones Federales y Ramo 25 Previsiones y Aportaciones para los Sistemas de Educación Básica, Normal, Tecnológica y de Adultos;
- Ramo 23 Provisiones Salariales y Económicas;
- Gasto transferido mediante convenios con las dependencias del Gobierno Federal; y,
- Recursos para Protección Social en Salud del programa Seguro Popular.



Por su parte, el gasto transferido mediante convenios con las dependencias del Gobierno Federal están sujetos a la firma de convenios, entre los gobiernos de las entidades federativas con las Secretaría de Estado, en el transcurso del ejercicio fiscal, por lo que aún no se puede determinar el monto que se destinará para cada entidad federativa de la mayoría de sus componentes.<sup>4</sup>

Además del presupuesto federal transferido, las entidades federativas y municipios se benefician con recursos que determinan las dependencias federales y ejercen a través de sus delegaciones correspondientes a diversos programas federales, los programas y proyectos de inversión y los proyectos de asociación público privada.

Por lo que una vez dado a conocer el monto asignado a cada Entidad Federativa, cada estado trabaja en la elaboración de su propio Presupuesto de Egresos correspondiente; estableciendo los montos que habrá de erogar el Gobierno del Estado, durante un ejercicio fiscal, para el cumplimiento de los objetivos contenidos en los programas específicos, tomando en cuenta los

---

<sup>4</sup> <http://bibliodigitalibd.senado.gob.mx/>



H. LEGISLATURA  
DEL ESTADO

criterios generales de la política económica nacional e internacional.

En tal contexto, el diseño del Presupuesto es una tarea compleja, en la que intervienen los poderes públicos del Estado: las reglas, la integración y las atribuciones de cada uno de los órganos se encuentran en sus respectivas leyes.

De acuerdo con lo expresado, es el Poder Ejecutivo de cada Estado el encargado de la elaboración del Proyecto de Presupuesto, en Zacatecas, en el artículo 82, fracción IV, de la Constitución Política local, se establece respecto del Presupuesto de Egresos, lo siguiente:

**Artículo 82.** Son facultades y obligaciones del Gobernador del Estado:

**IV.** Proponer a la Legislatura, a más tardar el treinta de noviembre de cada año, las iniciativas de la Ley de Ingresos y el Presupuesto de Egresos e incluir en ellas la provisión de los recursos correspondientes al propio Legislativo y al Poder Judicial, de conformidad con los principios de equilibrio y separación de Poderes y mediante mecanismos que garanticen que, una vez aprobados, sean ejercidos con plena autonomía. En la iniciativa del Presupuesto de Egresos del Estado, deberán incluirse los tabuladores desglosados de las remuneraciones que se propone perciban los servidores públicos, de conformidad con el artículo 160 de esta Constitución y demás disposiciones aplicables.



H. LEGISLATURA  
DEL ESTADO

Sólo se podrá ampliar el plazo de presentación de la iniciativa de Ley de Ingresos y del Proyecto de Presupuesto de Egresos, cuando medie solicitud del Ejecutivo suficientemente justificada a juicio de la Legislatura, debiendo comparecer en todo caso el Secretario del ramo correspondiente, a informar de las razones que lo motiven;

Asimismo, las actividades del Poder Legislativo son, entre otras, la revisión y aprobación del Plan Estatal de Desarrollo y analizar que tanto la Ley de Ingresos como el Presupuesto de Egresos presentados por el Ejecutivo del Estado sean congruentes con las metas y objetivos establecidos en el citado Plan conforme a lo dispuesto en el artículo 65 fracción XII de la Constitución Política del Estado

**Artículo 65.** Son facultades y obligaciones de la Legislatura:

**XII.** Aprobar, antes de que concluya el primer periodo ordinario de sesiones del año correspondiente, la Ley de Ingresos y el Presupuesto de Egresos del Estado que el Ejecutivo presentará a la Legislatura a más tardar el día treinta de noviembre de cada año, requiriéndose previamente la comparecencia del Secretario del ramo. En dicho Presupuesto, deberán incluirse los tabuladores desglosados de las remuneraciones que perciban los servidores públicos de los Poderes Legislativo, Ejecutivo y Judicial, así como los organismos públicos autónomos y cualquier otro ente público estatal o municipal. Asimismo, podrá autorizar en dicho presupuesto las erogaciones plurianuales para aquellos proyectos de inversión en infraestructura que se determinen conforme a lo dispuesto en la ley; las erogaciones correspondientes deberán incluirse en los subsecuentes presupuestos de egresos.

[...]





H. LEGISLATURA  
DEL ESTADO

En ese sentido, el Presupuesto de Egresos forma parte de un sistema integral por medio del cual el Gobierno del Estado establece las condiciones para satisfacer las necesidades de la población zacatecana mediante el cual se precisan las líneas generales de gobierno que seguirá la administración; de éstas se deben desprender los programas sectoriales que ejecutarán las diferentes secretarías y áreas de la administración pública.

El contenido del Presupuesto de Egresos está regido por la Ley de Planeación, así como por la Ley de Disciplina Financiera y Responsabilidad Hacendaria del Estado de Zacatecas y sus Municipios, donde se establece la obligación de integrar el Presupuesto conforme al Plan Estatal de Desarrollo, en los siguientes artículos:

**Artículo 5.** La programación de gasto público estatal tendrá su base en el Plan Estatal de Desarrollo y las directrices que formule el Ejecutivo del Estado. Para su integración al Presupuesto de Egresos, la Secretaría dictará las disposiciones procedentes.

**Artículo 9.** Para la formulación de la iniciativa de Decreto del Presupuesto de Egresos del Estado, los Entes Públicos elaborarán sus correspondientes proyectos atendiendo a los principios de racionalidad, austeridad y disciplina de gasto público.

**Artículo 10.** La Ley de Ingresos y el Decreto del Presupuesto de Egresos del Estado, se formularán con apoyo en programas que señalen objetivos anuales,



estrategias, metas y unidades responsables de su ejecución. Ambos se elaborarán por año de calendario, se basarán en costos estimados y se apegarán al Plan Estatal de Desarrollo y a los programas que de él deriven.

El gasto total propuesto por el Ejecutivo del Estado, y el propuesto por los Municipios, en sus correspondientes iniciativas de Ley de Ingresos y Proyecto de Presupuesto de Egresos, será aquél que apruebe la Legislatura del Estado o los Ayuntamientos de los Municipios, respectivamente, para que se ejerza durante el ejercicio fiscal y deberá contribuir al Balance presupuestario sostenible.

Los Entes Públicos elaborarán sus respectivos proyectos de presupuestos de egresos, conforme a lo establecido en esta Ley, en la Ley General de Contabilidad Gubernamental y en las normas que para tal efecto emita el CONAC, con base en objetivos, parámetros cuantificables e indicadores del desempeño, y deberán ser congruentes con el Plan Estatal de Desarrollo y los programas derivados del mismo.

El proyecto de presupuesto de egresos de los Entes Públicos será integrado por la Secretaría, atendiendo a la proyección futura de disponibilidad presupuestaria estatal en un solo documento que conformará la iniciativa de Decreto del Presupuesto de Egresos del Estado, el que se enviará a la Legislatura del Estado, por conducto del Ejecutivo, para su análisis, discusión y aprobación, a más tardar el treinta de noviembre del año inmediato anterior a su ejecución.

Para tales efectos, los Entes Públicos enviarán sus respectivos proyectos de presupuesto de egresos a la Secretaría a más tardar el décimo día hábil del mes de octubre del año inmediato anterior al que deban ejercerse, y deberá ser formulado atendiendo a todas las leyes que regulan su construcción y bajo los principios de disciplina financiera.



H. LEGISLATURA  
DEL ESTADO

La omisión en la presentación del proyecto de presupuesto de los Entes Públicos en el término fijado, facultará a la Secretaría a elaborarlo con base en estimaciones históricas y proyecciones futuras. La Secretaría podrá modificar el proyecto de presupuesto que presenten los Entes Públicos, de acuerdo con las circunstancias financieras que presente el Estado y las proyecciones futuras de disponibilidad presupuestaria estatal.

En tal sentido, la elaboración del presupuesto debe ir acorde con lo proyectado en el Plan Estatal de Desarrollo, de tal manera que cumpla con las necesidades de los gobernados en materia de prestación de servicios públicos, materiales y culturales de calidad, pero también se debe garantizar una adecuada administración de los recursos públicos otorgados por la Federación y establecer las bases para que su aplicación sea de manera transparente.

De la misma forma, consideramos fundamental que el Presupuesto de Egresos contemple los enfoques transversales planteados en el Plan Estatal de Desarrollo que son los siguientes: el Estado de Derecho, los Derechos Humanos, los Objetivos de Desarrollo Sostenible y la Perspectiva de Género.

Conforme a ello, estamos convencidos de que deben aplicarse políticas públicas responsables encaminadas al desarrollo del Estado, por lo que es importante sentar las bases para





mantener el equilibrio presupuestal y finanzas públicas sanas, y de esta manera, contribuir a mejorar y mantener la estabilidad económica del Estado.

**CUARTO. CONTENIDO DE LA INICIATIVA.** El Presupuesto de Egresos del Estado de Zacatecas para el Ejercicio Fiscal 2019, se compone por 71 artículos distribuidos en cuatro títulos, así como catorce artículos transitorios, como se expone a continuación:

Título Primero. Asignaciones del Presupuesto de Egresos del Estado

Capítulo I. Disposiciones Generales

Capítulo II. Erogaciones

Capítulo III. Transversalidades

Capítulo IV. Servicios Personales

Capítulo V. Deuda Pública y Obligaciones

Título Segundo. Recursos Federales

Capítulo Único

Título Tercero. Disciplina Financiera en el Ejercicio del Gasto Público

Capítulo I. Disposiciones Generales

Capítulo II. Cumplimiento de la Ley de Disciplina Financiera de las Entidades Federativas y los Municipios

Capítulo III. Racionalidad, Eficiencia, Economía, Transparencia y Honradez en el Ejercicio del Gasto

Capítulo IV. Sanciones

Título Cuarto. Presupuesto Basado En Resultados



Capítulo I. Presupuesto Basado En Resultados  
Capítulo II. Estrategia de Implementación y Consolidación  
del Presupuesto Basado en Resultados

El presupuesto del gasto público previsto para este ejercicio fiscal tiene como eje rector el Plan Estatal de Desarrollo 2017-2021, por lo que se deberán atender los compromisos, objetivos, estrategias, líneas de acción y metas contenidas en el mismo que contribuyan a la promoción integral del desarrollo del Estado, cumpliendo con sus Ejes Estratégicos.

En dicha estructura normativa, sobresalen los siguientes objetivos, lineamientos, cumplimiento de obligaciones y directrices en materia de responsabilidad del gasto:

- Precisa la responsabilidad de los Entes Públicos, en el ámbito de sus respectivas competencias, para cumplir las disposiciones establecidas en el presente Decreto, así como determinar las normas y procedimientos administrativos tendientes a armonizar, disciplinar, transparentar, racionalizar y llevar a cabo un mejor control de gasto público.
- Refrendar el compromiso de que el ejercicio del gasto público deberá sujetarse estrictamente a las disposiciones en materia de disciplina financiera emitidas por la Federación, el Ejecutivo del Estado, la Secretaría y la Secretaría de la Función Pública. Tratándose de los Poderes Legislativo, Judicial, así como los Órganos Autónomos, se clarifica que serán las Unidades Administrativas competentes emitirán las disposiciones correspondientes, en apego a las leyes de la materia.



- En materia de disciplina financiera, se adjuntan los resultados de las finanzas públicas que abarcan un periodo de los últimos 5 años, además de la proyección que abarca 5 años en adición al Ejercicio Fiscal de conformidad al artículo 5 fracción IV de la Ley de Disciplina Financiera de las Entidades Federativas y los Municipios, Anexo 14.
- Se presenta estudio actuarial en materia de pensiones, proporcionado por la entidad responsable del manejo del sistema pensionario de los trabajadores al servicio del estado; en términos del artículo 16, inciso c), fracción V de la Ley de Disciplina Financiera de las Entidades Federativas y los Municipios, Anexo 15.
- Se incorpora desglose de cuentas bancarias productivas, Anexo 16; y, Descripción de Riesgos para las Finanzas Públicas del Estado de Zacatecas, Anexo 17.
- Se incluye estimación de cierre 2018, Anexo 18 y Programas Presupuestarios, Anexo 19.
- Se prohíbe de manera expresa la celebración de Fideicomisos, Mandatos o Contratos Análogos, que tengan como propósito eludir la anualidad de este Presupuesto.
- Contiene la obligación de que las iniciativas que se presenten a la Legislatura del Estado, deberán seguir lo establecido en el Artículo 18 de la Ley de Disciplina Financiera y Responsabilidad Hacendaria del Estado de Zacatecas y sus Municipios.
- En un ejercicio de autonomía de ejercicio presupuestal, previene que los Poderes Legislativo y Judicial y los Órganos Autónomos, podrán emitir sus propias normas de disciplina financiera, en términos del artículo 2 de la Ley de Disciplina Financiera y Responsabilidad Hacendaria del Estado de Zacatecas y sus Municipios.
- Señala que los recursos públicos de que dispongan los Entes Públicos serán sujetos del Sistema Estatal de Evaluación, establecido en el artículo 122 de la Ley de Disciplina Financiera y





Responsabilidad Hacendaria del Estado de Zacatecas y sus Municipios, con el propósito de orientar la operación de los Programas presupuestarios al logro de resultados.

- Establece medidas de seguimiento para que durante el año 2019, las diferentes etapas del ciclo presupuestario se sigan alineando, de manera gradual y creciente, al modelo de Presupuesto basado en Resultados, en congruencia con la legislación federal y estatal aplicable.
- Traza el marco general, para que los Lineamientos Generales que establecen los criterios mínimos, atienda las siete etapas del ciclo presupuestario estatal, a fin de alinear los programas sectoriales y presupuestarios con el contenido del Plan Estatal de Desarrollo 2017-2021.

Conforme a ello, la iniciativa se sustentó en el modelo denominado Presupuesto basado en Resultados, lo que permite consolidar los avances que se han tenido en los años recientes, virtud a ello, consideramos adecuado se asignen los recursos a los programas donde, efectivamente, se han logrado los objetivos planteados.

En ese sentido, el Presupuesto Basado en Resultados propicia el cumplimiento de los siguientes objetivos:

- Conduce el proceso presupuestario hacia resultados al asignar el gasto a través del ciclo planeación-programación-presupuestación-ejercicio-control-seguimiento-evaluación-rendición de cuentas.



- Considera indicadores de desempeño y establece una meta o grupo de metas de actividades y programas presupuestarios, a las cuales se le asigne un nivel de recursos compatibles con dicha meta.
- Provee información y datos sobre el desempeño (permite comparaciones entre lo observado y lo esperado).
- Propicia un nuevo modelo para la asignación de recursos, mediante la evaluación de los resultados de los programas presupuestarios.
- Lleva a cabo evaluaciones regulares o especiales, acorde con las necesidades específicas de los programas.<sup>5</sup>

En este contexto, esta Asamblea Legislativa considera que el Presupuesto Basado en Resultados cuenta, en el ámbito estatal, con un sustento normativo sólido que posibilita el cumplimiento de los programas específicos y el ejercicio de un control efectivo sobre la actividad de los entes públicos.

Conforme a lo anterior, en el Plan Estatal de Desarrollo 2017-2021 se establecen los ejes estratégicos fundamentales y, a partir de ellos, se desarrollan los programas específicos de las dependencias gubernamentales:

Eje Estratégico 1. Gobierno Abierto y de Resultados.

Eje Estratégico 2. Seguridad Humana.

---

<sup>5</sup> [http://www.hacienda.gob.mx/EGRESOS/sitio\\_pbr/Documents/Pbr\\_Mex\\_02072012.pdf](http://www.hacienda.gob.mx/EGRESOS/sitio_pbr/Documents/Pbr_Mex_02072012.pdf)



Eje Estratégico 3. Competitividad y Prosperidad.

Eje Estratégico 4. Medio Ambiente y Desarrollo Territorial.

Para tales efectos, en el propio Plan Estatal se establece un Sistema Estatal de Evaluación, con indicadores para cada uno de los ejes estratégicos, lo que garantiza, primero, la aplicación correcta de los recursos y, segundo, el seguimiento y control en el cumplimiento de objetivos específicos.

Por cuanto hace a la transparencia en el ejercicio de los recursos, además de las propios de esta materia, nuestro Estado cuenta con ordenamientos legales que previenen el uso indebido de los recursos públicos y posibilitan su administración racional y eficiente, entre ellos, la Ley de Fiscalización y Rendición de Cuentas del Estado de Zacatecas, la Ley de Disciplina Financiera y Responsabilidad Hacendaria del Estado de Zacatecas y sus Municipios, y la Ley General de Responsabilidades Administrativas de los Servidores Públicos.

Los instrumentos legales y administrativos referidos, en conjunto con la Ley de Ingresos, dan sustento al Sistema de Planeación Estatal, y establecen las bases para el desarrollo del Estado, condición necesaria para satisfacer las necesidades básicas de los habitantes de la entidad.





La iniciativa no sólo contiene los recursos que serán ejercidos por las dependencias y entidades que integran la administración pública estatal, lo cual en sí mismo es representativo, sino también, aquellos que ejercerá el Poder Judicial, los organismos públicos autónomos, tales como la Fiscalía General de Justicia del Estado, el Tribunal de Justicia Electoral del Estado de Zacatecas, el Tribunal de Justicia Administrativa del Estado, el Instituto Zacatecano de Transparencia, Acceso a la Información y Protección de Datos Personales, Instituto Electoral del Estado, la Comisión de Derechos Humanos del Estado y obviamente, este Poder Legislativo. Por ello, su análisis ha sido responsable, con un alto sentido social, sin perder de vista las políticas de igualdad y equidad de género que de acuerdo con la legislación federal y estatal deben atenderse.

**QUINTO. PUNTOS DE ACUERDO Y SOLICITUDES PRESUPUESTALES.** La Comisión de Dictamen propuso al Pleno aprobar etiquetar un monto de 12'000,000.00 (doce millones de pesos 00/100 m.n.), los cuales serán concursables mediante el cumplimiento de Reglas de Operación que el Ejecutivo del Estado, a través de la Secretaría de Finanzas, emita a más tardar el 28 de febrero de 2019, de conformidad con el marco



jurídico aplicable, tomando en cuenta las que fueron presentadas ante esta Legislatura y son las siguientes:

NIÑEZ Y JUVENTUD. Secretaría Ejecutiva del Sistema Estatal de Protección Integral de Niñas, Niños y Adolescentes.

MUJERES. Centro de Ayuda para la Mujer Latinoamericana, A.C., Hijas de la Luna Colectivo Zacatecas, Coordinación Feminista Olimpia de Gouges A.C. "Mujeres Libres; Ciudadanas Plenas", Colectivo para la Equidad y la Defensa de los Derechos de las Mujeres Techiyaliztli, A.C.

JUBILADOS. Asociación de Jubilados y Pensionados del ISSSTEZAC.

SINDICATOS. Sindicato Independiente de Trabajadores de Telesecundaria en el Estado de Zacatecas, Sindicato Nacional de Trabajadores de la Educación Sección 34, Sindicato Nacional de Trabajadores de la Educación Sección 58, Sindicato Nacional de Trabajadores de la Secretaría de Salud Sección 39.

EX BRACEROS. Frente Social Zacatecano Braceroproa, A.C., Unión de Ex braceros Independientes, A.C., Exbraceros de la Casa del Campesino del Municipio de Jerez, Zacatecas, Ex braceros en Lucha A.C., Coordinadora Binacional de Ex Braceros (COBIEB).

SALUD. Centro de Salud de la Comunidad de Tacoaleche, Asociación Mexicana de Ayuda a Niños con Cáncer (AMANC Zacatecas), Asociación Pro Personas con Parálisis Cerebral Fresnillo, A.C. (APAC Fresnillo A.C.), Asociación Pro Paralítico Cerebral, A.C. (APAC Zacatecas), Salud Infantil A.C., Asociación Riñón de Plata, RIPLA.



EDUCACIÓN. Instituto Politécnico Nacional (UPIIZ-IPN), Docentes de la asignatura de inglés en la educación básica, que hacen posible el Programa Nacional de Inglés, Escuela Preparatoria Vetagrande, A.C. administrada por Desarrollo Comunitario Integral y Alternativo, A.C., Centro General de Intervención en el Desarrollo, A.C., Construcción de la Unidad Académica en Desarrollo y Gestión Pública de la UAZ, Centro de Servicios de Educación Media Superior a Distancia de Saucedo de la Borda Vetagrande, Zac., Casa de Estudiantes de Fresnillo, Zac.

CULTURA. Asociación Civil Cultural Boel A. C., Asociación Civil Xochitlquezali de Zac. A.C., Asociación Creadores Unidos por el Arte.

DEPORTE. Patronato Prodeporte Universitario UAZ, Asociación Civil, Deportistas Unidos del Mineral A. C., Asociación Civil "Por la Superación del Cuerpo y del Espíritu".

DESARROLLO SOCIAL. Fundación Manos Salvadoras A. C., Fundación Refugio Rodríguez A. C.

DESARROLLO RURAL. Comité del Sistema Producto Maguey y Mezcal en el Estado de Zacatecas, Pino Azul A. C. Inserción Rural.

SEGURIDAD PÚBLICA. Comisión Estatal de Búsqueda.

PREVENCIÓN DE ADICCIONES. Centros de Integración Juvenil, A. C.

PREVENCIÓN DEL DELITO. Convenio entre Gobierno del Estado y la Universidad Autónoma de Zacatecas para las Brigadas de Activación Social.





H. LEGISLATURA  
DEL ESTADO

ENTES PÚBLICOS. Secretaría de las Mujeres, Secretaría General de Gobierno del Estado, Tribunal Local de Conciliación y Arbitraje del Estado de Zacatecas, Organismo Descentralizado Sistema de Agua Potable, Alcantarillado y Saneamiento del Municipio de Fresnillo (SIAPASF).

La Comisión Dictaminadora una vez que llevó a cabo el análisis de las diversas iniciativas y solicitudes presupuestales, llegó a la conclusión que son peticiones con gran sentido social por tratarse de los rubros de igualdad sustantiva entre mujeres y hombres, desarrollo social, salud, educación, cultura, campo, deporte, prevención de adicciones, prevención de violencia y delincuencia. Así como de los sectores relativos a niñas, niños y adolescentes, personas con discapacidad, maestros, trabajadores y pensionados. Por lo cual se ratifica la solicitud de esta Legislatura que sean remitidas con el Decreto que autorice el Presupuesto de Egresos del Estado, para que se destinen recursos a las instituciones y diversas organizaciones de la sociedad civil sin fines de lucro, atendiendo las Reglas de Operación a que se refiere el presente Instrumento Legislativo.

**SEXTO. MODIFICACIONES AL CONTENIDO DE LA INICIATIVA.** No obstante lo anterior, la Comisión en su carácter también de dictaminadora de la iniciativa de Ley de Ingresos del Estado para el Ejercicio Fiscal de 2019, informó a este Pleno,



H. LEGISLATURA  
DEL ESTADO

que debido al decremento en la estimación de los ingresos para Zacatecas en la reciente aprobada Ley de Ingresos Federal para el Ejercicio Fiscal 2019, en el Ramo 33 (Aportaciones Federales), así como en lo relativo a los Convenios que se prevé lleven a cabo las Entidades Federativas con las Dependencias y Organismos de la Administración Pública Federal, concretamente a los Fondos de Aportaciones que se encuentran referenciados a la Recaudación Federal Participable, como el Fondo de Aportaciones para la Infraestructura Social, el Fondo de Aportaciones para el Fortalecimiento de los Municipios y de las Demarcaciones Territoriales del Distrito Federal, el Fondo de Aportaciones Múltiples, y el Fondo de Aportaciones para el Fortalecimiento de las Entidades Federativas, impacta al presente Presupuesto de Egresos por el orden de 2,599'658,729 (dos mil quinientos noventa y nueve millones, seiscientos cincuenta y ocho mil setecientos veintinueve pesos 00/100 m.n.), de conformidad con la Ley de Ingresos del Estado para el Ejercicio Fiscal 2019, por lo que una vez llevado a cabo un análisis responsable, en reuniones de trabajo permanente de la Dictaminadora, se realizaron deducciones a los montos asignados en la iniciativa a los Entes Públicos y en su caso a las dependencias, en los términos previstos en la estructura lógico jurídica del dictamen de presupuesto de egresos que se presenta.



Cabe resaltar que no se reflejan reducciones presupuestales a la Fiscalía General de Justicia del Estado, ya que la seguridad pública es el rubro más sentido de la sociedad, la violencia en el Estado ha sido recurrente, ante esta grave problemática debemos mantener recursos suficientes para dar respuesta a las necesidades, entre ellas la alerta de género, que implican medidas de prevención para proteger la integridad de las personas.

La Comisión Dictaminadora fue de la opinión de mantener el monto de la propuesta legislativa asignada al Poder Judicial del Estado, toda vez que la justicia es un servicio indispensable y debemos asegurar que avance mediante procesos justos y expeditos, fortalecer los juicios orales, implementar la justicia alternativa en diversos municipios e incluso dar seguimiento a la declaratoria de alerta de género. Asimismo, los recursos asignados a la Secretaría de Obras Públicas asegura la conclusión del proyecto de dos nuevos juzgados para su apertura en el 2019.





Asimismo, fueron consideradas adecuadas y apegadas al entorno económico, nacional las partidas destinadas a la educación superior, en especial, los recursos asignados a la Universidad Autónoma de Zacatecas “Francisco García Salinas”, pues estamos convencidos de que la inversión en las universidades públicas garantiza el derecho a la educación de más estudiantes y ello se retribuye al estado con nuevos polos de desarrollo y la reconstrucción de la paz social.

De igual forma, recordemos que dicha institución se encuentra en el proceso de saneamiento financiero y de implementación de las reformas estructurales en materia de contabilidad gubernamental, transparencia y rendición de cuentas.

El Régimen Estatal de Protección Social en Salud es otro de los organismos que mantiene el recurso propuesto en la iniciativa, por lo cual consideramos se contribuye con el gran reto que implica fortalecer la prevención y promoción de la salud de los zacatecanos.

También es propuesta de los legisladores integrantes de la Comisión en destinar 35'000,000.00 (treinta y cinco millones de pesos 00/100 m.n.) adicionales para el campo y estos recursos se etiqueten a programas específicos que faciliten realizar



LEGISLATURA  
DEL ESTADO

convenios con otros entes y municipios para que sean empleados en acciones concretas, toda vez que el apoyo a los productores es de vital importancia para la economía y desarrollo del Estado.

Durante el análisis y discusión sobre el contenido presentado del proyecto de Presupuesto de Egresos del Estado, las y los Diputados Integrantes abordaron el tema relativo al gasto que se hace en materia deportiva, argumentando que, si bien es cierto, se cuenta con una amplia cantidad de necesidades, requerimientos y peticiones para la inversión en sus diversos rubros y con una bolsa limitada para una distribución idónea, es igualmente válido contemplar se destinen partidas de carácter específico para incrementar el recurso económico que se destine en esta materia, dado que impulsar el gasto deportivo, no solamente se fomenta la recreación y la cultura física, sino que, se entra a un esquema de prevención del delito. De tal forma que, por unanimidad y coincidencia en los diversos argumentos vertidos, se aprueba etiquetar de la asignación presupuestal del Instituto de Cultura Física y Deporte, un monto presupuestal de \$ 6,000.000.00 (seis millones de pesos 00/100 m.n.), para ser destinado a diversos programas en apoyo y fomento al deporte local, concretamente, ligas municipales y asociaciones femeniles y varoniles en cualquiera



de sus ramas, lo anterior, bajo el esquema de celebración de convenios de colaboración y coordinación entre el citado Instituto y los Municipios, de conformidad con lo establecido en la fracción IV del artículo 15 de la Ley Cultura Física y Deporte del Estado de Zacatecas, en los que se estipulen criterios para concursar recursos en el rubro de adquisición de material deportivo.

Lo anterior, en los términos de las reglas de operación que expida la Secretaría de Finanzas del Gobierno del Estado, el propio Instituto y la Coordinación Estatal de Planeación, que permitan asignaciones presupuestales de forma equitativa y atienda las recomendaciones que en la materia emita la Comisión de Cultura Física y Deporte de la Legislatura del Estado.

También se aprueba, que de la asignación presupuestal del aludido Instituto, se destinen \$2,000,000.00 (Dos millones de pesos 00/100 m.n.) para las Ligas semiprofesionales y \$1,000,000.00 (Un millón de pesos 00/100 m.n.), para el Equipo de Básquetbol Femenil denominado "Barreteras de Zacatecas".





En lo concerniente a los ingresos obtenidos por el concepto de Impuesto Sobre Nóminas, en concordancia con los Lineamientos Generales de Operación del Fideicomiso respectivo, la Comisión de dictamen planteó que parte de la recaudación se destine al financiamiento de programas impulsados por personas con discapacidad.

Lo anterior en concordancia con lo previsto en el objetivo específico 2.9 del Plan Estatal de Desarrollo, así como con lo dispuesto por la Ley para la Inclusión de las Personas con Discapacidad del Estado de Zacatecas, en sus artículo 4 fracción XIII y 9 fracción XXV, los cuales señalan que es un derecho de las personas con discapacidad ser incluidos, de manera preferente, en los programas gubernamentales y que en la planeación, diseño y ejecución de políticas públicas debe observarse la transversalidad en materia de personas con discapacidad.

En consecuencia, consideramos necesario que de los recursos administrados por el mencionado Fideicomiso, se destine un monto de \$2,000,000.00 (dos millones de pesos 00/100 m.n.) al financiamiento de programas impulsados por personas con discapacidad y con ello, abonar al cumplimiento de las



obligaciones del Estado para fomentar la inclusión a la vida productiva de este grupo vulnerable.

La Comisión Legislativa de Presupuesto y Cuenta Pública, en sesión de trabajo de fecha 29 de diciembre del año en curso, considerando lo suficientemente analizada y discutida la iniciativa en cita, aprobó el Dictamen de Presupuesto de Egresos del Estado para el Ejercicio Fiscal 2019, por unanimidad de siete votos a favor de las diputadas y diputados presentes, cero en contra y cero abstenciones.

Finalmente, esta Asamblea Popular considera que el Presupuesto de Egresos se elaboró apegado a la situación económica, política y social de nuestro estado, atendiendo a los principios constitucionales en materia de presupuesto y ofreciendo, a la vez, un panorama claro para atender los diferentes problemas que enfrenta nuestra entidad como son la seguridad pública, el empleo y el déficit en educación, que continúan siendo, sin duda, los mayores retos que tienen los órdenes de gobierno.



H. LEGISLATURA  
DEL ESTADO

**Por lo anteriormente expuesto y fundado y con apoyo además en lo dispuesto en los artículos 152 y 153 del Reglamento General del Poder Legislativo, en nombre del Pueblo es de Decretarse y se**

**DECRETA**





# **PRESUPUESTO DE EGRESOS DEL ESTADO DE ZACATECAS PARA EL EJERCICIO FISCAL 2019**

## **TÍTULO PRIMERO**

### **ASIGNACIONES DEL PRESUPUESTO DE EGRESOS DEL ESTADO**

#### **CAPÍTULO I**

##### **Disposiciones Generales**

**Artículo 1.** El presente Decreto tiene como objeto regular la autorización, asignación, ejercicio, registro, evaluación, control, transparencia y rendición de cuentas del gasto público estatal para el ejercicio fiscal 2019, de conformidad con la Constitución Política de los Estados Unidos Mexicanos, la Constitución Política del Estado Libre y Soberano de Zacatecas, así como las disposiciones federales, tales como la Ley General de Contabilidad Gubernamental y la Ley de Disciplina Financiera de las Entidades Federativas y Municipios, y las demás disposiciones estatales aplicables a la materia.

**Artículo 2.** La ejecución del gasto público contenido en el Presupuesto de Egresos 2019 tiene como objeto que los entes públicos, consideren como único eje rector el Plan Estatal de Desarrollo 2017- 2021, atendiendo a los compromisos, objetivos, estrategias, líneas de acción y metas contenidas en el mismo.

**Artículo 3.** Es responsabilidad de los Entes Públicos, en el ámbito de sus respectivas competencias, cumplir las disposiciones establecidas en el presente Decreto, así como determinar las normas y procedimientos administrativos tendientes a armonizar, disciplinar, transparentar, racionalizar y llevar a cabo un mejor control de gasto público estatal, en apego a la Ley de Disciplina Financiera y Responsabilidad Hacendaria del Estado de Zacatecas y sus Municipios.



**H. LEGISLATURA  
DEL ESTADO**

**Artículo 4.** La interpretación del Presupuesto de Egresos del Estado de Zacatecas para el ejercicio fiscal 2019, para efectos administrativos, le corresponde a la Secretaría de Finanzas.

A falta de disposición expresa, se aplicará de manera supletoria y en lo conducente, la Ley de Disciplina Financiera y Responsabilidad Hacendaria del Estado de Zacatecas y sus Municipios y los ordenamientos jurídicos aplicables en materia fiscal y financiera.

Los Entes Públicos aplicarán estas disposiciones en el ámbito de su esfera jurídica; unos y otros, deberán observar las medidas legales y principios para el ejercicio del Presupuesto de Egresos 2019.

**Artículo 5.** Para los efectos de este Decreto se entenderá por:

- I.** Adecuaciones Presupuestarias: Las modificaciones a los calendarios presupuestales, las ampliaciones y reducciones al Presupuesto de Egresos del Estado mediante movimientos compensados y las liberaciones anticipadas de recursos públicos calendarizados, realizadas por el Ejecutivo Estatal a través de la Secretaría de Finanzas, siempre que permitan un mejor cumplimiento de los objetivos y metas de los programas presupuestarios a cargo de los Ejecutores del Gasto.
- II.** ADEFAS: Asignaciones destinadas a cubrir erogaciones devengadas y pendientes de liquidar al cierre del ejercicio fiscal anterior, derivadas de la contratación de bienes y servicios requeridos en el desempeño de las funciones de los entes públicos, para las cuales existió asignación presupuestal con saldo disponible al cierre del ejercicio fiscal en que se devengaron.
- III.** Ahorros Presupuestarios: Los remanentes de recursos del Presupuesto de Egresos modificado una vez que se haya cumplido las metas establecidas.
- IV.** Amortización de la Deuda y Disminución de Pasivos: Representa la cancelación mediante pago o cualquier forma por la cual se extinga la obligación principal de los pasivos contraídos por el Gobierno del Estado.



- V.** Anexos Transversales: Anexo del Presupuesto donde concurren Programas Presupuestarios, componentes de éstos y/o Unidades Responsables, cuyos recursos son destinados a obras, acciones y servicios vinculados con el desarrollo de los siguientes sectores: Igualdad entre Mujeres y Hombres; Atención de Niños, Niñas y Adolescentes; Desarrollo Integral de los Pueblos y Comunidades Indígenas; Desarrollo de los Jóvenes; Programa Especial Concurrente para el Desarrollo Rural Sustentable; Programa de Ciencia, Tecnología e Innovación; Estrategia Nacional para la Transición Energética y el Aprovechamiento Sustentable de la Energía; Atención a Grupos Vulnerables; y los Recursos para la Mitigación de los efectos del Cambio Climático;
- VI.** Asignaciones presupuestales: La ministración que, de los recursos públicos aprobados por la Legislatura del Estado mediante Presupuesto de Egresos del Estado, realiza el Ejecutivo a través de la Secretaría a los ejecutores de Gasto.
- VII.** Ayudas: Las aportaciones de recursos públicos en numerario o en especie otorgadas por el Gobierno del Estado, con base en los objetivos y metas de los programas presupuestarios.
- VIII.** Clasificación Funcional-Programática: La cual agrupa a las previsiones de gasto con base en las actividades que por disposición legal les corresponden a los ejecutores de gasto y de acuerdo con los resultados que se proponen alcanzar, en términos de funciones, programas, proyectos, actividades, indicadores, objetivos y metas. Permitirá conocer y evaluar la productividad y los resultados del gasto público en cada una de las etapas del proceso presupuestario. La clasificación Funcional se organiza en finalidad, función y subfunción, y la clasificación Programática se organiza en modalidades.
- IX.** Clasificación por Objeto del Gasto: El instrumento que permite registrar de manera ordenada, sistemática y homogénea las compras, los pagos y las erogaciones autorizados en capítulos, conceptos y partidas con base en la clasificación económica del gasto. Este clasificador permite formular y aprobar el proyecto de Presupuesto de Egresos desde la perspectiva económica y dar seguimiento a su ejercicio;





H. LEGISLATURA  
DEL ESTADO

- X.** Clasificación por Fuentes de Financiamiento: Consiste en presentar los gastos públicos según los agregados genéricos de los recursos empleados para su financiamiento. Esta clasificación permite identificar las fuentes u orígenes de los ingresos que financian los egresos y precisar la orientación específica de cada fuente, a efecto de controlar su aplicación. La relación de fuentes de financiamiento es: 1. Recursos Fiscales; 2. Financiamientos internos; 3. Financiamientos externos; 4. Ingresos propios; 5. Recursos Federales; 6. Recursos Estatales; y 7. Otros recursos.
- XI.** Clasificación Económica: Es parte de los clasificadores presupuestarios aprobados por el Consejo Nacional de Armonización Contable (CONAC), e identifica las asignaciones conforme a su naturaleza: gasto corriente o de capital. Contempla el objeto del gasto que se agrupa en capítulos, conceptos y partidas. También identifica la fuente de financiamiento.
- XII.** Clasificación Administrativa: Tiene como propósitos básicos identificar las unidades administrativas, a través de las cuales se realiza la asignación, gestión y rendición de los recursos financieros públicos, así como establecer las bases institucionales y sectoriales para la elaboración y análisis de las estadísticas fiscales, organizadas y agregadas mediante su integración y consolidación; tal como lo requieren las mejores prácticas y los modelos universales establecidos en la materia. Esta clasificación además permite delimitar con precisión el ámbito del Sector Público de cada orden de gobierno y por ende los alcances de su probable responsabilidad fiscal y cuasi fiscal.
- XIII.** Dependencias: Las Secretarías y Coordinaciones de la Administración Pública Centralizada del Poder Ejecutivo incluyendo sus Órganos Desconcentrados.
- XIV.** Economías: Los remanentes de recursos no devengados del presupuesto modificado.
- XV.** Entes Públicos: Los Poderes Ejecutivo, Legislativo y Judicial, los Órganos Públicos Autónomos del Estado, los Municipios, los



**H. LEGISLATURA  
DEL ESTADO**

Organismos Descentralizados, empresas de participación estatal mayoritaria y fideicomisos del Estado y los Municipios, así como cualquier otro ente sobre el que el Estado y los Municipios tengan control sobre sus decisiones o acciones.

- XVI.** Entidades: Los organismos públicos descentralizados, las empresas de participación estatal mayoritaria, los fideicomisos públicos y los organismos desconcentrados, los cuales son objeto de control presupuestario indirecto por parte de la Secretaría.
- XVII.** Fideicomisos Públicos Estatales o Municipales: Considerados Entes Públicos que forman parte de la Administración Pública Paraestatal o Paramunicipal.
- XVIII.** Gasto Corriente: Las erogaciones que no tienen como contrapartida la creación de un activo, incluyendo, de manera enunciativa, el gasto en servicios personales, materiales y suministros, y los servicios generales, así como las transferencias, asignaciones, subsidios, donativos y apoyos.
- XIX.** Gasto Federalizado: Son los recursos federales que se transfieren a las Entidades Federativas, Municipios y Alcaldías de la Ciudad de México, constituido esencialmente por el ramo 28 participaciones federales y el ramo 33 aportaciones federales, entre otros.
- XX.** Gasto de Capital: Son los gastos destinados a la inversión de capital y las transferencias a los otros componentes institucionales del sistema económico, que se efectúan para financiar gastos de éstos con tal propósito. (Clasificador por tipo de Gasto según CONAC).
- XXI.** Gasto neto total: La totalidad de las erogaciones aprobadas en el Presupuesto de Egresos con cargo a los ingresos previstos en la Ley de Ingresos, las cuales no incluyen las amortizaciones de la deuda pública y las operaciones que darían lugar a la duplicidad en el registro del gasto;
- XXII.** Gasto total: La totalidad de las erogaciones aprobadas en el Presupuesto de Egresos con cargo a los ingresos previstos en la





H. LEGISLATURA  
DEL ESTADO

Ley de Ingresos y, adicionalmente, las amortizaciones de la deuda pública y las operaciones que darían lugar a la duplicidad en el registro del gasto;

- XXIII.** Gasto No Programable: Las erogaciones que derivan del cumplimiento de obligaciones legales o del Decreto de Presupuesto de Egresos, que no corresponden directamente a los programas para proveer bienes y servicios públicos a la población.
- XXIV.** Gasto Programable: Las erogaciones que se realizan en cumplimiento de sus atribuciones conforme a los programas para proveer bienes y servicios públicos a la población.
- XXV.** Ingresos Excedentes: Los recursos públicos que durante el Ejercicio Fiscal se obtienen adicionalmente a los aprobados en la Ley de Ingresos del Estado vigente.
- XXVI.** Matriz de Indicadores de Resultados (MIR): La herramienta de planeación estratégica que en forma resumida, sencilla y armónica establece con claridad los objetivos del Programa Presupuestario y su alineación con aquellos de la planeación nacional, estatal, municipal y sectorial; incorpora los indicadores que miden los objetivos y resultados esperados; identifica los medios para obtener y verificar la información de los indicadores; describe los bienes y servicios a la sociedad, así como las actividades e insumos para producirlos; e incluye supuestos que son factores externos al programa que influyen en el cumplimiento de los objetivos.
- XXVII.** Presupuesto basado en Resultados: Componente de la Gestión para Resultados que permite apoyar las decisiones presupuestarias, contiene consideraciones sobre la asignación y resultados del ejercicio de los recursos públicos, con la finalidad de fortalecer las políticas, programas públicos y desempeño institucional, cuyo aporte sea decisivo para generar las condiciones sociales, económicas y ambientales para el desarrollo estatal sustentable. Además, mide el volumen y la calidad de los bienes y servicios públicos, promueve la transparencia y rendición de cuentas.





H. LEGISLATURA  
DEL ESTADO

- XXVIII.** Programas Presupuestarios: Son los programas aprobados conforme a los ordenamientos de los entes públicos, con base en los cuales se ejecutan las acciones para el ejercicio de sus recursos, asimismo las estrategias que integran a un conjunto de programas.
- XXIX.** Secretaría: La Secretaría de Finanzas.
- XXX.** Sistema de Evaluación del Desempeño: El conjunto de elementos metodológicos que permiten realizar una valoración objetiva del desempeño de los Programas Presupuestarios, bajo los principios de verificación del grado de cumplimiento de los objetivos y metas, con base en indicadores estratégicos y de gestión que permitan conocer el impacto social de los Programas presupuestarios y de los proyectos.
- XXXI.** Sistema Estatal de Evaluación: Es el sistema al que se sujetan los recursos públicos de que disponen los Entes Públicos con el propósito de orientar la operación de los programas presupuestarios al logro de resultados.
- XXXII.** Subsidios: Las asignaciones que se otorgan para el desarrollo de actividades prioritarias de interés general, a través de los Entes Públicos a los diferentes sectores de la sociedad.
- XXXIII.** Transferencias: Los recursos públicos previstos en el Presupuesto de Egresos del Estado para el cumplimiento de los objetivos y metas de los programas y la prestación de los bienes y servicios públicos a cargo de los Entes Públicos.
- XXXIV.** Techo de Financiamiento Neto: El límite de Financiamiento Neto anual que podrá contratar un Ente Público, con fuente de pago de ingresos de libre disposición. Dicha fuente de pago podrá estar afectada a un vehículo específico de pago, o provenir directamente del Presupuesto de Egresos.
- XXXV.** Cualquier otro término no contemplado en el presente artículo, se deberá entender conforme al glosario de los ordenamientos legales siguientes: La Ley General de Contabilidad Gubernamental, Ley de Disciplina Financiera de las Entidades Federativas y los Municipios, Ley de Disciplina Financiera y



Responsabilidad Hacendaria del Estado de Zacatecas y sus Municipios, y las demás leyes de la materia.

**Artículo 6.** La Secretaría garantiza que toda la información presupuestaria y de ingresos cumpla con la Ley General de Contabilidad Gubernamental, las Leyes de Disciplina Financiera federal y estatal, y las disposiciones normativas estatales.

Todas las asignaciones presupuestarias del presente Decreto y documentos de la materia, deberán cumplir con las disposiciones, requisitos y estar disponibles en términos de la Ley de Transparencia y Acceso a la Información Pública del Estado de Zacatecas.

**Artículo 7.** La Secretaría reportará en los Informes Trimestrales, en el Avance de Gestión Financiera y en la Cuenta Pública, la evolución de las erogaciones correspondientes a los programas presupuestarios para: la igualdad entre mujeres y hombres; para la atención de niñas, niños y adolescentes; de ciencia, tecnología e innovación; especial concurrente para el desarrollo rural sustentable; erogaciones para el desarrollo de los jóvenes; recursos para la atención a grupos vulnerables; y mitigación de los efectos del cambio climático.

## CAPÍTULO II

### Erogaciones

**Artículo 8.** El gasto total previsto en el Presupuesto para el Ejercicio 2019 del Estado de Zacatecas importa la cantidad de **\$ 29,833,418,917.00** (veintinueve mil ochocientos treinta y tres millones cuatrocientos dieciocho mil novecientos diecisiete pesos 00/100 m.n.) y corresponde al total de los ingresos previstos en la Ley de Ingresos del Estado de Zacatecas para el Ejercicio Fiscal 2019.

Se distribuye de la siguiente manera:

---

Asignación Presupuestal

---



I. Poder Legislativo	<b>441,629,067.00</b>
II. Poder Judicial	<b>519,482,000.00</b>
III. Órganos Autónomos	<b>2,780,644,628.00</b>
IV. Poder Ejecutivo	<b>21,065,188,497.00</b>
a) Gasto Programable	18,322,794,039.00
b) Gasto No Programable	2,742,394,458.00
1. Inversiones Financieras	1,787,448,373.00
2. Deuda Pública	954,946,085.00
V. Municipios del Estado	<b>5,026,474,725.00</b>
<b>TOTAL</b>	<b>29,833,418,917.00</b>

**Artículo 9.** De acuerdo con la Clasificación por Fuentes de Financiamiento, la forma en que se integran los ingresos del Estado, es la siguiente:

No	Categorías	Asignación Presupuestal
10	No etiquetado	<b>15,008,370,968.00</b>
11	Recursos Fiscales	3,728,868,920.00
12	Financiamientos internos	-
13	Financiamientos externos	-
14	Ingresos propios	-
15	Recursos Federales	11,279,502,048.00
16	Recursos Estatales	-
17	Otros recursos	-





H. LEGISLATURA  
DEL ESTADO

20	Etiquetado	14,825,047,949.00
25	Recursos Federales	14,825,047,949.00
26	Recursos Estatales	-
27	Otros Recursos de Transferencias Federales Etiquetadas	-

**TOTAL** **\$29,833,418,917.00**

**Artículo 10.** Las medidas que se apliquen para incentivar de manera económica a los servidores públicos que decidan concluir la prestación de sus servicios en la Administración Pública de la Entidad, mediante el programa de retiro voluntario, sin perjuicio de las prestaciones que correspondan en materia de seguridad social; asimismo, para que se apliquen medidas para cubrir la indemnización que, en términos de la legislación aplicable, corresponda a los servidores públicos por la terminación de su relación laboral. De las plazas que sean liberadas por la operación del programa retiro voluntario, serán asignadas prioritariamente para la Secretaría de Seguridad Pública.

Dichas medidas se sujetarán a las disposiciones específicas emitidas.

**Artículo 11.** De acuerdo con la Clasificación por Tipo de Gasto, el Presupuesto de Egresos del Estado de Zacatecas se distribuye de la siguiente manera:

No.	Categorías	Asignación Presupuestal
1	Gasto Corriente	23,313,510,975.00
2	Gasto de Capital	2,557,737,713.00
3	Amortización de la deuda y disminución de pasivos	954,946,085.00
4	Pensiones y Jubilaciones	0.00
5	Participaciones	3,007,224,144.00



**TOTAL**

**29,833,418,917.00**

**Artículo 12.** El gasto neto total previsto en este presupuesto se integra, de acuerdo a la Clasificación por Objeto del Gasto a nivel de capítulo, concepto, partida genérica y partida específica, conforme al Anexo 1 del Presente Decreto.

**Artículo 13.** Las asignaciones previstas para el Poder Legislativo ascienden a la cantidad de \$ 441,629,067.00 (cuatrocientos cuarenta y un millones seiscientos veintinueve mil sesenta y siete pesos 00/100 m.n.), que comprende los recursos públicos asignados a:

Concepto	Asignación Presupuestal
<b>Poder Legislativo</b>	<b>441,629,067.00</b>
Legislatura del Estado de Zacatecas	315,966,672.00
Auditoría Superior del Estado de Zacatecas	125,662,395.00

**Artículo 14.** Las asignaciones previstas para el Poder Judicial ascienden a la cantidad de \$ 519,482,000.00 (quinientos diecinueve millones cuatrocientos ochenta y dos mil pesos 00/100 m.n.), de los cuales corresponden a:

Concepto	Asignación Presupuestal
<b>Poder Judicial</b>	<b>519,482,000.00</b>
Tribunal Superior de Justicia	519,482,000.00

**Artículo 15.** Las asignaciones previstas para los Órganos Autónomos del Estado ascienden a la cantidad de \$ 2,780,644,628.00 (dos mil setecientos ochenta millones seiscientos cuarenta y cuatro mil seiscientos veintiocho pesos 00/100 m.n.), el cual se distribuirá de la siguiente manera:

Concepto	Asignación Presupuestal
<b>Órganos Autónomos</b>	<b>2,780,644,628.00</b>
Comisión de Derechos Humanos del Estado	39,509,382.00
Instituto Zacatecano de Transparencia, Acceso a la Información y Protección de Datos Personales	23,270,225.00
Instituto Electoral del Estado de Zacatecas	114,604,496.00
Universidad Autónoma de Zacatecas	1,899,051,097.00
Tribunal de Justicia Electoral del Estado de Zacatecas	34,097,246.00
Fiscalía General de Justicia del Estado	648,977,923.00
Tribunal de Justicia Administrativa del Estado de Zacatecas	21,134,259.00

**Artículo 16.** Las asignaciones previstas para el Poder Ejecutivo son por la cantidad de \$ 21,065,188,497.00 (veintiún mil sesenta y cinco millones ciento ochenta y ocho mil cuatrocientos noventa y siete pesos 00/100 m.n.), mismo que será distribuido de acuerdo a la siguiente estructura programática:

Concepto	Agregación Presupuestal
<b>1 Jefatura de Oficina del C. Gobernador</b>	<b>262,341,758.00</b>
1 Coordinación Institucional	262,341,758.00
<b>2 Secretaría General de Gobierno</b>	<b>403,095,175.00</b>
1 Gobernabilidad y Política Interior	56,304,055.00





**H. LEGISLATURA  
DEL ESTADO**

2	Promoción de los Derechos Humanos	13,210,592.00
3	Sistema Estatal de Protección Civil	27,596,810.00
4	Conservación de la Memoria Histórica del Estado de Zacatecas	5,232,122.00
5	Estrategia de la prevención social de la violencia y la delincuencia con participación ciudadana	11,794,073.00
6	Justicia Laboral del Estado de Zacatecas	34,150,963.00
7	Transporte Público del Estado de Zacatecas	11,032,358.00
8	Sistema de Seguridad Pública y Profesionalización de Elementos	243,774,202.00
<b>3</b>	<b>Secretaría de Finanzas</b>	<b>2,997,017,147.00</b>
1	Programa Presupuestario de la Secretaría de Finanzas	2,914,595,424.00
2	Saneamiento Financiero	82,421,723.00
<b>4</b>	<b>Secretaría de Seguridad Pública</b>	<b>1,036,387,048.00</b>
1	Seguridad Pública	754,528,189.00
2	Dirección y Coordinación de planes, programas y acciones de la Secretaría.	281,858,859.00
<b>5</b>	<b>Secretaría de Administración</b>	<b>212,731,313.00</b>
1	Gestión Administrativa de Recursos Humanos, Adquisiciones, Activos no Circulantes de Gobierno del Estado y Servicios Generales	212,731,313.00
<b>6</b>	<b>Secretaría de la Función Pública</b>	<b>82,899,866.00</b>
1	Apoyo a la Función Pública y al mejoramiento de la Gestión	82,899,866.00
<b>7</b>	<b>Secretaría de Economía</b>	<b>163,536,401.00</b>
1	Desarrollo Económico	163,536,401.00



**LEGISLATURA  
DEL ESTADO**

<b>8</b>	<b>Secretaría de Turismo</b>	<b>128,831,130.00</b>
1	Zacatecas Deslumbrante	128,831,130.00
<b>9</b>	<b>Secretaría de Obras Públicas</b>	<b>612,487,597.00</b>
1	Desarrollo de la Infraestructura Carretera para la Conectividad en el Estado	193,188,127.00
2	Desarrollo de la Infraestructura Pública para el fortalecimiento de diversos sectores en el Estado	419,299,470.00
<b>10</b>	<b>Secretaría de Educación</b>	<b>9,116,858,305.00</b>
1	Educación Básica	7,902,402,904.00
2	Educación Media Superior	280,815,954.00
3	Educación Superior	217,834,973.00
4	Gestión Administrativa de la Educación	715,804,474.00
<b>11</b>	<b>Secretaría de Desarrollo Social</b>	<b>229,187,213.00</b>
1	Atención a la Pobreza Alimentaria	9,249,196.00
2	Infraestructura Social	72,873,058.00
3	Promoción y gestión del desarrollo social en el Estado	75,804,775.00
4	Coordinación del Desarrollo Social	71,260,184.00
<b>12</b>	<b>Secretaría de Salud</b>	<b>600,000.00</b>
1	Rectoría del Sistema Estatal de Salud	600,000.00
<b>13</b>	<b>Secretaría de Desarrollo Urbano, Vivienda y Ordenamiento Territorial</b>	<b>241,389,291.00</b>
1	Ordenamiento Territorial, Desarrollo Urbano y Movilidad	102,118,645.00
2	Infraestructura Social	139,270,646.00
<b>14</b>	<b>Secretaría del Agua y Medio Ambiente</b>	<b>258,243,459.00</b>



H. LEGISLATURA  
DEL ESTADO

1	SUSTENTABILIDAD HÍDRICA	213,799,168.00
2	Sustentabilidad Ambiental	44,444,291.00
<b>15</b>	<b>Secretaría del Campo</b>	<b>362,615,968.00</b>
1	Programa de Fomento a la Productividad Agrícola, Hidroagrícola, Pecuaria, Silvícola, de Pesca, Acuícola y Agroindustrial	362,615,968.00
<b>16</b>	<b>Secretaría de las Mujeres</b>	<b>67,492,767.00</b>
1	Política de Igualdad entre Mujeres y Hombres en el Estado de Zacatecas.	26,658,985.00
2	Las mujeres en el Estado de Zacatecas acceden al derecho de tener una vida libre de Violencia.	40,833,782.00
<b>17</b>	<b>Secretaría del Zacatecano Migrante</b>	<b>68,792,391.00</b>
1	Desarrollo de la Comunidad Zacatecana Migrante	68,792,391.00
<b>18</b>	<b>Coordinación General Jurídica</b>	<b>46,481,023.00</b>
1	Certeza y Seguridad Jurídica en los actos de Gobierno otorgada a la sociedad en general	46,481,023.00
<b>19</b>	<b>Coordinación Estatal de Planeación</b>	<b>35,058,216.00</b>
1	Planeación del desarrollo orientada al resultado	35,058,216.00
<b>20</b>	<b>Procuraduría General de Justicia del Estado</b>	<b>19,778,873.00</b>
1	Unidad de Clausura del Sistema Tradicional	19,778,873.00
<b>61</b>	<b>Sistema Estatal para el Desarrollo Integral de la Familia</b>	<b>454,689,366.00</b>
1	Atención a la Pobreza Alimentaria	179,250,591.00
2	Asistencia Integral a la Población Vulnerable del Estado	275,438,775.00





H. LEGISLATURA  
DEL ESTADO

<b>62 Consejo Estatal de Desarrollo Económico</b>	<b>6,301,853.00</b>
1 Programa estratégico para la articulación y concertación entre los sectores empresarial, académico y público	6,301,853.00
<b>63 Consejo Zacatecano de Ciencia, Tecnología e Innovación</b>	<b>64,276,914.00</b>
1 Ciencia, Tecnología e Innovación	64,276,914.00
<b>64 Servicios de Salud de Zacatecas</b>	<b>2,678,888,717.00</b>
1 Salud efectiva para todos.	2,678,888,717.00
<b>65 Régimen Estatal de Protección Social en Salud</b>	<b>154,891,946.00</b>
1 Seguro Popular	154,891,946.00
<b>67 Instituto Regional del Patrimonio Mundial</b>	<b>8,722,783.00</b>
1 Programa de difusión y formación de capacidades para la protección y conservación del patrimonio mundial cultural y natural	8,722,783.00
<b>68 Instituto de la Defensoría Pública</b>	<b>49,507,731.00</b>
1 Defensoría Pública	49,507,731.00
<b>69 Instituto de Cultura Física y Deporte del Estado de Zacatecas</b>	<b>145,859,011.00</b>
1 Fomento de la cultura física y el deporte en Zacatecas	145,859,011.00
<b>70 Sistema Zacatecano de Radio y Televisión</b>	<b>34,718,029.00</b>
1 Producción y Transmisión de Contenidos de Calidad para Promover al Estado a Nivel Estatal, Nacional e Internacional	34,718,029.00



<b>71 Patronato Estatal de promotores Voluntarios</b>	<b>9,299,264.00</b>
1 Asistencia Integral a la Población Vulnerable del Estado.	9,299,264.00
<b>72 Instituto Zacatecano de Educación para Adultos</b>	<b>69,722,499.00</b>
1 Educación para Adultos	69,722,499.00
<b>73 Instituto de Capacitación para el Trabajo</b>	<b>4,082,527.00</b>
1 Incremento de la cobertura en la formación para y en el trabajo con visión de equidad de género.	4,082,527.00
<b>74 Instituto Zacatecano de Cultura “Ramón López Velarde”</b>	<b>155,831,928.00</b>
1 Modelo cultural que responda a las necesidades de desarrollo cultural de las y los zacatecanos en los niveles locales y globales.	155,831,928.00
<b>75 Instituto Zacatecano de Construcción de Escuelas</b>	<b>228,146,942.00</b>
1 Infraestructura Educativa	228,146,942.00
<b>76 Junta de Protección y Conservación de Monumentos y Zonas Típicas del Estado de Zacatecas</b>	<b>21,100,743.00</b>
1 Protección y Preservación del Patrimonio Material e Inmaterial del Estado.	21,100,743.00
<b>77 Instituto de la Juventud del Estado de Zacatecas</b>	<b>33,177,246.00</b>
1 Programa para impulsar el bienestar de las juventudes y su movilidad social a través de la mejora de los componentes del Desarrollo Humano (educación, salud e ingreso económico) entre la población juvenil (12 a 29 años).	33,177,246.00
<b>78 Instituto para la Atención e Inclusión de las Personas con Discapacidad</b>	<b>46,997,959.00</b>



1	Inclusión Social de Hombres y Mujeres con Discapacidad	20,678,301.00
2	Ajustes Razonables para la atención de Hombres y Mujeres con Discapacidad	26,319,658.00
<b>79</b>	<b>Universidad Politécnica de Zacatecas</b>	<b>22,391,158.00</b>
1	Educación Superior	22,391,158.00
<b>80</b>	<b>Universidad Politécnica del Sur de Zacatecas</b>	<b>11,531,153.00</b>
1	Educación Superior	11,531,153.00
<b>81</b>	<b>Instituto Tecnológico Superior de Nochistlán</b>	<b>16,224,051.00</b>
1	Educación Superior	16,224,051.00
<b>82</b>	<b>Instituto Tecnológico Superior de Fresnillo</b>	<b>29,059,208.00</b>
1	Educación Superior	29,059,208.00
<b>83</b>	<b>Instituto Tecnológico Superior de Tlaltenango</b>	<b>19,144,992.00</b>
1	Educación Superior	19,144,992.00
<b>84</b>	<b>Instituto Tecnológico Superior de Loreto</b>	<b>18,202,507.00</b>
1	Educación Superior	18,202,507.00
<b>85</b>	<b>Instituto Tecnológico Superior de Río Grande</b>	<b>27,026,068.00</b>
1	Educación Superior	27,026,068.00
<b>86</b>	<b>Instituto Tecnológico Superior de Jerez</b>	<b>16,599,446.00</b>
1	Educación Superior	16,599,446.00
<b>87</b>	<b>Instituto Tecnológico Superior de Sombrerete</b>	<b>21,392,308.00</b>





1	Educación Superior	21,392,308.00
<b>88</b>	<b>Escuela de Conservación y Restauración de Zacatecas "Refugio Reyes"</b>	<b>3,400,000.00</b>
1	Operación de la Escuela de Conservación y Restauración	3,400,000.00
<b>89</b>	<b>Colegio de Bachilleres del Estado de Zacatecas</b>	<b>158,422,713.00</b>
1	Educación Media Superior	158,422,713.00
<b>90</b>	<b>Colegio de Educación Profesional Técnica de Zacatecas</b>	<b>60,158,065.00</b>
1	Educación Media Superior	60,158,065.00
<b>91</b>	<b>Colegio de Estudios Científicos y Tecnológicos del Estado de Zacatecas</b>	<b>76,977,426.00</b>
1	Educación Media Superior	76,977,426.00
<b>92</b>	<b>Instituto de Selección y Capacitación del Estado de Zacatecas</b>	<b>16,300,024.00</b>
1	Profesionalización de los Servidores (as) Públicos (as)	16,300,024.00
<b>93</b>	<b>Universidad Tecnológica del Estado de Zacatecas</b>	<b>39,625,711.00</b>
1	Educación Superior	39,625,711.00
<b>95</b>	<b>Comisión Estatal de la Defensa del Contribuyente</b>	<b>7,333,972.00</b>
1	Protección y Defensa de los Derechos Tributarios	7,333,972.00
<b>96</b>	<b>Secretaría Ejecutiva del Sistema Estatal Anticorrupción</b>	<b>8,617,037.00</b>
1	Programa para la Prevención, Detección y Disuasión de Actos de Corrupción	8,617,037.00



<b>97 Centro de Conciliación Laboral del Estado de Zacatecas</b>	<b>742,259.00</b>
1 Resolución de Conflictos Laborales	742,259.00

**Artículo 17.** Las asignaciones previstas en este Decreto, de acuerdo con la Clasificación Administrativa se distribuyen conforme a lo siguiente:

Concepto	Asignación Presupuestal
<b>Poder Ejecutivo</b>	<b>21,065,188,497.00</b>
<b>Administración Centralizada</b>	<b>16,345,824,941.00</b>
Jefatura de Oficina del C. Gobernador	262,341,758.00
Secretaría General de Gobierno	403,095,175.00
Secretaría de Finanzas	2,997,017,147.00
Secretaría de Seguridad Pública	1,036,387,048.00
Secretaría de Administración	212,731,313.00
Secretaría de la Función Pública	82,899,866.00
Secretaría de Economía	163,536,401.00
Secretaría de Turismo	128,831,130.00
Secretaría de Obras Públicas	612,487,597.00
Secretaría de Educación	9,116,858,305.00
Secretaría de Desarrollo Social	229,187,213.00
Secretaría de Salud	600,000.00
Secretaría de Desarrollo Urbano, Vivienda y Ordenamiento Territorial	241,389,291.00
Secretaría del Agua y Medio Ambiente	258,243,459.00
Secretaría del Campo	362,615,968.00
Secretaría de las Mujeres	67,492,767.00



H. LEGISLATURA  
DEL ESTADO

Secretaría del Zacatecano Migrante	68,792,391.00
Coordinación General Jurídica	46,481,023.00
Coordinación Estatal de Planeación	35,058,216.00
Procuraduría General de Justicia del Estado	19,778,873.00

### **Administración Descentralizada**

**4,719,363,556.00**

Instituto de Seguridad y Servicios Sociales para el Estado de Zacatecas	0.00
Sistema Estatal para el Desarrollo Integral de la Familia	454,689,366.00
Consejo Estatal de Desarrollo Económico	6,301,853.00
Consejo Zacatecano de Ciencia, Tecnología e Innovación	64,276,914.00
Servicios de Salud de Zacatecas	2,678,888,717.00
Régimen Estatal de Protección Social en Salud	154,891,946.00
Centro Estatal de Trasplantes de Órganos y Tejidos	0.00
Instituto Regional del Patrimonio Mundial	8,722,783.00
Instituto de la Defensoría Pública	49,507,731.00
Instituto de Cultura Física y Deporte del Estado de Zacatecas	145,859,011.00
Sistema Zacatecano de Radio y Televisión	34,718,029.00
Patronato Estatal de promotores Voluntarios	9,299,264.00
Instituto Zacatecano de Cultura "Ramón López Velarde"	155,831,928.00
Instituto Zacatecano de Construcción de Escuelas	228,146,942.00
Junta de Protección y Conservación de Monumentos y Zonas Típicas del Estado de Zacatecas	21,100,743.00
Instituto de la Juventud del Estado de Zacatecas	33,177,246.00





H. LEGISLATURA  
DEL ESTADO

Instituto para la Atención e Inclusión de las Personas con Discapacidad	46,997,959.00
Instituto de Selección y Capacitación del Estado de Zacatecas	16,300,024.00
Patronato de la Feria Nacional de la Ciudad de Zacatecas	0.00
Comisión Estatal de la Defensa del Contribuyente	7,333,972.00
Secretaría Ejecutiva del Sistema Estatal Anticorrupción	8,617,037.00
Centro de Conciliación Laboral del Estado de Zacatecas	742,259.00
Instituto Zacatecano de Educación para Adultos	69,722,499.00
Instituto de Capacitación para el Trabajo	4,082,527.00
Universidad Politécnica de Zacatecas	22,391,158.00
Universidad Politécnica del Sur de Zacatecas	11,531,153.00
Instituto Tecnológico Superior de Nochistlán	16,224,051.00
Instituto Tecnológico Superior de Fresnillo	29,059,208.00
Instituto Tecnológico Superior de Tlaltenango	19,144,992.00
Instituto Tecnológico Superior de Loreto	18,202,507.00
Instituto Tecnológico Superior de Río Grande	27,026,068.00
Instituto Tecnológico Superior de Jerez	16,599,446.00
Instituto Tecnológico Superior de Sombrerete	21,392,308.00
Escuela de Conservación y Restauración de Zacatecas "Refugio Reyes"	3,400,000.00
Colegio de Bachilleres del Estado de Zacatecas	158,422,713.00
Colegio de Educación Profesional Técnica de Zacatecas	60,158,065.00
Colegio de Estudios Científicos y Tecnológicos del Estado de Zacatecas	76,977,426.00
Universidad Tecnológica del Estado de Zacatecas	39,625,711.00



<b>Poder Legislativo</b>	<b>441,629,067.00</b>
<b>Poder Judicial</b>	<b>519,482,000.00</b>
<b>Órganos Autónomos</b>	<b>2,780,644,628.00</b>
<b>Municipios</b>	<b>5,026,474,725.00</b>
<b>Total</b>	<b>29,833,418,917.00</b>

**Artículo 18.** De acuerdo con la Clasificación Funcional y Programática, el Presupuesto de Egresos del Estado de Zacatecas para el ejercicio fiscal 2019, se distribuye de la siguiente manera:

### **CLASIFICACIÓN FUNCIONAL**

Finalidad	Función	Subfunción	Asignación Presupuestal
<b>GOBIERNO</b>			<b>5,687,852,351.00</b>
	<b>LEGISLACIÓN</b>		<b>46,481,023.00</b>
		Legislación	46,481,023.00
		Fiscalización	0.00
	<b>JUSTICIA</b>		<b>116,648,159.00</b>
		Impartición de Justicia	34,150,963.00
		Procuración de Justicia	69,286,604.00



LEGISLATURA  
DEL ESTADO

Reclusión y Reinserción Social	0.00
Derechos Humanos	13,210,592.00
<b>COORDINACIÓN DE LA POLÍTICA DE GOBIERNO</b>	<b>1,268,241,640.00</b>
Presidencia / Gubernamental	212,731,313.00
Política Interior	56,304,055.00
Preservación y Cuidado del Patrimonio	5,232,122.00
Función Pública	671,657,115.00
Asuntos Jurídicos	0.00
Organización del Procesos Electorales	0.00
Población	0.00
Territorio	0.00
Otros	322,317,035.00
<b>RELACIONES EXTERIORES</b>	<b>0.00</b>
Relaciones Exteriores	0.00
<b>ASUNTOS FINANCIEROS Y HACENDARIOS</b>	<b>2,921,929,396.00</b>
Asuntos Financieros	0.00
Asuntos Hacendarios	2,921,929,396.00
<b>SEGURIDAD NACIONAL</b>	<b>0.00</b>
Defensa	0.00
Marina	0.00
Inteligencia para la Preservación de la Seguridad Nacional	0.00
<b>ASUNTOS DE ORDEN PÚBLICO Y DE SEGURIDAD INTERIOR</b>	<b>1,319,552,133.00</b>
Policía	0.00
Protección Civil	27,596,810.00
Otros Asuntos de Orden Público y Seguridad	1,291,955,323.00
Sistema Nacional de Seguridad Pública	0.00
<b>OTROS SERVICIOS GENERALES</b>	<b>0.00</b>





**H. LEGISLATURA  
DEL ESTADO**

Servicios Registrales, Administrativos y Patrimoniales	0.00
Servicios Estadísticos	0.00
Servicios de Comunicación y Medios	0.00
Acceso a la Información Pública Gubernamental	0.00
Otros	0.00
<b>DESARROLLO SOCIAL</b>	<b>17,702,587,897.00</b>
<b>PROTECCIÓN AMBIENTAL</b>	<b>258,243,459.00</b>
Ordenación de Desechos	44,444,291.00
Administración del Agua	213,799,168.00
Ordenación de Aguas Residuales, Drenajes y Alcantarillado	0.00
Reducción de la Contaminación	0.00
Protección de la Diversidad Biológica y del Paisaje	0.00
Otros de Protección Ambiental	0.00
<b>VIVIENDA Y SERVICIOS A LA COMUNIDAD</b>	<b>314,262,349.00</b>
Urbanización	0.00
Desarrollo Comunitario	0.00
Abastecimiento de Agua	0.00
Alumbrado Público	0.00
Vivienda	102,118,645.00
Servicios Comunes	0.00
Desarrollo Regional	212,143,704.00
<b>SALUD</b>	<b>2,834,380,663.00</b>
Prestación de Servicios de Salud a la Comunidad	2,679,488,717.00
Prestación de Servicios de Salud a la Persona	0.00
Generación de Recursos para la Salud	0.00
Rectoría del Sistema de Salud	0.00



Protección Social en Salud	154,891,946.00
<b>RECREACIÓN, CULTURA Y OTRAS MANIFESTACIONES SOCIALES</b>	<b>357,509,711.00</b>
Deporte y Recreación	145,859,011.00
Cultura	176,932,671.00
Radio, Televisión y Editoriales	34,718,029.00
Asuntos Religiosos y Otras Manifestaciones Sociales	0.00
<b>EDUCACIÓN</b>	<b>13,163,965,968.00</b>
Educación Básica	7,902,402,904.00
Educación Media Superior	284,898,481.00
Educación Superior	3,962,990,668.00
Postgrado	0.00
Educación para Adultos	69,722,499.00
Otros Servicios Educativos y Actividades Inherentes	943,951,416.00
<b>PROTECCIÓN SOCIAL</b>	<b>698,010,197.00</b>
Enfermedad e Incapacidad	0.00
Edad Avanzada	0.00
Familia e Hijos	0.00
Desempleo	75,804,775.00
Alimentación y Nutrición	188,499,787.00
Apoyo Social para la Vivienda	0.00
Indígenas	0.00
Otros Grupos Vulnerables	125,089,614.00
Otros de Seguridad Social y Asistencia Social	308,616,021.00
<b>OTROS ASUNTOS SOCIALES</b>	<b>76,215,550.00</b>
Otros Asuntos Sociales	76,215,550.00
<b>DESARROLLO ECONÓMICO</b>	<b>1,349,082,221.00</b>
<b>ASUNTOS ECONÓMICOS, COMERCIALES Y</b>	<b>169,838,254.00</b>



## H. LEGISLATURA

### DEL ESTADO LABORALES EN GENERAL

Asuntos Económicos y Comerciales en General	169,838,254.00
Asuntos Laborales Generales	0.00

### **AGROPECUARIA, SILVICULTURA, PESCA Y CAZA**

**362,615,968.00**

Agropecuaria	362,615,968.00
Silvicultura	0.00
Acuacultura, Pesca y Caza	0.00
Agroindustrial	0.00
Hidroagrícola	0.00
Apoyo Financiero a la Banca y Seguro Agropecuario	0.00

### **COMBUSTIBLES Y ENERGÍA**

**0.00**

Carbón y Otros Combustibles Minerales Sólidos	0.00
Petróleo y Gas Natural (Hidrocarburos)	0.00
Combustibles Nucleares	0.00
Otros Combustibles	0.00
Electricidad	0.00
Energía no Eléctrica	0.00

### **MINERÍA, MANUFACTURAS Y CONSTRUCCIÓN**

**0.00**

Extracción de Recursos Minerales excepto los Combustibles Minerales	0.00
Manufacturas	0.00
Construcción	0.00

### **TRANSPORTE**

**204,220,485.00**

Transporte por Carretera	193,188,127.00
Transporte por Agua y Puertos	0.00
Transporte por Ferrocarril	0.00





H. LEGISLATURA  
DEL ESTADO

Transporte Aéreo	0.00
Transporte por Oleoductos y Gasoducto y	0.00
Otros Sistemas de Transporte	
Otros Relacionados con Transporte	11,032,358.00
<b>COMUNICACIONES</b>	<b>0.00</b>
Comunicaciones	0.00
<b>TURISMO</b>	<b>128,831,130.00</b>
Turismo	128,831,130.00
Hoteles y Restaurantes	0.00
<b>CIENCIA, TECNOLOGÍA E INNOVACIÓN</b>	<b>64,276,914.00</b>
Investigación Científica	0.00
Desarrollo Tecnológico	0.00
Servicios Científicos y Tecnológicos	64,276,914.00
Innovación	0.00
<b>OTRAS INDUSTRIAS Y OTROS ASUNTOS ECONÓMICOS</b>	<b>419,299,470.00</b>
Comercio, Distribución, Almacenamiento y	0.00
Depósito	
Otras Industrias	0.00
Otros Asuntos Económicos	419,299,470.00
<b>OTRAS NO CLASIFICADAS EN FUNCIONES ANTERIORES</b>	<b>5,108,896,448.00</b>
<b>TRANSACCIONES DE LA DEUDA PÚBLICA / COSTO FINANCIEROS DE LA DEUDA</b>	<b>0.00</b>
Deuda Pública Interna	0.00
Deuda Pública Externa	0.00
<b>TRANSFERENCIAS, PARTICIPACIONES Y APORTACIONES ENTRE DIFERENTES NIVELES Y ÓRDENES DE GOBIERNO</b>	<b>5,026,474,725.00</b>
Transferencia entre Diferentes Niveles y	0.00
Órdenes de Gobierno	
Participaciones entre Diferentes Niveles y	3,007,224,144.00
Órdenes de Gobierno	
Aportaciones entre Diferentes Órdenes de	2,019,250,581.00



**H. LEGISLATURA  
DEL ESTADO**

Gobierno

<b>SANEAMIENTO DEL SISTEMA FINANCIERO</b>	<b>0.00</b>
Saneamiento del Sistema Financiero	0.00
Apoyos IPAB	0.00
Banca de Desarrollo	0.00
Apoyo a los Programas de reestructura en unidades de inversión (UDIS)	0.00
<b>ADEUDOS DE EJERCICIOS FISCALES ANTERIORES</b>	<b>82,421,723.00</b>
Adeudos de Ejercicios Fiscales Anteriores	82,421,723.00
<b>TOTAL</b>	<b>29,833,418,917.00</b>

### CLASIFICACIÓN PROGRAMÁTICA

Programas Presupuestarios		Asignación Presupuestal
<b>SUBSIDIOS: Sector Social y Privado o Entidades Federativas y Municipios</b>		<b>762,631,150.00</b>
Otros Subsidios	U	0.00
Sujetos a Reglas de Operación	S	762,631,150.00
<b>DESEMPEÑO DE LAS FUNCIONES</b>		<b>\$25,522,098,903.00</b>
Específicos	R	\$9,260,873,144.00
Funciones de las Fuerzas Armadas (Únicamente Gobierno Federal)	A	\$0.00
Planeación, seguimiento y evaluación de políticas públicas	P	\$114,935,437.00
Prestación de Servicios Públicos	E	\$14,175,822,612.00
Promoción y fomento	F	\$998,481,913.00
Provisión de Bienes Públicos	B	\$651,288,153.00
Proyectos de Inversión	K	\$213,799,168.00
Regulación y supervisión	G	\$106,898,476.00



## ADMINISTRATIVOS Y DE APOYO

**\$3,226,526,627.00**

Apoyo a la función pública y al mejoramiento de la gestión	O	\$82,899,866.00
Apoyo al proceso presupuestario y para mejorar la eficiencia institucional	M	\$3,143,626,761.00
Operaciones ajenas	W	0.00

## COMPROMISOS

**27,596,810.00**

Desastres Naturales	N	27,596,810.00
Obligaciones de cumplimiento de resolución jurisdiccional	L	0.00

## OBLIGACIONES

**0.00**

Aportaciones a fondos de estabilización	Y	0.00
Aportaciones a fondos de inversión y reestructura de pensiones	Z	0.00
Aportaciones a la seguridad social	T	0.00
Pensiones y jubilaciones	J	0.00

## PROGRAMAS DE GASTO FEDERALIZADO

**294,565,427.00**

Adeudos de ejercicios fiscales anteriores	H	82,421,723.00
Costo financiero, deuda o apoyos a deudores y ahorradores de la banca	D	0.00
Gasto Federalizado	I	212,143,704.00
Participaciones a entidades federativas y municipios	C	0.00

**TOTAL 29,833,418,917.00**



**Artículo 19.** Se asignará un monto de \$ 1,787,448,373.00 (mil setecientos ochenta y siete millones cuatrocientos cuarenta y ocho mil trescientos setenta y tres pesos 00/100 m.n.), destinado a Inversiones Financieras y otras Previsiones; se distribuyen de la siguiente manera:

Concepto	Asignación Presupuestal
Fideicomiso de Impuesto sobre Nómina	50,000,000.00
Fideicomiso de Atención a Víctimas	3,000,000.00
Fideicomiso de Impuesto sobre Servicios de Hospedaje	9,950,958.00
Fideicomiso Irrevocable de Inversión, Administración y Fuente de Pago	3,963,427.00
Fideicomiso de Fondos Mixtos	10,000,000.00
Previsiones Económicas y Salariales	258,332,596.00
Aportaciones para Contingencias	1,300,000.00
Previsión para Contribución de Mejoras	110,000,000.00
Previsión para Erogaciones Especiales	1,193,325,070.00
Inversiones en Fideicomisos de Entidades Federativas	147,576,322.00
<b>TOTAL</b>	<b>1,787,448,373.00</b>

**Artículo 20.** Las transferencias internas otorgadas a Fideicomisos públicos se distribuyen de la siguiente forma:

Concepto	Asignación Presupuestal
----------	-------------------------



Fideicomiso de Impuesto sobre Nómina	50,000,000.00
Fideicomiso de Atención a Víctimas	3,000,000.00
Fideicomiso de Impuesto sobre Servicios de Hospedaje	9,950,958.00
Fideicomiso Irrevocable de Inversión, Administración y Fuente de Pago	3,963,427.00
Fideicomiso de Fondos Mixtos	10,000,000.00
Fideicomiso Educación	64,584,891.00
Fideicomiso para el Fondo de Fomento Agropecuario del Estado de Zacatecas (FOFAEZ)	62,991,431.00
Fideicomiso público para la administración, operación y mantenimiento del proyecto parque de ciencia y tecnología del campus de innovación tecnológica	20,000,000.00
<b>TOTAL</b>	<b>224,490,707.00</b>

Información de Fideicomisos del Estado. Anexo 4.

**Artículo 21.** Las asociaciones sin fines de lucro u organismos de la sociedad civil, cuentan con suficiencia presupuestal en los diferentes entes.

**Artículo 22.** Las Transferencias a Municipios del Estado, ascienden a la cantidad de \$5,026,474,725.00 (cinco mil veintiséis millones cuatrocientos setenta y cuatro mil setecientos veinticinco pesos 00/100 m.n.), y se distribuirán conforme a las siguientes asignaciones estimadas:

PARTICIPACIONES	Asignación Presupuestal
Participaciones a los Municipios.	



H. LEGISLATURA  
DEL ESTADO

3,007,224,144.00

APORTACIONES	Asignación Presupuestal
Fondo de Aportaciones para la Infraestructura Social Municipal	954,130,677.00
Fondo de Aportaciones para el Fortalecimiento de los Municipios.	1,065,119,904.00
<b>TOTAL</b>	<b>5,026,474,725.00</b>

**Artículo 23.** El gasto previsto para el financiamiento de los Partidos Políticos es por la cantidad de \$ 64,495,077.00 (sesenta y cuatro millones cuatrocientos noventa y cinco mil setenta y siete pesos 00/100 m.n.) y se muestra su distribución en el Anexo 5.

**Artículo 24.** Se asigna un importe de \$ 26,071,418.00 (veintiséis millones setenta y un mil cuatrocientos dieciocho pesos 00/100 m.n.) que corresponde a inversión en actividades para reducir la vulnerabilidad y mejorar la capacidad de adaptación al cambio climático en el Estado de Zacatecas.

### CAPÍTULO III

#### Transversalidades

**Artículo 25.** Se establece un importe de \$ 1,091,319,300.00 (mil noventa y un millones trescientos diecinueve mil trescientos pesos 00/100 m.n.) que corresponde a inversión destinada para niñas, niños, adolescentes y jóvenes que se distribuyen en 21 programas presupuestarios, como se muestra a continuación:

Programa Presupuestario	Asignación Presupuestal
-------------------------	-------------------------





H. LEGISLATURA  
DEL ESTADO

Apoyo a la Función Pública y al mejoramiento de la Gestión	4,046,472.00
Asistencia Integral a la Población Vulnerable del Estado.	1,457,485.00
Atención a la Pobreza Alimentaria	166,278,190.00
Ciencia, Tecnología e Innovación	6,856,150.00
Coordinación Institucional	38,009,873.00
Desarrollo de la Comunidad Zacatecana Migrante	16,504,640.00
Desarrollo Económico	18,340,994.00
Educación Básica	238,163,767.00
Infraestructura Educativa	206,441,065.00
Modelo cultural que responda a las necesidades de desarrollo cultural de las y los zacatecanos en los niveles locales y globales.	80,455,073.00
Producción y Transmisión de Contenidos de Calidad para Promover al Estado a Nivel Estatal, Nacional e Internacional	8,835,000.00
Programa para impulsar el bienestar de las juventudes y su movilidad social a través de la mejora de los componentes del Desarrollo Humano (educación, salud e ingreso económico) entre la población juvenil (12 a 29 años).	11,534,794.00
Zacatecas Deslumbrante	15,101,347.00
Desarrollo de la Infraestructura Pública para el fortalecimiento de diversos sectores en el Estado	231,174,419.00
Educación Media Superior	1,840,771.00
Las mujeres en el Estado de Zacatecas acceden al derecho de tener una vida libre de Violencia.	25,155,104.00
Promoción de los Derechos Humanos	3,137,257.00
Promoción y gestión del desarrollo social en el Estado	2,792,000.00
Sistema Estatal de Protección Civil	6,115,330.00



H. LEGISLATURA  
DEL ESTADO

Estrategia de la prevención social de la violencia y la delincuencia con participación ciudadana	7,195,648.00
Transporte Público del Estado de Zacatecas	1,883,921.00
<b>TOTAL</b>	<b>1,091,319,300.00</b>

**Artículo 26.** Se designa un importe de \$ 898,308,631.00 (ochocientos noventa y ocho millones trescientos ocho mil seiscientos treinta y un pesos 00/100 m.n.) que corresponde a inversión destinada para programas presupuestarios con Perspectiva de Género, como se muestra a continuación:

<b>Dependencia</b>	<b>Actividad</b>	<b>Asignación Presupuestal</b>
Jefatura de Oficina del C. Gobernador	Atender y canalizar peticiones	<b>13,656,621.00</b>
Secretaría General de Gobierno	A.3 Construcción de una Agenda Legislativa	<b>51,000.00</b>
Secretaría General de Gobierno	A 6. Implementación de la metodología de trabajo del Modelo de Igualdad de Género	<b>335,500.00</b>
Secretaría General de Gobierno	C.1 Derechos Humanos atendidos	<b>160,000.00</b>
Secretaría General de Gobierno	A.1 Otorgar servicios de primer contacto	<b>35,000.00</b>
Secretaría General de Gobierno	A.3 Brindar asesoría y representación jurídica	<b>207,536.00</b>
Secretaría General de Gobierno	A.4 Otorgamiento de apoyos a víctimas	<b>17,000.00</b>
Secretaría General de Gobierno	A.5 Vinculación interinstitucional	<b>741,021.00</b>
Secretaría General de Gobierno	A.1 Implementación del Sistema Estatal de Información	<b>159,800.00</b>



H. LEGISLATURA DEL ESTADO	Secretaría General de Gobierno	A.2 Implementación y desarrollo del Programa Estatal de Protección de Niñas, Niños y Adolescentes	<b>322,000.00</b>
	Secretaría General de Gobierno	A.4 Capacitación y sensibilización a personal de los diferentes órganos de gobierno.	<b>782,000.00</b>
	Secretaría General de Gobierno	A.5 Realización de reuniones para seguimiento y evaluación	<b>712,900.00</b>
	Secretaría General de Gobierno	A.2 Emisión de opinión técnica para predios de construcción.	<b>365,000.00</b>
	Secretaría General de Gobierno	A.1 Definición de polígonos prioritarios para su intervención.	<b>1,000,000.00</b>
	Secretaría General de Gobierno	A.2 Realización del diagnóstico de percepción de los habitantes.	<b>1,120,600.00</b>
	Secretaría General de Gobierno	A.3 Definición de actores involucrados de la administración pública	<b>1,500,000.00</b>
	Secretaría General de Gobierno	A.1 Realización de eventos para el desarrollo comunitario.	<b>1,600,000.00</b>
	Secretaría General de Gobierno	A.2 Desarrollo de campañas de prevención social de la violencia.	<b>600,000.00</b>
	Secretaría General de Gobierno	A.1. Seguimiento de las acciones de prevención	<b>1,375,048.00</b>
	Secretaría General de Gobierno	A.1 Realización de reuniones con concesionarios	<b>303,859.00</b>
	Secretaría General de Gobierno	A.2 Realización de vigilancia y control del transporte público	<b>126,000.00</b>
	Secretaría General de Gobierno	A.3 Elaboración de dictámenes relacionados con las concesiones y permisos de transporte público	<b>1,325,100.00</b>
	Secretaría General de Gobierno	A.4 Implementación y desarrollo del Sistema de Información del Transporte Público	<b>5,000.00</b>





**H. LEGISLATURA  
DEL ESTADO**

Secretaría General de Gobierno	A.5 Capacitación y acreditación de concesionarios y operadores	<b>123,962.00</b>
Secretaría General de Gobierno	A.1 Gestión y trámites administrativos ante el Sistema Nacional y Dependencias de la Administración Pública Estatal.	<b>190,978,471.00</b>
Secretaría General de Gobierno	A.1 Elaboración de Documentos administrativos para la Profesionalización	<b>1,560,000.00</b>
Secretaría de Seguridad Pública	Brindar las medidas de protección solicitadas por la autoridad competente con perspectiva de género	<b>3,000,000.00</b>
Secretaría de Seguridad Pública	Instalación de módulos fijos e itinerantes de atención inmediata a Mujeres en situación de violencia en el Estado.	<b>67,000.00</b>
Secretaría de Seguridad Pública	Supervisión de módulos fijos e itinerantes de atención inmediata a Mujeres en situación de violencia en el Estado.	<b>18,000.00</b>
Secretaría de Seguridad Pública	Supervisión del Cumplimiento de medidas de protección solicitadas por la autoridad competente con perspectiva de género	<b>887,150.00</b>
Secretaría de Administración	Seguimiento a los requerimientos en materia de equidad e igualdad de oportunidades para hombres y mujeres.	<b>499,000.00</b>
Secretaría de la Función Pública	Verificar que las Dependencias y Entidades cumplan con sus Programas Etiquetados con Perspectiva de Género.	<b>49,443.00</b>
Secretaría de Economía	A1 C2: Atención de asesorías solicitadas por dependencias, municipios y organizaciones	<b>500,000.00</b>



H. LEGISLATURA  
DEL ESTADO

Secretaría de Economía	empresariales para la operación o implementación del Sistema de Apertura Rápida de Empresas A1 C3: Fortalecimiento del ecosistema emprendedor y su Red de Apoyo al Emprendedor en la entidad	<b>3,850,000.00</b>
Secretaría de Economía	A2 C3: Selección y seguimiento del avance de los proyectos productivos para emprendedores y empresas	<b>1,939,702.00</b>
Secretaría de Economía	A4 C3: Prestación de servicios, capacitación y certificación a usuarios que requieran información relacionada al comercio exterior	<b>1,250,000.00</b>
Secretaría de Economía	A1 C4: Subsidios a los procesos necesarios para generar valor agregado a los productos del campo	<b>2,000,000.00</b>
Secretaría de Economía	A3 C4: Prestación de servicios, capacitación, certificación y subsidios a empresas e instituciones educativas del sector de tecnologías de la información	<b>2,900,000.00</b>
Secretaría de Economía	A1 C5: Acciones para la atracción de inversiones al Estado realizadas	<b>2,500,000.00</b>
Secretaría de Economía	A3 C5: Apoyos, asesoría, acciones de vinculación, y certificación para las industrias en la entidad	<b>2,113,595.00</b>
Secretaría de Economía	A1 C6: Promoción, operación y recuperación de créditos a MiPymes y emprendedores otorgados	<b>1,840,530.00</b>
Secretaría de Economía	C.8 Personas capacitadas, vinculadas al empleo y apoyadas	<b>26,373,101.00</b>



H. LEGISLATURA  
DEL ESTADO

Secretaría de Turismo	Implementación del programa de capacitación para el sector turístico del Estado con enfoque de derechos humanos y perspectiva de género.	<b>4,000,000.00</b>
Secretaría de Obras Públicas	Kilómetros de caminos rurales reconstruidos.	<b>35,398,238.00</b>
Secretaría de Educación	Atención de niños y niñas de 45 días de nacidos a 3 años a través de los Centros de Desarrollo Infantil (CENDIS)	<b>7,967,500.00</b>
Secretaría de Educación	Orientación a padres y madres de familia de niños antes del nacimiento hasta los 5 años de edad	<b>10,765,122.00</b>
Secretaría de Educación	Atención de niñas y niños de 3 a 5 años a través de la educación preescolar	<b>1,195,071.00</b>
Secretaría de Educación	Atender a niños y niñas a través del Programa de Alternativas para la educación	<b>16,056,600.00</b>
Secretaría de Educación	Atender a la población escolar de 6 a 12 años en educación primaria	<b>628,792.00</b>
Secretaría de Educación	Atención de alumnos del internado a través del Centro de Educación Básica para alumnos de alto Rendimiento Escolar (CEBAARE)	<b>3,282,831.00</b>
Secretaría de Educación	Participación en concursos de conocimiento y arte	<b>3,711,978.00</b>
Secretaría de Educación	Atención de niños y niñas en zonas rurales a través del servicio asistencial de albergues	<b>560,001.00</b>
Secretaría de Educación	Atención a alumnos en educación básica a través de la educación física de clase directa	<b>2,042,004.00</b>
Secretaría de Educación	Realización de proyectos especiales	<b>874,320.00</b>





H. LEGISLATURA  
DEL ESTADO

Secretaría de Educación	Promoción de la participación de la sociedad para el fortalecimiento del desarrollo de la educación por medio de las asociaciones de los padres de familia y consejos de participación social	<b>95,616.00</b>
Secretaría de Educación	Atención a niños y niñas con necesidades educativas especiales en Centros de Atención Múltiple CAM	<b>74,040.00</b>
Secretaría de Educación	Atención a alumnos de 13 a 15 años en educación secundaria general, técnica y telesecundarias	<b>324,559.00</b>
Secretaría de Educación	Atención a alumnos de 13 a 15 años en educación secundaria a través del CEBARE	<b>1,288,139.00</b>
Secretaría de Educación	Realización de actividades culturales y deportivas en educación básica	<b>469,369.00</b>
Secretaría de Educación	Entrega de becas convenidas con presidencias municipales	<b>6,000,000.00</b>
Secretaría de Educación	Entrega de becas gobierno	<b>6,330,000.00</b>
Secretaría de Educación	Entrega de becas manutención	<b>62,500,000.00</b>
Secretaría de Educación	Inscripción y reinscripción de estudiantes en el subsistema de Preparatorias Estatales	<b>139,054.00</b>
Secretaría de Educación	Captación y entrenamiento de alumnos en las escuelas normales de Zacatecas	<b>17,819,499.00</b>
Secretaría de Educación	Formación de docentes a través del CAM	<b>464,546.00</b>
Secretaría de Educación	Formación de alumnos y alumnas como trabajadores sociales a través de la Escuela de	<b>354,117.00</b>



## Trabajo Social

Secretaría de Educación	Formación de docentes de altos índices de especialización pedagógica a través de la licenciatura escolarizada, no escolarizada y postgrado educativo	<b>3,186,300.00</b>
Secretaría de Desarrollo Social	Entrega de equipos para huertos familiares	<b>1,150,000.00</b>
Secretaría de Desarrollo Social	Entrega de paquetes de aves de postura	<b>1,600,000.00</b>
Secretaría de Desarrollo Social	Registrar personas a los cursos de capacitación.	<b>2,620,000.00</b>
Secretaría de Desarrollo Social	Organización de acciones con asociaciones e instituciones que atienden grupos vulnerables.	<b>4,033,000.00</b>
Secretaría de Desarrollo Social	Tramitar apoyos individuales o grupales.	<b>1,000,000.00</b>
Secretaría de Desarrollo Social	Instrumentar operativos de entrega de bienes en especie	<b>9,500,000.00</b>
Secretaría del Campo	Apoyos a pequeños productores	<b>43,252,137.00</b>
Secretaría de las Mujeres	Promoción de iniciativas de reformas legales para la armonización legislativa.	<b>2,473,818.00</b>
Secretaría de las Mujeres	Reuniones para el seguimiento del Programa para la Participación Política de las Mujeres.	<b>5,554,211.00</b>
Secretaría de las Mujeres	Capacitación, difusión e investigación sobre Igualdad de Género y Derechos Humanos de las Mujeres.	<b>5,539,930.00</b>



H. LEGISLATURA  
DEL ESTADO

Secretaría de las Mujeres	Vinculación con el sector académico y organizaciones de la sociedad civil para la generación de políticas públicas sobre igualdad sustantiva.	<b>6,543,481.00</b>
Secretaría de las Mujeres	Elaboración y ejecución de proyectos para la asignación de recursos federales dirigidos a la igualdad de género Modalidad I y Modalidad III.	<b>333,000.00</b>
Secretaría de las Mujeres	Asesoría técnica para la Certificación en la Norma Mexicana NMX-R-025-SCFI-2015 en Igualdad Laboral y No Discriminación.	<b>266,000.00</b>
Secretaría de las Mujeres	Asesoramiento para la incorporación de la perspectiva de género en los Programas Presupuestarios de los entes de la Administración Pública Estatal.	<b>1,712,217.00</b>
Secretaría de las Mujeres	Reuniones del Grupo Estatal de Prevención de Embarazos en Adolescentes.	<b>282,000.00</b>
Secretaría de las Mujeres	Otorgamiento de recursos a municipios.	<b>275,000.00</b>
Secretaría de las Mujeres	Implementación y seguimiento del Modelo para la Igualdad de Género con Enfoque de Derechos Humanos y Perspectiva de Género en las Dependencias del Gobierno del Estado.	<b>1,569,970.00</b>
Secretaría de las Mujeres	Elaboración y autorización de las reglas de operación de los Programas del Fondo para el Fomento Productivo de la Mujer.	<b>3,134,039.00</b>
Secretaría de las Mujeres	Seguimiento de créditos de los Programas del Fondo para el Fomento Productivo para la Mujer.	<b>638,000.00</b>





Secretaría de las Mujeres	Reuniones del Sistema Estatal para prevenir, atender, sancionar y erradicar la violencia contra las mujeres.	<b>2,161,960.00</b>
Secretaría de las Mujeres	Asesorías jurídicas, psicológica y en trabajo social a mujeres en situación de violencia otorgadas.	<b>21,441,804.00</b>
Secretaría de las Mujeres	Elaboración y ejecución de proyectos para la asignación de recursos federales destinados a la prevención y atención de la violencia de género de las mujeres zacatecanas.	<b>491,500.00</b>
Secretaría de las Mujeres	Verificación de la operación de los Centros de Atención a Mujeres Víctimas de Violencia.	<b>10,109,020.00</b>
Secretaría del Zacatecano Migrante	Entregar apoyos económicos (moneda)	<b>8,534,640.00</b>
Secretaría del Zacatecano Migrante	Desarrollar talleres de prevención de violencia intrafamiliar en los EEUU	<b>300,000.00</b>
Coordinación General Jurídica	Consolidación, seguimiento y control del Modelo para la Igualdad de Género con enfoque en Derechos Humanos y Perspectiva de Género, enfocado a incidir en la sensibilización del modelo al personal de la dependencia y a las usuarias y usuarios.	<b>70,360.00</b>
Coordinación Estatal de Planeación	Integración de los programas presupuestarios con perspectiva de género	<b>225,000.00</b>
Sistema Estatal para el Desarrollo Integral de la Familia	Otorgar apoyos a la población vulnerable.	<b>32,092,238.00</b>
Consejo Zacatecano de Ciencia, Tecnología e Innovación	Realización del programa de apoyo para jóvenes emprendedores con empresas de base tecnológica	<b>20,000,000.00</b>



H. LEGISLATURA  
DEL ESTADO

Consejo Zacatecano de Ciencia, Tecnología e Innovación	Otorgamiento de las becas del Programa Estatal de Becas para el desarrollo de talento humano con perfil científico-tecnológico procurando la equidad de género	<b>9,000,000.00</b>
Consejo Zacatecano de Ciencia, Tecnología e Innovación	Otorgamiento de las becas del Programa de Becas de Guías del Centro Interactivo de Ciencia y Tecnología de Zacatecas Zigzag	<b>1,400,000.00</b>
Servicios de Salud de Zacatecas	Agentes y procuradoras de la salud formados	<b>26,157,905.00</b>
Servicios de Salud de Zacatecas	Consultas de planificación familiar otorgadas	<b>8,405,379.00</b>
Servicios de Salud de Zacatecas	Detecciones del Virus del Papiloma Humano realizadas	<b>186,086.00</b>
Servicios de Salud de Zacatecas	Detecciones de Cáncer de mama a través de mastografías realizadas	<b>1,086,966.00</b>
Servicios de Salud de Zacatecas	Consultas de control prenatal otorgadas	<b>364,166.00</b>
Servicios de Salud de Zacatecas	Proyectos realizados de obra en el Estado	<b>12,388,605.00</b>
Instituto de la Defensoría Pública	Atención a las solicitudes de los adolescentes en el Sistema de Justicia Acusatorio Adversarial	<b>44,750.00</b>
Instituto de la Defensoría Pública	Clínica para Defensores Públicos de Oralidad. Defender con perspectiva de Género	<b>287,500.00</b>
Instituto de Cultura Física y Deporte del Estado de Zacatecas	Control de becas para impulsar el deporte representativo	<b>3,895,000.00</b>
Instituto de Cultura Física y Deporte del Estado de Zacatecas	Otorgamiento del premio estatal del deporte e integración al salón de honor	<b>90,000.00</b>
Instituto de Cultura Física y Deporte del Estado de Zacatecas	Atención a mujeres mediante activaciones físicas pro equidad de género	<b>726,160.00</b>

Instituto de Cultura Física y Deporte del Estado de Zacatecas	Prevención de conductas antisociales a través de la actividad física y el deporte	<b>600,000.00</b>
Instituto de Cultura Física y Deporte del Estado de Zacatecas	Entrega de material deportivo para fomentar la cultura física y el deporte en hijos e hijas de jornaleros agrícolas	<b>180,000.00</b>
Instituto de Cultura Física y Deporte del Estado de Zacatecas	Atención a participantes en el plan de verano en el deporte y la actividad física.	<b>365,000.00</b>
Sistema Zacatecano de Radio y Televisión	Producción de contenidos de televisión y radio	<b>8,727,000.00</b>
Sistema Zacatecano de Radio y Televisión	Adquisición de series independientes de calidad para Televisión	<b>108,000.00</b>
Instituto Zacatecano de Educación para Adultos	Alfabetización de adultos que son analfabetas puros.	<b>69,722,499.00</b>
Instituto Zacatecano de Cultura Ramón López Velarde	Promover la participación de los municipios del estado en los programas de descentralización cultural y crecimiento de número de eventos.	<b>65,725,073.00</b>
Instituto Zacatecano de Cultura Ramón López Velarde	Acondicionamiento de espacios para el desarrollo cultural.	<b>13,510,000.00</b>
Instituto Zacatecano de Cultura Ramón López Velarde	Talleres de iniciación artística a todos los niños y niñas de nuestro Estado.	<b>350,000.00</b>
Instituto Zacatecano de Cultura Ramón López Velarde	Formación profesional, especialización y perfeccionamiento de las y los creadores zacatecanos.	<b>870,000.00</b>
Junta de Protección y Conservación de Monumentos y Zonas Típicas del Estado de Zacatecas	Realización de visitas de supervisión de obras de conservación y acciones correctivas para mantener la mejor imagen urbana en los centros históricos de las zonas típicas y zonas de monumentos	<b>1,302,514.00</b>





H. LEGISLATURA  
DEL ESTADO

del Estado.

Instituto de la Juventud del Estado de Zacatecas	Formación de aptitudes laborales en la Población Juvenil Pasante a través de su servicio social en el INJUVENTUD e instituciones públicas.	<b>1,100,000.00</b>
Instituto de la Juventud del Estado de Zacatecas	Capacitación de personas jóvenes a través de talleres y actividades de cultura emprendedora y liderazgo	<b>500,000.00</b>
Instituto de la Juventud del Estado de Zacatecas	Realización de talleres para el bienestar y calidad de vida de la juventud, prevención de embarazo adolescente, violencia en el noviazgo, prevención de adicciones y difusión de la cultura de equidad de género.	<b>300,000.00</b>
Instituto de la Juventud del Estado de Zacatecas	Realización de Eventos con la juventud para el fomento de la lectura, el deporte, cultura cívica y el reconocimiento al talento y desempeño académico.	<b>700,000.00</b>
Instituto para la Atención e Inclusión de las Personas con Discapacidad	Combate a la discriminación a través de la sensibilización.	<b>2,550,143.00</b>
Instituto para la Atención e Inclusión de las Personas con Discapacidad	Promoción de proyectos de Diseño Universal, y otorgamiento de apoyos para el acceso de Hombres y Mujeres con discapacidad a la tecnología y la comunicación.	<b>1,120,000.00</b>
Instituto para la Atención e Inclusión de las Personas con Discapacidad	Oferta de cursos de capacitación para el trabajo a Hombres y Mujeres con discapacidad	<b>4,474,961.00</b>
Instituto para la Atención e Inclusión de las Personas con	Oferta de proyectos productivos para iniciativas de Hombres y Mujeres con discapacidad	<b>1,500,000.00</b>



H. LEGISLATURA  
DEL ESTADO

## Discapacidad

Instituto para la Atención e Inclusión de las Personas con Discapacidad	Otorgamiento de Becas Educativas y de Rehabilitación para niños y niñas con discapacidad	<b>4,046,644.00</b>
Instituto para la Atención e Inclusión de las Personas con Discapacidad	Entrega de apoyos funcionales a Hombres y Mujeres con discapacidad	<b>4,380,000.00</b>
Instituto para la Atención e Inclusión de las Personas con Discapacidad	Atención y colaboración con Organismos de la Sociedad Civil.	<b>8,920,000.00</b>
Instituto de Selección y Capacitación del Estado de Zacatecas	Coordinación de los eventos del Plan General de Capacitación 2019	<b>1,334,705.00</b>
Instituto de Selección y Capacitación del Estado de Zacatecas	Elaboración de reporte de las evaluaciones sobre la eficiencia y calidad de los eventos del Plan General de Capacitación y Certificación 2019, desagregado por sexo	<b>12,176.00</b>
Instituto de Selección y Capacitación del Estado de Zacatecas	Impartición de eventos del Plan General de Certificación 2019	<b>198,200.00</b>
Instituto de Selección y Capacitación del Estado de Zacatecas	Renovación de acreditaciones de la entidad de certificación y evaluación de la red CONOCER, los estándares de competencia, solicitar auditoría, expedición de certificados y adquisición de baucher MOS	<b>273,539.00</b>
Instituto de Selección y Capacitación del Estado de Zacatecas	Elaboración del Plan General de Capacitación y Certificación laboral y digital 2020	<b>9,500.00</b>
Instituto de Selección y Capacitación del Estado de Zacatecas	Elaboración de informes de resultados de los procesos de evaluación del desempeño, verificación y seguimiento con	<b>14,200.00</b>

**898,308,631.00**

Información de programas con Perspectiva de Género Anexo 6.

**Artículo 27.** Se asigna un importe de \$ 1,318,071,021.00 (mil trescientos dieciocho millones setenta y un mil veintiún pesos 00/100 m.n.) que corresponde al Programa de Prevención Social del Delito.

Los programas, obras y acciones estarán sujetos al Sistema Estatal de Evaluación bajo los principios de verificación del grado de cumplimiento de los objetivos y metas, con base en indicadores estratégicos y de gestión que permitan conocer el impacto social de los Programas presupuestarios en materia y de los proyectos a fin de acreditar el cumplimiento de los objetivos y metas de la Ley General para la Prevención Social de la Violencia y la Delincuencia y la Ley para la Prevención Social y la Delincuencia con Participación Ciudadana del Estado de Zacatecas, de lo cual deberá informar a la Legislatura del Estado de manera trimestral.

Información del Programa de Prevención Social del Delito Anexo 7.

**Artículo 28.** Se destina un importe de \$ 3,000,000.00 (tres millones de pesos 00/100 m.n.) que corresponde al Fideicomiso de Atención a Víctimas del Delito y Violaciones a los Derechos Humanos.

#### CAPÍTULO IV Servicios Personales

**Artículo 29.** En el Ejercicio Fiscal 2019, la Administración Pública Estatal contará con 8,443 plazas centralizadas y 1,879 descentralizadas de conformidad con el Anexo 8 de este Decreto.

**Artículo 30.** Los servidores públicos ocupantes de las plazas a que se refiere el artículo anterior, percibirán las remuneraciones que se determinen en el Tabulador de Sueldos y Salarios, además del cuadro de



plazas con desglose entre empleados de confianza, base y honorarios, contenido en el Anexo 9.

En materia de incremento en las percepciones, deberán sujetarse estrictamente a las condiciones establecidas en el artículo 54 de la Ley de Disciplina Financiera y Responsabilidad Hacendaria del Estado de Zacatecas y sus Municipios.

**Artículo 31.** El Gasto de Educación comprende un total de 32,343 plazas del magisterio, 6,670 Estatales y 25,673 federales. Se cuenta con 4,589 empleados de confianza y 27,754 de base.

Se anexa Tabulador de Docentes Anexo 9-A.

La integración de Gasto Educativo es la siguiente:

Concepto		Asignación Presupuestal
Objeto del Gasto		9,116,858,305.00
1000	Servicios Personales	8,635,878,187.00
2000	Materiales y Suministros	123,917,316.00
3000	Servicios Generales	199,666,668.00
4000	Transferencias, Asignaciones, Subsidios y Otras Ayudas	92,811,243.00
7000	Inversiones Financieras y Otras Provisiones	64,584,891.00

**Artículo 32.** Las Dependencias y Entidades al realizar los pagos por concepto de remuneraciones, prestaciones laborales y demás erogaciones relacionadas con servicios personales, deberán observar lo establecido en el Manual de Normas y Políticas del Ejercicio del Presupuesto de Egresos.

**Artículo 33.** Las Dependencias y Entidades no podrán crear nuevas plazas, nuevas categorías, ni podrán llevar a cabo traspasos de plazas si no es con autorización de la Secretaría y de la Secretaría de Administración.



H. LEGISLATURA  
DEL ESTADO

**Artículo 34.** El Ejecutivo del Estado por conducto de la Secretaría podrá autorizar a las Dependencias y Entidades el pago de estímulos por productividad, eficiencia y calidad en el desempeño de los servidores públicos, de acuerdo a la disponibilidad presupuestal y financiera.

**Artículo 35.** Las disposiciones contenidas en este capítulo se aplicarán en el mismo sentido en los Poderes Legislativo, Judicial y Órganos Autónomos. Las autorizaciones y obligaciones estarán a cargo de sus Órganos de Gobierno, la aplicación y observación de las disposiciones será responsabilidad de las Unidades Administrativas correspondientes y deberá apegarse a la Ley de Disciplina Financiera y Responsabilidad Hacendaria del Estado de Zacatecas y sus Municipios.

## CAPÍTULO V

### Deuda Pública y Obligaciones

**Artículo 36.** La asignación presupuestal total para el capítulo 9000, denominado deuda pública y obligaciones, para el Gobierno del Estado de Zacatecas, es de \$954,946,085.00 (novecientos cincuenta y cuatro millones novecientos cuarenta y seis mil ochenta y cinco pesos 00/100 m.n.), conformado por: pagos de amortizaciones de capital por \$74,657,215.00 (setenta y cuatro millones seiscientos cincuenta y siete mil doscientos quince pesos 00/100 m.n.); pago de intereses de la deuda por \$797,417,147.00 (setecientos noventa y siete millones cuatrocientos diecisiete mil ciento cuarenta y siete pesos 00/100 m.n.); pago de comisiones, gastos y costos por cobertura de la deuda por \$450,000.00 (cuatrocientos cincuenta mil pesos 00/100 m.n.) y para ADEFAS \$82,421,723.00 (ochenta y dos millones cuatrocientos veintiún mil setecientos veintitrés pesos 00/100 m.n.); conforme a la siguiente tabla:

Partida	Concepto	Asignación Presupuestal	Primer Trimestre	Segundo Trimestre	Tercer Trimestre	Cuarto Trimestre
9100	Amortización de la deuda Pública	74,657,215.00	17,593,888.00	18,289,009.00	19,011,593.00	19,762,725.00



H. LEGISLATURA  
DEL ESTADO

9200	Intereses de la Deuda Pública	797,417,147.00	199,354,284.00	199,354,284.00	199,354,284.00	199,354,295.00
9300	Comisiones de la deuda Pública	-	-	-	-	-
9400	Gastos de la Deuda Pública	450,000.00	450,000.00	-	-	-
9500	Costos por Coberturas	-	-	-	-	-
9600	Apoyos Financieros	-	-	-	-	-
9900	Adeudos de Ejercicios Anteriores	82,421,723.00	82,421,723.00	-	-	-
<b>TOTAL</b>		<b>954,946,085.00</b>	<b>299,819,895.00</b>	<b>217,643,292.00</b>	<b>218,365,876.00</b>	<b>219,117,022.00</b>

La composición de dicha asignación será ejercida como se muestra en el Anexo 10.

**Artículo 37.** Del tope porcentual para la Contratación de Deuda, de acuerdo a la Clasificación del Sistema de Alertas de la Secretaría de Hacienda y Crédito Público, el Estado tendrá los siguientes Techos de Financiamiento Neto:

- I. Bajo un endeudamiento sostenible, corresponderá un techo de financiamiento neto de hasta el equivalente al 15 por ciento de sus ingresos de libre disposición;
- II. Un endeudamiento en observación, tendrá como techo financiero neto el equivalente al 5 por ciento de sus ingresos de libre disposición;
- III. Un nivel de endeudamiento elevado tendrá un techo de financiamiento neto igual a cero.

Se autorizará financiamiento neto adicional al techo de financiamiento neto contemplado en este artículo, hasta por el monto de financiamiento neto necesario para solventar las causas que generaron el balance presupuestario de recurso disponible negativo.





**Artículo 38.** El refinanciamiento de la deuda pública del Gobierno del Estado de Zacatecas, fue aprobado mediante Decreto No. 110, publicado en el Periódico Oficial del Gobierno del Estado de Zacatecas en fecha 31 de diciembre de 2016; a la fecha la deuda pública es por un importe de \$ 7,379,692,151.00 (siete mil trescientos setenta y nueve millones seiscientos noventa y dos mil ciento cincuenta y un pesos 00/100 m.n.) la cual se desglosa como se muestra en el Anexo 11.  
Se incluye proyección de deuda Anexo 12.

**Artículo 39.** Se asigna para el pago de adeudos de ejercicios anteriores (ADEFAS) un importe de \$82,421,723.00 (ochenta y dos millones cuatrocientos veintiún mil setecientos veintitrés pesos 00/100 m.n.) de conformidad con el artículo 22 de la Ley de Disciplina Financiera y Responsabilidad Hacendaria del Estado de Zacatecas y sus Municipios.

## TÍTULO SEGUNDO RECURSOS FEDERALES

### CAPÍTULO ÚNICO

#### Recursos Federales Transferidos al Estado y sus Municipios

**Artículo 40.** El presupuesto de Egresos del Estado de Zacatecas se conforma por el Gasto Estatal \$14,825,047,949.00 (catorce mil ochocientos veinticinco millones cuarenta y siete mil novecientos cuarenta y nueve pesos 00/100 m.n.) Participaciones \$11,279,502,048.00 (once mil doscientos setenta y nueve millones quinientos dos mil cuarenta y ocho pesos 00/100 m.n.) y proveniente de Gasto Federalizado \$3,728,868,920.00 (tres mil setecientos veintiocho millones ochocientos sesenta y ocho mil novecientos veinte pesos 00/100 m.n.).

---

Concepto	Asignación Presupuestal
Gasto Federalizado	14,825,047,949.00

---



H. LEGISLATURA  
DEL ESTADO

Participaciones	11,279,502,048.00
Gasto Estatal	3,728,868,920.00
TOTAL	29,833,418,917.00

Las ministraciones y los reintegros o devoluciones de recursos federales a que se refiere este artículo, se realizarán de conformidad con las disposiciones aplicables y los calendarios de ejecución correspondientes.

**Artículo 41.** Los Entes Públicos en el ejercicio de los recursos federales que les sean transferidos, según corresponda, se sujetarán a las disposiciones en materia de información financiera, rendición de cuentas, transparencia y evaluación establecidas en los artículos 134 de la Constitución Política de los Estados Unidos Mexicanos, 48 y 49, fracción V, de la Ley de Coordinación Fiscal, 85 y 110 de la Ley Federal de Presupuesto y Responsabilidad Hacendaria, 70 de la Ley General de Contabilidad Gubernamental, el Acuerdo Nacional para la Modernización de la Educación Básica y Normal, el Acuerdo Nacional para la Descentralización de los Servicios de Salud, Lineamientos para informar sobre los recursos federales transferidos a las entidades federativas, municipios y demarcaciones territoriales del Distrito Federal y de operación de los recursos del Ramo General 33, y demás disposiciones jurídicas aplicables.

**Artículo 42.** Las asignaciones previstas para el Estado por Participaciones ascienden a la cantidad de \$11,497,249,671.00 (once mil cuatrocientos noventa y siete millones doscientos cuarenta y nueve mil seiscientos setenta y un pesos 00/100 m.n.), de éstas, para sus Municipios corresponden la cantidad de \$3,007,224,144.00 (tres mil siete millones doscientos veinticuatro mil ciento cuarenta y cuatro pesos 00/100 m.n.), desglosadas de la siguiente forma:

Municipio	Asignación Presupuestal
Municipio de Apozol	15,013,781.00
Municipio de Apulco	12,595,332.00
Municipio de Atolinga	9,813,844.00





H. LEGISLATURA  
DEL ESTADO

Municipio de Benito Juárez	11,555,799.00
Municipio de Calera	71,759,456.00
Municipio de Cañitas de Felipe Pescador	16,376,194.00
Municipio de Concepción del Oro	31,931,629.00
Municipio de Cuauhtémoc	21,104,435.00
Municipio de Chalchihuites	31,407,272.00
Municipio de El Plateado de Joaquín Amaro	7,672,924.00
Municipio de El Salvador	9,201,360.00
Municipio de Fresnillo	336,444,060.00
Municipio de Genaro Codina	19,681,608.00
Municipio de General Enrique Estrada	13,077,032.00
Municipio de General Francisco R. Murguía	54,421,291.00
Municipio de General Pánfilo Natera	35,642,267.00
Municipio de Guadalupe	290,007,568.00
Municipio de Huanusco	13,478,204.00
Municipio de Jalpa	52,069,284.00
Municipio de Jerez	116,229,414.00
Municipio de Jiménez del Teúl	15,407,621.00
Municipio de Juan Aldama	35,570,920.00
Municipio de Juchipila	31,337,772.00
Municipio de Loreto	67,336,974.00
Municipio de Luis Moya	21,991,113.00
Municipio de Mazapil	92,812,871.00
Municipio de Melchor Ocampo	14,488,679.00
Municipio de Mezquital del Oro	10,180,993.00
Municipio de Miguel Auza	39,276,284.00
Municipio de Momax	8,967,744.00
Municipio de Monte Escobedo	27,183,588.00
Municipio de Morelos	25,164,415.00
Municipio de Moyahua de Estrada	14,758,468.00
Municipio de Nochistlán de Mejía	61,928,717.00
Municipio de Noria de Ángeles	26,770,000.00
Municipio de Ojocaliente	64,980,605.00
Municipio de Pánuco	28,726,711.00
Municipio de Pinos	113,240,232.00
Municipio de Río Grande	98,444,673.00
Municipio de Saín Alto	38,779,370.00
Municipio de Santa María de la Paz	9,405,584.00
Municipio de Sombrerete	106,664,757.00





#### H. LEGISLATURA DEL ESTADO

Municipio de Susticacán	6,211,485.00
Municipio de Tabasco	29,357,081.00
Municipio de Tepechitlán	20,479,897.00
Municipio de Tepetongo	19,871,017.00
Municipio de Teúl de González Ortega	15,595,268.00
Municipio de Tlaltenango de Sánchez Román	51,340,450.00
Municipio de Trancoso	27,053,858.00
Municipio de Trinidad García de la Cadena	9,722,090.00
Municipio de Valparaíso	87,384,927.00
Municipio de Vetagrande	17,688,141.00
Municipio de Villa de Cos	75,622,398.00
Municipio de Villa García	31,186,362.00
Municipio de Villa González Ortega	22,072,368.00
Municipio de Villa Hidalgo	30,612,428.00
Municipio de Villanueva	57,635,168.00
Municipio de Zacatecas	247,221,338.00
Por Asignar	135,269,023.00

**TOTAL 3,007,224,144.00**

Las cifras son estimadas y deberán ser actualizadas con los factores vigentes en el mes de enero del 2019.

En el anexo 13 se muestra el desglose del monto de participaciones de la Federación a sus Municipios.

**Artículo 43.** Las aportaciones de la Federación al Estado estimarán \$12,675,278,842.00 (doce mil seiscientos setenta y cinco millones doscientos setenta y ocho mil ochocientos cuarenta y dos pesos 00/100 m.n.) y se desglosan a continuación:

FONDO / SUBFONDO	Asignación Presupuestal
<b>Fondo de Aportaciones Múltiples (FAM)</b>	<b>359,196,638.00</b>
FAM ASISTENCIA	157,107,364.00
FAM INFRAESTRUCTURA BÁSICA	151,929,274.00
FAM INFRAESTRUCTURA SUPERIOR	42,000,000.00
FAM INFRAESTRUCTURA MEDIA SUPERIO	8,160,000.00



<b>Fondo de Aportaciones para el Fortalecimiento de los Municipios y de las Demarcaciones Territoriales del Distrito Federal (FORTAMUN)</b>	<b>1,065,119,904.00</b>
FORTAMUN	1,065,119,904.00
<b>Fondo de Aportaciones para el Fortalecimiento de las Entidades Federativas (FAFEF)</b>	<b>651,334,063.00</b>
FAFEF	651,334,063.00
<b>Fondo de Aportaciones para la Educación Tecnológica y de Adultos (FAETA)</b>	<b>98,626,953.00</b>
FAETA CONALEP	42,156,420.00
FAETA INEA	56,470,533.00
<b>Fondo de Aportaciones para la Infraestructura Social (FAIS)</b>	<b>1,085,737,869.00</b>
FISE	131,607,192.00
FISM	954,130,677.00
<b>Fondo de Aportaciones para la Nómina y el Gasto Operativo (FONE)</b>	<b>6,913,216,881.00</b>
FONE	205,991,398.00
FONE OTROS GASTO CORRIENTE	595,394,433.00
FONE SERVICIOS PERSONALES	6,111,831,050.00
<b>Fondo de Aportaciones para la Seguridad Pública de los Estados y del Distrito Federal (FASP)</b>	<b>144,349,523.00</b>
FASP	144,349,523.00
<b>Fondo de Aportaciones para los Servicios de Salud (FASSA)</b>	<b>2,357,697,011.00</b>
FASSA	2,357,697,011.00
<b>TOTAL</b>	<b>12,675,278,842.00</b>



H. LEGISLATURA  
DEL ESTADO

**Artículo 44.** Las aportaciones estimadas para los Municipios del Estado tendrán la siguiente distribución de acuerdo con los conceptos previstos en la Ley de Coordinación Fiscal:

ENTE	Fondo de Aportaciones para la infraestructura Social Municipal (FISM)	Fondos de Aportaciones Para el Fortalecimiento de los Municipios y de las Demarcaciones Territoriales del Distrito Federal (FORTAMUN)
Municipio de Apozol	5,100,265.00	4,104,789.00
Municipio de Apulco	6,228,141.00	3,195,611.00
Municipio de Atolinga	2,590,131.00	1,636,925.00
Municipio de Benito Juárez	4,892,929.00	2,691,112.00
Municipio de Calera	10,536,127.00	30,488,479.00
Municipio de Cañitas de Felipe Pescador	7,349,997.00	5,660,778.00
Municipio de Concepción del Oro	12,286,313.00	8,730,264.00
Municipio de Cuauhtémoc	5,783,970.00	8,491,504.00
Municipio de Chalchihuites	12,719,930.00	7,699,683.00
Municipio de El Plateado de Joaquín Amaro	3,372,312.00	782,378.00
Municipio de El Salvador	5,889,342.00	1,655,810.00
Municipio de Fresnillo	114,126,062.00	155,710,172.00
Municipio de Genaro Codina	6,511,337.00	5,520,490.00
Municipio de General Enrique Estrada	3,166,143.00	4,265,986.00
Municipio de General Francisco R. Murguía	45,529,485.00	14,709,390.00
Municipio de General Pánfilo Natera	23,209,818.00	15,642,173.00
Municipio de Guadalupe	34,795,920.00	126,743,960.00
Municipio de Huanusco	3,883,973.00	2,754,512.00





H. LEGISLATURA  
DEL ESTADO

Municipio de Jalpa	7,764,140.00	16,249,865.00
Municipio de Jerez	30,525,339.00	39,877,694.00
Municipio de Jiménez del Teúl	10,706,906.00	2,883,335.00
Municipio de Juan Aldama	13,099,065.00	14,707,366.00
Municipio de Juchipila	3,789,405.00	8,516,460.00
Municipio de Loreto	21,211,932.00	36,044,040.00
Municipio de Luis Moya	5,173,397.00	8,964,978.00
Municipio de Mazapil	29,979,202.00	11,774,122.00
Municipio de Melchor Ocampo	4,320,255.00	1,981,575.00
Municipio de Mezquital del Oro	3,483,185.00	1,675,369.00
Municipio de Miguel Auza	20,336,001.00	16,070,458.00
Municipio de Momax	2,038,867.00	1,621,411.00
Municipio de Monte Escobedo	7,951,512.00	6,157,184.00
Municipio de Morelos	3,277,935.00	8,332,331.00
Municipio de Moyahua de Estrada	3,592,440.00	2,662,110.00
Municipio de Nochistlán de Mejía	14,991,443.00	18,716,382.00
Municipio de Noria de Ángeles	17,911,545.00	11,374,163.00
Municipio de Ojocaliente	23,788,171.00	29,319,632.00
Municipio de Pánuco	10,535,826.00	11,902,269.00
Municipio de Pinos	73,162,098.00	49,337,729.00
Municipio de Río Grande	29,843,648.00	43,084,772.00
Municipio de Saín Alto	31,554,292.00	15,025,713.00
Municipio de Santa María de la Paz	3,005,044.00	1,791,377.00
Municipio de Sombrerete	43,864,493.00	42,108,823.00
Municipio de Susticacán	2,048,758.00	896,362.00



H. LEGISLATURA  
DEL ESTADO

Municipio de Tabasco	11,259,610.00	10,443,404.00
Municipio de Tepechitlán	7,101,202.00	5,972,380.00
Municipio de Tepetongo	5,569,154.00	4,769,136.00
Municipio de Teúl de González Ortega	2,510,580.00	3,627,269.00
Municipio de Tlaltenango de Sánchez Román	21,013,407.00	17,971,099.00
Municipio de Trancoso	9,912,440.00	13,093,373.00
Municipio de Trinidad García de la Cadena	2,580,165.00	1,945,154.00
Municipio de Valparaíso	50,476,446.00	21,991,579.00
Municipio de Vetagrande	7,214,555.00	6,607,052.00
Municipio de Villa de Cos	35,605,830.00	23,776,211.00
Municipio de Villa García	12,427,731.00	12,642,832.00
Municipio de Villa González Ortega	9,926,258.00	8,834,807.00
Municipio de Villa Hidalgo	15,806,560.00	12,919,362.00
Municipio de Villanueva	20,749,932.00	20,395,797.00
Municipio de Zacatecas	16,049,713.00	98,570,913.00
Por Asignar	0.00	0.00
<b>TOTAL</b>	<b>954,130,677.00</b>	<b>1,065,119,904.00</b>

Las cifras son estimadas y deberán ser actualizadas con los factores vigentes en el mes de enero del 2019.

**Artículo 45.** Las Aportaciones Federales que reciba el Estado, establecidas en el Capítulo V de la Ley de Coordinación Fiscal; serán ejercidas por los Entes Públicos, quienes serán los responsables directos en cuanto a su aplicación, destino y distribución, con base en lo siguiente:

Fondo	Dependencia o Ente Público Responsable	Asignación Presupuestal
-------	--	-------------------------



**H. LEGISLATURA  
DEL ESTADO**

I. Fondo de Aportaciones para la Nómina Educativa y Gasto Operativo (FONE).	Secretaría de Educación.	6,913,216,881.00
II. Fondo de Aportaciones para los Servicios de Salud. (FASSA).	Servicios de Salud	2,357,697,011.00
III. Fondo de Aportaciones para la Infraestructura Social; (FAIS).	A la Dependencia, Entidades y Municipios que compete.	1,085,737,869.00
IV. Fondo de Aportaciones para el Fortalecimiento de los Municipios y de las Demarcaciones Territoriales del Distrito Federal; (FORTAMUN)	A los Municipios del Estado de Zacatecas.	1,065,119,904.00
V. Fondo de Aportaciones Múltiples. (FAM)	A las Dependencias y los Organismos Descentralizados que compete.	359,196,638.00
VI. Fondo de Aportaciones para la Educación Tecnológica y de Adultos, (FAETA)	A los Organismos Descentralizados de Educación que compete.	98,626,953.00
VII. Fondo de Aportaciones para la Seguridad Pública de los Estados y del Distrito Federal. (FASP).	A las Dependencias y Entidades que tengan a su cargo la aplicación de los recursos conforme a los programas estatales de Seguridad Pública. (Programa Nacional de Seguridad Pública)	144,349,523.00
VIII. Fondo de Aportaciones para el Fortalecimiento de las Entidades Federativas. (FAFEF).	A las Dependencias y Entidades.	651,334,063.00

**TOTAL**

**12,675,278,842.00**





## TÍTULO TERCERO DISCIPLINA FINANCIERA EN EL EJERCICIO DEL GASTO PÚBLICO

### CAPÍTULO I

#### Disposiciones Generales

**Artículo 46.** El ejercicio del gasto público deberá sujetarse estrictamente a las disposiciones en materia de disciplina financiera emitidas por la Federación, el Ejecutivo del Estado, la Secretaría y la Secretaría de la Función Pública. Tratándose de los Poderes Legislativo, Judicial, así como los Órganos Autónomos, las Unidades Administrativas competentes emitirán las disposiciones correspondientes, en apego a las leyes de la materia.

Las Reglas de Operación para el ejercicio de los recursos asignados a los programas estatales que se ejecutarán en el año 2019, deberán estar publicadas en el Periódico Oficial, Órgano del Gobierno del Estado a más tardar el día 28 de febrero de 2019, conforme a los Lineamientos que al efecto emita la Coordinación Estatal de Planeación.

En cuanto a los programas de naturaleza federal o tratándose de convenios celebrados con la Federación, se sujetarán a las reglas de operación federales emitidas para cada caso, pudiendo emitir Reglas de Operación estatales complementarias mientras no se contravenga a las federales.

**Artículo 47.** La Secretaría, analizando los objetivos y la situación de las finanzas públicas, podrá autorizar compensaciones presupuestarias entre Dependencias y Entidades, y entre éstas últimas, correspondientes a sus Ingresos y Egresos de libre disposición, cuando las mismas cubran obligaciones entre sí derivadas de variaciones respecto a la Ley de Ingresos del Estado para el Ejercicio Fiscal 2019 y este Presupuesto de Egresos en los precios y volúmenes de los bienes y servicios adquiridos por las mismas; siempre y cuando el importe de pago con cargo al presupuesto del



H. LEGISLATURA  
DEL ESTADO

deudor sea igual al ingreso que se registre en la Ley de Ingresos del Estado para el Ejercicio Fiscal 2019, o en su caso, que dicho importe no pueda cubrirse con ingresos adicionales de la entidad a consecuencia del otorgamiento de subsidios en los precios de los bienes o servicios por parte de la entidad deudora.

**Artículo 48.** Los esquemas de asociaciones público-privadas se registrarán por la Ley de la materia.

El Estado de Zacatecas no cuenta con obligaciones de pago en materia de Asociaciones Público Privadas o Plurianuales; por lo que, en el presente Presupuesto, no se tienen contemplados recursos para cubrir obligaciones financieras derivadas de esos tipos de contratos.

## CAPÍTULO II

### Cumplimiento de la Ley de Disciplina Financiera de las Entidades Federativas y los Municipios

**Artículo 49.** Se presentan los resultados de las finanzas públicas por un periodo que comprende los últimos cinco años, además de la proyección por un periodo igual en adición al Ejercicio Fiscal de conformidad al artículo 5 fracción IV de la Ley de Disciplina Financiera de las Entidades Federativas y los Municipios, de conformidad con el Anexo 14.

**Artículo 50.** Se presenta estudio actuarial en materia de pensiones, proporcionado por la entidad responsable del manejo del sistema pensionario de los trabajadores al servicio del estado; en términos del artículo 18 fracción IV de la Ley de Disciplina Financiera de las Entidades Federativas y los Municipios, y 16 inciso c), fracción V de la Ley de Disciplina Financiera y Responsabilidad Hacendaria del Estado de Zacatecas y sus Municipios, Anexo 15.

**Artículo 51.** Se incorpora desglose de cuentas bancarias productivas, Anexo 16; y, Descripción de Riesgos para las Finanzas Públicas del Estado de Zacatecas, Anexo 17.

**Artículo 52.** Se incluye estimación de cierre 2018, Anexo 18 y Programas Presupuestarios, Anexo 19.





### CAPÍTULO III

#### Racionalidad, Eficiencia, Economía, Transparencia y Honradez en el Ejercicio del Gasto

**Artículo 53.** La Secretaría podrá entregar adelanto de Participaciones a los Municipios, previa petición justificada que realice por escrito el Presidente Municipal a la Secretaría, siempre que cuente con el acta de aprobación de Cabildo. También podrán hacerlo las Entidades y Órganos Autónomos a cuenta de las transferencias presupuestales que les correspondan, previa petición que por escrito le presente el Titular del Ente Público a la Secretaría, adjuntando el análisis y proyecto para resolver sus finanzas públicas, para su saneamiento y administración en los periodos ministrados por adelantado. Se tendrá que suscribir el Convenio respectivo para cada caso.

La Secretaría podrá autorizar o negar las peticiones a que se refiere el párrafo anterior, en función de la situación de las finanzas públicas del Gobierno del Estado y del resultado que arroje el análisis practicado a la capacidad financiera del Municipio, Entidad u Organismo solicitante.

**Artículo 54.** Los viáticos y gastos de traslado para el personal adscrito a las Dependencias del Poder Ejecutivo, deberán ser autorizados por los Titulares de las mismas, previa valoración y conveniencia de la comisión que motive la necesidad de traslado y/o asistencia del o los servidores públicos, debiéndose ajustar al tabulador aprobado por la Secretaría.

En el caso de los Entes Públicos diferentes del Poder Ejecutivo, éstos determinarán sus normas internas de control presupuestal y disciplina financiera para este gasto.

**Artículo 55.** Se prohíbe la celebración de Fideicomisos, Mandatos o Contratos Análogos, que tengan como propósito eludir la anualidad de este Presupuesto.

La ministración de cada Fideicomiso, se debe encontrar debidamente presupuestada en cada una de las dependencias que lo cree o administre, para el ejercicio fiscal correspondiente; el fideicomiso, mandato o contrato





H. LEGISLATURA  
DEL ESTADO

análogo, no debe duplicarse con un proyecto presupuestal ya establecido y debe estar alineado al Plan Estatal de Desarrollo 2017 – 2021.

**Artículo 56.** El Titular del Poder Ejecutivo, por conducto de la Secretaría, autorizará la ministración, reducción, suspensión y, en su caso, terminación de las transferencias y subsidios con cargo al Presupuesto y las demás disposiciones aplicables.

**Artículo 57.** La Secretaría podrá emitir durante el Ejercicio Fiscal, disposiciones sobre la operación, evaluación y ejercicio del gasto relacionado con el otorgamiento y aplicación de las transferencias y subsidios a que se refiere el artículo anterior.

**Artículo 58.** La Secretaría podrá emitir durante el Ejercicio Fiscal, disposiciones sobre la operación, evaluación y ejercicio del gasto de las economías presupuestarias del Ejercicio fiscal.

La Secretaría podrá hacer uso de los subejercicios, cuando estos tengan una antigüedad de 30 días y no hayan sido justificados por las dependencias o Entes Públicos, en este caso serán reasignados a programas prioritarios emitidos por el Titular del Ejecutivo, a través de la Secretaría.

**Artículo 59.** En el ejercicio del Presupuesto de Egresos, las Dependencias y Entidades se sujetarán a la calendarización que determine y les dé a conocer la Secretaría, la cual será congruente con los flujos de ingresos. Asimismo, las Dependencias y Entidades proporcionarán a dicha Secretaría, la información presupuestal y financiera que se les requiera, de conformidad con las disposiciones en vigor.

Cuando una Dependencia o Entidad lleve a cabo Convenios con la Federación, que impliquen aportación Estatal, deberá solicitar a la Secretaría un dictamen del impacto presupuestario del mismo, para que en su caso, ésta última autorice la afectación del gasto en el presente Decreto, con la finalidad de no alterar el balance presupuestario y la capacidad financiera del Estado.

Las iniciativas que se presenten a la Legislatura del Estado, deberán seguir lo establecido en el Artículo 18 de la Ley de Disciplina Financiera y Responsabilidad Hacendaria del Estado de Zacatecas y sus Municipios.



H. LEGISLATURA  
DEL ESTADO

**Artículo 60.** El Poder Legislativo, el Poder Judicial, los Órganos Autónomos, así como las Dependencias y Entidades, deberán sujetarse a los montos autorizados en este presupuesto y a los calendarios de ministración, salvo que se autoricen adecuaciones presupuestales en los términos de este Decreto y la Ley de Disciplina Financiera y Responsabilidad Hacendaria del Estado de Zacatecas y sus Municipios; por consiguiente, no deberán adquirir compromisos distintos a los estipulados en el presupuesto aprobado.

**Artículo 61.** En caso de que durante el Ejercicio Fiscal de 2019 exista un déficit en el ingreso recaudado en la Ley de Ingresos, el titular del Poder Ejecutivo, por conducto de la Secretaría, podrá aplicar las siguientes normas de disciplina financiera:

I. La disminución del ingreso recaudado de alguno de los rubros estimados en la Ley de Ingresos, podrá compensarse con el incremento que, en su caso observen otros rubros de ingresos, salvo en el caso en que éstos últimos tengan un destino específico por disposición expresa de leyes de carácter fiscal o conforme a éstas se cuente con autorización de la Secretaría para utilizarse en un fin específico, así como tratándose de ingresos propios de las Entidades;

II. En caso de que no pueda realizarse la compensación para mantener ingresos y gastos aprobados o ésta resulte insuficiente, se procederá a la reducción de los montos aprobados en el Presupuesto de Egresos destinados a las Dependencias, Entidades y Programas, conforme el orden siguiente:

- a) Los gastos de comunicación social;
- b) El gasto administrativo no vinculado directamente a la atención de la población;
- c) El gasto en servicios personales, prioritariamente las erogaciones por concepto de percepciones extraordinarias, y
- d) Los ahorros y economías presupuestarios que se determinen con base en los calendarios de presupuesto autorizados a las Dependencias y Entidades.

III. En caso de que los ajustes anteriores no sean factibles o suficientes para compensar la disminución del ingreso recaudado, podrán realizarse ajustes en otros conceptos de gasto, incluidas las transferencias a los





Poderes Legislativo y Judicial y a los Órganos Autónomos, siempre y cuando se procure no afectar los programas sociales.

Los Poderes Legislativo y Judicial y los Órganos Autónomos, podrán emitir sus propias normas de disciplina financiera, en términos del artículo 2 de la Ley de Disciplina Financiera y Responsabilidad Hacendaria del Estado de Zacatecas y sus Municipios.

**Artículo 62.** Los Ingresos excedentes derivados de Ingresos de libre disposición del Estado y de los Municipios, deberán ser destinados a los siguientes conceptos:

- I. Para la amortización anticipada de la Deuda Pública, el pago de adeudos de ejercicios fiscales anteriores, pasivos circulantes y otras obligaciones, en cuyos contratos se haya pactado el pago anticipado sin incurrir en penalidades y representen una disminución del saldo registrado en la cuenta pública del cierre del ejercicio inmediato anterior, así como el pago de sentencias definitivas emitidas por la autoridad competente, la aportación a fondos para desastres naturales y de pensiones, conforme a lo siguiente:
  - a) Cuando el Estado se clasifique en un nivel de endeudamiento elevado, de acuerdo al Sistema de Alertas, cuando menos el 50 por ciento;
  - b) Cuando el Estado se clasifique en un nivel de endeudamiento en observación, de acuerdo al Sistema de Alertas, cuando menos el 30 por ciento, y
- II. En su caso, el remanente para:
  - a) Inversión pública productiva, a través de un fondo que se constituya para tal efecto, con el fin de que los recursos correspondientes se ejerzan a más tardar en el ejercicio inmediato siguiente, y
  - b) La creación de un fondo cuyo objetivo sea compensar la caída de Ingresos de libre disposición de ejercicios subsecuentes.





H. LEGISLATURA  
DEL ESTADO

Los Ingresos excedentes derivados de Ingresos de libre disposición del Estado y sus Municipios, podrán destinarse a los rubros mencionados en el presente artículo, sin limitación alguna, siempre y cuando el Estado se clasifique en un nivel de endeudamiento sostenible de acuerdo al Sistema de Alertas.

Cuando el Estado se clasifique en un nivel de endeudamiento sostenible de acuerdo al Sistema de Alerta, podrá utilizar hasta un 5 por ciento de los recursos a los que se refiere el presente artículo para cubrir Gasto Corriente.

Tratándose de Ingresos de libre disposición que se encuentren destinados a un fin específico en términos de las leyes, no resultarán aplicables las disposiciones establecidas en el presente artículo.

El Ejecutivo del Estado deberá informar a la Legislatura del ejercicio de los referidos recursos en términos de lo dispuesto por los artículos 34 y 35 de la Ley de Disciplina Financiera y Responsabilidad Hacendaria del Estado de Zacatecas y sus Municipios y 22 de la Ley de Fiscalización y Rendición de Cuentas para el Estado de Zacatecas.

**Artículo 63.** En apego a lo previsto en el artículo 42 de la Ley de Obras Públicas y Servicios Relacionadas con las mismas para el Estado de Zacatecas, las Dependencias, Entidades y los Ayuntamientos, bajo su responsabilidad, podrán contratar obras públicas y prestación de servicios, mediante los procedimientos de contratación que a continuación se señalan:

- I. Licitación Pública;
- II. Invitación a cuando menos tres personas; y
- III. Adjudicación Directa.

En los procedimientos de contratación deberán establecerse los mismos requisitos y condiciones para todos los participantes, especialmente por lo que se refiere a tiempo y lugar de entrega, plazos de ejecución, forma y tiempo de pago, penas convencionales, anticipos y garantías; debiendo las Dependencias y Entidades proporcionar a todos los interesados igual acceso a la información relacionada con dichos procedimientos, a fin de evitar favorecer a algún participante.



H. LEGISLATURA  
DEL ESTADO

La Dependencia o Entidad determinará el carácter nacional o local de los procedimientos de contratación.

Cuando se ejecuten programas en los que se ejerzan asignaciones presupuestales federales, se deberán apegar a la normatividad aplicable o a la que se pacte en los acuerdos o convenios respectivos.

Cuando se aplique la normatividad federal en la contratación de obra pública o servicios relacionados con la misma, financiados con cargo a recursos federales convenidos, se atenderá a la normatividad federal que los regule, conforme al monto de los recursos recibidos en su totalidad por el Estado.

Para dar atención al artículo 73 de la Ley de Obras Públicas y Servicios relacionados con las mismas para el Estado de Zacatecas, se establece como montos máximos sin incluir el Impuesto al Valor Agregado, los siguientes:

A. Para Obra Pública:

- I. Mediante adjudicación directa, hasta por \$1'500,000.00;
- II. Invitación a cuando menos tres personas, por más de \$1'500,001.00 y, hasta \$3,000,000.00; y
- III. Por medio de Licitación Pública por más de \$3,000,001.00.

B. Para servicios relacionados con las obras públicas.

- I. Mediante adjudicación directa, hasta por \$750,000.00;
- II. Invitación restringida por lo menos a tres personas, por más de \$750,000.00 y, hasta \$1'250,000.00, y
- III. Por medio de Licitación Pública, por más de \$1'250,001.00.

**Artículo 64.** En apego a lo estipulado en el artículo 41 de la Ley de Adquisiciones, Arrendamientos y Prestación de Servicios relacionados con bienes muebles del Estado de Zacatecas, las Dependencias y Entidades podrán convocar, adjudicar o contratar adquisiciones, servicios y arrendamientos, siempre y cuando cuenten con el presupuesto de





H. LEGISLATURA  
DEL ESTADO

inversión y de gasto corriente, conforme a los cuales deberán programarse los pagos respectivos;

A. Se establece como montos máximos, sin incluir el Impuesto al Valor Agregado, los siguientes:

- I. Los montos máximos de las operaciones que las dependencias y entidades podrán adjudicar en forma directa, hasta por \$750,000.00;
- II. Los montos de las operaciones que siendo superiores a los que se refiere la fracción anterior, las dependencias y entidades podrán adjudicar al proveedor que cuente con la capacidad de respuesta inmediata, habiendo considerado previamente por lo menos tres propuestas, hasta por \$1'250,000.00; y
- III. Por más de \$ 1'250,001.00, será mediante licitación pública.

B. Para fines del presente Decreto entre las adquisiciones, arrendamientos y servicios, quedan comprendidos:

- I. Las adquisiciones y los arrendamientos de bienes muebles;
- II. Las adquisiciones de bienes muebles que deban incorporarse, adherirse o destinarse a un inmueble, que sean necesarios para la realización de las obras públicas por administración directa, o los que suministren los Entes Públicos de acuerdo con lo pactado en los contratos de obras públicas;
- III. Las adquisiciones de bienes muebles que incluyan la instalación por parte del proveedor, en inmuebles que se encuentren bajo la responsabilidad de los Entes Públicos, cuando su precio sea superior al de su instalación;
- IV. La contratación de los servicios relativos a bienes muebles que se encuentren incorporados o adheridos a inmuebles, cuyo mantenimiento no implique modificación alguna al propio inmueble, y sea prestado por persona cuya actividad comercial corresponda al servicio requerido;
- V. La reconstrucción y mantenimiento de bienes muebles, maquila, seguros, transportación de bienes muebles o personas y contratación de servicios de limpieza y vigilancia;





H. LEGISLATURA  
DEL ESTADO

VI. La prestación de servicios de largo plazo que involucren recursos de varios ejercicios fiscales a cargo de un inversionista proveedor, el cual se obliga a proporcionarlos con los activos que provea por sí o a través de un tercero, de conformidad con un proyecto para la prestación de dichos servicios;

VII. La prestación de servicios de personas físicas, excepto la contratación de servicios personales subordinados o bajo el régimen de honorarios;

VIII. La contratación de consultorías, asesorías, estudios e investigaciones; y

IX. En general, los servicios de cualquier naturaleza cuya prestación genere una obligación de pago para las dependencias y entidades, salvo que la contratación se encuentre regulada en forma específica por otras disposiciones legales.

Corresponderá al Órgano Interno de Control del Ente Público que se trate, determinar si un servicio se ubica en la hipótesis de este inciso B. Las adquisiciones deberán contabilizarse como lo marca la Ley de la materia.

## CAPÍTULO IV

### Sanciones

**Artículo 65.** Los Titulares de los Entes Públicos, en el ejercicio de sus presupuestos aprobados, sin menoscabo de las responsabilidades y atribuciones que les correspondan, serán directamente responsables de la aplicación de los recursos públicos asignados en el presente Presupuesto de Egresos y de que dicho ejercicio se realice con estricto apego a las Leyes que lo regulan.

El incumplimiento de dichas disposiciones será sancionado en los términos de la Ley General de Responsabilidades Administrativas y demás disposiciones aplicables, independientemente de las de carácter penal, civil, o de cualquier otra naturaleza.

## TÍTULO CUARTO PRESUPUESTO BASADO EN RESULTADOS



## CAPÍTULO I

### Presupuesto basado en resultados

**Artículo 66.** Los programas presupuestarios que formen parte del presupuesto basado en resultados (PbR) ascienden a la cantidad de \$21,065,188,497.00 (veintiún mil sesenta y cinco millones ciento ochenta y ocho mil cuatrocientos noventa y siete pesos 00/100 m.n.) y son ejercidos por todas las dependencias y entidades del Poder Ejecutivo estatal.

En el Anexo 20 se presenta la relación de Matrices de Indicadores de Resultados (MIR) de los Programas Presupuestarios del Gobierno del Estado que forman parte del Presupuesto Basado en Resultados, donde se muestran los objetivos anuales, estrategias y metas.

**Artículo 67.** Del Sistema Estatal de Evaluación, establecido en el artículo 122 de la Ley de Disciplina Financiera y Responsabilidad Hacendaria del Estado de Zacatecas y sus Municipios, y en apego a los Lineamientos Generales para la Integración y Funcionamiento del Sistema Estatal de Evaluación, los recursos públicos de que dispongan los Entes Públicos serán sujetos al Sistema, con el propósito de orientar la operación de los Programas presupuestarios al logro de resultados.

## CAPÍTULO II

### Estrategia de implementación y consolidación del Presupuesto basado en Resultados

**Artículo 68.** Durante el año 2019, las diferentes etapas del ciclo presupuestario se seguirán alineando, de manera gradual y creciente, de acuerdo al modelo de Presupuesto basado en Resultados, en congruencia con la legislación federal y estatal aplicable. Dicho ciclo presupuestario se compone de: planeación, programación, presupuestación, ejercicio y control, seguimiento, evaluación y rendición de cuentas.

**Artículo 69.** Durante el año 2019, los entes públicos deberán cumplir con lo estipulado en los Lineamientos Generales para la Implementación del Modelo de Presupuesto basado en Resultados, los cuales establecen los





H. LEGISLATURA  
DEL ESTADO

principios y criterios de implementación del modelo; las dependencias y entidades responsables con su respectivo ámbito de acción; las modalidades de implementación y los factores críticos de éxito. Estos lineamientos rigen los avances de la implementación en las siete etapas del ciclo presupuestario.

**Artículo 70.** Sin detrimento de que durante la implementación del modelo de Presupuesto basado en Resultados se potencien sus alcances, los Lineamientos Generales establecen los criterios mínimos que deberán atenderse en cada una de las siete etapas del ciclo presupuestario estatal, conforme a lo siguiente: la planeación consistirá en la alineación de los programas sectoriales y presupuestarios con el contenido del Plan Estatal de Desarrollo 2017-2021; la programación considerará la revisión y autorización, en su caso, de estructuras programáticas, la definición de programas presupuestarios, la elaboración de Matrices de Indicadores para Resultados; la presupuestación tomará en cuenta los resultados de los programas para la asignación de recursos; el ejercicio tendrá por objetivo la mejora en la gestión y de la calidad del gasto; el seguimiento incluirá la elaboración de informes de resultados y monitoreo de indicadores; la evaluación identificará oportunidades de mejora de los programas, con apego a la normatividad aplicable; y la rendición de cuentas incluirá la elaboración de informes con los resultados definitivos de los programas. El enfoque de avance en la implementación será gradual. Los programas que conforman el modelo de Presupuesto basado en Resultados son aquellos que mayor impacto tienen en el bienestar de la población.

**Artículo 71.** Será responsabilidad de la Secretaría, coordinar la estrategia de implementación del Modelo de Presupuesto basado en Resultados, con apego al marco jurídico aplicable.

## TRANSITORIOS

**Artículo Primero.** El presente Decreto entrará en vigor el día 1° de enero de 2019 y estará vigente en tanto no se apruebe su similar del ejercicio fiscal 2020.

**Artículo Segundo.** Se abroga el Presupuesto de Egresos del Estado de Zacatecas para el Ejercicio Fiscal 2018, contenido en el Suplemento 4 al 101 del Periódico Oficial, Órgano del Gobierno del Estado de Zacatecas, correspondiente al día 20 de diciembre de 2017.





**Artículo Tercero.** Se podrán realizar reasignaciones presupuestales durante el Ejercicio Fiscal de 2019, para proyectos de Asociación Público Privadas y obligaciones plurianuales, o relativas a operaciones de arrendamiento puro, cuyos proyectos se ajustarán a las disposiciones de las leyes que los regulan.

**Artículo Cuarto.** Los datos, cifras y manifestaciones presentados en este Decreto inclusive sus Anexos que se sustenten en las Participaciones, en los Fondos de Aportaciones Federales, se presentan con montos estimados en armonía y en los términos de la Ley de Ingresos para el Estado de Zacatecas para el ejercicio fiscal 2019, los cuales en relación al gasto federalizado se ajustarán con base en las publicaciones oficiales que para esos efectos realice la Secretaría de Hacienda y Crédito Público.

**Artículo Quinto.** El presupuesto asignado a entes públicos: los Poderes Legislativo, Ejecutivo y Judicial, los Órganos Autónomos y los Organismos Públicos Descentralizados; será ejercido a través de sus titulares, quienes serán los responsables de su aplicación, destino y distribución.

**Artículo Sexto.** La Secretaría de Finanzas queda facultada por conducto de su titular, para que, en caso de obtener resolución judicial favorable en la controversia que actualmente versa sobre las contribuciones ecológicas, realice las reasignaciones presupuestarias correspondientes a las siguientes prioridades: para incentivar el desarrollo económico, para fortalecer las acciones de prevención del delito, así como para la seguridad pública.

**Artículo Séptimo.** El recurso que se asignó al Fideicomiso del Impuesto sobre Nómina, deberá incluir el Fondo Económico de Incentivos a la Inversión para dar cumplimiento al artículo 120 de la Ley para la Inversión y el Empleo del Estado de Zacatecas.

**Artículo Octavo.** Los datos, cifras y manifestaciones presentados en los Anexos 1 al 21 del presente Decreto, son parte integrante del Presupuesto de Egresos del Estado de Zacatecas para el ejercicio fiscal 2019, en cumplimiento con lo establecido en la Ley de Disciplina Financiera y Responsabilidad Hacendaria del Estado de Zacatecas y sus Municipios, así como a los lineamientos establecidos por el Consejo Nacional de Armonización Contable.



II. LEGISLATURA  
DEL ESTADO

**Artículo Noveno.** Se instruye al Poder Ejecutivo del Estado a efecto de que en respeto al ejercicio de sus atribuciones y facultades, a través de la Secretaría de la Función Pública y la Coordinación Estatal de Planeación, dentro de un plazo no mayor a ciento veinte días de la entrada en vigor de este Decreto, realice una evaluación y emita los dictámenes de viabilidad correspondientes, de cada uno de los organismos públicos descentralizados, con excepción de los que presten servicios educativos y derivado de este proceso, proponga la extinción, fusión o reestructuración de dichos organismos, bajo los principios de austeridad, racionalidad, eficiencia, eficacia y economía; lo anterior, con pleno respeto de los derechos laborales y de seguridad social de los servidores públicos.

**Artículo Décimo.** El Ejecutivo del Estado, a través de la Secretaría de Finanzas, publicará a más tardar el 28 de febrero de 2019, las Reglas de Operación para apoyar las actividades de instituciones y diversas organizaciones de la sociedad civil sin fines de lucro que solicitaron recursos.

**Artículo Décimo Primero.** Todos los asuntos turnados en materia de Paquete Económico se tengan por acumulados en el presente dictamen con el memorándum que corresponda, por tanto, se consideran concluidos y se remiten al archivo definitivo, con fundamento en el artículo 64 de la Ley Orgánica del Poder Legislativo del Estado de Zacatecas.

**Artículo Décimo Segundo.** Los recursos adicionales etiquetados para el campo por el orden de \$35'000,000.00 (treinta y cinco millones de pesos 00/100 m.n.) deberán ejercerse de la siguiente manera:

- a) \$32'000,000.00 (treinta y dos millones de pesos 00/100 m.n.) para el "Programa Estatal Especial Concurrente", y
- b) \$3'000,000.00 (tres millones de pesos 00/100 m.n.) para proyectos de plantación de agave.

De los programas de la Secretaría de Turismo en materia de promoción, se deberá disponer de una reserva de asignación presupuestal para el desarrollo de la convención denominada "Encuentro de bebidas y destilados de México".

**Artículo Décimo Tercero.** De la asignación presupuestal del Instituto de Cultura Física y Deporte, por un monto de \$6,000.000.00 (seis millones de





H. LEGISLATURA  
DEL ESTADO

pesos 00/100 m.n.), será destinado a diversos programas en apoyo y fomento al deporte local, concretamente, ligas municipales y asociaciones femeniles y varoniles en cualquiera de sus ramas, lo anterior, bajo el esquema de celebración de convenios de colaboración y coordinación entre el citado Instituto y los Municipios.

Lo anterior, en los términos de las reglas de operación que expida la Secretaría de Finanzas del Gobierno del Estado, el propio Instituto y la Coordinación Estatal de Planeación, que permitan asignaciones presupuestales de forma equitativa y atienda las recomendaciones que en la materia emita la Comisión de Cultura Física y Deporte de la Legislatura del Estado.

Asimismo, de la asignación presupuestal del aludido Instituto, por el orden de \$2,000,000.00 (dos millones de pesos 00/100 m.n.) serán destinados para las Ligas semiprofesionales y \$1,000,000.00 (Un millón de pesos 00/100 m.n.), para el Equipo de Básquetbol Femenil denominado "Barreteras de Zacatecas".

**Artículo Décimo Cuarto.** De los ingresos obtenidos por el concepto de Impuesto Sobre Nóminas, en concordancia con los Lineamientos Generales de Operación del Fideicomiso respectivo, se destinará un monto de \$2'000,000.00 (dos millones de pesos 00/100 m.n.) al financiamiento de programas impulsados por personas con discapacidad.





## COMUNÍQUESE AL EJECUTIVO DEL ESTADO PARA SU PROMULGACIÓN Y PUBLICACIÓN

H. LEGISLATURA  
DEL ESTADO

Dado en la Sala de Sesiones de la Honorable Sexagésima Tercera  
Legislatura del Estado, a los treinta días del mes de diciembre del año  
dos mil dieciocho.

**PRESIDENTE**

  
**DIP. JOSÉ MA. GONZÁLEZ NAVA**

**SECRETARIO**

  
**DIP. EDGAR VIRAMONTES CÁRDENAS**



H. LEGISLATURA  
DEL ESTADO

**SECRETARIO**

  
**DIP. RAÚL ULLOA GUZMÁN**



## **RELACIÓN DE ANEXOS PRESUPUESTO DE EGRESOS ESTADO DE ZACATECAS 2019**

ANEXO 1  
CLASIFICACIÓN DEL GASTO A NIVEL CAPÍTULO

ANEXO 2  
CLASIFICACIÓN PROGRAMATICA POR PROGRAMAS PRESUPUESTARIOS

ANEXO 3  
CLASIFICACIÓN PROGRAMATICA POR EJE, LINEA Y ESTRATEGIA

ANEXO 4  
FIDEICOMISOS DEL ESTADO

ANEXO 5  
FINANCIAMIENTO A PARTIDOS POLÍTICOS

ANEXO 6  
PROGRAMAS CON PERSPECTIVA DE GÉNERO

ANEXO 7  
PROGRAMAS PRESUPUESTARIOS CON PREVENCIÓN SOCIAL DEL DELITO

ANEXO 8  
PLANTILLAS DE SERVICIOS PERSONALES

ANEXO 9  
TABULADOR  
DE EMPLEADOS DE CONFIANZA, BASE Y HONORARIOS.

ANEXO 9-A  
TABULADOR DE DOCENTES

ANEXO 10  
PRESUPUESTO DE DEUDA PÚBLICA



ANEXO 11  
SALDOS DE LA DEUDA

ANEXO 12  
PROYECCIÓN DE LA DEUDA

ANEXO 13  
PARTICIPACIONES DE LA FEDERACIÓN Y EL ESTADO A MUNICIPIOS RAMO 28

ANEXO 14  
FORMATOS DE LEY DE DISCIPLINA FINANCIERA DE LAS ENTIDADES FEDERATIVAS Y SUS  
MUNICIPIOS

ANEXO 14-A  
RESULTADOS DE EGRESOS DE LEY DE DISCIPLINA FINANCIERA

ANEXO 15  
ESTUDIOS ACTUARIALES

ANEXO 16  
CUENTAS BANCARIAS PRODUCTIVAS

ANEXO 17  
DESCRIPCIÓN DE RIESGOS PARA LAS FINANZAS PÚBLICAS DEL ESTADO DE ZACATECAS

ANEXO 18  
ESTIMACIÓN DEL CIERRE EJERCICIO 2018

ANEXO 19  
PROGRAMAS PRESUPUESTARIOS

ANEXO 20  
MATRIZ DE INDICADORES PARA RESULTADOS (MIR'S) QUE ESTABLECEN OBJETIVOS  
ANUALES, ESTRATEGIAS Y METAS





## ANEXO 21

DICTAMEN DE IMPACTO PRESUPUESTARIO DEL PROYECTO DE DECRETO DE PRESUPUESTO  
DE EGRESOS DEL ESTADO DE ZACATECAS PARA EL EJERCICIO FISCAL 2019

**Datos del Programa Presupuestario**

**Número:** 1 | NG-PPs:72

**Dependencia o Entidad Responsable:** Jefatura de Oficina del C. Gobernador

**Nombre:** Coordinación Institucional

**Tipo:** Institucional

**Nombre del titular:** LIC. VÍCTOR MANUEL RENTERÍA LÓPEZ

**ALINEACIÓN**

Plan Nacional de Desarrollo 2013-2019

Plan Estatal de Desarrollo 2017-2021

Eje de política  
Pública

Eje  
1. Gobierno Abierto y de  
Resultados

Línea  
Estratégica

1.1 Democracia y participación ciudadana

Objetivo 1.1.1.3 Difundir campañas que contribuyan al fortalecimiento de los  
PND valores y principios democráticos

1.1.1 Fomentar la participación e

Estrategia involucramiento de la sociedad en los asuntos  
públicos

**CLASIFICACIÓN FUNCIONAL**

Finalidad  
Gobierno

Función  
Coordinación de la Política de  
Gobierno

Subfunción

Otros

E - Prestación de Servicios Públicos

**CLASIFICACIÓN PROGRAMÁTICA**

**RESULTADOS**

Nivel	Objetivos	Indicadores			Medios de Verificación	Supuestos
		Denominación - Método de cálculo - Tipo - Dimensión-Frecuencia - Sentido - Meta Anual				
FIN	Contribuir a una democracia participativa ciudadana mediante entrega de apoyos.	<b>Nombre:</b> Porcentaje de apoyos entregados, desagregado por sexo y edad <b>Definición:</b> mide el porcentaje de apoyos entregados de apoyos programados <b>Método:</b> ( apoyos entregados / apoyos solicitados ) * 100 <b>Tipo:</b> Gestión <b>Dimensión:</b> Eficiencia <b>Frecuencia:</b> Anual <b>Sentido:</b> Incremento <b>Unidad de Medida:</b> Porcentaje <b>Meta Anual:</b> 80 <b>Línea Base:</b> 0			Registros administrativos de la Dirección de Atención Ciudadana y Audiencias	La población solicita apoyos al Ejecutivo Estatal
		<b>Nombre:</b> Porcentaje de peticiones concluidas, desagregado por sexo y edad <b>Definición:</b> mide el porcentaje de peticiones concluidas del numero total de peticiones canalizadas <b>Método:</b> ( peticiones concluidas / peticiones canalizadas ) * 100 <b>Tipo:</b> Gestión <b>Dimensión:</b> Eficacia <b>Frecuencia:</b> Anual <b>Sentido:</b> Incremento <b>Unidad de Medida:</b> Proyecto <b>Meta Anual:</b> 70 <b>Línea Base:</b> 0			Registro administrativo de la Dirección de Atención Ciudadana y Audiencias	Las dependencias de la Administración Pública acceden a atender las peticiones.
PROPÓSITO	La población de Zacatecas obtiene respuesta a sus peticiones que dirige al Ejecutivo del Estado.					

COMPONENTE <b>Responsables:</b> JEFATURA Dirección de Atención Ciudadana y Audiencias	1 - Peticiones de la población canalizadas	<p><b>Nombre:</b> Porcentaje de peticiones canalizadas, desagregado por sexo y edad</p> <p><b>Definición:</b> Mide el porcentaje de peticiones canalizadas, del número de peticiones validadas que son la peticiones que cuentan con todos los datos y son viables para ser tramitadas.</p> <p><b>Método:</b> ( peticiones canalizadas / peticiones validadas ) * 100</p> <p><b>Tipo:</b> Gestión</p> <p><b>Dimensión:</b> Eficiencia</p> <p><b>Frecuencia:</b> Trimestral</p> <p><b>Sentido:</b> Incremento</p> <p><b>Unidad de Medida:</b> Porcentaje</p> <p><b>Meta Anual:</b> 90</p> <p><b>Línea Base:</b> 0</p>	Registro administrativo de la Dirección de Atención Ciudadana y Audiencias y Sistema de Atención Ciudadana y Gestión Social	Existen criterios para la canalización de peticiones.
ACTIVIDAD	1 - Atender y canalizar peticiones	<p><b>Nombre:</b> Porcentaje de peticiones validadas, desagregado por sexo y edad</p> <p><b>Definición:</b> Mide el porcentaje de peticiones validadas (peticiones con datos completos y viables) sobre el total de peticiones recibidas</p> <p><b>Método:</b> ( peticiones validadas / peticiones recibidas ) * 100</p> <p><b>Tipo:</b> Gestión</p> <p><b>Dimensión:</b> Eficiencia</p> <p><b>Frecuencia:</b> Trimestral</p> <p><b>Sentido:</b> Incremento</p> <p><b>Unidad de Medida:</b> Porcentaje</p> <p><b>Meta Anual:</b> 80</p> <p><b>Línea Base:</b> 0</p>	Registro administrativo de la Dirección de Atención Ciudadana y Audiencias y Sistema de atención ciudadana y gestión social	La población hace peticiones.
ACTIVIDAD	2 - Organizar audiencias públicas	<p><b>Nombre:</b> Porcentaje de audiencias realizadas</p> <p><b>Definición:</b> Mide el porcentaje de audiencias realizadas del total de audiencias programadas</p> <p><b>Método:</b> ( audiencias realizadas / audiencias programadas ) * 100</p> <p><b>Tipo:</b> Gestión</p> <p><b>Dimensión:</b> Eficacia</p> <p><b>Frecuencia:</b> Anual</p> <p><b>Sentido:</b> Incremento</p> <p><b>Unidad de Medida:</b> Porcentaje</p> <p><b>Meta Anual:</b> 50</p> <p><b>Línea Base:</b> 0</p>	Informes de la Dirección de Atención Ciudadana y Audiencias	La agenda del Gobernador tiene programadas audiencias públicas.
ACTIVIDAD	3 - Realizar giras de trabajo	<p><b>Nombre:</b> Porcentaje de giras de trabajo realizadas</p> <p><b>Definición:</b> Mide el porcentaje de giras de trabajo realizadas sobre las giras programadas</p> <p><b>Método:</b> ( giras de trabajo realizadas / giras de trabajo programadas ) * 100</p> <p><b>Tipo:</b> Gestión</p> <p><b>Dimensión:</b> Eficacia</p> <p><b>Frecuencia:</b> Trimestral</p> <p><b>Sentido:</b> Incremento</p> <p><b>Unidad de Medida:</b> Porcentaje</p> <p><b>Meta Anual:</b> 80</p> <p><b>Línea Base:</b> 0</p>	Reporte de la Coordinación de Logística y Relaciones Públicas	La agenda del Gobernador tiene programadas giras de trabajo.





ACTIVIDAD	4 - Atender eventos y reuniones oficiales	<p><b>Nombre:</b> Porcentaje de eventos y reuniones atendidas</p> <p><b>Definición:</b> Mide el porcentaje de eventos y reuniones atendidas sobre el total de eventos y reuniones programadas en agenda</p> <p><b>Método:</b> ( eventos y reuniones atendidas / eventos y reuniones programados ) * 100</p> <p><b>Tipo:</b> Gestión</p> <p><b>Dimensión:</b> Eficacia</p> <p><b>Frecuencia:</b> Trimestral</p> <p><b>Sentido:</b> Incremento</p> <p><b>Unidad de Medida:</b> Porcentaje</p> <p><b>Meta Anual:</b> 90</p> <p><b>Línea Base:</b> 0</p>	Reporte de la Dirección de Relaciones Públicas, Agenda del Gobernador	La agenda del Gobernador tiene programadas eventos y reuniones.
ACTIVIDAD	5 - Coordinación intergubernamental zacatecana fuera del Estado	<p><b>Nombre:</b> Promedio de informe de actividades realizadas por las Representaciones de Gobierno</p> <p><b>Definición:</b> Mide el promedio mensual de informes elaborados por las oficinas de representación del Gobierno</p> <p><b>Método:</b> total de informes realizados/12</p> <p><b>Tipo:</b> Gestión</p> <p><b>Dimensión:</b> Eficacia</p> <p><b>Frecuencia:</b> Anual</p> <p><b>Sentido:</b> Constante</p> <p><b>Unidad de Medida:</b> Informe</p> <p><b>Meta Anual:</b> 24</p> <p><b>Línea Base:</b> 0</p>	Informes que emiten las Representación de Gobierno en la ciudad de México, D.F. y en Monterrey, N.L.	La ciudadanía , Dependencias y Entidades de la Administración Pública solicitan el apoyo de las Representaciones de Gobierno.
ACTIVIDAD	6 - Gestión del transporte del Ejecutivo Estatal.	<p><b>Nombre:</b> Porcentaje de solicitudes de transporte realizadas</p> <p><b>Definición:</b> Mide el porcentaje de solicitudes de transporte realizadas de las solicitudes de transporte programadas</p> <p><b>Método:</b> ( solicitudes de transporte realizadas / solicitud de transporte programadas ) * 100</p> <p><b>Tipo:</b> Gestión</p> <p><b>Dimensión:</b> Eficacia</p> <p><b>Frecuencia:</b> Anual</p> <p><b>Sentido:</b> Constante</p> <p><b>Unidad de Medida:</b> Porcentaje</p> <p><b>Meta Anual:</b> 100</p> <p><b>Línea Base:</b> 0</p>	Archivo de Hangar de Gobierno	El transporte gubernamental requiere de servicios
ACTIVIDAD	7 - Elaborar discursos para el Gobernador	<p><b>Nombre:</b> Porcentaje de discursos efectivos</p> <p><b>Definición:</b> Mide el porcentaje de discursos efectivos de los discursos generados</p> <p><b>Método:</b> ( discursos efectivos / discursos generados ) * 100</p> <p><b>Tipo:</b> Gestión</p> <p><b>Dimensión:</b> Eficacia</p> <p><b>Frecuencia:</b> Anual</p> <p><b>Sentido:</b> Incremento</p> <p><b>Unidad de Medida:</b> Porcentaje</p> <p><b>Meta Anual:</b> 70</p> <p><b>Línea Base:</b> 0</p>	Control Interno de la Secretaría Técnica	Las dependencias entregan información de los eventos

ACTIVIDAD	8 - Elaboración de informes de Inversión Pública	<p><b>Nombre:</b> Porcentaje de informes realizados</p> <p><b>Definición:</b> Mide el porcentaje de informes realizado de inversión pública del total de informes programados</p> <p><b>Método:</b> ( informes realizados / informes programados ) * 100</p> <p><b>Tipo:</b> Gestión</p> <p><b>Dimensión:</b> Eficacia</p> <p><b>Frecuencia:</b> Trimestral</p> <p><b>Sentido:</b> Incremento</p> <p><b>Unidad de Medida:</b> Porcentaje</p> <p><b>Meta Anual:</b> 80</p> <p><b>Línea Base:</b> 0</p>	Registros de la Coordinación de Proyectos Estratégicos	El Gobernador solicita proyectos y trabajos a las dependencias
COMPONENTE Responsables: JEFATURA Coordinación de Comunicación Social	2 - Gestión del Gobierno difundida	<p><b>Nombre:</b> Porcentaje de medios de comunicación (empresas) que difunden las acciones de la Administración Pública</p> <p><b>Definición:</b> Mide el porcentaje de medios de comunicación que difunden las acciones de la Administración Públicas, del total de empresas de medios de comunicación existentes en el Estado</p> <p><b>Método:</b> ( empresas que difunden las acciones de la APE / total de empresas registrados en el estado ) * 100</p> <p><b>Tipo:</b> Gestión</p> <p><b>Dimensión:</b> Eficacia</p> <p><b>Frecuencia:</b> Anual</p> <p><b>Sentido:</b> Incremento</p> <p><b>Unidad de Medida:</b> Porcentaje</p> <p><b>Meta Anual:</b> 70</p> <p><b>Línea Base:</b> 0</p>	Registro de convenios de la Coordinación de Comunicación Social	Existen medios de comunicación en el estado.
ACTIVIDAD	1 - Realizar la cobertura de las actividades del Gobernador	<p><b>Nombre:</b> Promedio mensual de actividades del Gobernador atendidas</p> <p><b>Definición:</b> mide el promedio mensual de actividades atendidas del total de actividades realizadas en el año</p> <p><b>Método:</b> actividades realizadas en el año/12</p> <p><b>Tipo:</b> Gestión</p> <p><b>Dimensión:</b> Eficacia</p> <p><b>Frecuencia:</b> Anual</p> <p><b>Sentido:</b> Incremento</p> <p><b>Unidad de Medida:</b> Porcentaje</p> <p><b>Meta Anual:</b> 100</p> <p><b>Línea Base:</b> 0</p>	Agenda del C. Gobernador	Se conoce la agenda del C. Gobernador
ACTIVIDAD	2 - Difundir las acciones de la Administración Pública con perspectiva de género	<p><b>Nombre:</b> Porcentaje de boletines realizados</p> <p><b>Definición:</b> mide el porcentaje de boletines realizados del total de boletines programados</p> <p><b>Método:</b> ( boletines realizados / boletines programados ) * 100</p> <p><b>Tipo:</b> Gestión</p> <p><b>Dimensión:</b> Eficacia</p> <p><b>Frecuencia:</b> Anual</p> <p><b>Sentido:</b> Incremento</p> <p><b>Unidad de Medida:</b> Porcentaje</p> <p><b>Meta Anual:</b> 90</p> <p><b>Línea Base:</b> 0</p>	Boletines elaborados por la dirección de Comunicación Social	Las dependencias se interesan en difundir sus actividades.





ACTIVIDAD	3 - Elaborar materiales de difusión del Ejecutivo Estatal	<p><b>Nombre:</b> Porcentaje de productos elaborados</p> <p><b>Definición:</b> mide el porcentaje de productos elaborados de los productos solicitados</p> <p><b>Método:</b> ( productos elaborados / productos solicitados ) * 100</p> <p><b>Tipo:</b> Gestión</p> <p><b>Dimensión:</b> Eficacia</p> <p><b>Frecuencia:</b> Anual</p> <p><b>Sentido:</b> Incremento</p> <p><b>Unidad de Medida:</b> Porcentaje</p> <p><b>Meta Anual:</b> 90</p> <p><b>Línea Base:</b> 0</p>	Archivos digitales de la Dirección de Imagen Institucional	El directivo autoriza los diseños para su difusión
ACTIVIDAD	4 - Diseñar campañas de difusión de la Administración Pública	<p><b>Nombre:</b> Porcentaje de campañas elaborados</p> <p><b>Definición:</b> mide el porcentaje de campañas elaboradas de las campañas programadas</p> <p><b>Método:</b> ( campañas elaboradas / campañas solicitadas ) * 100</p> <p><b>Tipo:</b> Gestión</p> <p><b>Dimensión:</b> Eficacia</p> <p><b>Frecuencia:</b> Anual</p> <p><b>Sentido:</b> Incremento</p> <p><b>Unidad de Medida:</b> Porcentaje</p> <p><b>Meta Anual:</b> 90</p> <p><b>Línea Base:</b> 0</p>	Archivos digitales de la Dirección de Imagen Institucional	Las dependencias envían comunicados para autorización.
ACTIVIDAD	5 - Coordinar la logística de imagen en los eventos del C. Gobernador	<p><b>Nombre:</b> Porcentaje de eventos atendidos</p> <p><b>Definición:</b> mide el porcentaje de eventos atendidos en imagen de eventos programados</p> <p><b>Método:</b> ( eventos atendidos / eventos programados ) * 100</p> <p><b>Tipo:</b> Gestión</p> <p><b>Dimensión:</b> Eficacia</p> <p><b>Frecuencia:</b> Trimestral</p> <p><b>Sentido:</b> Incremento</p> <p><b>Unidad de Medida:</b> Porcentaje</p> <p><b>Meta Anual:</b> 85</p> <p><b>Línea Base:</b> 0</p>	Expediente de Imagen Institucional.	La agenda del Gobernador tiene programadas eventos
COMPONENTE <b>Responsables:</b> JEFATURA Coordinación de Estrategia Digital	3 - Gobernanza Electrónica implementada	<p><b>Nombre:</b> Porcentaje de proyectos de gobernanza electrónica desarrollados</p> <p><b>Definición:</b> Mide el porcentaje de proyecto de gobernanza electrónica desarrollados respecto a los proyectos programados en la materia</p> <p><b>Método:</b> ( proyectos desarrollados / proyectos programados ) * 100</p> <p><b>Tipo:</b> Gestión</p> <p><b>Dimensión:</b> Eficacia</p> <p><b>Frecuencia:</b> Anual</p> <p><b>Sentido:</b> Incremento</p> <p><b>Unidad de Medida:</b> Porcentaje</p> <p><b>Meta Anual:</b> 80</p> <p><b>Línea Base:</b> 0</p>	Proyectos implementados	Se autorizan los proyectos presentados



ACTIVIDAD	1 - Plan Integral de Conectividad para el despliegue de infraestructura de Telecomunicaciones en el Estado	<p><b>Nombre:</b> Porcentaje de contratos realizados</p> <p><b>Definición:</b> mide el porcentaje de contratos realizados de contratos programados</p> <p><b>Método:</b> ( contratos realizados / contratos programados ) * 100</p> <p><b>Tipo:</b> Gestión</p> <p><b>Dimensión:</b> Eficacia</p> <p><b>Frecuencia:</b> Anual</p> <p><b>Sentido:</b> Constante</p> <p><b>Unidad de Medida:</b> Porcentaje</p> <p><b>Meta Anual:</b> 100</p> <p><b>Línea Base:</b> 0</p>	Contratos y/o convenios realizados	Existen empresas con infraestructura de telecomunicaciones
ACTIVIDAD	2 - Programa de Mejora de la Gestión Pública	<p><b>Nombre:</b> Catálogo de trámites y servicios actualizado</p> <p><b>Definición:</b> mide el porcentaje de trámites y servicios actualizados respecto al catálogo de trámites y servicios programado</p> <p><b>Método:</b> ( catálogo actualizado / catálogo programado ) * 100</p> <p><b>Tipo:</b> Producto</p> <p><b>Dimensión:</b> Eficacia</p> <p><b>Frecuencia:</b> Anual</p> <p><b>Sentido:</b> Incremento</p> <p><b>Unidad de Medida:</b> catálogo</p> <p><b>Meta Anual:</b> 1</p> <p><b>Línea Base:</b> 0</p>	Catálogo de Trámites y servicios	Existe un catálogo de trámites y servicios
ACTIVIDAD	3 - Modernizar los Procesos de Adquisiciones del Gobierno del Estado	<p><b>Nombre:</b> Proyecto de Modernización de los Procesos de Adquisiciones del Gobierno</p> <p><b>Definición:</b> mide el porcentaje del proyecto de Modernización de los procesos de Adquisiciones del Gobierno</p> <p><b>Método:</b> ( proyecto realizado / proyectos programado ) * 100</p> <p><b>Tipo:</b> Gestión</p> <p><b>Dimensión:</b> Eficacia</p> <p><b>Frecuencia:</b> Anual</p> <p><b>Sentido:</b> Incremento</p> <p><b>Unidad de Medida:</b> Proyecto</p> <p><b>Meta Anual:</b> 1</p> <p><b>Línea Base:</b> 0</p>	Acceso a Plataforma digital	Existen procesos de adquisiciones
ACTIVIDAD	4 - Modernizar, administrar y brindar seguridad a la Red Gubernamental	<p><b>Nombre:</b> Proyecto de proyecto de red gubernamental realizado</p> <p><b>Definición:</b> mide el porcentaje del proyectos realizado del proyecto programado de red gubernamental</p> <p><b>Método:</b> ( proyecto realizado / proyectos programado ) * 100</p> <p><b>Tipo:</b> Gestión</p> <p><b>Dimensión:</b> Eficacia</p> <p><b>Frecuencia:</b> Anual</p> <p><b>Sentido:</b> Incremento</p> <p><b>Unidad de Medida:</b> Porcentaje</p> <p><b>Meta Anual:</b> 90</p> <p><b>Línea Base:</b> 0</p>	Proyecto Red Gubernamental	La red gubernamental requiere mantenimiento

ACTIVIDAD	5 - Capacitación y fortalecimiento al personal responsable de las áreas TIC de la Dependencia y Entidades de la Administración Pública Estatal	<p><b>Nombre:</b> Porcentaje de cursos de capacitación realizados</p> <p><b>Definición:</b> mide el porcentaje de cursos de capacitación realizados de los cursos de capacitación programados</p> <p><b>Método:</b> ( cursos realizados / cursos programados ) * 100</p> <p><b>Tipo:</b> Gestión</p> <p><b>Dimensión:</b> Eficacia</p> <p><b>Frecuencia:</b> Anual</p> <p><b>Sentido:</b> Incremento</p> <p><b>Unidad de Medida:</b> Porcentaje</p> <p><b>Meta Anual:</b> 50</p> <p><b>Línea Base:</b> 0</p>	Diplomas y listas de asistencia	Los responsables de las áreas de Tecnologías se interesan en la capacitación
ACTIVIDAD	6 - Gestión y desarrollo de eventos en materia de innovación tecnológica	<p><b>Nombre:</b> Porcentaje de eventos realizados</p> <p><b>Definición:</b> mide el porcentaje de eventos realizados de eventos programados en materia de innovación tecnológica</p> <p><b>Método:</b> ( eventos realizados / eventos programados ) * 100</p> <p><b>Tipo:</b> Gestión</p> <p><b>Dimensión:</b> Eficacia</p> <p><b>Frecuencia:</b> Anual</p> <p><b>Sentido:</b> Incremento</p> <p><b>Unidad de Medida:</b> Porcentaje</p> <p><b>Meta Anual:</b> 50</p> <p><b>Línea Base:</b> 0</p>	Lista de asistentes a evento	Existen intereses de la población en este tema
ACTIVIDAD	7 - Comunicación Digital	<p><b>Nombre:</b> Porcentaje medios digitales difundidos</p> <p><b>Definición:</b> mide el porcentaje de medios digitales difundidos de medio digitales programados</p> <p><b>Método:</b> ( medios difundidos / medios programados ) * 100</p> <p><b>Tipo:</b> Gestión</p> <p><b>Dimensión:</b> Eficacia</p> <p><b>Frecuencia:</b> Anual</p> <p><b>Sentido:</b> Incremento</p> <p><b>Unidad de Medida:</b> Porcentaje</p> <p><b>Meta Anual:</b> 80</p> <p><b>Línea Base:</b> 0</p>	Archivos digitales de la Coordinación de Estrategia Digital	Se tiene acceso a medios digitales





DATOS DEL PROGRAMA PRESUPUESTARIO

Datos del Programa Presupuestario

Número: 1 | NG-PPs:40

Dependencia o Entidad Responsable: Secretaría General de Gobierno

Nombre: Gobernabilidad y Política Interior

Tipo: Institucional

Nombre del titular: LIC. FABIOLA TORRES RODRIGUEZ

ALINEACI3N

Plan Nacional de Desarrollo 2013-2019

Plan Estatal de Desarrollo 2017-2021

Eje de política  
Pública

I. México en Paz

Eje  
1. Gobierno Abierto y de  
Resultados

Línea  
Estratégica

1.1 Democracia y participación ciudadana

Objetivo 1.1.1.1 Impulsar el respeto a los derechos políticos de los ciudadanos,  
PND para fortalecer la democracia y contribuir a su desarrollo

1.1.2 Fortalecer la colaboración entre los  
poderes del Estado y órdenes de gobierno, a  
fin de garantizar la gobernanza democrática

CLASIFICACI3N FUNCIONAL

CLASIFICACI3N PROGRAMÁTICA

Finalidad  
Gobierno

Función  
Coordinación de la Política de  
Gobierno

Subfunción  
Política Interior

E - Prestación de Servicios Públicos

RESULTADOS

Nivel	Objetivos	Indicadores		Medios de Verificación	Supuestos
		Denominación - Método de cálculo - Tipo - Dimensión-Frecuencia - Sentido - Meta Anual			
FIN	Contribuir a un gobierno abierto y de resultados	<b>Nombre:</b> Porcentaje de reuniones estratégicas <b>Definición:</b> Refleja las reuniones realizadas con las diferentes expresiones y partidos políticos, así como con organizaciones sociales, fracciones legislativas, OSC y religiosas. <b>Método:</b> ( Suma de reuniones realizadas / Suma de reuniones programadas ) * 100 <b>Tipo:</b> Impacto <b>Dimensión:</b> Eficacia <b>Frecuencia:</b> Anual <b>Sentido:</b> Incremento <b>Unidad de Medida:</b> Reunión <b>Meta Anual:</b> 100 <b>Línea Base:</b> 90		Registros documentales	Se desarrollan las políticas que conducen a mejorar los niveles de vida para las y los zacatecanos, promoviendo una nueva cultura de gobierno.





ACTIVIDAD	2 - A.2 Colaboración y coordinación con Ayuntamientos y Dependencias Federales	<p><b>Nombre:</b> Porcentaje de reuniones con los tres órdenes de gobierno</p> <p><b>Definición:</b> Mide el cumplimiento de reuniones de coordinación con Ayuntamientos y Dependencias Federales</p> <p><b>Método:</b> ( Suma de reuniones realizadas / Suma de reuniones programadas ) * 100</p> <p><b>Tipo:</b> Gestión</p> <p><b>Dimensión:</b> Eficacia</p> <p><b>Frecuencia:</b> Trimestral</p> <p><b>Sentido:</b> Incremento</p> <p><b>Unidad de Medida:</b> Reunión</p> <p><b>Meta Anual:</b> 100</p> <p><b>Línea Base:</b> 90</p>	Registros documentales	Se establecen los mecanismos de coordinación entre los órdenes de gobierno fortaleciendo el desarrollo del Estado y Municipal con respeto a su autonomía
ACTIVIDAD	3 - A.3 Construcción de una Agenda Legislativa	<p><b>Nombre:</b> Porcentaje de reuniones con fracciones Legislativas</p> <p><b>Definición:</b> Detalla el número de reuniones realizadas con las diferentes fracciones legislativa</p> <p><b>Método:</b> ( Suma de reuniones realizadas / Suma de reuniones programadas ) * 100</p> <p><b>Tipo:</b> Gestión</p> <p><b>Dimensión:</b> Eficacia</p> <p><b>Frecuencia:</b> Trimestral</p> <p><b>Sentido:</b> Incremento</p> <p><b>Unidad de Medida:</b> Reunión</p> <p><b>Meta Anual:</b> 100</p> <p><b>Línea Base:</b> 85</p>	Registros documentales	Se construye un diálogo con las diversas fuerzas políticas representadas en la Legislatura logrando la consolidación y avance en temas que favorecen el bienestar de los zacatecanos, promover las reformas al marco jurídico que impulsen el desarrollo del Estado y actualicen la legislación estatal.
ACTIVIDAD	4 - A.4 Construcción y fortalecimiento del diálogo con líderes de organizaciones sociales	<p><b>Nombre:</b> Porcentaje de reuniones con líderes</p> <p><b>Definición:</b> Detalla el cumplimiento de reuniones realizadas con diferentes líderes con presencias en el Estado.</p> <p><b>Método:</b> ( Suma de reuniones realizadas / Suma de reuniones programadas ) * 100</p> <p><b>Tipo:</b> Gestión</p> <p><b>Dimensión:</b> Eficacia</p> <p><b>Frecuencia:</b> Trimestral</p> <p><b>Sentido:</b> Incremento</p> <p><b>Unidad de Medida:</b> Reunión</p> <p><b>Meta Anual:</b> 100</p> <p><b>Línea Base:</b> 90</p>	Registros documentales	Se fortalece el diálogo y la concertación, encaminados a solucionar las demandas y problemática a través de un desarrollo integral de las personas y su comunidad, logrando acuerdos solidarios y de cooperación.

LEGISLATURA  
DEL ESTADO





COMPONENTE Responsables: SEGOB Subsecretaría de Desarrollo Político / Coordinación Administrativa	2 - C.2 Participación ciudadana en los asuntos públicos impulsada	<p><b>Nombre:</b> Porcentaje de reuniones de fomento a la participación ciudadana</p> <p><b>Definición:</b> Refiere el cumplimiento de reuniones para fomentar la participación ciudadana.</p> <p><b>Método:</b> ( Suma de reuniones realizadas / Suma de reuniones programadas ) * 100</p> <p><b>Tipo:</b> Gestión</p> <p><b>Dimensión:</b> Eficacia</p> <p><b>Frecuencia:</b> Trimestral</p> <p><b>Sentido:</b> Incremento</p> <p><b>Unidad de Medida:</b> Reunión</p> <p><b>Meta Anual:</b> 100</p> <p><b>Línea Base:</b> 90</p>	Registros documentales	Se establecen los mecanismos necesarios encaminada a que la ciudadanía se involucre en los asuntos públicos a través de una participación activa
ACTIVIDAD	1 - A.1 Coordinación de Eventos Cívicos para fomentar la cultura cívica con participación ciudadana	<p><b>Nombre:</b> Porcentaje de eventos cívicos</p> <p><b>Definición:</b> Refleja el cumplimiento de eventos cívicos</p> <p><b>Método:</b> ( Suma de eventos realizados / Suma de eventos programados ) * 100</p> <p><b>Tipo:</b> Gestión</p> <p><b>Dimensión:</b> Eficacia</p> <p><b>Frecuencia:</b> Trimestral</p> <p><b>Sentido:</b> Incremento</p> <p><b>Unidad de Medida:</b> Eventos</p> <p><b>Meta Anual:</b> 100</p> <p><b>Línea Base:</b> 100</p>	Registros documentales	Se cumple los eventos estipulados en el calendario cívico, estableciendo coordinación con dependencias para su difusión con la ciudadanía
ACTIVIDAD	2 - A.2 Coordinación de reuniones con Ayuntamientos, asociaciones y grupos religiosos que contribuyan a la recomposición del tejido social	<p><b>Nombre:</b> Porcentaje de reuniones de coordinación en materia religiosa</p> <p><b>Definición:</b> Mide las reuniones de coordinación para el cumplimiento de la Ley de Asociaciones Religiosas y Culto Público</p> <p><b>Método:</b> ( Suma de reuniones realizadas / Suma de reuniones programadas ) * 100</p> <p><b>Tipo:</b> Gestión</p> <p><b>Dimensión:</b> Eficacia</p> <p><b>Frecuencia:</b> Trimestral</p> <p><b>Sentido:</b> Incremento</p> <p><b>Unidad de Medida:</b> Reunión</p> <p><b>Meta Anual:</b> 100</p> <p><b>Línea Base:</b> 90</p>	Registros documentales	Se establecen los mecanismos necesarios para una efectiva coordinación y se logran acuerdos con la participación ciudadana orientados a la recomposición social

ACTIVIDAD	3 - A.3 Coordinación de reuniones para la promoción y difusión de la tolerancia religiosa	<p><b>Nombre:</b> Porcentaje de reuniones con líderes religiosos</p> <p><b>Definición:</b> Detalla el número de reuniones realizadas para la promoción y difusión de la tolerancia religiosa</p> <p><b>Método:</b> ( Suma de reuniones realizadas / Suma de reuniones programadas ) * 100</p> <p><b>Tipo:</b> Gestión</p> <p><b>Dimensión:</b> Eficacia</p> <p><b>Frecuencia:</b> Trimestral</p> <p><b>Sentido:</b> Incremento</p> <p><b>Unidad de Medida:</b> Reunión</p> <p><b>Meta Anual:</b> 100</p> <p><b>Línea Base:</b> 90</p>	Registros documentales y administrativos	Se establecen los mecanismos para el cumplimiento de la Ley del Culto religioso, asegurando que tengan el derecho y la oportunidad de acceder, en un marco general de igualdad a los servicios públicos sin discriminación alguna basada en la religión o las creencia
ACTIVIDAD	4 - A.4 Coordinación de reuniones que contribuyan al rescate y dignificación de las tradiciones y eventos religiosos.	<p><b>Nombre:</b> Porcentaje de reuniones para la dignificación de tradiciones religiosas</p> <p><b>Definición:</b> Mide el número de reuniones de coordinación para la dignificación de tradiciones religiosas</p> <p><b>Método:</b> ( Suma de reuniones realizadas / Suma de reuniones programadas ) * 100</p> <p><b>Tipo:</b> Gestión</p> <p><b>Dimensión:</b> Eficacia</p> <p><b>Frecuencia:</b> Trimestral</p> <p><b>Sentido:</b> Incremento</p> <p><b>Unidad de Medida:</b> Reunión</p> <p><b>Meta Anual:</b> 100</p> <p><b>Línea Base:</b> 90</p>	Registros documentales y administrativos	Se establecen los mecanismos necesarios para una coordinación que transmita valores compartidos, historias de una generación a otra, motivando a las sociedades a crear y compartir una identidad colectiva para dar forma a las identidades individuales



ACTIVIDAD	5 - A.5 Coordinación institucional para la preservación del patrimonio histórico-cultural de carácter religioso.	<p><b>Nombre:</b> Porcentaje de reuniones del patrimonio de carácter religioso</p> <p><b>Definición:</b> Representa las reuniones de coordinación para la preservación del patrimonio religioso</p> <p><b>Método:</b> ( Suma de reuniones realizadas / Suma de reuniones programadas ) * 100</p> <p><b>Tipo:</b> Gestión</p> <p><b>Dimensión:</b> Eficacia</p> <p><b>Frecuencia:</b> Trimestral</p> <p><b>Sentido:</b> Incremento</p> <p><b>Unidad de Medida:</b> Renión</p> <p><b>Meta Anual:</b> 100</p> <p><b>Línea Base:</b> 90</p>	Registros documentales y administrativos	Se establecen los mecanismos para preservar el interés público en lo concerniente al patrimonio histórico cultural religioso, motivando que estas expresiones religiosas queden integradas en la cultura.
ACTIVIDAD	6 - A.6 Administración estratégica para la participación activa de actores sociales. organizaciones OSC, y ONG	<p><b>Nombre:</b> Porcentaje de documentos administrativos</p> <p><b>Definición:</b> Refiere el número de documentos gestionados para la participación activa de actores sociales. organizaciones OSC, y ONG</p> <p><b>Método:</b> ( Suma de documentos autorizados / Suma de documentos elaborados ) * 100</p> <p><b>Tipo:</b> Gestión</p> <p><b>Dimensión:</b> Eficacia</p> <p><b>Frecuencia:</b> Trimestral</p> <p><b>Sentido:</b> Incremento</p> <p><b>Unidad de Medida:</b> Documento</p> <p><b>Meta Anual:</b> 100</p> <p><b>Línea Base:</b> 100</p>	Registros documentales y administrativos	Se toman medidas para el uso eficiente, transparente y eficaz de los recursos públicos y las acciones de disciplina presupuestaria en el ejercicio del gasto público, impulsando La participación activa de las OSC como agente para la democratización, modernización y gobernabilidad
COMPONENTE Responsables: SEGOB Subsecretaría de Concertación y Atención Ciudadana / Coordinación Administrativa /Coordinación de Informática	3 - C.3 La calidad institucional para la democracia proporcionada	<p><b>Nombre:</b> Porcentaje de documentos estratégicos generados</p> <p><b>Definición:</b> Detalla el porcentaje de cumplimiento de los documentos de gestión</p> <p><b>Método:</b> ( suma de documentos gestionados / suma de documentos elaborados ) * 100</p> <p><b>Tipo:</b> Gestión</p> <p><b>Dimensión:</b> Eficacia</p> <p><b>Frecuencia:</b> Trimestral</p> <p><b>Sentido:</b> Incremento</p> <p><b>Unidad de Medida:</b> Documento</p> <p><b>Meta Anual:</b> 100</p> <p><b>Línea Base:</b> 90</p>	Registros documentales	Se toman medidas para el uso eficiente, transparente y eficaz de los recursos públicos y las acciones de disciplina presupuestaria en el ejercicio del gasto público.



H. LEGISLATURA DEL ESTADO



ACTIVIDAD	1 - A.1 Generación de estudios y análisis de los municipios y organizaciones sociales	<p><b>Nombre:</b> Porcentaje de elaboración de documentos de análisis</p> <p><b>Definición:</b> Refleja el número de documentos de análisis elaborados</p> <p><b>Método:</b> ( suma de documentos elaborados / Suma de documentos programados ) * 100</p> <p><b>Tipo:</b> Gestión</p> <p><b>Dimensión:</b> Eficacia</p> <p><b>Frecuencia:</b> Trimestral</p> <p><b>Sentido:</b> Incremento</p> <p><b>Unidad de Medida:</b> Documento</p> <p><b>Meta Anual:</b> 100</p> <p><b>Línea Base:</b> 90</p>	Registros documentales y administrativos	Existe coordinación y voluntad para establecer una agenda de prevención de posibles conflictos
ACTIVIDAD	2 - A.2 Elaboración y gestión de tramites administrativos la conducción de la política interior	<p><b>Nombre:</b> Porcentaje de Control y gestión administrativa</p> <p><b>Definición:</b> Refleja el porcentaje de documentos para el control y la gestión administrativa</p> <p><b>Método:</b> ( suma de documentos gestionados / suma de documentos programados ) * 100</p> <p><b>Tipo:</b> Gestión</p> <p><b>Dimensión:</b> Eficacia</p> <p><b>Frecuencia:</b> Trimestral</p> <p><b>Sentido:</b> Incremento</p> <p><b>Unidad de Medida:</b> Documento</p> <p><b>Meta Anual:</b> 100</p> <p><b>Línea Base:</b> 100</p>	Registros documentales y administrativos	Se toman medidas para el uso eficiente, transparente y eficaz de los recursos públicos y las acciones de disciplina presupuestaria en el ejercicio del gasto público.
ACTIVIDAD	3 - A.3 Implementación de tecnologías de la información para una mejor atención a la ciudadanía	<p><b>Nombre:</b> Porcentaje de documentos para implementación de tecnologías</p> <p><b>Definición:</b> Refiere los documentos elaborados para la gestión de implementación de tecnologías.</p> <p><b>Método:</b> ( Suma de documentos gestionados / suma de documentos programados ) * 100</p> <p><b>Tipo:</b> Gestión</p> <p><b>Dimensión:</b> Eficacia</p> <p><b>Frecuencia:</b> Trimestral</p> <p><b>Sentido:</b> Incremento</p> <p><b>Unidad de Medida:</b> Documento</p> <p><b>Meta Anual:</b> 100</p> <p><b>Línea Base:</b> 0</p>	Registros documentales y administrativos	Se establece una coordinación para desarrollar e implementar las tecnologías de la información, mejorando la atención y servicios a la ciudadanía
COMPONENTE Responsables: SEGOB Subsecretaría de Desarrollo Político / Subsecretaría de Concertación y Atención Ciudadana / Coordinación Administrativa	4 - C.4 Políticas públicas para el bienestar y la eficiencia generadas	<p><b>Nombre:</b> Porcentaje de reuniones para la gobernabilidad</p> <p><b>Definición:</b> Refleja el número de reuniones realizadas con organizaciones sociales, económicas y agrarias</p> <p><b>Método:</b> ( suma de reuniones realizadas / suma de reuniones programados ) * 100</p> <p><b>Tipo:</b> Gestión</p> <p><b>Dimensión:</b> Eficacia</p> <p><b>Frecuencia:</b> Trimestral</p> <p><b>Sentido:</b> Incremento</p> <p><b>Unidad de Medida:</b> Reunión</p> <p><b>Meta Anual:</b> 100</p> <p><b>Línea Base:</b> 90</p>	Registros documentales	Existe coordinación interinstitucional para lograr acuerdos para la solución a demandas sociales y agrarias

ACTIVIDAD	1 - A.1 Construcción de una agenda municipal para identificar y prevenir de manera coordinada posibles conflictos.	<p><b>Nombre:</b> Porcentaje de reuniones con Ayuntamientos</p> <p><b>Definición:</b> Refiere las reuniones realizadas para la prevención de posibles conflictos</p> <p><b>Método:</b> ( Suma de reuniones realizadas / Suma de reuniones programadas ) * 100</p> <p><b>Tipo:</b> Gestión</p> <p><b>Dimensión:</b> Eficacia</p> <p><b>Frecuencia:</b> Trimestral</p> <p><b>Sentido:</b> Incremento</p> <p><b>Unidad de Medida:</b> Reunión</p> <p><b>Meta Anual:</b> 100</p> <p><b>Línea Base:</b> 0</p>	Registros documentales y administrativos	Existe coordinación y voluntad para establecer una agenda de prevención de posibles conflictos
ACTIVIDAD	2 - A.2 Construcción de una agenda agraria	<p><b>Nombre:</b> Porcentaje de reuniones con el sector agrario</p> <p><b>Definición:</b> Representa el número de reuniones con el sector agrario para el análisis y solución de la problemática agraria</p> <p><b>Método:</b> ( Suma de reuniones realizadas / Suma de reuniones programadas ) * 100</p> <p><b>Tipo:</b> Gestión</p> <p><b>Dimensión:</b> Eficacia</p> <p><b>Frecuencia:</b> Trimestral</p> <p><b>Sentido:</b> Incremento</p> <p><b>Unidad de Medida:</b> Reunión</p> <p><b>Meta Anual:</b> 100</p> <p><b>Línea Base:</b> 80</p>	Registros documentales y administrativos	Se construye una agenda agraria de manera coordinada con las dependencias del sector solucionando la problemática en la materia
ACTIVIDAD	3 - A.3 Coordinación de reuniones interinstitucionales para la atención de demandas sociales	<p><b>Nombre:</b> Porcentaje de reuniones institucionales</p> <p><b>Definición:</b> Representa el número de reuniones de coordinación para la atención a demandas y problemática social</p> <p><b>Método:</b> ( Suma de reuniones realizadas / Suma de reuniones programadas ) * 100</p> <p><b>Tipo:</b> Gestión</p> <p><b>Dimensión:</b> Eficacia</p> <p><b>Frecuencia:</b> Trimestral</p> <p><b>Sentido:</b> Incremento</p> <p><b>Unidad de Medida:</b> Reunión</p> <p><b>Meta Anual:</b> 100</p> <p><b>Línea Base:</b> 90</p>	Registros documentales y administrativos	Existe voluntad y coordinación para establecer mesas de trabajo de manera permanente y se atienden y se solucionan las demandas y problemática presentada
ACTIVIDAD	4 - A.4 Coordinación de reuniones de seguimiento y evaluación de conflictos y demandas.	<p><b>Nombre:</b> Porcentaje de reuniones de evaluación de conflictos</p> <p><b>Definición:</b> Refiere el número de reuniones de seguimiento y evaluación de conflictos</p> <p><b>Método:</b> ( Suma de reuniones realizadas / Suma de reuniones programadas ) * 100</p> <p><b>Tipo:</b> Gestión</p> <p><b>Dimensión:</b> Eficacia</p> <p><b>Frecuencia:</b> Trimestral</p> <p><b>Sentido:</b> Incremento</p> <p><b>Unidad de Medida:</b> Reunión</p> <p><b>Meta Anual:</b> 100</p> <p><b>Línea Base:</b> 90</p>	Registros documentales y administrativos	Existe coordinación para la revisión, seguimiento y evaluación de las demandas y problemática presentadas, y se establecen estrategias preventivas



LEGISLATURA  
DEL ESTADO



ACTIVIDAD	5 - A.5 Coordinación institucional con organizaciones socio - económicas	<p><b>Nombre:</b> Porcentaje de reuniones con organizaciones</p> <p><b>Definición:</b> Representa el número de reuniones de coordinación con organizaciones sociales y económicas</p> <p><b>Método:</b> ( Suma de reuniones realizadas / Suma de reuniones programadas ) * 100</p> <p><b>Tipo:</b> Gestión</p> <p><b>Dimensión:</b> Eficacia</p> <p><b>Frecuencia:</b> Trimestral</p> <p><b>Sentido:</b> Incremento</p> <p><b>Unidad de Medida:</b> Reunión</p> <p><b>Meta Anual:</b> 100</p> <p><b>Línea Base:</b> 90</p>	Registros documentales y administrativos	Se presentan condiciones favorables que permiten encontrar formulas que conduzcan a establecer políticas encaminadas al desarrollo del estado
ACTIVIDAD	6 - A.6. Implementación de la metodología de trabajo del Modelo de Igualdad de Género	<p><b>Nombre:</b> Porcentaje de documentos para la implementación del MIG</p> <p><b>Definición:</b> Define el porcentaje de reuniones de coordinación para la implementación del Modelo de Igualdad de Género</p> <p><b>Método:</b> ( suma de documentos autorizados / Suma de documentos gestionados ) * 100</p> <p><b>Tipo:</b> Gestión</p> <p><b>Dimensión:</b> Eficacia</p> <p><b>Frecuencia:</b> Trimestral</p> <p><b>Sentido:</b> Incremento</p> <p><b>Unidad de Medida:</b> Documento</p> <p><b>Meta Anual:</b> 100</p> <p><b>Línea Base:</b> 80</p>	Registros documentales y administrativos	Se toman medidas para el uso eficiente, transparente y eficaz de los recursos públicos y las acciones de disciplina presupuestaria en el ejercicio del gasto público.





**Datos del Programa Presupuestario**

**Número:** 2 | **NG-PPs:** 41

**Dependencia o Entidad Responsable:** Secretaría General de Gobierno

**Nombre:** Promoción de los Derechos Humanos

**Tipo:** Institucional

**Nombre del titular:** LIC. FABIOLA TORRES RODRÍGUEZ

**ALINEACIÓN**

Plan Nacional de Desarrollo 2013-2019

Plan Estatal de Desarrollo 2017-2021

Eje de política  
Pública

Eje 2. Seguridad Humana

Objetivo PND 1.5.1.3 Promover mecanismos de coordinación con las dependencias y entidades de la Administración Pública Federal, para lograr mayor incidencia en las políticas públicas de derechos humanos

Línea Estratégica 2.1 Derechos Humanos

Estrategia 2.1.1 Institucionalizar el enfoque de derechos humanos

CLASIFICACIÓN FUNCIONAL		CLASIFICACIÓN PROGRAMÁTICA	
Finalidad	Gobierno	Función	Subfunción
		Justicia	Derechos Humanos
RESULTADOS		Medios de Verificación	
Nivel	Objetivos	Indicadores	
		Denominación - Método de cálculo - Tipo - Dimensión-Frecuencia - Sentido - Meta Anual	
FIN	Contribuir a institucionalizar el enfoque de derechos humanos	<p><b>Nombre:</b> Porcentaje de dependencias con acciones articuladas en materia de derechos humanos</p> <p><b>Definición:</b> Refiere el porcentaje de dependencias de la administración pública estatal articuladas al programa de derechos humanos.</p> <p><b>Método:</b> (Número de dependencias que participan en el programa / total de dependencias estatales) * 100</p> <p><b>Tipo:</b> Impacto</p> <p><b>Dimensión:</b> Eficacia</p> <p><b>Frecuencia:</b> Anual</p> <p><b>Sentido:</b> Incremento</p> <p><b>Unidad de Medida:</b> Dependencia</p> <p><b>Meta Anual:</b> 40</p> <p><b>Línea Base:</b> 0</p>	<p>Supuestos</p> <p>Se desarrollan acciones y estrategias plenamente articuladas y se logra establecer un programa dirigido a la promoción y defensa de los derechos humanos, con la participación de las dependencias de la administración pública estatal.</p>

PROPÓSITO	La población zacatecana accede a la defensa y protección de sus derechos fundamentales	<p><b>Nombre:</b> Porcentaje de población atendida</p> <p><b>Definición:</b> Refleja el porcentaje de personas atendidas en relación a los servicios relacionados con derechos humanos.</p> <p><b>Método:</b> ( Número de personas atendidas / total de personas solicitantes ) * 100</p> <p><b>Tipo:</b> Impacto</p> <p><b>Dimensión:</b> Eficacia</p> <p><b>Frecuencia:</b> Anual</p> <p><b>Sentido:</b> Incremento</p> <p><b>Unidad de Medida:</b> Registro</p> <p><b>Meta Anual:</b> 100</p> <p><b>Línea Base:</b> 0</p>	- Registros documentales - Registros administrativos	Se desarrollan acciones y estrategias para brindar la atención a las personas solicitantes de un servicio relacionado con derechos humanos
COMPONENTE Responsables: SEGOB Asesor en Derechos Humanos	1 - C.1 Derechos humanos atendidos	<p><b>Nombre:</b> Pocerntaje de avance del Programa Estatal de Derechos</p> <p><b>Definición:</b> Refleja el cumplimiento de reuniones de coordinación para la atención a Temas de Derechos Humanos</p> <p><b>Método:</b> ( Suma de reuniones realizadas / Suma de reuniones programadas ) * 100</p> <p><b>Tipo:</b> Gestión</p> <p><b>Dimensión:</b> Eficacia</p> <p><b>Frecuencia:</b> Trimestral</p> <p><b>Sentido:</b> Incremento</p> <p><b>Unidad de Medida:</b> Reunión</p> <p><b>Meta Anual:</b> 100</p> <p><b>Línea Base:</b> 0</p>	Registros documentales y administrativos	Se desarrollan acciones y estrategias plenamente articuladas y se logra establecer un programa dirigido a la promoción y defensa de los derechos humanos.
ACTIVIDAD	1 - C.1 Derechos humanos atendidos	<p><b>Nombre:</b> Porcentaje de reuniones de coordinación</p> <p><b>Definición:</b> Refleja las reuniones de coordinación para el cumplimiento de promoción y defensa de los derechos humanos.</p> <p><b>Método:</b> ( suma de reuniones con OSC y dependencias de la A.P realizadas / total de reuniones programadas ) * 100</p> <p><b>Tipo:</b> Gestión</p> <p><b>Dimensión:</b> Eficacia</p> <p><b>Frecuencia:</b> Trimestral</p> <p><b>Sentido:</b> Incremento</p> <p><b>Unidad de Medida:</b> Reunión</p> <p><b>Meta Anual:</b> 100</p> <p><b>Línea Base:</b> 0</p>	Registros documentales y administrativos	Se da seguimiento a los acuerdos y observaciones, desarrollando de manera coordinada acciones dirigidas al cumplimiento de promoción y defensa de los derechos humanos.



COMPONENTE Responsables: SEGOB Comisión Ejecutiva de Atención Integral a Víctimas	2 - C.2 Personas que sufrieron un hecho victimizante atendidos	<p><b>Nombre:</b> Porcentaje de víctimas atendidas</p> <p><b>Definición:</b> Representa el porcentaje de atención a víctimas</p> <p><b>Método:</b> ( suma de víctimas atendidas / total de solicitudes de víctimas ) * 100</p> <p><b>Tipo:</b> Gestión</p> <p><b>Dimensión:</b> Eficacia</p> <p><b>Frecuencia:</b> Trimestral</p> <p><b>Sentido:</b> Incremento</p> <p><b>Unidad de Medida:</b> Registro</p> <p><b>Meta Anual:</b> 100</p> <p><b>Línea Base:</b> 80</p>	Registros documentales y administrativos	Se desarrolla un trabajo interdisciplinario que comprende las áreas de asistencia legal, trabajo social y psicología, asimismo se le trate de acuerdo con la dignidad y el respeto debido
ACTIVIDAD	1 - A.1 Otorgar servicios de primer contacto	<p><b>Nombre:</b> Porcentaje de servicios otorgados</p> <p><b>Definición:</b> Define el cumplimiento de servicios otorgados como primer contacto</p> <p><b>Método:</b> ( suma de servicios proporcionados / suma de servicios solicitados ) * 100</p> <p><b>Tipo:</b> Gestión</p> <p><b>Dimensión:</b> Eficacia</p> <p><b>Frecuencia:</b> Trimestral</p> <p><b>Sentido:</b> Incremento</p> <p><b>Unidad de Medida:</b> Trámite</p> <p><b>Meta Anual:</b> 100</p> <p><b>Línea Base:</b> 0</p>	Registros documentales y administrativos	Se proporciona información y asesoría de forma clara, accesible y detallada a la víctima y/o su representante a efecto de que cuente con información oportuna para tomar decisiones
ACTIVIDAD	2 - A.2 Recepción de documentos para inscripción al Registro Estatal de Víctimas	<p><b>Nombre:</b> Porcentaje de incorporación de solicitudes al registro</p> <p><b>Definición:</b> Representa el número de solicitudes registradas</p> <p><b>Método:</b> ( suma de solicitudes registradas / total de solicitudes al Registro ) * 100</p> <p><b>Tipo:</b> Gestión</p> <p><b>Dimensión:</b> Eficacia</p> <p><b>Frecuencia:</b> Trimestral</p> <p><b>Sentido:</b> Incremento</p> <p><b>Unidad de Medida:</b> Registro</p> <p><b>Meta Anual:</b> 100</p> <p><b>Línea Base:</b> 90</p>	Registros documentales y administrativos	Se reciben los documentos y se integran los expedientes de cada caso, para que quede evidencia del proceso.
ACTIVIDAD	3 - A.3 Brindar asesoría y representación jurídica	<p><b>Nombre:</b> Porcentaje de Víctimas asesoradas</p> <p><b>Definición:</b> Define el porcentaje de víctimas asesoradas</p> <p><b>Método:</b> ( Suma de asesorías otorgadas / total de asesorías solicitadas ) * 100</p> <p><b>Tipo:</b> Gestión</p> <p><b>Dimensión:</b> Eficacia</p> <p><b>Frecuencia:</b> Trimestral</p> <p><b>Sentido:</b> Incremento</p> <p><b>Unidad de Medida:</b> Asesoría</p> <p><b>Meta Anual:</b> 100</p> <p><b>Línea Base:</b> 90</p>	Registros documentales y administrativos	Se otorga la asesoría y asesoría técnica jurídica a las víctimas, durante las distintas etapas del proceso hasta su conclusión.

ACTIVIDAD	4 - A.4 Otorgamiento de apoyos a víctimas	<p><b>Nombre:</b> Porcentaje de apoyos otorgados</p> <p><b>Definición:</b> Representa el avance porcentual de apoyos otorgados a las víctimas</p> <p><b>Método:</b> ( Suma de apoyos entregado / total de apoyos solicitados ) * 100</p> <p><b>Tipo:</b> Gestión</p> <p><b>Dimensión:</b> Eficacia</p> <p><b>Frecuencia:</b> Trimestral</p> <p><b>Sentido:</b> Incremento</p> <p><b>Unidad de Medida:</b> Apoyo</p> <p><b>Meta Anual:</b> 90</p> <p><b>Línea Base:</b> 70</p>	Registros documentales y administrativos	<p>Toda vez que la persona solicitante ha sido declarada como víctima de delitos y de violaciones a derechos humanos, gozarán de las medidas de ayuda inmediata, de alojamiento, alimentación, transporte, asesoría jurídica.</p>
ACTIVIDAD	5 - A.5 Vinculación interinstitucional	<p><b>Nombre:</b> Porcentaje de reuniones de Vinculación</p> <p><b>Definición:</b> Define el porcentaje de cumplimiento de reuniones de coordinación institucional</p> <p><b>Método:</b> ( Suma de reuniones realizadas / Suma de reuniones programadas ) * 100</p> <p><b>Tipo:</b> Gestión</p> <p><b>Dimensión:</b> Eficacia</p> <p><b>Frecuencia:</b> Trimestral</p> <p><b>Sentido:</b> Incremento</p> <p><b>Unidad de Medida:</b> Reunión</p> <p><b>Meta Anual:</b> 100</p> <p><b>Línea Base:</b> 90</p>	Registros documentales y administrativos	<p>Se desarrollan acciones y estrategias plenamente articuladas y se logra establecer un programa dirigido a la promoción y defensa de los derechos humanos, dando cumplimiento a lo establecido en el artículo 5 de la Ley General de Víctimas</p>
ACTIVIDAD	6 - A.6 Evaluación y seguimiento a estrategias del Programa Estatal	<p><b>Nombre:</b> Porcentaje de asesorías para verificar avances del cumplimiento del Programa Estatal</p> <p><b>Definición:</b> Refleja las asesorías para el cumplimiento del Programa Estatal</p> <p><b>Método:</b> ( Suma de asesorías realizadas / Suma de asesorías programadas ) * 100</p> <p><b>Tipo:</b> Gestión</p> <p><b>Dimensión:</b> Eficacia</p> <p><b>Frecuencia:</b> Trimestral</p> <p><b>Sentido:</b> Incremento</p> <p><b>Unidad de Medida:</b> Asesoría</p> <p><b>Meta Anual:</b> 100</p> <p><b>Línea Base:</b> 0</p>	Registros documentales y administrativos	<p>Se desarrollan las evaluaciones a través de asesores para dar seguimiento y revisión de las acciones del programa</p>



COMPONENTE Responsables: SEGOB Sistema Estatal de Protección Integral de Niñas, Niños y Adolescentes	3 - C.3 Niñas, Niños y Adolescentes atendidos	<p><b>Nombre:</b> Porcentaje de documentos para garantizar los derechos de las niñas, niños y adolescentes</p> <p><b>Definición:</b> Refleja el número de documentos elaborados y autorizados para garantizar los derechos de las niñas, niños y adolescentes</p> <p><b>Método:</b> ( suma de documentos autorizados / suma de documentos elaborados ) * 100</p> <p><b>Tipo:</b> Gestión</p> <p><b>Dimensión:</b> Eficacia</p> <p><b>Frecuencia:</b> Trimestral</p> <p><b>Sentido:</b> Incremento</p> <p><b>Unidad de Medida:</b> Documento</p> <p><b>Meta Anual:</b> 100</p> <p><b>Línea Base:</b> 70</p>	Registros documentales y administrativos	Se desarrollan acciones y estrategias plenamente articuladas y se logra establecer un programa dirigido a la promoción y defensa de los derechos de las niñas, niños y adolescentes
ACTIVIDAD	1 - A.1 Implementación del Sistema Estatal de Información	<p><b>Nombre:</b> Porcentaje de documentos para alineación normativa</p> <p><b>Definición:</b> Define el avance porcentual de documentos alineados para el cumplimiento del programa</p> <p><b>Método:</b> ( suma de documentos alineados / suma de documentos elaborados ) * 100</p> <p><b>Tipo:</b> Gestión</p> <p><b>Dimensión:</b> Eficacia</p> <p><b>Frecuencia:</b> Trimestral</p> <p><b>Sentido:</b> Incremento</p> <p><b>Unidad de Medida:</b> Documento</p> <p><b>Meta Anual:</b> 100</p> <p><b>Línea Base:</b> 70</p>	Registros documentales y administrativos	Se desarrollan acciones y estrategias plenamente articuladas sobre el estado que guardan los derechos de las niñas, niños y adolescentes y acciones pertinentes para la solución o toma de decisiones.
ACTIVIDAD	2 - A.2 Implementación y desarrollo del Programa Estatal de Protección de Niñas, Niños y Adolescentes	<p><b>Nombre:</b> Porcentaje de documentos de implementación del programa</p> <p><b>Definición:</b> Detalla el avance porcentual de documentos para implementación del programa</p> <p><b>Método:</b> ( suma de documentos elaborados / suma de documentos programados en el PROESPINNA ) * 100</p> <p><b>Tipo:</b> Gestión</p> <p><b>Dimensión:</b> Eficacia</p> <p><b>Frecuencia:</b> Trimestral</p> <p><b>Sentido:</b> Incremento</p> <p><b>Unidad de Medida:</b> Documento</p> <p><b>Meta Anual:</b> 100</p> <p><b>Línea Base:</b> 70</p>	Registros documentales y administrativos	Se logra establecer un programa con líneas de acción plenamente coordinado en materia de ejercicio, respeto, promoción y protección de sus derechos.



ACTIVIDAD	3 - A.3 Interacción con los órganos de los tres niveles de gobierno.	<p><b>Nombre:</b> Porcentaje de documentos para coordinación</p> <p><b>Definición:</b> Refleja el avance de documentos elaborados en coordinación con dependencias de los tres niveles de gobierno</p> <p><b>Método:</b> ( suma de documentos de coordinación firmados / suma de documentos elaborados ) * 100</p> <p><b>Tipo:</b> Gestión</p> <p><b>Dimensión:</b> Eficacia</p> <p><b>Frecuencia:</b> Trimestral</p> <p><b>Sentido:</b> Incremento</p> <p><b>Unidad de Medida:</b> Documento</p> <p><b>Meta Anual:</b> 100</p> <p><b>Línea Base:</b> 70</p>	Registros documentales y administrativos	Se establecen las estrategias para la coordinación y atención a la focalización de los problemas detectados y garantizar los derechos de las niñas, niños y adolescentes dentro del estado
ACTIVIDAD	4 - A.4 Capacitación y sensibilización a personal de los diferentes órganos de gobierno.	<p><b>Nombre:</b> Porcentaje de capacitación</p> <p><b>Definición:</b> Mide el porcentaje de cumplimiento del programa de capacitación</p> <p><b>Método:</b> ( Suma de capacitaciones impartidas / total de capacitaciones programadas ) * 100</p> <p><b>Tipo:</b> Gestión</p> <p><b>Dimensión:</b> Eficacia</p> <p><b>Frecuencia:</b> Trimestral</p> <p><b>Sentido:</b> Incremento</p> <p><b>Unidad de Medida:</b> Capacitación</p> <p><b>Meta Anual:</b> 100</p> <p><b>Línea Base:</b> 70</p>	Registros documentales y administrativos	Se desarrollan acciones de capacitación y sensibilización plenamente articuladas con el personal de los tres órdenes de gobierno sobre los derechos inherentes de las niñas, niños y adolescentes
ACTIVIDAD	5 - A.5 Realización de reuniones para seguimiento y evaluación	<p><b>Nombre:</b> Porcentaje de reuniones de evaluación</p> <p><b>Definición:</b> Refleja el porcentaje de cumplimiento de las reuniones de evaluación para el cumplimiento del programa</p> <p><b>Método:</b> ( suma de reuniones realizadas / total de la de reuniones programadas ) * 100</p> <p><b>Tipo:</b> Gestión</p> <p><b>Dimensión:</b> Eficacia</p> <p><b>Frecuencia:</b> Trimestral</p> <p><b>Sentido:</b> Incremento</p> <p><b>Unidad de Medida:</b> Reunión</p> <p><b>Meta Anual:</b> 100</p> <p><b>Línea Base:</b> 0</p>	Registros documentales y administrativos	Se cumple el programa de reuniones de evaluación y seguimiento, y se cumplen con los acuerdos emanados para garantizar los derechos inherentes de las niñas, niños y adolescentes

**DATOS DEL PROGRAMA PRESUPUESTARIO**

**Datos del Programa Presupuestario**

**Número:** 3 | NG-PPs:42

**Nombre:** Sistema Estatal de Protección Civil

**Tipo:** Institucional

**Dependencia o Entidad Responsable:** Secretaría General de Gobierno

**Nombre del titular:** LIC. FABIOLA TORRES RODRIGUEZ

**ALINEACI3N**

Plan Nacional de Desarrollo 2013-2019

Plan Estatal de Desarrollo 2017-2021

Eje de política  
Pública

Eje  
4. Medio Ambiente y  
Desarrollo Territorial

Línea  
Estratégica desastres  
4.6 Riesgos, vulnerabilidad y prevención de

Objetivo  
PND  
1.6.1.2 Impulsar la Gestión Integral del Riesgo como una política integral en los tres órdenes de gobierno, con la participación de los sectores privado y social

Estrategia  
4.6.2 Impulsar la prevención como mecanismo para mitigar y reducir oportunamente el impacto de los desastres a los que está expuesta la población

**CLASIFICACI3N FUNCIONAL**

**CLASIFICACI3N PROGRAMÁTICA**

Asuntos de Orden Público y de Seguridad Interior

N - Desastres Naturales

Subfunción

Protección Civil

**RESULTADOS**

Nivel	Objetivos	Indicadores		Medios de Verificación	Supuestos	
		Denominación - Método de cálculo - Tipo - Dimensión-Frecuencia - Sentido - Meta Anual				
FIN	Contribuir a la prevención de desastres naturales y/o humanos	<b>Nombre:</b> Porcentaje de Consejos Municipales de Protección Civil activados <b>Definición:</b> Refleja el número de Consejos Municipales conformados de protección civil <b>Método:</b> ( Número de Consejos Municipales conformados / Total de Consejos programados ) * 100 <b>Tipo:</b> Impacto <b>Dimensión:</b> Eficacia <b>Frecuencia:</b> Anual <b>Sentido:</b> Incremento <b>Unidad de Medida:</b> Consejo <b>Meta Anual:</b> 100 <b>Línea Base:</b> 80			Actas de Consejos Municipales de Protección Civil (Documentos)	Los municipios conforman sus consejos municipales para una respuesta rápida ante cualquier emergencia y la población de Zacatecas cuenta con una cultura de la protección civil



PROPÓSITO	La población de Zacatecas cuenta con una cultura de protección civil.	<p><b>Nombre:</b> Población que adquiere la cultura de protección civil</p> <p><b>Definición:</b> Representa el número de personas que adquieren capacitación en materia de protección civil</p> <p><b>Método:</b> ( Población capacitada en la cultura de PC / población total que solicitó capacitación ) * 100</p> <p><b>Tipo:</b> Producto</p> <p><b>Dimensión:</b> Eficacia</p> <p><b>Frecuencia:</b> Anual</p> <p><b>Sentido:</b> Incremento</p> <p><b>Unidad de Medida:</b> Persona</p> <p><b>Meta Anual:</b> 100</p> <p><b>Línea Base:</b> 80</p>	Informe mensual de actividades /Registro	Se desarrolla el programa de capacitación con la finalidad de que le permita conocer de forma clara lo mecanismos de prevención y autoprotección ante una calamidad.
COMPONENTE Responsables: SEGOB Coordinación Estatal de Protección Civil	1 - C.1 Riesgos prevenidos.	<p><b>Nombre:</b> Porcentaje de Riesgos Identificados</p> <p><b>Definición:</b> Mide el porcentaje de riesgos identificados</p> <p><b>Método:</b> ( Suma de inspecciones, verificaciones, denuncias dictaminadas en riesgo / Total de Inspecciones verificaciones, denuncias ) * 100</p> <p><b>Tipo:</b> Gestión</p> <p><b>Dimensión:</b> Eficacia</p> <p><b>Frecuencia:</b> Trimestral</p> <p><b>Sentido:</b> Incremento</p> <p><b>Unidad de Medida:</b> Inspección</p> <p><b>Meta Anual:</b> 90</p> <p><b>Línea Base:</b> 70</p>	Registros documentales y administrativos	Los propietarios de los inmuebles acatan las recomendaciones requeridas de Protección Civil, identificando grupos vulnerables
ACTIVIDAD	1 - A.1 Inspección y verificación a inmuebles en riesgo	<p><b>Nombre:</b> Porcentaje de inspecciones a inmuebles en riesgo</p> <p><b>Definición:</b> Define el porcentaje de inspecciones a los inmuebles de alto y mediano riesgo</p> <p><b>Método:</b> ( Suma de inspecciones detectadas en riesgo / Total de inspecciones programadas ) * 100</p> <p><b>Tipo:</b> Gestión</p> <p><b>Dimensión:</b> Eficacia</p> <p><b>Frecuencia:</b> Trimestral</p> <p><b>Sentido:</b> Incremento</p> <p><b>Unidad de Medida:</b> Inspección</p> <p><b>Meta Anual:</b> 90</p> <p><b>Línea Base:</b> 70</p>	Registros documentales y administrativos	Los propietarios de los inmuebles en riesgo permiten realizar las verificaciones al personal de protección civil
ACTIVIDAD	2 - A.2 Emisión de opinión técnica para predios de construcción.	<p><b>Nombre:</b> Porcentaje de opiniones técnicas emitidas</p> <p><b>Definición:</b> Refiere el porcentaje de opiniones técnicas positivas</p> <p><b>Método:</b> ( Suma de opiniones técnicas positivas / total de opiniones solicitadas ) * 100</p> <p><b>Tipo:</b> Gestión</p> <p><b>Dimensión:</b> Eficacia</p> <p><b>Frecuencia:</b> Trimestral</p> <p><b>Sentido:</b> Incremento</p> <p><b>Unidad de Medida:</b> Reporte</p> <p><b>Meta Anual:</b> 100</p> <p><b>Línea Base:</b> 90</p>	Registros documentales y administrativos	La sociedad puede establecerse en zonas seguras siempre y cuando no existan riesgos naturales y/o antropogénicos y así realizar obras de infraestructura con seguridad.



ACTIVIDAD	3 - A.3 Integración de las denuncias	<p><b>Nombre:</b> Porcentaje de denuncias ciudadanas atendidas</p> <p><b>Definición:</b> Refleja el porcentaje de denuncias procedentes</p> <p><b>Método:</b> <math>((\text{Suma de denuncias procedentes} * 100) / \text{Suma de denuncias reportadas})</math></p> <p><b>Tipo:</b> Gestión</p> <p><b>Dimensión:</b> Eficacia</p> <p><b>Frecuencia:</b> Trimestral</p> <p><b>Sentido:</b> Incremento</p> <p><b>Unidad de Medida:</b> Denuncia</p> <p><b>Meta Anual:</b> 90</p> <p><b>Línea Base:</b> 70</p>	Registros documentales y administrativos	La atención a las denuncias recibidas por la ciudadanía se da en tiempo y forma y así proporcionar la atención a la sociedad
ACTIVIDAD	4 - A.4 Implementación de planes de contingencia	<p><b>Nombre:</b> Porcentaje de planes de contingencia elaborados</p> <p><b>Definición:</b> Refiere el porcentaje de planes de contingencia autorizados</p> <p><b>Método:</b> <math>(\text{Suma de planes de contingencia autorizados} / \text{total de planes de contingencia elaborados}) * 100</math></p> <p><b>Tipo:</b> Gestión</p> <p><b>Dimensión:</b> Eficacia</p> <p><b>Frecuencia:</b> Trimestral</p> <p><b>Sentido:</b> Incremento</p> <p><b>Unidad de Medida:</b> Plan</p> <p><b>Meta Anual:</b> 90</p> <p><b>Línea Base:</b> 80</p>	Registros documentales y administrativos	Los planes de contingencia son elaborados en armonía y colaboración interinstitucional en forma y tiempo
COMPONENTE Responsables: SEGOB Coordinación Estatal de Protección Civil	2 - C.2. Población capacitada en materia de protección civil	<p><b>Nombre:</b> Porcentaje de personas capacitadas</p> <p><b>Definición:</b> Define el cumplimiento porcentual de personas capacitadas en materia de P.C.</p> <p><b>Método:</b> <math>(\text{Suma de la población capacitada} / \text{Total de la población que solicita capacitación}) * 100</math></p> <p><b>Tipo:</b> Gestión</p> <p><b>Dimensión:</b> Eficacia</p> <p><b>Frecuencia:</b> Trimestral</p> <p><b>Sentido:</b> Incremento</p> <p><b>Unidad de Medida:</b> Persona</p> <p><b>Meta Anual:</b> 100</p> <p><b>Línea Base:</b> 90</p>	Registros documentales y administrativos	Se cumple el programa de capacitación en materia de Protección Civil al personal de empresas públicas, privadas gubernamentales y educativas.
ACTIVIDAD	1 - A.1. Capacitación a grupos vulnerables	<p><b>Nombre:</b> Porcentaje de personas de grupos vulnerables capacitados</p> <p><b>Definición:</b> Refiere el porcentaje de capacitación a grupos vulnerables</p> <p><b>Método:</b> <math>(\text{Suma de la personas capacitadas} / \text{Total de la personas a capacitar}) * 100</math></p> <p><b>Tipo:</b> Gestión</p> <p><b>Dimensión:</b> Eficacia</p> <p><b>Frecuencia:</b> Trimestral</p> <p><b>Sentido:</b> Incremento</p> <p><b>Unidad de Medida:</b> Persona</p> <p><b>Meta Anual:</b> 100</p> <p><b>Línea Base:</b> 90</p>	Registros documentales y administrativos	Los grupos vulnerables (niños, niñas y adolescentes, madres solteras y Jornaleros, agrícolas, migrantes, adquieren conocimientos de prevención de accidentes y posibles situaciones de emergencia

H. LEGISLATURA  
DEL ESTADO

ACTIVIDAD	2 - A.2. Capacitación a personal de empresas y de la administración pública	<p><b>Nombre:</b> Porcentaje de servidores públicos y privados capacitados</p> <p><b>Definición:</b> Refiere el porcentaje de capacitación a servidores públicos y privados</p> <p><b>Método:</b> ( Suma de la personas capacitadas / Total de la personas a capacitar ) * 100</p> <p><b>Tipo:</b> Gestión</p> <p><b>Dimensión:</b> Eficacia</p> <p><b>Frecuencia:</b> Trimestral</p> <p><b>Sentido:</b> Incremento</p> <p><b>Unidad de Medida:</b> Persona</p> <p><b>Meta Anual:</b> 100</p> <p><b>Línea Base:</b> 90</p>	Registros documentales y administrativos	Los servidores públicos y personal de empresas privadas adquieren a través de la capacitación conocimientos de prevención de accidentes y dar respuesta adecuada a las posibles situaciones de emergencia
ACTIVIDAD	3 - A.3.Revisión de documentos de Programas Internos de Protección Civil	<p><b>Nombre:</b> Porcentaje de cumplimiento de programas internos de PC</p> <p><b>Definición:</b> Detalla el porcentaje de empresas que cumplen con sus programas internos de P.C.</p> <p><b>Método:</b> ( Suma de Programas Internos que cumplen / Total de Programas Internos presentado ) * 100</p> <p><b>Tipo:</b> Gestión</p> <p><b>Dimensión:</b> Eficacia</p> <p><b>Frecuencia:</b> Trimestral</p> <p><b>Sentido:</b> Incremento</p> <p><b>Unidad de Medida:</b> Programa</p> <p><b>Meta Anual:</b> 90</p> <p><b>Línea Base:</b> 80</p>	Registros documentales y administrativos	La totalidad de las empresas que estén obligadas, cuentan con su programa interno de protección civil
ACTIVIDAD	4 - A.4. Integración de Consejos Municipales de protección civil	<p><b>Nombre:</b> Porcentaje de Consejos Municipales instalados</p> <p><b>Definición:</b> Mide el porcentaje de cumplimiento de los Consejos Municipales Conformados</p> <p><b>Método:</b> ( Suma de Municipios con Consejo Municipal instalados / Total de Municipios del Estado ) * 100</p> <p><b>Tipo:</b> Gestión</p> <p><b>Dimensión:</b> Eficacia</p> <p><b>Frecuencia:</b> Trimestral</p> <p><b>Sentido:</b> Incremento</p> <p><b>Unidad de Medida:</b> Consejo</p> <p><b>Meta Anual:</b> 100</p> <p><b>Línea Base:</b> 80</p>	Registros documentales y administrativos	Existe la disposición de los Ayuntamientos para conformar su Consejo Municipal, logrando la conformación de los 58 Municipios



H. LEGISLATURA  
DEL ESTADO



ACTIVIDAD	5 - A.5. Difusión de boletines en materia de protección civil	<p><b>Nombre:</b> Porcentaje de difusión en materia de PC</p> <p><b>Definición:</b> Refiere el porcentaje de boletines autorizados para su difusión</p> <p><b>Método:</b> ( porcentaje de boletines autorizados / Total de boletines programados ) * 100</p> <p><b>Tipo:</b> Gestión</p> <p><b>Dimensión:</b> Eficacia</p> <p><b>Frecuencia:</b> Trimestral</p> <p><b>Sentido:</b> Incremento</p> <p><b>Unidad de Medida:</b> Boletín</p> <p><b>Meta Anual:</b> 90</p> <p><b>Línea Base:</b> 70</p>	Registros documentales y administrativos	Se difunde a la población información de cómo reaccionar y prepararse ante contingencias de Protección Civil
ACTIVIDAD	6 - A.6. Infraestructura y equipamiento de la base de PC	<p><b>Nombre:</b> Porcentaje de infraestructura y equipamiento</p> <p><b>Definición:</b> Detalla el porcentaje de documentos autorizados para la infraestructura y equipamiento de P.C.</p> <p><b>Método:</b> ( Infraestructura y equipamiento autorizado / Infraestructura y equipamiento gestionado ) * 100</p> <p><b>Tipo:</b> Gestión</p> <p><b>Dimensión:</b> Eficacia</p> <p><b>Frecuencia:</b> Trimestral</p> <p><b>Sentido:</b> Incremento</p> <p><b>Unidad de Medida:</b> Documento</p> <p><b>Meta Anual:</b> 100</p> <p><b>Línea Base:</b> 90</p>	Registros documentales y administrativos	Se elaboran los expedientes técnicos en tiempo y forma tomando medidas para el uso eficiente, transparente y eficaz de los Recursos y las acciones de disciplina presupuestaria en el ejercicio del gasto y la ampliación del Edificio
ACTIVIDAD	7 - A.7. Actualización del registro de empresas, capacitadoras, consultoras y venta de extintores	<p><b>Nombre:</b> Porcentaje de cumplimiento para actualización de registros de registro</p> <p><b>Definición:</b> Mide el porcentaje de cumplimiento para la actualización de registro</p> <p><b>Método:</b> ( Porcentaje de documentos de empresas que cumplen / Total de empresas del padrón ) * 100</p> <p><b>Tipo:</b> Gestión</p> <p><b>Dimensión:</b> Eficacia</p> <p><b>Frecuencia:</b> Trimestral</p> <p><b>Sentido:</b> Incremento</p> <p><b>Unidad de Medida:</b> Registro</p> <p><b>Meta Anual:</b> 90</p> <p><b>Línea Base:</b> 80</p>	Registros documentales y administrativos	Las empresas capacitadoras y consultoras cumplen en tiempo y forma la entrega de su documentación, con la finalidad de contar con un padrón actualizado y confiable



COMPONENTE Responsables: SEGOB Coordinación Estatad de Protección Civil	3 - C.3. Emergencias y labores de recuperación atendidas	<p><b>Nombre:</b> Porcentaje de atención a servicios de emergencia</p> <p><b>Definición:</b> Representa el porcentaje de atención ante los servicios de emergencias otorgados</p> <p><b>Método:</b> ( Suma de emergencias atendidas / total de emergencias registradas ) * 100</p> <p><b>Tipo:</b> Gestión</p> <p><b>Dimensión:</b> Eficacia</p> <p><b>Frecuencia:</b> Trimestral</p> <p><b>Sentido:</b> Incremento</p> <p><b>Unidad de Medida:</b> Asistencia</p> <p><b>Meta Anual:</b> 100</p> <p><b>Línea Base:</b> 90</p>	Registros documentales y administrativos	Se mantiene una plena coordinación interinstitucional para salvaguardar la vida de las personas y su entorno.
ACTIVIDAD	1 - A.1. Atención de llamadas de emergencia	<p><b>Nombre:</b> Porcentaje de respuesta ante llamadas de auxilio</p> <p><b>Definición:</b> Mide el porcentaje de atención de llamadas de auxilio</p> <p><b>Método:</b> ( Porcentaje de llamadas atendidas / sumas de llamadas registradas ) * 100</p> <p><b>Tipo:</b> Gestión</p> <p><b>Dimensión:</b> Eficacia</p> <p><b>Frecuencia:</b> Trimestral</p> <p><b>Sentido:</b> Incremento</p> <p><b>Unidad de Medida:</b> Reporte</p> <p><b>Meta Anual:</b> 100</p> <p><b>Línea Base:</b> 90</p>	Registros documentales y administrativos	Se atienden oportunamente las llamadas de emergencia, incrementando la confianza entre la población.
ACTIVIDAD	2 - A.2. Evaluación de daños de contingencias y desastres	<p><b>Nombre:</b> Porcentaje de daños evaluados</p> <p><b>Definición:</b> Refiere el porcentaje de daños procedentes de contingencias</p> <p><b>Método:</b> ( Suma de daños procedentes / Daños evaluados ) * 100</p> <p><b>Tipo:</b> Gestión</p> <p><b>Dimensión:</b> Eficacia</p> <p><b>Frecuencia:</b> Trimestral</p> <p><b>Sentido:</b> Incremento</p> <p><b>Unidad de Medida:</b> Evaluación</p> <p><b>Meta Anual:</b> 100</p> <p><b>Línea Base:</b> 90</p>	Registros documentales y administrativos	Se mantiene una plena coordinación interinstitucional para salvaguardar la vida de las personas y su entorno.
ACTIVIDAD	3 - A.3. Elaboración de declaratorias de emergencia	<p><b>Nombre:</b> Porcentaje de Declaratorias emitidas</p> <p><b>Definición:</b> Refiere el porcentaje de declaratorias procedentes</p> <p><b>Método:</b> ( Suma de declaratorias autorizadas / total de declaratorias solicitadas ) * 100</p> <p><b>Tipo:</b> Gestión</p> <p><b>Dimensión:</b> Eficacia</p> <p><b>Frecuencia:</b> Trimestral</p> <p><b>Sentido:</b> Incremento</p> <p><b>Unidad de Medida:</b> Documento</p> <p><b>Meta Anual:</b> 100</p> <p><b>Línea Base:</b> 90</p>	Registros documentales y administrativos	Las declaratorias solicitadas ante una emergencia y/o desastre son autorizadas por el Gobierno Federal para acceder a los fondos fedderales para apoyo a la población afectada



**DATOS DEL PROGRAMA PRESUPUESTARIO**

**Datos del Programa Presupuestario**

**Número:** 4 | **NG-PPS:** 43

**Dependencia o Entidad Responsable:** Secretaría General de Gobierno

**Nombre:** Conservación de la Memoria Histórica del Estado de Zacatecas

**Tipo:** Institucional

**Nombre del titular:** LIC. FABIOLA TORRES RODRÍGUEZ

**ALINEACIÓN**

Plan Nacional de Desarrollo 2013-2019

Plan Estatal de Desarrollo 2017-2021

Eje de política Pública  
V. México con Responsabilidad Global

Eje  
3. Competitividad y Prosperidad

Objetivo PND  
5.2.1.3 Difundir los contenidos culturales y la imagen de México mediante actividades de gran impacto, así como a través de los portales digitales de promoción.

Línea Estratégica  
3.10 Cultura y Economía Creativa

Estrategia  
3.10.1 Proteger, crear, preservar y difundir la cultura y el patrimonio cultural tanto material como inmaterial de la entidad

**CLASIFICACIÓN FUNCIONAL**

Finalidad Gobierno

Función Coordinación de la Política de Gobierno

Subfunción Preservación y Cuidado del Patrimonio

E - Prestación de Servicios Públicos

**CLASIFICACIÓN PROGRAMÁTICA**

**RESULTADOS**

Nivel	Objetivos	Indicadores		Medios de Verificación	Supuestos
		Denominación - Método de cálculo - Tipo - Dimensión-Frecuencia - Sentido - Meta Anual			
FIN	Contribuir a preservar, registrar y difundir el patrimonio histótrico cultural	<b>Nombre:</b> Porcentaje de proyectos que preservan el patrimonio cultural del Estado <b>Definición:</b> Representa el número de proyectos iniciados que tienen como objetivo fundamental de preservar el patrimonio cultural del Estado <b>Método:</b> ( Suma de proyectos realizadas / total de proyectos programados ) * 100 <b>Tipo:</b> Impacto <b>Dimensión:</b> Eficacia <b>Frecuencia:</b> Anual <b>Sentido:</b> Incremento <b>Unidad de Medida:</b> Proyecto <b>Meta Anual:</b> 100 <b>Línea Base:</b> 60		Documentos y registros administrativos	Se registran los principales acontecimientos contemporáneos de la entidad y los sucesos que van marcando la historia de las comunidades, regiones, entidades y el país en sí mismo.



PROPÓSITO	La población zacatecana cuenta con información de su patrimonio histórico y cultural	<p><b>Nombre:</b> Porcentaje de la población que obtiene información</p> <p><b>Definición:</b> Representa el número de personas que obtienen la información solicitada</p> <p><b>Método:</b> ( suma de personas que obtienen información / total de personas que solicitan información ) * 100</p> <p><b>Tipo:</b> Producto</p> <p><b>Dimensión:</b> Eficacia</p> <p><b>Frecuencia:</b> Anual</p> <p><b>Sentido:</b> Incremento</p> <p><b>Unidad de Medida:</b> Persona</p> <p><b>Meta Anual:</b> 100</p> <p><b>Línea Base:</b> 90</p>	Documentos y registros administrativos	Los acontecimientos son conservados y difundidos para las presentes y futuras generaciones
COMPONENTE Responsables: SEGOB Crónica del Estado de Zacatecas	1 - C.1 Patrimonio Histórico y Cultural del Estado de Zacatecas acopiado	<p><b>Nombre:</b> Porcentaje de documentos investigados</p> <p><b>Definición:</b> Detalla el porcentaje de documentos investigados</p> <p><b>Método:</b> ( Suma de documentos analizados / Suma de documentos programados ) * 100</p> <p><b>Tipo:</b> Gestión</p> <p><b>Dimensión:</b> Eficacia</p> <p><b>Frecuencia:</b> Trimestral</p> <p><b>Sentido:</b> Incremento</p> <p><b>Unidad de Medida:</b> Registro</p> <p><b>Meta Anual:</b> 100</p> <p><b>Línea Base:</b> 90</p>	Registros documentales y administrativos	Los acontecimientos son conservados y difundidos para las presentes y futuras generaciones.
ACTIVIDAD	1 - A.1 Sistematización de la memoria histórica del Estado de Zacatecas.	<p><b>Nombre:</b> Porcentaje de documentos sistematizados</p> <p><b>Definición:</b> Define el porcentaje de documentos registrados</p> <p><b>Método:</b> ( Suma de documentos registrados / total de documentos acopiados ) * 100</p> <p><b>Tipo:</b> Gestión</p> <p><b>Dimensión:</b> Eficacia</p> <p><b>Frecuencia:</b> Trimestral</p> <p><b>Sentido:</b> Incremento</p> <p><b>Unidad de Medida:</b> Registro</p> <p><b>Meta Anual:</b> 100</p> <p><b>Línea Base:</b> 90</p>	Registros documentales y administrativos	Los acontecimientos son conservados y difundidos para las presentes y futuras generaciones.
ACTIVIDAD	2 - A.2 Edición y publicación de Obras Bibliográficas.	<p><b>Nombre:</b> Porcentaje de obras publicadas</p> <p><b>Definición:</b> Refleja el porcentaje de obras autorizadas para su publicación</p> <p><b>Método:</b> ( Suma de obras publicadas / total de obras para edición ) * 100</p> <p><b>Tipo:</b> Gestión</p> <p><b>Dimensión:</b> Eficacia</p> <p><b>Frecuencia:</b> Trimestral</p> <p><b>Sentido:</b> Incremento</p> <p><b>Unidad de Medida:</b> Documento</p> <p><b>Meta Anual:</b> 90</p> <p><b>Línea Base:</b> 80</p>	Registros documentales y administrativos	Se editan los documentos y se publican, manifestando la población interés para adquirir conocimiento de hechos históricos.



ACTIVIDAD	3 - A. 3. Capacitación a las y los cronistas del Estado de Zacatecas.	<p><b>Nombre:</b> Porcentaje de capacitación cronistas</p> <p><b>Definición:</b> Define el cumplimiento porcentual de capacitaciones a cronistas</p> <p><b>Método:</b> ( Suma de capacitaciones realizadas / Suma de capacitaciones programadas ) * 100</p> <p><b>Tipo:</b> Gestión</p> <p><b>Dimensión:</b> Eficacia</p> <p><b>Frecuencia:</b> Trimestral</p> <p><b>Sentido:</b> Incremento</p> <p><b>Unidad de Medida:</b> Capacitación</p> <p><b>Meta Anual:</b> 100</p> <p><b>Línea Base:</b> 90</p>	Registros documentales y administrativos	Los cronistas de la entidad se mantienen actualizados y enriquecen y difunden los acontecimientos relevantes de nuestro Estado.
ACTIVIDAD	4 - A.4 Desarrollo de eventos relacionados con el patrimonio histórico.	<p><b>Nombre:</b> Porcentaje de eventos del patrimonio histórico</p> <p><b>Definición:</b> Refiere el cumplimiento porcentual de los eventos del patrimonio histórico</p> <p><b>Método:</b> ( Suma de eventos realizados / Suma de eventos programados ) * 100</p> <p><b>Tipo:</b> Gestión</p> <p><b>Dimensión:</b> Eficacia</p> <p><b>Frecuencia:</b> Trimestral</p> <p><b>Sentido:</b> Incremento</p> <p><b>Unidad de Medida:</b> Eventos</p> <p><b>Meta Anual:</b> 90</p> <p><b>Línea Base:</b> 80</p>	Registros documentales y administrativos	Se promueve y fomentan acciones, espacios y condiciones favorables para incrementar el interés de la ciudadanía por asistir a los eventos y exhibiciones interculturales.



DATOS DEL PROGRAMA PRESUPUESTARIO

Datos del Programa Presupuestario

Número: 5 | NG-PPs:44

**Nombre:** Estrategia de la prevención social de la violencia y la delincuencia con participación ciudadana

**Tipo:** Institucional

**Dependencia o Entidad Responsable:** Secretaría General de Gobierno

**Nombre del titular:** LIC. FABIOLA TORRES RODRÍGUEZ

ALINEACIÓN

Plan Estatal de Desarrollo 2017-2021

Plan Nacional de Desarrollo 2013-2019

Eje de política  
Pública

Eje 2. Seguridad Humana

Objetivo  
PND

1.3.1.1 Coordinar la estrategia nacional para reducir los índices de violencia, a partir de las causas y en función de las variables que propician las conductas antisociales, así como de la suma de los esfuerzos de organizaciones sociales, participación ciudadana, sector académico y de especialistas.

Línea  
Estratégica

2.5 Seguridad Pública

Estrategia

2.5.2 Impulsar la prevención de la violencia y delincuencia en el Estado

CLASIFICACIÓN FUNCIONAL

Función Asuntos de Orden Público y de Seguridad Interior

Subfunción

Otros Asuntos de Orden Público y Seguridad

CLASIFICACIÓN PROGRAMÁTICA

E - Prestación de Servicios Públicos

RESULTADOS

Nivel	Objetivos	Indicadores			Medios de Verificación	Supuestos
		Denominación - Método de cálculo - Tipo - Dimensión-Frecuencia - Sentido - Meta Anual				
FIN	Contribuir a la disminución de la violencia y la delincuencia, mediante la construcción de una estrategia plenamente articulada y coordinada con las dependencias estatales.	<b>Nombre:</b> Porcentaje de temas de la Estrategia de prevención social de la violencia y la delincuencia <b>Definición:</b> Refiere el porcentaje de temas articulados con las dependencias en relación a los temas contenidos en la Estrategia de Prevención Social. <b>Método:</b> ( Suma de temas articulados / total de temas contenidos en la EPSVD ) * 100 <b>Tipo:</b> Impacto <b>Dimensión:</b> Eficacia <b>Frecuencia:</b> Anual <b>Sentido:</b> Incremento <b>Unidad de Medida:</b> Reporte <b>Meta Anual:</b> 80 <b>Línea Base:</b> 0			Documentos y registros administrativos	Se desarrollan las políticas que conducen a mejorar los niveles de vida para las y los zacatecanos, promoviendo una cultura de la prevención social



PROPÓSITO	La administración pública implementa la Estrategia de Prevención Social de la Violencia y la Delincuencia	<p><b>Nombre:</b> Porcentaje de dependencias con acciones transversales de prevención social de la violencia y la delincuencia.</p> <p><b>Definición:</b> Refleja el número de dependencias que cuentan con acciones de prevención social y que contribuyen al objetivo de la estrategia.</p> <p><b>Método:</b> (Dependencias articuladas * 100) / Dependencias programadas en la articulación</p> <p><b>Tipo:</b> Producto</p> <p><b>Dimensión:</b> Eficacia</p> <p><b>Frecuencia:</b> Anual</p> <p><b>Sentido:</b> Incremento</p> <p><b>Unidad de Medida:</b> Convenio</p> <p><b>Meta Anual:</b> 40</p> <p><b>Línea Base:</b> 0</p>	Documentos y registros administrativos	Se presentan condiciones favorables y voluntad que permiten encontrar formulas que conduzcan a la disminución de violencia y la delincuencia
COMPONENTE Responsables: SEGOB Subsecretaría de Prevención Social del Delito	1 - C.1 Diagnósticos de corresponsabilidad de las dependencias de la administración pública generados.	<p><b>Nombre:</b> Generación de diagnósticos para el diseño de la Estrategia de Prevención Social de la Violencia y la Delincuencia.</p> <p><b>Definición:</b> Refleja el porcentaje de documentos de investigación realizados</p> <p><b>Método:</b> ( Número de documentos autorizados / Número de documentos elaborados ) * 100</p> <p><b>Tipo:</b> Gestión</p> <p><b>Dimensión:</b> Eficacia</p> <p><b>Frecuencia:</b> Trimestral</p> <p><b>Sentido:</b> Incremento</p> <p><b>Unidad de Medida:</b> Diagnóstico</p> <p><b>Meta Anual:</b> 100</p> <p><b>Línea Base:</b> 0</p>	Registros documentales y administrativos	Se cuenta con una información estratégica y de largo alcance para la solución de las causas de la delincuencia estableciendo un trabajo sistemático y eficiente en la aplicación de la Estrategia de Prevención Social.
ACTIVIDAD	1 - A.1 Definición de polígonos prioritarios para su intervención.	<p><b>Nombre:</b> Porcentaje de diagnósticos en EPSVD</p> <p><b>Definición:</b> Detalla el cumplimiento para la elaboración de diagnósticos de la Estrategia de Prevención Social</p> <p><b>Método:</b> ( Suma de documentos elaborados / Suma de documentos programados ) * 100</p> <p><b>Tipo:</b> Gestión</p> <p><b>Dimensión:</b> Eficacia</p> <p><b>Frecuencia:</b> Trimestral</p> <p><b>Sentido:</b> Incremento</p> <p><b>Unidad de Medida:</b> Diagnóstico</p> <p><b>Meta Anual:</b> 100</p> <p><b>Línea Base:</b> 0</p>	Registros documentales y administrativos	Se logra conocer los factores de riesgo que generan conductas delictivas, con la intención de focalizar esfuerzos.



ACTIVIDAD	2 - A.2 Realización del diagnóstico de percepción de los habitantes.	<p><b>Nombre:</b> Porcentaje de elaboración de diagnósticos participativos</p> <p><b>Definición:</b> Define el porcentaje de cumplimiento de los diagnósticos participativos</p> <p><b>Método:</b> ( Suma de diagnósticos entregados / Suma de diagnósticos programados ) * 100</p> <p><b>Tipo:</b> Gestión</p> <p><b>Dimensión:</b> Eficacia</p> <p><b>Frecuencia:</b> Trimestral</p> <p><b>Sentido:</b> Incremento</p> <p><b>Unidad de Medida:</b> Diagnóstico</p> <p><b>Meta Anual:</b> 100</p> <p><b>Línea Base:</b> 0</p>	Registros documentales y administrativos	Se logra conocer la percepción de los habitantes de los polígonos prioritarios en materia de prevención social de la violencia.
ACTIVIDAD	3 - A.3 Definición de actores involucrados de la administración pública	<p><b>Nombre:</b> Porcentaje de dependencias articuladas en la EPSVD</p> <p><b>Definición:</b> Refiere el porcentaje de dependencias con acciones articuladas a la Estrategia de Prevención Social</p> <p><b>Método:</b> ( Suma de dependencias con acciones articuladas / Suma de dependencias de las administración pública ) * 100</p> <p><b>Tipo:</b> Gestión</p> <p><b>Dimensión:</b> Eficacia</p> <p><b>Frecuencia:</b> Trimestral</p> <p><b>Sentido:</b> Incremento</p> <p><b>Unidad de Medida:</b> Informe</p> <p><b>Meta Anual:</b> 40</p> <p><b>Línea Base:</b> 0</p>	Registros documentales y administrativos	Las dependencias de la administración pública estatal colaboran a través de acciones para el cumplimiento de la Estrategia de Prevención Social del Delito
COMPONENTE Resposnables: SEGOB Subsecretaría de Prevención Social del Delito	2 - C.2 Desarrollo comunitario fomentado	<p><b>Nombre:</b> Porcentaje de eventos para el desarrollo comunitario</p> <p><b>Definición:</b> Define el cumplimiento porcentual de eventos programados</p> <p><b>Método:</b> ( Suma de eventos realizados / Suma de eventos programados ) * 100</p> <p><b>Tipo:</b> Gestión</p> <p><b>Dimensión:</b> Eficacia</p> <p><b>Frecuencia:</b> Trimestral</p> <p><b>Sentido:</b> Incremento</p> <p><b>Unidad de Medida:</b> Evento</p> <p><b>Meta Anual:</b> 100</p> <p><b>Línea Base:</b> 0</p>	Registros documentales y administrativos	Se desarrollan los eventos con la participación de los habitantes de las comunidades



ACTIVIDAD	1 - A.1 Realización de eventos para el desarrollo comunitario.	<p><b>Nombre:</b> Porcentaje de comunidades intervenidas</p> <p><b>Definición:</b> Detalla el cumplimiento porcentual de eventos realizados</p> <p><b>Método:</b> ( Suma de comunidades intervenidas / total de comunidades programadas ) * 100</p> <p><b>Tipo:</b> Gestión</p> <p><b>Dimensión:</b> Eficacia</p> <p><b>Frecuencia:</b> Trimestral</p> <p><b>Sentido:</b> Incremento</p> <p><b>Unidad de Medida:</b> Evento</p> <p><b>Meta Anual:</b> 90</p> <p><b>Línea Base:</b> 0</p>	Registros documentales y administrativos	Se cuenta con disposición entre los actores participantes para desarrollar Marchas exploratorias, asambleas participativas, Foros y conferencias para fomentar el desarrollo comunitario con enfoque de derechos humanos e igualdad de género.
ACTIVIDAD	2 - A.2 Desarrollo de campañas de prevención social de la violencia.	<p><b>Nombre:</b> Porcentaje de documentos para implementación de EPSVD</p> <p><b>Definición:</b> Define el número de eventos realizados para la difusión de la estrategia de prevención social</p> <p><b>Método:</b> ( Suma de eventos realizados / Suma de eventos programados ) * 100</p> <p><b>Tipo:</b> Gestión</p> <p><b>Dimensión:</b> Eficacia</p> <p><b>Frecuencia:</b> Trimestral</p> <p><b>Sentido:</b> Incremento</p> <p><b>Unidad de Medida:</b> Evento</p> <p><b>Meta Anual:</b> 100</p> <p><b>Línea Base:</b> 0</p>	Registros documentales y administrativos	Existen condiciones y voluntad para elaborar una estrategia transversal para la Prevención Social de la Violencia y Delincuencia, contando con un presupuesto para su implementación
COMPONENTE <b>Responsables:</b> SEGOB Subsecretaría de Prevención Social del Delito	3 - C.3 Evaluación de la Estrategia Estatal de Prevención	<p><b>Nombre:</b> Porcentaje de temas evaluados</p> <p><b>Definición:</b> Refleja el porcentaje de informes presentados para evaluación de temas</p> <p><b>Método:</b> ( suma de temas evaluados / suma de temas programados ) * 100</p> <p><b>Tipo:</b> Gestión</p> <p><b>Dimensión:</b> Eficacia</p> <p><b>Frecuencia:</b> Trimestral</p> <p><b>Sentido:</b> Incremento</p> <p><b>Unidad de Medida:</b> Informe</p> <p><b>Meta Anual:</b> 100</p> <p><b>Línea Base:</b> 0</p>	Registros documentales y administrativos	Existe la implementación de la estrategia de prevención, así como recurso suficiente para la implementación de las evaluaciones periódicas



ACTIVIDAD	1 - A.1. Seguimiento de las acciones de prevención	<p><b>Nombre:</b> Porcentaje de Informes desarrollados</p> <p><b>Definición:</b> Detalla el cumplimiento de informes de seguimiento de acciones</p> <p><b>Método:</b> ( suma de informes elaborados / suma de informes programados ) * 100</p> <p><b>Tipo:</b> Gestión</p> <p><b>Dimensión:</b> Eficacia</p> <p><b>Frecuencia:</b> Trimestral</p> <p><b>Sentido:</b> Incremento</p> <p><b>Unidad de Medida:</b> Informe</p> <p><b>Meta Anual:</b> 100</p> <p><b>Línea Base:</b> 0</p>	Registros documentales y administrativos	Existe disposición y conocimiento en la materia por parte de los actores involucrados.
ACTIVIDAD	2 - A.2. Evaluación de la sociedad civil organizada sobre la estrategia de prevención social de la violencia	<p><b>Nombre:</b> Porcentaje de Informes de la EPSVD</p> <p><b>Definición:</b> Refiere el cumplimiento porcentual de informes de evaluación</p> <p><b>Método:</b> ( suma de rinformes realizados de la comisión ciudadana / total de informes programados ) * 100</p> <p><b>Tipo:</b> Gestión</p> <p><b>Dimensión:</b> Eficacia</p> <p><b>Frecuencia:</b> Trimestral</p> <p><b>Sentido:</b> Incremento</p> <p><b>Unidad de Medida:</b> Informe</p> <p><b>Meta Anual:</b> 100</p> <p><b>Línea Base:</b> 0</p>	Registros documentales y administrativos	Existe disposición por parte de la sociedad civil organizada, así como coordinación entre las dependencias involucradas.



**Datos del Programa Presupuestario**

**Número:** 6 | NG-PPs:45

**Dependencia o Entidad Responsable:** Secretaría General de Gobierno

**Nombre:** Justicia Laboral del Estado de Zacatecas

**Nombre del titular:** LIC. FABIOLA TORRES RODRÍGUEZ

**Tipo:** Institucional

**ALINEACIÓN**

Plan Nacional de Desarrollo 2013-2019

Plan Estatal de Desarrollo 2017-2021

Eje de política  
Pública

I. México en Paz

Eje 2. Seguridad Humana

Objetivo 1.4.2.3 Coadyuvar en la definición de una nueva política de tratados, a fin de suscribir la firma de instrumentos internacionales que reporten mayores beneficios al país en materia de procuración de justicia

Línea Estratégica

2.6 Acceso a la Justicia para Todos

Estrategia 2.6.2 Promover el acceso inclusivo a la justicia

**CLASIFICACIÓN FUNCIONAL**

Función Justicia

Subfunción Impartición de Justicia

E - Prestación de Servicios Públicos

**CLASIFICACIÓN PROGRAMÁTICA**

**RESULTADOS**

Nivel	Objetivos	Indicadores			Medios de Verificación	Supuestos
		Denominación - Método de cálculo - Tipo - Dimensión-Frecuencia - Sentido - Meta Anual				
FIN	Contribuir a conservar la paz laboral entre la población trabajadora	<b>Nombre:</b> Porcentaje de avance en la Justicia Laboral <b>Definición:</b> Refiere el porcentaje de atención y resolución del total de demandas recibidas y que atiende a la necesidad de resolver conflictos que se susciten entre las parte obrera y patronal. <b>Método:</b> ( Suma de Laudos+Convenios+otras formas / demandas ordinarias recibidas ) * 100 <b>Tipo:</b> Impacto <b>Dimensión:</b> Eficacia <b>Frecuencia:</b> Anual <b>Sentido:</b> Incremento <b>Unidad de Medida:</b> Demanda <b>Meta Anual:</b> 70 <b>Línea Base:</b> 55			Informes mensuales y Registros y documentos administrativos de la Junta de Conciliación y Arbitraje y Tribunal de Conciliación y Arbitraje	Se presentan condiciones favorables para la impartición de la justicia laboral con la prioridad de alcanzar la conciliación entre las partes
		<b>Nombre:</b> Porcentaje de demandas Atendidas <b>Definición:</b> Refiere el porcentaje de atención y resolución del total de demandas recibidas y que atiende a la necesidad de resolver conflictos que se susciten entre las parte obrera y patronal. <b>Método:</b> ( Total de Demanas recepcionadas / Demandas Programada ) * 100 <b>Tipo:</b> Producto <b>Dimensión:</b> Eficacia <b>Frecuencia:</b> Anual <b>Sentido:</b> Incremento <b>Unidad de Medida:</b> Demanda <b>Meta Anual:</b> 100 <b>Línea Base:</b> 90			Informes mensuales y Registros y documentos administrativos de la Junta de Conciliación y Arbitraje y Tribunal de Conciliación y Arbitraje	Se presentan condiciones favorables para la impartición de la justicia laboral con la prioridad de alcanzar la conciliación entre las partes
PROPÓSITO	La población trabajadora del Estado accede a la Justicia Laboral					



COMPONENTE <b>Responsables:</b> SEGOB Tribunal de Conciliación y Arbitraje / Junta Local de Conciliación y Arbitraje	1 - A1. Elaboración de autos de inicio de las demandas ordinarias	<p><b>Nombre:</b> Porcentaje de Expedientes concluidos</p> <p><b>Definición:</b> Refiere el porcentaje de avance de expedientes concluidos</p> <p><b>Método:</b> ( Sumatoria de expedientes concluidos / Sumatoria de expedientes programados ) * 100</p> <p><b>Tipo:</b> Gestión</p> <p><b>Dimensión:</b> Eficacia</p> <p><b>Frecuencia:</b> Trimestral</p> <p><b>Sentido:</b> Incremento</p> <p><b>Unidad de Medida:</b> Demanda</p> <p><b>Meta Anual:</b> 70</p> <p><b>Línea Base:</b> 55</p>	Registros documentales y administrativos	Se presentan condiciones favorables para la impartición de la justicia laboral con la prioridad de alcanzar la conciliación entre las partes
ACTIVIDAD	1 - A1. Elaboración de autos de inicio de las demandas ordinarias	<p><b>Nombre:</b> Porcentaje de recepción de demandas</p> <p><b>Definición:</b> Mide el avance porcentual de las demandas radicadas que atiende a la necesidad de resolver conflictos que se susciten entre las parte obrera y patronal.</p> <p><b>Método:</b> ( Demandas Radicadas / Demandas Presentadas ) * 100</p> <p><b>Tipo:</b> Gestión</p> <p><b>Dimensión:</b> Eficacia</p> <p><b>Frecuencia:</b> Trimestral</p> <p><b>Sentido:</b> Incremento</p> <p><b>Unidad de Medida:</b> Demanda</p> <p><b>Meta Anual:</b> 100</p> <p><b>Línea Base:</b> 90</p>	Informes mensuales de la Junta de Conciliación y Arbitraje / Registros y documentos administrativos	Las demandas son iniciadas a partir del auto de inicio de las demandas presentadas por los trabajadores
ACTIVIDAD	2 - A2. Celebración de audiencias	<p><b>Nombre:</b> Porcentaje de audiencias iniciadas</p> <p><b>Definición:</b> Refiere la audiencias celebradas una vez iniciado el tramite de demanda</p> <p><b>Método:</b> ( Sumatoria de audiencias celebradas / Total de audiencias programadas ) * 100</p> <p><b>Tipo:</b> Gestión</p> <p><b>Dimensión:</b> Eficacia</p> <p><b>Frecuencia:</b> Trimestral</p> <p><b>Sentido:</b> Incremento</p> <p><b>Unidad de Medida:</b> Audiencia</p> <p><b>Meta Anual:</b> 90</p> <p><b>Línea Base:</b> 80</p>	Informes mensuales de la Junta de Conciliación y Arbitraje / Registros y documentos administrativos	Se celebran las audiencias una vez iniciado el tramite de demanda
ACTIVIDAD	3 - A3. Ejecución de las notificaciones personales a los involucrados en los juicios	<p><b>Nombre:</b> Porcentaje de notificaciones en tiempo</p> <p><b>Definición:</b> Mide las notificaciones personales realizadas una vez iniciada la demanda</p> <p><b>Método:</b> ( notificaciones hechas en tiempo / total de notificaciones ) * 100</p> <p><b>Tipo:</b> Gestión</p> <p><b>Dimensión:</b> Eficacia</p> <p><b>Frecuencia:</b> Trimestral</p> <p><b>Sentido:</b> Incremento</p> <p><b>Unidad de Medida:</b> Notificación</p> <p><b>Meta Anual:</b> 80</p> <p><b>Línea Base:</b> 70</p>	Informes mensuales y Registros y documentos administrativos de la Junta de Conciliación y Arbitraje y Tribunal de Conciliación y Arbitraje	Notificaciones realizadas una vez iniciada la demanda



ACTIVIDAD	4 - A4. Sanción de convenios dentro y fuera de juicio y realizar la entrega de valores	<p><b>Nombre:</b> Porcentaje de demandas con convenio</p> <p><b>Definición:</b> Representa de manera porcentual los convenios , mismos que son sancionados cuando el patron y trabajador llegan aun acuerdo</p> <p><b>Método:</b> ( total de convenios / total de demandas ) * 100</p> <p><b>Tipo:</b> Gestión</p> <p><b>Dimensión:</b> Eficacia</p> <p><b>Frecuencia:</b> Trimestral</p> <p><b>Sentido:</b> Incremento</p> <p><b>Unidad de Medida:</b> Convenio</p> <p><b>Meta Anual:</b> 50</p> <p><b>Línea Base:</b> 35</p>	Informes mensuales y Registros y documentos administrativos de la Junta de Conciliación y Arbitraje y Tribunal de Conciliación y Arbitraje	Los convenios son sancionados toda vez que el patron y trabajador llegan aun acuerdo
ACTIVIDAD	5 - A5. Tramitación de las demandas de garantía de amparo directo	<p><b>Nombre:</b> Porcentaje de demandas con trámite de amparo</p> <p><b>Definición:</b> Detalla las demandas de garantía de amparo directo que son interpuestas por alguna de la partes involucradas en el juicio</p> <p><b>Método:</b> ( total de demandas de garantías de amparo directo / total de demandas de garantías de amparo directo tramitadas ) * 100</p> <p><b>Tipo:</b> Gestión</p> <p><b>Dimensión:</b> Eficacia</p> <p><b>Frecuencia:</b> Trimestral</p> <p><b>Sentido:</b> Incremento</p> <p><b>Unidad de Medida:</b> Trámite</p> <p><b>Meta Anual:</b> 100</p> <p><b>Línea Base:</b> 90</p>	Informes mensuales y Registros y documentos administrativos de la Junta de Conciliación y Arbitraje y Tribunal de Conciliación y Arbitraje	Las demandas de garantía de amparo directo son tramitadas toda vez que son interpuestas por alguna de la partes involucradas en el juicio
ACTIVIDAD	6 - A6. Conclusión de Expedientes (Laudos + Convenios + otras formas)	<p><b>Nombre:</b> Porcentaje de expedientes concluidos</p> <p><b>Definición:</b> Refiere el porcentaje de resolución del total de demandas recibidas y que atiende a la necesidad de resolver conflictos que se susciten entre las parte obrera y patronal.</p> <p><b>Método:</b> ( Sumatoria de expedientes terminados / Sumatoria de expedientes programados ) * 100</p> <p><b>Tipo:</b> Gestión</p> <p><b>Dimensión:</b> Eficacia</p> <p><b>Frecuencia:</b> Trimestral</p> <p><b>Sentido:</b> Incremento</p> <p><b>Unidad de Medida:</b> Registro</p> <p><b>Meta Anual:</b> 70</p> <p><b>Línea Base:</b> 55</p>	Informes mensuales y Registros y documentos administrativos de la Junta de Conciliación y Arbitraje y Tribunal de Conciliación y Arbitraje	Terminación de la demanda mediante laudo, convenio, incompetencia o desistimiento.







DATOS DEL PROGRAMA PRESUPUESTARIO

Datos del Programa Presupuestario

Número: 7 | NG-PPs:46

Nombre: Transporte Público del Estado de Zacatecas

Tipo: Institucional

Dependencia o Entidad Responsable: Secretaría General de Gobierno

Nombre del titular: LIC. FABIOLA TORRES RODRÍGUEZ

ALINEACIÓN

Plan Nacional de Desarrollo 2013-2019

Plan Estatal de Desarrollo 2017-2021

Eje de política Pública  
IV. México Próspero

Eje  
4. Medio Ambiente y Desarrollo Territorial

Objetivo PND  
4.9.1.14 Mejorar la movilidad de las ciudades mediante sistemas de transporte urbano masivo, congruentes con el desarrollo urbano sustentable, aprovechando las tecnologías para optimizar el desplazamiento de las personas. (TRANSPORTE URBANO MASIVO)

Línea Estratégica  
4.9 Movilidad

Estrategia  
4.9.1 Impulsar el dinamismo del transporte a través de Planes Integrales de Movilidad

CLASIFICACIÓN FUNCIONAL

Finalidad  
Desarrollo Económico

Función  
Transporte

Subfunción  
Otros Relacionados con Transporte

CLASIFICACIÓN PROGRAMÁTICA

E - Prestación de Servicios Públicos

RESULTADOS

Nivel	Objetivos	Indicadores		Medios de Verificación	Supuestos
		Denominación - Método de cálculo - Tipo - Dimensión-Frecuencia - Sentido - Meta Anual			
FIN	Contribuir a la obtención de un sistema de transporte seguro	<b>Nombre:</b> Porcentaje de unidades que acreditan las medidas de seguridad <b>Definición:</b> Refiere el porcentaje de unidades acreditadas con medidas de seguridad <b>Método:</b> ( Suma de unidades acreditadas / Total de unidades con concesión ) * 100 <b>Tipo:</b> Impacto <b>Dimensión:</b> Eficacia <b>Frecuencia:</b> Anual <b>Sentido:</b> Incremento <b>Unidad de Medida:</b> Unidad <b>Meta Anual:</b> 60 <b>Línea Base:</b> 0		Registros documentales y administrativos	Se toman las medidas de carácter general o específico tendientes a la mejor realización de los servicios de tránsito, vialidad y transporte público;
		<b>Nombre:</b> Porcentaje de unidades verificadas <b>Definición:</b> Refiere el porcentaje de unidades de transporte público verificadas <b>Método:</b> ( Suma de unidades verificadas / total de unidades que cuentan con concesión ) * 100 <b>Tipo:</b> Producto <b>Dimensión:</b> Eficacia <b>Frecuencia:</b> Anual <b>Sentido:</b> Incremento <b>Unidad de Medida:</b> Verificación <b>Meta Anual:</b> 90 <b>Línea Base:</b> 0		Registros documentales y administrativos	Las unidades de transporte público que cuentan con concesión son verificadas y cumplen con las disposiciones normativas contribuyendo a un servicio eficiente a la ciudadanía.
PROPÓSITO	La población zacatecana cuenta con un Sistema de Transporte Público eficiente				

H. LEGISLATURA DEL ESTADO DE ZACATECAS

COMPONENTE Responsables: SEGOB Subsecretaría de Transporte Público	1 - C.1 Servicio de transporte público Incrementado	<p><b>Nombre:</b> Porcentaje de Concesionarios y operadores capacitados  <b>Definición:</b> Refiere el porcentaje de concesionarios y operadores acreditados  <b>Método:</b> ( Suma de personas acreditadas / total de de personas capacitadas ) * 100  <b>Tipo:</b> Gestión  <b>Dimensión:</b> Eficacia  <b>Frecuencia:</b> Trimestral  <b>Sentido:</b> Incremento  <b>Unidad de Medida:</b> Capacitación  <b>Meta Anual:</b> 100  <b>Línea Base:</b> 0</p>	Registros documentales y administrativos	Se realizan los estudios necesarios para adecuar los servicios de tránsito, vialidad y transporte a las necesidades sociales; par impartir la capacitación a concesionarios y operadores del transporte público
ACTIVIDAD	1 - A.1 Realización de reuniones con concesionarios	<p><b>Nombre:</b> Porcentaje de reuniones con concesionarios  <b>Definición:</b> Detalla el porcentaje de reuniones realizadas con concesionarios  <b>Método:</b> ( Suma de reuniones realizadas / Suma de reuniones programadas ) * 100  <b>Tipo:</b> Gestión  <b>Dimensión:</b> Eficacia  <b>Frecuencia:</b> Trimestral  <b>Sentido:</b> Incremento  <b>Unidad de Medida:</b> Reunión  <b>Meta Anual:</b> 100  <b>Línea Base:</b> 0</p>	Registros documentales y administrativos	Se presentan condiciones favorables que permiten encontrar formulas para desarrollar políticas que conduzcan a mejorar el transporte público en sus diferentes modalidades
ACTIVIDAD	2 - A.2 Realización de vigilancia y control del transporte público	<p><b>Nombre:</b> Porcentaje de Inspecciones  <b>Definición:</b> Detalla el cumplimiento de inspecciones realizadas al transporte público  <b>Método:</b> ( Suma de inspecciones realizadas / Suma de inspecciones programadas ) * 100  <b>Tipo:</b> Gestión  <b>Dimensión:</b> Eficacia  <b>Frecuencia:</b> Trimestral  <b>Sentido:</b> Incremento  <b>Unidad de Medida:</b> Inspección  <b>Meta Anual:</b> 100  <b>Línea Base:</b> 0</p>	Registros documentales y administrativos	Se presentan condiciones favorables en la ejecución de verificaciones que permiten aplicar las disposiciones normativas que conducen a mejorar el transporte público en sus diferentes modalidades



LA LEGISLATURA  
DEL ESTADO



ACTIVIDAD	3 - A.3 Elaboración de dictámenes relacionados con las concesiones y permisos de transporte público	<p><b>Nombre:</b> Porcentaje de dictámenes de concesión</p> <p><b>Definición:</b> Detalla el cumplimiento de concesiones dictaminadas</p> <p><b>Método:</b> ( Suma de dictámenes elaborados / otal de concesiones programados ) * 100</p> <p><b>Tipo:</b> Gestión</p> <p><b>Dimensión:</b> Eficacia</p> <p><b>Frecuencia:</b> Trimestral</p> <p><b>Sentido:</b> Incremento</p> <p><b>Unidad de Medida:</b> Dictámen</p> <p><b>Meta Anual:</b> 100</p> <p><b>Línea Base:</b> 0</p>	Registros documentales y administrativos	Se realizan los estudios técnicos necesarios para adecuar el servicio público de transporte a las necesidades sociales, para otorgar, denegar, revocar, modificar o cancelar concesiones o permisos experimentales;
ACTIVIDAD	4 - A.4 Implementación y desarrollo del Sistema de Información del Transporte Público	<p><b>Nombre:</b> Porcentaje de informes de desarrollo del sistema de transporte</p> <p><b>Definición:</b> Refiere el cumplimiento porcentual de informes elaborados para el sistema de transporte</p> <p><b>Método:</b> ( Suma de informes elaborados / Suma de informes programados ) * 100</p> <p><b>Tipo:</b> Gestión</p> <p><b>Dimensión:</b> Eficacia</p> <p><b>Frecuencia:</b> Trimestral</p> <p><b>Sentido:</b> Incremento</p> <p><b>Unidad de Medida:</b> Informe</p> <p><b>Meta Anual:</b> 100</p> <p><b>Línea Base:</b> 0</p>	Registros documentales y administrativos	Se sistematiza la información de ccesiones otorgadas, contando con un padón confiable
ACTIVIDAD	5 - A.5 Capacitación y acreditación de concesionarios y operadores	<p><b>Nombre:</b> Porcentaje de capacitación</p> <p><b>Definición:</b> Mide el porcentaje de concesionarios y operadores capacitados</p> <p><b>Método:</b> ( Suma de personas acreditadas / total de personas capacitadas ) * 100</p> <p><b>Tipo:</b> Gestión</p> <p><b>Dimensión:</b> Eficacia</p> <p><b>Frecuencia:</b> Trimestral</p> <p><b>Sentido:</b> Incremento</p> <p><b>Unidad de Medida:</b> Persona</p> <p><b>Meta Anual:</b> 100</p> <p><b>Línea Base:</b> 0</p>	Registros documentales y administrativos	La capacitación a concesionarios y operadores del servicio de transporte públicos se orienta a obtener mejores herramientas para desempeñar su labor, contribuyendo a brindar un mejor servicio a la ciudadanía.





DATOS DEL PROGRAMA PRESUPUESTARIO

**Datos del Programa Presupuestario**

**Número:** 8 | **NG-PPs:** 54

**Dependencia o Entidad Responsable:** Secretaría General de Gobierno

**Nombre:** Sistema de Seguridad Pública y Profesionalización de Elementos

**Tipo:** Institucional

**Nombre del titular:** LIC. FABIOLA TORRES RODRÍGUEZ

ALINEACIÓN

Plan Nacional de Desarrollo 2013-2019

Plan Estatal de Desarrollo 2017-2021

Eje de política  
Pública

1. México en Paz

Eje 2. Seguridad Humana

Línea Estratégica 2.5 Seguridad Pública

Objetivo 1.3.2.2 Establecer una coordinación efectiva entre instancias y órdenes de gobierno en materia de seguridad

Estrategia 2.5.1 Fortalecer la infraestructura y los mecanismos de actuación y colaboración de las funciones de seguridad pública

CLASIFICACIÓN FUNCIONAL

Finalidad Gobierno

Función Asuntos de Orden Público y de Seguridad Interior

Subfunción Otros Asuntos de Orden Público y Seguridad

CLASIFICACIÓN PROGRAMÁTICA

S - Sujetos a Reglas de Operación

RESULTADOS

Nivel	Objetivos	Indicadores			Medios de Verificación	Supuestos
		Denominación - Método de cálculo - Tipo - Dimensión-Frecuencia - Sentido - Meta Anual				
FIN	Contribuir al cumplimiento de las metas convenidas	<b>Nombre:</b> Porcentaje de programas autorizados <b>Definición:</b> Describe el porcentaje de programas autorizados y convenidos con el Sistema Nacional <b>Método:</b> ( suma de programas autorizados / total de programas gestionados ) * 100 <b>Tipo:</b> Impacto <b>Dimensión:</b> Eficacia <b>Frecuencia:</b> Semestral <b>Sentido:</b> Incremento <b>Unidad de Medida:</b> Documento <b>Meta Anual:</b> 100 <b>Línea Base:</b> 90			Registros documentales y administrativos	Se logra el cumplimiento de metas de los programas convenidos
PROPÓSITO	Las instituciones policiales mejoran sus condiciones a través de una gestión administrativa oportuna	<b>Nombre:</b> Porcentaje de documentos Gestionados <b>Definición:</b> Definen el porcentaje de documentos gestionados en materia de seguridad pública <b>Método:</b> ( suma de documentos gestionados / Suma de documentos elaborados ) * 100 <b>Tipo:</b> Impacto <b>Dimensión:</b> Eficacia <b>Frecuencia:</b> Semestral <b>Sentido:</b> Incremento <b>Unidad de Medida:</b> Documento <b>Meta Anual:</b> 100 <b>Línea Base:</b> 90			Registros documentales y administrativos	Las instituciones de seguridad pública se benefician a través de una gestión oportuna, eficiente y de calidad

<b>COMPONENTE</b> <b>Responsables:</b> SEGOB Secretario Ejecutivo del Sistema Estatal de Seguridad Pública	1 - C.1 Secretario Ejecutivo del Sistema Estatal de Seguridad Pública administrado	<b>Nombre:</b> Porcentaje de documentos administrados <b>Definición:</b> Representa el porcentaje de administración de documentos para el uso y control eficiente de recursos <b>Método:</b> ( Suma de documentos autorizados / total de documentos elaborados ) * 100 <b>Tipo:</b> Gestión <b>Dimensión:</b> Eficacia <b>Frecuencia:</b> Trimestral <b>Sentido:</b> Incremento <b>Unidad de Medida:</b> Documento <b>Meta Anual:</b> 100 <b>Línea Base:</b> 90	Registros documentales y administrativos	Se toman medidas para el uso eficiente, transparente y eficaz de los recursos públicos y las acciones de disciplina presupuestaria en el ejercicio del gasto público.
<b>ACTIVIDAD</b>	1 - A.1 Gestión y trámites administrativos ante el Sistema Nacional y Dependencias de la Administración Pública Estatal.	<b>Nombre:</b> Porcentaje de trámites autorizados <b>Definición:</b> Define el porcentaje de trámites para una administración eficiente <b>Método:</b> ( Total de trámites elaborados / total de trámites programados ) * 100 <b>Tipo:</b> Gestión <b>Dimensión:</b> Eficacia <b>Frecuencia:</b> Trimestral <b>Sentido:</b> Incremento <b>Unidad de Medida:</b> Documento <b>Meta Anual:</b> 100 <b>Línea Base:</b> 90	Registros documentales y administrativos	Se cumplen con los informes y documentos de control para una administración eficiente.
<b>COMPONENTE</b> <b>Responsables:</b> SEGOB Instituto de Formación Profesional	2 - C.2 Documentos para la Profesionalización de elementos de seguridad pública administrado	<b>Nombre:</b> Porcentaje de programas autorizados para la profesionalización <b>Definición:</b> Representa la eficiencia porcentual de documentos autorizados para el programa de profesionalización <b>Método:</b> ( Suma de documentos autorizados / total de documentos gestionados ) * 100 <b>Tipo:</b> Gestión <b>Dimensión:</b> Eficacia <b>Frecuencia:</b> Trimestral <b>Sentido:</b> Incremento <b>Unidad de Medida:</b> Documento <b>Meta Anual:</b> 100 <b>Línea Base:</b> 90	Registros documentales y administrativos	Se cumple satisfactoriamente el programa de profesionalización de los elementos de seguridad pública
<b>ACTIVIDAD</b>	1 - A.1 Elaboración de Documentos administrativos para la Profesionalización	<b>Nombre:</b> Porcentaje de documentos administrativos <b>Definición:</b> Define el porcentaje documental de trámites y control administrativo del programa de profesionalización <b>Método:</b> ( Suma de documentos aprobados / total de documentos elaborados ) * 100 <b>Tipo:</b> Gestión <b>Dimensión:</b> Eficacia <b>Frecuencia:</b> Trimestral <b>Sentido:</b> Incremento <b>Unidad de Medida:</b> Documento <b>Meta Anual:</b> 100 <b>Línea Base:</b> 90	Registros documentales y administrativos	Se toman medidas para el uso eficiente, transparente y eficaz de los recursos públicos y las acciones de disciplina presupuestaria en el ejercicio del gasto público.





DATOS DEL PROGRAMA PRESUPUESTARIO

Datos del Programa Presupuestario

Número: 1 | NG-PPs:37

Nombre: Programa Presupuestario de la Secretaría de Finanzas

Tipo: Institucional

Dependencia o Entidad Responsable: Secretaría de Finanzas

Nombre del titular: M. EN F. JORGE MIRANDA CASTRO

ALINEACIÓN

Plan Nacional de Desarrollo 2013-2019

Plan Estatal de Desarrollo 2017-2021

Eje de política  
Pública  
IV. México Próspero

Eje  
1. Gobierno Abierto y de  
Resultados

Objetivo  
PND  
4.1.1.2 Reducir la vulnerabilidad de las finanzas públicas federales ante  
caídas inesperadas del precio del petróleo y disminuir su dependencia  
estructural de ingresos de fuentes no renovables.

Línea  
Estratégica  
1.2 Gestión pública basada en resultados  
Estrategia  
1.2.2 Ejercer finanzas públicas honestas,  
transparentes, eficientes y eficaces

CLASIFICACIÓN FUNCIONAL

Finalidad	Gobierno	Función	Asuntos Financieros y Hacendarios
-----------	----------	---------	-----------------------------------

CLASIFICACIÓN PROGRAMÁTICA

Finalidad	Gobierno	Función	Asuntos Financieros y Hacendarios	Subfunción	Asuntos Hacendarios	M - Apoyo al proceso presupuestario y para mejorar la eficiencia institucional
-----------	----------	---------	-----------------------------------	------------	---------------------	--

RESULTADOS

Nivel	Objetivos	Indicadores			Medios de Verificación	Supuestos
		Denominación - Método de cálculo - Tipo - Dimensión-Frecuencia - Sentido - Meta Anual				
FIN	Contribuir a aumentar la competitividad de la entidad para promover el desarrollo integral de esta	<b>Nombre:</b> Índice de competitividad estatal. <b>Definición:</b> Contribuir a aumentar la competitividad de la entidad para promover el desarrollo integral de esta. <b>Método:</b> Resultados por parte de la CONAC <b>Tipo:</b> Impacto <b>Dimensión:</b> Eficacia <b>Frecuencia:</b> Anual <b>Sentido:</b> Incremento <b>Unidad de Medida:</b> Porcentaje <b>Meta Anual:</b> 100 <b>Línea Base:</b> 2014			<a href="http://imco.org.mx/indices/">http://imco.org.mx/indices/</a>	Que la entidad no aplique los recursos adecuadamente.
PROPÓSITO	Administración eficaz y eficiente de los Recursos Financieros Públicos con enfoque a resultados	<b>Nombre:</b> Índice de desempeño financiero de las entidades federativas. <b>Definición:</b> Administración eficaz y eficiente de los Recursos Financieros Públicos con enfoque a resultados <b>Método:</b> Índice sistema de alertas de la Deuda Pública+Porcentaje del Gasto Corriente+Tasa de variación de los ingresos en términos reales <b>Tipo:</b> Impacto <b>Dimensión:</b> Eficacia <b>Frecuencia:</b> Anual <b>Sentido:</b> Incremento <b>Unidad de Medida:</b> Porcentaje <b>Meta Anual:</b> 100 <b>Línea Base:</b> 2014			Informes que genera <a href="http://www.aregional.com/">http://www.aregional.com/</a>	Que las condiciones macroeconómicas del país se mantengan estables y los ingresos por rubro en la entidad se mantengan de acuerdo a lo estimado.

H. LEGISLATURA  
DEL ESTADO



COMPONENTE Responsables: SEFIN Subsecretaría de Ingresos	1 - Incrementar la Recaudación de Ingresos del Estado.	<p><b>Nombre:</b> Índice crecimiento de los Ingresos del Estado respecto del total de ingresos estimados y recaudados.</p> <p><b>Definición:</b> Seguimiento y evaluación de resultados del desempeño de la política fiscal del Estado.</p> <p><b>Método:</b> <math>(\text{IEE}/\text{ITE}) * 100</math>; <math>(\text{IER}/\text{ITR})</math> IE: Ingresos Estatales IT: Ingresos totales. (E) Estimados R(Recaudados)</p> <p><b>Tipo:</b> Impacto</p> <p><b>Dimensión:</b> Eficacia</p> <p><b>Frecuencia:</b> Anual</p> <p><b>Sentido:</b> Incremento</p> <p><b>Unidad de Medida:</b> Porcentaje</p> <p><b>Meta Anual:</b> 100</p> <p><b>Línea Base:</b> 2018</p>	Sistema SIPLAN, resultado anual del PP de SEFIN	Que se mantenga el sistema Nacional y Estatal de Coordinación Fiscal
ACTIVIDAD	1 - Seguir y evaluar los resultados del desempeño de la política fiscal del Estado.	<p><b>Nombre:</b> Índice de recaudación de ingresos locales del Estado.</p> <p><b>Definición:</b> Seguimiento y evaluación de resultados del desempeño de la política fiscal del Estado</p> <p><b>Método:</b> <math>(\text{Ingresos Provenientes de fuentes locales} / \text{Ingresos totales}) * 100</math></p> <p><b>Tipo:</b> Gestión</p> <p><b>Dimensión:</b> Eficacia</p> <p><b>Frecuencia:</b> Anual</p> <p><b>Sentido:</b> Incremento</p> <p><b>Unidad de Medida:</b> Porcentaje</p> <p><b>Meta Anual:</b> 100</p> <p><b>Línea Base:</b> 2018</p>	Cuenta Pública. ( <a href="http://www.finanzas.gob.mx">http://www.finanzas.gob.mx</a> )	Que no se modifique el marco normativo vigente
ACTIVIDAD	2 - Darle Seguimiento al Sistema de Coordinación y Colaboración Financiera Hacendaría.	<p><b>Nombre:</b> Índice de Asistencia a foros y eventos del Sistema Estatal de Coordinación Hacendaría.</p> <p><b>Definición:</b> Seguimiento en el Sistema de Coordinación y Colaboración Financiera Hacendaría.</p> <p><b>Método:</b> <math>(\text{Número de reuniones a las que asistió} / \text{Total de Reuniones Convocadas}) * 100</math></p> <p><b>Tipo:</b> Gestión</p> <p><b>Dimensión:</b> Eficacia</p> <p><b>Frecuencia:</b> Anual</p> <p><b>Sentido:</b> Incremento</p> <p><b>Unidad de Medida:</b> Porcentaje</p> <p><b>Meta Anual:</b> 100</p> <p><b>Línea Base:</b> 2018</p>	Sistema SIPLAN: Resultado anual PP de la Secretaría de Finanzas	Que no se modifique el marco vigente.






ACTIVIDAD	3 - Recabar las contribuciones asignables e Impuestos y derechos Locales.	<p><b>Nombre:</b> %Porcentaje de Ingresos que recauda el Estado del total de ingresos que percibe.</p> <p><b>Definición:</b> Elaborar estrategias de recaudación fiscal, basadas en investigaciones que permitan incrementar sustancial y materialmente la recaudación de recursos estatales y federales, optimizando los sistemas recaudatorios, con la finalidad de fortalecer las finanzas públicas del Estado</p> <p><b>Método:</b> ( Ingresos provenientes de fuentes locales y federales / Ingresos Totales Programados ) * 100</p> <p><b>Tipo:</b> Proceso</p> <p><b>Dimensión:</b> Eficiencia</p> <p><b>Frecuencia:</b> Anual</p> <p><b>Sentido:</b> Incremento</p> <p><b>Unidad de Medida:</b> Documento</p> <p><b>Meta Anual:</b> 100</p> <p><b>Línea Base:</b> 2018</p>	Cuenta Pública y Ley de Ingresos	Que los contribuyentes cumplan con sus obligaciones fiscales con el Estado
ACTIVIDAD	4 - Aplicar Auditorías a Contribuyentes.	<p><b>Nombre:</b> Índice en el cumplimiento del VIE (Valor Incentivable para la Entidad).</p> <p><b>Definición:</b> Aplicación de Auditorías a Contribuyentes</p> <p><b>Método:</b> Cálculos realizados por la SHCP y resultados emitidos al área.</p> <p><b>Tipo:</b> Gestión</p> <p><b>Dimensión:</b> Eficacia</p> <p><b>Frecuencia:</b> Anual</p> <p><b>Sentido:</b> Incremento</p> <p><b>Unidad de Medida:</b> Porcentaje</p> <p><b>Meta Anual:</b> 100</p> <p><b>Línea Base:</b> 2015</p>	Informes que genera la SHCP en forma mensual	Que no se modifiquen los criterios y reglas de operación del VIE
ACTIVIDAD	5 - Operar las Recaudaciones de Renta y Kioscos electrónicos.	<p><b>Nombre:</b> %Porcentaje de ingresos que recauda el Estado del total de Ingresos que percibe.</p> <p><b>Definición:</b> Operación de las Recaudaciones de Renta</p> <p><b>Método:</b> ( Porcentaje de ingresos que recauda el Estado / el total de Ingresos que percibe ) * 100</p> <p><b>Tipo:</b> Gestión</p> <p><b>Dimensión:</b> Eficacia</p> <p><b>Frecuencia:</b> Anual</p> <p><b>Sentido:</b> Incremento</p> <p><b>Unidad de Medida:</b> Porcentaje</p> <p><b>Meta Anual:</b> 100</p> <p><b>Línea Base:</b> 2018</p>	Sistema SIPLAN, resultado anual del PP de SEFIN	Que no se modifique el marco normativo vigente



ACTIVIDAD	6 - Proporcionar servicios de Registro Público y Catastro eficientes y oportunos.	<p><b>Nombre:</b> %Porcentaje de recaudación</p> <p><b>Definición:</b> Porcentaje de servicios de Registro Público y Catastro atendidos eficientemente y oportunamente</p> <p><b>Método:</b> {(Ingresos obtenidos en el ejercicio fiscal actual/Ingresos obtenidos en el ejercicio anterior) - 1} *100</p> <p><b>Tipo:</b> Impacto</p> <p><b>Dimensión:</b> Eficacia</p> <p><b>Frecuencia:</b> Anual</p> <p><b>Sentido:</b> Incremento</p> <p><b>Unidad de Medida:</b> Porcentaje</p> <p><b>Meta Anual:</b> 100</p> <p><b>Línea Base:</b> 2018</p>	Cuenta Pública ( <a href="http://www.finanzas.gob.mx">http://www.finanzas.gob.mx</a> )	Que no se modifique el marco normativo vigente
ACTIVIDAD	7 - Operar la Unidad de Inteligencia Patrimonial y Económica.	<p><b>Nombre:</b> Analizar el avance en obtención de información fiscal, económica y patrimonial, para el incremento de ingresos del estado.</p> <p><b>Definición:</b> Operación de la Unidad de Inteligencia Patrimonial y Económica (UIPE)</p> <p><b>Método:</b> ( Documentos elaborados / Documentos programados ) * 100</p> <p><b>Tipo:</b> Impacto</p> <p><b>Dimensión:</b> Eficacia</p> <p><b>Frecuencia:</b> Anual</p> <p><b>Sentido:</b> Incremento</p> <p><b>Unidad de Medida:</b> Porcentaje</p> <p><b>Meta Anual:</b> 100</p> <p><b>Línea Base:</b> 2018</p>	Documentos elaborados en la UIPE y que se encuentran registrados en el archivo digital: uipe expedientes concentrado 2018.xls	Que no se modifique el marco normativo vigente
COMPONENTE Responsables: SEFIN Subsecretaría de Egresos	2 - Administrar, Racionalizar y Transparentar el Gasto Público.	<p><b>Nombre:</b> Índice de la Eficiencia del proceso presupuestario de acuerdo a las atribuciones de la SEFIN.</p> <p><b>Definición:</b> Administrar , Racionalizar y Transparentar el Gasto Público</p> <p><b>Método:</b> (%Porcentaje de Eficiencia en Presupuestación + % Porcentaje Eficiencia de Ejercicio de Control + % Porcentaje de Eficiencia de Seguimiento + %Porcentaje de Eficiencia de Evaluación Financiera) / 4</p> <p><b>Tipo:</b> Impacto</p> <p><b>Dimensión:</b> Eficacia</p> <p><b>Frecuencia:</b> Anual</p> <p><b>Sentido:</b> Incremento</p> <p><b>Unidad de Medida:</b> Porcentaje</p> <p><b>Meta Anual:</b> 100</p> <p><b>Línea Base:</b> 2018</p>	Informes Generados por la Secretaría de Finanzas ( <a href="http://www.finanzas.gob.mx">http://www.finanzas.gob.mx</a> )	Que los Entes Públicos del Estado no contribuyan a un ejercicio presupuestario con enfoque a resultados.
ACTIVIDAD	1 - Coordinar el Proceso del Gasto Público.	<p><b>Nombre:</b> Coordinación del Proceso del Gasto Público</p> <p><b>Definición:</b> Porcentaje de cumplimiento de los procesos de planeación, presupuestación y control del gasto público estatal.</p> <p><b>Método:</b> ( Procesos realizados / Procesos programados ) * 100</p> <p><b>Tipo:</b> Gestión</p> <p><b>Dimensión:</b> Eficacia</p> <p><b>Frecuencia:</b> Anual</p> <p><b>Sentido:</b> Incremento</p> <p><b>Unidad de Medida:</b> Porcentaje</p> <p><b>Meta Anual:</b> 100</p> <p><b>Línea Base:</b> 2018</p>	Informes Generados por la Secretaría de Finanzas ( <a href="http://www.finanzas.gob.mx">http://www.finanzas.gob.mx</a> )	Que las áreas de la Subsecretaría de Egresos no coadyuben para efficientar los procesos del gasto público estatal.



ACTIVIDAD	2 - Integrar el Proyecto de Presupuesto, ejercer y controlar el presupuesto en base a resultados bajo el principio de racionalidad y con enfoque de perspectiva de género.	<p><b>Nombre:</b> Índice general de avance en PbR-SED en las entidades federativas</p> <p><b>Definición:</b> Integración del Proyecto de Presupuesto, ejercicio y control presupuestario con enfoque a resultados</p> <p><b>Método:</b> Diagnóstico emitido y aplicado por la SHCP a las 32 entidades federativas y 62 municipios del país.</p> <p><b>Tipo:</b> Gestión</p> <p><b>Dimensión:</b> Eficacia</p> <p><b>Frecuencia:</b> Anual</p> <p><b>Sentido:</b> Incremento</p> <p><b>Unidad de Medida:</b> Porcentaje</p> <p><b>Meta Anual:</b> 100</p> <p><b>Línea Base:</b> 2010</p>	Documento relativo al cumplimiento de las disposiciones contenidas en el párrafo tercero del artículo 80 de la Ley General de Contabilidad Gubernamental ( <a href="http://www.transparenciapresupuestaria.gob.mx/work/models/PTP/Entidades_Federativas/Diagnostico/pbr_sed_informe_2018.pdf">http://www.transparenciapresupuestaria.gob.mx/work/models/PTP/Entidades_Federativas/Diagnostico/pbr_sed_informe_2018.pdf</a> )	Las Dependencias de la Administración Pública Centralizada y Descentralizada del Estado contribuyen a un ejercicio presupuestario con enfoque a resultados.
ACTIVIDAD	3 - Darle seguimiento a las erogaciones del Presupuesto de Egresos realizadas por los Entes Ejecutores.	<p><b>Nombre:</b> Porcentaje de seguimiento de las actividades para la programación del gasto ejercido.</p> <p><b>Definición:</b> Seguimiento a las erogaciones del Presupuesto de Egresos realizadas por los Entes Ejecutores</p> <p><b>Método:</b> (Total de Procesos Recibidos / Total de Procesos Programados) * 100</p> <p><b>Tipo:</b> Gestión</p> <p><b>Dimensión:</b> Eficacia</p> <p><b>Frecuencia:</b> Anual</p> <p><b>Sentido:</b> Incremento</p> <p><b>Unidad de Medida:</b> Porcentaje</p> <p><b>Meta Anual:</b> 100</p> <p><b>Línea Base:</b> 2016</p>	Informes Generados por la Secretaría de Finanzas ( <a href="http://www.finanzas.gob.mx">http://www.finanzas.gob.mx</a> )	Las Dependencias de la Administración Pública Centralizada y Descentralizada del Estado contribuyen a un ejercicio presupuestario apegadas al estado de derecho
ACTIVIDAD	4 - Eficiente control de disponibilidad financiera y un adecuado registro de los fondos públicos.	<p><b>Nombre:</b> Incremento del Porcentaje de cumplimiento de las actividades programadas para pagos e inversiones.</p> <p><b>Definición:</b> Eficiente control de disponibilidad financiera y un adecuado registro de los fondos públicos.</p> <p><b>Método:</b> ((Integración del plan de inversiones*20)+(porcentaje de control de los fondos federales transferidos*50)+(porcentaje de control de los fondos de tesorería*30))</p> <p><b>Tipo:</b> Gestión</p> <p><b>Dimensión:</b> Eficacia</p> <p><b>Frecuencia:</b> Anual</p> <p><b>Sentido:</b> Incremento</p> <p><b>Unidad de Medida:</b> Porcentaje</p> <p><b>Meta Anual:</b> 100</p> <p><b>Línea Base:</b> 2017</p>	Procedimiento bancario y financiero.	Gestión de la tasa, recepción del recurso en tiempo y forma y modificación del presupuesto.



ACTIVIDAD	5 - Cumplir con la normatividad de Contabilidad Gubernamental.	<p><b>Nombre:</b> Porcentaje de Cumplimiento de Armonización Contable del Poder Ejecutivo</p> <p><b>Definición:</b> Cumplir con la normatividad de Contabilidad Gubernamental.</p> <p><b>Método:</b> Por parte de la CONAC</p> <p><b>Tipo:</b> Gestión</p> <p><b>Dimensión:</b> Eficacia</p> <p><b>Frecuencia:</b> Anual</p> <p><b>Sentido:</b> Incremento</p> <p><b>Unidad de Medida:</b> Porcentaje</p> <p><b>Meta Anual:</b> 100</p> <p><b>Línea Base:</b> 2016</p>	Informes del CONAC	Que el marco normativo de Contabilidad Gubernamental no tenga cambios sustanciales.
ACTIVIDAD	6 - Integrar y coordinar la cartera de programas y proyectos de inversión que sean presentados por las dependencias y entidades de la administración pública estatal.	<p><b>Nombre:</b> Incremento del índice de asignación de recursos federales en el PEF de los proyectos de inversión que sean presentados por las dependencias y entidades de la administración pública estatal</p> <p><b>Definición:</b> Incrementar la asignación de recursos Federales al Gobierno del Estado y sus Municipios</p> <p><b>Método:</b> ( Recursos federales asignados del ejercicio actual / recursos federales asignados en el ejercicio anterior ) * 100</p> <p><b>Tipo:</b> Gestión</p> <p><b>Dimensión:</b> Eficacia</p> <p><b>Frecuencia:</b> Anual</p> <p><b>Sentido:</b> Incremento</p> <p><b>Unidad de Medida:</b> Porcentaje</p> <p><b>Meta Anual:</b> 100</p> <p><b>Línea Base:</b> 2016</p>	Dictamen Presupuesto de Egresos de la Federación	<p>Incorrecto apego de las Comisiones Legislativas de la Cámara de Diputados</p> <p>Federal así como de los Grupos Parlamentarios a los criterios de Política Económica emitida por la SHCP para la asignación de recursos a la Entidad Federativa</p>
ACTIVIDAD	7 - Controlar y evaluar la aplicación de los recursos presupuestales provenientes de la Federación y del Estado, destinados al Sector Educativo.	<p><b>Nombre:</b> Índice de porcentaje obtenido de la Nómina del Magisterio</p> <p><b>Definición:</b> Controlar y evaluar la aplicación de los recursos presupuestales provenientes de la Federación y del Estado, destinados al Sector Educativo</p> <p><b>Método:</b> ( Recursos Federales efectivamente gestionados / Recursos federales gestionados ) * 100</p> <p><b>Tipo:</b> Gestión</p> <p><b>Dimensión:</b> Eficacia</p> <p><b>Frecuencia:</b> Anual</p> <p><b>Sentido:</b> Incremento</p> <p><b>Unidad de Medida:</b> Porcentaje</p> <p><b>Meta Anual:</b> 100</p> <p><b>Línea Base:</b> 2017</p>	Cuenta Pública ( <a href="http://www.finanzas.gob.mx">http://www.finanzas.gob.mx</a> )	Que no se logre una gestión efectiva





ACTIVIDAD	8 - Coordinar y dar Seguimiento para la solventación oportuna de observaciones y recomendaciones de las auditorías, revisiones e inspecciones que practican los Entes Fiscalizadores a la Secretaría de Finanzas.	<p><b>Nombre:</b> Porcentaje de seguimientos concluidos a observaciones en auditorías.</p> <p><b>Definición:</b> Coordinar y dar seguimiento para la solventación oportuna de observaciones y recomendaciones de las auditorías, revisiones e inspecciones que practican los Entes Fiscalizadores a la Secretaría de Finanzas</p> <p><b>Método:</b> ( Seguimientos Realizados / Seguimientos Programados ) * 100</p> <p><b>Tipo:</b> Impacto</p> <p><b>Dimensión:</b> Eficacia</p> <p><b>Frecuencia:</b> Anual</p> <p><b>Sentido:</b> Incremento</p> <p><b>Unidad de Medida:</b> Porcentaje</p> <p><b>Meta Anual:</b> 100</p> <p><b>Línea Base:</b> 2018</p>	Documentación emitida.	Observaciones determinadas en cada Auditoría practicada a la Secretaría de Finanzas
ACTIVIDAD	9 - Coordinar la integración y entrega de la documentación requerida a la Secretaría de Finanzas, derivada de las solicitudes de información realizada por los Entes fiscalizadores, para el inicio de auditorías.	<p><b>Nombre:</b> Porcentaje de auditorías atendidas.</p> <p><b>Definición:</b> Coordinar la integración y entrega de la documentación requerida a la Secretaría de Finanzas, derivada de las solicitudes de información realizada por los Entes fiscalizadores, para el inicio de auditorías.</p> <p><b>Método:</b> ( Auditorías Realizadas / Auditorías Programadas ) * 100</p> <p><b>Tipo:</b> Proceso</p> <p><b>Dimensión:</b> Eficacia</p> <p><b>Frecuencia:</b> Anual</p> <p><b>Sentido:</b> Incremento</p> <p><b>Unidad de Medida:</b> Porcentaje</p> <p><b>Meta Anual:</b> 100</p> <p><b>Línea Base:</b> 2018</p>	Documentación emitida.	Observaciones determinadas en cada Auditoría practicada a la Secretaría de Finanzas
ACTIVIDAD	10 - Verificar que las solicitudes y propuestas en materia del egreso realizadas por los Entes Públicos, sean acorde a la normativa aplicable.	<p><b>Nombre:</b> Actualización y estudio constante de la Normativa aplicable en materia del egreso.</p> <p><b>Definición:</b> Verificar que las solicitudes y propuestas en materia del egreso realizadas por los Entes Públicos, sean acorde a la normativa aplicable.</p> <p><b>Método:</b> ( Actividades Realizadas / Actividades Programadas ) * 100</p> <p><b>Tipo:</b> Gestión</p> <p><b>Dimensión:</b> Eficacia</p> <p><b>Frecuencia:</b> Anual</p> <p><b>Sentido:</b> Incremento</p> <p><b>Unidad de Medida:</b> Porcentaje</p> <p><b>Meta Anual:</b> 100</p> <p><b>Línea Base:</b> 2018</p>	Documentación emitida.	Que los tramites se realicen sin la debida revisión y como consecuencia se incumpla con la normativa.


COMPONENTE Responsables: SEFIN Procuraduría Fiscal	3 - Defender el interés jurídico fiscal y hacendario.	<p><b>Nombre:</b> Índice de trámites resueltos.</p> <p><b>Definición:</b> Defensa del interés jurídico fiscal y hacendario.</p> <p><b>Método:</b> ( Trámites resueltos / trámites programados ) * 100</p> <p><b>Tipo:</b> Gestión</p> <p><b>Dimensión:</b> Eficacia</p> <p><b>Frecuencia:</b> Anual</p> <p><b>Sentido:</b> Incremento</p> <p><b>Unidad de Medida:</b> Porcentaje</p> <p><b>Meta Anual:</b> 100</p> <p><b>Línea Base:</b> 2018</p>	Juicios de nulidad, Recursos de Revocación y Juicios de Amparo.	Que no se modifique el marco normativo vigente.
ACTIVIDAD	1 - Evaluar y dar seguimiento de la Defensa del interés jurídico fiscal y hacendar	<p><b>Nombre:</b> Índice de trámites y resoluciones atendidas.</p> <p><b>Definición:</b> Evaluación y Seguimiento de la Defensa del interés jurídico fiscal y hacendario</p> <p><b>Método:</b> ( Trámites y resoluciones atendidos / trámites y resoluciones programados ) * 100</p> <p><b>Tipo:</b> Gestión</p> <p><b>Dimensión:</b> Eficacia</p> <p><b>Frecuencia:</b> Anual</p> <p><b>Sentido:</b> Incremento</p> <p><b>Unidad de Medida:</b> Porcentaje</p> <p><b>Meta Anual:</b> 100</p> <p><b>Línea Base:</b> 2018</p>	Juicios de nulidad, Recursos de Revocación y Juicios de Amparo.	Que no se modifique el marco normativo vigente.
ACTIVIDAD	2 - Elaborar y dar seguimiento a los Proyectos de reforma y adiciones a diversos ordenamientos jurídicos.	<p><b>Nombre:</b> Índice de proyectos realizados.</p> <p><b>Definición:</b> Elaboración de Proyectos de reforma y adiciones a diversos ordenamientos jurídicos.</p> <p><b>Método:</b> ( Proyectos Realizados / Proyectos programados ) * 100</p> <p><b>Tipo:</b> Gestión</p> <p><b>Dimensión:</b> Eficacia</p> <p><b>Frecuencia:</b> Anual</p> <p><b>Sentido:</b> Incremento</p> <p><b>Unidad de Medida:</b> Porcentaje</p> <p><b>Meta Anual:</b> 100</p> <p><b>Línea Base:</b> 2018</p>	Juicios de nulidad, Recursos de Revocación y Juicios de Amparo.	Juicios de nulidad, Recursos de Revocación y Juicios de Amparo
ACTIVIDAD	3 - Vigilar y aplicar la ley en materia de alcoholes.	<p><b>Nombre:</b> Índice de anuencias tramitadas.</p> <p><b>Definición:</b> Vigilancia y aplicación de la ley en materia de alcoholes</p> <p><b>Método:</b> ( Anuencias realizadas / Anuencias programados ) * 100</p> <p><b>Tipo:</b> Gestión</p> <p><b>Dimensión:</b> Eficacia</p> <p><b>Frecuencia:</b> Anual</p> <p><b>Sentido:</b> Incremento</p> <p><b>Unidad de Medida:</b> Porcentaje</p> <p><b>Meta Anual:</b> 100</p> <p><b>Línea Base:</b> 2018</p>	Juicios de nulidad, Recursos de Revocación y Juicios de Amparo.	Que no se modifique el marco normativo vigente.



H. LEGISLATURA  
DEL ESTADO



ACTIVIDAD	4 - Requerir pagos para la recuperación de valores a favor de la Secretaría.	<p><b>Nombre:</b> Índice de valores recuperados en el ejercicio.</p> <p><b>Definición:</b> Requerimiento de Pagos para la recuperación de valores a favor de la Secretaría</p> <p><b>Método:</b> ( Pagos del ejercicio actual / Pagos ejercicio anterior inmediato ) * 100</p> <p><b>Tipo:</b> Proceso</p> <p><b>Dimensión:</b> Eficacia</p> <p><b>Frecuencia:</b> Anual</p> <p><b>Sentido:</b> Incremento</p> <p><b>Unidad de Medida:</b> Porcentaje</p> <p><b>Meta Anual:</b> 100</p> <p><b>Línea Base:</b> 2018</p>	Juicios de nulidad, Recursos de Revocación y Juicios de Amparo.	Que no se modifique el marco normativo vigente
COMPONENTE Responsables: SEFIN Coordinación Administrativa	4 - Modernización Institucional y Gestión Administrativa.	<p><b>Nombre:</b> Porcentaje de Reuniones para la gestión de asuntos interinstitucionales</p> <p><b>Definición:</b> Control de Actividades relacionadas con el despacho</p> <p><b>Método:</b> ( Registro de Actividades Realizadas / Registro de Actividades Programadas ) * 100</p> <p><b>Tipo:</b> Gestión</p> <p><b>Dimensión:</b> Eficacia</p> <p><b>Frecuencia:</b> Anual</p> <p><b>Sentido:</b> Incremento</p> <p><b>Unidad de Medida:</b> Porcentaje</p> <p><b>Meta Anual:</b> 100</p> <p><b>Línea Base:</b> 2018</p>	Agenda de actividades del Secretario, Lista de asistencias y documentos	Que no se presenten situaciones Extraordinarias que modifiquen sustancialmente la Agenda
ACTIVIDAD	1 - Controlar Agenda Ejecutiva.	<p><b>Nombre:</b> Porcentaje de Reuniones para la gestión de asuntos interinstitucionales</p> <p><b>Definición:</b> Controlar el Agenda Ejecutiva</p> <p><b>Método:</b> ( Registro de Actividades Realizadas / Registro de Actividades Programadas ) * 100</p> <p><b>Tipo:</b> Gestión</p> <p><b>Dimensión:</b> Eficacia</p> <p><b>Frecuencia:</b> Anual</p> <p><b>Sentido:</b> Incremento</p> <p><b>Unidad de Medida:</b> Porcentaje</p> <p><b>Meta Anual:</b> 100</p> <p><b>Línea Base:</b> 2018</p>	Agenda de actividades del Secretario, Lista de asistencias y documentos	Que no se presenten situaciones Extraordinarias que modifiquen sustancialmente la Agenda
ACTIVIDAD	2 - Dar seguimiento a el Modelo de Igualdad de Género para el acotamiento de brechas de desigualdad en la Secretaría.	<p><b>Nombre:</b> Índice de Actividades Programadas para el Desarrollo del Modelo</p> <p><b>Definición:</b> Seguimiento del Modelo de Igualdad de Género para el acotamiento de brechas de desigualdad en la Secretaría.</p> <p><b>Método:</b> ( Actividades Realizadas / Actividades Programadas ) * 100</p> <p><b>Tipo:</b> Gestión</p> <p><b>Dimensión:</b> Eficacia</p> <p><b>Frecuencia:</b> Anual</p> <p><b>Sentido:</b> Incremento</p> <p><b>Unidad de Medida:</b> Porcentaje</p> <p><b>Meta Anual:</b> 100</p> <p><b>Línea Base:</b> 2018</p>	Listas de Asistencia y Documentos.	Que no se implemente el modelo para la igualdad de Género en SEFIN al 100% por resistencia al cambio o falta de apoyo del personal





ACTIVIDAD	3 - Coordinar actividades referentes al acceso a la información pública en materia de transparencia.	<p><b>Nombre:</b> Índice de inconformidad del ciudadano</p> <p><b>Definición:</b> Coordinar actividades referentes al acceso a la información pública en materia de transparencia</p> <p><b>Método:</b> ( Número de resoluciones en contra de la secretaría / Número de solicitudes atendidas ) * 100</p> <p><b>Tipo:</b> Proceso</p> <p><b>Dimensión:</b> Eficacia</p> <p><b>Frecuencia:</b> Anual</p> <p><b>Sentido:</b> Incremento</p> <p><b>Unidad de Medida:</b> Porcentaje</p> <p><b>Meta Anual:</b> 100</p> <p><b>Línea Base:</b> 2016</p>	PNT ( <a href="https://Plataformadetransparencia.org.mx">https://Plataformadetransparencia.org.mx</a> )	Que no se modifique el marco normativo vigente
ACTIVIDAD	4 - Vigilar el correcto tratamiento que se de a los Datos Personales y atención a solicitudes por parte de los titulares.	<p><b>Nombre:</b> Índice de atención de solicitudes de los derechos del Titular DERECHO ARCO</p> <p><b>Definición:</b> Vigilar el correcto tratamiento que se le de a los Datos Personales siguiendo los sistemas normativos adecuados y atención a solicitudes de los derechos de los titulares</p> <p><b>Método:</b> {(Número de solicitudes del año que se está midiendo/Número de solicitudes del año inmediato anterior) - 1} *100</p> <p><b>Tipo:</b> Impacto</p> <p><b>Dimensión:</b> Eficacia</p> <p><b>Frecuencia:</b> Anual</p> <p><b>Sentido:</b> Incremento</p> <p><b>Unidad de Medida:</b> Porcentaje</p> <p><b>Meta Anual:</b> 100</p> <p><b>Línea Base:</b> 2018</p>	PNT ( <a href="https://Plataformadetransparencia.org.mx">https://Plataformadetransparencia.org.mx</a> )	Que no se modifique el marco normativo vigente
ACTIVIDAD	5 - Coordinar las actividades técnicas, de planeación, programación y gestión de calidad de la Secretaría.	<p><b>Nombre:</b> Índice de Cumplimiento de actividades de la Secretaría Técnica</p> <p><b>Definición:</b> Coordinar las actividades técnicas, de planeación y programación, gestión de calidad y atención a auditorías.</p> <p><b>Método:</b> ( Total de solicitudes atendidas en el año que se esta midiendo / Total de solicitudes del año inmediato anterior ) * 100</p> <p><b>Tipo:</b> Impacto</p> <p><b>Dimensión:</b> Eficacia</p> <p><b>Frecuencia:</b> Anual</p> <p><b>Sentido:</b> Incremento</p> <p><b>Unidad de Medida:</b> Porcentaje</p> <p><b>Meta Anual:</b> 100</p> <p><b>Línea Base:</b> 2018</p>	Listas de Asistencia y Documentos.	Que no se presenten situaciones Extraordinarias que modifiquen las Actividades Programadas y la No participación del personal, así como la resistencia a los cambios.

ACTIVIDAD	6 - Administrar los recursos humanos, financieros, materiales y los servicios generales.	<p><b>Nombre:</b> Índice de cumplimiento de los servicios de la Coordinación Administrativa</p> <p><b>Definición:</b> Administrar los recursos humanos, financieros, materiales y los servicios generales</p> <p><b>Método:</b> ( Total de servicios atendidos / Total de servicios programados ) * 100</p> <p><b>Tipo:</b> Impacto</p> <p><b>Dimensión:</b> Eficacia</p> <p><b>Frecuencia:</b> Anual</p> <p><b>Sentido:</b> Incremento</p> <p><b>Unidad de Medida:</b> Porcentaje</p> <p><b>Meta Anual:</b> 100</p> <p><b>Línea Base:</b> 2018</p>	Evaluaciones del desempeño signadas por la Secretaría de Administración e INSELCAP	Que no se cuente con el presupuesto necesario para el desarrollo de las actividades
ACTIVIDAD	7 - Otorgar un adecuado y oportuno soporte técnico informático a los procesos.	<p><b>Nombre:</b> Índice de cumplimiento de los servicios de la Coordinación de Informática</p> <p><b>Definición:</b> Otorgar un adecuado y oportuno soporte técnico informático a los procesos</p> <p><b>Método:</b> ( Total de servicios atendidos / Total de servicios programados ) * 100</p> <p><b>Tipo:</b> Gestión</p> <p><b>Dimensión:</b> Eficacia</p> <p><b>Frecuencia:</b> Anual</p> <p><b>Sentido:</b> Incremento</p> <p><b>Unidad de Medida:</b> Porcentaje</p> <p><b>Meta Anual:</b> 100</p> <p><b>Línea Base:</b> 2017</p>	Evaluaciones del desempeño signadas por la Secretaría de Administración e INSELCAP	Que no se cuente con el presupuesto necesario para el desarrollo de las actividades





DATOS DEL PROGRAMA PRESUPUESTARIO

Datos del Programa Presupuestario

Número: 2 | NG-PPs:53

Dependencia o Entidad Responsable: Secretaría de Seguridad Pública

Nombre: Dirección y Coordinación de planes, programas y acciones de la Secretaría.

Tipo: Institucional

Nombre del titular: Ingeniero Ismael Camberos Hernández

ALINEACIÓN

Plan Nacional de Desarrollo 2013-2019

Plan Estatal de Desarrollo 2017-2021

Eje de política Pública  
I. México en Paz

Eje 2. Seguridad Humana

Línea Estratégica 2.5 Seguridad Pública

Objetivo PND 1.3.1.3 Dar seguimiento y evaluación de las acciones de la Comisión Intersecretarial para la Prevención Social de la Violencia y la Delincuencia.

Estrategia 2.5.2 Impulsar la prevención de la violencia y delincuencia en el Estado

CLASIFICACIÓN FUNCIONAL

Función	Subfunción
Asuntos de Orden Público y de Seguridad Interior	Otros Asuntos de Orden Público y Seguridad

CLASIFICACIÓN PROGRAMÁTICA

E - Prestación de Servicios Públicos
--------------------------------------

RESULTADOS

Nivel	Objetivos	Indicadores		Medios de Verificación	Supuestos
		Denominación - Método de cálculo - Tipo - Dimensión-Frecuencia - Sentido - Meta Anual			
FIN	Contribuir a mejorar la calidad de vida de la población del estado de Zacatecas mediante la seguridad pública.	<p><b>Nombre:</b> Índice de Desarrollo Humano del estado de Zacatecas</p> <p><b>Definición:</b> Promedio ponderado de los índices normalizados de esperanza de vida al nacer, educación y PIB per cápita. Fórmula: <math>1/3 * ((\text{Esperanza de vida de la población de Zacatecas en el año } t - 25)/60) + 1/3 * ((\text{Porcentaje de alfabetización de adultos de la población de Zacatecas en el año } t/200) + (\text{Porcentaje de matrícula bruta de la población de Zacatecas en el año } t/200)) + 1/3 * ((\log(\text{PIB per cápita PPA de la población de Zacatecas en el año } t/200)) + (\log(40,000) - 2))</math></p> <p><b>Frecuencia:</b> Quinquenal</p> <p><b>Método:</b> (Referencia en la definición del indicador / (Referencia en la definición del indicador - 1)) * 100</p> <p><b>Tipo:</b> Impacto</p> <p><b>Dimensión:</b> Eficacia</p> <p><b>Frecuencia:</b> Bienal</p> <p><b>Sentido:</b> Incremento</p> <p><b>Unidad de Medida:</b> Puntaje</p> <p><b>Meta Anual:</b> 0.72</p> <p><b>Línea Base:</b> 0.72</p>		<p>PNUD <a href="http://www.mx.undp.org/conten/dam/mexico/docs/Publicaciones/PublicacionesReduccionPobreza/InformesDesarrolloHumano/PNUD_boletinIDH.pdf">http://www.mx.undp.org/conten/dam/mexico/docs/Publicaciones/PublicacionesReduccionPobreza/InformesDesarrolloHumano/PNUD_boletinIDH.pdf</a></p>	Las variables relacionadas que impactan a la calidad de vida, y que quedan fuera del impacto del programa pero que afectan a la esperanza de vida, la escolaridad, y la salud mantienen una dinámica estable o favorable.

PROPÓSITO	La población del estado de Zacatecas cuenta con seguridad pública	<p><b>Nombre:</b> Índice de percepción ciudadana de seguridad pública en el estado de Zacatecas</p> <p><b>Definición:</b> Proporción de la población que se reporta segura en el estado de Zacatecas</p> <p><b>Método:</b> ( Población del estado de Zacatecas que se percibe segura en el estado de Zacatecas durante el año t / Población total en el estado de Zacatecas en el año t ) * 100</p> <p><b>Tipo:</b> Impacto</p> <p><b>Dimensión:</b> Eficacia</p> <p><b>Frecuencia:</b> Anual</p> <p><b>Sentido:</b> Incremento</p> <p><b>Unidad de Medida:</b> porcentaje</p> <p><b>Meta Anual:</b> 18</p> <p><b>Línea Base:</b> 15</p>	INEGI ENV/PE <a href="https://datos.gob.mx/busca/dataset/encuesta-nacional-de-victimizacion-y-percepcion-sobre-seguridad-publica-envipe">https://datos.gob.mx/busca/dataset/encuesta-nacional-de-victimizacion-y-percepcion-sobre-seguridad-publica-envipe</a>	Comunicación social efectiva
PROPÓSITO	La población del estado de Zacatecas cuenta con seguridad pública	<p><b>Nombre:</b> Índice de victimización</p> <p><b>Definición:</b> Porcentaje de hogares con al menos una víctima del delito</p> <p><b>Método:</b> ( Hogares con alguna víctima de delito en el estado de Zacatecas en el año t / Total de hogares en el estado de Zacatecas en el año t ) * 100</p> <p><b>Tipo:</b> Impacto</p> <p><b>Dimensión:</b> Eficacia</p> <p><b>Frecuencia:</b> Anual</p> <p><b>Sentido:</b> Decremento</p> <p><b>Unidad de Medida:</b> Porcentaje</p> <p><b>Meta Anual:</b> 20</p> <p><b>Línea Base:</b> 24.1</p>	INEGI ENV/PE <a href="https://datos.gob.mx/busca/dataset/encuesta-nacional-de-victimizacion-y-percepcion-sobre-seguridad-publica-envipe">https://datos.gob.mx/busca/dataset/encuesta-nacional-de-victimizacion-y-percepcion-sobre-seguridad-publica-envipe</a>	Comunicación social efectiva
PROPÓSITO	La población del estado de Zacatecas cuenta con seguridad pública	<p><b>Nombre:</b> Tasa de homicidios dolosos por cada 100 mil habitantes</p> <p><b>Definición:</b> Proporción de homicidios dolosos por cada 100 mil habitantes en el estado de Zacatecas</p> <p><b>Método:</b> ( Suma de homicidios dolosos en el estado de Zacatecas en el año t / población del Estado de Zacatecas en el año t ) * 100</p> <p><b>Tipo:</b> Impacto</p> <p><b>Dimensión:</b> Eficacia</p> <p><b>Frecuencia:</b> Anual</p> <p><b>Sentido:</b> Decremento</p> <p><b>Unidad de Medida:</b> Tasa por cada 100 mil habitantes</p> <p><b>Meta Anual:</b> 31</p> <p><b>Línea Base:</b> 34.43</p>	SESNP <a href="https://www.gob.mx/sesnsp/acciones-y-programas/incidencia-delictiva-del-fuero-comunal-nueva-metodologia?state=publicshare">https://www.gob.mx/sesnsp/acciones-y-programas/incidencia-delictiva-del-fuero-comunal-nueva-metodologia?state=publicshare</a>	Comunicación social efectiva



PROPÓSITO	La población del estado de Zacatecas cuenta con seguridad pública	<p><b>Nombre:</b> Tasa de robo de autos con violencia por cada 100 mil habitantes</p> <p><b>Definición:</b> Proporción de robos de autos con violencia por cada 100 mil habitantes en el estado de Zacatecas</p> <p><b>Método:</b> ( Suma de los robo de vehículos con violencia en el estado de Zacatecas en el año t / población del Estado de Zacatecas en el año t / 100,000 ) * 100</p> <p><b>Tipo:</b> Impacto</p> <p><b>Dimensión:</b> Eficacia</p> <p><b>Frecuencia:</b> Anual</p> <p><b>Sentido:</b> Decremento</p> <p><b>Unidad de Medida:</b> Tasa por cada 100 mil habitantes</p> <p><b>Meta Anual:</b> 130</p> <p><b>Línea Base:</b> 140.98</p>	SESNP <a href="https://www.gob.mx/sesnsp/acciones-y-programas/incidencia-delictiva-del-fuero-comunal-nueva-metodologia?state=published">https://www.gob.mx/sesnsp/acciones-y-programas/incidencia-delictiva-del-fuero-comunal-nueva-metodologia?state=published</a>	Comunicación social efectiva
COMPONENTE Responsables: SSP Coordinación Administrativa	1 - Actividades sustantivas de la Secretaría de Seguridad Pública realizadas	<p><b>Nombre:</b> Proporción de actividades de Dirección y Coordinación de planes, programas y acciones de la Secretaría realizadas</p> <p><b>Definición:</b> Porcentaje anual de actividades de Dirección y Coordinación de planes, programas y acciones de la Secretaría realizadas</p> <p><b>Método:</b> ( Número de actividades de Dirección y Coordinación de planes, programas y acciones de la Secretaría realizadas / Número de acciones de la Secretaría programadas ) * 100</p> <p><b>Tipo:</b> Proceso</p> <p><b>Dimensión:</b> Eficiencia</p> <p><b>Frecuencia:</b> Trimestral</p> <p><b>Sentido:</b> Constante</p> <p><b>Unidad de Medida:</b> Acciones</p> <p><b>Meta Anual:</b> 48</p> <p><b>Línea Base:</b> 48</p>	<a href="http://ssp.zacatecas.gob.mx/">http://ssp.zacatecas.gob.mx/</a>	Autorización y liberación oportuna de los recursos financieros asignados
ACTIVIDAD	1 - Dirección y Coordinación de planes, programas y acciones de la Secretaría.	<p><b>Nombre:</b> Proporción de actividades de Dirección y Coordinación de planes, programas y acciones de la Secretaría realizadas</p> <p><b>Definición:</b> Porcentaje anual de actividades de Dirección y Coordinación de planes, programas y acciones de la Secretaría en el Estado de Zacatecas.</p> <p><b>Método:</b> ( Número de actividades de Dirección y Coordinación de planes, programas y acciones de la Secretaría realizadas / Número de acciones de la Secretaría programadas ) * 100</p> <p><b>Tipo:</b> Proceso</p> <p><b>Dimensión:</b> Eficacia</p> <p><b>Frecuencia:</b> Trimestral</p> <p><b>Sentido:</b> Constante</p> <p><b>Unidad de Medida:</b> Actividades</p> <p><b>Meta Anual:</b> 48</p> <p><b>Línea Base:</b> 48</p>	<a href="http://ssp.zacatecas.gob.mx/">http://ssp.zacatecas.gob.mx/</a>	Autorización y liberación oportuna de los recursos financieros asignados







**DATOS DEL PROGRAMA PRESUPUESTARIO**

**Datos del Programa Presupuestario**

**Número:** 1 | NG-PPs:9

**Nombre:** Seguridad Pública

**Tipo:** Prioritario

**Dependencia o Entidad Responsable:** Secretaría de Seguridad Pública

**Nombre del titular:** Ingeniero Ismael Camberos Hernández

**ALINEACIÓN**

Plan Nacional de Desarrollo 2013-2019

Plan Estatal de Desarrollo 2017-2021

**Eje de política** I. México en Paz

**Eje** 2. Seguridad Humana

**Objetivo** 1.3.1.1 Coordinar la estrategia nacional para reducir los índices de violencia, a partir de las causas y en función de las variables que propician las conductas antisociales, así como de la suma de los esfuerzos de organizaciones sociales, participación ciudadana, sector académico y de especialistas.

**Línea** 2.5 Seguridad Pública

**Estrategia** 2.5.2 Impulsar la prevención de la violencia y delincuencia en el Estado

**CLASIFICACIÓN FUNCIONAL**

**Finalidad** Gobierno

**Función** Asuntos de Orden Público y de Seguridad Interior

**Subfunción** Otros Asuntos de Orden Público y Seguridad

**E** - Prestación de Servicios Públicos

**CLASIFICACIÓN PROGRAMÁTICA**

**RESULTADOS**

Nivel	Objetivos	Indicadores		Medios de Verificación	Supuestos
		Denominación - Método de cálculo - Tipo - Dimensión-Frecuencia - Sentido - Meta Anual			
FIN	Contribuir a mejorar la calidad de vida de la población del estado de Zacatecas mediante la seguridad pública.	<p><b>Nombre:</b> Índice de Desarrollo Humano del estado de Zacatecas</p> <p><b>Definición:</b> Promedio ponderado de los índices normalizados de esperanza de vida al nacer, educación y PIB per cápita. Fórmula: <math>1/3 * ((\text{Esperanza de vida de la población de Zacatecas en el año } t - 25)/60) + 1/3 * ((\text{Porcentaje de alfabetización de adultos de la población de Zacatecas en el año } t/200) + (\text{Porcentaje de matriculación bruta de la población de Zacatecas en el año } t/200)) + 1/3 * ((\log(\text{PIB per cápita PPA de la población de Zacatecas en el año } t) - 2)/(\log(40,000) - 2))</math></p> <p><b>Frecuencia:</b> Quinquenal</p> <p><b>Método:</b> (Referencia en la definición del indicador/(Referencia en la definición del indicador-1)) * 100</p> <p><b>Tipo:</b> Impacto</p> <p><b>Dimensión:</b> Eficacia</p> <p><b>Frecuencia:</b> Bienal</p> <p><b>Sentido:</b> Incremento</p> <p><b>Unidad de Medida:</b> Puntaje</p> <p><b>Meta Anual:</b> .72</p> <p><b>Línea Base:</b> .72</p>		<p><a href="http://www.mx.undp.org/content/dam/mexico/docs/Publicaciones/PublicacionesReduccionPobreza/InformesDesarrolloHumano/PNUD_boletinIDH.pdf">http://www.mx.undp.org/content/dam/mexico/docs/PublicacionesReduccionPobreza/InformesDesarrolloHumano/PNUD_boletinIDH.pdf</a></p>	Las variables relacionadas que impactan a la calidad de vida, y que quedan fuera del impacto del programa pero que afectan a la esperanza de vida, la escolaridad, y la salud mantienen una dinámica estable o favorable.

PROPÓSITO	La población del estado de Zacatecas cuenta con seguridad pública.	<p><b>Nombre:</b> Índice de percepción ciudadana de seguridad pública en el estado de Zacatecas</p> <p><b>Definición:</b> Proporción de la población que se reporta segura en el estado de Zacatecas</p> <p><b>Método:</b> ( Población del estado de Zacatecas que percibe seguridad en el estado de Zacatecas durante el año t / Población total en el estado de Zacatecas en el año t ) * 100</p> <p><b>Tipo:</b> Impacto</p> <p><b>Dimensión:</b> Eficacia</p> <p><b>Frecuencia:</b> Anual</p> <p><b>Sentido:</b> Incremento</p> <p><b>Unidad de Medida:</b> Porcentaje</p> <p><b>Meta Anual:</b> 18</p> <p><b>Línea Base:</b> 15</p>	<a href="https://datos.gob.mx/busca/dataset/encuesta-nacional-de-victimizacion-y-percepcion-sobre-seguridad-publica-envipe">https://datos.gob.mx/busca/dataset/encuesta-nacional-de-victimizacion-y-percepcion-sobre-seguridad-publica-envipe</a>	Comunicación social efectiva
PROPÓSITO	La población del estado de Zacatecas cuenta con seguridad pública.	<p><b>Nombre:</b> Índice de victimización</p> <p><b>Definición:</b> Porcentaje de hogares con al menos una víctima del delito</p> <p><b>Método:</b> ( Hogares con alguna víctima de delito en el estado de Zacatecas en el año t / Total de hogares en el estado de Zacatecas en el año t ) * 100</p> <p><b>Tipo:</b> Impacto</p> <p><b>Dimensión:</b> Eficacia</p> <p><b>Frecuencia:</b> Anual</p> <p><b>Sentido:</b> Decremento</p> <p><b>Unidad de Medida:</b> Porcentaje</p> <p><b>Meta Anual:</b> 20</p> <p><b>Línea Base:</b> 24.1</p>	<a href="https://datos.gob.mx/busca/dataset/encuesta-nacional-de-victimizacion-y-percepcion-sobre-seguridad-publica-envipe">https://datos.gob.mx/busca/dataset/encuesta-nacional-de-victimizacion-y-percepcion-sobre-seguridad-publica-envipe</a>	Comunicación social efectiva
PROPÓSITO	La población del estado de Zacatecas cuenta con seguridad pública.	<p><b>Nombre:</b> Tasa de homicidios dolosos por cada 100 mil habitantes.</p> <p><b>Definición:</b> Proporción de homicidios dolosos por cada 100 mil habitantes en el estado de Zacatecas.</p> <p><b>Método:</b> ( Suma de homicidios dolosos en el estado de Zacatecas en el año t / población del estado de Zacatecas en el año t/100,000 ) * 100</p> <p><b>Tipo:</b> Impacto</p> <p><b>Dimensión:</b> Eficacia</p> <p><b>Frecuencia:</b> Anual</p> <p><b>Sentido:</b> Decremento</p> <p><b>Unidad de Medida:</b> Tasa por 100 mil habitantes</p> <p><b>Meta Anual:</b> 31</p> <p><b>Línea Base:</b> 34.43</p>	<a href="https://www.gob.mx/sesnsp/accciones-y-programas/incidencia-licitiva-del-fuero-comun-nueva-metodologia?state=published">https://www.gob.mx/sesnsp/accciones-y-programas/incidencia-licitiva-del-fuero-comun-nueva-metodologia?state=published</a>	Comunicación social efectiva



PROPÓSITO	La población del estado de Zacatecas cuenta con seguridad pública.	<p><b>Nombre:</b> Tasa de robo de autos con violencia por cada 100 mil habitantes</p> <p><b>Definición:</b> Proporción de robos de autos con violencia por cada 100 mil habitantes en el estado de Zacatecas.</p> <p><b>Método:</b> ( Suma de los robos de vehículos con violencia en el estado de Zacatecas en el año t / población del Estado de Zacatecas en el año t / 100,000 ) * 100</p> <p><b>Tipo:</b> Impacto</p> <p><b>Dimensión:</b> Eficacia</p> <p><b>Frecuencia:</b> Anual</p> <p><b>Sentido:</b> Decremento</p> <p><b>Unidad de Medida:</b> Tasa por 100 mil habitantes</p> <p><b>Meta Anual:</b> 130</p> <p><b>Línea Base:</b> 140.98</p>	<a href="https://www.gob.mx/sesnspp/acciones-y-programas/incidencia-activa-del-fuero-comun-nueva-metodologia?state=published">https://www.gob.mx/sesnspp/acciones-y-programas/incidencia-activa-del-fuero-comun-nueva-metodologia?state=published</a>	Comunicación social efectiva
COMPONENTE Responsables: SEGOB	1 - Colonias con acciones de prevención social intervenidas	<p><b>Nombre:</b> Cobertura de colonias con vulnerabilidad social mediante convenios de colaboración</p> <p><b>Definición:</b> Número de convenios de colaboración para la prevención social realizados en el estado de Zacatecas</p> <p><b>Método:</b> Suma de convenios de colaboración para la prevención social realizados en el estado de Zacatecas durante el año</p> <p><b>Tipo:</b> Proceso</p> <p><b>Dimensión:</b> Eficacia</p> <p><b>Frecuencia:</b> Anual</p> <p><b>Sentido:</b> Incremento</p> <p><b>Unidad de Medida:</b> Porcentaje</p> <p><b>Meta Anual:</b> 5</p> <p><b>Línea Base:</b> 3</p>	Subsecretaría de Prevención Social del Delito <a href="https://www.plataforma.transparencia.org.mx/web/guest/inicio">https://www.plataforma.transparencia.org.mx/web/guest/inicio</a>	Coordinación interinstitucional eficaz entre los tres órdenes de gobierno
ACTIVIDAD	1 - Implementación de actividades culturales	<p><b>Nombre:</b> Cantidad de convenios celebrados para la promoción de actividades culturales</p> <p><b>Definición:</b> Número de convenios celebrados para la promoción de actividades culturales en el estado de Zacatecas durante el año</p> <p><b>Método:</b> Suma de convenios celebrados para la promoción de actividades culturales en el estado de Zacatecas durante el año</p> <p><b>Tipo:</b> Proceso</p> <p><b>Dimensión:</b> Eficacia</p> <p><b>Frecuencia:</b> Anual</p> <p><b>Sentido:</b> Constante</p> <p><b>Unidad de Medida:</b> Convenio</p> <p><b>Meta Anual:</b> 4</p> <p><b>Línea Base:</b> 4</p>	Expedientes de la Subsecretaría de Prevención Social del Delito	Autorización y liberación oportuna de los recursos financieros asignados



ACTIVIDAD	2 - Implementación de actividades deportivas	<p><b>Nombre:</b> Cantidad de convenios celebrados para la promoción de actividades deportivas</p> <p><b>Definición:</b> Número de convenios celebrados para la promoción de actividades deportivas</p> <p><b>Método:</b> Suma de convenios celebrados para la promoción de actividades deportivas en el estado de Zacatecas durante el año</p> <p><b>Tipo:</b> Producto</p> <p><b>Dimensión:</b> Eficacia</p> <p><b>Frecuencia:</b> Anual</p> <p><b>Sentido:</b> Constante</p> <p><b>Unidad de Medida:</b> Convenio</p> <p><b>Meta Anual:</b> 4</p> <p><b>Línea Base:</b> 4</p>	Expedientes de la Subsecretaría de Prevención Social del delito	Autorización y liberación oportuna de los recursos financieros asignados
ACTIVIDAD	3 - Implementación de actividades para el Fomento al empleo	<p><b>Nombre:</b> Cantidad de convenios celebrados para la promoción de actividades de fomento al empleo</p> <p><b>Definición:</b> Número de convenios celebrados para la promoción de actividades de fomento al empleo</p> <p><b>Método:</b> Suma de convenios celebrados para la promoción de actividades de fomento al empleo</p> <p><b>Tipo:</b> Proceso</p> <p><b>Dimensión:</b> Eficacia</p> <p><b>Frecuencia:</b> Anual</p> <p><b>Sentido:</b> Constante</p> <p><b>Unidad de Medida:</b> Convenio</p> <p><b>Meta Anual:</b> 4</p> <p><b>Línea Base:</b> 4</p>	Expedientes de la Subsecretaría de Prevención Social del delito	Autorización y liberación oportuna de los recursos financieros asignados
ACTIVIDAD	5 - Divulgación de temas para la disminución de factores de riesgo en la población	<p><b>Nombre:</b> Cantidad de acciones de divulgación de temas de disminución de factores de riesgo</p> <p><b>Definición:</b> Número de acciones de divulgación de temas de disminución de factores de riesgo en el estado de Zacatecas durante el año</p> <p><b>Método:</b> Suma de acciones de divulgación realizadas en el estado de Zacatecas durante el año</p> <p><b>Tipo:</b> Proceso</p> <p><b>Dimensión:</b> Eficacia</p> <p><b>Frecuencia:</b> Anual</p> <p><b>Sentido:</b> Incremento</p> <p><b>Unidad de Medida:</b> Acciones</p> <p><b>Meta Anual:</b> 1185</p> <p><b>Línea Base:</b> 350</p>	<a href="http://ssp.zacatecas.gob.mx/">http://ssp.zacatecas.gob.mx/</a>	Autorización y liberación oportuna de los recursos financieros asignados





ACTIVIDAD	4 - Conformación de comités municipales de participación ciudadana en prevención social de la violencia	<p><b>Nombre:</b> Proporción de cumplimiento en la conformación de comités municipales de participación ciudadana en prevención social de la violencia</p> <p><b>Definición:</b> Porcentaje anual de comités municipales conformados con respecto a los programados en el estado de Zacatecas.</p> <p><b>Método:</b> ( Suma de comités municipales conformados en el estado de Zacatecas durante el año t / Suma de comités municipales planeados por conformar en el estado de Zacatecas durante el año t ) * 100</p> <p><b>Tipo:</b> Proceso</p> <p><b>Dimensión:</b> Eficacia</p> <p><b>Frecuencia:</b> Anual</p> <p><b>Sentido:</b> Constante</p> <p><b>Unidad de Medida:</b> Comités</p> <p><b>Meta Anual:</b> 58</p> <p><b>Línea Base:</b> 58</p>	Reportes mensuales internos y Estructura Presupuestaria implementada por el SESNSP	Autorización y liberación oportuna de los recursos financieros asignados
COMPONENTE Responsables: SSP Dirección de la Policía Estatal Preventiva	2 - Reportes de inteligencia realizados	<p><b>Nombre:</b> Cobertura de la programación de reportes de inteligencia reportes de inteligencia</p> <p><b>Definición:</b> Porcentaje anual de reportes de inteligencia realizados respecto de los programados en el estado de Zacatecas.</p> <p><b>Método:</b> ( Suma de reportes realizados en el estado de Zacatecas durante el año t / Suma de reportes planeados en el estado de Zacatecas durante el año t ) * 100</p> <p><b>Tipo:</b> Proceso</p> <p><b>Dimensión:</b> Eficacia</p> <p><b>Frecuencia:</b> Anual</p> <p><b>Sentido:</b> Incremento</p> <p><b>Unidad de Medida:</b> Porcentaje</p> <p><b>Meta Anual:</b> 100</p> <p><b>Línea Base:</b> 178.06</p>	<a href="http://ssp.zacatecas.gob.mx/">http://ssp.zacatecas.gob.mx/</a>	Coordinación interinstitucional eficaz entre los tres órdenes de gobierno
ACTIVIDAD	1 - Elaboración de reportes de inteligencia	<p><b>Nombre:</b> Proporción de cumplimiento en la elaboración de reportes de inteligencia</p> <p><b>Definición:</b> Porcentaje anual de reportes elaborados respecto de los programados en el estado de Zacatecas.</p> <p><b>Método:</b> ( Suma de reportes elaborados en el estado de Zacatecas durante el año t / Suma de reportes planeados en el estado de Zacatecas durante el año t ) * 100</p> <p><b>Tipo:</b> Proceso</p> <p><b>Dimensión:</b> Eficacia</p> <p><b>Frecuencia:</b> Anual</p> <p><b>Sentido:</b> Incremento</p> <p><b>Unidad de Medida:</b> Porcentaje</p> <p><b>Meta Anual:</b> 100</p> <p><b>Línea Base:</b> 178</p>	<a href="http://ssp.zacatecas.gob.mx/">http://ssp.zacatecas.gob.mx/</a>	Coordinación interinstitucional eficaz entre los tres órdenes de gobierno



H. LEGISLATURA DEL ESTADO



COMPONENTE Responsables: SEGOB  Secretariado Ejecutivo del Sistema Nacional de Seguridad Pública	3 - Obras de infraestructura para la seguridad pública construidas	<p><b>Nombre:</b> Obras de infraestructura para la seguridad pública realizadas en el estado de Zacatecas</p> <p><b>Definición:</b> Número de obras de infraestructura para la seguridad pública realizadas en el estado de Zacatecas durante el año</p> <p><b>Método:</b> Suma de obras de infraestructura para la seguridad pública realizadas en el estado de Zacatecas durante el año</p> <p><b>Tipo:</b> Proceso</p> <p><b>Dimensión:</b> Eficacia</p> <p><b>Frecuencia:</b> Anual</p> <p><b>Sentido:</b> Incremento</p> <p><b>Unidad de Medida:</b> Obra</p> <p><b>Meta Anual:</b> 5</p> <p><b>Línea Base:</b> 6</p>	Reportes mensuales internos y Estructura Presupuestaria implementada por el SESNSP	Coordinación interinstitucional eficaz entre los tres órdenes de gobierno
ACTIVIDAD	1 - Obras ejecutadas en infraestructura penitenciaria	<p><b>Nombre:</b> Cantidad de obras de infraestructura penitenciaria ejecutadas en el estado de Zacatecas.</p> <p><b>Definición:</b> Número de obras de infraestructura penitenciaria ejecutadas en el estado de Zacatecas.</p> <p><b>Método:</b> Suma de obras de infraestructura penitenciaria ejecutadas en el estado de Zacatecas durante el año</p> <p><b>Tipo:</b> Proceso</p> <p><b>Dimensión:</b> Eficiencia</p> <p><b>Frecuencia:</b> Anual</p> <p><b>Sentido:</b> Constante</p> <p><b>Unidad de Medida:</b> Obra</p> <p><b>Meta Anual:</b> 2</p> <p><b>Línea Base:</b> 2</p>	Reportes mensuales internos y Estructura Presupuestaria implementada por el SESNSP	Autorización y liberación oportuna de los recursos financieros asignados
ACTIVIDAD	2 - Obras ejecutadas para desarrollo policial	<p><b>Nombre:</b> Cantidad de obras ejecutadas para desarrollo policial en el estado de Zacatecas</p> <p><b>Definición:</b> Número de obras ejecutadas para desarrollo policial en el estado de Zacatecas</p> <p><b>Método:</b> Suma de obras ejecutadas para desarrollo policial en el estado de Zacatecas durante el año</p> <p><b>Tipo:</b> Proceso</p> <p><b>Dimensión:</b> Eficacia</p> <p><b>Frecuencia:</b> Anual</p> <p><b>Sentido:</b> Constante</p> <p><b>Unidad de Medida:</b> Obra</p> <p><b>Meta Anual:</b> 1</p> <p><b>Línea Base:</b> 1</p>	Reportes mensuales internos y Estructura Presupuestaria implementada por el SESNSP	Autorización y liberación oportuna de los recursos financieros asignados
ACTIVIDAD	3 - Obras ejecutadas para los C4	<p><b>Nombre:</b> Cantidad de obras ejecutadas para los C4 Zacatecas</p> <p><b>Definición:</b> Número de obras ejecutadas para los C4 en el estado de Zacatecas</p> <p><b>Método:</b> Suma de obras ejecutadas para los C4 en el estado de Zacatecas durante el año</p> <p><b>Tipo:</b> Proceso</p> <p><b>Dimensión:</b> Eficacia</p> <p><b>Frecuencia:</b> Anual</p> <p><b>Sentido:</b> Constante</p> <p><b>Unidad de Medida:</b> Obra</p> <p><b>Meta Anual:</b> 1</p> <p><b>Línea Base:</b> 1</p>	Reportes mensuales internos y Estructura Presupuestaria implementada por el SESNSP	Autorización y liberación oportuna de los recursos financieros asignados



ACTIVIDAD	4 - Obras ejecutadas para vigilancia policial	<p><b>Nombre:</b> Cantidad de obras para vigilancia ejecutadas en el estado de Zacatecas</p> <p><b>Definición:</b> Número de obras para vigilancia ejecutadas en el estado de Zacatecas</p> <p><b>Método:</b> Suma de obras para vigilancia ejecutadas en el estado de Zacatecas durante el año</p> <p><b>Tipo:</b> Proceso</p> <p><b>Dimensión:</b> Eficacia</p> <p><b>Frecuencia:</b> Anual</p> <p><b>Sentido:</b> Constante</p> <p><b>Unidad de Medida:</b> Obra</p> <p><b>Meta Anual:</b> 1</p> <p><b>Línea Base:</b> 1</p>	Reportes mensuales internos y Estructura Presupuestaria implementada por el SESNSP	Autorización y liberación oportuna de los recursos financieros asignados
COMPONENTE Responsables: SEGOB Secretariado Ejecutivo del Sistema Estatal de Seguridad Pública	4 - Piezas de equipamiento y protección entregadas a corporaciones de seguridad pública	<p><b>Nombre:</b> Cantidad de piezas de equipamiento y protección entregadas a las corporaciones de seguridad pública del estado de Zacatecas</p> <p><b>Definición:</b> Número de piezas de equipamiento y protección entregadas a las corporaciones de seguridad pública del estado de Zacatecas durante el año</p> <p><b>Método:</b> Suma de piezas de equipamiento y protección entregadas a las corporaciones de seguridad pública del estado de Zacatecas durante el año</p> <p><b>Tipo:</b> Proceso</p> <p><b>Dimensión:</b> Eficacia</p> <p><b>Frecuencia:</b> Anual</p> <p><b>Sentido:</b> Incremento</p> <p><b>Unidad de Medida:</b> Pieza</p> <p><b>Meta Anual:</b> 2530</p> <p><b>Línea Base:</b> 2530</p>	Reportes mensuales internos y Estructura Presupuestaria implementada por el SESNSP	Coordinación interinstitucional eficaz entre los tres órdenes de gobierno
ACTIVIDAD	1 - Instalación de cámaras de videovigilancia	<p><b>Nombre:</b> Cantidad de cámaras de videovigilancia instaladas</p> <p><b>Definición:</b> Número de cámaras de videovigilancia instaladas en el estado de Zacatecas</p> <p><b>Método:</b> Suma de cámaras de videovigilancia instaladas en el estado de Zacatecas durante el año</p> <p><b>Tipo:</b> Proceso</p> <p><b>Dimensión:</b> Eficacia</p> <p><b>Frecuencia:</b> Anual</p> <p><b>Sentido:</b> Constante</p> <p><b>Unidad de Medida:</b> Cámara</p> <p><b>Meta Anual:</b> 65</p> <p><b>Línea Base:</b> 23</p>	Reportes mensuales internos y Estructura Presupuestaria implementada por el SESNSP	Autorización y liberación oportuna de los recursos financieros asignados



ACTIVIDAD	2 - Adquisición de patrullas y vehículos para seguridad pública	<p><b>Nombre:</b> Cantidad de patrullas y vehículos para seguridad pública adquiridos</p> <p><b>Definición:</b> Número de patrullas y vehículos para seguridad pública adquiridos en el estado de Zacatecas</p> <p><b>Método:</b> Suma de patrullas y vehículos para seguridad pública adquiridos en el estado de Zacatecas durante el año</p> <p><b>Tipo:</b> Proceso</p> <p><b>Dimensión:</b> Eficacia</p> <p><b>Frecuencia:</b> Anual</p> <p><b>Sentido:</b> Incremento</p> <p><b>Unidad de Medida:</b> Vehículo</p> <p><b>Meta Anual:</b> 9</p> <p><b>Línea Base:</b> 30</p>	Reportes mensuales internos y Estructura Presupuestaria implementada por el SESNSP	Autorización y liberación oportuna de los recursos financieros asignados
ACTIVIDAD	3 - Adquisición de equipo de cómputo	<p><b>Nombre:</b> Cantidad de equipos de cómputo adquiridos</p> <p><b>Definición:</b> Número de equipos de cómputo adquiridos en el estado de Zacatecas</p> <p><b>Método:</b> Número de equipos de cómputo adquiridos en el estado de Zacatecas durante el año</p> <p><b>Tipo:</b> Proceso</p> <p><b>Dimensión:</b> Eficacia</p> <p><b>Frecuencia:</b> Anual</p> <p><b>Sentido:</b> Incremento</p> <p><b>Unidad de Medida:</b> Equipo</p> <p><b>Meta Anual:</b> 20</p> <p><b>Línea Base:</b> 0</p>	Reportes mensuales internos y Estructura Presupuestaria implementada por el SESNSP	Autorización y liberación oportuna de los recursos financieros asignados
ACTIVIDAD	4 - Adquisición de uniformes para elementos de seguridad	<p><b>Nombre:</b> Cantidad de uniformes para elementos de seguridad adquiridos</p> <p><b>Definición:</b> Número de uniformes para elementos de seguridad adquiridos en el estado de Zacatecas</p> <p><b>Método:</b> Suma de uniformes para elementos de seguridad adquiridos en el estado de Zacatecas</p> <p><b>Tipo:</b> Proceso</p> <p><b>Dimensión:</b> Eficacia</p> <p><b>Frecuencia:</b> Anual</p> <p><b>Sentido:</b> Incremento</p> <p><b>Unidad de Medida:</b> Uniforme</p> <p><b>Meta Anual:</b> 2500</p> <p><b>Línea Base:</b> 1887</p>	Reportes mensuales internos y Estructura Presupuestaria implementada por el SESNSP	Autorización y liberación oportuna de los recursos financieros asignados



<b>COMPONENTE Responsables:</b> SSP Comisión del Servicio Profesional de Carrera de las Instituciones Policiales / Instituto de Formación Profesional	5 - Elementos en desarrollo policial registrados	<b>Nombre:</b> Cantidad de elementos policiales en programas de desarrollo policial registrados <b>Definición:</b> Número de elementos policiales en programas de desarrollo policial registrados en Zacatecas durante el año <b>Método:</b> Suma de elementos policiales en programas de desarrollo policial registrados en Zacatecas durante el año <b>Tipo:</b> Proceso <b>Dimensión:</b> Eficacia <b>Frecuencia:</b> Anual <b>Sentido:</b> Incremento <b>Unidad de Medida:</b> Personas <b>Meta Anual:</b> 350 <b>Línea Base:</b> 340	<a href="http://ssp.zacatecas.gob.mx/">http://ssp.zacatecas.gob.mx/</a>	Coordinación interinstitucional eficaz entre los tres órdenes de gobierno
<b>ACTIVIDAD</b>	1 - Profesionalización de elementos de seguridad pública	<b>Nombre:</b> Cantidad de seguridad pública capacitados <b>Definición:</b> Número de seguridad pública capacitados en el estado de Zacatecas <b>Método:</b> Suma de seguridad pública capacitados en el estado de Zacatecas durante el año <b>Tipo:</b> Proceso <b>Dimensión:</b> Eficacia <b>Frecuencia:</b> Anual <b>Sentido:</b> Incremento <b>Unidad de Medida:</b> Personas <b>Meta Anual:</b> 1050 <b>Línea Base:</b> 1050	Expedientes del Instituto de Formación Profesional	Autorización y liberación oportuna de los recursos financieros asignados
<b>ACTIVIDAD</b>	2 - Evaluación de competencias básicas de función policial	<b>Nombre:</b> Cantidad de elementos de seguridad acreditados <b>Definición:</b> Número de elementos de seguridad acreditados en el estado de Zacatecas <b>Método:</b> Suma de elementos de seguridad acreditados en el estado de Zacatecas durante el año <b>Tipo:</b> Proceso <b>Dimensión:</b> Eficacia <b>Frecuencia:</b> Anual <b>Sentido:</b> Incremento <b>Unidad de Medida:</b> Personas <b>Meta Anual:</b> 250 <b>Línea Base:</b> 250	Expedientes del Instituto de Formación Profesional	Autorización y liberación oportuna de los recursos financieros asignados
<b>ACTIVIDAD</b>	3 - Evaluación del desempeño de los elementos de seguridad pública	<b>Nombre:</b> Cantidad de elementos de seguridad evaluados <b>Definición:</b> Número de elementos de seguridad evaluados en el estado de Zacatecas <b>Método:</b> Suma de elementos de seguridad evaluados en el estado de Zacatecas durante el año <b>Tipo:</b> Proceso <b>Dimensión:</b> Eficacia <b>Frecuencia:</b> Anual <b>Sentido:</b> Incremento <b>Unidad de Medida:</b> Personas <b>Meta Anual:</b> 250 <b>Línea Base:</b> 250	Expediente personal del elemento policial en la Dirección de la Policía Estatal Preventiva	Autorización y liberación oportuna de los recursos financieros asignados



ACTIVIDAD	4 - Certificación de elementos de seguridad pública	<p><b>Nombre:</b> Cantidad de elementos de seguridad certificados</p> <p><b>Definición:</b> Número de elementos de seguridad certificados en el estado de Zacatecas</p> <p><b>Método:</b> Suma de elementos de seguridad certificados en el estado de Zacatecas durante el año</p> <p><b>Tipo:</b> Proceso</p> <p><b>Dimensión:</b> Eficacia</p> <p><b>Frecuencia:</b> Anual</p> <p><b>Sentido:</b> Incremento</p> <p><b>Unidad de Medida:</b> Personas</p> <p><b>Meta Anual:</b> 150</p> <p><b>Línea Base:</b> 150</p>	Expediente personal del elemento o policial en la Dirección de la Policía Estatal Preventiva	Autorización y liberación oportuna de los recursos financieros asignados
ACTIVIDAD	5 - Reconocimiento a elementos de seguridad pública	<p><b>Nombre:</b> Cantidad de elementos de seguridad reconocidos</p> <p><b>Definición:</b> Cantidad de elementos de seguridad reconocidos en el estado de Zacatecas</p> <p><b>Método:</b> Suma de elementos de seguridad reconocidos en el estado de Zacatecas durante el año</p> <p><b>Tipo:</b> Proceso</p> <p><b>Dimensión:</b> Eficacia</p> <p><b>Frecuencia:</b> Anual</p> <p><b>Sentido:</b> Incremento</p> <p><b>Unidad de Medida:</b> Porcentaje</p> <p><b>Meta Anual:</b> 32</p> <p><b>Línea Base:</b> 59</p>	Controles de la Comisión del Servicio Profesional de Carrera de las Instituciones Policiales	Autorización y liberación oportuna de los recursos financieros asignados
ACTIVIDAD	6 - Promoción de elementos de seguridad pública	<p><b>Nombre:</b> Cantidad de elementos de seguridad promovidos</p> <p><b>Definición:</b> Cantidad de elementos de seguridad promovidos en el estado de Zacatecas</p> <p><b>Método:</b> Suma de elementos de seguridad promovidos en el estado de Zacatecas durante el año</p> <p><b>Tipo:</b> Proceso</p> <p><b>Dimensión:</b> Eficacia</p> <p><b>Frecuencia:</b> Anual</p> <p><b>Sentido:</b> Incremento</p> <p><b>Unidad de Medida:</b> Porcentaje</p> <p><b>Meta Anual:</b> 27</p> <p><b>Línea Base:</b> 5</p>	Controles de la Comisión del Servicio Profesional de Carrera de las Instituciones Policiales	Autorización y liberación oportuna de los recursos financieros asignados
COMPONENTE Responsables: SSP Dirección de la Policía Estatal Preventiva	6 - Operativos de seguridad y vigilancia realizados	<p><b>Nombre:</b> Proporción de cumplimiento en los operativos de seguridad y vigilancia</p> <p><b>Definición:</b> Porcentaje anual de operativos realizados respecto a los programados en el estado de Zacatecas.</p> <p><b>Método:</b> ( Suma de operativos realizados en el estado de Zacatecas durante el año t / Suma de operativos planeados en el estado de Zacatecas durante el año t ) * 100</p> <p><b>Tipo:</b> Impacto</p> <p><b>Dimensión:</b> Eficacia</p> <p><b>Frecuencia:</b> Anual</p> <p><b>Sentido:</b> Incremento</p> <p><b>Unidad de Medida:</b> Porcentaje</p> <p><b>Meta Anual:</b> 100</p> <p><b>Línea Base:</b> 481</p>	<a href="http://ssp.zacatecas.gob.mx/">http://ssp.zacatecas.gob.mx/</a>	Coordinación interinstitucional eficaz entre los tres órdenes de gobierno





ACTIVIDAD	1 - Ejecución de operativos	<p><b>Nombre:</b> Variación en los operativos ejecutados</p> <p><b>Definición:</b> Tasa de variación anual de operativos ejecutados en el estado de Zacatecas</p> <p><b>Método:</b> <math>\{(Suma \text{ de operativos ejecutados en el estado de Zacatecas durante el año } t-1)-1\} * 100</math></p> <p><b>Tipo:</b> Producto</p> <p><b>Dimensión:</b> Eficacia</p> <p><b>Frecuencia:</b> Anual</p> <p><b>Sentido:</b> Incremento</p> <p><b>Unidad de Medida:</b> porcentaje</p> <p><b>Meta Anual:</b> 0.77</p> <p><b>Línea Base:</b> 134.05</p>	Secretaría de Seguridad Pública	Autorización y liberación oportuna de los recursos financieros asignados
ACTIVIDAD	2 - Brindar las medidas de protección solicitadas por la autoridad competente con perspectiva de género	<p><b>Nombre:</b> Cantidad de medidas de protección con perspectiva de género</p> <p><b>Definición:</b> Número de medidas de protección con perspectiva de género</p> <p><b>Método:</b> Suma de medidas de protección con perspectiva de género</p> <p><b>Tipo:</b> Producto</p> <p><b>Dimensión:</b> Eficacia</p> <p><b>Frecuencia:</b> Anual</p> <p><b>Sentido:</b> Incremento</p> <p><b>Unidad de Medida:</b> Medidas de seguridad</p> <p><b>Meta Anual:</b> 1920</p> <p><b>Línea Base:</b> 0</p>	Secretaría de Seguridad Pública	Autorización y liberación oportuna de los recursos financieros asignados
ACTIVIDAD	3 - Instalación de módulos fijos e itinerantes de atención inmediata a Mujeres en situación de violencia en el Estado.	<p><b>Nombre:</b> Cantidad de módulos de atención inmediata a la mujer instalados</p> <p><b>Definición:</b> Número de módulos de atención inmediata a la mujer instalados</p> <p><b>Método:</b> Suma de módulos de atención inmediata a la mujer instalados</p> <p><b>Tipo:</b> Proceso</p> <p><b>Dimensión:</b> Eficacia</p> <p><b>Frecuencia:</b> Anual</p> <p><b>Sentido:</b> Incremento</p> <p><b>Unidad de Medida:</b> Módulos instalados</p> <p><b>Meta Anual:</b> 23</p> <p><b>Línea Base:</b> 0</p>	Secretaría de Seguridad Pública	Autorización y liberación oportuna de los recursos financieros asignados
ACTIVIDAD	4 - Supervisión de módulos fijos e itinerantes de atención inmediata a Mujeres en situación de violencia en el Estado.	<p><b>Nombre:</b> Porcentaje de cumplimiento en módulos supervisados</p> <p><b>Definición:</b> Porcentaje de cumplimiento en módulos supervisados</p> <p><b>Método:</b> <math>(\text{Módulos supervisados} / \text{módulos programados}) * 100</math></p> <p><b>Tipo:</b> Producto</p> <p><b>Dimensión:</b> Eficacia</p> <p><b>Frecuencia:</b> Anual</p> <p><b>Sentido:</b> Incremento</p> <p><b>Unidad de Medida:</b> Módulos supervisados</p> <p><b>Meta Anual:</b> 36</p> <p><b>Línea Base:</b> 0</p>	Secretaría de Seguridad Pública	Autorización y liberación oportuna de los recursos financieros asignados



<b>COMPONENTE Responsables:</b> SSP Dirección de Prevención y Reinserción Social	7 - Personas privadas de la libertad en proceso de reinserción a la sociedad	<b>Nombre:</b> Reinserción social de personas privadas de la libertad <b>Definición:</b> Cantidad de personas privadas de su libertad reinsercidas a la sociedad en el estado de Zacatecas. <b>Método:</b> Número de personas privadas de su libertad reinsercidas a la sociedad <b>Tipo:</b> Proceso <b>Dimensión:</b> Eficacia <b>Frecuencia:</b> Anual <b>Sentido:</b> Decremento <b>Unidad de Medida:</b> Personas <b>Meta Anual:</b> 65 <b>Línea Base:</b> 47	<a href="http://ssp.zacatecas.gob.mx/">http://ssp.zacatecas.gob.mx/</a>	Coordinación interinstitucional eficaz entre los tres órdenes de gobierno
<b>ACTIVIDAD</b>	1 - Capacitación a Internos	<b>Nombre:</b> Proporción de internos capacitados <b>Definición:</b> Porcentaje anual de internos capacitados en el estado de Zacatecas <b>Método:</b> ( Suma de internos capacitados en el estado de Zacatecas durante el año t / Suma de internos en el estado de Zacatecas durante el año t ) * 100 <b>Tipo:</b> Impacto <b>Dimensión:</b> Eficacia <b>Frecuencia:</b> Anual <b>Sentido:</b> Incremento <b>Unidad de Medida:</b> Porcentaje <b>Meta Anual:</b> 65 <b>Línea Base:</b> 63	Secretaría de Seguridad Pública	Autorización y liberación oportuna de los recursos financieros asignados
<b>ACTIVIDAD</b>	2 - Tratamiento médico psicológico de internos	<b>Nombre:</b> Proporción de internos bajo tratamiento médico psicológico <b>Definición:</b> Porcentaje anual de internos con tratamiento médico psicológico en el estado de Zacatecas <b>Método:</b> ( Suma de internos con tratamiento médico psicológico en el estado de Zacatecas durante el año t / Suma de internos en el estado de Zacatecas durante el año t ) * 100 <b>Tipo:</b> Impacto <b>Dimensión:</b> Eficacia <b>Frecuencia:</b> Anual <b>Sentido:</b> Incremento <b>Unidad de Medida:</b> Porcentaje <b>Meta Anual:</b> 82 <b>Línea Base:</b> 80	Secretaría de Seguridad Pública	Autorización y liberación oportuna de los recursos financieros asignados




ACTIVIDAD	3 - Fomento al deporte	<p><b>Nombre:</b> Proporción de internos que participan en actividades deportivas</p> <p><b>Definición:</b> Porcentaje anual de internos que participan en actividades deportivas en el estado de Zacatecas</p> <p><b>Método:</b> ( Suma de internos que participan en actividades deportivas en el estado de Zacatecas durante el año t / Suma de internos en el estado de Zacatecas durante el año t ) * 100</p> <p><b>Tipo:</b> Impacto</p> <p><b>Dimensión:</b> Eficacia</p> <p><b>Frecuencia:</b> Anual</p> <p><b>Sentido:</b> Incremento</p> <p><b>Unidad de Medida:</b> Porcentaje</p> <p><b>Meta Anual:</b> 82</p> <p><b>Línea Base:</b> 80</p>	Secretaría de Seguridad Pública	Autorización y liberación oportuna de los recursos financieros asignados
ACTIVIDAD	4 - Formación educativa	<p><b>Nombre:</b> Proporción de internos que participan en actividades educativas</p> <p><b>Definición:</b> Porcentaje anual de internos que reciben formación educativa en el estado de Zacatecas</p> <p><b>Método:</b> ( Suma de internos que reciben formación educativa en el estado de Zacatecas durante el año t / Suma de internos en el estado de Zacatecas durante el año t ) * 100</p> <p><b>Tipo:</b> Impacto</p> <p><b>Dimensión:</b> Eficacia</p> <p><b>Frecuencia:</b> Anual</p> <p><b>Sentido:</b> Incremento</p> <p><b>Unidad de Medida:</b> Porcentaje</p> <p><b>Meta Anual:</b> 66</p> <p><b>Línea Base:</b> 63</p>	Secretaría de Seguridad Pública	Autorización y liberación oportuna de los recursos financieros asignados
ACTIVIDAD	5 - Fomento al empleo	<p><b>Nombre:</b> Proporción de internos que laboran</p> <p><b>Definición:</b> Porcentaje anual de internos que laboran en el estado de Zacatecas</p> <p><b>Método:</b> ( Suma de internos que laboran en el estado de Zacatecas durante el año t / Suma de internos en el estado de Zacatecas durante el año t ) * 100</p> <p><b>Tipo:</b> Impacto</p> <p><b>Dimensión:</b> Eficacia</p> <p><b>Frecuencia:</b> Anual</p> <p><b>Sentido:</b> Incremento</p> <p><b>Unidad de Medida:</b> Porcentaje</p> <p><b>Meta Anual:</b> 72</p> <p><b>Línea Base:</b> 70</p>	Secretaría de Seguridad Pública	Autorización y liberación oportuna de los recursos financieros asignados



<b>COMPONENTE Responsables:</b> SSP Coordinación de Servicios Auxiliares para Medidas Cautelares	8 - Servicios auxiliares para medidas cautelares proporcionados a los órganos jurisdiccionales	<b>Nombre:</b> Cantidad de servicios auxiliares para medidas cautelares proporcionados a los órganos judiciales <b>Definición:</b> Número de servicios auxiliares para medidas cautelares proporcionados a los órganos judiciales en el estado de Zacatecas. <b>Método:</b> Suma de servicios auxiliares para medidas cautelares proporcionados a los órganos judiciales en el estado de Zacatecas durante el año <b>Tipo:</b> Proceso <b>Dimensión:</b> Eficacia <b>Frecuencia:</b> Anual <b>Sentido:</b> Incremento <b>Unidad de Medida:</b> Expediente <b>Meta Anual:</b> 1890 <b>Línea Base:</b> 3696	<a href="http://ssp.zacatecas.gob.mx/">http://ssp.zacatecas.gob.mx/</a>	Coordinación interinstitucional eficaz entre los tres órdenes de gobierno
ACTIVIDAD	1 - Evaluación de riesgos procesales	<b>Nombre:</b> Proporción de expedientes evaluados <b>Definición:</b> Porcentaje anual de expedientes evaluados en el estado de Zacatecas <b>Método:</b> ( Suma de expedientes evaluados en el estado de Zacatecas durante el año en curso / Suma de expedientes evaluados en el estado de Zacatecas durante el año anterior ) * 100 <b>Tipo:</b> Producto <b>Dimensión:</b> Eficacia <b>Frecuencia:</b> Anual <b>Sentido:</b> Incremento <b>Unidad de Medida:</b> Porcentaje <b>Meta Anual:</b> 100 <b>Línea Base:</b> 294.55	SSP Coordinación de Servicios Auxiliares para Medidas cautelares	Autorización y liberación oportuna de los recursos financieros asignados
ACTIVIDAD	2 - Supervisión de medidas cautelares o suspensión condicional del proceso	<b>Nombre:</b> Proporción de casos supervisados <b>Definición:</b> Porcentaje anual de casos supervisados en el estado de Zacatecas <b>Método:</b> ( ( Suma de casos supervisados en el estado de Zacatecas durante el año / Suma de casos suscitados en el estado de Zacatecas durante el año ) * 100 <b>Tipo:</b> Producto <b>Dimensión:</b> Eficiencia <b>Frecuencia:</b> Anual <b>Sentido:</b> Incremento <b>Unidad de Medida:</b> Porcentaje <b>Meta Anual:</b> 166.66 <b>Línea Base:</b> 188.44	SSP Coordinación de Servicios Auxiliares para Medidas cautelares	Autorización y liberación oportuna de los recursos financieros asignados



ACTIVIDAD	3 - Supervisión de medidas cautelares o suspensión condicional del proceso en adolescentes	<p><b>Nombre:</b> Proporción de casos de adolescentes supervisados</p> <p><b>Definición:</b> Porcentaje anual de casos de adolescentes supervisados en el estado de Zacatecas</p> <p><b>Método:</b> ( Suma de casos con adolescentes supervisados en el estado de Zacatecas durante el año / Suma de casos suscitados con adolescentes en el estado de Zacatecas durante el año ) * 100</p> <p><b>Tipo:</b> Producto</p> <p><b>Dimensión:</b> Eficacia</p> <p><b>Frecuencia:</b> Anual</p> <p><b>Sentido:</b> Incremento</p> <p><b>Unidad de Medida:</b> porcentaje</p> <p><b>Meta Anual:</b> 112.5</p> <p><b>Línea Base:</b> 97.01</p>	<a href="http://ssp.zacatecas.gob.mx/">http://ssp.zacatecas.gob.mx/</a>	Autorización y liberación oportuna de los recursos financieros asignados
ACTIVIDAD	4 - Supervisión del Cumplimiento de medidas de protección solicitadas por la autoridad competente con perspectiva de género	<p><b>Nombre:</b> Proporción de casos con perspectiva de género supervisados</p> <p><b>Definición:</b> Proporción de casos con perspectiva de género supervisados</p> <p><b>Método:</b> ( Suma de casos con perspectiva de género supervisados en el estado de Zacatecas durante el año / Suma de casos suscitados con perspectiva de género en el estado de Zacatecas durante el año ) * 100</p> <p><b>Tipo:</b> Producto</p> <p><b>Dimensión:</b> Eficacia</p> <p><b>Frecuencia:</b> Anual</p> <p><b>Sentido:</b> Incremento</p> <p><b>Unidad de Medida:</b> porcentaje</p> <p><b>Meta Anual:</b> 100</p> <p><b>Línea Base:</b> 0</p>	SSP Coordinación de Servicios Auxiliares para Medidas cautelares	Autorización y liberación oportuna de los recursos financieros asignados
ACTIVIDAD	5 - Especialización al área de Evaluación de Riesgos Procesales, Supervisión de medidas cautelares o suspensión condicional de proceso en adultos y adolescentes.	<p><b>Nombre:</b> Proporción de especializaciones al personal operativo SAMCEZ</p> <p><b>Definición:</b> Cantidad de personal operativo SAMCEZ</p> <p><b>Método:</b> Suma de personal operativo SAMCEZ que recibieron especializaciones</p> <p><b>Tipo:</b> Producto</p> <p><b>Dimensión:</b> Eficacia</p> <p><b>Frecuencia:</b> Anual</p> <p><b>Sentido:</b> Incremento</p> <p><b>Unidad de Medida:</b> Personas</p> <p><b>Meta Anual:</b> 141</p> <p><b>Línea Base:</b> 0</p>	SSP Coordinación de Servicios Auxiliares para Medidas cautelares	Autorización y liberación oportuna de los recursos financieros asignados
ACTIVIDAD	6 - Certificación a la unidad de adolescentes en conflicto con la ley	<p><b>Nombre:</b> Proporción de certificaciones a la unidad de adolescentes</p> <p><b>Definición:</b> Cantidad de personal certificado</p> <p><b>Método:</b> Suma de personal de la unidad de adolescentes que fueron certificados</p> <p><b>Tipo:</b> Producto</p> <p><b>Dimensión:</b> Eficacia</p> <p><b>Frecuencia:</b> Anual</p> <p><b>Sentido:</b> Incremento</p> <p><b>Unidad de Medida:</b> Personas</p> <p><b>Meta Anual:</b> 5</p> <p><b>Línea Base:</b> 0</p>	SSP Coordinación de Servicios Auxiliares para Medidas cautelares	Autorización y liberación oportuna de los recursos financieros asignados



<b>COMPONENTE Responsables:</b> SSP Dirección de Política de Seguridad Vial	9 - Cursos y conferencias de educación y cultura vial realizados	<p><b>Nombre:</b> Proporción de cumplimiento de los cursos y conferencias de educación y cultura vial</p> <p><b>Definición:</b> Porcentaje anual de cursos realizados respecto a los programados en el estado de Zacatecas. (Suma de cursos y conferencias de educación y cultura vial realizados en el estado de Zacatecas durante el año t/ Suma de cursos y conferencias de educación y cultura vial programados en el estado de Zacatecas durante el año t) X 100</p> <p><b>Método:</b> ( Suma de cursos y conferencias de educación y cultura vial realizados en el estado de Zacatecas durante el año t / Suma de cursos y conferencias de educación y cultura vial programados en el estado de Zacatecas durante el año t ) * 100</p> <p><b>Tipo:</b> Proceso</p> <p><b>Dimensión:</b> Eficacia</p> <p><b>Frecuencia:</b> Anual</p> <p><b>Sentido:</b> Incremento</p> <p><b>Unidad de Medida:</b> Porcentaje</p> <p><b>Meta Anual:</b> 91</p> <p><b>Línea Base:</b> 82</p>	<a href="http://ssp.zacatecas.gob.mx/">http://ssp.zacatecas.gob.mx/</a>	Coordinación interinstitucional eficaz entre los tres órdenes de gobierno
ACTIVIDAD	1 - Realización de cursos en materia de prevención de accidentes en empresas públicas y privadas	<p><b>Nombre:</b> Proporción de cumplimiento en la impartición de cursos de prevención de accidentes en empresas públicas y privadas</p> <p><b>Definición:</b> Porcentaje de conferencias en prevención de accidentes realizadas en empresas públicas y privadas en el estado de Zacatecas</p> <p><b>Método:</b> ( Suma de conferencias realizadas en el estado de Zacatecas durante el año t / Suma de conferencias programados en el estado de Zacatecas durante el año t ) * 100</p> <p><b>Tipo:</b> Producto</p> <p><b>Dimensión:</b> Eficacia</p> <p><b>Frecuencia:</b> Anual</p> <p><b>Sentido:</b> Incremento</p> <p><b>Unidad de Medida:</b> porcentaje</p> <p><b>Meta Anual:</b> 88</p> <p><b>Línea Base:</b> 85.18</p>	SSP/DPSV	Autorización y liberación oportuna de los recursos financieros asignados
ACTIVIDAD	2 - Realización de cursos de educación y cultura vial en escuelas públicas y privadas	<p><b>Nombre:</b> Proporción de cumplimiento en la impartición de cursos de prevención de accidentes en escuelas públicas y privadas</p> <p><b>Definición:</b> Porcentaje de cursos de educación y cultura vial realizados en escuelas públicas y privadas</p> <p><b>Método:</b> ( Suma de cursos de educación y cultura vial realizados en el estado de Zacatecas durante el año t / Suma de cursos de educación y cultura vial programados en el estado de Zacatecas durante el año t ) * 100</p> <p><b>Tipo:</b> Producto</p> <p><b>Dimensión:</b> Eficacia</p> <p><b>Frecuencia:</b> Anual</p> <p><b>Sentido:</b> Incremento</p> <p><b>Unidad de Medida:</b> Porcentaje</p> <p><b>Meta Anual:</b> 91.66</p> <p><b>Línea Base:</b> 81.78</p>	SSP/DPSV	Autorización y liberación oportuna de los recursos financieros asignados



COMPONENTE Responsables: SSP Dirección de Policía de Seguridad Vial	10 - Mantenimiento preventivo y correctivo a dispositivos de vialidad realizados	<p><b>Nombre:</b> Porcentaje de mantenimiento a dispositivos de vialidad</p> <p><b>Definición:</b> Porcentaje de mantenimiento a dispositivos de vialidad.</p> <p><b>Método:</b> (Mantenimientos a dispositivos de vialidad realizados en el estado de Zacatecas durante el año / Mantenimientos a dispositivos de vialidad realizados en el estado de Zacatecas durante el año) * 100</p> <p><b>Tipo:</b> Proceso</p> <p><b>Dimensión:</b> Eficacia</p> <p><b>Frecuencia:</b> Anual</p> <p><b>Sentido:</b> Incremento</p> <p><b>Unidad de Medida:</b> Porcentaje</p> <p><b>Meta Anual:</b> 92</p> <p><b>Línea Base:</b> 83</p>	<a href="http://ssp.zacatecas.gob.mx/">http://ssp.zacatecas.gob.mx/</a>	Coordinación interinstitucional eficaz entre los tres órdenes de gobierno
ACTIVIDAD	1 - Realización de mantenimiento preventivo y correctivo de señalamientos verticales	<p><b>Nombre:</b> Porcentaje de mantenimientos a dispositivos de vialidad realizados</p> <p><b>Definición:</b> Porcentaje de mantenimientos a dispositivos de vialidad realizados</p> <p><b>Método:</b> (Mantenimientos realizados / Mantenimientos programados) * 100</p> <p><b>Tipo:</b> Producto</p> <p><b>Dimensión:</b> Eficacia</p> <p><b>Frecuencia:</b> Anual</p> <p><b>Sentido:</b> Incremento</p> <p><b>Unidad de Medida:</b> porcentaje</p> <p><b>Meta Anual:</b> 92.71</p> <p><b>Línea Base:</b> 86.11</p>	SSP/DPSV	Autorización y liberación oportuna de los recursos financieros asignados
ACTIVIDAD	2 - Realización de mantenimiento preventivo y correctivo de señalamientos horizontales (pintura en piso)	<p><b>Nombre:</b> Porcentaje de mantenimientos a dispositivos de vialidad realizados</p> <p><b>Definición:</b> Porcentaje de mantenimientos a dispositivos de vialidad realizados</p> <p><b>Método:</b> (Mantenimientos realizados / Mantenimientos programados) * 100</p> <p><b>Tipo:</b> Producto</p> <p><b>Dimensión:</b> Eficacia</p> <p><b>Frecuencia:</b> Anual</p> <p><b>Sentido:</b> Incremento</p> <p><b>Unidad de Medida:</b> Porcentaje</p> <p><b>Meta Anual:</b> 93.07</p> <p><b>Línea Base:</b> 82</p>	SSP/DPSV	Autorización y liberación oportuna de los recursos financieros asignados



ACTIVIDAD	3 - Realización de mantenimiento preventivo y correctivo de dispositivos electrónicos de vialidad (semáforos)	<p><b>Nombre:</b> Porcentaje de mantenimientos a dispositivos de vialidad realizados</p> <p><b>Definición:</b> Porcentaje de mantenimientos a dispositivos de vialidad realizados</p> <p><b>Método:</b> ( Mantenimientos realizados / Mantenimientos programados ) * 100</p> <p><b>Tipo:</b> Producto</p> <p><b>Dimensión:</b> Eficacia</p> <p><b>Frecuencia:</b> Anual</p> <p><b>Sentido:</b> Incremento</p> <p><b>Unidad de Medida:</b> Porcentaje</p> <p><b>Meta Anual:</b> 90.9</p> <p><b>Línea Base:</b> 81.52</p>	SSP/DPSV	Autorización y liberación oportuna de los recursos financieros asignados
-----------	---	---	----------	--

**DATOS DEL PROGRAMA PRESUPUESTARIO**

**Datos del Programa Presupuestario**

**Número:** 1 | NG-PPs:33

**Nombre:** Gestión Administrativa de Recursos Humanos, Adquisiciones, Activos no Circulantes de Gobierno del Estado y Servicios Generales

**Tipo:** Institucional

**Dependencia o Entidad Responsable:** Secretaría de Administración

**Nombre del titular:** L.C. JORGE ALEJANDRO ESCOBEDO ARMENGOL

**ALINEACIÓN**

Plan Nacional de Desarrollo 2013-2019	Plan Estatal de Desarrollo 2017-2021
---------------------------------------	--------------------------------------

Eje de política Pública No Aplica

Eje 1. Gobierno Abierto y de Resultados

Línea Estratégica 1.2 Gestión pública basada en resultados

Objetivo PND No Aplica

Estrategia 1.2.3 Optimizar el funcionamiento de la capacidad institucional de la Administración Pública Estatal

**CLASIFICACIÓN FUNCIONAL**

Finalidad	Gobierno	Función	Coordinación de la Política de Gobierno	Subfunción	Presidencia / Gubernamental	M - Apoyo al proceso presupuestario y para mejorar la eficiencia institucional	CLASIFICACIÓN PROGRAMÁTICA
-----------	----------	---------	---	------------	-----------------------------	--	----------------------------

**RESULTADOS**

Nivel	Objetivos	Indicadores			Medios de Verificación	Supuestos
		Denominación - Método de cálculo - Tipo - Dimensión-Frecuencia - Sentido - Meta Anual				
FIN	Administrar con eficiencia, responsabilidad y honestidad los recursos humanos, los recursos materiales y los servicios generales que el aparato gubernamental requiere para el logro de los ejes, líneas estratégicas y estrategias del PED 2017-2021.	<p><b>Nombre:</b> Cumplimiento de programas de trabajo</p> <p><b>Definición:</b> Es el resultado de la evaluación de los programas de trabajo de las unidades administrativas de la Secretaría de Administración y que se toma del promedio de cumplimiento institucional que nos da el sistema de control y evaluación de programas de trabajo interno denominado QPR.</p> <p><b>Método:</b> ( Sumatoria de metas realizadas / sumatoria de metas planificadas ) * 100</p> <p><b>Tipo:</b> Gestión</p> <p><b>Dimensión:</b> Eficiencia</p> <p><b>Frecuencia:</b> Trimestral</p> <p><b>Sentido:</b> Constante</p> <p><b>Unidad de Medida:</b> Porcentaje</p> <p><b>Meta Anual:</b> 100</p> <p><b>Línea Base:</b> 100</p>			Reporte mensual del QPR, gráficas de seguimiento a metas mensual y trimestral. Reporte trimestral, semestral y anual del SIPLAN.	Se cumple al 100 % el programa presupuestario y los programas por unidad administrativa, lo que garantiza el cumplimiento de los procesos críticos y de apoyo.



PROPÓSITO	Satisfacer las necesidades de Recursos Humanos, materiales y Dependencias generales que soliciten las los requisitos legales y reglamentarios.	<p><b>Nombre:</b> Promedio institucional de la evaluación de satisfacción</p> <p><b>Definición:</b> Es el resultado que se obtiene del proceso de la evaluación a la satisfacción de usuarios, proceso que se realiza cada trimestre, los resultados son procesados en una base de datos de excel y se realiza la presentación que sirve de entrada al proceso de revisión directiva.</p> <p><b>Método:</b> Resultado de la encuesta al trimestre</p> <p><b>Tipo:</b> Gestión</p> <p><b>Dimensión:</b> Eficiencia</p> <p><b>Frecuencia:</b> Trimestral</p> <p><b>Sentido:</b> Constante</p> <p><b>Unidad de Medida:</b> Evaluar</p> <p><b>Meta Anual:</b> 94</p> <p><b>Línea Base:</b> 94</p>	Presentación de satisfacción de usuarios del trimestre y encuestas aplicadas (F-SGS-14)	Las encuestas realizadas demuestran que la percepción de los usuarios de los servicios de la SAD es de satisfecho a muy satisfecho
COMPONENTE Responsables: SAD Dirección General de Recursos Humanos	1 - Derechos y Responsabilidades de los Servidores(as) Públicos(as) Garantizados y Supervisados	<p><b>Nombre:</b> Cobertura de dependencias</p> <p><b>Definición:</b> Esta representado por el numero de dependencias a las que se apoyan en el tramite de lo correspondiente a la nomina y todos los conceptos relacionados a la misma.</p> <p><b>Método:</b> Número de dependencias a las que se apoyan en la elaboración de la nómina.</p> <p><b>Tipo:</b> Gestión</p> <p><b>Dimensión:</b> Eficiencia</p> <p><b>Frecuencia:</b> Mensual</p> <p><b>Sentido:</b> Constante</p> <p><b>Unidad de Medida:</b> Dependencia</p> <p><b>Meta Anual:</b> 33</p> <p><b>Línea Base:</b> 33</p>	Reporte de Evaluación al Desempeño, registros electrónicos y/o impresos de la evaluación al desempeño.	Se garantizan los derechos y se observan las responsabilidades de los Servidores(as) Públicos(as) cuidando en todo momento la armonía en la relación laboral lo que se ve reflejado en el cumplimiento al proceso de evaluación al desempeño.
ACTIVIDAD	1 - Actividades, acciones y tareas complementarias del proceso de Recursos Humanos atendidas	<p><b>Nombre:</b> Actividades realizadas</p> <p><b>Definición:</b> Solicitud verbal o escrita de datos o documentos relacionados con la gestión de RHU. Solicitud de Recurso Material. Integración de Información y/o datos. Entrega de información, documentos y/o datos procesados.</p> <p><b>Método:</b> Actividad realizada en el mes</p> <p><b>Tipo:</b> Gestión</p> <p><b>Dimensión:</b> Eficiencia</p> <p><b>Frecuencia:</b> Mensual</p> <p><b>Sentido:</b> Constante</p> <p><b>Unidad de Medida:</b> Actividad</p> <p><b>Meta Anual:</b> 856</p> <p><b>Línea Base:</b> 882</p>	Registros administrativos de las tareas complementarias, solicitud de recursos materiales.	Se llevan a cabo otras actividades, acciones y tareas complementarias pero necesarias y relacionadas al control de los RHU.





ACTIVIDAD	2 - Dependencias y Entidades de la Administración Pública administradas y supervisadas en el ejercicio presupuestal de Servicios al Personal.	<p><b>Nombre:</b> Cobertura de dependencias</p> <p><b>Definición:</b> Conocer las disposiciones aplicables en la materia. Aplicar las disposiciones sobre el tratamiento de la nómina para el ejercicio. Elaborar la nómina y tramitar las incidencias solicitadas.</p> <p><b>Método:</b> Número de dependencias a las que se apoya en la elaboración de la nómina.</p> <p><b>Tipo:</b> Gestión</p> <p><b>Dimensión:</b> Eficiencia</p> <p><b>Frecuencia:</b> Mensual</p> <p><b>Sentido:</b> Constante</p> <p><b>Unidad de Medida:</b> Dependencia</p> <p><b>Meta Anual:</b> 396</p> <p><b>Línea Base:</b> 396</p>	Registros administrativos del departamento de nóminas.	Se garantizan los derechos correspondientes a las prestaciones salariales de los servidores(as), así como la aplicación de incidencias en las que se hubiera incurrido cuidando la aplicación de la normatividad en la materia.
ACTIVIDAD	3 - Derechos en materia de Seguridad Social y Prestaciones complementarias de los Servidores(as) Públicos(as) garantizados.	<p><b>Nombre:</b> Trámites atendidos en la materia</p> <p><b>Definición:</b> Se requisitan los avisos de retención de INFONAVIT. Se procesan las altas y ajustes al IMSS. Se conforman, actualizan y se da seguimiento a las subcomisiones de seguridad e higiene. Se tramitan otras prestaciones complementarias.</p> <p><b>Método:</b> Sumatoria de trámites en el mes.</p> <p><b>Tipo:</b> Gestión</p> <p><b>Dimensión:</b> Eficiencia</p> <p><b>Frecuencia:</b> Mensual</p> <p><b>Sentido:</b> Constante</p> <p><b>Unidad de Medida:</b> Trámite</p> <p><b>Meta Anual:</b> 58567</p> <p><b>Línea Base:</b> 44322</p>	Registros administrativos correspondientes a trámites de IMSS, RCV, INFONAVIT y los relacionados a la comisión de seguridad e higiene.	Se da seguimiento a los derechos y prestaciones complementarias de los(as) servidores(as) públicos(as) en cuanto a seguridad social IMSS, INFONAVIT, así como se coordina la comisión de seguridad e higiene.
ACTIVIDAD	4 - Seguimiento a los requerimientos en materia de equidad e igualdad de oportunidades para hombres y mujeres.	<p><b>Nombre:</b> Requerimientos atendidos de la SEMUJER para el modelo de Equidad con enfoque a Derechos Humanos.</p> <p><b>Definición:</b> Se da seguimiento a los lineamientos para la implementación del modelo de equidad con enfoque a derechos humanos.</p> <p><b>Método:</b> Sumatoria de requerimientos atendidos</p> <p><b>Tipo:</b> Gestión</p> <p><b>Dimensión:</b> Eficiencia</p> <p><b>Frecuencia:</b> Anual</p> <p><b>Sentido:</b> Constante</p> <p><b>Unidad de Medida:</b> Trámite</p> <p><b>Meta Anual:</b> 12</p> <p><b>Línea Base:</b> 12</p>	Oficios con requerimientos en la materia, encuestas, manual de igualdad, política de igualdad y compromiso de igualdad, nombramientos del comité.	Se da seguimiento a los requerimientos en materia de igualdad y se implementa el modelo de Igualdad de Género con enfoque a Derechos Humanos.



COMPONENTE Resposnables: SAD Subsecretaría de Recursos Materiales y Servicios Generales/Dirección de Adquisiciones	2 - Adquisición y Contratación de Bienes y Servicios realizados	<p><b>Nombre:</b> Solicitudes de adquisición recibidas.</p> <p><b>Definición:</b> Se define como el número de solicitudes de adquisición recibidas por cualquier medio en la Dirección de Adquisiciones.</p> <p><b>Método:</b> Número de solicitudes de adquisición recibidas.</p> <p><b>Tipo:</b> Gestión</p> <p><b>Dimensión:</b> Eficiencia</p> <p><b>Frecuencia:</b> Anual</p> <p><b>Sentido:</b> Incremento</p> <p><b>Unidad de Medida:</b> Solicitud</p> <p><b>Meta Anual:</b> 12424</p> <p><b>Línea Base:</b> 7707</p>	Reportes de proceso de adquisiciones mediante los procedimientos de adjudicación directa, licitación pública, concurso e invitaciones a cuando menos 3 personas.	Se adquieren y contratan bienes y servicios para el Gobierno del Estado en estricto apego a la normatividad vigente en la materia.
ACTIVIDAD	1 - Requerimientos de Bienes, materiales, suministros y contratación de servicios a través de los procedimientos de adjudicación directa, licitación pública, concurso e invitaciones a cuando menos 3 personas, atendidos.	<p><b>Nombre:</b> Solicitudes de adquisición recibidas.</p> <p><b>Definición:</b> Atención a solicitudes de bienes, materiales, suministros y/o servicios. Elaboración de órdenes de compra de bienes y de arrendamientos.</p> <p><b>Método:</b> Número de solicitudes de adquisición recibidas.</p> <p><b>Tipo:</b> Gestión</p> <p><b>Dimensión:</b> Eficiencia</p> <p><b>Frecuencia:</b> Anual</p> <p><b>Sentido:</b> Incremento</p> <p><b>Unidad de Medida:</b> Solicitud</p> <p><b>Meta Anual:</b> 12424</p> <p><b>Línea Base:</b> 7707</p>	Reportes de proceso de adquisiciones mediante los procedimientos de adjudicación directa, licitación pública, concurso e invitaciones a cuando menos 3 personas.	Se llevan a cabo los procedimientos correspondientes a la adquisición de materiales, suministros y servicios, de acuerdo a los requisitos legales y reglamentarios aplicables en la materia.
ACTIVIDAD	2 - Inventario y bases de información en materia de adquisiciones y contratación de servicios, integrado y analizado.	<p><b>Nombre:</b> Reporte de las Bases de Datos</p> <p><b>Definición:</b> Actualización de bases de datos. Integración de reportes analíticos. Integración y captura de indicadores de desempeño y calidad.</p> <p><b>Método:</b> Sumatoria de Reportes</p> <p><b>Tipo:</b> Gestión</p> <p><b>Dimensión:</b> Eficiencia</p> <p><b>Frecuencia:</b> Anual</p> <p><b>Sentido:</b> Constante</p> <p><b>Unidad de Medida:</b> Reporte</p> <p><b>Meta Anual:</b> 93</p> <p><b>Línea Base:</b> 47</p>	Formato para la recolección estadística del sistema de adquisiciones, calendario de eventos, programa anual de adquisiciones y bases de datos procesadas.	Se cuenta con una base de datos actualizada de las adquisiciones de bienes y servicios, así como diversa información analítica de las adquisiciones.
ACTIVIDAD	3 - Expedientes revisados, salvaguardados y solicitudes de información de diversos entes regulatorios atendidas.	<p><b>Nombre:</b> Expedientes revisados</p> <p><b>Definición:</b> Recepción, revisión, registro, custodia y digitalización de expedientes derivados de los procesos de adquisición de bienes y contratación de servicios y la atención a solicitudes de información de la ASE, ASF, FP federal y estatal.</p> <p><b>Método:</b> Sumatoria de expedientes Revisados.</p> <p><b>Tipo:</b> Gestión</p> <p><b>Dimensión:</b> Eficiencia</p> <p><b>Frecuencia:</b> Anual</p> <p><b>Sentido:</b> Constante</p> <p><b>Unidad de Medida:</b> Expediente</p> <p><b>Meta Anual:</b> 702</p> <p><b>Línea Base:</b> 490</p>	Registro electrónico de expedientes en base de datos docuware.	Se cuenta con una base de datos de expedientes digital actualizada que permite la fácil localización de información relacionada con la adquisición de bienes y servicios.


LEGISLATURA  
DEL ESTADO





ACTIVIDAD	4 - Trámites que corresponden a proveedores y/o prestadores de servicio, gestionados.	<p><b>Nombre:</b> Trámites gestionados</p> <p><b>Definición:</b> Recepción, registro y trámite de facturas y atención a proveedores y dependencias en su seguimiento</p> <p><b>Método:</b> Sumatoria de trámites gestionados.</p> <p><b>Tipo:</b> Gestión</p> <p><b>Dimensión:</b> Eficiencia</p> <p><b>Frecuencia:</b> Anual</p> <p><b>Sentido:</b> Constante</p> <p><b>Unidad de Medida:</b> Trámite</p> <p><b>Meta Anual:</b> 15207</p> <p><b>Línea Base:</b> 12728</p>	Relación de facturas entregadas a compras, relación de facturas entregadas a licitaciones.	Se da trámite a las facturas de bienes, suministros y servicios.
COMPONENTE <b>Responsables:</b> SAD Subsecretaría de Recursos Materiales y Servicios Generales/Dirección de Administración de Activos/ Dirección de Servicios Generales	3 - Activos no circulantes de Gobierno administrados	<p><b>Nombre:</b> Bienes muebles revisados y actualizados en el SAAF</p> <p><b>Definición:</b> Son los Bienes Muebles dados de alta, revisados, actualizados y controlados mediante el SAAF.</p> <p><b>Método:</b> Sumatoria de bienes muebles revisados</p> <p><b>Tipo:</b> Gestión</p> <p><b>Dimensión:</b> Eficiencia</p> <p><b>Frecuencia:</b> Anual</p> <p><b>Sentido:</b> Constante</p> <p><b>Unidad de Medida:</b> Bien Mueble</p> <p><b>Meta Anual:</b> 53598</p> <p><b>Línea Base:</b> 34952</p>	Hoja de resguardo, programa anual de revisión.	Se controlan los Activos no Circulantes de Gobierno mediante una supervisión centralizada que concentra en sistema los datos de las existencias y estado de los mismos.
ACTIVIDAD	1 - Bienes Muebles propiedad de Gobierno del Estado controlados de manera eficiente.	<p><b>Nombre:</b> Bienes muebles revisados y actualizados en el SAAF</p> <p><b>Definición:</b> Elaboración del programa anual de revisión. Realizar la revisión en conjunto con el área de Recursos Materiales de la dependencia. Realizar la actualización en sistema. Verificar desviaciones. Firmar y sellar hojas de resguardo.</p> <p><b>Método:</b> Sumatoria de bienes muebles revisados</p> <p><b>Tipo:</b> Gestión</p> <p><b>Dimensión:</b> Eficiencia</p> <p><b>Frecuencia:</b> Anual</p> <p><b>Sentido:</b> Constante</p> <p><b>Unidad de Medida:</b> Bien Mueble</p> <p><b>Meta Anual:</b> 53598</p> <p><b>Línea Base:</b> 34952</p>	Hoja de resguardo, programa anual de revisión.	Los bienes muebles se controlan en cuanto a su ubicación física y resguardo respectivos, información que se actualiza en el SAAF.
ACTIVIDAD	2 - Bienes Inmuebles propiedad de Gobierno del Estado administrados y expedientes actualizados.	<p><b>Nombre:</b> Sumatoria de expedientes de Bienes Inmuebles actualizado.</p> <p><b>Definición:</b> Actualización de los expedientes de los bienes inmuebles, integración del expediente físico y electrónico con la información técnica, jurídica y administrativa del bien inmueble.</p> <p><b>Método:</b> Sumatoria de expedientes de Bienes</p> <p><b>Tipo:</b> Gestión</p> <p><b>Dimensión:</b> Eficiencia</p> <p><b>Frecuencia:</b> Anual</p> <p><b>Sentido:</b> Constante</p> <p><b>Unidad de Medida:</b> Expediente</p> <p><b>Meta Anual:</b> 94</p> <p><b>Línea Base:</b> 43</p>	Reporte del SAAF, expediente del inmueble.	Los bienes inmuebles se controlan en cuanto a su ubicación, resguardo y su expediente documental se mantiene actualizado.

AL SEÑOR  
EL GOBIERNADOR DEL ESTADO





ACTIVIDAD	3 - Mantenimiento correctivo y preventivo a parque vehicular realizado.	<p><b>Nombre:</b> Órdenes de Servicio atendidas</p> <p><b>Definición:</b> Recepción de las órdenes de servicio para mantenimiento preventivo y/o correctivo, realización del inventario de accesorios del vehículo, autorización de la orden de servicio, realización del servicio interno o en taller externo, entrega de vehículo y liberación del servicio.</p> <p><b>Método:</b> Número de órdenes de servicio atendidas.</p> <p><b>Tipo:</b> Gestión</p> <p><b>Dimensión:</b> Eficiencia</p> <p><b>Frecuencia:</b> Anual</p> <p><b>Sentido:</b> Constante</p> <p><b>Unidad de Medida:</b> Servicio</p> <p><b>Meta Anual:</b> 2386</p> <p><b>Línea Base:</b> 1460</p>	Orden de servicio. Inventario de Vehículo. Reporte de vehículo reparado, Bitácora de verificación de equipo y herramienta.	Se atienden las órdenes de servicio recibida y por lo tanto el parque vehicular se mantiene en condiciones de uso.
ACTIVIDAD	4 - Órdenes de servicios a bienes inmuebles y muebles del Estado atendidas	<p><b>Nombre:</b> Órdenes de servicio a Bienes inmuebles y muebles</p> <p><b>Definición:</b> Recepción de las órdenes de servicio, análisis de la problemática se determina el tipo de mantenimiento si solicitan la restauración, adecuación de espacios físicos (pintura, albanilería, fontanería o electricidad), en el caso de bienes muebles se determina la necesidad de insumos adicionales y se dictamina o se resuelve el detalle.</p> <p><b>Método:</b> Sumatoria de órdenes de servicio.</p> <p><b>Tipo:</b> Gestión</p> <p><b>Dimensión:</b> Eficiencia</p> <p><b>Frecuencia:</b> Anual</p> <p><b>Sentido:</b> Constante</p> <p><b>Unidad de Medida:</b> Servicio</p> <p><b>Meta Anual:</b> 1299</p> <p><b>Línea Base:</b> 1125</p>	Orden de servicio, lista de material, bitácora de órdenes de servicio, orden de trabajo a proveedor.	Se atienden las órdenes de servicio relacionadas con el mantenimiento a bienes muebles e inmuebles lo que cuadyuva a la funcionalidad de los mismos.
ACTIVIDAD	5 - Parque vehicular de Gobierno del Estado asegurado, revisado y actualizado.	<p><b>Nombre:</b> Vehículos actualizados, registrados, emplacados y asegurados.</p> <p><b>Definición:</b> Se envía oficio a las dependencias solicitando las necesidades de realización de trámite de tenencia y/o aseguranza, se tramita ante la SEFIN los pagos correspondientes, se envía a la dependencia los comprobantes, las placas y tarjeta de circulación, y/o las pólizas de seguro correspondientes.</p> <p><b>Método:</b> Sumatoria de Vehículos actualizados, registrados, emplacados y asegurados.</p> <p><b>Tipo:</b> Gestión</p> <p><b>Dimensión:</b> Eficiencia</p> <p><b>Frecuencia:</b> Anual</p> <p><b>Sentido:</b> Constante</p> <p><b>Unidad de Medida:</b> Vehículo</p> <p><b>Meta Anual:</b> 2324</p> <p><b>Línea Base:</b> 2309</p>	Reporte de inventario del SAAF, registros administrativos relacionados al emplacado y al aseguramiento.	Se realiza el trámite de emplacado, tenencia y refrendo, así mismo se asegura el parque vehicular del Gobierno del Estado para prevenir cualquier contingencia.

ACTIVIDAD	6 - Complejo de Ciudad Administrativa atendido referente a elevadores, aire acondicionado, red hidráulica, planta de emergencia, red contra incendios, andadores y plazas, estacionamientos, vigilancia y transporte dentro del complejo para personas de la tercera edad y personas con discapacidad.	<p><b>Nombre:</b> Órdenes de servicio del complejo atendidas.</p> <p><b>Definición:</b> Servicio de transporte al interior del complejo, rescate y mantenimiento de áreas verdes, coordinación de la seguridad del complejo, limpieza de espacios comunes exteriores, atención a fuentes y espejos de agua, coordinación de servicios especializados como elevadores, el aire acondicionado, la red hidráulica, la planta de emergencia, la red contra incendios.</p> <p><b>Método:</b> Sumatoria de órdenes de servicio.</p> <p><b>Tipo:</b> Gestión</p> <p><b>Dimensión:</b> Eficiencia</p> <p><b>Frecuencia:</b> Anual</p> <p><b>Sentido:</b> Constante</p> <p><b>Unidad de Medida:</b> Servicio</p> <p><b>Meta Anual:</b> 9130</p> <p><b>Línea Base:</b> 836</p>	Orden de servicio, bitácora de órdenes de servicio, cuadro comparativo, vale a casa comercial y orden de trabajo.	Se atienden las superficies del complejo en los servicios necesarios y los especializados.
COMPONENTE Responsables: SAD Subsecretaría de Recursos Materiales y Servicios Generales/Dirección de Administración de Activos/ Dirección de Servicios Generales	4 - Otros Servicios Generales otorgados	<p><b>Nombre:</b> Órdenes de servicios y eventos atendidas</p> <p><b>Definición:</b> Los Servicios Generales otorgados se miden mediante el número de órdenes de servicio recibidas.</p> <p><b>Método:</b> Sumatoria de órdenes de servicio de impresión e imagen profesional de eventos.</p> <p><b>Tipo:</b> Gestión</p> <p><b>Dimensión:</b> Eficiencia</p> <p><b>Frecuencia:</b> Anual</p> <p><b>Sentido:</b> Constante</p> <p><b>Unidad de Medida:</b> Orden de servicio</p> <p><b>Meta Anual:</b> 1347</p> <p><b>Línea Base:</b> 759</p>	Oficios de transferencia, etiquetas de archivo y acta de baja documental.	Se atienden otros Servicios generales relacionados a la presentación de la banda sinfónica, diversos apoyos en eventos conmemorativos y cívicos, así como la impresión de diversos materiales y se gestiona el archivo de concentración.
ACTIVIDAD	1 - Sistema Estatal de Archivo de Concentración de Gobierno del Estado Coordinado.	<p><b>Nombre:</b> Expedientes de Archivos documental.</p> <p><b>Definición:</b> Las Dependencias solicitan transferencia documental primaria, se supervisa el correcto llenado de formatos, cotejo de información e integración de cajas de archivo. Recibir en las instalaciones del Archivo de Concentración, previa cita, el oficio de transferencia documental primaria, formatos, soporte magnético y cajas de archivo. Asignar localización topográfica en las baterías de acuerdo a la organización interna y actualizar expediente electrónico.</p> <p><b>Método:</b> Sumatoria de expedientes concentrados.</p> <p><b>Tipo:</b> Gestión</p> <p><b>Dimensión:</b> Eficiencia</p> <p><b>Frecuencia:</b> Anual</p> <p><b>Sentido:</b> Constante</p> <p><b>Unidad de Medida:</b> Expediente</p> <p><b>Meta Anual:</b> 27740</p> <p><b>Línea Base:</b> 16929</p>	Oficios de transferencia, etiquetas de archivo y acta de baja documental.	Se reciben, clasifican, valoran y dictaminan para su baja, cuando correspondan los archivos documentales.

EL LEGISLATURA DEL ESTADO





ACTIVIDAD	2 - Difusión de las diversas expresiones de la cultura musical y realice a eventos institucionales realizados.	<p><b>Nombre:</b> Presentaciones de la Banda Sinfónica del Estado.</p> <p><b>Definición:</b> Recepción de solicitudes y/o Instrucciones para acudir al acto cívico, cultural y/o social, transporte y logística de los integrantes de la Banda Sinfónica, Instrumentos y accesorios, desarrollo del programa de intervención de la Banda Sinfónica.</p> <p><b>Método:</b> Sumatoria de presentaciones</p> <p><b>Tipo:</b> Gestión</p> <p><b>Dimensión:</b> Eficiencia</p> <p><b>Frecuencia:</b> Anual</p> <p><b>Sentido:</b> Constante</p> <p><b>Unidad de Medida:</b> Prestaciones</p> <p><b>Meta Anual:</b> 124</p> <p><b>Línea Base:</b> 98</p>	Solicitudes de presentación. Programa de presentación.	Se da realce a diferentes eventos con la intervención de la Banda Sinfónica del Estado.
ACTIVIDAD	3 - Eventos conmemorativos, cívicos y otros apoyados.	<p><b>Nombre:</b> Eventos apoyados.</p> <p><b>Definición:</b> Recepción de solicitudes y/o Instrucciones para apoyar el evento cívico, transporte y logística, montaje de escenarios, colocación de rótulos y adornos, iluminación, sonido y diseños especiales, apoyo logístico durante la duración del evento y desmontaje.</p> <p><b>Método:</b> Sumatoria de Evento apoyado</p> <p><b>Tipo:</b> Gestión</p> <p><b>Dimensión:</b> Eficiencia</p> <p><b>Frecuencia:</b> Anual</p> <p><b>Sentido:</b> Constante</p> <p><b>Unidad de Medida:</b> Evento</p> <p><b>Meta Anual:</b> 10</p> <p><b>Línea Base:</b> 9</p>	Registros administrativos de la Coordinación Administrativa.	Se apoyan los eventos cívicos cuidando y realizando la imagen institucional.
ACTIVIDAD	4 - Servicios de impresión de la Administración Pública atendidas.	<p><b>Nombre:</b> Servicios de impresión atendidos.</p> <p><b>Definición:</b> Recepción de órdenes de servicio, diseño y formato para impresión. Se imprimen y entregan los documentos solicitados.</p> <p><b>Método:</b> Sumatoria de órdenes de servicio para impresión.</p> <p><b>Tipo:</b> Gestión</p> <p><b>Dimensión:</b> Eficiencia</p> <p><b>Frecuencia:</b> Anual</p> <p><b>Sentido:</b> Constante</p> <p><b>Unidad de Medida:</b> Servicio</p> <p><b>Meta Anual:</b> 116</p> <p><b>Línea Base:</b> 75</p>	Orden de servicio, impresión a color y separación de color.	Se atienden las órdenes de servicio de impresiones gubernamentales.



ACTIVIDAD	5 - Imagen profesional de los eventos del Gobierno del Estado atendidas.	<p><b>Nombre:</b> Órdenes de servicio para logística de eventos.</p> <p><b>Definición:</b> Atención de las solicitudes de las DEAPEZ para la logística de eventos, armado y montaje de escenarios, coordinación de sonorización, iluminación y videgrabación cuando así se solicite.</p> <p><b>Método:</b> Sumatoria de órdenes de servicio para logística de eventos.</p> <p><b>Tipo:</b> Gestión</p> <p><b>Dimensión:</b> Eficiencia</p> <p><b>Frecuencia:</b> Anual</p> <p><b>Sentido:</b> Constante</p> <p><b>Unidad de Medida:</b> Servicio</p> <p><b>Meta Anual:</b> 1221</p> <p><b>Línea Base:</b> 684</p>	Orden de servicio, bitácora de órdenes de servicio, check list de requerimientos y control de apoyo a dependencias.	Se atiende de manera profesional los eventos de las dependencias y se cubren los requerimientos para los mismos en cuanto a logística, montaje, iluminación, audio y video cuando se solicite.
COMPONENTE Responsables: SAD Despacho/Secretaría Particular/Secretaría Técnica/Coordinación Administrativa/Coordinación de Sistemas de Información/Dirección Jurídica/Dirección de Unidad de Transparencia	1a- Requisitos financieros, tecnológicos, legales, operativos de los procesos críticos cubiertos	<p><b>Nombre:</b> Cumplimiento programático del programa presupuestario</p> <p><b>Definición:</b> Esta representado por el porcentaje de cumplimiento en la realización del Programa Presupuestario Institucional.</p> <p><b>Método:</b> ( Número de metas realizadas en el periodo / Número de metas programadas en el periodo ) * 100</p> <p><b>Tipo:</b> Gestión</p> <p><b>Dimensión:</b> Eficiencia</p> <p><b>Frecuencia:</b> Trimestral</p> <p><b>Sentido:</b> Incremento</p> <p><b>Unidad de Medida:</b> Porcentaje</p> <p><b>Meta Anual:</b> 80</p> <p><b>Línea Base:</b> 100</p>	Reportes trimestrales del SIPLAN	Se cumple programáticamente el Programa presupuestario de la Secretaría al menos en un 80% o más.
ACTIVIDAD	1 - Compromiso de la alta dirección para el desempeño de los procesos proporcionado.	<p><b>Nombre:</b> Documentos integrados.</p> <p><b>Definición:</b> Atención y validación de correspondencia oficial, comunicación interna y externa oficial, gestión y publicación en web y medios de prensa, coordinación de entrevistas, cuidado del clima organizacional, oficialización de la información.</p> <p><b>Método:</b> Sumatoria de documentos integrados</p> <p><b>Tipo:</b> Gestión</p> <p><b>Dimensión:</b> Eficiencia</p> <p><b>Frecuencia:</b> Anual</p> <p><b>Sentido:</b> Constante</p> <p><b>Unidad de Medida:</b> Documento</p> <p><b>Meta Anual:</b> 14859</p> <p><b>Línea Base:</b> 8155</p>	Minutas de reuniones y revisiones directivas, listas de asistencia, fotos, notas periodísticas y diseños WEB, síntesis de información, registros de las audiencias y registros de la correspondencia recibida y turnada.	La alta dirección da seguimiento a los resultados institucionales con base en datos objetivos para la toma de decisiones y se cuenta con el respaldo documental de las acciones tomadas.

ACTIVIDAD	2 - Procesos críticos, planificados, documentados, evaluados y mejorados e informes técnicos integrados.	<p><b>Nombre:</b> Documentos integrados.</p> <p><b>Definición:</b> Integración del POA, Seguimiento y evaluación, integración de informes requeridos, seguimiento a acciones de mejora, ciclos de procesos de auditorías a sistemas de gestión y cuenta pública, integración del informe de gobierno, atención de glosas.</p> <p><b>Método:</b> Sumatoria de documentos integrados</p> <p><b>Tipo:</b> Gestión</p> <p><b>Dimensión:</b> Eficiencia</p> <p><b>Frecuencia:</b> Anual</p> <p><b>Sentido:</b> Constante</p> <p><b>Unidad de Medida:</b> Documento</p> <p><b>Meta Anual:</b> 300</p> <p><b>Línea Base:</b> 170</p>	<p>Procedimientos de planeación, control y evaluación, y los complementarios del SGC, así como sus registros.</p>	<p>Se da seguimiento al programa presupuestario de la SAD, y se realizan los informes trimestral, semestral y anual así como se llevan a cabo la integración de diferentes documentos relacionados con el quehacer institucional y se mantiene actualizado el expediente técnico de las auditorías.</p>
ACTIVIDAD	3 - Lineamientos y requisitos de control interno atendidos.	<p><b>Nombre:</b> Documentos en materia de control interno atendidos</p> <p><b>Definición:</b> Atención a las normas y/o lineamientos aplicables de control interno y atención a solicitudes de información del órgano interno de control.</p> <p><b>Método:</b> Sumatoria de documentos atendidos</p> <p><b>Tipo:</b> Gestión</p> <p><b>Dimensión:</b> Eficiencia</p> <p><b>Frecuencia:</b> Anual</p> <p><b>Sentido:</b> Constante</p> <p><b>Unidad de Medida:</b> Documento</p> <p><b>Meta Anual:</b> 12</p> <p><b>Línea Base:</b> 7</p>	<p>Acuses de recibido del área del control interno en cuanto a los requerimientos atendidos.</p>	<p>Se siguen los lineamientos de control interno al interior de la SAD y es atendida cualquier solicitud de información.</p>
ACTIVIDAD	4 - Coordinación inter e intra institucional de información relacionada con las compras atendidas.	<p><b>Nombre:</b> Documentos Integrados.</p> <p><b>Definición:</b> Coordinación y seguimiento de las cuestiones de la comisión de gasto financiamiento.</p> <p><b>Método:</b> Sumatoria de documentos integrados</p> <p><b>Tipo:</b> Gestión</p> <p><b>Dimensión:</b> Eficiencia</p> <p><b>Frecuencia:</b> Anual</p> <p><b>Sentido:</b> Constante</p> <p><b>Unidad de Medida:</b> Documento</p> <p><b>Meta Anual:</b> 237</p> <p><b>Línea Base:</b> 120</p>	<p>Registros administrativos del área.</p>	<p>Se genera información sobre las compras relacionadas al capítulo 5000.</p>





ACTIVIDAD	5 - Procesos críticos de la Secretaría de Administración apoyados en la aplicación del marco jurídico en los procedimientos correspondientes	<p><b>Nombre:</b> Documentos Integrados.</p> <p><b>Definición:</b> Asistencia como representante jurídico en asuntos contenciosos, asistencia en procesos de entrega recepción, desafectación de bienes, trámites de acuerdos en materia de derecho laboral y cualquier apoyo técnico en materia jurídica.</p> <p><b>Método:</b> Sumatoria de documentos integrados</p> <p><b>Tipo:</b> Gestión</p> <p><b>Dimensión:</b> Eficiencia</p> <p><b>Frecuencia:</b> Anual</p> <p><b>Sentido:</b> Constante</p> <p><b>Unidad de Medida:</b> Documento</p> <p><b>Meta Anual:</b> 2844</p> <p><b>Línea Base:</b> 2122</p>	Formato de acuse de recibo de documento para firma, expediente y registros administrativos de la Dirección Jurídica.	Se vigila la correcta aplicación de los requisitos legales y reglamentarios en los procesos críticos.
ACTIVIDAD	6 - Desarrollo y operación de los procesos mediante infraestructura y software de TIC'S otorgado.	<p><b>Nombre:</b> Incidencias a la falta de capacidad tecnológica.</p> <p><b>Definición:</b> Desarrollar módulos de y/o sistemas, atención al mantenimiento correctivo y preventivo de equipo informático, red y telefonía, soporte técnico de equipo, red, telefonía, sistemas y sitios. Asistencia técnica dentro del complejo de ciudad administrativa en materia de tecnologías de información y comunicación.</p> <p><b>Método:</b> Sumatoria de incidencias</p> <p><b>Tipo:</b> Gestión</p> <p><b>Dimensión:</b> Eficiencia</p> <p><b>Frecuencia:</b> Anual</p> <p><b>Sentido:</b> Constante</p> <p><b>Unidad de Medida:</b> Incidencia</p> <p><b>Meta Anual:</b> 0</p> <p><b>Línea Base:</b> 0</p>	Formato de anteproyecto, formato de plan general, anual, formato de especificación de requerimientos, diseño de alto nivel y carta de liberación.	Se determina, proporciona y mantiene la infraestructura de TIC'S necesaria para la operación de los procesos asegurando la capacidad tecnológica en apoyo a los mismos.
ACTIVIDAD	7 - Procesos apoyados en la provisión de recursos financieros, humanos, materiales y servicios .	<p><b>Nombre:</b> Trámites relacionados a la provisión de recursos</p> <p><b>Definición:</b> Se reciben, validan y atienden las solicitudes de las unidades administrativas, se cuidan los aspectos del manejo de presupuesto apegados a los lineamientos de la CONAC y la SEFIN.</p> <p><b>Método:</b> Sumatoria de Trámites</p> <p><b>Tipo:</b> Gestión</p> <p><b>Dimensión:</b> Eficiencia</p> <p><b>Frecuencia:</b> Anual</p> <p><b>Sentido:</b> Constante</p> <p><b>Unidad de Medida:</b> Trámite</p> <p><b>Meta Anual:</b> 19913</p> <p><b>Línea Base:</b> 9485</p>	Formato de solicitud, control cronológico, liberación de recursos, requisición administrativa, vale de material y vale provisional de material, solicitud de recurso humano.	La SAD determina y proporciona los recursos humanos, materiales y financieros necesarios para sostener los procesos críticos y de apoyo.







DATOS DEL PROGRAMA PRESUPUESTARIO

Datos del Programa Presupuestario

Número: 1 | NG-PPs:52

Dependencia o Entidad Responsable: Secretaría de la Función Pública

Nombre: Apoyo a la Función Pública y al mejoramiento de la Gestión

Nombre del titular: DRA. PAULA REY ORTIZ MEDINA

Tipo: Institucional

ALINEACIÓN

Plan Nacional de Desarrollo 2013-2019

Plan Estatal de Desarrollo 2017-2021

Eje de política  
Pública  
1. México en Paz

Eje  
1. Gobierno Abierto y de  
Resultados

Objetivo  
PND  
1.4.3.1 Promover la creación de un organismo autónomo especializado encargado de aplicar la legislación sobre responsabilidades administrativas de los servidores públicos tratándose de actos de corrupción, así como de coadyuvar en la persecución de los delitos relacionados con dichos actos

Línea  
Estratégica  
1.5 Combate a la corrupción

Estrategia  
1.5.2 Fortalecer a las instituciones para la  
prevención y el combate a la corrupción

CLASIFICACIÓN FUNCIONAL

Finalidad  
Gobierno

Función  
Coordinación de la Política de  
Gobierno

Subfunción  
Función Pública

O - Apoyo a la función pública y al mejoramiento de la gestión

CLASIFICACIÓN PROGRAMÁTICA

RESULTADOS

Nivel	Objetivos	Indicadores			Medios de Verificación	Supuestos
		Denominación - Método de cálculo - Tipo - Dimensión-Frecuencia - Sentido - Meta Anual				
FIN	Contribuir a que los recursos públicos se ejerzan correctamente, consolidando la cultura de la gobernanza, transparencia y la ética.	<b>Nombre:</b> Índice de Competitividad Estatal <b>Definición:</b> Se considera una estrategia a mediano plazo, la cual por cuestiones de formato quedan en otro documento fuera del presente, en una estrategia y Diagnóstico <b>Método:</b> Índice de Competitividad Estatal <b>Tipo:</b> Impacto <b>Dimensión:</b> Eficacia <b>Frecuencia:</b> Bienal <b>Sentido:</b> Incremento <b>Unidad de Medida:</b> Posición <b>Meta Anual:</b> 3 <b>Línea Base:</b> 26			Índice de Competitividad Estatal	Se cuenta con las capacidades y la participación de los diferentes actores involucrados para el cumplimiento de la finalidad
PROPÓSITO	Las Dependencias y Entidades de la Administración Pública Estatal ejercen de manera correcta los recursos públicos.	<b>Nombre:</b> Porcentaje de Dependencias y Entidades con instrumentos de mejora de la Gestión <b>Definición:</b> . <b>Método:</b> ( Total de Dependencias y Entidades que mejoran la Gestión / Total de Dependencias y Entidades de la Administración Pública Estatal ) * 100 <b>Tipo:</b> Impacto <b>Dimensión:</b> Eficacia <b>Frecuencia:</b> Anual <b>Sentido:</b> Incremento <b>Unidad de Medida:</b> Porcentaje <b>Meta Anual:</b> 100 <b>Línea Base:</b> 0			Documentos	Se cuenta con la participación de los actores involucrados





COMPONENTE Responsables: SFP Subsecretaría de Responsabilidades de Responsabilidades "A"/Dirección de lo Contencioso e Inconformidades /Dirección de Responsabilidades "B"/Dirección de Responsabilidades de Situación Patrimonial/Unidad de Investigación y Calificación de Faltas	1 - Integración de presuntas faltas administrativas e inicio y seguimiento de procedimientos administrativos de responsabilidad	<p><b>Nombre:</b> Porcentaje de resoluciones de procedimientos administrativos derivados de auditorías quejas y/o denuncias.</p> <p><b>Definición:</b> Porcentaje de resoluciones de procedimientos administrativos derivados de auditorías quejas y/o denuncias.</p> <p><b>Método:</b> ( Número de resoluciones realizadas / Número de resoluciones programadas ) * 100</p> <p><b>Tipo:</b> Gestión</p> <p><b>Dimensión:</b> Eficacia</p> <p><b>Frecuencia:</b> Mensual</p> <p><b>Sentido:</b> Incremento</p> <p><b>Unidad de Medida:</b> Porcentaje</p> <p><b>Meta Anual:</b> 290</p> <p><b>Línea Base:</b> 0</p>	Documento	Las resoluciones se encuentran integradas con todos los elementos en cada uno de los procedimientos de responsabilidades y se cuenta con los recursos necesarios para su elaboración
ACTIVIDAD	1 - Inicio de investigación de presunta falta administrativa	<p><b>Nombre:</b> Porcentaje de Investigaciones</p> <p><b>Definición:</b> Porcentaje de Investigaciones</p> <p><b>Método:</b> ( Número de resoluciones realizadas / Número de resoluciones programadas ) * 100</p> <p><b>Tipo:</b> Gestión</p> <p><b>Dimensión:</b> Eficacia</p> <p><b>Frecuencia:</b> Anual</p> <p><b>Sentido:</b> Incremento</p> <p><b>Unidad de Medida:</b> Porcentaje</p> <p><b>Meta Anual:</b> 90</p> <p><b>Línea Base:</b> 0</p>	Expediente	Se cuenta con los insumos correspondientes para llevar a cabo la actividad
ACTIVIDAD	2 - Inicio y seguimiento de Procedimientos de Responsabilidad Administrativa derivados de actos de auditoría, situación patrimonial, revisión de quejas y denuncias, turnados por Organos Internos Control, y Tribunal de Justicia Administrativa	<p><b>Nombre:</b> Porcentaje de asuntos iniciados</p> <p><b>Definición:</b> Porcentaje de asuntos iniciados</p> <p><b>Método:</b> ( Número de procedimientos administrativos iniciados / Número de procedimientos programados ) * 100</p> <p><b>Tipo:</b> Gestión</p> <p><b>Dimensión:</b> Eficacia</p> <p><b>Frecuencia:</b> Semestral</p> <p><b>Sentido:</b> Incremento</p> <p><b>Unidad de Medida:</b> Porcentaje</p> <p><b>Meta Anual:</b> 115</p> <p><b>Línea Base:</b> 0</p>	Acuerdos	Se notifican las resoluciones y no son impugnadas





ACTIVIDAD	3 - Proyectos y Resoluciones de Procedimientos de Responsabilidad Administrativa	<p><b>Nombre:</b> Porcentaje de Proyectos y Resoluciones realizados</p> <p><b>Definición:</b> Porcentaje de Proyectos y Resoluciones realizados</p> <p><b>Método:</b> ( (Número de Proyectos y Resoluciones programados / Número de Proyectos y Resoluciones realizados ) * 100</p> <p><b>Tipo:</b> Gestión</p> <p><b>Dimensión:</b> Eficacia</p> <p><b>Frecuencia:</b> Mensual</p> <p><b>Sentido:</b> Incremento</p> <p><b>Unidad de Medida:</b> Porcentaje</p> <p><b>Meta Anual:</b> 52</p> <p><b>Línea Base:</b> 0</p>	Documento	Que los recursos atendidos se encuentren debidamente integrados
ACTIVIDAD	4 - Atención a Recursos, Juicios de Nulidad Amparo, Denuncias Penales, Demandas Laborales e Inconformidades y Procedimientos Administrativos sancionadores para Proveedores y Contratistas	<p><b>Nombre:</b> Porcentaje de Impugnaciones elaborados</p> <p><b>Definición:</b> Porcentaje de Impugnaciones elaborados</p> <p><b>Método:</b> ( (Número de impugnaciones elaboradas / Número de Impugnaciones Presentadas ) * 100</p> <p><b>Tipo:</b> Gestión</p> <p><b>Dimensión:</b> Eficacia</p> <p><b>Frecuencia:</b> Mensual</p> <p><b>Sentido:</b> Incremento</p> <p><b>Unidad de Medida:</b> Porcentaje</p> <p><b>Meta Anual:</b> 24</p> <p><b>Línea Base:</b> 0</p>	Reporte	Que los recursos atendidos se encuentren debidamente integrados
COMPONENTE Responsables: SFP Dirección de Auditoría/Dirección de Supervisión y Auditoría a la Obra Pública/Dirección de Comisarios Públicos/Coordinación General de Órganos Internos de Control	2 - Control y Evaluación Gubernamental realizada	<p><b>Nombre:</b> Porcentaje Observaciones y Aspectos Susceptibles de Mejora</p> <p><b>Definición:</b> Porcentaje Observaciones y Aspectos Susceptibles de Mejora</p> <p><b>Método:</b> ( (Número acciones y obras públicas supervisadas / Total de Instrumentos de Control y Evaluación aplicados ) * 100</p> <p><b>Tipo:</b> Gestión</p> <p><b>Dimensión:</b> Eficacia</p> <p><b>Frecuencia:</b> Semestral</p> <p><b>Sentido:</b> Incremento</p> <p><b>Unidad de Medida:</b> Porcentaje</p> <p><b>Meta Anual:</b> 7303</p> <p><b>Línea Base:</b> 0</p>	Actas de Inicio y de Conclusión	Se realizan auditorías a Dependencias y Entidades y no hay observaciones
ACTIVIDAD	1 - Inicio y seguimiento de Auditorías	<p><b>Nombre:</b> Inicio y seguimiento de Auditorías</p> <p><b>Definición:</b> Inicio y seguimiento de Auditorías</p> <p><b>Método:</b> ( Total de Auditorías concluidas / Total de observaciones firmes ) * 100</p> <p><b>Tipo:</b> Gestión</p> <p><b>Dimensión:</b> Eficacia</p> <p><b>Frecuencia:</b> Semestral</p> <p><b>Sentido:</b> Incremento</p> <p><b>Unidad de Medida:</b> Porcentaje</p> <p><b>Meta Anual:</b> 123</p> <p><b>Línea Base:</b> 49</p>	Cédulas de observaciones finales	Que se cumpla con las auditorías programadas y que las cédulas de observaciones cumplan con los requerimientos



ACTIVIDAD	2 - Supervisión y monitoreo de acciones y obras públicas	<b>Nombre:</b> Supervisión y monitoreo de acciones y obras públicas <b>Definición:</b> Supervisión y monitoreo de acciones y obras públicas <b>Método:</b> ( Número acciones y obras públicas supervisadas / Número de acciones y obras públicas realizadas ) * 100 <b>Tipo:</b> Gestión <b>Dimensión:</b> Eficacia <b>Frecuencia:</b> Bimestral <b>Sentido:</b> Incremento <b>Unidad de Medida:</b> Porcentaje <b>Meta Anual:</b> 100 <b>Línea Base:</b> 0	Reportes	Que se realicen todas las visitas de supresión de las obras contratadas
ACTIVIDAD	3 - Elaboración de pruebas de laboratorio realizadas	<b>Nombre:</b> Elaboración de pruebas de laboratorio realizadas <b>Definición:</b> Elaboración de pruebas de laboratorio realizadas <b>Método:</b> ( Número de Pruebas de Laboratorio realizadas / Número de pruebas de laboratorio programadas ) * 100 <b>Tipo:</b> Gestión <b>Dimensión:</b> Eficacia <b>Frecuencia:</b> Mensual <b>Sentido:</b> Incremento <b>Unidad de Medida:</b> Porcentaje <b>Meta Anual:</b> 100 <b>Línea Base:</b> 450	Actas	Que cada prueba realizada cuente con su debido reporte
ACTIVIDAD	4 - Evaluaciones financieras y seguimiento a Organismos Públicos Descentralizados	<b>Nombre:</b> Evaluación y seguimiento a Dependencias y Entidades de la Administración Pública <b>Definición:</b> Evaluación y seguimiento a Dependencias y Entidades de la Administración Pública <b>Método:</b> ( Número de Evaluaciones y seguimiento realizadas / Número de Evaluaciones y seguimiento programadas ) * 100 <b>Tipo:</b> Gestión <b>Dimensión:</b> Eficacia <b>Frecuencia:</b> Mensual <b>Sentido:</b> Incremento <b>Unidad de Medida:</b> Porcentaje <b>Meta Anual:</b> 22 <b>Línea Base:</b> 0	Actas	Se cuenta con los recursos necesarios para llevar a cabo las evaluaciones a Dependencias y Entidades
ACTIVIDAD	5 - Coordinación del Programa Anual de Evaluación 2019, seguimiento y verificación de los Aspectos susceptibles de Mejora de las evaluaciones del desempeño	<b>Nombre:</b> Monitoreo, seguimiento y verificación de los Aspectos susceptibles de Mejora de las evaluaciones del desempeño de programas públicos contemplados en el Programa Anual Evaluación <b>Definición:</b> Monitoreo, seguimiento y verificación de los Aspectos susceptibles de Mejora de las evaluaciones del desempeño de programas públicos contemplados en el Programa Anual Evaluación <b>Método:</b> ( Número de ASM determinados / Número de ASM cumplidos ) * 100 <b>Tipo:</b> Gestión <b>Dimensión:</b> Eficacia <b>Frecuencia:</b> Mensual <b>Sentido:</b> Incremento <b>Unidad de Medida:</b> Porcentaje <b>Meta Anual:</b> 12 <b>Línea Base:</b> 12	Reportes	Se presenta la información correspondiente por parte de los actores involucrados en las evaluaciones y sus resultados



ACTIVIDAD	6 - Coordinación de los Órganos Internos de Control para el seguimiento de los Programas de Trabajo.	<p><b>Nombre:</b> Capacitación y Seguimiento de los Órganos Internos de Control para la supervisión de los Programas de Trabajo de Administración de Riesgos a Dependencias y Entidades</p> <p><b>Definición:</b> Capacitación y Seguimiento de los Órganos Internos de Control para la supervisión de los Programas de Trabajo de Administración de Riesgos a Dependencias y Entidades</p> <p><b>Método:</b> ( Total acciones realizadas / Total de acciones programadas ) * 100</p> <p><b>Tipo:</b> Gestión</p> <p><b>Dimensión:</b> Eficacia</p> <p><b>Frecuencia:</b> Mensual</p> <p><b>Sentido:</b> Incremento</p> <p><b>Unidad de Medida:</b> Porcentaje</p> <p><b>Meta Anual:</b> 102</p> <p><b>Línea Base:</b> 0</p>	Reportes	Contar con los recursos necesarios para la realización de la actividad
ACTIVIDAD	7 - Recepción, verificación y seguimiento de declaraciones de interés y evolución de situación patrimonial	<p><b>Nombre:</b> Recepción, verificación y seguimiento de declaraciones de interés y situación patrimonial</p> <p><b>Definición:</b> Recepción, verificación y seguimiento de declaraciones de interés y situación patrimonial</p> <p><b>Método:</b> ( Total de verificaciones realizadas / Total de declaraciones presentadas ) * 100</p> <p><b>Tipo:</b> Producto</p> <p><b>Dimensión:</b> Eficacia</p> <p><b>Frecuencia:</b> Mensual</p> <p><b>Sentido:</b> Incremento</p> <p><b>Unidad de Medida:</b> Porcentaje</p> <p><b>Meta Anual:</b> 6440</p> <p><b>Línea Base:</b> 0</p>	Reportes	Cumplimiento de la presentación de la Declaración de Situación Patrimonial y de Intereses de los Servidores Públicos
ACTIVIDAD	8 - Elaboración, validación y seguimiento de procesos de planeación, programación e indicadores del desempeño de la Administración Pública Estatal.	<p><b>Nombre:</b> Elaboración, validación y seguimiento de procesos de planeación, programación e indicadores del desempeño</p> <p><b>Definición:</b> Elaboración, validación y seguimiento de procesos de planeación, programación e indicadores del desempeño</p> <p><b>Método:</b> ( Número de Actividades en materia de Planeación y Evaluación realizadas / Número de Actividades en materia de Planeación y Evaluación programadas ) * 100</p> <p><b>Tipo:</b> Producto</p> <p><b>Dimensión:</b> Eficacia</p> <p><b>Frecuencia:</b> Semestral</p> <p><b>Sentido:</b> Incremento</p> <p><b>Unidad de Medida:</b> Porcentaje</p> <p><b>Meta Anual:</b> 401</p> <p><b>Línea Base:</b> 200</p>	Documentos	Las actividades en materia de Planeación y Evaluación se realizan en apego a las normas y lineamientos




ACTIVIDAD	9 - Elaboración y Seguimiento al Programa de Trabajo de Administración de Riesgos, a Dependencias y Entidades de la Administración Pública Estatal.	<p><b>Nombre:</b> Elaboración y Seguimiento al Programa de Trabajo de Administración de Riesgos, a Dependencias y Entidades de la Administración Pública Estatal.</p> <p><b>Definición:</b> Elaboración y Seguimiento al Programa de Trabajo de Administración de Riesgos, a Dependencias y Entidades de la Administración Pública Estatal.</p> <p><b>Método:</b> ( Total de seguimientos de riesgos realizados / Total de seguimientos determinados ) * 100</p> <p><b>Tipo:</b> Gestión</p> <p><b>Dimensión:</b> Eficacia</p> <p><b>Frecuencia:</b> Anual</p> <p><b>Sentido:</b> Incremento</p> <p><b>Unidad de Medida:</b> Porcentaje</p> <p><b>Meta Anual:</b> 147</p> <p><b>Línea Base:</b> 0</p>	Evicencias de Prodementos mejorados con la Administración de Riesgos	Las Dependencias y Entidades realizan su programa de trabajo
COMPONENTE Responsables: SFP Dirección de Contrataciones Públicas/Dirección de Transparencia y Acceso a la Información Pública/Dirección de Planeación y de Evaluación de Programas Federales/Dirección de Contraloría Social/Dirección de Innovación Administrativa/Dirección de Control Interno y Ética Gubernamental	3 - Instrumentos de Gobernanza Ciudadana, Transparencia y Ética en la Administración Pública aplicados	<p><b>Nombre:</b> Porcentaje de instrumentos de Gobernanza Ciudadana, Transparencia y Ética en la Administración Pública</p> <p><b>Definición:</b> Porcentaje de instrumentos de Gobernanza Ciudadana, Transparencia y Ética en la Administración Pública</p> <p><b>Método:</b> ( Total de instrumentos de Gobernanza Ciudadana, Transparencia y Ética en la Administración Pública aplicados / Total de instrumentos de Gobernanza Ciudadana, Transparencia y Ética en la Administración Pública Programados ) * 100</p> <p><b>Tipo:</b> Gestión</p> <p><b>Dimensión:</b> Eficacia</p> <p><b>Frecuencia:</b> Semestral</p> <p><b>Sentido:</b> Incremento</p> <p><b>Unidad de Medida:</b> Porcentaje</p> <p><b>Meta Anual:</b> 3265</p> <p><b>Línea Base:</b> 0</p>	Reporte	Se cuenta con los recursos necesarios para la elaboración de las actividades
ACTIVIDAD	1 - Elaboración y Seguimiento al Programa de Trabajo de Ética a Dependencias y Entidades de la Administración Pública Estatal.	<p><b>Nombre:</b> Porcentaje de Seguimientos Realizados</p> <p><b>Definición:</b> Porcentaje de Seguimientos Realizados</p> <p><b>Método:</b> ( Número de seguimientos realizados / Número de seguimientos Programados ) * 100</p> <p><b>Tipo:</b> Gestión</p> <p><b>Dimensión:</b> Eficacia</p> <p><b>Frecuencia:</b> Mensual</p> <p><b>Sentido:</b> Incremento</p> <p><b>Unidad de Medida:</b> Porcentaje</p> <p><b>Meta Anual:</b> 150</p> <p><b>Línea Base:</b> 0</p>	Oficios de seguimiento	as Dependencias y Entidades realizan su programa de trabajo

H. LEGISLATURA DEL ESTADO DE ZACATECAS



ACTIVIDAD	2 - Atención, inspección y seguimiento a las acciones de contratación pública	<p><b>Nombre:</b> Porcentaje Inspección y seguimiento en contrataciones públicas</p> <p><b>Definición:</b> Porcentaje Inspección y seguimiento en contrataciones públicas</p> <p><b>Método:</b> ( Total de inspecciones realizadas / Total de contrataciones públicas realizadas ) * 100</p> <p><b>Tipo:</b> Gestión</p> <p><b>Dimensión:</b> Eficacia</p> <p><b>Frecuencia:</b> Mensual</p> <p><b>Sentido:</b> Incremento</p> <p><b>Unidad de Medida:</b> Porcentaje</p> <p><b>Meta Anual:</b> 1200</p> <p><b>Línea Base:</b> 0</p>	Documento	Se cuenta con los recursos necesarios para la elaboración de las actividades
ACTIVIDAD	3 - Coordinación de Dependencias y Entidades de la Administración Pública para el cumplimiento en materia de Transparencia, Acceso a la Información Pública y Protección de Datos personales	<p><b>Nombre:</b> Porcentaje de acciones en materia de Transparencia</p> <p><b>Definición:</b> Porcentaje de acciones en materia de Transparencia</p> <p><b>Método:</b> ( Número de acciones realizadas / número de acciones programadas ) * 100</p> <p><b>Tipo:</b> Gestión</p> <p><b>Dimensión:</b> Eficacia</p> <p><b>Frecuencia:</b> Mensual</p> <p><b>Sentido:</b> Incremento</p> <p><b>Unidad de Medida:</b> Porcentaje</p> <p><b>Meta Anual:</b> 3500</p> <p><b>Línea Base:</b> 0</p>	Documentos	Se cuenta con la participación de los actores involucrados
ACTIVIDAD	4 - Contraloría social Implementada	<p><b>Nombre:</b> Porcentaje de cumplimiento del Programa Anual de Contraloría Social</p> <p><b>Definición:</b> Porcentaje de cumplimiento del Programa Anual de Contraloría Social</p> <p><b>Método:</b> ( Número de actividades realizadas realizadas / Número de actividades programadas ) * 100</p> <p><b>Tipo:</b> Gestión</p> <p><b>Dimensión:</b> Eficacia</p> <p><b>Frecuencia:</b> Mensual</p> <p><b>Sentido:</b> Incremento</p> <p><b>Unidad de Medida:</b> Porcentaje</p> <p><b>Meta Anual:</b> 3309</p> <p><b>Línea Base:</b> 0</p>	Documentos	Se cuenta con los recursos necesarios para la elaboración de las actividades
ACTIVIDAD	5 - Taller de promoción y difusión de Contraloría Social y cultura de la legalidad en Escuelas Primarias que garantice el interés superior y la protección integral de las niñas, niños y adolescentes, e incidir en la reducción de violación a los derechos.	<p><b>Nombre:</b> Porcentaje de Talleres de Promoción y difusión impartidos en el año</p> <p><b>Definición:</b> Porcentaje de Talleres de Promoción y difusión impartidos en el año</p> <p><b>Método:</b> ( Número de Talleres de Promoción y difusión impartidos en el año / Número de Talleres de Promoción y difusión programados ) * 100</p> <p><b>Tipo:</b> Gestión</p> <p><b>Dimensión:</b> Eficacia</p> <p><b>Frecuencia:</b> Mensual</p> <p><b>Sentido:</b> Incremento</p> <p><b>Unidad de Medida:</b> Porcentaje</p> <p><b>Meta Anual:</b> 80</p> <p><b>Línea Base:</b> 0</p>	Documentos	Las escuelas aceptan la impartición de talleres





ACTIVIDAD	6 - Seguimiento e Implementación de modelo lúdico MEXZ44 ONU-SFP-OEC en escuelas primarias	<p><b>Nombre:</b> Porcentaje de escuelas con Modelo Lúdico de Construcción de Ciudadanía</p> <p><b>Definición:</b> Porcentaje de escuelas con Modelo Lúdico de Construcción de Ciudadanía</p> <p><b>Método:</b> ( total de escuelas primarias con Modelo Lúdico de Construcción de Ciudadanía implementado / Total de escuelas primarias ) * 100</p> <p><b>Tipo:</b> Gestión</p> <p><b>Dimensión:</b> Eficacia</p> <p><b>Frecuencia:</b> Mensual</p> <p><b>Sentido:</b> Incremento</p> <p><b>Unidad de Medida:</b> Porcentaje</p> <p><b>Meta Anual:</b> 12</p> <p><b>Línea Base:</b> 0</p>	Documentos	Inclusión en 5 escuelas primarias de Guadalupe y Zacatecas
ACTIVIDAD	7 - Atención de peticiones, quejas, reconocimientos, denuncias y sugerencias	<p><b>Nombre:</b> Porcentaje de asuntos atendidos</p> <p><b>Definición:</b> Porcentaje de asuntos atendidos</p> <p><b>Método:</b> ( Total de asuntos atendidos / Total de Asuntos captados ) * 100</p> <p><b>Tipo:</b> Gestión</p> <p><b>Dimensión:</b> Eficacia</p> <p><b>Frecuencia:</b> Mensual</p> <p><b>Sentido:</b> Incremento</p> <p><b>Unidad de Medida:</b> Porcentaje</p> <p><b>Meta Anual:</b> 1440</p> <p><b>Línea Base:</b> 0</p>	Reporte	Recursos y participación de actores necesarios para la realización de la actividad
ACTIVIDAD	8 - Desarrollo y seguimiento de procesos y proyectos de innovación, modernización y simplificación administrativa	<p><b>Nombre:</b> Porcentaje de proyectos con recurso implementados</p> <p><b>Definición:</b> Porcentaje de proyectos con recurso implementados</p> <p><b>Método:</b> ( Número de proyectos desarrollados / Número de proyectos solicitados ) * 100</p> <p><b>Tipo:</b> Gestión</p> <p><b>Dimensión:</b> Eficacia</p> <p><b>Frecuencia:</b> Anual</p> <p><b>Sentido:</b> Incremento</p> <p><b>Unidad de Medida:</b> Porcentaje</p> <p><b>Meta Anual:</b> 1538</p> <p><b>Línea Base:</b> 0</p>	Actas de entrega, contratos y/o orden de prestación de compra o adquisición de bienes y servicios	Recursos y participación de actores necesarios para la realización de la actividad
ACTIVIDAD	9 - Implementación y expedición de certificados para la ejecución de trámites gubernamentales	<p><b>Nombre:</b> Porcentaje de atención a trámites con firma electrónica</p> <p><b>Definición:</b> Porcentaje de atención a trámites con firma electrónica</p> <p><b>Método:</b> ( Número de atención a trámites con firma electrónica implementada / Número de trámites gubernamentales implementados ) * 100</p> <p><b>Tipo:</b> Gestión</p> <p><b>Dimensión:</b> Eficacia</p> <p><b>Frecuencia:</b> Trimestral</p> <p><b>Sentido:</b> Incremento</p> <p><b>Unidad de Medida:</b> Porcentaje</p> <p><b>Meta Anual:</b> 4</p> <p><b>Línea Base:</b> 2</p>	Certificados y Documento	Se cuenta con los recursos necesarios para la implementación de la Implementación y expedición de certificados para la ejecución de la firma electrónica en trámites gubernamentales





COMPONENTE Responsables: SFP Áreas Adjetivas	4 - Administración de Procesos y Proyectos aplicados	<p><b>Nombre:</b> Porcentaje de acciones realizadas en relación a programadas</p> <p><b>Definición:</b> Porcentaje de acciones realizadas en relación a programadas</p> <p><b>Método:</b> ( Número de acciones realizadas / Número de Acciones programadas ) * 100</p> <p><b>Tipo:</b> Gestión</p> <p><b>Dimensión:</b> Eficacia</p> <p><b>Frecuencia:</b> Mensual</p> <p><b>Sentido:</b> Incremento</p> <p><b>Unidad de Medida:</b> Porcentaje</p> <p><b>Meta Anual:</b> 14850</p> <p><b>Línea Base:</b> 0</p>	Reporte	Cada Una de las áreas adjetivas cumplen con sus programa interno de trabajo
ACTIVIDAD	1 - Actividades para el logro de las acciones sustantivas de la Secretaría de la Función Pública	<p><b>Nombre:</b> Porcentaje de acciones realizadas en relación a programadas</p> <p><b>Definición:</b> Porcentaje de acciones realizadas en relación a programadas</p> <p><b>Método:</b> ( Número de acciones realizadas / Número de Acciones programadas ) * 100</p> <p><b>Tipo:</b> Gestión</p> <p><b>Dimensión:</b> Eficacia</p> <p><b>Frecuencia:</b> Mensual</p> <p><b>Sentido:</b> Incremento</p> <p><b>Unidad de Medida:</b> Porcentaje</p> <p><b>Meta Anual:</b> 14850</p> <p><b>Línea Base:</b> 0</p>	Documento	Cada Una de las áreas adjetivas cumplen con sus programa interno de trabajo
ACTIVIDAD	2 - Verificar que las Dependencias y Entidades cumplan con sus Programas Etiquetados con Perspectiva de Género.	<p><b>Nombre:</b> Porcentaje de verificaciones realizadas</p> <p><b>Definición:</b> Porcentaje de verificaciones realizadas</p> <p><b>Método:</b> ( Total de Verificaciones realizadas / Total de verificaciones programadas ) * 100</p> <p><b>Tipo:</b> Gestión</p> <p><b>Dimensión:</b> Eficacia</p> <p><b>Frecuencia:</b> Mensual</p> <p><b>Sentido:</b> Incremento</p> <p><b>Unidad de Medida:</b> Porcentaje</p> <p><b>Meta Anual:</b> 12</p> <p><b>Línea Base:</b> 0</p>	Reporte	Se cuenta con los recursos necesarios para su las verificaciones
ACTIVIDAD	3 - Capacitación y Certificación a Servidores Públicos en materia de Función Pública y de mejora de Gestión	<p><b>Nombre:</b> Porcentaje de capacitaciones y certificaciones realizadas</p> <p><b>Definición:</b> Porcentaje de capacitaciones y certificaciones realizadas</p> <p><b>Método:</b> ( Numero de capacitaciones y certificaciones realizadas / Numero de capacitaciones y certificaciones programadas ) * 100</p> <p><b>Tipo:</b> Gestión</p> <p><b>Dimensión:</b> Eficiencia</p> <p><b>Frecuencia:</b> Mensual</p> <p><b>Sentido:</b> Incremento</p> <p><b>Unidad de Medida:</b> Porcentaje</p> <p><b>Meta Anual:</b> 1170</p> <p><b>Línea Base:</b> 0</p>	Certificados y Documento	Se cuenta con los recursos y la participación de los actores involucrados necesarios para el cumplimiento de la actividad



DATOS DEL PROGRAMA PRESUPUESTARIO

Datos del Programa Presupuestario

Número: 1 | NG-PPs:10

Nombre: Desarrollo Económico

Tipo: Prioritario

Dependencia o Entidad Responsable: Secretaría de Economía

Nombre del titular: ING. CARLOS FERNANDO BÁRCENA POUS

ALINEACIÓN

Plan Nacional de Desarrollo 2013-2019

Plan Estatal de Desarrollo 2017-2021

Eje de política IV. México Próspero  
Pública

Eje 3. Competitividad y Prosperidad

Objetivo PND 4.8.1.1 Implementar una política de fomento económico que contemple el diseño y desarrollo de agendas sectoriales y regionales, el desarrollo de capital humano innovador, el impulso de sectores estratégicos de alto valor, el desarrollo y la promoción de cadenas de valor en sectores estratégicos y el apoyo a la innovación y el desarrollo tecnológico.

Línea Estratégica 3.4 Empleo

Estrategia 3.4.5 Aumentar la formalización de la economía, con un carácter social y distributivo

CLASIFICACIÓN FUNCIONAL

CLASIFICACIÓN PROGRAMÁTICA

Finalidad	Desarrollo Económico	Función	Subfunción	Asuntos Económicos y Comerciales en General	Asuntos Económicos y Comerciales en General	F - Promoción y fomento
-----------	----------------------	---------	------------	---	---	-------------------------

RESULTADOS

Nivel	Objetivos	Indicadores			Medios de Verificación	Supuestos
		Denominación – Método de cálculo – Tipo – Dimensión-Frecuencia – Sentido – Meta Anual				
FIN	Contribuir al desarrollo económico en el Estado de Zacatecas mediante la atracción de inversión productiva, la innovación y la generación de empleos	<b>Nombre:</b> Crecimiento del PIB nominal <b>Definición:</b> Tasa de variación anual del Producto Interno Bruto (PIB) en términos nominales <b>Método:</b> {(Producto Interno Bruto por Entidad Federativa a precios corrientes año 2016/Producto Interno Bruto por Entidad Federativa corrientes año 2015) - 1} *100 <b>Tipo:</b> Impacto <b>Dimensión:</b> Eficacia <b>Frecuencia:</b> Anual <b>Sentido:</b> Incremento <b>Unidad de Medida:</b> Millones de pesos <b>Meta Anual:</b> 1.5 <b>Línea Base:</b> -1.3			PIB y Cuentas Nacionales del Sistema de Cuentas Nacionales de México-INEGI	Existen condiciones macroeconómicas estables.
PROPÓSITO	El estado de Zacatecas atrae inversión productiva, impulsa la innovación y genera suficientes empleos dignos	<b>Nombre:</b> Crecimiento de la Inversión Extranjera Directa <b>Definición:</b> Tasa de variación anual de la Inversión Extranjera Directa <b>Método:</b> {(Inversión Extranjera Directa de la Entidad Federativa año t /Inversión Extranjera Directa de la Entidad Federativa Entidad Federativa año t-1) - 1} *100 <b>Tipo:</b> Impacto <b>Dimensión:</b> Eficacia <b>Frecuencia:</b> Anual <b>Sentido:</b> Incremento <b>Unidad de Medida:</b> Millones de dólares <b>Meta Anual:</b> 6.0 <b>Línea Base:</b> -41.2			"Secretaría de Economía <a href="http://www.gob.mx/se/acciones-y-programas/competitividad-y-normatividad-inversion-extranjera-directa?state=published">www.gob.mx/se/acciones-y-programas/competitividad-y-normatividad-inversion-extranjera-directa?state=published</a> "	Existen condiciones para que las economías mundiales sean estables y busquen nuevos mercados





PROPÓSITO	El estado de Zacatecas atrae inversión productiva, impulsa la innovación y genera suficientes empleos dignos	<p><b>Nombre:</b> Mejora en subíndice de innovación en el Índice de Competitividad del IMCO</p> <p><b>Definición:</b> Tasa de variación anual en puntaje de subíndice de innovación en el Índice de Competitividad del IMCO</p> <p><b>Método:</b> <math>\{(Complejidad\ económica\ en\ sectores\ de\ innovación\ año\ t - 1) * 100 / Complejidad\ económica\ en\ sectores\ de\ innovación\ año\ t - 1\} * 100</math></p> <p><b>Tipo:</b> Impacto</p> <p><b>Dimensión:</b> Eficacia</p> <p><b>Frecuencia:</b> Anual</p> <p><b>Sentido:</b> Incremento</p> <p><b>Unidad de Medida:</b> Índice</p> <p><b>Meta Anual:</b> -5.3</p> <p><b>Línea Base:</b> -7.4</p>	Índices de Competitividad Estatal   <a href="http://imco.org.mx/indices/">http://imco.org.mx/indices/</a>	Existen factores para que se diversifique la complejidad económica <sup>2</sup> en sectores de innovación
PROPÓSITO	El estado de Zacatecas atrae inversión productiva, impulsa la innovación y genera suficientes empleos dignos	<p><b>Nombre:</b> Crecimiento de empleos formales</p> <p><b>Definición:</b> Tasa de variación anual de empleos formales</p> <p><b>Método:</b> <math>\{Número\ Total\ de\ empleos\ registrados\ ante\ el\ IMSS\ año\ t - 1\} * 100 / Número\ de\ empleos\ registrados\ ante\ el\ IMSS\ año\ t - 1\}</math></p> <p><b>Tipo:</b> Impacto</p> <p><b>Dimensión:</b> Eficacia</p> <p><b>Frecuencia:</b> Anual</p> <p><b>Sentido:</b> Incremento</p> <p><b>Unidad de Medida:</b> Persona</p> <p><b>Meta Anual:</b> 8.0</p> <p><b>Línea Base:</b> 4.7</p>	Estadísticas de la Secretaría de Economía del Gobierno del Estado de Zacatecas	Existen factores de desarrollo económico favorables
PROPÓSITO	El estado de Zacatecas atrae inversión productiva, impulsa la innovación y genera suficientes empleos dignos	<p><b>Nombre:</b> Reducir la pobreza laboral</p> <p><b>Definición:</b> Índice de Tendencia Laboral de la Pobreza por Intervalo de Salarios (ITLP-IS)</p> <p><b>Método:</b> Índice de Tendencia Laboral de la Pobreza por Intervalo de Salarios (ITLP-IS)</p> <p><b>Tipo:</b> Impacto</p> <p><b>Dimensión:</b> Eficacia</p> <p><b>Frecuencia:</b> Anual</p> <p><b>Sentido:</b> Decremento</p> <p><b>Unidad de Medida:</b> Índice</p> <p><b>Meta Anual:</b> 45.8</p> <p><b>Línea Base:</b> 49.3</p>	"Consejo Nacional de Evaluación de la Política de Desarrollo Social (CONEVAL) <a href="https://www.coneval.org.mx/Medicion/Documentos/ITLP-IS/2018/2T2018/Porcentaje_Nacional_y_estatal_agosto_2018.pdf">https://www.coneval.org.mx/Medicion/Documentos/ITLP-IS/2018/2T2018/Porcentaje_Nacional_y_estatal_agosto_2018.pdf</a> "	Existen las condiciones para que la población adquiere la canasta alimentaria con su ingreso laboral.

<b>COMPONENTE</b> <b>Responsables:</b> <b>SEZAC</b>  SECRETARIO DE ECONOMIA/COORDINACION DE RELACIONES PUBLICAS/COORDINACION JURIDICA/COORDINACION ADMINISTRATIVA/UNIDAD DE PLANEACION Y ESTADISTICA/SECRETARIA PARTICIPACION ECONOMICA/COORDINACION SOCIAL/SECRETARIA TECNICA	1 - C1: Proyectos estratégicos para el desarrollo económico del estado ejecutados	<b>Nombre:</b> Proyectos Estratégicos para el desarrollo económico <b>Definición:</b> Porcentaje de los proyectos ejecutivos de alto impacto para el desarrollo económico del estado ejecutados respecto de los proyectos programados <b>Método:</b> {(Número de proyectos estratégicos realizados en el año t/Número de proyectos estratégicos programados en el año t-1) - 1} * 100 <b>Tipo:</b> Gestión <b>Dimensión:</b> Eficiencia <b>Frecuencia:</b> Anual <b>Sentido:</b> Incremento <b>Unidad de Medida:</b> Porcentaje <b>Meta Anual:</b> 100 <b>Línea Base:</b> 0	Registros Administrativos de la Secretaría de Economía	Las propuestas de proyectos estratégicos se mantienen viables y acordes a la demanda social y económica de la entidad
<b>ACTIVIDAD</b>	1 - A1 C1 Aprobación de los proyectos ejecutivos estratégicos	<b>Nombre:</b> Proyectos ejecutivos aprobados <b>Definición:</b> Porcentaje de proyectos ejecutivos aprobados respecto a los planeados <b>Método:</b> ( Número de proyectos ejecutivos aprobados / Número de proyectos ejecutivos programados ) * 100 <b>Tipo:</b> Proceso <b>Dimensión:</b> Eficiencia <b>Frecuencia:</b> Anual <b>Sentido:</b> Incremento <b>Unidad de Medida:</b> Porcentaje <b>Meta Anual:</b> 100 <b>Línea Base:</b> 50	Registros Administrativos de la Secretaría de Economía	Los proyectos son viables. Existen las condiciones financieras
<b>ACTIVIDAD</b>	2 - A2. C1 Construcción de los proyectos estratégicos	<b>Nombre:</b> Proyectos estratégicos construidos o en operación <b>Definición:</b> Porcentaje de proyectos estratégicos construidos o en operación <b>Método:</b> ( Número de proyectos estratégicos construidos o en operación / Número de proyectos estratégicos programados para construcción o para operación ) * 100 <b>Tipo:</b> Proceso <b>Dimensión:</b> Eficacia <b>Frecuencia:</b> Anual <b>Sentido:</b> Incremento <b>Unidad de Medida:</b> Porcentaje <b>Meta Anual:</b> 100 <b>Línea Base:</b> 00	Registros Administrativos de la Secretaría de Economía	Los proyectos son viables. Existen las condiciones financieras





<b>COMPONENTE Responsables:</b> SEZAC  Comisión de Mejora Regulatoria / Dirección de Trabajo y Previsión Social	2 - C2 Acciones de mejora regulatoria y normalización de los sectores productivos implementadas	<b>Nombre:</b> Calificación en reporte de competitividad "Doing Business" <b>Definición:</b> Posición de la entidad en comparación con las entidades a nivel nacional <b>Método:</b> Posición de la entidad en comparación con las entidades a nivel nacional <b>Tipo:</b> Producto <b>Dimensión:</b> Eficacia <b>Frecuencia:</b> Anual <b>Sentido:</b> Decremento <b>Unidad de Medida:</b> Posición <b>Meta Anual:</b> 25 <b>Línea Base:</b> 26	Banco Mundial reporte "Doing Business" a nivel subnacional <a href="http://espanol.doingbusiness.org/data/exploreconomies/mexico/sub/zacatecas">http://espanol.doingbusiness.org/data/exploreconomies/mexico/sub/zacatecas</a>	Se mantiene constante la situación económica, política y social del estado y municipios, de tal suerte que no se obstaculiza el proceso de apertura de empresas.
<b>ACTIVIDAD</b>	1 - A1 C2: Atención de asesorías solicitadas por dependencias, municipios y organizaciones empresariales para la operación o implementación del Sistema de Apertura Rápida de Empresas	<b>Nombre:</b> Asesorías atendidas hasta el trimestre se reporta respecto a las asesorías solicitadas <b>Definición:</b> Porcentaje de asesorías atendidas hasta el trimestre se reporta respecto a las asesorías solicitadas <b>Método:</b> (Asesorías atendidas hasta el trimestre que se reporta / Asesorías solicitadas) * 100 <b>Tipo:</b> Proceso <b>Dimensión:</b> Eficacia <b>Frecuencia:</b> Anual <b>Sentido:</b> Incremento <b>Unidad de Medida:</b> Porcentaje <b>Meta Anual:</b> 100 <b>Línea Base:</b> 100	Registros Administrativos de la Secretaría de Economía	Que los municipios adopten y mantengan las políticas de la mejora regulatoria con la finalidad de firmar convenios pactados
<b>ACTIVIDAD</b>	2 - A2 C2: Cooperación con dependencias de la administración pública federal, estatal y municipal, empresas y organismos empresariales en materia de mejora regulatoria	<b>Nombre:</b> Convenios firmados para la cooperación entre dependencias de la administración pública federal, estatal y municipal, empresas y organismos empresariales en materia de mejora regulatoria <b>Definición:</b> Número de convenios firmados para la cooperación entre dependencias de la administración pública federal, estatal y municipal, empresas y organismos empresariales en materia de mejora regulatoria <b>Método:</b> Convenios firmados entre dependencias de la administración pública federal, estatal y municipal, empresas y organismos empresariales en materia de mejora regulatoria hasta el semestre se reporta <b>Tipo:</b> Proceso <b>Dimensión:</b> Eficacia <b>Frecuencia:</b> Anual <b>Sentido:</b> Incremento <b>Unidad de Medida:</b> Número <b>Meta Anual:</b> 8 <b>Línea Base:</b> 5	Registros Administrativos de la Secretaría de Economía	Que por situaciones políticas o de otra índole las dependencias de la administración pública federal, estatal y municipal decidan no firmar convenios en materia de mejora regulatoria.





ACTIVIDAD	3 - A3 C2: Asesorar, inspeccionar, verificar y capacitar a las empresas en materia de normas y derechos laborales	<p><b>Nombre:</b> Centros laborales atendidos en el trimestre</p> <p><b>Definición:</b> Acciones de asesoría, inspección, verificación y capacitación a las empresas en materia de normas y derechos laborales realizadas respecto a las programadas</p> <p><b>Método:</b> ( Acciones de asesoría, inspección, verificación y capacitación a las empresas en materia de normas y derechos laborales realizadas / Acciones programadas ) * 100</p> <p><b>Tipo:</b> Proceso</p> <p><b>Dimensión:</b> Eficacia</p> <p><b>Frecuencia:</b> Anual</p> <p><b>Sentido:</b> Incremento</p> <p><b>Unidad de Medida:</b> Porcentaje</p> <p><b>Meta Anual:</b> 100</p> <p><b>Línea Base:</b> 100</p>	Registros Administrativos de la Secretaría de Economía	<p>Todos los actores involucrados participan activamente en el fortalecimiento de las acciones que proporcionen la mano de obra calificada y productividad laboral a través de la capacitación y adiestramiento</p>
ACTIVIDAD	4 - A4 C2: Aplicación de procedimientos administrativos a las empresas y expedición de permisos de trabajo a menores, actualización del padrón empresarial de la entidad	<p><b>Nombre:</b> Conciliaciones generales de trabajo y permisos otorgados</p> <p><b>Definición:</b> Porcentaje de cálculo de las conciliaciones generales de trabajo y permisos otorgados respecto a los programados</p> <p><b>Método:</b> ( Número de procedimientos administrativos y permisos a menores otorgados / Número de procedimientos administrativos y permisos a menores programados ) * 100</p> <p><b>Tipo:</b> Proceso</p> <p><b>Dimensión:</b> Eficacia</p> <p><b>Frecuencia:</b> Trimestral</p> <p><b>Sentido:</b> Incremento</p> <p><b>Unidad de Medida:</b> Porcentaje</p> <p><b>Meta Anual:</b> 100</p> <p><b>Línea Base:</b> 100</p>	Registros Administrativos de la Secretaría de Economía	<p>Se incrementa la participación de las empresas por la normalización de las condiciones generales del trabajo, los menores de edad y sus patrones solicitan los permisos correspondientes.</p>
COMPONENTE Responsables: SEZAC	3 - C3: Otorgar apoyos para el desarrollo empresarial y emprendedores orientados a impulsar su competitividad realizados	<p><b>Nombre:</b> Servicios de consultoría, capacitación, equipamiento e infraestructura productiva realizados</p> <p><b>Definición:</b> Porcentaje de servicios de consultoría, capacitación, equipamiento e infraestructura productiva realizados respecto de los solicitados</p> <p><b>Método:</b> ( Servicios de consultoría, capacitación, equipamiento e infraestructura productiva realizados / Servicios solicitados ) * 100</p> <p><b>Tipo:</b> Gestión</p> <p><b>Dimensión:</b> Eficiencia</p> <p><b>Frecuencia:</b> Anual</p> <p><b>Sentido:</b> Incremento</p> <p><b>Unidad de Medida:</b> Porcentaje</p> <p><b>Meta Anual:</b> 100</p> <p><b>Línea Base:</b> 00</p>	Registros Administrativos de la Secretaría de Economía	<p>Las políticas a nivel nacional en materia de emprendimiento e impulso a las empresas tiene continuidad en la siguiente administración federal</p>

ACTIVIDAD	1 - A1 C3: Fortalecimiento del ecosistema emprendedor y su Red de Apoyo al Emprendedor en la entidad	<p><b>Nombre:</b> Eventos realizados para el fortalecimiento del ecosistema emprendedor</p> <p><b>Definición:</b> Porcentaje de eventos realizados para el fortalecimiento del ecosistema emprendedor</p> <p><b>Método:</b> (Número de eventos programados / Número de eventos realizados) * 100</p> <p><b>Tipo:</b> Proceso</p> <p><b>Dimensión:</b> Eficiencia</p> <p><b>Frecuencia:</b> Trimestral</p> <p><b>Sentido:</b> Incremento</p> <p><b>Unidad de Medida:</b> Porcentaje</p> <p><b>Meta Anual:</b> 100</p> <p><b>Línea Base:</b> 100</p>	Registros de la Secretaría de Economía	Existe el interés por parte de los actores del ecosistema emprendedor en participar de manera activa
ACTIVIDAD	2 - A2 C3: Selección y seguimiento del avance de los proyectos productivos para emprendedores y empresas	<p><b>Nombre:</b> Avance de proyectos productivos</p> <p><b>Definición:</b> Porcentaje de avance de proyectos productivos</p> <p><b>Método:</b> (Proyectos realizados en el año t / Proyectos con Convenio en el año t) * 100</p> <p><b>Tipo:</b> Proceso</p> <p><b>Dimensión:</b> Eficiencia</p> <p><b>Frecuencia:</b> Anual</p> <p><b>Sentido:</b> Incremento</p> <p><b>Unidad de Medida:</b> Porcentaje</p> <p><b>Meta Anual:</b> 100</p> <p><b>Línea Base:</b> 100</p>	Registros Administrativos de la Secretaría de Economía	La planeación de los proyectos productivos es acorde con el desarrollo del proyecto
ACTIVIDAD	3 - A3 C3: Realización, Adjudicación y Ejecución de proyectos de infraestructura productiva en términos de desarrollo y mantenimiento	<p><b>Nombre:</b> Proyectos de infraestructura productiva en términos de desarrollo y mantenimiento realizados</p> <p><b>Definición:</b> Porcentaje de proyectos de infraestructura productiva en términos de desarrollo y mantenimiento realizados respecto a los programados</p> <p><b>Método:</b> (Proyectos de infraestructura productiva en términos de desarrollo y mantenimiento realizados / Proyectos programados) * 100</p> <p><b>Tipo:</b> Proceso</p> <p><b>Dimensión:</b> Eficacia</p> <p><b>Frecuencia:</b> Anual</p> <p><b>Sentido:</b> Incremento</p> <p><b>Unidad de Medida:</b> Porcentaje</p> <p><b>Meta Anual:</b> 100</p> <p><b>Línea Base:</b> 100</p>	Registros Administrativos de la Secretaría de Economía	La planeación de los proyectos productivos es acorde con el desarrollo del proyecto



H. LEGISLATURA  
DEL ESTADO



ACTIVIDAD	4 - A4 C3: Prestación de servicios, capacitación y certificación a usuarios que requieran información relacionada al comercio exterior	<p><b>Nombre:</b> Servicios de orientación, asesoría promoción, capacitación en materia de comercio exterior.</p> <p><b>Definición:</b> Porcentaje de orientación, asesoría promoción, capacitación en materia de comercio exterior realizados respecto a los programados</p> <p><b>Método:</b> ( Número de orientación, asesoría promoción, capacitación materia de comercio exterior proporcionados / Número de orientación, asesoría promoción, capacitación en materia de comercio exterior programados ) * 100</p> <p><b>Tipo:</b> Proceso</p> <p><b>Dimensión:</b> Eficiencia</p> <p><b>Frecuencia:</b> Anual</p> <p><b>Sentido:</b> Incremento</p> <p><b>Unidad de Medida:</b> Porcentaje</p> <p><b>Meta Anual:</b> 100</p> <p><b>Línea Base:</b> 100</p>	Registros Administrativos de la Secretaría de Economía	Existen los medios y herramientas necesarios para la difusión de los servicios y actividades que ofrece la Secretaría de Economía entre la comunidad empresarial y en el extranjero
COMPONENTE Responsables: SEZAC	4 - C4. Apoyos para el impulsar el crecimiento de la agroindustria, comercio y servicios en el estado de Zacatecas otorgados	<p><b>Nombre:</b> Crecimiento del Producto Interno Bruto Estatal de la Agroindustria, Comercio y Tecnologías de la Información.</p> <p><b>Definición:</b> Tasa de variación anual del PIB en Agroindustria, Comercio y Tecnologías de la Información en el estado de Zacatecas</p> <p><b>Método:</b> {(Producto Interno Bruto Agroindustria, Comercio y Tecnologías de la Información a precios corrientes año t / PIB Producto Interno Bruto por Agroindustria, Comercio y Tecnologías de la Información a precios corrientes año t-1) - 1} * 100</p> <p><b>Tipo:</b> Gestión</p> <p><b>Dimensión:</b> Eficacia</p> <p><b>Frecuencia:</b> Anual</p> <p><b>Sentido:</b> Incremento</p> <p><b>Unidad de Medida:</b> Tasa</p> <p><b>Meta Anual:</b> 10.00</p> <p><b>Línea Base:</b> 8.50</p>	Estadísticas de la Secretaría de Economía del Gobierno del Estado de Zacatecas	Los productores y empresarios se interesan en desarrollar sus productos, comercializarlos e implementar procesos de innovación.
ACTIVIDAD	1 - A1 C4: Subsidios a los procesos necesarios para generar valor agregado a los productos del campo	<p><b>Nombre:</b> Crecimiento de nuevos productos agroindustriales</p> <p><b>Definición:</b> Porcentaje en el número de productos agroindustriales desarrollados</p> <p><b>Método:</b> ( Número de productos agroindustriales desarrollados / Número de productos agroindustriales programados desarrollar ) * 100</p> <p><b>Tipo:</b> Proceso</p> <p><b>Dimensión:</b> Eficacia</p> <p><b>Frecuencia:</b> Anual</p> <p><b>Sentido:</b> Incremento</p> <p><b>Unidad de Medida:</b> Porcentaje</p> <p><b>Meta Anual:</b> 100</p> <p><b>Línea Base:</b> 100</p>	Registros Administrativos de la Secretaría de Economía	Todos los actores involucrados participan activamente en el fortalecimiento de las acciones que proporcionen la mano de obra calificada y productividad laboral a través de la capacitación y adiestramiento



ACTIVIDAD	2 - A2 C4: Apoyos al sector económico de las Mipymes comerciales del Estado	<p><b>Nombre:</b> Crecimiento de las Mipymes comerciales de comercio al por menor</p> <p><b>Definición:</b> Porcentaje de apoyos otorgados a Mipymes comerciales otorgados</p> <p><b>Método:</b> (Número de apoyos otorgados a Mipymes comerciales otorgados / Número de apoyos a Mipymes comerciales porgramados ) * 100</p> <p><b>Tipo:</b> Proceso</p> <p><b>Dimensión:</b> Eficacia</p> <p><b>Frecuencia:</b> Anual</p> <p><b>Sentido:</b> Incremento</p> <p><b>Unidad de Medida:</b> Porcentaje</p> <p><b>Meta Anual:</b> 100</p> <p><b>Línea Base:</b> 100</p>	Registros Administrativos de la Secretaría de Economía	Suficiencia presupuestal Estatal y Federal, factibilidad de proyectos presentados; interés de la población objetivo.
ACTIVIDAD	3 - A3 C4: Prestación de servicios, capacitación, certificación y subsidios a empresas e instituciones educativas del sector de tecnologías de la información	<p><b>Nombre:</b> Servicios, capacitación, certificación y subsidios a empresas e instituciones educativas del sector de tecnologías de la información</p> <p><b>Definición:</b> Tasa de variación en empresas apoyas en el PEI</p> <p><b>Método:</b> {(Empresas registradas en el PEI año t-1) - 1} *100</p> <p><b>Tipo:</b> Proceso</p> <p><b>Dimensión:</b> Eficacia</p> <p><b>Frecuencia:</b> Anual</p> <p><b>Sentido:</b> Incremento</p> <p><b>Unidad de Medida:</b> Porcentaje</p> <p><b>Meta Anual:</b> 34.7</p> <p><b>Línea Base:</b> 38</p>	Registros Administrativos de la Secretaría de Economía	Contar con el presupuesto en tiempo y forma. Empresas del sector productivo tengan apertura a reconvertir sus procesos de producción y/o administración mediante el uso de las Tecnologías de la Información. Colaboración de los actores que forman parte del sector TI en el Estado.
COMPONENTE Responsables: SEZAC	5 - C.5 Acciones para la atracción de inversiones e impulso al fomento de las actividades industriales	<p><b>Nombre:</b> Crecimiento de la Inversión Extranjera Directa de los sectores secundario y terciario.</p> <p><b>Definición:</b> Tasa de variación anual de la IED</p> <p><b>Método:</b> {(Inversión Extranjera Directa de la Entidad Federativa año t / Inversión Extranjera Directa de la Entidad Federativa Entidad Federativa año t-1) - 1} *100</p> <p><b>Tipo:</b> Gestión</p> <p><b>Dimensión:</b> Economía</p> <p><b>Frecuencia:</b> Anual</p> <p><b>Sentido:</b> Incremento</p> <p><b>Unidad de Medida:</b> Tasa</p> <p><b>Meta Anual:</b> 6.00</p> <p><b>Línea Base:</b> -41.2</p>	"Secretaría de Economía www.gob.mx/se/acciones-y-programas/competitividad-y-normatividad-inversion-extranjera-directa?st ate=published"	Existen condiciones para que las economías mundiales sean estables y busquen nuevos mercados



ACTIVIDAD	1 - A1 C5: Acciones para la atracción de inversiones al Estado realizadas	<p><b>Nombre:</b> Inversión Extranjera Directa de los sectores secundario y terciario</p> <p><b>Definición:</b> Inversión Extranjera Directa de los sectores secundario y terciario como proporción del PIB estatal</p> <p><b>Método:</b> {(Cifras de IED de los sectores secundario y terciario registrado como proporción del PIB año t / Cifras de IED de los sectores secundario y terciario como proporción del PIB año t-1) - 1} * 100</p> <p><b>Tipo:</b> Proceso</p> <p><b>Dimensión:</b> Eficacia</p> <p><b>Frecuencia:</b> Anual</p> <p><b>Sentido:</b> Incremento</p> <p><b>Unidad de Medida:</b> Porcentaje</p> <p><b>Meta Anual:</b> 3</p> <p><b>Línea Base:</b> 2</p>	Registros Administrativos de la Secretaría de Economía	Que existan recursos suficientes para promover la atracción de inversiones, Coordinación interinstitucional para la realización de obras y acciones que incidan en el crecimiento económico; Existencia de políticas públicas eficientes
ACTIVIDAD	2 - A2 C5: Apoyos, asesoría, acciones de vinculación para la gran, pequeña y mediana minería en el Estado otorgados	<p><b>Nombre:</b> Incremento en el volumen de producción de la pequeña minería</p> <p><b>Definición:</b> Tasa de crecimiento anual del volumen de producción de la pequeña y mediana minería</p> <p><b>Método:</b> (Volumen de producción de la pequeña y mediana minería en el año actual / Volumen de producción de la pequeña y mediana minería en el año anterior) * 100</p> <p><b>Tipo:</b> Proceso</p> <p><b>Dimensión:</b> Eficacia</p> <p><b>Frecuencia:</b> Anual</p> <p><b>Sentido:</b> Incremento</p> <p><b>Unidad de Medida:</b> Porcentaje</p> <p><b>Meta Anual:</b> 100</p> <p><b>Línea Base:</b> 0</p>	Registros Administrativos de la Secretaría de Economía	La cotización de los metales permanece o se incrementa. La producción minera de la entidad crece. Las inversiones en minería se incrementan. Alza en la cotización de los metales. Estabilidad del peso frente al dólar. Ambiente de negocios seguro. Personal Técnico especializado en el sector. Mejora regulatoria.





ACTIVIDAD	3 - A3 C5: Apoyos, asesoría, acciones de vinculación, y certificación para las industrias en la entidad realizadas	<p><b>Nombre:</b> Incremento de la productividad en el sector de las industrias</p> <p><b>Definición:</b> Porcentaje de apoyos empresas industriales otorgados</p> <p><b>Método:</b> ( Número Empresas industriales con servicios otorgados / Número Empresas industriales con servicios solicitados ) * 100</p> <p><b>Tipo:</b> Proceso</p> <p><b>Dimensión:</b> Eficacia</p> <p><b>Frecuencia:</b> Anual</p> <p><b>Sentido:</b> Incremento</p> <p><b>Unidad de Medida:</b> Porcentaje</p> <p><b>Meta Anual:</b> 100</p> <p><b>Línea Base:</b> 100</p>	Registros Administrativos de la Secretaría de Economía/ Consejo de Desarrollo Económico del Estado de Zacatecas	Que existan recursos suficientes. Coordinación interinstitucional para la realización de obras y acciones que incidan en el crecimiento económico; Existencia de políticas públicas eficientes.
COMPONENTE Responsables: SEZAC Dirección de F financiamiento	6 - C.6 Créditos a MIPYMES y emprendedores otorgados	<p><b>Nombre:</b> Crecimiento de financiamiento otorgado</p> <p><b>Definición:</b> Tasa de variación anual del monto de financiamiento otorgado</p> <p><b>Método:</b> <math>\{(\text{Financiamiento otorgado en año t} / \text{Financiamiento solicitado en el año t-1}) - 1\} * 100</math></p> <p><b>Tipo:</b> Gestión</p> <p><b>Dimensión:</b> Eficiencia</p> <p><b>Frecuencia:</b> Anual</p> <p><b>Sentido:</b> Incremento</p> <p><b>Unidad de Medida:</b> Tasa</p> <p><b>Meta Anual:</b> 100</p> <p><b>Línea Base:</b> 70</p>	Registros Administrativos de la Secretaría de Economía	Los proyectos a financiar son viables. Existen las condiciones financieras para proporcionar los créditos
ACTIVIDAD	1 - A1 C6: Promoción, operación y recuperación de créditos a Mipymes y emprendedores otorgados	<p><b>Nombre:</b> Incremento del financiamiento a sectores estratégicos para el desarrollo económico</p> <p><b>Definición:</b> Porcentaje de crecimiento anual en el monto de crédito</p> <p><b>Método:</b> ( Monto de los créditos otorgados en el año actual / Monto de los créditos otorgados en el año anterior ) * 100</p> <p><b>Tipo:</b> Proceso</p> <p><b>Dimensión:</b> Eficacia</p> <p><b>Frecuencia:</b> Anual</p> <p><b>Sentido:</b> Incremento</p> <p><b>Unidad de Medida:</b> Porcentaje</p> <p><b>Meta Anual:</b> 100</p> <p><b>Línea Base:</b> 71</p>	Registros Administrativos de la Secretaría de Economía/ Dirección de Financiamiento- Registros administrativos del Fondo Plata Zacatecas	"Existe demanda de proyectos viables Existen recursos para otorgar financiamiento"
COMPONENTE Responsables: SEZAC Subsecretaría d el Desarrollo Ar tesanal	7 - C.7 Acciones para el desarrollo productivo de actividades artesanales realizadas	<p><b>Nombre:</b> Ocupación en actividades artesanales</p> <p><b>Definición:</b> Tasa de ocupación en actividades artesanales respecto a la ocupación total</p> <p><b>Método:</b> ( Ocupación en actividades artesanales / Ocupación total ) * 100</p> <p><b>Tipo:</b> Gestión</p> <p><b>Dimensión:</b> Eficacia</p> <p><b>Frecuencia:</b> Anual</p> <p><b>Sentido:</b> Incremento</p> <p><b>Unidad de Medida:</b> Porcentaje</p> <p><b>Meta Anual:</b> 0.03</p> <p><b>Línea Base:</b> 0.02</p>	Registros Administrativos de la Secretaría de Economía	El arte popular en el estado es preservado. Y es considerado otra industria





ACTIVIDAD	1 - A1 C7 Apoyo, asesoría, capacitación y subsidios al sector artesanal de la entidad otorgados	<p><b>Nombre:</b> Incremento crecimiento anual de las ventas del sector artesanal.</p> <p><b>Definición:</b> Impulsar a sectores tradicionales de Zacatecas: Artesanal, Minero y Mezcalero</p> <p><b>Método:</b> {(Valor de las ventas totales de los talleres artesanales del año actual / Valor de las ventas totales de los talleres artesanales del año anterior) - 1} * 100</p> <p><b>Tipo:</b> Proceso</p> <p><b>Dimensión:</b> Eficacia</p> <p><b>Frecuencia:</b> Anual</p> <p><b>Sentido:</b> Incremento</p> <p><b>Unidad de Medida:</b> Porcentaje</p> <p><b>Meta Anual:</b> 15</p> <p><b>Línea Base:</b> 5</p>	Registros Administrativos de la Secretaría de Economía/ Subsecretaría de Desarrollo Artesanal	Los artesanos son más productivos y competitivos Existe demanda de artesanías
COMPONENTE Responsables: SEZAC Subsecretaría del Servicio Nacional de Empleo	8 - C.8 Personas capacitadas, vinculadas al empleo y apoyadas	<p><b>Nombre:</b> Crecimiento de personas capacitadas, apoyadas y vinculadas al empleo</p> <p><b>Definición:</b> Tasa de variación anual de personas capacitadas, apoyadas y vinculadas al empleo</p> <p><b>Método:</b> {(Personas apoyadas en año t / Personas apoyadas en t-1) - 1} * 100</p> <p><b>Tipo:</b> Gestión</p> <p><b>Dimensión:</b> Eficiencia</p> <p><b>Frecuencia:</b> Anual</p> <p><b>Sentido:</b> Incremento</p> <p><b>Unidad de Medida:</b> Tasa</p> <p><b>Meta Anual:</b> 3.00</p> <p><b>Línea Base:</b> 1.35</p>	Registros Administrativos de la Secretaría de Economía	Se mantiene la voluntad política de continuar con los programas de apoyo al empleo, los buscadores de empleo están capacitados de acuerdo a lo requerido por el sector productivo
ACTIVIDAD	1 - C.8 Personas capacitadas, vinculadas al empleo y apoyadas	<p><b>Nombre:</b> Crecimiento de la población que recibe las acciones del Servicio Nacional de Empleo</p> <p><b>Definición:</b> Porcentaje de usuarios de los programas de apoyo al empleo colocados en un empleo</p> <p><b>Método:</b> (Número de usuarios del programa colocados en un empleo / Total de usuarios atendidos) * 100</p> <p><b>Tipo:</b> Proceso</p> <p><b>Dimensión:</b> Eficacia</p> <p><b>Frecuencia:</b> Anual</p> <p><b>Sentido:</b> Incremento</p> <p><b>Unidad de Medida:</b> Porcentaje</p> <p><b>Meta Anual:</b> 100</p> <p><b>Línea Base:</b> 75</p>	Registros Administrativos de la Secretaría de Economía/Resumen de los Servicios de Vinculación y del Programa de Apoyo al Empleo <a href="http://www.stps.gob.mx/bp/secciones/conoce/areas_atencion/areas_atencion/servicio_empleo/resultados_programas.html">http://www.stps.gob.mx/bp/secciones/conoce/areas_atencion/areas_atencion/servicio_empleo/resultados_programas.html</a>	Los buscadores de empleo están capacitados de acuerdo a lo requerido por el sector productivo en la entidad y se mantienen en un empleo



H. LEGISLATURA DEL ESTADO



DATOS DEL PROGRAMA PRESUPUESTARIO

**Datos del Programa Presupuestario**

**Número:** 1 | NG-PPs:15

**Nombre:** Zacatecas Deslumbrante

**Tipo:** Prioritario

**Dependencia o Entidad Responsable:** Secretaría de Turismo

**Nombre del titular:** LIC. EDUARDO YARTO APONTE

ALINEACIÓN

Plan Nacional de Desarrollo 2013-2019

Plan Estatal de Desarrollo 2017-2021

Eje de política IV. México Próspero  
Pública

Eje 3. Competitividad y Prosperidad

Objetivo 4.11.2.4 Posicionar adicionalmente a México como un destino atractivo en segmentos poco desarrollados, además del de sol y playa, como el turismo cultural, ecoturismo y aventura, salud, deportes, de lujo, de negocios y reuniones, cruceros, religiosos, entre otros.

Línea Estratégica 3.9 Turismo

Estrategia 3.9.1 Ampliar la oferta turística, la profesionalización y capacitación del sector

CLASIFICACIÓN FUNCIONAL

Finalidad Desarrollo Económico

Función Turismo

Subfunción Turismo

F - Promoción y fomento

CLASIFICACIÓN PROGRAMÁTICA

RESULTADOS

Indicadores  
Denominación - Método de cálculo - Tipo - Dimensión-Frecuencia - Sentido - Meta Anual

Medios de Verificación

Supuestos

FIN	Contribuir a la generación de empleos en el estado de Zacatecas mediante una mayor llegada de turistas.	<p><b>Nombre:</b> Tasa de variación de trabajadores subordinados o remunerados del Estado de Zacatecas en comparación al mismo trimestre del año base.</p> <p><b>Definición:</b> Tasa de variación de trabajadores subordinados o remunerados del Estado de Zacatecas en comparación al mismo trimestre del año base.</p> <p><b>Método:</b> {(Trabajadores subordinados o remunerados del Estado de Zacatecas./Trabajadores subordinados o remunerados del Estado de Zacatecas del año base.) - 1} *100</p> <p><b>Tipo:</b> Impacto</p> <p><b>Dimensión:</b> Eficacia</p> <p><b>Frecuencia:</b> Trimestral</p> <p><b>Sentido:</b> Incremento</p> <p><b>Unidad de Medida:</b> Por ciento</p> <p><b>Meta Anual:</b> 1.13</p> <p><b>Línea Base:</b> 2016</p>	Encuesta Nacional de Ocupación y Empleo.	Los actores sociales del sector turismo y los tres niveles de gobierno implementan una coordinación permanente y acción conjunta para el impulso de la actividad turística. Las condiciones económicas y de seguridad en el país y estado son favorables.
-----	---	---	--	---



<p><b>PROPÓSITO</b></p>	<p>Estado de Zacatecas con una mayor llegada de turistas.</p>	<p><b>Nombre:</b> Tasa de variación de llegada de turistas a hoteles del Estado de Zacatecas .  <b>Definición:</b> Tasa de variación de llegada de turistas a hoteles del Estado de Zacatecas en comparación al año base.  <b>Método:</b> {(Llegada de turistas a hoteles del Estado de Zacatecas en el año t./Llegada de turistas a hoteles del Estado de Zacatecas en el año base.) - 1} *100  <b>Tipo:</b> Impacto  <b>Dimensión:</b> Eficacia  <b>Frecuencia:</b> Anual  <b>Sentido:</b> Incremento  <b>Unidad de Medida:</b> Por ciento  <b>Meta Anual:</b> 1.17  <b>Línea Base:</b> 2016</p>	<p>Compendio Estadístico del Turismo en México. Sistema de monitoreo en línea DATATUR y Registro de la SECTUR.</p>	<p>Los actores sociales del sector turismo y los tres niveles de gobierno implementan una coordinación permanente y acción conjunta para el impulso de la actividad turística. Existen condiciones de seguridad en el país y la situación económica es favorable.</p>
<p><b>COMPONENTE Responsables: SECTUR</b></p> <p>Subsecretaría de Operación Turística/Dirección de Capacitación/Depto. de Comunicación</p>	<p>1 - Prestadoras y prestadores de servicios turísticos profesionalizados.</p>	<p><b>Nombre:</b> Porcentaje de personas capacitadas en el Estado de Zacatecas.  <b>Definición:</b> Porcentaje de personas capacitadas en el Estado de Zacatecas en base a las programadas.  <b>Método:</b> ( Personas capacitadas en el Estado de Zacatecas. / Personas programadas a capacitar en el Estado de Zacatecas. ) * 100  <b>Tipo:</b> Gestión  <b>Dimensión:</b> Eficacia  <b>Frecuencia:</b> Trimestral  <b>Sentido:</b> Incremento  <b>Unidad de Medida:</b> Por ciento  <b>Meta Anual:</b> 100  <b>Línea Base:</b> 2016</p>	<p>Registro mensual, objetivo y actualizado por parte de la Dirección de Capacitación y Cultura de la SECTUR del número de prestadoras y prestadores capacitados. Evidencia impresa y digital. Registros desagregados por sexo y edad.</p>	<p>Las empresas y prestadores de servicios turísticos tienen mayor interés y disposición para capacitarse. Los municipios con mayor vocación turística, muestran mayor disposición para impulsar y capacitar a su personal de turismo. Existe el personal calificado para impartir los cursos.</p>

ACTIVIDAD	1 - Implementación del programa de capacitación para el sector turístico del Estado con enfoque de derechos humanos y perspectiva de género.	<p><b>Nombre:</b> Porcentaje de cursos turísticos implementados en el Estado de Zacatecas.</p> <p><b>Definición:</b> Porcentaje de cursos turísticos implementados en el Estado de Zacatecas en base a los programados.</p> <p><b>Método:</b> ( Cursos implementados / Cursos programados ) * 100</p> <p><b>Tipo:</b> Gestión</p> <p><b>Dimensión:</b> Eficacia</p> <p><b>Frecuencia:</b> Mensual</p> <p><b>Sentido:</b> Incremento</p> <p><b>Unidad de Medida:</b> Por ciento</p> <p><b>Meta Anual:</b> 100</p> <p><b>Línea Base:</b> 100</p>	Registro mensual, objetivo y actualizado por parte de la Dirección de Capacitación y Cultura de la SECTURZ. del número de cursos realizados. Registros de sagrados por sexo y edad.	Las empresas y prestadores de servicios turísticos tienen mayor interés y disposición para capacitarse. Los municipios con mayor vocación turística, muestran mayor disposición para impulsar y capacitar a su personal de turismo.
ACTIVIDAD	2 - Certificación de las y los prestadores del sector turístico.	<p><b>Nombre:</b> Porcentaje de certificaciones turísticas entregadas en el Estado de Zacatecas.</p> <p><b>Definición:</b> Porcentaje de certificaciones turísticas entregadas en el Estado de Zacatecas en base a las programadas.</p> <p><b>Método:</b> ( Certificaciones turísticas entregadas en el Estado de Zacatecas. / Certificaciones turísticas programadas en el Estado de Zacatecas. ) * 100</p> <p><b>Tipo:</b> Gestión</p> <p><b>Dimensión:</b> Eficacia</p> <p><b>Frecuencia:</b> Mensual</p> <p><b>Sentido:</b> Incremento</p> <p><b>Unidad de Medida:</b> Por ciento</p> <p><b>Meta Anual:</b> 100</p> <p><b>Línea Base:</b> 100</p>	Registro mensual, objetivo y actualizado por parte de la Dirección de Capacitación y Cultura de la SECTURZ, de las certificaciones entregadas. Evidencia fotográfica.	Las empresas y prestadores de servicios turísticos tienen mayor interés y disposición para capacitarse y certificarse .
ACTIVIDAD	3 - Inscripción al Registro Nacional de Turismo de las empresas turísticas del Estado.	<p><b>Nombre:</b> Tasa de variación de empresas inscritas en el Registro Nacional de Turismo del Estado de Zacatecas.</p> <p><b>Definición:</b> Tasa de variación de empresas inscritas en el Registro Nacional de Turismo del Estado de Zacatecas en comparación al año base.</p> <p><b>Método:</b> {(Empresas inscritas en el Registro Nacional de Turismo en el año t/Empresas inscritas en el Registro Nacional de Turismo año base) - 1} *100</p> <p><b>Tipo:</b> Gestión</p> <p><b>Dimensión:</b> Eficacia</p> <p><b>Frecuencia:</b> Mensual</p> <p><b>Sentido:</b> Incremento</p> <p><b>Unidad de Medida:</b> Por ciento</p> <p><b>Meta Anual:</b> 100</p> <p><b>Línea Base:</b> 100</p>	Registro mensual.Evidencia documental y fotográfica, listas de las empresas registradas, por parte del área de verificación de la SECTURZ.	Las empresas del sector turístico, así como el conjunto de actores muestran disposición e interés por cumplir con el requisito obligatorio de su inscripción al Registro Nacional de Turismo.





<p><b>ACTIVIDAD</b></p>	<p>4 - Implementación del Programa de sensibilización en el sector turístico para la prevención y erradicación de la violencia contra las niñas y mujeres del Estado de Zacatecas.</p>	<p><b>Nombre:</b> Porcentaje de eventos implementados para prevenir y erradicar la violencia contra las mujeres y niñas en el Estado de Zacatecas.  <b>Definición:</b> Porcentaje de eventos implementados para prevenir y erradicar la violencia contra las mujeres y niñas en el Estado de Zacatecas en base a los programados.  <b>Método:</b> (Eventos implementados para prevenir y erradicar la violencia contra las mujeres y niñas en el Estado de Zacatecas. / Eventos programados para prevenir y erradicar la violencia contra las mujeres y niñas en el Estado de Zacatecas. ) * 100  <b>Tipo:</b> Gestión  <b>Dimensión:</b> Eficacia  <b>Frecuencia:</b> Mensual  <b>Sentido:</b> Incremento  <b>Unidad de Medida:</b> Por ciento  <b>Meta Anual:</b> 100  <b>Línea Base:</b> 100</p>	<p>Registro mensual actualizado por parte del Comité de Igualdad de Género de la SECTURZ del número de eventos realizados. Registros desagregados por sexo y edad. Evidencia fotográfica y documental.</p>	<p>Los actores del sector turístico tienen interés y disposición por llevar a cabo de manera efectiva este programa. Se otorga y respeta el presupuesto designado a este programa.</p>
<p><b>COMPONENTE Responsables: SECTURZ</b></p> <p>Subsecretaría de Promoción Turística/Dirección de Promoción y Dirección de Imagen, Dirección de Congresos y Palacios de Convenciones.</p>	<p>2 - Estado de Zacatecas posicionado en Mercados potenciales.</p>	<p><b>Nombre:</b> Porcentaje de personas alcanzadas con los impactos publicitarios.  <b>Definición:</b> Porcentaje de personas alcanzadas por los impactos publicitarios en base a las personas esperadas.  <b>Método:</b> ( Personas alcanzadas por los impactos publicitarios. / Personas esperadas a impactar. ) * 100  <b>Tipo:</b> Gestión  <b>Dimensión:</b> Eficacia  <b>Frecuencia:</b> Mensual  <b>Sentido:</b> Incremento  <b>Unidad de Medida:</b> Por ciento  <b>Meta Anual:</b> 100  <b>Línea Base:</b> 100</p>	<p>Registros mensuales de la Dirección de Imagen, Dirección de Promoción y Congresos, Evidencia fotográfica, digital y documental.</p>	<p>Los actores sociales del sector turismo y los tres niveles de gobierno implementan una coordinación permanente y acción conjunta para el impulso de la actividad turística. Se generan condiciones de seguridad en el país y la situación económica es favorable.</p>





<p><b>COMPONENTE Responsables:</b> <b>SECTURZ</b></p> <p>Subsecretaría de Promoción Turística/Dirección de Promoción /Dirección de Imagen, Dirección de Congresos y Encuentros.</p>	<p>2 - Estado de Zacatecas posicionado en Mercados potenciales.</p>	<p><b>Nombre:</b> Porcentaje de grupos impactados mayores de 20 personas. <b>Definición:</b> Porcentaje de grupos impactados mayores de 20 personas en base a los programados. <b>Método:</b> ( Grupos mayores de 20 personas impactados / Grupos mayores de 20 personas programados ) * 100 <b>Tipo:</b> Gestión <b>Dimensión:</b> Eficacia <b>Frecuencia:</b> Mensual <b>Sentido:</b> Incremento <b>Unidad de Medida:</b> Por ciento <b>Meta Anual:</b> 100 <b>Línea Base:</b> 100</p>	<p>Registros mensuales de la Dirección de Imagen, Evidencia impresa y digital.</p>	<p>Los actores sociales del sector turismo y los tres niveles de gobierno implementan una coordinación permanente y acción conjunta para el impulso de la actividad turística. Se generan condiciones de seguridad en el país y la situación económica es favorable.</p>
<p><b>ACTIVIDAD</b></p>	<p>1 - Implementación de eventos destinados a impactar en el consumidor final.</p>	<p><b>Nombre:</b> Número de Impactos directos e indirectos. <b>Definición:</b> Porcentaje de impactos directos e indirectos. <b>Método:</b> ( Impactos directos e indirectos logrados / Impactos directos e indirectos esperados ) * 100 <b>Tipo:</b> Gestión <b>Dimensión:</b> Eficacia <b>Frecuencia:</b> Mensual <b>Sentido:</b> Incremento <b>Unidad de Medida:</b> Por ciento <b>Meta Anual:</b> 100 <b>Línea Base:</b> 100</p>	<p>Registros mensuales de la Dirección de Imagen, Evidencia fotográfica, impresa y digital.</p>	<p>Los actores sociales del sector turismo y los tres niveles de gobierno implementan una coordinación permanente y acción conjunta para el impulso de la actividad turística. Existen condiciones de seguridad en el país y la situación económica es favorable.</p>

ACTIVIDAD	2 - Implementación de eventos con la industria turística y socios comerciales nacionales e internacionales.	<p><b>Nombre:</b> Porcentaje de convenios anuales celebrados</p> <p><b>Definición:</b> Número de convenios anuales celebrados.</p> <p><b>Método:</b> ( Convenios anuales celebrados / Convenios anuales esperados ) * 100</p> <p><b>Tipo:</b> Gestión</p> <p><b>Dimensión:</b> Eficacia</p> <p><b>Frecuencia:</b> Mensual</p> <p><b>Sentido:</b> Incremento</p> <p><b>Unidad de Medida:</b> Por ciento</p> <p><b>Meta Anual:</b> 100</p> <p><b>Línea Base:</b> 100</p>	Registros mensuales de la Dirección de promoción, registro de citas, convenios. Fichas técnicas de las participaciones.	Los actores sociales del sector turismo y los tres niveles de gobierno implementan una coordinación permanente y acción conjunta para el impulso de la actividad turística. Se generan condiciones de seguridad en el país y la situación económica es favorable.
ACTIVIDAD	2 - Implementación de eventos con la industria turística y socios comerciales nacionales e internacionales.	<p><b>Nombre:</b> Porcentaje de congresos realizados</p> <p><b>Definición:</b> Porcentaje de congresos realizados en el estado de Zacatecas, en base a los esperados.</p> <p><b>Método:</b> ( Número de congresos realizados. / Número de congresos esperados. ) * 100</p> <p><b>Tipo:</b> Gestión</p> <p><b>Dimensión:</b> Eficacia</p> <p><b>Frecuencia:</b> Mensual</p> <p><b>Sentido:</b> Incremento</p> <p><b>Unidad de Medida:</b> Por ciento</p> <p><b>Meta Anual:</b> 100</p> <p><b>Línea Base:</b> 100</p>	Registros mensuales de la Dirección de Congresos, Evidencia fotográfica, listas de registro desagregados por sexo y edad.	Los actores sociales del sector turismo y los tres niveles de gobierno implementan una coordinación permanente y acción conjunta para el impulso de la actividad turística. Se generan condiciones de seguridad en el país y la situación económica es favorable.



LEGISLATURA  
DEL ESTADO

<p>ACTIVIDAD</p>	<p>3 - Implementación de eventos con medios nacionales e internacionales.</p>	<p><b>Nombre:</b> Porcentaje de impactos publicitarios no pagados  <b>Definición:</b> Porcentaje de impactos publicitarios no pagados en medios nacionales e internacionales, en base a los esperados.  <b>Método:</b> ( Impactos publicitarios no pagados en medios nacionales e internacionales logrados. / Impactos publicitarios no pagados en medios nacionales e internacionales esperados. ) * 100  <b>Tipo:</b> Gestión  <b>Dimensión:</b> Eficacia  <b>Frecuencia:</b> Mensual  <b>Sentido:</b> Incremento  <b>Unidad de Medida:</b> Por ciento  <b>Meta Anual:</b> 100  <b>Línea Base:</b> 100</p>	<p>Informe mensual de la dirección de Promoción y de Imagen sobre los impactos publicitarios no pagados, evidencia impresa, digital, fichas técnicas sobre la participación en los eventos y resultados logrados.</p>	<p>Los actores sociales del sector turismo y los tres niveles de gobierno implementan una coordinación permanente y acción conjunta para el impulso de la actividad turística. Se generan condiciones de seguridad en el país y la situación económica es favorable.</p>
<p>COMPONENTE RESPONSABLES: SECTURZ</p> <p>Subsecretaría de Operación Turística/Dirección de Desarrollo de Productos/Pueblos Mágicos/Dirección de Infraestructura/Dirección de Planeación/Jurídico</p>	<p>3 - Productos turísticos creados</p>	<p><b>Nombre:</b> Porcentaje de productos turísticos creados en el Estado de Zacatecas.  <b>Definición:</b> Porcentaje de productos turísticos creados en el Estado de Zacatecas en base a los programados.  <b>Método:</b> ( Productos turísticos creados en el Estado de Zacatecas. / Productos turísticos programados en el Estado de Zacatecas. ) * 100  <b>Tipo:</b> Gestión  <b>Dimensión:</b> Eficacia  <b>Frecuencia:</b> Trimestral  <b>Sentido:</b> Incremento  <b>Unidad de Medida:</b> Por ciento  <b>Meta Anual:</b> 100  <b>Línea Base:</b> 100</p>	<p>Informe trimestral de la Dirección de Desarrollo de Productos. Estatus que guardan los productos turísticos creados y en operación.</p>	<p>Las y los empresarios de Zacatecas se encuentran interesados en invertir en el sector turístico. Existen en el país y en el Estado de Zacatecas condiciones económicas y de seguridad favorables para la inversión.</p>



ACTIVIDAD	1 - Elaboración de proyectos para la generación de nuevos productos turísticos.	<p><b>Nombre:</b> Porcentaje de proyectos elaborados.</p> <p><b>Definición:</b> Porcentaje de proyectos elaborados para la creación de nuevos productos turísticos en el Estado de Zacatecas en base a los programados.</p> <p><b>Método:</b> ( Proyectos elaborados para la creación de productos turísticos. / Proyectos programados para la creación de productos turísticos. ) * 100</p> <p><b>Tipo:</b> Gestión</p> <p><b>Dimensión:</b> Eficacia</p> <p><b>Frecuencia:</b> Trimestral</p> <p><b>Sentido:</b> Incremento</p> <p><b>Unidad de Medida:</b> Por ciento</p> <p><b>Meta Anual:</b> 100</p> <p><b>Línea Base:</b> 100</p>	Registro y evidencia documental de los proyectos elaborados de la Dirección de Productos/Dircción de Infraestructura de la SECTURZ.	Los actores sociales del sector turismo y los tres niveles de gobierno implementan una coordinación permanente y acción conjunta para el impulso de la actividad turística. Se mantiene y fortalece el interés de la federación para la implementación de proyectos turísticos a través de la firma de Convenios.
ACTIVIDAD	2 - Implementación del programa para el mantenimiento y modernización de la infraestructura y equipamiento turístico estatal.	<p><b>Nombre:</b> Porcentaje de obras de infraestructura</p> <p><b>Definición:</b> Porcentaje de obras de infraestructura ejecutadas en el estado de Zacatecas en base a las programadas.</p> <p><b>Método:</b> ( Obras de infraestructura turística ejecutadas / Obras de infraestructura turística programadas ) * 100</p> <p><b>Tipo:</b> Gestión</p> <p><b>Dimensión:</b> Eficacia</p> <p><b>Frecuencia:</b> Anual</p> <p><b>Sentido:</b> Incremento</p> <p><b>Unidad de Medida:</b> Por ciento</p> <p><b>Meta Anual:</b> 100</p> <p><b>Línea Base:</b> 100</p>	Registro y evidencia documental de las obras realizadas de la Dirección de Infraestructura de la SECTURZ. Evidencia fotográfica, Acta de entrega recepción.	Los actores sociales del sector turismo y los tres niveles de gobierno implementan una coordinación permanente y acción conjunta para el impulso de la actividad turística. Se gestiona ante la federación la firma de Convenios para la ejecución de obras y equipamiento turístico. Existen condiciones económicas y de seguridad favorables en el país y estado de Zacatecas.

<p>ACTIVIDAD</p>	<p>3 - Implementación de apoyos para el fortalecimiento de productos turísticos existentes en los municipios con mayor vocación turística.</p>	<p><b>Nombre:</b> Porcentaje de apoyos turísticos otorgados a los municipios.  <b>Definición:</b> Porcentaje de apoyos turísticos otorgados a los municipios en base a los programados.  <b>Método:</b> ( Apoyos turísticos otorgados a los municipios / Apoyos turísticos programados a los municipios ) * 100  <b>Tipo:</b> Gestión  <b>Dimensión:</b> Eficacia  <b>Frecuencia:</b> Mensual  <b>Sentido:</b> Incremento  <b>Unidad de Medida:</b> Por ciento  <b>Meta Anual:</b> 100  <b>Línea Base:</b> 100</p>	<p>Informe de los productos turísticos en operación. Registro de los apoyos otorgados, evidencia fotográfica en su caso. Convenios o Acuerdos firmados con municipios apoyados.</p>	<p>Los actores sociales del sector turismo y los tres niveles de gobierno implementan una coordinación permanente y acción conjunta para el impulso de la actividad turística. Se firma acuerdo o convenios con los municipios. El gobierno estatal y municipal mantienen su interés y destinan presupuesto para llevar a cabo los apoyos turísticos.</p>
------------------	--	--	---	---





DATOS DEL PROGRAMA PRESUPUESTARIO

Datos del Programa Presupuestario

Número: 2 | NG-PPs:75

Nombre: Desarrollo de la Infraestructura Pública para el fortalecimiento de diversos sectores en el Estado **Tipo:** Institucional

Dependencia o Entidad Responsable: Secretaría de Obras Públicas **Nombre del titular:** ING. JORGE LUIS PEDROZA OCHOA

ALINEACIÓN

Plan Nacional de Desarrollo 2013-2019

Eje de política Pública IV. México Próspero

Plan Estatal de Desarrollo 2017-2021

Eje 4. Medio Ambiente y Desarrollo Territorial

Línea 4.7 Desarrollo territorial y urbano

Objetivo PND 4.9.1.1 Fomentar que la construcción de nueva infraestructura favorezca la integración logística y aumente la competitividad derivada de una mayor interconectividad.

Estratégica 4.7.6 Ampliar y complementar el equipamiento urbano para el desarrollo de ciudades sustentables y modernas

CLASIFICACIÓN FUNCIONAL

Finalidad Desarrollo Económico

Función Otras Industrias y otros Asuntos Económicos

Subfunción Otros Asuntos Económicos

B - Provisión de Bienes Públicos

CLASIFICACIÓN PROGRAMÁTICA

RESULTADOS

Nivel	Objetivos	Indicadores			Medios de Verificación	Supuestos
		Denominación - Método de cálculo - Tipo - Dimensión-Frecuencia - Sentido - Meta Anual				
FIN	Ejecución y operación de programas de inversión física, para el desarrollo de diversos sectores públicos como lo son el educativo, servicios de salud, seguridad, competitividad, social, tecnología, inclusión, entre otros.	<b>Nombre:</b> Proporción de inversión ejercida en obra pública <b>Definición:</b> La proporción de la inversión ejercida contra la autorizada <b>Método:</b> ( Inversión Ejercida / Inversión Autorizada ) * 100 <b>Tipo:</b> Impacto <b>Dimensión:</b> Eficiencia <b>Frecuencia:</b> Anual <b>Sentido:</b> Incremento <b>Unidad de Medida:</b> Inversión <b>Meta Anual:</b> 1000000000 <b>Línea Base:</b> 9000000000			sinfra.zacatecas.gob.mx	Con el total de los recursos aprobados se logra una mejor infraestructura de los diferentes sectores en el estado.
PROPÓSITO	Ejecución y operación de programas de inversión física, para el desarrollo de diversos sectores públicos	<b>Nombre:</b> Porcentaje de obras ejecutadas respecto a las programadas <b>Definición:</b> Se pretende conocer el porcentaje de cumplimiento respecto a las obras programadas y ejecutadas <b>Método:</b> ( Numero de obras construidas / Numero de obras programadas ) * 100 <b>Tipo:</b> Impacto <b>Dimensión:</b> Eficiencia <b>Frecuencia:</b> Anual <b>Sentido:</b> Incremento <b>Unidad de Medida:</b> obra <b>Meta Anual:</b> 30 <b>Línea Base:</b> 30			sinfra.zacatecas.gob.mx	Con el total de los recursos aprobados se logra una mejor infraestructura de los diferentes sectores en el estado.



<b>COMPONENTE Responsables:</b> <b>SECOP</b> Dir. de Planeación, Programación y Seguimiento / Subsecretaría de Conservación y Mantenimiento o Subsecretaría de Obras Públicas	1 - Construir obras públicas sostenibles, resilientes y de calidad.	<b>Nombre:</b> Porcentaje de obras públicas ejecutadas por cada sector en el estado del Estado de Zacatecas para el ejercicio 2019. <b>Definición:</b> Describe la cantidad de obras por sector que ha sido solicitada y ejecutada. <b>Método:</b> ( Numero de obras solicitadas / Numero de obras ejecutadas ) * 100 <b>Tipo:</b> Producto <b>Dimensión:</b> Eficiencia <b>Frecuencia:</b> Anual <b>Sentido:</b> Incremento <b>Unidad de Medida:</b> Obra <b>Meta Anual:</b> 30 <b>Línea Base:</b> 30	sinfra.zacatecas.gob.mx	Se busca el incremento de la infraestructura en diversos sectores productivos del estado.
<b>ACTIVIDAD</b>	1 - Conservación y mantenimiento de edificios públicos.	<b>Nombre:</b> Porcentaje de mantenimientos realizados respecto a los programados. <b>Definición:</b> Cantidad de obras y acciones de mantenimiento para la conservación de edificios públicos ejecutadas en el ejercicio fiscal. <b>Método:</b> ( Mantenimientos realizados / Mantenimientos programados ) * 100 <b>Tipo:</b> Producto <b>Dimensión:</b> Eficiencia <b>Frecuencia:</b> Anual <b>Sentido:</b> Incremento <b>Unidad de Medida:</b> obra <b>Meta Anual:</b> 15 <b>Línea Base:</b> 15	sinfra.zacatecas.gob.mx	Se asignan recursos para la conservación de los edificios públicos, para que estos se encuentren en óptimas condiciones para la brindar un mejor servicio público.
<b>ACTIVIDAD</b>	2 - Ejecución de obra pública y equipamiento urbano y rural para el desarrollo de ciudades sustentables y modernas.	<b>Nombre:</b> Porcentaje de inversión en obras construidas no programadas derivadas de la inversión en obras no programadas y recursos adicionales. <b>Método:</b> ( Inversión ejercida no programada / Inversión autorizada ) * 100 <b>Tipo:</b> Impacto <b>Dimensión:</b> Eficacia <b>Frecuencia:</b> Anual <b>Sentido:</b> Constante <b>Unidad de Medida:</b> inversión <b>Meta Anual:</b> 100000000 <b>Línea Base:</b> 100000000	sinfra.zacatecas.gob.mx	Las obras ejecutadas con recursos adicionales deben registrarse para formar parte de la base del presupuesto anual de la Dependencia.
<b>ACTIVIDAD</b>	3 - Ejecución de obra pública para la atención de diversos sectores de la administración estatal.	<b>Nombre:</b> Proporción de solicitudes atendidas <b>Definición:</b> Determinar la proporción de solicitudes atendidas respecto a las recibidas. <b>Método:</b> ( Solicitudes atendidas / Solicitudes recibidas ) * 100 <b>Tipo:</b> Producto <b>Dimensión:</b> Eficiencia <b>Frecuencia:</b> Anual <b>Sentido:</b> Incremento <b>Unidad de Medida:</b> trámite <b>Meta Anual:</b> 5 <b>Línea Base:</b> 5	sinfra.zacatecas.gob.mx	Atender las solicitudes de las dependencias estatales en materia de obra pública.





ACTIVIDAD	<p>4 - Gestión, administración, contratación y supervisión de las acciones de inherentes a la obra pública de diversos sectores.</p>	<p><b>Nombre:</b> Porcentaje de gasto requerido en las actividades adjetivas del proceso de ejecución de obra pública.  <b>Definición:</b> Determinar la inversión requerida en las actividades operativas y administrativas del proceso de ejecución de obra pública.  <b>Método:</b> ( Costo de operación de la obra pública del estado de Zacatecas en el año / Costos de la obra pública del estado de Zacatecas en el año ) * 100  <b>Tipo:</b> Impacto  <b>Dimensión:</b> Eficacia  <b>Frecuencia:</b> Anual  <b>Sentido:</b> Constante  <b>Unidad de Medida:</b> Actividad  <b>Meta Anual:</b> 222  <b>Línea Base:</b> 222</p>	<p>sinfra.zacatecas.gob.mx; registros administrativos.</p>	<p>Las obras ejecutadas con recursos adicionales deben registrarse para formar parte de la base del presupuesto anual de la Dependencia.</p>
-----------	--	---	--	--



H. LEGISLATURA DEL ESTADO





## Datos del Programa Presupuestario

**Número:** 1 | NG-PPs:8

**Dependencia o Entidad Responsable:** Secretaría de Obras Públicas

**Nombre:** Desarrollo de la Infraestructura Carretera para la Conectividad en el Estado

**Tipo:** Prioritario

**Nombre del titular:** ING. JORGE LUIS PEDROZA OCHOA

### ALINEACIÓN

Plan Nacional de Desarrollo 2013-2019

Plan Estatal de Desarrollo 2017-2021

Eje de política  
Pública

Eje  
3. Competitividad y  
Prosperidad

Línea  
3.5 Infraestructura y equipamiento

Objetivo  
PND 4.9.1.1 Fomentar que la construcción de nueva infraestructura favorezca la integración logística y aumente la competitividad derivada de una mayor interconectividad.

Estrategia  
3.5.1 Incrementar la conectividad intra e inter estatal para la prestación de servicios y el intercambio comercial

### CLASIFICACIÓN FUNCIONAL

Finalidad  
Desarrollo Económico

Función  
Transporte

Subfunción  
Transporte por Carretera

B - Provisión de Bienes Públicos

### CLASIFICACIÓN PROGRAMÁTICA

### RESULTADOS

Nivel	Objetivos	Indicadores		Medios de Verificación	Supuestos
		Denominación - Método de cálculo - Tipo - Dimensión-Frecuencia - Sentido - Meta Anual			
PROPÓSITO	Contribuir a aumentar los niveles de competitividad del estado de Zacatecas mediante una infraestructura carretera suficiente y adecuada.	<p><b>Nombre:</b> Índice de Competitividad Estatal del Instituto Mexicano de la Competitividad.</p> <p><b>Definición:</b> Proporción entre la longitud de la red carretera pavimentada en el estado de Zacatecas y la superficie de su territorio.</p> <p><b>Método:</b> ( Longitud de la red carretera pavimentada en el estado de Zacatecas / Superficie de su territorio. ) * 100</p> <p><b>Tipo:</b> Impacto</p> <p><b>Dimensión:</b> Economía</p> <p><b>Frecuencia:</b> Bienal</p> <p><b>Sentido:</b> Constante</p> <p><b>Unidad de Medida:</b> Puntaje</p> <p><b>Meta Anual:</b> 45</p> <p><b>Línea Base:</b> 45</p>	Índice de Competitividad Estatal al del Instituto Mexicano de la Competitividad.	Las variables relacionadas al fin fuera del control del programa conservan una tendencia constante o favorable.	
	El estado de Zacatecas cuenta con una infraestructura carretera suficiente y adecuada.	<p><b>Nombre:</b> Porcentaje de inversión ejecutada respecto de la aprobada.</p> <p><b>Definición:</b> Proporción de inversión anual ejecutada respecto de la aprobada.</p> <p><b>Método:</b> ( Inversión anual ejecutada en obras de carreteras viales en el estado de Zacatecas / Inversión anual aprobada en obras de carreteras viales en el estado de Zacatecas ) * 100</p> <p><b>Tipo:</b> Gestión</p> <p><b>Dimensión:</b> Eficacia</p> <p><b>Frecuencia:</b> Anual</p> <p><b>Sentido:</b> Incremento</p> <p><b>Unidad de Medida:</b> Porcentaje</p> <p><b>Meta Anual:</b> 94.25</p> <p><b>Línea Base:</b> 93.87</p>	Secretaría de Obras Públicas <a href="http://obratransparente.zacatecas.gob.mx/">http://obratransparente.zacatecas.gob.mx/</a> <a href="http://coepla.zacatecas.gob.mx/wp-content/uploads/2017/02/Plan%20Estatal%20de%20Desarrollo%20CXXVII_SUP01AL2_1.pdf">http://coepla.zacatecas.gob.mx/wp-content/uploads/2017/02/Plan%20Estatal%20de%20Desarrollo%20CXXVII_SUP01AL2_1.pdf</a> la infraestructura de carreteras de Zacatecas se presentan con normalidad	Los eventos externos al proceso de planeación, construcción, modernización, reconstrucción y conservación de la infraestructura de carreteras de Zacatecas se presentan con normalidad	



PROPÓSITO	El estado de Zacatecas cuenta con una infraestructura carretera suficiente y adecuada.	<p><b>Nombre:</b> Densidad carretera del estado de Zacatecas.</p> <p><b>Definición:</b> Longitud de la red pavimentada de dos o más carriles del estado de Zacatecas.</p> <p><b>Método:</b> ( Longitud de la red pavimentada de dos o más carriles del estado de Zacatecas en el año. / Longitud de la red estatal de carreteras en el estado de Zacatecas durante el año. ) * 100</p> <p><b>Tipo:</b> Producto</p> <p><b>Dimensión:</b> Economía</p> <p><b>Frecuencia:</b> Anual</p> <p><b>Sentido:</b> Incremento</p> <p><b>Unidad de Medida:</b> Porcentaje</p> <p><b>Meta Anual:</b> 72.54</p> <p><b>Línea Base:</b> 72.35</p>	Red federal carretera de Zacatecas <a href="http://www.sct.gob.mx/carrteras/direccion-general-de-conservacion-de-carreteras/longitud-red-federal/">http://www.sct.gob.mx/carrteras/direccion-general-de-conservacion-de-carreteras/longitud-red-federal/</a> Longitud de la red carretera troncal libre por entidad federativa	Los eventos externos al proceso de planificación, modernización, reconstrucción y conservación de la infraestructura carretera de Zacatecas se presentan con normalidad.
PROPÓSITO	El estado de Zacatecas cuenta con una infraestructura carretera suficiente y adecuada.	<p><b>Nombre:</b> Porcentaje de carreteras en buen estado del Estado de Zacatecas.</p> <p><b>Definición:</b> Porcentaje de carreteras en buen estado del Estado de Zacatecas.</p> <p><b>Método:</b> ( kilómetros de carreteras a cargo del estado de Zacatecas en buenas condiciones durante el año. / Suma de kilómetros de carreteras a cargo del Estado de Zacatecas durante el año. ) * 100</p> <p><b>Tipo:</b> Producto</p> <p><b>Dimensión:</b> Economía</p> <p><b>Frecuencia:</b> Anual</p> <p><b>Sentido:</b> Incremento</p> <p><b>Unidad de Medida:</b> Porcentaje</p> <p><b>Meta Anual:</b> 77.12</p> <p><b>Línea Base:</b> 76.52</p>	Red federal carretera de Zacatecas <a href="http://www.sct.gob.mx/carrteras/direccion-general-de-conservacion-de-carreteras/longitud-red-federal/">http://www.sct.gob.mx/carrteras/direccion-general-de-conservacion-de-carreteras/longitud-red-federal/</a> Longitud de la red carretera troncal libre por entidad federativa	Los eventos externos al proceso de planeación, construcción, modernización, reconstrucción y conservación de la infraestructura carretera de Zacatecas se presentan con normalidad.
COMPONENTE Responsables: SECOP	1 - Incrementar la conectividad intra e inter estatal, modernizando y reconstruyendo la infraestructura carretera estatal.	<p><b>Nombre:</b> Proporción de municipios beneficiados con obras carreteras viales.</p> <p><b>Definición:</b> Municipios atendidos con obras carreteras viales en el ejercicio actual.</p> <p><b>Método:</b> ( Municipios zacatecanos atendidos durante el año. / Total de Municipios en el Estado de Zacatecas. ) * 100</p> <p><b>Tipo:</b> Impacto</p> <p><b>Dimensión:</b> Eficacia</p> <p><b>Frecuencia:</b> Anual</p> <p><b>Sentido:</b> Incremento</p> <p><b>Unidad de Medida:</b> Porcentaje</p> <p><b>Meta Anual:</b> 40.21</p> <p><b>Línea Base:</b> 38.72</p>	Secretaría de Obras Públicas <a href="http://obratransparente.zacatecas.gob.mx/wp-content/uploads/2017/02/Plan%20Estatal%20de%20Desarrollo%20CXXVII_SUP01AL2_1.pdf">http://obratransparente.zacatecas.gob.mx/wp-content/uploads/2017/02/Plan%20Estatal%20de%20Desarrollo%20CXXVII_SUP01AL2_1.pdf</a>	Con el total de los recursos aprobados se logra mejorar el estado físico de la red estatal de carreteras y caminos, cumpliendo así con la optimización de los recursos en base a una planeación efectiva y acorde a las necesidades de la red, brindando un servicio de calidad y de seguridad a los usuarios.

H. LEGISLATURA  
DEL ESTADO





<p><b>COMPONENTE Responsables:</b> SECOP</p> <p>Dir. de Planeación, Programación y Seguimiento / Subsecretaría de Comunicación / Subsecretaría de Obras Públicas</p>	<p>1 - Incrementar la conectividad intra e inter estatal, modernizando y reconstruyendo la infraestructura carretera estatal.</p>	<p><b>Nombre:</b> Construcción de obras para la conectividad en la red carretera estatal.</p> <p><b>Definición:</b> Porcentaje de obras construidas respecto a los programadas.</p> <p><b>Método:</b> ( Obras para la conectividad realizadas en el ejercicio fiscal en el estado de Zacatecas. / Obras de conectividad por realizar durante el ejercicio fiscal en el estado de Zacatecas. ) * 100</p> <p><b>Tipo:</b> Impacto</p> <p><b>Dimensión:</b> Eficacia</p> <p><b>Frecuencia:</b> Anual</p> <p><b>Sentido:</b> Constante</p> <p><b>Unidad de Medida:</b> Porcentaje</p> <p><b>Meta Anual:</b> 100</p> <p><b>Línea Base:</b> 100</p>	<p>Secretaría de Obras Públicas <a href="http://obratransparente.zacatecas.gob.mx/">http://obratransparente.zacatecas.gob.mx/</a> <a href="http://coepla.zacatecas.gob.mx/wp-content/uploads/2017/02/Plan%20Estatel%20de%20Desarrollo%20CXXVII_SUP01AL2_1.pdf">http://coepla.zacatecas.gob.mx/wp-content/uploads/2017/02/Plan%20Estatel%20de%20Desarrollo%20CXXVII_SUP01AL2_1.pdf</a></p>	<p>Con el total de los recursos aprobados se logra mejorar el estado físico de la red estatal de carreteras y caminos, cumpliendo así con la optimización de los recursos en base a una planeación efectiva y acorde a las necesidades de la red, brindando un servicio de calidad y de seguridad a los usuarios.</p>
<p><b>ACTIVIDAD</b></p>	<p>1 - Kilómetros de carreteras construidos/modernizados.</p>	<p><b>Nombre:</b> Porcentaje de cumplimiento de kilómetros carreteros modernizados.</p> <p><b>Definición:</b> Porcentaje de kilómetros carreteros modernizados en el estado de Zacatecas durante el año fiscal respecto de los planeados.</p> <p><b>Método:</b> ( kilómetros de carreteras modernizados en el estado de Zacatecas durante el año fiscal. / kilómetros de carreteras por modernizar en el estado de Zacatecas durante el año fiscal. ) * 100</p> <p><b>Tipo:</b> Impacto</p> <p><b>Dimensión:</b> Eficacia</p> <p><b>Frecuencia:</b> Anual</p> <p><b>Sentido:</b> Incremento</p> <p><b>Unidad de Medida:</b> Porcentaje</p> <p><b>Meta Anual:</b> 54.99</p> <p><b>Línea Base:</b> 35.86</p>	<p>Secretaría de Obras Públicas <a href="https://indyce.zacatecas.gob.mx">https://indyce.zacatecas.gob.mx</a></p>	<p>Con el total de los recursos aprobados se logra mejorar el estado físico de la red estatal de carreteras y caminos, cumpliendo así con la optimización de los recursos en base a una planeación efectiva y acorde a las necesidades de la red, brindando un servicio de calidad y de seguridad a los usuarios.</p>

ACTIVIDAD	2 - Kilómetros de carreteras estatales reconstruidos.	<p><b>Nombre:</b> Porcentual de cumplimiento de kilómetros carreteros reconstruidos.</p> <p><b>Definición:</b> Porcentaje de kilómetros de carreteras estatales reconstruidos en el estado de Zacatecas durante el año fiscal respecto de los planeados.</p> <p><b>Método:</b> ( kilómetros carreteros reconstruidos durante el año fiscal en el estado de Zacatecas. / kilómetros carreteros por reconstruir durante el año fiscal en el estado de Zacatecas. ) * 100</p> <p><b>Tipo:</b> Impacto</p> <p><b>Dimensión:</b> Eficacia</p> <p><b>Frecuencia:</b> Anual</p> <p><b>Sentido:</b> Incremento</p> <p><b>Unidad de Medida:</b> Porcentaje</p> <p><b>Meta Anual:</b> 59.19</p> <p><b>Línea Base:</b> 38.46</p>	<p>Secretaría de Obras Públicas  <a href="https://indyce.zacatecas.gob.mx">https://indyce.zacatecas.gob.mx</a></p>	Con el total de los recursos aprobados se logra mejorar el estado físico de la red estatal de carreteras y caminos, cumpliendo así con la optimización de los recursos en base a una planeación efectiva y acorde a las necesidades de la red, brindando un servicio de calidad y de seguridad a los usuarios.
ACTIVIDAD	3 - Gestión, administración, contratación y supervisión de las acciones de mantenimiento de la red carretera estatal.	<p><b>Nombre:</b> Costos de operación en carreteras estatales respecto de lo ideal</p> <p><b>Definición:</b> Porcentaje de costos de operación (gasolina, mantenimiento de vehículos, prestación de servicios, entre otros.) derivado de la modernización, reconstrucción y conservación de carreteras estatales respecto del ideal.</p> <p><b>Método:</b> ( Costo ideal de operación en carreteras del estado de Zacatecas en el año / Costos de operación en carreteras del estado de Zacatecas por atender durante el año ) * 100</p> <p><b>Tipo:</b> Impacto</p> <p><b>Dimensión:</b> Eficacia</p> <p><b>Frecuencia:</b> Anual</p> <p><b>Sentido:</b> Constante</p> <p><b>Unidad de Medida:</b> Actividad</p> <p><b>Meta Anual:</b> 278</p> <p><b>Línea Base:</b> 278</p>	<p>Secretaría de Obras Públicas  <a href="http://obratransparente.zacatecas.gob.mx/">http://obratransparente.zacatecas.gob.mx/</a>  <a href="http://coepla.zacatecas.gob.mx/wp-content/uploads/2017/02/Plan%20Estat%20de%20Desarrollo%20CXXVII_SUP01AL2_I.pdf">http://coepla.zacatecas.gob.mx/wp-content/uploads/2017/02/Plan%20Estat%20de%20Desarrollo%20CXXVII_SUP01AL2_I.pdf</a></p>	Con el total de los recursos aprobados se logra mejorar el estado físico de la red estatal de carreteras y caminos, cumpliendo así con la optimización de los recursos en base a una planeación efectiva y acorde a las necesidades de la red, brindando un servicio de calidad y de seguridad a los usuarios.





<p><b>COMPONENTE Responsables:</b> SECOB</p> <p>Dir. de Planeación, Programación y Seguimiento / Subsecretaría de Comunicación / Subsecretaría de Obras Públicas</p>	<p>2 - Fortalecer mediante la reconstrucción de caminos rurales y la conservación de carreteras alimentadoras la infraestructura vial en el estado.</p>	<p><b>Nombre:</b> Proporción de municipios beneficiados con obras viales. <b>Definición:</b> Porcentaje de municipios atendidos con obras viales durante el ejercicio fiscal en el estado de Zacatecas. <b>Método:</b> ( Municipios atendidos en el ejercicio fiscal en el estado de Zacatecas. / Suma de municipios en el ejercicio fiscal en el estado de Zacatecas. ) * 100 <b>Tipo:</b> Impacto <b>Dimensión:</b> Eficacia <b>Frecuencia:</b> Anual <b>Sentido:</b> Incremento <b>Unidad de Medida:</b> Porcentaje <b>Meta Anual:</b> 65.51 <b>Línea Base:</b> 62.06</p>	<p>Secretaría de Obras Públicas http://obratransparente.zacatecas.gob.mx/ http://coepla.zacatecas.gob.mx/wp-content/uploads/2017/02/Plan%20Estat%20de%20Desarrollo%20CXXVII_SUP01AL2_I.pdf</p>	<p>Con el total de los recursos aprobados se logra mejorar el estado físico de la red estatal de carreteras y caminos, cumpliendo así con la optimización de los recursos en base a una planeación efectiva y acorde a las necesidades de la red, brindando un servicio de calidad y de seguridad a los usuarios.</p>
<p><b>COMPONENTE Responsables:</b> SECOB</p> <p>Dir. de Planeación, Programación y Seguimiento / Subsecretaría de Comunicación / Subsecretaría de Obras Públicas</p>	<p>2 - Fortalecer mediante la reconstrucción de caminos rurales y la conservación de carreteras alimentadoras la infraestructura vial en el estado.</p>	<p><b>Nombre:</b> Proporción de obras realizadas para la reconstrucción de caminos rurales y conservación carreteras alimentadoras respecto de las planeadas. <b>Definición:</b> Porcentaje de obras reconstruidas o conservadas en el ejercicio fiscal en el estado de Zacatecas respecto a los programadas. <b>Método:</b> ( Obras de reconstrucción realizadas en el ejercicio fiscal en el estado de Zacatecas. / Obras de reconstrucción programadas en el estado de Zacatecas en el año fiscal. ) * 100 <b>Tipo:</b> Impacto <b>Dimensión:</b> Eficacia <b>Frecuencia:</b> Anual <b>Sentido:</b> Constante <b>Unidad de Medida:</b> Porcentaje <b>Meta Anual:</b> 100 <b>Línea Base:</b> 100</p>	<p>Secretaría de Obras Públicas http://obratransparente.zacatecas.gob.mx/ http://coepla.zacatecas.gob.mx/wp-content/uploads/2017/02/Plan%20Estat%20de%20Desarrollo%20CXXVII_SUP01AL2_I.pdf</p>	<p>Con el total de los recursos aprobados se logra mejorar el estado físico de la red estatal de carreteras y caminos, cumpliendo así con la optimización de los recursos en base a una planeación efectiva y acorde a las necesidades de la red, brindando un servicio de calidad y de seguridad a los usuarios.</p>



ACTIVIDAD	1 - Metros cuadrados de carreteras estatales conservados.	<p><b>Nombre:</b> Porcentaje de cumplimiento de kilómetros carreteros conservados.</p> <p><b>Definición:</b> Porcentaje de kilómetros carreteros conservados durante el ejercicio fiscal en el estado de Zacatecas respecto a los programados.</p> <p><b>Método:</b> ( kilómetros conservados en el estado de Zacateca durante el año fiscal . / kilómetros por conservar en el estado de Zacateca durante el año fiscal . ) * 100</p> <p><b>Tipo:</b> Impacto</p> <p><b>Dimensión:</b> Eficacia</p> <p><b>Frecuencia:</b> Anual</p> <p><b>Sentido:</b> Incremento</p> <p><b>Unidad de Medida:</b> Porcentaje</p> <p><b>Meta Anual:</b> 52.97</p> <p><b>Línea Base:</b> 29.57</p>	Secretaría de Obras Públicas <a href="https://indyce.zacatecas.gob.mx">https://indyce.zacatecas.gob.mx</a>	Con el total de los recursos aprobados se logra mejorar el estado físico de la red estatal de carreteras y caminos, cumpliendo así con la optimización de los recursos en base a una planeación efectiva y acorde a las necesidades de la red, brindando un servicio de calidad y de seguridad a los usuarios.
ACTIVIDAD	2 - Kilómetros de caminos rurales reconstruidos.	<p><b>Nombre:</b> Porcentaje de cumplimiento de kilómetros carreteros conservados.</p> <p><b>Definición:</b> Porcentaje de kilómetros carreteros conservados durante el ejercicio fiscal en el estado de Zacatecas respecto a los programados.</p> <p><b>Método:</b> ( kilómetros de caminos rurales en el estado de Zacatecas durante el año fiscal / kilómetros programados. ) * 100</p> <p><b>Tipo:</b> Impacto</p> <p><b>Dimensión:</b> Eficacia</p> <p><b>Frecuencia:</b> Anual</p> <p><b>Sentido:</b> Incremento</p> <p><b>Unidad de Medida:</b> Porcentaje</p> <p><b>Meta Anual:</b> 79.38</p> <p><b>Línea Base:</b> 58.92</p>	Secretaría de Obras Públicas <a href="http://obratransparente.zacatecas.gob.mx/">http://obratransparente.zacatecas.gob.mx/</a> <a href="http://coepla.zacatecas.gob.mx/wp-content/uploads/2017/02/Plan%20Estatel%20de%20Desarrollo%20CXXVII_SUP01AL2_I.pdf">http://coepla.zacatecas.gob.mx/wp-content/uploads/2017/02/Plan%20Estatel%20de%20Desarrollo%20CXXVII_SUP01AL2_I.pdf</a>	Con el total de los recursos aprobados se logra mejorar el estado físico de la red estatal de carreteras y caminos, cumpliendo así con la optimización de los recursos en base a una planeación efectiva y acorde a las necesidades de la red, brindando un servicio de calidad y de seguridad a los usuarios.

ACTIVIDAD	3 - Gestión, administración, contratación y supervisión de las acciones de conservación de caminos rurales.	<p><b>Nombre:</b> Costos de operación en caminos rurales respecto de lo ideal.</p> <p><b>Definición:</b> Porcentaje de costos de operación (gasolina, mantenimiento de vehículos, prestación de servicios, entre otros.) derivado de la conservación de caminos rurales respecto del ideal.</p> <p><b>Método:</b> ( Costo ideal de operación en caminos rurales del estado de Zacatecas en el año / Costos de operación en caminos rurales del estado de Zacatecas por atender durante el año ) * 100</p> <p><b>Tipo:</b> Impacto</p> <p><b>Dimensión:</b> Eficacia</p> <p><b>Frecuencia:</b> Anual</p> <p><b>Sentido:</b> Constante</p> <p><b>Unidad de Medida:</b> Acción</p> <p><b>Meta Anual:</b> 369</p> <p><b>Línea Base:</b> 369</p>	<p>Secretaría de Obras Públicas</p> <p><a href="http://obratransparente.zacatecas.gob.mx/">http://obratransparente.zacatecas.gob.mx/</a> <a href="http://coepla.zacatecas.gob.mx/wp-content/uploads/2017/02/Plan%20Estat%20de%20Desarrollo%20CXXVII_SUP01AL2_1.pdf">http://coepla.zacatecas.gob.mx/wp-content/uploads/2017/02/Plan%20Estat%20de%20Desarrollo%20CXXVII_SUP01AL2_1.pdf</a></p>	Con el total de los recursos aprobados se logra una mejor infraestructura de los diferentes sectores en el estado.
-----------	---	---	--	--





DATOS DEL PROGRAMA PRESUPUESTARIO

Datos del Programa Presupuestario

Número: 1 | NG-PPs:1

Nombre: Educación Básica

Tipo: Prioritario

Dependencia o Entidad Responsable: Secretaría de Educación

Nombre del titular: DRA. GEMA ALEJANDRINA MERCADO SÁNCHEZ

ALINEACIÓN

Plan Estatal de Desarrollo 2017-2021

Eje de política Pública III. México con Educación de Calidad

Eje 3. Competitividad y Prosperidad

Línea Estratégica 3.1 Educación de Calidad

Objetivo PND 3.1.5.1 Ampliar la operación de los sistemas de apoyo tutorial, con el fin de reducir los niveles de deserción de los estudiantes y favorecer la conclusión oportuna de sus estudios.

Estrategia 3.1.1 Implementar un nuevo modelo de enseñanza-aprendizaje para formar estudiantes responsables de su entorno, innovadores y dinámicos.

CLASIFICACIÓN FUNCIONAL

CLASIFICACIÓN PROGRAMÁTICA

Finalidad	Desarrollo Social	Función	Educación	Subfunción	Educación Básica	E - Prestación de Servicios Públicos
-----------	-------------------	---------	-----------	------------	------------------	--------------------------------------

RESULTADOS

Nivel	Objetivos	Indicadores		Medios de Verificación	Supuestos
		Denominación - Método de cálculo - Tipo - Dimensión-Frecuencia - Sentido - Meta Anual			
FIN	Contribuir a fortalecer desarrollo integral del Estado de Zacatecas mediante el acceso de la población de 45 días de nacido a 15 años a una educación básica de calidad	<b>Nombre:</b> Índice de Desarrollo Humano del estado de Zacatecas <b>Definición:</b> Índice de desarrollo que recoge los aspectos de salud (esperanza de vida), educación (matrícula y alfabetización) e ingreso per cápita en el estado de Zacatecas. <b>Método:</b> ( Esperanza de vida + Porcentaje de alfabetización de adultos + Porcentaje de matriculación bruta + PIB per cápita PPA) / 4 <b>Tipo:</b> Impacto <b>Dimensión:</b> Calidad <b>Frecuencia:</b> Anual <b>Sentido:</b> Incremento <b>Unidad de Medida:</b> Índice <b>Meta Anual:</b> 0.72 <b>Línea Base:</b> 0.72		<a href="http://www.mx.undp.org/content/dam/mexico/docs/Publicaciones/PublicacionesReduccionPobreza/InformesDesarrolloHumano/">http://www.mx.undp.org/content/dam/mexico/docs/Publicaciones/PublicacionesReduccionPobreza/InformesDesarrolloHumano/</a>	Las variables socioeconómicas del estado de Zacatecas, distintas a las educativas, registran un desempeño favorable

FIN	Contribuir a fortalecer desarrollo integral del Estado de Zacatecas mediante el acceso de la población de 45 días de nacido a una educación básica de calidad	<p><b>Nombre:</b> Población en situación de pobreza</p> <p><b>Definición:</b> Porcentaje de población de Zacatecas con 1 o más carencias y con ingreso inferior a la línea de bienestar</p> <p><b>Método:</b> ( Población del estado de Zacatecas con 1 o más carencias y con ingreso inferior a la línea de bienestar / Población total del estado de Zacatecas ) * 100</p> <p><b>Tipo:</b> Impacto</p> <p><b>Dimensión:</b> Calidad</p> <p><b>Frecuencia:</b> Bienal</p> <p><b>Sentido:</b> Decremento</p> <p><b>Unidad de Medida:</b> Porcentaje</p> <p><b>Meta Anual:</b> 47</p> <p><b>Línea Base:</b> 49</p>	<a href="https://www.coneval.org.mx/Medicion/Paginas/Evolucion-de-las-dimensiones-de-pobreza.aspx">https://www.coneval.org.mx/Medicion/Paginas/Evolucion-de-las-dimensiones-de-pobreza.aspx</a>	Las variables socioeconómicas del estado de Zacatecas, distintas a las educativas, registran un desempeño favorable
PROPÓSITO	La población de 45 días de nacido a 15 años accede a una educación de calidad en el Estado de Zacatecas	<p><b>Nombre:</b> Alumnos de sexto de primaria en nivel III y IV en la evaluación PLANEA de matemáticas</p> <p><b>Definición:</b> Porcentaje de alumnos de sexto de primaria en nivel III y IV en la evaluación PLANEA de matemáticas</p> <p><b>Método:</b> ( Alumnos en nivel III y IV / Total de alumnos de sexto de primaria de Zacatecas ) * 100</p> <p><b>Tipo:</b> Impacto</p> <p><b>Dimensión:</b> Calidad</p> <p><b>Frecuencia:</b> Trienal</p> <p><b>Sentido:</b> Incremento</p> <p><b>Unidad de Medida:</b> Porcentaje</p> <p><b>Meta Anual:</b> 40.77</p> <p><b>Línea Base:</b> 38.77</p>	<a href="http://www.inee.edu.mx/index.php/planea">http://www.inee.edu.mx/index.php/planea</a>	Estabilidad y armonía laboral en la educación básica
PROPÓSITO	La población de 45 días de nacido a 15 años accede a una educación de calidad en el Estado de Zacatecas	<p><b>Nombre:</b> Alumnos de sexto de primaria en nivel III y IV en la evaluación PLANEA de lenguaje y comunicación</p> <p><b>Definición:</b> Porcentaje de alumnos de sexto de primaria en nivel III y IV en la evaluación PLANEA de lenguaje y comunicación</p> <p><b>Método:</b> ( Alumnos en nivel III y IV / Total de alumnos de sexto de primaria de Zacatecas ) * 100</p> <p><b>Tipo:</b> Impacto</p> <p><b>Dimensión:</b> Calidad</p> <p><b>Frecuencia:</b> Bienal</p> <p><b>Sentido:</b> Incremento</p> <p><b>Unidad de Medida:</b> Porcentaje</p> <p><b>Meta Anual:</b> 27.82</p> <p><b>Línea Base:</b> 27.73</p>	<a href="http://www.inee.edu.mx/index.php/planea">http://www.inee.edu.mx/index.php/planea</a>	Estabilidad y armonía laboral en la educación básica




PROPÓSITO	La población de 45 días de nacido a 15 años accede a una educación de calidad en el Estado de Zacatecas	<p><b>Nombre:</b> Alumnos de tercero de secundaria en nivel III y IV en la evaluación PLANEA de matemáticas</p> <p><b>Definición:</b> Porcentaje de alumnos de tercero de secundaria en nivel III y IV en la evaluación PLANEA de matemáticas</p> <p><b>Método:</b> (Alumnos en nivel III y IV / Total de alumnos de tercero de secundaria de Zacatecas) * 100</p> <p><b>Tipo:</b> Impacto</p> <p><b>Dimensión:</b> Calidad</p> <p><b>Frecuencia:</b> Bienal</p> <p><b>Sentido:</b> Incremento</p> <p><b>Unidad de Medida:</b> Porcentaje</p> <p><b>Meta Anual:</b> 16.65</p> <p><b>Línea Base:</b> 15.54</p>	<a href="http://www.inee.edu.mx/index.php/planea">http://www.inee.edu.mx/index.php/planea</a>	Estabilidad y armonía laboral en la educación básica
PROPÓSITO	La población de 45 días de nacido a 15 años accede a una educación de calidad en el Estado de Zacatecas	<p><b>Nombre:</b> Alumnos de tercero de secundaria en nivel III y IV en la evaluación PLANEA de lenguaje y comunicación</p> <p><b>Definición:</b> Porcentaje de alumnos de tercero de secundaria en nivel III y IV en la evaluación PLANEA de lenguaje y comunicación.</p> <p><b>Método:</b> (Alumnos en nivel III y IV / Total de alumnos de tercero de secundaria de Zacatecas) * 100</p> <p><b>Tipo:</b> Impacto</p> <p><b>Dimensión:</b> Calidad</p> <p><b>Frecuencia:</b> Bienal</p> <p><b>Sentido:</b> Incremento</p> <p><b>Unidad de Medida:</b> Porcentaje</p> <p><b>Meta Anual:</b> 17.19</p> <p><b>Línea Base:</b> 16.17</p>	<a href="http://www.inee.edu.mx/index.php/planea">http://www.inee.edu.mx/index.php/planea</a>	Estabilidad y armonía laboral en la educación básica
COMPONENTE Responsables: SEDUZAC Subsecretaría de Educación Básica	1 - Alumnos de Educación Básica Atendidos	<p><b>Nombre:</b> Cobertura de educación inicial</p> <p><b>Definición:</b> Porcentaje de alumnos matriculados en educación inicial respecto a la población total de entre 45 días de nacido y 3 años</p> <p><b>Método:</b> (Alumnos matriculados en educación inicial / Población entre 45 días de nacido y 3 años de edad de Zacatecas) * 100</p> <p><b>Tipo:</b> Proceso</p> <p><b>Dimensión:</b> Calidad</p> <p><b>Frecuencia:</b> Anual</p> <p><b>Sentido:</b> Incremento</p> <p><b>Unidad de Medida:</b> Porcentaje</p> <p><b>Meta Anual:</b> 3.94</p> <p><b>Línea Base:</b> 3.63</p>	<a href="http://www.seduzac.gob.mx/estadistica/indicadores/indicadores_educativos.php">http://www.seduzac.gob.mx/estadistica/indicadores/indicadores_educativos.php</a>	El presupuesto de educación básica se autoriza y libera oportunamente
COMPONENTE Responsables: SEDUZAC Subsecretaría de Educación Básica	1 - Alumnos de Educación Básica Atendidos	<p><b>Nombre:</b> Cobertura de educación preescolar</p> <p><b>Definición:</b> Porcentaje de alumnos matriculados en educación preescolar respecto a la población total de entre 3 y 5 años</p> <p><b>Método:</b> (Alumnos matriculados en educación preescolar / Población entre 3 y 5 años de edad de Zacatecas) * 100</p> <p><b>Tipo:</b> Proceso</p> <p><b>Dimensión:</b> Calidad</p> <p><b>Frecuencia:</b> Anual</p> <p><b>Sentido:</b> Incremento</p> <p><b>Unidad de Medida:</b> Porcentaje</p> <p><b>Meta Anual:</b> 85.01</p> <p><b>Línea Base:</b> 84.72</p>	<a href="http://www.seduzac.gob.mx/estadistica/indicadores/indicadores_educativos.php">http://www.seduzac.gob.mx/estadistica/indicadores/indicadores_educativos.php</a>	El presupuesto de educación básica se autoriza y libera oportunamente





<b>COMPONENTE Responsables: SEDUZAC</b> Subsecretaría de Educación Básica	1 - Alumnos de Educación Básica Atendidos	<b>Nombre:</b> Cobertura de educación primaria <b>Definición:</b> Porcentaje de alumnos matriculados en educación primaria respecto a la población total de entre 6 y 12 años <b>Método:</b> (Alumnos matriculados en educación primaria / Población entre 6 y 12 años de edad de Zacatecas) * 100 <b>Tipo:</b> Impacto <b>Dimensión:</b> Calidad <b>Frecuencia:</b> Anual <b>Sentido:</b> Incremento <b>Unidad de Medida:</b> Porcentaje <b>Meta Anual:</b> 109.16 <b>Línea Base:</b> 107.63	<a href="http://www.seduzac.gob.mx/estadistica/indicadores/indicadores educativos.php">http://www.seduzac.gob.mx/estadistica/indicadores/indicadores educativos.php</a>	El presupuesto de educación básica se autoriza y libera oportunamente
<b>COMPONENTE Responsables: SEDUZAC</b> Subsecretaría de Educación Básica	1 - Alumnos de Educación Básica Atendidos	<b>Nombre:</b> Cobertura de educación secundaria <b>Definición:</b> Porcentaje de alumnos matriculados en educación secundaria respecto a la población total de entre 13 y 15 años <b>Método:</b> (Alumnos matriculados en educación secundaria / Población entre 13 y 15 años de edad de Zacatecas) * 100 <b>Tipo:</b> Impacto <b>Dimensión:</b> Calidad <b>Frecuencia:</b> Anual <b>Sentido:</b> Incremento <b>Unidad de Medida:</b> Porcentaje <b>Meta Anual:</b> 96.41 <b>Línea Base:</b> 96.78	<a href="http://www.seduzac.gob.mx/estadistica/indicadores/indicadores educativos.php">http://www.seduzac.gob.mx/estadistica/indicadores/indicadores educativos.php</a>	El presupuesto de educación básica se autoriza y libera oportunamente
<b>ACTIVIDAD</b>	1 - Atención de niños y niñas de 45 días de nacidos a 3 años a través de los Centros de Desarrollo Infantil (CENDIS)	<b>Nombre:</b> Atención de niños y niñas de 45 días de nacidos a 3 años <b>Definición:</b> Tasa de variación de atención de niños y niñas de 45 días de nacidos a 3 años <b>Método:</b> {(niños y niñas atendidos en educación inicial/niños y niñas atendidos en educación inicial) - 1} *100 <b>Tipo:</b> Impacto <b>Dimensión:</b> Calidad <b>Frecuencia:</b> Anual <b>Sentido:</b> Incremento <b>Unidad de Medida:</b> Tasa <b>Meta Anual:</b> 3.26 <b>Línea Base:</b> - .25	<a href="http://www.seduzac.gob.mx/estadistica/datos-inicio/inicial.php">http://www.seduzac.gob.mx/estadistica/datos-inicio/inicial.php</a>	El presupuesto de Educación Básica se autoriza y libera oportunamente
<b>ACTIVIDAD</b>	2 - Orientación a padres y madres de familia de niños antes del nacimiento hasta los 5 años de edad	<b>Nombre:</b> Orientación de padres y madres de familia de educación preescolar <b>Definición:</b> Tasa de variación de orientación de padres y madres de familia de educación preescolar <b>Método:</b> {(Padres y madres de familia en orientaciones/ padres y madres de familia en orientadoras) - 1} *100 <b>Tipo:</b> Impacto <b>Dimensión:</b> Calidad <b>Frecuencia:</b> Anual <b>Sentido:</b> Incremento <b>Unidad de Medida:</b> Tasa <b>Meta Anual:</b> 3.69 <b>Línea Base:</b> 6.51	<a href="http://www.seduzac.gob.mx/porta/">http://www.seduzac.gob.mx/porta/</a>	El presupuesto de Educación Básica se autoriza y libera oportunamente



ACTIVIDAD	3 - Atención de niñas y niños de 3 a 5 años a través de la educación preescolar	<p><b>Nombre:</b> Atención niñas y niños de 3 a 5 años en educación preescolar en educación preescolar</p> <p><b>Definición:</b> Tasa de variación en atención de niñas y niños de 3 a 5 años en educación preescolar</p> <p><b>Método:</b> {(Niñas y niños de educación preescolar/niñas y niños de educación preescolar) - 1} *100</p> <p><b>Tipo:</b> Impacto</p> <p><b>Dimensión:</b> Calidad</p> <p><b>Frecuencia:</b> Anual</p> <p><b>Sentido:</b> Incremento</p> <p><b>Unidad de Medida:</b> Tasa</p> <p><b>Meta Anual:</b> 33</p> <p><b>Línea Base:</b> 0.158</p>	<a href="http://www.seduzac.gob.mx/estadistica/datos-inicio/preescolar.php">http://www.seduzac.gob.mx/estadistica/datos-inicio/preescolar.php</a>	El presupuesto de Educación Básica se autoriza y libera oportunamente
ACTIVIDAD	4 - Atender a niños y niñas a través del Programa de Alternativas para la educación	<p><b>Nombre:</b> Atención de niños y niñas a través de alternativas en educación preescolar</p> <p><b>Definición:</b> Atención de niños y niñas a través de alternativas en educación preescolar</p> <p><b>Método:</b> {(Educadores comunitarios/educadores comunitario) - 1} *100</p> <p><b>Tipo:</b> Impacto</p> <p><b>Dimensión:</b> Calidad</p> <p><b>Frecuencia:</b> Anual</p> <p><b>Sentido:</b> Incremento</p> <p><b>Unidad de Medida:</b> Tasa</p> <p><b>Meta Anual:</b> 2.36</p> <p><b>Línea Base:</b> 0.52</p>	<a href="http://www.seduzac.gob.mx/porta/">http://www.seduzac.gob.mx/porta/</a>	El presupuesto de Educación Básica se autoriza y libera oportunamente
ACTIVIDAD	5 - Habilitación de curso intensivo a bachilleres	<p><b>Nombre:</b> Docentes capacitados respecto a la matrícula de educación preescolar</p> <p><b>Definición:</b> Tasa de variación de docentes capacitados respecto a la matrícula de educación preescolar</p> <p><b>Método:</b> {(Docentes capacitado/docentes capacitados) - 1} *100</p> <p><b>Tipo:</b> Impacto</p> <p><b>Dimensión:</b> Calidad</p> <p><b>Frecuencia:</b> Anual</p> <p><b>Sentido:</b> Incremento</p> <p><b>Unidad de Medida:</b> Tasa</p> <p><b>Meta Anual:</b> 33.33</p> <p><b>Línea Base:</b> 6.67</p>	<a href="http://www.seduzac.gob.mx/porta/">http://www.seduzac.gob.mx/porta/</a>	El presupuesto de Educación Básica se autoriza y libera oportunamente
ACTIVIDAD	6 - Visitas de asesoría técnica y supervisión a los centros de trabajo	<p><b>Nombre:</b> Visitas y asesorías técnicas a los centros de trabajo</p> <p><b>Definición:</b> Tasa de variación de visitas y asesorías técnicas a los centros de trabajo</p> <p><b>Método:</b> {(alumnos atendidos en educación primaria/alumnos atendidos) - 1} *100</p> <p><b>Tipo:</b> Impacto</p> <p><b>Dimensión:</b> Calidad</p> <p><b>Frecuencia:</b> Anual</p> <p><b>Sentido:</b> Incremento</p> <p><b>Unidad de Medida:</b> Tasa</p> <p><b>Meta Anual:</b> 3.44</p> <p><b>Línea Base:</b> 2.19</p>	<a href="http://www.seduzac.gob.mx/estadistica/datos-inicio/primaria.php">http://www.seduzac.gob.mx/estadistica/datos-inicio/primaria.php</a>	El presupuesto de Educación Básica se autoriza y libera oportunamente





ACTIVIDAD	7 - Atender a la población escolar de 6 a 12 años en educación primaria	<p><b>Nombre:</b> Atender a la población escolar de 6 a 12 años en educación primaria</p> <p><b>Definición:</b> Alumnos de 6 a 12 años atendidos en educación primaria</p> <p><b>Método:</b> {(alumnos atendidos en educación primaria/alumnos atendido) - 1} *100</p> <p><b>Tipo:</b> Impacto</p> <p><b>Dimensión:</b> Calidad</p> <p><b>Frecuencia:</b> Anual</p> <p><b>Sentido:</b> Incremento</p> <p><b>Unidad de Medida:</b> Tasa</p> <p><b>Meta Anual:</b> .84</p> <p><b>Línea Base:</b> .68</p>	<p><a href="http://www.seduzac.gob.mx/porta">http://www.seduzac.gob.mx/porta</a></p>	El presupuesto de Educación Básica se autoriza y libera oportunamente
ACTIVIDAD	8 - Atención de alumnos del internado a través del Centro de Educación Básica para alumnos de alto Rendimiento Escolar (CEBAARE)	<p><b>Nombre:</b> Atención de alumnos del internado a través del Centro de Educación Básica para alumnos de alto Rendimiento Escolar (CEBAARE)</p> <p><b>Definición:</b> Alumnos atendidos a través del Centro de Educación Básica para Alumnos de Alto Rendimiento</p> <p><b>Método:</b> {(Alumnos atendidos a través del CEBAARE/alumnos atendidos a través del CEBAARE) - 1} *100</p> <p><b>Tipo:</b> Impacto</p> <p><b>Dimensión:</b> Calidad</p> <p><b>Frecuencia:</b> Anual</p> <p><b>Sentido:</b> Incremento</p> <p><b>Unidad de Medida:</b> Tasa</p> <p><b>Meta Anual:</b> .83</p> <p><b>Línea Base:</b> .84</p>	<p><a href="http://www.seduzac.gob.mx/porta">http://www.seduzac.gob.mx/porta</a></p>	El presupuesto de Educación Básica se autoriza y libera oportunamente
ACTIVIDAD	9 - Realización de programas interinstitucionales	<p><b>Nombre:</b> Realización de programas interinstitucionales</p> <p><b>Definición:</b> Docentes que participan en actividades del programa binacional</p> <p><b>Método:</b> {(Docentes participantes del programa binacional /participantes del programa binacional) - 1} *100</p> <p><b>Tipo:</b> Impacto</p> <p><b>Dimensión:</b> Calidad</p> <p><b>Frecuencia:</b> Anual</p> <p><b>Sentido:</b> Incremento</p> <p><b>Unidad de Medida:</b> Tasa</p> <p><b>Meta Anual:</b> 18.75</p> <p><b>Línea Base:</b> 85.71</p>	<p><a href="http://www.seduzac.gob.mx/probe">http://www.seduzac.gob.mx/probe</a></p>	El presupuesto de Educación Básica se autoriza y libera oportunamente
ACTIVIDAD	10 - Participación en concursos de conocimiento y arte	<p><b>Nombre:</b> Participación en concursos de conocimiento y arte</p> <p><b>Definición:</b> Participación de niños y niñas en concursos educativos</p> <p><b>Método:</b> {(Alumnos participantes en el concurso de dibujo infantil/alumnos participantes en concurso de dibujo infantil) - 1} *100</p> <p><b>Tipo:</b> Impacto</p> <p><b>Dimensión:</b> Calidad</p> <p><b>Frecuencia:</b> Anual</p> <p><b>Sentido:</b> Incremento</p> <p><b>Unidad de Medida:</b> Tasa</p> <p><b>Meta Anual:</b> 4.08</p> <p><b>Línea Base:</b> 3.95</p>	<p><a href="http://www.seduzac.gob.mx/porta">http://www.seduzac.gob.mx/porta</a></p>	El presupuesto de Educación Básica se autoriza y libera oportunamente





ACTIVIDAD	11 - Atención de niños y niñas en zonas rurales a través del servicio asistencial de albergues	<p><b>Nombre:</b> Atención de niños en zonas rurales a través del servicio asistencial de albergues</p> <p><b>Definición:</b> Niños y niñas en educación primaria atendidos a través de albergues rurales</p> <p><b>Método:</b> {(Niños y niñas atendidos en través de albergues/Niños y niñas atendidos en través de albergues) - 1} *100</p> <p><b>Tipo:</b> Impacto</p> <p><b>Dimensión:</b> Calidad</p> <p><b>Frecuencia:</b> Anual</p> <p><b>Sentido:</b> Incremento</p> <p><b>Unidad de Medida:</b> Tasa</p> <p><b>Meta Anual:</b> 0</p> <p><b>Línea Base:</b> 1.16</p>	<p><a href="http://www.seduzac.gob.mx/porta/">http://www.seduzac.gob.mx/porta/</a></p>	El presupuesto de Educación Básica se autoriza y libera oportunamente
ACTIVIDAD	12 - Atención a alumnos en educación básica a través de la educación física de clase directa	<p><b>Nombre:</b> Atención a alumnos en educación básica a través de la educación física de clase directa</p> <p><b>Definición:</b> Alumnos de educación básica que se proporcionan servicios de educación física a través de clase directa</p> <p><b>Método:</b> {(Alumnos educación básica servicio de educación física/Alumnos educación básica servicio de educación física) - 1} *100</p> <p><b>Tipo:</b> Impacto</p> <p><b>Dimensión:</b> Calidad</p> <p><b>Frecuencia:</b> Anual</p> <p><b>Sentido:</b> Incremento</p> <p><b>Unidad de Medida:</b> Tasa</p> <p><b>Meta Anual:</b> 5.41</p> <p><b>Línea Base:</b> 4.09</p>	<p><a href="http://www.seduzac.gob.mx/porta/">http://www.seduzac.gob.mx/porta/</a></p>	El presupuesto de Educación Básica se autoriza y libera oportunamente
ACTIVIDAD	13 - Verificación del servicio educativo de educación física	<p><b>Nombre:</b> Verificación del servicio educativo de educación física</p> <p><b>Definición:</b> Alumnos beneficiados con la verificación de servicio de educación física en educación básica</p> <p><b>Método:</b> {(Alumnos beneficiados en la verificación de educación física/alumnos beneficiados en la verificación de educación física) - 1} *100</p> <p><b>Tipo:</b> Impacto</p> <p><b>Dimensión:</b> Calidad</p> <p><b>Frecuencia:</b> Anual</p> <p><b>Sentido:</b> Incremento</p> <p><b>Unidad de Medida:</b> Tasa</p> <p><b>Meta Anual:</b> .65</p> <p><b>Línea Base:</b> 0.79</p>	<p><a href="http://www.seduzac.gob.mx/porta/">http://www.seduzac.gob.mx/porta/</a></p>	El presupuesto de Educación Básica se autoriza y libera oportunamente



ACTIVIDAD	14 - Incorporación de Centros de Tecnología Educativa	<p><b>Nombre:</b> Incorporación de Centros de Tecnología Educativa</p> <p><b>Definición:</b> Centros de trabajo incorporados al sistema de información tecnológica en educación básica</p> <p><b>Método:</b> {(Centro de trabajo incorporados/alumnos participantes en los diferentes proyectos especiales) - 1} * 100</p> <p><b>Tipo:</b> Impacto</p> <p><b>Dimensión:</b> Calidad</p> <p><b>Frecuencia:</b> Anual</p> <p><b>Sentido:</b> Incremento</p> <p><b>Unidad de Medida:</b> Tasa</p> <p><b>Meta Anual:</b> 3.56</p> <p><b>Línea Base:</b> 5</p>	<p><a href="http://www.seduizac.gob.mx/porta/">http://www.seduizac.gob.mx/porta/</a></p>	El presupuesto de Educación Básica se autoriza y libera oportunamente
ACTIVIDAD	15 - Realización de proyectos especiales	<p><b>Nombre:</b> Realización de proyectos especiales</p> <p><b>Definición:</b> Alumnos participantes en los diferentes proyectos especiales</p> <p><b>Método:</b> {(Alumnos participantes en los diferentes proyectos especiales/alumnos participantes en los diferentes proyectos especiales) - 1} * 100</p> <p><b>Tipo:</b> Impacto</p> <p><b>Dimensión:</b> Calidad</p> <p><b>Frecuencia:</b> Anual</p> <p><b>Sentido:</b> Incremento</p> <p><b>Unidad de Medida:</b> Tasa</p> <p><b>Meta Anual:</b> 1.76</p> <p><b>Línea Base:</b> 1.76</p>	<p><a href="http://www.seduizac.gob.mx/porta/">http://www.seduizac.gob.mx/porta/</a></p>	El presupuesto de Educación Básica se autoriza y libera oportunamente
ACTIVIDAD	16 - Manejo de programa de preinscripciones de alumnos de educación básica	<p><b>Nombre:</b> Manejo de programa de preinscripciones de alumnos de educación básica</p> <p><b>Definición:</b> Alumnos de Educación Básica inscritos respecto de lo programado</p> <p><b>Método:</b> ( Alumnos inscritos / alumnos inscritos programados ) * 100</p> <p><b>Tipo:</b> Impacto</p> <p><b>Dimensión:</b> Calidad</p> <p><b>Frecuencia:</b> Anual</p> <p><b>Sentido:</b> Incremento</p> <p><b>Unidad de Medida:</b> Porcentaje</p> <p><b>Meta Anual:</b> 93</p> <p><b>Línea Base:</b> 90.56</p>	SEP-SEDUZAC	El presupuesto de Educación Básica se autoriza y libera oportunamente
ACTIVIDAD	17 - Realizar el proceso de Programación Detallada para ampliar la cobertura del servicio en educación básica	<p><b>Nombre:</b> Realizar el proceso de Programación Detallada para ampliar la cobertura del servicio en educación básica</p> <p><b>Definición:</b> Crecimiento en cobertura de educación básica</p> <p><b>Método:</b> ( Movimientos de Centros de Trabajo en educación básico / total de centros de trabajo en educación básico ) * 100</p> <p><b>Tipo:</b> Impacto</p> <p><b>Dimensión:</b> Calidad</p> <p><b>Frecuencia:</b> Anual</p> <p><b>Sentido:</b> Incremento</p> <p><b>Unidad de Medida:</b> Porcentaje</p> <p><b>Meta Anual:</b> 4.38</p> <p><b>Línea Base:</b> 3.56</p>	<p><a href="http://www.seduizac.gob.mx/porta/">http://www.seduizac.gob.mx/porta/</a></p>	El presupuesto de Educación Básica se autoriza y libera oportunamente





ACTIVIDAD	19 - Promoción de la participación de la sociedad para el fortalecimiento del desarrollo de la educación por medio de las asociaciones de los padres de familia y consejos de participación social	<p><b>Nombre:</b> Promoción de la participación de la sociedad para el fortalecimiento del desarrollo de la educación por medio de las asociaciones de los padres de familia y consejos de participación social</p> <p><b>Definición:</b> Tasa de variación del fortalecimiento para el desarrollo de la educación por medio de las asociaciones de los padres de familia y consejos de participación social</p> <p><b>Método:</b> {(Asociaciones de padres de familia/asociaciones de padres de familia) - 1} * 100</p> <p><b>Tipo:</b> Impacto</p> <p><b>Dimensión:</b> Calidad</p> <p><b>Frecuencia:</b> Anual</p> <p><b>Sentido:</b> Incremento</p> <p><b>Unidad de Medida:</b> Tasa</p> <p><b>Meta Anual:</b> 7.86</p> <p><b>Línea Base:</b> 4.74</p>	<a href="http://www.sedu Zac.gob.mx/porta">http://www.sedu Zac.gob.mx/porta</a>	El presupuesto de Educación Básica se autoriza y libera oportunamente
ACTIVIDAD	20 - Capacitación continua de los docentes de educación básica para la actualización pedagógica y mejora en la práctica docente	<p><b>Nombre:</b> Capacitación continua de los docentes de educación básica para la actualización pedagógica y mejora en la práctica docente</p> <p><b>Definición:</b> Docentes de educación básica capacitados para la actualización pedagógica y mejora en la práctica docente</p> <p><b>Método:</b> (Docentes de educación básica capacitados para la actualización pedagógica y mejora en la práctica docente / Total de docentes de educación básica) * 100</p> <p><b>Tipo:</b> Impacto</p> <p><b>Dimensión:</b> Calidad</p> <p><b>Frecuencia:</b> Anual</p> <p><b>Sentido:</b> Incremento</p> <p><b>Unidad de Medida:</b> Porcentaje</p> <p><b>Meta Anual:</b> 47.14</p> <p><b>Línea Base:</b> 37.99</p>	<a href="http://www.sedu Zac.gob.mx/porta">http://www.sedu Zac.gob.mx/porta</a>	El presupuesto de Educación Básica se autoriza y libera oportunamente
ACTIVIDAD	21 - Atención a niños y niñas con necesidades especiales Unidades de Servicio de Apoyo a la Educación Regular(USAER)	<p><b>Nombre:</b> Atención a niños y niñas con necesidades especiales Unidades de Servicio de Apoyo a la Educación Regular(USAER)</p> <p><b>Definición:</b> Niños y niñas atendidos en unidades de especialidades</p> <p><b>Método:</b> {(Niños y niñas atendidos en unidades de especializadas /niñas y niños atendidos en unidades de especializadas) - 1} * 100</p> <p><b>Tipo:</b> Impacto</p> <p><b>Dimensión:</b> Calidad</p> <p><b>Frecuencia:</b> Anual</p> <p><b>Sentido:</b> Incremento</p> <p><b>Unidad de Medida:</b> Tasa</p> <p><b>Meta Anual:</b> 1.85</p> <p><b>Línea Base:</b> 0.30</p>	<a href="http://www.sedu Zac.gob.mx/estadistica/datos-inicio/especial.php">http://www.sedu Zac.gob.mx/estadistica/datos-inicio/especial.php</a>	El presupuesto de Educación Básica se autoriza y libera oportunamente





ACTIVIDAD	22 - Atención a niños y niñas con necesidades educativas especiales en Centros de Atención Múltiple CAM	<p><b>Nombre:</b> Atención a niños y niñas con necesidades educativas especiales en Centros de Atención Múltiple CAM</p> <p><b>Definición:</b> Atender a niños y niñas con necesidades educativas especiales</p> <p><b>Método:</b> {(Niños y niñas atendidos en el CAM/niños y niñas atendidos en CAM) - 1} *100</p> <p><b>Tipo:</b> Impacto</p> <p><b>Dimensión:</b> Calidad</p> <p><b>Frecuencia:</b> Anual</p> <p><b>Sentido:</b> Incremento</p> <p><b>Unidad de Medida:</b> Tasa</p> <p><b>Meta Anual:</b> .93</p> <p><b>Línea Base:</b> 1.40</p>	<p><a href="http://www.seduzac.gob.mx/porta/">http://www.seduzac.gob.mx/porta/</a></p>	El presupuesto de Educación Básica se autoriza y libera oportunamente
ACTIVIDAD	23 - Atención a alumnos de 13 a 15 años en educación secundaria general, técnica y telesecundarias	<p><b>Nombre:</b> Atención a alumnos de 13 a 15 años en educación secundaria general, técnica y telesecundarias</p> <p><b>Definición:</b> Alumnos atendidos en educación secundaria general, técnica y telesecundarias</p> <p><b>Método:</b> {(Alumnos atendidos en educación secundaria / alumnos atendidos en educación secundaria) - 1} *100</p> <p><b>Tipo:</b> Impacto</p> <p><b>Dimensión:</b> Calidad</p> <p><b>Frecuencia:</b> Anual</p> <p><b>Sentido:</b> Incremento</p> <p><b>Unidad de Medida:</b> Tasa</p> <p><b>Meta Anual:</b> 3.54</p> <p><b>Línea Base:</b> 6.2</p>	<p><a href="http://www.seduzac.gob.mx/estadistica/datos-inicio/secundaria.php">http://www.seduzac.gob.mx/estadistica/datos-inicio/secundaria.php</a></p>	El presupuesto de Educación Básica se autoriza y libera oportunamente
ACTIVIDAD	24 - Atención a alumnos de 13 a 15 años en educación secundaria a través del CEBARE	<p><b>Nombre:</b> Atención a alumnos de 13 a 15 años en educación secundaria a través del CEBARE</p> <p><b>Definición:</b> Alumnos atendidos de educación secundaria en el CEBARE</p> <p><b>Método:</b> {(Alumnos de educación secundaria atendidos en el CEBARE/alumnos de educación secundaria atendidos en el CEBARE) - 1} *100</p> <p><b>Tipo:</b> Impacto</p> <p><b>Dimensión:</b> Calidad</p> <p><b>Frecuencia:</b> Anual</p> <p><b>Sentido:</b> Incremento</p> <p><b>Unidad de Medida:</b> Tasa</p> <p><b>Meta Anual:</b> 1.21</p> <p><b>Línea Base:</b> 1.85</p>	<p><a href="http://www.seduzac.gob.mx/porta/">http://www.seduzac.gob.mx/porta/</a></p>	El presupuesto de Educación Básica se autoriza y libera oportunamente

ACTIVIDAD	25 - Realización de supervisiones en educación secundaria general, técnicas y telesecundarias	<p><b>Nombre:</b> Realización de supervisiones en educación secundaria general, técnicas y telesecundarias</p> <p><b>Definición:</b> Supervisiones de educación secundaria</p> <p><b>Método:</b> {(Supervisiones en educación secundaria/supervisiones en educación secundaria) - 1} *100</p> <p><b>Tipo:</b> Impacto</p> <p><b>Dimensión:</b> Calidad</p> <p><b>Frecuencia:</b> Anual</p> <p><b>Sentido:</b> Incremento</p> <p><b>Unidad de Medida:</b> Tasa</p> <p><b>Meta Anual:</b> 4.82</p> <p><b>Línea Base:</b> 4.65</p>	<a href="http://www.seduzac.gob.mx/porta/">http://www.seduzac.gob.mx/porta/</a>	El presupuesto de Educación Básica se autoriza y libera oportunamente
ACTIVIDAD	26 - Realización de actividades culturales y deportivas en educación básica	<p><b>Nombre:</b> Realización de actividades culturales y deportivas en educación básica</p> <p><b>Definición:</b> Alumnos participantes en actividades culturales y deportivas</p> <p><b>Método:</b> {(Alumnos participantes en actividades culturales y deportiva/alumnos participantes en actividades culturales y deportiva) - 1} *100</p> <p><b>Tipo:</b> Impacto</p> <p><b>Dimensión:</b> Calidad</p> <p><b>Frecuencia:</b> Anual</p> <p><b>Sentido:</b> Incremento</p> <p><b>Unidad de Medida:</b> Tasa</p> <p><b>Meta Anual:</b> 5.14</p> <p><b>Línea Base:</b> 3.86</p>	<a href="http://www.seduzac.gob.mx/porta/">http://www.seduzac.gob.mx/porta/</a>	El presupuesto de Educación Básica se autoriza y libera oportunamente
COMPONENTE Responsables: SEDUZAC Subsecretaría Académica	2 - Docentes en el Servicio Profesional Docente Evaluados	<p><b>Nombre:</b> Docentes en Zacatecas evaluados en el Servicio Profesional Docente</p> <p><b>Definición:</b> Porcentaje de docentes en Zacatecas evaluados en el Servicio Profesional Docente</p> <p><b>Método:</b> ( Docentes en el servicio profesiona / Total de docentes de Zacatecas ) * 100</p> <p><b>Tipo:</b> Impacto</p> <p><b>Dimensión:</b> Calidad</p> <p><b>Frecuencia:</b> Anual</p> <p><b>Sentido:</b> Incremento</p> <p><b>Unidad de Medida:</b> Porcentaje</p> <p><b>Meta Anual:</b> 43.43</p> <p><b>Línea Base:</b> 27.75</p>	<a href="http://www.inee.edu.mx/">http://www.inee.edu.mx/</a>	El presupuesto de Educación Básica se autoriza y libera oportunamente





ACTIVIDAD	1 - Evaluación de docentes en el servicios profesional docente con perfil idóneo	<p><b>Nombre:</b> Evaluación de docentes en el servicios profesional docente con perfil idóneo</p> <p><b>Definición:</b> Docentes evaluados con nivel idóneo en el servicio profesional docente</p> <p><b>Método:</b> ( Docentes evaluados con nivel idóneo en el servicio profesional profesional docente / Total de docentes evaluados en Zacatecas ) * 100</p> <p><b>Tipo:</b> Impacto</p> <p><b>Dimensión:</b> Calidad</p> <p><b>Frecuencia:</b> Anual</p> <p><b>Sentido:</b> Incremento</p> <p><b>Unidad de Medida:</b> Porcentaje</p> <p><b>Meta Anual:</b> 60.05</p> <p><b>Línea Base:</b> 60.02</p>	<a href="http://www.seduzac.gob.mx/estadistica/">http://www.seduzac.gob.mx/estadistica/</a>	El presupuesto de Educación Básica se autoriza y libera oportunamente
ACTIVIDAD	2 - Evaluación de docentes para permanencia con resultado idóneo	<p><b>Nombre:</b> Docentes evaluados con nivel idóneo en el servicio profesional docente</p> <p><b>Definición:</b> Porcentaje de docentes evaluados con nivel idóneo en el servicio profesional docente respecto al total de docentes evaluado</p> <p><b>Método:</b> ( Docentes evaluados con nivel idóneo en el servicio profesional profesional docente / Total de docentes evaluados en Zacatecas ) * 100</p> <p><b>Tipo:</b> Impacto</p> <p><b>Dimensión:</b> Calidad</p> <p><b>Frecuencia:</b> Anual</p> <p><b>Sentido:</b> Incremento</p> <p><b>Unidad de Medida:</b> Tasa</p> <p><b>Meta Anual:</b> 91.59</p> <p><b>Línea Base:</b> 90.19</p>	<a href="http://www.seduzac.gob.mx/estadistica/">http://www.seduzac.gob.mx/estadistica/</a>	El presupuesto de Educación Básica se autoriza y libera oportunamente
ACTIVIDAD	3 - Evaluación de desempeño con resultado idóneo	<p><b>Nombre:</b> Docentes con resultado idóneo en evaluación del desempeño</p> <p><b>Definición:</b> Porcentaje de docentes con resultado idóneo en evaluación del desempeño respecto al total evaluado</p> <p><b>Método:</b> ( Docentes con resultado idóneo en evaluación del desempeño / Total de docentes evaluados en Zacatecas ) * 100</p> <p><b>Tipo:</b> Impacto</p> <p><b>Dimensión:</b> Calidad</p> <p><b>Frecuencia:</b> Anual</p> <p><b>Sentido:</b> Incremento</p> <p><b>Unidad de Medida:</b> Porcentaje</p> <p><b>Meta Anual:</b> 98.24</p> <p><b>Línea Base:</b> 98.39</p>	<a href="http://www.seduzac.gob.mx/estadistica/">http://www.seduzac.gob.mx/estadistica/</a>	El presupuesto de Educación Básica se autoriza y libera oportunamente





ACTIVIDAD	4 - Acompañamiento docente en los no idóneos	<p><b>Nombre:</b> Docentes con acompañamiento</p> <p><b>Definición:</b> Porcentaje de docentes con acompañamiento respecto al total de no idóneos</p> <p><b>Método:</b> ( Docentes con acompañamiento / Total de docentes clasificados como no idóneos en Zacatecas ) * 100</p> <p><b>Tipo:</b> Impacto</p> <p><b>Dimensión:</b> Calidad</p> <p><b>Frecuencia:</b> Anual</p> <p><b>Sentido:</b> Incremento</p> <p><b>Unidad de Medida:</b> Porcentaje</p> <p><b>Meta Anual:</b> 100</p> <p><b>Línea Base:</b> 100</p>	<a href="http://www.seduzac.gob.mx/estadistica/">http://www.seduzac.gob.mx/estadistica/</a>	El presupuesto de Educación Básica se autoriza y libera oportunamente
ACTIVIDAD	5 - Evaluación para promoción con resultado idóneo	<p><b>Nombre:</b> Docentes con resultado idóneo para promoción</p> <p><b>Definición:</b> Porcentaje de docentes con resultado idóneo para promoción respecto al total evaluado</p> <p><b>Método:</b> ( Docentes con resultado idóneo para promoción / Total evaluado ) * 100</p> <p><b>Tipo:</b> Impacto</p> <p><b>Dimensión:</b> Calidad</p> <p><b>Frecuencia:</b> Anual</p> <p><b>Sentido:</b> Incremento</p> <p><b>Unidad de Medida:</b> Porcentaje</p> <p><b>Meta Anual:</b> 48.42</p> <p><b>Línea Base:</b> 45.22</p>	<a href="http://www.seduzac.gob.mx/estadistica/">http://www.seduzac.gob.mx/estadistica/</a>	El presupuesto de Educación Básica se autoriza y libera oportunamente
COMPONENTE Responsables: SEDUZAC Subsecretaría Administrativa	3 - Libro de Texto Entregados	<p><b>Nombre:</b> Entrega oportuna de libros de educación básica</p> <p><b>Definición:</b> Porcentaje de alumnos de educación básica en Zacatecas que reciben libros de texto oportunamente</p> <p><b>Método:</b> ( Alumnos de educación básica beneficiados / Total de alumnos de educación básica de Zacatecas ) * 100</p> <p><b>Tipo:</b> Impacto</p> <p><b>Dimensión:</b> Calidad</p> <p><b>Frecuencia:</b> Anual</p> <p><b>Sentido:</b> Incremento</p> <p><b>Unidad de Medida:</b> Porcentaje</p> <p><b>Meta Anual:</b> 100</p> <p><b>Línea Base:</b> 100</p>	<a href="https://libros.conaliteg.gob.mx/content/common/consulta-libros-gb/">https://libros.conaliteg.gob.mx/content/common/consulta-libros-gb/</a>	El presupuesto de Educación Básica se autoriza y libera oportunamente
ACTIVIDAD	1 - Entrega de libros de texto gratuitos	<p><b>Nombre:</b> Crecimiento anual en la entrega oportuna de libros de texto</p> <p><b>Definición:</b> Tasa de variación anual de estudiantes de educación básica que reciben libros de texto oportunamente</p> <p><b>Método:</b> {(Alumnos de educación Básica en Zacatecas que recibieron libros de texto al inicio del ciclo escolar /Alumnos que lo recibieron libros de texto gratuitos) - 1} *100</p> <p><b>Tipo:</b> Impacto</p> <p><b>Dimensión:</b> Calidad</p> <p><b>Frecuencia:</b> Anual</p> <p><b>Sentido:</b> Incremento</p> <p><b>Unidad de Medida:</b> Tasa</p> <p><b>Meta Anual:</b> 75</p> <p><b>Línea Base:</b> 69.10</p>	<a href="http://libros.conaliteg.gob.mx/content/common/consulta-libros-gb/">http://libros.conaliteg.gob.mx/content/common/consulta-libros-gb/</a>	Estabilidad y armonía laboral en la educación básica



COMPONENTE Responsables: SEDUZAC Departamento de Becas	4 - Apoyos a la Educación Básica Entregados	<p><b>Nombre:</b> Crecimiento anual en apoyos a la educación</p> <p><b>Definición:</b> Tasa de variación anual del número de apoyos ala educación entregados</p> <p><b>Método:</b> {(Apoyos entregados en Zacatecas en el año 2017 /Apoyos entregados en el año 2017) - 1} *100</p> <p><b>Tipo:</b> Impacto</p> <p><b>Dimensión:</b> Calidad</p> <p><b>Frecuencia:</b> Anual</p> <p><b>Sentido:</b> Incremento</p> <p><b>Unidad de Medida:</b> Tasa</p> <p><b>Meta Anual:</b> .04</p> <p><b>Línea Base:</b> 56.56</p>	<a href="http://www.seduzac.gob.mx/estadistica/">http://www.seduzac.gob.mx/estadistica/</a>	El presupuesto de Educación Básica se autoriza y libera oportunamente
ACTIVIDAD	1 - Entrega de becas PROBEXA primaria	<p><b>Nombre:</b> Programa de becas a la Excelencia Académica nivel primaria</p> <p><b>Definición:</b> Tasa de variación anual del número de becas entregadas</p> <p><b>Método:</b> {(Becas de educación básica entregadas en el año/Total de docentes de Zacatecas) - 1} *100</p> <p><b>Tipo:</b> Impacto</p> <p><b>Dimensión:</b> Calidad</p> <p><b>Frecuencia:</b> Anual</p> <p><b>Sentido:</b> Incremento</p> <p><b>Unidad de Medida:</b> Tasa</p> <p><b>Meta Anual:</b> 0</p> <p><b>Línea Base:</b> 28.35</p>	<a href="http://www.seduzac.gob.mx/estadistica/">http://www.seduzac.gob.mx/estadistica/</a>	El presupuesto de Educación Básica se autoriza y libera oportunamente
ACTIVIDAD	2 - Entrega de becas PROBEXA secundaria	<p><b>Nombre:</b> Programa de becas a la Excelencia Académica nivel secundaria</p> <p><b>Definición:</b> Tasa de variación anual del número de becas entregadas</p> <p><b>Método:</b> {(Becas de educación básica entregadas en el año/Becas entregadas en el año) - 1} *100</p> <p><b>Tipo:</b> Impacto</p> <p><b>Dimensión:</b> Calidad</p> <p><b>Frecuencia:</b> Anual</p> <p><b>Sentido:</b> Incremento</p> <p><b>Unidad de Medida:</b> tasa</p> <p><b>Meta Anual:</b> 0</p> <p><b>Línea Base:</b> 12.24</p>	<a href="http://www.seduzac.gob.mx/estadistica/">http://www.seduzac.gob.mx/estadistica/</a>	El presupuesto de educación básica se autoriza y libera oportunamente
ACTIVIDAD	3 - Entrega de becas PROBEXA educación media superior	<p><b>Nombre:</b> Programa de becas a la Excelencia Académica nivel media superior</p> <p><b>Definición:</b> Tasa de variación anual del número de becas entregadas</p> <p><b>Método:</b> {(Becas de educación básica entregadas en el año /Becas entregadas en el año) - 1} *100</p> <p><b>Tipo:</b> Impacto</p> <p><b>Dimensión:</b> Calidad</p> <p><b>Frecuencia:</b> Anual</p> <p><b>Sentido:</b> Incremento</p> <p><b>Unidad de Medida:</b> tasa</p> <p><b>Meta Anual:</b> 0</p> <p><b>Línea Base:</b> 6.89</p>	<a href="http://www.seduzac.gob.mx/estadistica/">http://www.seduzac.gob.mx/estadistica/</a>	El presupuesto de educación básica se autoriza y libera oportunamente





ACTIVIDAD	4 - Entrega de becas PROMAJOVEN	<p><b>Nombre:</b> Programa de becas para madres jóvenes y jóvenes embarazadas nivel medio superior</p> <p><b>Definición:</b> Programa de becas para madres jóvenes y jóvenes embarazadas nivel medio superior</p> <p><b>Método:</b> {(Becas de educación básica entregadas en el año/Becas entregadas en el año) - 1} *100</p> <p><b>Tipo:</b> Impacto</p> <p><b>Dimensión:</b> Calidad</p> <p><b>Frecuencia:</b> Anual</p> <p><b>Sentido:</b> Incremento</p> <p><b>Unidad de Medida:</b> tasa</p> <p><b>Meta Anual:</b> 0</p> <p><b>Línea Base:</b> 11.03</p>	<a href="http://www.seduzac.gob.mx/estadistica/">http://www.seduzac.gob.mx/estadistica/</a>	El presupuesto de educación básica se autoriza y libera oportunamente
ACTIVIDAD	5 - Entrega de becas PROBEERE	<p><b>Nombre:</b> Programa de becas para alumnas y alumnos de escasos recursos económicos</p> <p><b>Definición:</b> Tasa de variación anual del número de becas entregadas</p> <p><b>Método:</b> {(Becas de educación básica entregadas en el año/Becas entregadas en el año) - 1} *100</p> <p><b>Tipo:</b> Impacto</p> <p><b>Dimensión:</b> Calidad</p> <p><b>Frecuencia:</b> Anual</p> <p><b>Sentido:</b> Incremento</p> <p><b>Unidad de Medida:</b> tasa</p> <p><b>Meta Anual:</b> 33.17</p> <p><b>Línea Base:</b> 69.18</p>	<a href="http://www.seduzac.gob.mx/estadistica/">http://www.seduzac.gob.mx/estadistica/</a>	El presupuesto de educación básica se autoriza y libera oportunamente
ACTIVIDAD	6 - Entrega de becas PROBEALE	<p><b>Nombre:</b> Programa de becas para niñas y niños lectores-escritores nivel básico</p> <p><b>Definición:</b> Tasa de variación anual del número de becas entregadas</p> <p><b>Método:</b> {(Becas de educación básica entregadas en el año/Becas entregadas en el año) - 1} *100</p> <p><b>Tipo:</b> Impacto</p> <p><b>Dimensión:</b> Calidad</p> <p><b>Frecuencia:</b> Anual</p> <p><b>Sentido:</b> Constante</p> <p><b>Unidad de Medida:</b> tasa</p> <p><b>Meta Anual:</b> 0</p> <p><b>Línea Base:</b> 11.03</p>	<a href="http://www.seduzac.gob.mx/estadistica/">http://www.seduzac.gob.mx/estadistica/</a>	El presupuesto de educación básica se autoriza y libera oportunamente



ACTIVIDAD	7 - Entrega de becas PROBESO	<p><b>Nombre:</b> Programa de becas Solidarias con las Familias de los Servidores públicos y Trabajadoras y trabajadores del Gobierno del Estado que fallecen en el combate a la delincuencia y el Crimen Organizado</p> <p><b>Definición:</b> Tasa de variación anual del número de becas entregadas</p> <p><b>Método:</b> {(Becas de educación básica entregadas en el año/Becas entregadas en el año) - 1} *100</p> <p><b>Tipo:</b> Impacto</p> <p><b>Dimensión:</b> Calidad</p> <p><b>Frecuencia:</b> Anual</p> <p><b>Sentido:</b> Incremento</p> <p><b>Unidad de Medida:</b> tasa</p> <p><b>Meta Anual:</b> 37.25</p> <p><b>Línea Base:</b> 1.92</p>	<p><a href="http://www.seduzac.gob.mx/estadistica/">http://www.seduzac.gob.mx/estadistica/</a></p>	El presupuesto de educación básica se autoriza y libera oportunamente
ACTIVIDAD	8 - Entrega de becas BECALOS	<p><b>Nombre:</b> Programa de becas dirigido a alumnas y alumnos que cursan sus estudios en modalidad Técnico Superior Universitario</p> <p><b>Definición:</b> Tasa de variación anual del número de becas entregadas</p> <p><b>Método:</b> {(Becas de educación básica entregadas en el año/Becas entregadas en el año) - 1} *100</p> <p><b>Tipo:</b> Impacto</p> <p><b>Dimensión:</b> Calidad</p> <p><b>Frecuencia:</b> Anual</p> <p><b>Sentido:</b> Incremento</p> <p><b>Unidad de Medida:</b> tasa</p> <p><b>Meta Anual:</b> 292.86</p> <p><b>Línea Base:</b> -84.54</p>	<p><a href="http://www.seduzac.gob.mx/estadistica/">http://www.seduzac.gob.mx/estadistica/</a></p>	El presupuesto de educación básica se autoriza y libera oportunamente
ACTIVIDAD	9 - Entrega de becas especiales Educación Media	<p><b>Nombre:</b> Programa de becas a alumnos de nivel medio superior de escasos recursos económicos</p> <p><b>Definición:</b> Tasa de variación anual del número de becas entregadas</p> <p><b>Método:</b> {(Becas de educación básica entregadas en el año/Becas entregadas en el año) - 1} *100</p> <p><b>Tipo:</b> Impacto</p> <p><b>Dimensión:</b> Calidad</p> <p><b>Frecuencia:</b> Anual</p> <p><b>Sentido:</b> Incremento</p> <p><b>Unidad de Medida:</b> tasa</p> <p><b>Meta Anual:</b> 37.81</p> <p><b>Línea Base:</b> 20.77</p>	<p><a href="http://www.seduzac.gob.mx/estadistica/">http://www.seduzac.gob.mx/estadistica/</a></p>	El presupuesto de educación básica se autoriza y libera oportunamente
ACTIVIDAD	10 - Entrega de becas convenidas con presidencias municipales	<p><b>Nombre:</b> Programa de becas convenidas con presidencias municipales para alumnos de nivel básico</p> <p><b>Definición:</b> Tasa de variación anual del número de becas entregadas</p> <p><b>Método:</b> {(Becas de educación básica entregadas en el año/Becas entregadas en el año) - 1} *100</p> <p><b>Tipo:</b> Impacto</p> <p><b>Dimensión:</b> Calidad</p> <p><b>Frecuencia:</b> Anual</p> <p><b>Sentido:</b> Decremento</p> <p><b>Unidad de Medida:</b> tasa</p> <p><b>Meta Anual:</b> -53.05</p> <p><b>Línea Base:</b> 67.2</p>	<p><a href="http://www.seduzac.gob.mx/estadistica/">http://www.seduzac.gob.mx/estadistica/</a></p>	El presupuesto de educación básica se autoriza y libera oportunamente



ACTIVIDAD	11 - Entrega de becas gobierno	<p><b>Nombre:</b> Programa de becas dirigido a alumnas que se encuentran en situaciones desfavorables y/o especiales</p> <p><b>Definición:</b> Tasa de variación anual del número de becas entregadas</p> <p><b>Método:</b> {(Becas de educación básica entregadas en el año/Becas entregadas en el año) - 1} *100</p> <p><b>Tipo:</b> Impacto</p> <p><b>Dimensión:</b> Calidad</p> <p><b>Frecuencia:</b> Anual</p> <p><b>Sentido:</b> Incremento</p> <p><b>Unidad de Medida:</b> tasa</p> <p><b>Meta Anual:</b> -24.7</p> <p><b>Línea Base:</b> 0</p>	<p><a href="http://www.seduzac.gob.mx/estadistica/">http://www.seduzac.gob.mx/estadistica/</a></p>	El presupuesto de educación básica se autoriza y libera oportunamente
ACTIVIDAD	12 - Entrega de becas manutención	<p><b>Nombre:</b> Programa de becas para alumnos de licenciatura que estén estudiando en escuelas públicas dentro del territorio estatal</p> <p><b>Definición:</b> Tasa de variación anual del número de becas entregadas</p> <p><b>Método:</b> {(Becas de educación básica entregadas en el año/Becas entregadas en el año) - 1} *100</p> <p><b>Tipo:</b> Impacto</p> <p><b>Dimensión:</b> Calidad</p> <p><b>Frecuencia:</b> Anual</p> <p><b>Sentido:</b> Incremento</p> <p><b>Unidad de Medida:</b> tasa</p> <p><b>Meta Anual:</b> 8.79</p> <p><b>Línea Base:</b> 1.64</p>	<p><a href="http://www.seduzac.gob.mx/estadistica/">http://www.seduzac.gob.mx/estadistica/</a></p>	El presupuesto de educación básica se autoriza y libera oportunamente
ACTIVIDAD	13 - Entrega de becas SEDUZAC-SNTE	<p><b>Nombre:</b> Programa de becas dirigido para hijas e hijos de trabajadores de la educación</p> <p><b>Definición:</b> Tasa de variación anual del número de becas entregadas</p> <p><b>Método:</b> {(Becas de educación básica entregadas en el año/Becas entregadas en el año) - 1} *100</p> <p><b>Tipo:</b> Impacto</p> <p><b>Dimensión:</b> Calidad</p> <p><b>Frecuencia:</b> Anual</p> <p><b>Sentido:</b> Incremento</p> <p><b>Unidad de Medida:</b> tasa</p> <p><b>Meta Anual:</b> 0.07</p> <p><b>Línea Base:</b> 0</p>	<p><a href="http://www.seduzac.gob.mx/estadistica/">http://www.seduzac.gob.mx/estadistica/</a></p>	El presupuesto de educación básica se autoriza y libera oportunamente
COMPONENTE Responsables: SEDUZAC Subsecretaría de Planeación y Evaluación	5 - Espacios educativos rehabilitados y equipados	<p><b>Nombre:</b> Equipar y obras de mantenimiento de espacios educativos realizadas</p> <p><b>Definición:</b> Porcentaje de equipamiento y/o obras en espacios educativos realizadas respecto de las planeadas</p> <p><b>Método:</b> (Espacios educativos realizadas / Obras planeadas o demandadas) * 100</p> <p><b>Tipo:</b> Impacto</p> <p><b>Dimensión:</b> Calidad</p> <p><b>Frecuencia:</b> Semestral</p> <p><b>Sentido:</b> Incremento</p> <p><b>Unidad de Medida:</b> Porcentaje</p> <p><b>Meta Anual:</b> 100</p> <p><b>Línea Base:</b> 100</p>	<p><a href="http://www.finanzas.gob.mx/indicadores.php?option=com_content&amp;view=section&amp;layout=blog&amp;id=35&amp;Itemid=108">http://www.finanzas.gob.mx/indicadores.php?option=com_content&amp;view=section&amp;layout=blog&amp;id=35&amp;Itemid=108</a></p>	Las variables que impactan las obras de mantenimiento, fuera del ámbito del programa (condiciones climatológicas, de mercado, inseguridad) mantienen un comportamiento constante o favorable



ACTIVIDAD	1 - Mantenimiento de espacios educativos	<p><b>Nombre:</b> Obras de mantenimiento en espacios educativos</p> <p><b>Definición:</b> Porcentaje de obras de mantenimiento en espacios educativos realizadas respecto de los planeados</p> <p><b>Método:</b> ( Obras de mantenimiento de espacios educativos realizadas / Obras planeadas ) * 100</p> <p><b>Tipo:</b> Impacto</p> <p><b>Dimensión:</b> Calidad</p> <p><b>Frecuencia:</b> Anual</p> <p><b>Sentido:</b> Incremento</p> <p><b>Unidad de Medida:</b> Porcentaje</p> <p><b>Meta Anual:</b> 100</p> <p><b>Línea Base:</b> 100</p>	<a href="http://www.finanzas.gob.mx/index.php?option=com_content&amp;view=section&amp;layout=blog&amp;id=35&amp;Itemid=108">http://www.finanzas.gob.mx/index.php?option=com_content&amp;view=section&amp;layout=blog&amp;id=35&amp;Itemid=108</a>	Las variables que impactan las obras de mantenimiento en espacios educativos, fuera del ambito del programa (condiciones climatológicas, de mercado, inseguridad) mantienen un comportamiento constante o favorable
ACTIVIDAD	2 - Equipamiento parcial y/o complementario a planteles escolares	<p><b>Nombre:</b> Equipamiento por sustitución, deterioro y/o abastecimiento realizado</p> <p><b>Definición:</b> Porcentaje de equipamiento por sustitución, deterioro y/o abastecimiento realizado respecto de lo planeado</p> <p><b>Método:</b> ( Centros educativos equipados por sustitución de equipo / Centros educativos que demandan equipamiento por sustitución ) * 100</p> <p><b>Tipo:</b> Impacto</p> <p><b>Dimensión:</b> Calidad</p> <p><b>Frecuencia:</b> Anual</p> <p><b>Sentido:</b> Incremento</p> <p><b>Unidad de Medida:</b> Porcentaje</p> <p><b>Meta Anual:</b> 81.87</p> <p><b>Línea Base:</b> 100</p>	<a href="http://www.finanzas.gob.mx/index.php?option=com_content&amp;view=section&amp;layout=blog&amp;id=35&amp;Itemid=108">http://www.finanzas.gob.mx/index.php?option=com_content&amp;view=section&amp;layout=blog&amp;id=35&amp;Itemid=108</a>	Las variables que impactan el equipamiento por sustitución o deterioro, fuera del ambito del programa (condiciones climatológicas, de mercado, inseguridad) mantienen un comportamiento constante o favorable



**DATOS DEL PROGRAMA PRESUPUESTARIO**

**Datos del Programa Presupuestario**

**Número:** 2 | **NG-PPS:** 2

**Dependencia o Entidad Responsable:** Secretaría de Educación

**Nombre:** Educación Media Superior

**Tipo:** Prioritario

**Nombre del titular:** DRA. GEMA ALEJANDRINA MERCADO SÁNCHEZ

**ALINEACIÓN**

Plan Nacional de Desarrollo 2013-2019

Plan Estatal de Desarrollo 2017-2021

Eje de política Pública III. México con Educación de Calidad

Eje 3. Competitividad y Prosperidad

Línea Estratégica 3.1 Educación de Calidad

Objetivo 3.1.5.4 Definir mecanismos que faciliten a los estudiantes transitar entre PND opciones, modalidades y servicios educativos.  
Estrategia 3.1.4 Incrementar la inclusión, el acceso y la permanencia de la población en el sistema educativo

**CLASIFICACIÓN FUNCIONAL**

Finalidad Desarrollo Social

Función Educación

Subfunción Educación Media Superior

E - Prestación de Servicios Públicos

**CLASIFICACIÓN PROGRAMÁTICA**

**RESULTADOS**

Nivel	Objetivos	Indicadores		Medios de Verificación	Supuestos
		Denominación - Método de cálculo - Tipo - Dimensión-Frecuencia - Sentido - Meta Anual			
PROPÓSITO	Contribuir a fortalecer el desarrollo humano del Estado de Zacatecas mediante la superación de las limitaciones de acceso, permanencia y calidad en educación media de la población de 15 a 17 años	<b>Nombre:</b> Índice de Desarrollo Humano del estado de Zacatecas <b>Definición:</b> Índice de desarrollo que recoge los aspectos de salud (esperanza de vida), educación (matrícula y alfabetización) e ingreso per cápita en el estado de Zacatecas. <b>Método:</b> ( Esperanza de vida + Porcentaje de alfabetización de adultos + Porcentaje de matriculación bruta + PIB per cápita PPA) / 4 <b>Tipo:</b> Impacto <b>Dimensión:</b> Calidad <b>Frecuencia:</b> Anual <b>Sentido:</b> Incremento <b>Unidad de Medida:</b> Índice <b>Meta Anual:</b> 0.72 <b>Línea Base:</b> 0.72		<a href="http://www.mx.undp.org/content/dam/mexico/docs/Publicaciones/PublicacionesReduccionPobreza/InformesDesarrolloHumano/">http://www.mx.undp.org/content/dam/mexico/docs/Publicaciones/PublicacionesReduccionPobreza/InformesDesarrolloHumano/</a>	Las variables socioeconómicas del estado de Zacatecas mantienen un desempeño favorable
	La población de 15 a 17 años del estado de Zacatecas supera limitaciones de acceso, permanencia y calidad en educación media	<b>Nombre:</b> Índice de absorción en educación media <b>Definición:</b> Porcentaje de alumnos de nuevo ingreso a educación media en Zacatecas respecto al total de alumnos egresados de secundaria al final del ciclo escolar anterior <b>Método:</b> ( Alumnos de nuevo ingreso / Alumnos egresados de nivel secundaria el ciclo anterior ) * 100 <b>Tipo:</b> Impacto <b>Dimensión:</b> Calidad <b>Frecuencia:</b> Anual <b>Sentido:</b> Incremento <b>Unidad de Medida:</b> Porcentaje <b>Meta Anual:</b> 101.5 <b>Línea Base:</b> 96.3		<a href="http://www.seduzac.gob.mx/estadistica/estatal-fm/bachillerato/edumedsup02.php">http://www.seduzac.gob.mx/estadistica/estatal-fm/bachillerato/edumedsup02.php</a>	La población de 15 a 17 años en el estado de zacatecas se interesa en acceder, permanecer y aprovechar la educación media que se ofrece

PROPÓSITO	La población de 15 a 17 años del estado de Zacatecas supera limitaciones de acceso, permanencia y calidad en educación media	<p><b>Nombre:</b> Cobertura de educación media</p> <p><b>Definición:</b> Porcentaje de alumnos matriculados en educación media respecto a la población de entre 16 y 18 años en Zacatecas</p> <p><b>Método:</b> ( Alumnos matriculados en educación media superior / Población entre 15 y 17 años de edad ) * 100</p> <p><b>Tipo:</b> Impacto</p> <p><b>Dimensión:</b> Calidad</p> <p><b>Frecuencia:</b> Anual</p> <p><b>Sentido:</b> Incremento</p> <p><b>Unidad de Medida:</b> Porcentaje</p> <p><b>Meta Anual:</b> 77.93</p> <p><b>Línea Base:</b> 75.72</p>	<p><a href="http://www.seduzac.gob.mx/estadistica/estatal/bachillerato/edumedsup02.php">http://www.seduzac.gob.mx/estadistica/estatal/bachillerato/edumedsup02.php</a></p>	La población de 15 a 17 años en el estado de Zacatecas se interesa en acceder, permanecer y aprovechar la educación media que se ofrece
PROPÓSITO	La población de 15 a 17 años del estado de Zacatecas supera limitaciones de acceso, permanencia y calidad en educación media	<p><b>Nombre:</b> Eficiencia terminal en educación media</p> <p><b>Definición:</b> Porcentaje de alumnos egresados de nivel superior en el ciclo escolar, respecto al número de alumnos que se matricularon en el nivel durante el ciclo escolar</p> <p><b>Método:</b> ( Alumnos egresados de nivel medio superior en el ciclo escolar / Alumnos de nuevo ingreso a 1° de nivel medio matriculados ciclos escolares ) * 100</p> <p><b>Tipo:</b> Impacto</p> <p><b>Dimensión:</b> Calidad</p> <p><b>Frecuencia:</b> Anual</p> <p><b>Sentido:</b> Incremento</p> <p><b>Unidad de Medida:</b> Porcentaje</p> <p><b>Meta Anual:</b> 66.6</p> <p><b>Línea Base:</b> 63.65</p>	<p><a href="http://www.seduzac.gob.mx/estadistica/estatal-fin/bachillerato/edumedsup02.php">http://www.seduzac.gob.mx/estadistica/estatal-fin/bachillerato/edumedsup02.php</a></p>	La población de 15 a 17 años en el estado de Zacatecas se interesa en acceder, permanecer y aprovechar la educación media que se ofrece
PROPÓSITO	La población de 15 a 17 años del estado de Zacatecas supera limitaciones de acceso, permanencia y calidad en educación media	<p><b>Nombre:</b> Estudiantes de tercero de secundaria con nivel III y IV en la prueba Planea de matemáticas</p> <p><b>Definición:</b> Porcentaje de estudiantes de tercero de secundaria con nivel III y IV en la prueba Planea de matemáticas respecto al total de estudiantes que presentaron la prueba en Zacatecas</p> <p><b>Método:</b> ( Alumnos de educación media en Zacatecas en nivel III y IV en Matemáticas / Total de alumnos evaluados ) * 100</p> <p><b>Tipo:</b> Impacto</p> <p><b>Dimensión:</b> Calidad</p> <p><b>Frecuencia:</b> Biental</p> <p><b>Sentido:</b> Incremento</p> <p><b>Unidad de Medida:</b> Porcentaje</p> <p><b>Meta Anual:</b> 8.03</p> <p><b>Línea Base:</b> 8.03</p>	<p><a href="http://publicaciones.inee.edu.mx/buscadorPub/P2/A/328/P2A328.pdf">http://publicaciones.inee.edu.mx/buscadorPub/P2/A/328/P2A328.pdf</a></p>	La población de 15 a 17 años en el estado de Zacatecas se interesa en acceder, permanecer y aprovechar la educación media que se ofrece



PROPÓSITO	La población de 15 a 17 años del estado de Zacatecas supera limitaciones de acceso, permanencia y calidad en educación media	<p><b>Nombre:</b> Estudiantes de tercero de secundaria con nivel III y IV en la prueba Planea de lenguaje y comunicación</p> <p><b>Definición:</b> Porcentaje de estudiantes de tercero de secundaria con nivel III y IV en la prueba Planea de lenguaje y comunicación respecto al total de estudiantes que presentaron la prueba en Zacatecas</p> <p><b>Método:</b> (Alumnos de educación media en Zacatecas en nivel III y IV en Lenguaje y comunicación / Total de alumnos evaluados) * 100</p> <p><b>Tipo:</b> Impacto</p> <p><b>Dimensión:</b> Calidad</p> <p><b>Frecuencia:</b> Bial</p> <p><b>Sentido:</b> Incremento</p> <p><b>Unidad de Medida:</b> Porcentaje</p> <p><b>Meta Anual:</b> 17.46</p> <p><b>Línea Base:</b> 17.46</p>	<p><a href="http://publicaciones.inee.edu.mx/buscadorPub/P2/A/328/P2A328.pdf">http://publicaciones.inee.edu.mx/buscadorPub/P2/A/328/P2A328.pdf</a></p>	La población de 15 a 17 años en el estado de Zacatecas se interesa en acceder, permanecer y aprovechar la educación media que se ofrece
COMPONENTE Responsables: SEDUZAC Dirección de Educación Media	1 - Estudiantes de educación media atendidos	<p><b>Nombre:</b> Crecimiento de la matrícula de educación media en Zacatecas</p> <p><b>Definición:</b> Tasa de variación anual de la matrícula de educación media en Zacatecas</p> <p><b>Método:</b> {(Alumnos inscritos en nivel medio en el año actual/Alumnos inscritos en el año anterior) - 1} * 100</p> <p><b>Tipo:</b> Impacto</p> <p><b>Dimensión:</b> Calidad</p> <p><b>Frecuencia:</b> Anual</p> <p><b>Sentido:</b> Incremento</p> <p><b>Unidad de Medida:</b> Tasa</p> <p><b>Meta Anual:</b> 1.33</p> <p><b>Línea Base:</b> 0.57</p>	<p><a href="http://www.seduzac.gob.mx/estadistica/estatal-fin/bachillerato/edumedsup02.php">http://www.seduzac.gob.mx/estadistica/estatal-fin/bachillerato/edumedsup02.php</a></p>	Las relaciones laborales en las instituciones de educación media se distinguen por su estabilidad y armonía.
ACTIVIDAD	1 - Inscripción y reinscripción de estudiantes en el subsistema COBAEZ	<p><b>Nombre:</b> Crecimiento de matrícula de COBAEZ</p> <p><b>Definición:</b> Tasa de variación de la matrícula de COBAEZ</p> <p><b>Método:</b> {(Matrícula de COBAEZ en el ciclo /Matrícula aen el ciclo) - 1} * 100</p> <p><b>Tipo:</b> Impacto</p> <p><b>Dimensión:</b> Calidad</p> <p><b>Frecuencia:</b> Anual</p> <p><b>Sentido:</b> Incremento</p> <p><b>Unidad de Medida:</b> Tasa</p> <p><b>Meta Anual:</b> 6.86</p> <p><b>Línea Base:</b> 4.54</p>	<p><a href="http://www.seduzac.gob.mx/estadistica/estatal/bachillerato/edumedsup02.php">http://www.seduzac.gob.mx/estadistica/estatal/bachillerato/edumedsup02.php</a></p>	La normatividad y reglas de operación vigentes aplicables se mantienen sin cambios durante el ciclo escolar
ACTIVIDAD	2 - Inscripción y reinscripción de estudiantes en el subsistema CECYTEZ	<p><b>Nombre:</b> Crecimiento de la matrícula de CECYTEZ</p> <p><b>Definición:</b> Tasa de variación de la matrícula de CECYTEZ</p> <p><b>Método:</b> {(Matrícula de CECYTEZ en el ciclo/Matrícula en el ciclo) - 1} * 100</p> <p><b>Tipo:</b> Impacto</p> <p><b>Dimensión:</b> Calidad</p> <p><b>Frecuencia:</b> Anual</p> <p><b>Sentido:</b> Incremento</p> <p><b>Unidad de Medida:</b> Tasa</p> <p><b>Meta Anual:</b> 6.66</p> <p><b>Línea Base:</b> 9.26</p>	<p><a href="http://www.seduzac.gob.mx/estadistica/estatal/bachillerato/edumedsup02.php">http://www.seduzac.gob.mx/estadistica/estatal/bachillerato/edumedsup02.php</a></p>	La normatividad y reglas de operación vigentes aplicables se mantienen sin cambios durante el ciclo escolar





ACTIVIDAD	3 - Inscripción y reinscripción de estudiantes en el subsistema de Preparatorias Estatales	<p><b>Nombre:</b> Crecimiento de la matrícula de Preparatorias Estatales</p> <p><b>Definición:</b> Tasa de variación de la matrícula de Preparatorias Estatales</p> <p><b>Método:</b> {(Matrícula de Preparatorias Estatales en el ciclo/Matrícula en el ciclo) - 1} *100</p> <p><b>Tipo:</b> Impacto</p> <p><b>Dimensión:</b> Calidad</p> <p><b>Frecuencia:</b> Anual</p> <p><b>Sentido:</b> Incremento</p> <p><b>Unidad de Medida:</b> Tasa</p> <p><b>Meta Anual:</b> 3.54</p> <p><b>Línea Base:</b> 4.54</p>	<p><a href="http://www.seduzac.gob.mx/estadistica/estatal/bachillerato/educmedsup02.php">http://www.seduzac.gob.mx/estadistica/estatal/bachillerato/educmedsup02.php</a></p>	La normatividad y reglas de operación vigentes aplicables se mantienen sin cambios durante el ciclo escolar
ACTIVIDAD	4 - Inscripción y reinscripción de CONALEP	<p><b>Nombre:</b> Crecimiento de Matrícula de CONALEP</p> <p><b>Definición:</b> Tasa de variación de la matrícula de CONALEP</p> <p><b>Método:</b> {(Matrícula de CONALEP en el ciclo/Matrícula en el ciclo) - 1} *100</p> <p><b>Tipo:</b> Impacto</p> <p><b>Dimensión:</b> Calidad</p> <p><b>Frecuencia:</b> Anual</p> <p><b>Sentido:</b> Incremento</p> <p><b>Unidad de Medida:</b> Tasa</p> <p><b>Meta Anual:</b> 2.96</p> <p><b>Línea Base:</b> -6.34</p>	<p><a href="http://www.seduzac.gob.mx/estadistica/estatal/bachillerato/educmedsup02.php">http://www.seduzac.gob.mx/estadistica/estatal/bachillerato/educmedsup02.php</a></p>	La normatividad y reglas de operación vigentes aplicables se mantienen sin cambios durante el ciclo escolar
ACTIVIDAD	5 - Inscripción y reinscripción de Telebachillerato Comunitario	<p><b>Nombre:</b> Crecimiento de la matrícula Telebachillerato</p> <p><b>Definición:</b> Tasa de variación de la matrícula de Telebachillerato</p> <p><b>Método:</b> {(Matrícula de Telebachillerato en el ciclo/Matrícula en el ciclo) - 1} *100</p> <p><b>Tipo:</b> Impacto</p> <p><b>Dimensión:</b> Calidad</p> <p><b>Frecuencia:</b> Anual</p> <p><b>Sentido:</b> Incremento</p> <p><b>Unidad de Medida:</b> Tasa</p> <p><b>Meta Anual:</b> 1.82</p> <p><b>Línea Base:</b> 1.63</p>	<p><a href="http://www.seduzac.gob.mx/estadistica/estatal/bachillerato/educmedsup02.php">http://www.seduzac.gob.mx/estadistica/estatal/bachillerato/educmedsup02.php</a></p>	La normatividad y reglas de operación vigentes aplicables se mantienen sin cambios durante el ciclo escolar
ACTIVIDAD	6 - Inscripción y reinscripción de Preparatoria de Abierta y en Línea	<p><b>Nombre:</b> Crecimiento de la matrícula Preparatoria de Abierta y en Línea</p> <p><b>Definición:</b> Tasa de variación de la matrícula Preparatoria de Abierta y en Línea</p> <p><b>Método:</b> {(Matrícula de Preparatoria Abierta y en Línea en el ciclo/Matrícula en el ciclo) - 1} *100</p> <p><b>Tipo:</b> Impacto</p> <p><b>Dimensión:</b> Calidad</p> <p><b>Frecuencia:</b> Anual</p> <p><b>Sentido:</b> Incremento</p> <p><b>Unidad de Medida:</b> Tasa</p> <p><b>Meta Anual:</b> 6.99</p> <p><b>Línea Base:</b> 0.46</p>	<p><a href="http://www.seduzac.gob.mx/estadistica/estatal/bachillerato/educmedsup02.php">http://www.seduzac.gob.mx/estadistica/estatal/bachillerato/educmedsup02.php</a></p>	La normatividad y reglas de operación vigentes aplicables se mantienen sin cambios durante el ciclo escolar



COMPONENTE Responsables: SEDUZAC Dirección de Educación Media	2 - Docentes reconocidos, actualizados o evaluados	<p><b>Nombre:</b> Porcentaje de docentes reconocidos, actualizados o evaluados en el SPD con respecto al total</p> <p><b>Definición:</b> Porcentaje de docentes reconocidos, actualizados o evaluados en el SPD con respecto al total de docentes en Zacatecas</p> <p><b>Método:</b> ( Docentes, reconocidos, actualizados o evaluados / Total de docentes en Zacatecas ) * 100</p> <p><b>Tipo:</b> Impacto</p> <p><b>Dimensión:</b> Calidad</p> <p><b>Frecuencia:</b> Anual</p> <p><b>Sentido:</b> Incremento</p> <p><b>Unidad de Medida:</b> Porcentaje</p> <p><b>Meta Anual:</b> 24.83</p> <p><b>Línea Base:</b> 19.48</p>	<a href="http://www.seduzac.gob.mx/estadistica/estatal-fin/bachillerato/edumedsup02.php">http://www.seduzac.gob.mx/estadistica/estatal-fin/bachillerato/edumedsup02.php</a> <a href="http://www.servicioprofesionaldocente.sep.gob.mx/ms/permanenciadoctentes2018/inicio/">http://www.servicioprofesionaldocente.sep.gob.mx/ms/permanenciadoctentes2018/inicio/</a>	La normatividad y reglas de operación vigentes aplicables se mantienen sin cambios durante el ciclo escolar
ACTIVIDAD	1 - Reconocimiento de docentes con resultado al menos suficiente en la Evaluación del Desempeño del SPD	<p><b>Nombre:</b> Docentes con resultado al menos suficiente en la Evaluación del Desempeño reconocido por el Servicio Profesional Docente</p> <p><b>Definición:</b> Porcentaje de docentes con resultado al menos suficiente en la Evaluación del Desempeño con respecto al total evaluado</p> <p><b>Método:</b> ( Docentes con resultado al menos suficiente en la Evaluación del desempeño / Total de docentes evaluados en Zacatecas ) * 100</p> <p><b>Tipo:</b> Impacto</p> <p><b>Dimensión:</b> Calidad</p> <p><b>Frecuencia:</b> Anual</p> <p><b>Sentido:</b> Incremento</p> <p><b>Unidad de Medida:</b> Porcentaje</p> <p><b>Meta Anual:</b> 75.92</p> <p><b>Línea Base:</b> 76.13</p>	<a href="http://www.seduzac.gob.mx/porta/">http://www.seduzac.gob.mx/porta/</a>	La normatividad y reglas de operación vigentes aplicables se mantienen sin cambios durante el ciclo escolar
ACTIVIDAD	2 - Actualización de docentes del SPD	<p><b>Nombre:</b> Docentes actualizados en su área de competencia</p> <p><b>Definición:</b> Porcentaje de docentes actualizados en su área de sus competencia</p> <p><b>Método:</b> ( Docentes actualizados en su área de su competencia / Total de docentes evaluados ) * 100</p> <p><b>Tipo:</b> Impacto</p> <p><b>Dimensión:</b> Calidad</p> <p><b>Frecuencia:</b> Anual</p> <p><b>Sentido:</b> Incremento</p> <p><b>Unidad de Medida:</b> Porcentaje</p> <p><b>Meta Anual:</b> 31.70</p> <p><b>Línea Base:</b> 31.48</p>	<a href="http://www.servicioprofesionaldocente.sep.gob.mx/ms/permanenciadoctentes2018/inicio/">http://www.servicioprofesionaldocente.sep.gob.mx/ms/permanenciadoctentes2018/inicio/</a>	La normatividad y reglas de operación vigentes aplicables se mantienen sin cambios durante el ciclo escolar
ACTIVIDAD	3 - Formación de docentes del SPD	<p><b>Nombre:</b> Docentes evaluados en conocimiento y habilidades docentes</p> <p><b>Definición:</b> Porcentaje de docentes evaluados en conocimiento y habilidades docentes respecto al total de docentes</p> <p><b>Método:</b> ( Docentes evaluados y habilidades docentes / Total de docentes ) * 100</p> <p><b>Tipo:</b> Impacto</p> <p><b>Dimensión:</b> Calidad</p> <p><b>Frecuencia:</b> Anual</p> <p><b>Sentido:</b> Incremento</p> <p><b>Unidad de Medida:</b> Porcentaje</p> <p><b>Meta Anual:</b> 31.70</p> <p><b>Línea Base:</b> 32.26</p>	<a href="http://www.servicioprofesionaldocente.sep.gob.mx/ms/permanenciadoctentes2018/inicio/">http://www.servicioprofesionaldocente.sep.gob.mx/ms/permanenciadoctentes2018/inicio/</a>	La normatividad y reglas de operación vigentes aplicables se mantienen sin cambios durante el ciclo escolar





<b>COMPONENTE Responsables:</b> SEDUZAC Dirección de Educación Media	3 - Servicios educativos prestados	<p><b>Nombre:</b> Estudiantes de educación media becados</p> <p><b>Definición:</b> Porcentaje de estudiantes becados respecto al total de la matrícula de educación media en el estado</p> <p><b>Método:</b> ( Estudiantes becados / Estudiantes inscritos en Zacatecas ) * 100</p> <p><b>Tipo:</b> Impacto</p> <p><b>Dimensión:</b> Calidad</p> <p><b>Frecuencia:</b> Anual</p> <p><b>Sentido:</b> Incremento</p> <p><b>Unidad de Medida:</b> Porcentaje</p> <p><b>Meta Anual:</b> 4.65</p> <p><b>Línea Base:</b> 3.97</p>	<a href="http://www.seduzac.gob.mx/estadistica/estatal-fin/bachillerato/edumedsup02.php">http://www.seduzac.gob.mx/estadistica/estatal-fin/bachillerato/edumedsup02.php</a>	La normatividad y reglas de operación vigentes aplicables se mantienen sin cambios durante el ciclo escolar
<b>COMPONENTE Responsables:</b> SEDUZAC Dirección de Educación Media	3 - Servicios educativos prestados	<p><b>Nombre:</b> Índice de deserción escolar en educación media</p> <p><b>Definición:</b> Alumnos que dejan la escuela respecto a la matrícula de educación Media en Zacatecas</p> <p><b>Método:</b> ( Alumnos con abandono escolar / Alumnos inscritos en Zacatecas ) * 100</p> <p><b>Tipo:</b> Impacto</p> <p><b>Dimensión:</b> Calidad</p> <p><b>Frecuencia:</b> Anual</p> <p><b>Sentido:</b> Incremento</p> <p><b>Unidad de Medida:</b> Porcentaje</p> <p><b>Meta Anual:</b> 27.60</p> <p><b>Línea Base:</b> 23.79</p>	<a href="http://www.seduzac.gob.mx/estadistica/estatal/bachillerato/edumedsup02.php">http://www.seduzac.gob.mx/estadistica/estatal/bachillerato/edumedsup02.php</a>	La normatividad y reglas de operación vigentes aplicables se mantienen sin cambios durante el ciclo escolar
<b>COMPONENTE Responsables:</b> SEDUZAC Dirección de Educación Media	3 - Servicios educativos prestados	<p><b>Nombre:</b> Índice de reprobación</p> <p><b>Definición:</b> Alumnos que reprueban el curso escolar respecto a la matrícula de educación media en Zacatecas</p> <p><b>Método:</b> ( Alumnos que reprueban el curso escolar en Zacatecas / Alumnos inscritos en Zacatecas ) * 100</p> <p><b>Tipo:</b> Impacto</p> <p><b>Dimensión:</b> Calidad</p> <p><b>Frecuencia:</b> Anual</p> <p><b>Sentido:</b> Decremento</p> <p><b>Unidad de Medida:</b> Porcentaje</p> <p><b>Meta Anual:</b> 12.42</p> <p><b>Línea Base:</b> 12.82</p>	<a href="http://www.seduzac.gob.mx/estadistica/estatal/bachillerato/edumedsup02.php">http://www.seduzac.gob.mx/estadistica/estatal/bachillerato/edumedsup02.php</a>	La normatividad y reglas de operación vigentes aplicables se mantienen sin cambios durante el ciclo escolar
<b>ACTIVIDAD</b>	1 - Otorgamiento de becas	<p><b>Nombre:</b> Crecimiento de números de becarios</p> <p><b>Definición:</b> Tasa de variación anual del número de becarios en educación media en Zacatecas</p> <p><b>Método:</b> {(Becarios en el ciclo/Becarios en el ciclo) - 1} * 100</p> <p><b>Tipo:</b> Impacto</p> <p><b>Dimensión:</b> Calidad</p> <p><b>Frecuencia:</b> Anual</p> <p><b>Sentido:</b> Incremento</p> <p><b>Unidad de Medida:</b> Tasa</p> <p><b>Meta Anual:</b> 3</p> <p><b>Línea Base:</b> 20.67</p>	<a href="http://www.seduzac.gob.mx/estadistica/">http://www.seduzac.gob.mx/estadistica/</a>	El presupuesto de educación media se autoriza y libera oportunamente





<b>COMPONENTE Responsables:</b> SEDUZAC Dirección de Educación Media	4 - Servicios con los sectores productivo y social vinculados	<b>Nombre:</b> Estudiantes con servicio social del CONALEP concluido <b>Definición:</b> Porcentaje de estudiantes que concluyeron su servicio social del CONALEP respecto a los que deben concluirlo <b>Método:</b> ( Estudiantes en Zacatecas que concluyeron su servicio social del CONALEP / Estudiantes que requieren hacerlo ) * 100 <b>Tipo:</b> Impacto <b>Dimensión:</b> Calidad <b>Frecuencia:</b> Anual <b>Sentido:</b> Incremento <b>Unidad de Medida:</b> Porcentaje <b>Meta Anual:</b> 50.24 <b>Línea Base:</b> 50.13	CONALEP	La normatividad y reglas de operación vigentes aplicables se mantienen sin cambios durante el ciclo escolar
<b>COMPONENTE Responsables:</b> SEDUZAC Dirección de Educación Media	4 - Servicios con los sectores productivo y social vinculados	<b>Nombre:</b> Estudiantes con servicio social del CECYTEZ - EMSAD concluido <b>Definición:</b> Porcentaje de estudiantes que concluyeron su servicio social del CECYTEZ - EMSAD respecto a los que deben concluirlo <b>Método:</b> ( Estudiantes que concluyeron su servicio social del CECYTEZ - EMSAD / Estudiantes que requieren hacerlo ) * 100 <b>Tipo:</b> Impacto <b>Dimensión:</b> Calidad <b>Frecuencia:</b> Anual <b>Sentido:</b> Incremento <b>Unidad de Medida:</b> Porcentaje <b>Meta Anual:</b> 83.81 <b>Línea Base:</b> 77.34	CECYTEZ	La normatividad y reglas de operación vigentes aplicables se mantienen sin cambios durante el ciclo escolar
<b>ACTIVIDAD</b>	1 - Prestación de servicio social en el subsistema CONALEP	<b>Nombre:</b> Estudiantes que inician su servicio social en CONALEP <b>Definición:</b> Porcentaje de estudiantes que inician su servicio social en CONALEP respecto de los que lo solicitaron <b>Método:</b> ( Estudiantes que inician el servicio social en CONALEP / Estudiantes que lo solicitaron ) * 100 <b>Tipo:</b> Impacto <b>Dimensión:</b> Calidad <b>Frecuencia:</b> Anual <b>Sentido:</b> Incremento <b>Unidad de Medida:</b> Porcentaje <b>Meta Anual:</b> 48.78 <b>Línea Base:</b> 49.62	CONALEP	La normatividad y reglas de operación vigentes aplicables se mantienen sin cambios durante el ciclo escolar
<b>ACTIVIDAD</b>	2 - Prestación de servicio social en el subsistema CECYTEZ - EMSAD	<b>Nombre:</b> Estudiantes que inician su servicio social en el subsistema CECYTEZ - EMSAD <b>Definición:</b> Porcentaje de estudiantes que inician su servicio social en el subsistema CECYTEZ - EMSAD, respecto de los que lo solicitaron <b>Método:</b> ( Estudiantes que inician su servicio social en CECYTEZ-EMSAD / Estudiantes que lo solicitaron ) * 100 <b>Tipo:</b> Impacto <b>Dimensión:</b> Calidad <b>Frecuencia:</b> Anual <b>Sentido:</b> Incremento <b>Unidad de Medida:</b> Tasa <b>Meta Anual:</b> 64.48 <b>Línea Base:</b> 63.08	CECYTEZ-EMSAD	La normatividad y reglas de operación vigentes aplicables se mantienen sin cambios durante el ciclo escolar



COMPONENTE <b>Responsables:</b> SEDUZAC Dirección de Educación Media	5 - Estudiantes participantes en actividades extra escolares atendidos	<p><b>Nombre:</b> Participantes en actividades extra escolares</p> <p><b>Definición:</b> Porcentaje de estudiantes que participan en actividades extra escolares con respecto a la matrícula</p> <p><b>Método:</b> ( Estudiantes participantes de actividades extraescolares / Alumnos inscritos ) * 100</p> <p><b>Tipo:</b> Impacto</p> <p><b>Dimensión:</b> Calidad</p> <p><b>Frecuencia:</b> Anual</p> <p><b>Sentido:</b> Incremento</p> <p><b>Unidad de Medida:</b> Porcentaje</p> <p><b>Meta Anual:</b> 59.7</p> <p><b>Línea Base:</b> 58</p>	<p><a href="http://www.seduzaac.gob.mx/estadistica/">http://www.seduzaac.gob.mx/estadistica/</a></p>	La normatividad y reglas de operación vigentes aplicables se mantienen sin cambios durante el ciclo escolar
ACTIVIDAD	1 - Participación de estudiantes en actividades culturales y deportivas	<p><b>Nombre:</b> Estudiantes participantes en actividades de culturales y deportivas</p> <p><b>Definición:</b> Porcentaje de estudiantes participantes en actividades de culturales y deportivas</p> <p><b>Método:</b> ( Estudiantes participantes de actividades culturales y deportivas / Alumnos inscritos ) * 100</p> <p><b>Tipo:</b> Impacto</p> <p><b>Dimensión:</b> Calidad</p> <p><b>Frecuencia:</b> Anual</p> <p><b>Sentido:</b> Incremento</p> <p><b>Unidad de Medida:</b> Porcentaje</p> <p><b>Meta Anual:</b> 78</p> <p><b>Línea Base:</b> 39.99</p>	<p><a href="http://www.seduzaac.gob.mx/porta/">http://www.seduzaac.gob.mx/porta/</a></p>	La normatividad y reglas de operación vigentes aplicables se mantienen sin cambios durante el ciclo escolar
ACTIVIDAD	2 - Participación de estudiantes en actividades cívicas	<p><b>Nombre:</b> Estudiantes participantes en actividades de cívicas</p> <p><b>Definición:</b> Porcentaje de estudiantes participantes en actividades de cívicas</p> <p><b>Método:</b> ( Estudiantes participantes de actividades cívicas / Alumnos inscritos ) * 100</p> <p><b>Tipo:</b> Impacto</p> <p><b>Dimensión:</b> Calidad</p> <p><b>Frecuencia:</b> Anual</p> <p><b>Sentido:</b> Incremento</p> <p><b>Unidad de Medida:</b> Porcentaje</p> <p><b>Meta Anual:</b> 100</p> <p><b>Línea Base:</b> 100</p>	<p><a href="http://www.seduzaac.gob.mx/estadistica/">http://www.seduzaac.gob.mx/estadistica/</a></p>	La normatividad y reglas de operación vigentes aplicables se mantienen sin cambios durante el ciclo escolar
COMPONENTE <b>Responsables:</b> SEDUZAC Dirección de Educación Media	6 - Planteles incorporados al Padrón de Calidad de educación Media	<p><b>Nombre:</b> Planteles incorporados al Padrón de Calidad del Sistema Nacional de Educación Media</p> <p><b>Definición:</b> Porcentaje de planteles incorporados al Padrón de Calidad del Sistema Nacional de Educación Media respecto a los planteles que solicitaron su incorporación</p> <p><b>Método:</b> ( Planteles incorporados al padrón / Planteles totales ) * 100</p> <p><b>Tipo:</b> Impacto</p> <p><b>Dimensión:</b> Calidad</p> <p><b>Frecuencia:</b> Anual</p> <p><b>Sentido:</b> Incremento</p> <p><b>Unidad de Medida:</b> Porcentaje</p> <p><b>Meta Anual:</b> 6.5</p> <p><b>Línea Base:</b> 0.35</p>	<p><a href="http://www.copeems.mx/index.php/planteles/estadistica-del-pc-sinems/">http://www.copeems.mx/index.php/planteles/estadistica-del-pc-sinems/</a></p>	La normatividad y reglas de operación vigentes aplicables se mantienen sin cambios durante el ciclo escolar





ACTIVIDAD	1 - Incorporación de planteles del subsistema COBAEZ al Padrón de Calidad del Sistema Nacional de Educación Media	<p><b>Nombre:</b> Planteles incorporados de COBAEZ al Padrón de Calidad del Sistema Nacional de Educación Media</p> <p><b>Definición:</b> Porcentaje de planteles de COBAEZ incorporados al Padrón de Calidad del Sistema Nacional de Educación Media respecto a los planteles que solicitaron su incorporación</p> <p><b>Método:</b> ( Planteles de COBAEZ incorporados al Padrón de Calidad del Sistema Nacional de Educación Media / Planteles que solicitaron su incorporación ) * 100</p> <p><b>Tipo:</b> Impacto</p> <p><b>Dimensión:</b> Calidad</p> <p><b>Frecuencia:</b> Anual</p> <p><b>Sentido:</b> Incremento</p> <p><b>Unidad de Medida:</b> Porcentaje</p> <p><b>Meta Anual:</b> 100</p> <p><b>Línea Base:</b> 100</p>	COBAEZ	La normatividad y reglas de operación vigentes aplicables se mantienen sin cambios durante el ciclo escolar
ACTIVIDAD	2 - Incorporación de planteles del subsistema CECYTEZ al Padrón de Calidad del Sistema Nacional de Educación Media	<p><b>Nombre:</b> Planteles de CECYTEZ incorporados al Padrón de Calidad del Sistema Nacional de Educación Media respecto a los planteles que solicitaron su incorporación</p> <p><b>Definición:</b> Porcentaje de planteles de CECYTEZ incorporados al Padrón de Calidad del Sistema Nacional de Educación Media respecto a los planteles que solicitaron su incorporación</p> <p><b>Método:</b> ( Planteles de CECYTEZ incorporados al Padrón de Calidad del Sistema Nacional de Educación Media / Planteles que solicitaron su incorporación ) * 100</p> <p><b>Tipo:</b> Impacto</p> <p><b>Dimensión:</b> Calidad</p> <p><b>Frecuencia:</b> Anual</p> <p><b>Sentido:</b> Incremento</p> <p><b>Unidad de Medida:</b> Porcentaje</p> <p><b>Meta Anual:</b> 75</p> <p><b>Línea Base:</b> 0</p>	<a href="http://www.copeems.mx/index.php/planteles/estadistica-del-pc-sinems">http://www.copeems.mx/index.php/planteles/estadistica-del-pc-sinems</a>	La normatividad y reglas de operación vigentes aplicables se mantienen sin cambios durante el ciclo escolar
ACTIVIDAD	3 - Incorporación de planteles del subsistema CONALEP al Padrón de Calidad del Sistema Nacional de Educación Media	<p><b>Nombre:</b> Planteles de CONALEP incorporados al Padrón de Calidad del Sistema Nacional de Educación Media</p> <p><b>Definición:</b> Porcentaje de planteles de CONALEP incorporados al Padrón de Calidad del Sistema Nacional de Educación Media respecto a los planteles que solicitaron su incorporación</p> <p><b>Método:</b> ( Planteles de CONALEP incorporados al Padrón de Calidad del Sistema Nacional de Educación Media / Planteles que solicitaron su incorporación ) * 100</p> <p><b>Tipo:</b> Impacto</p> <p><b>Dimensión:</b> Calidad</p> <p><b>Frecuencia:</b> Anual</p> <p><b>Sentido:</b> Incremento</p> <p><b>Unidad de Medida:</b> Porcentaje</p> <p><b>Meta Anual:</b> 100</p> <p><b>Línea Base:</b> 66.6</p>	<a href="http://www.copeems.mx/index.php/planteles/estadistica-del-pc-sinems/">http://www.copeems.mx/index.php/planteles/estadistica-del-pc-sinems/</a>	La normatividad y reglas de operación vigentes aplicables se mantienen sin cambios durante el ciclo escolar







DATOS DEL PROGRAMA PRESUPUESTARIO

Datos del Programa Presupuestario

Número: 3 | NG-PPs:3

Nombre: Educación Superior

Tipo: Prioritario

Dependencia o Entidad Responsable: Secretaría de Educación

Nombre del titular: DRA. GEMA ALEJANDRINA MERCADO SÁNCHEZ

ALINEACIÓN

Plan Nacional de Desarrollo 2013-2019

Plan Estatal de Desarrollo 2017-2021

Eje de política Pública III. México con Educación de Calidad

Eje 3. Competitividad y Prosperidad

Línea Estratégica 3.1 Educación de Calidad

Objetivo 3.1.5.4 Definir mecanismos que faciliten a los estudiantes transitar entre PND opciones, modalidades y servicios educativos.  
3.1.4 Incrementar la inclusión, el acceso y la permanencia de la población en el sistema educativo

CLASIFICACIÓN FUNCIONAL

Finalidad Desarrollo Social

Función Educación

Subfunción Educación Superior

E - Prestación de Servicios Públicos

CLASIFICACIÓN PROGRAMÁTICA

RESULTADOS

Indicadores

Denominación - Método de cálculo - Tipo - Dimensión-Frecuencia - Sentido - Meta Anual

Medios de Verificación

Supuestos

Contribuir a fortalecer la competitividad y desarrollo del Estado de Zacatecas mediante el acceso de los egresados de educación media superior a una educación superior de amplia cobertura y alta calidad

**Nombre:** Índice de competitividad de las entidades federativas  
**Definición:** Posición de Zacatecas en el índice de competitividad de las entidades federativas  
**Método:** Posición relativa de Zacatecas respecto a las 32 entidades federativas  
**Tipo:** Impacto  
**Dimensión:** Calidad  
**Frecuencia:** Bienal  
**Sentido:** Incremento  
**Unidad de Medida:** Posición  
**Meta Anual:** 24  
**Línea Base:** 26

<http://www.seduzac.gob.mx/estadistica/estatal/bachillerato/educmedsup02.php>

Las relaciones laborales en las instituciones de educación superior se distinguen por su estabilidad y armonía. El sector empresarial y social del estado mantiene su compromiso en los programas de vinculación. La normatividad y reglas de operación vigentes aplicables se mantienen sin cambios durante el ciclo escolar



FIN	Contribuir a fortalecer la competitividad y desarrollo del Estado de Zacatecas mediante el acceso de los egresados de educación media superior a una educación superior de amplia cobertura y alta calidad	<p><b>Nombre:</b> Índice de Desarrollo Humano del estado de Zacatecas</p> <p><b>Definición:</b> Promedio ponderado de los índices normalizados de esperanza de vida al nacer, educación y PIB per cápita.</p> <p><b>Método:</b> <math>(\text{Esperanza de vida} - 25/60 + \text{Porcentaje de alfabetización de adultos}/200 + \text{Porcentaje de matrícula bruta}/200 + \log(\text{PIB per capita PPA})) / 4</math></p> <p><b>Tipo:</b> Impacto</p> <p><b>Dimensión:</b> Calidad</p> <p><b>Frecuencia:</b> Anual</p> <p><b>Sentido:</b> Incremento</p> <p><b>Unidad de Medida:</b> Índice</p> <p><b>Meta Anual:</b> 0.72</p> <p><b>Línea Base:</b> 0.72</p>	<a href="http://www.mx.undp.org/content/dam/mexico/docs/Publicaciones/PublicacionesReduccionPobreza/InformesDesarrolloHumano/">http://www.mx.undp.org/content/dam/mexico/docs/Publicaciones/PublicacionesReduccionPobreza/InformesDesarrolloHumano/</a>	Las relaciones laborales en las instituciones de educación media se distinguen por su estabilidad y armonía.
PROPÓSITO	Los egresados de educación media superior acceden a una educación superior de amplia cobertura y alta calidad	<p><b>Nombre:</b> Índice de absorción en educación superior</p> <p><b>Definición:</b> Porcentaje de alumnos de nuevo ingreso a educación superior en Zacatecas respecto al total de alumnos egresados de media superior al final del ciclo escolar anterior</p> <p><b>Método:</b> <math>(\text{Alumnos de nuevo ingreso en Zacatecas} / \text{Alumnos egresados de nivel media superior el ciclo anterior}) * 100</math></p> <p><b>Tipo:</b> Impacto</p> <p><b>Dimensión:</b> Calidad</p> <p><b>Frecuencia:</b> Anual</p> <p><b>Sentido:</b> Incremento</p> <p><b>Unidad de Medida:</b> Índice</p> <p><b>Meta Anual:</b> 91.80</p> <p><b>Línea Base:</b> 87</p>	<a href="http://www.seduzac.gob.mx/estadistica/indicadores/indicadoreseducativos.php">http://www.seduzac.gob.mx/estadistica/indicadores/indicadoreseducativos.php</a>	Las relaciones laborales en las instituciones de educación superior se distinguen por su estabilidad y armonía. El sector empresarial y social del estado mantiene su compromiso en los programas de vinculación. La normatividad y reglas de operación vigentes aplicables se mantienen sin cambios durante el ciclo escolar





PROPÓSITO	Los egresados de educación media superior acceden a una educación superior de amplia cobertura y alta calidad	<p><b>Nombre:</b> Cobertura de educación superior</p> <p><b>Definición:</b> Porcentaje de alumnos matriculados en educación superior respecto a la población de entre 19 y 23 años en Zacatecas</p> <p><b>Método:</b> ( Alumnos matriculados en educación superior en zacatecas / Población entre 19 y 23 años de edad ) * 100</p> <p><b>Tipo:</b> Impacto</p> <p><b>Dimensión:</b> Calidad</p> <p><b>Frecuencia:</b> Anual</p> <p><b>Sentido:</b> Incremento</p> <p><b>Unidad de Medida:</b> Porcentaje</p> <p><b>Meta Anual:</b> 33.31</p> <p><b>Línea Base:</b> 31.61</p>	<a href="http://www.seduzac.gob.mx/estadistica/indicadores/indicadoreseducativos.php">http://www.seduzac.gob.mx/estadistica/indicadores/indicadoreseducativos.php</a>	Las relaciones laborales en las instituciones de educación superior se distinguen por su estabilidad y armonía. El sector empresarial y social del estado mantiene su compromiso en los programas de vinculación. La normatividad y reglas de operación vigentes aplicables se mantienen sin cambios durante el ciclo escolar
PROPÓSITO	Los egresados de educación media superior acceden a una educación superior de amplia cobertura y alta calidad	<p><b>Nombre:</b> índice eficiencia terminal</p> <p><b>Definición:</b> Porcentaje de alumnos egresados de nivel superior en el ciclo escolar t respecto al número de alumnos que se matricularon en el nivel durante el ciclo escolar t-4</p> <p><b>Método:</b> ( Alumnos egresados de nivel medio superior en el ciclo escolar t en Zacatecas / Alumnos de nuevo ingreso a 1 nivel superior matriculados hace t-4 ciclos escolares ) * 100</p> <p><b>Tipo:</b> Impacto</p> <p><b>Dimensión:</b> Calidad</p> <p><b>Frecuencia:</b> Anual</p> <p><b>Sentido:</b> Incremento</p> <p><b>Unidad de Medida:</b> Índice</p> <p><b>Meta Anual:</b> 48.26</p> <p><b>Línea Base:</b> 48.25</p>	<a href="http://www.seduzac.gob.mx/estadistica/indicadores/indicadoreseducativos.php">http://www.seduzac.gob.mx/estadistica/indicadores/indicadoreseducativos.php</a>	Las relaciones laborales en las instituciones de educación superior se distinguen por su estabilidad y armonía. El sector empresarial y social del estado mantiene su compromiso en los programas de vinculación. La normatividad y reglas de operación vigentes aplicables se mantienen sin cambios durante el ciclo escolar



PROPÓSITO	Los egresados de educación media superior acceden a una educación superior de amplia cobertura y alta calidad	<p><b>Nombre:</b> Programas de programas acreditados</p> <p><b>Definición:</b> Porcentaje de Programas acreditados respecto al total de programas en Zacatecas</p> <p><b>Método:</b> ( Programas acreditados en Zacatecas / Programas totales ) * 100</p> <p><b>Tipo:</b> Impacto</p> <p><b>Dimensión:</b> Calidad</p> <p><b>Frecuencia:</b> Anual</p> <p><b>Sentido:</b> Incremento</p> <p><b>Unidad de Medida:</b> Porcentaje</p> <p><b>Meta Anual:</b> 19.60</p> <p><b>Línea Base:</b> 18.30</p>	<p><a href="https://www.ciees.edu.mx/">https://www.ciees.edu.mx/</a></p> <p><a href="https://www.copaes.org">https://www.copaes.org</a></p>	Las relaciones laborales en las instituciones de educación superior se distinguen por su estabilidad y armonía. El sector empresarial y social del estado mantiene su compromiso en los programas de vinculación. La normatividad y reglas de operación vigentes aplicables se mantienen sin cambios durante el ciclo escolar
PROPÓSITO	Los egresados de educación media superior acceden a una educación superior de amplia cobertura y alta calidad	<p><b>Nombre:</b> Alumnos que acreditan la prueba EGEL</p> <p><b>Definición:</b> Porcentaje de alumnos que aprobaron la prueba EGEL respecto a los que realizaron la prueba en Zacatecas</p> <p><b>Método:</b> ( Alumnos que aprueban la prueba EGEL / Alumnos que realizaron la prueba en Zacatecas ) * 100</p> <p><b>Tipo:</b> Impacto</p> <p><b>Dimensión:</b> Calidad</p> <p><b>Frecuencia:</b> Anual</p> <p><b>Sentido:</b> Incremento</p> <p><b>Unidad de Medida:</b> Porcentaje</p> <p><b>Meta Anual:</b> 0</p> <p><b>Línea Base:</b> 0</p>	<p><a href="http://www.ceneval.edu.mx">www.ceneval.edu.mx</a></p>	Las relaciones laborales en las instituciones de educación superior se distinguen por su estabilidad y armonía. El sector empresarial y social del estado mantiene su compromiso en los programas de vinculación. La normatividad y reglas de operación vigentes aplicables se mantienen sin cambios durante el ciclo escolar





<p><b>COMPONENTE</b> <b>Responsables:</b> <b>SEDUZAC</b></p> <p>Subsecretaría de Educación Media y Superior</p>	<p>1 - Alumnos de educación superior atendidos</p>	<p><b>Nombre:</b> Crecimiento de la matrícula de educación superior <b>Definición:</b> Tasa de variación anual de la matrícula de educación superior <b>Método:</b> {(Alumnos inscritos en nivel superior en el año actual en Zacatecas/Alumnos inscritos en el año anterior) - 1} *100 <b>Tipo:</b> Impacto <b>Dimensión:</b> Calidad <b>Frecuencia:</b> Anual <b>Sentido:</b> Incremento <b>Unidad de Medida:</b> Tasa <b>Meta Anual:</b> 2.44 <b>Línea Base:</b> 3.08</p>	<p><a href="http://www.seduzac.gob.mx/estadistica/indicadores/indicadoreseducativos.php">http://www.seduzac.gob.mx/estadistica/indicadores/indicadoreseducativos.php</a></p>	<p>Las relaciones laborales en las instituciones de educación superior se distinguen por su estabilidad y armonía. El sector empresarial y social del estado mantiene su compromiso en los programas de vinculación. La normatividad y reglas de operación vigentes aplicables se mantienen sin cambios durante el ciclo escolar</p>
<p><b>ACTIVIDAD</b></p>	<p>1 - Promoción de la oferta educativa</p>	<p><b>Nombre:</b> Instituciones Educativas de nivel Medio Superior visitadas para promoción <b>Definición:</b> Porcentaje del total de IEMS visitados respecto al total de IEMS <b>Método:</b> ( IEMS visitados / IEMS totales ) * 100 <b>Tipo:</b> Impacto <b>Dimensión:</b> Calidad <b>Frecuencia:</b> Anual <b>Sentido:</b> Incremento <b>Unidad de Medida:</b> Porcentaje <b>Meta Anual:</b> 88.13 <b>Línea Base:</b> 85.76</p>	<p><a href="http://www.seduzac.gob.mx/estadistica/estatal-fin/bachillerato/edumedsup02.php">http://www.seduzac.gob.mx/estadistica/estatal-fin/bachillerato/edumedsup02.php</a></p>	<p>Las relaciones laborales en las instituciones de educación superior se distinguen por su estabilidad y armonía. El sector empresarial y social del estado mantiene su compromiso en los programas de vinculación. La normatividad y reglas de operación vigentes aplicables se mantienen sin cambios durante el ciclo escolar</p>

ACTIVIDAD	2 - Evaluación y selección de aspirantes	<p><b>Nombre:</b> Aspirantes seleccionados con proceso completo de evaluación</p> <p><b>Definición:</b> Porcentaje de aspirantes seleccionados con proceso completo de evaluación respecto al total de aspirantes seleccionados</p> <p><b>Método:</b> ( Aspirantes seleccionados con proceso completo de evaluación / Total de aspirantes seleccionados ) * 100</p> <p><b>Tipo:</b> Impacto</p> <p><b>Dimensión:</b> Calidad</p> <p><b>Frecuencia:</b> Anual</p> <p><b>Sentido:</b> Incremento</p> <p><b>Unidad de Medida:</b> Porcentaje</p> <p><b>Meta Anual:</b> 81</p> <p><b>Línea Base:</b> 80</p>	<p><a href="http://www.seduzac.gob.mx/estadistica/indicadores/indicadoreseducativos.php">http://www.seduzac.gob.mx/estadistica/indicadores/indicadoreseducativos.php</a></p>	Las relaciones laborales en las instituciones de educación superior se distinguen por su estabilidad y armonía. El sector empresarial y social del estado mantiene su compromiso en los programas de vinculación. La normatividad y reglas de operación vigentes aplicables se mantienen sin cambios durante el ciclo escolar
ACTIVIDAD	3 - Inscripción y reinscripción de estudiantes	<p><b>Nombre:</b> Crecimiento de la matrícula de educación superior en la modalidad presencial</p> <p><b>Definición:</b> Tasa de variación de la matrícula de educación superior en la modalidad presencial</p> <p><b>Método:</b> {(Matrícula de educación superior en el año/Matrícula en año) - 1} *100</p> <p><b>Tipo:</b> Impacto</p> <p><b>Dimensión:</b> Calidad</p> <p><b>Frecuencia:</b> Anual</p> <p><b>Sentido:</b> Incremento</p> <p><b>Unidad de Medida:</b> Tasa</p> <p><b>Meta Anual:</b> 2.44</p> <p><b>Línea Base:</b> 1.08</p>	<p><a href="http://www.seduzac.gob.mx/estadistica/indicadores/indicadoreseducativos.php">http://www.seduzac.gob.mx/estadistica/indicadores/indicadoreseducativos.php</a></p>	Las relaciones laborales en las instituciones de educación superior se distinguen por su estabilidad y armonía. El sector empresarial y social del estado mantiene su compromiso en los programas de vinculación. La normatividad y reglas de operación vigentes aplicables se mantienen sin cambios durante el ciclo escolar



<p><b>COMPONENTE Responsables:</b> SEDUZAC</p> <p>Subsecretaría de Educación Media y Superior</p>	<p>2 - Docentes reconocidos, actualizados o habilitados</p>	<p><b>Nombre:</b> Docentes con perfil deseable PRODEP reconocidos</p> <p><b>Definición:</b> Porcentaje de docentes con perfil deseable PRODEP reconocidos respecto al total de docentes</p> <p><b>Método:</b> ( Docentes con perfil deseable / Total de docentes en Zacatecas ) * 100</p> <p><b>Tipo:</b> Impacto</p> <p><b>Dimensión:</b> Calidad</p> <p><b>Frecuencia:</b> Anual</p> <p><b>Sentido:</b> Incremento</p> <p><b>Unidad de Medida:</b> Porcentaje</p> <p><b>Meta Anual:</b> 1.37</p> <p><b>Línea Base:</b> 1.20</p>	<p><a href="https://dsa.sep.gob.mx">https://dsa.sep.gob.mx</a></p>	<p>Las relaciones laborales en las instituciones de educación superior se distinguen por su estabilidad y armonía. El sector empresarial y social del estado mantiene su compromiso en los programas de vinculación. La normatividad y reglas de operación vigentes aplicables se mantienen sin cambios durante el ciclo escolar</p>
<p><b>COMPONENTE Responsables:</b> SEDUZAC</p> <p>Subsecretaría de Educación Media y Superior</p>	<p>2 - Docentes reconocidos, actualizados o habilitados</p>	<p><b>Nombre:</b> Docentes actualizados en sus área de competencia</p> <p><b>Definición:</b> Porcentaje de docentes actualizados en su área de competencia respecto al total de docentes en Zacatecas</p> <p><b>Método:</b> ( Docentes Actualizados / Total de docentes en Zacatecas ) * 100</p> <p><b>Tipo:</b> Impacto</p> <p><b>Dimensión:</b> Calidad</p> <p><b>Frecuencia:</b> Anual</p> <p><b>Sentido:</b> Incremento</p> <p><b>Unidad de Medida:</b> Porcentaje</p> <p><b>Meta Anual:</b> 0</p> <p><b>Línea Base:</b> 0</p>	<p><a href="http://www.seduzac.gob.mx/estadistica/indicadores/indicadoreseducativos.php">http://www.seduzac.gob.mx/estadistica/indicadores/indicadoreseducativos.php</a></p>	<p>Las relaciones laborales en las instituciones de educación superior se distinguen por su estabilidad y armonía. El sector empresarial y social del estado mantiene su compromiso en los programas de vinculación. La normatividad y reglas de operación vigentes aplicables se mantienen sin cambios durante el ciclo escolar</p>



<p>COMPONENTE Responsables: SEDUZAC</p> <p>Subsecretaría de Educación Media y Superior</p>	<p>2 - Docentes reconocidos, actualizados o habilitados</p>	<p><b>Nombre:</b> Docentes habilitados en educación por competencias <b>Definición:</b> Porcentaje de docentes habilitados en educación por competencias en Zacatecas <b>Método:</b> ( Docentes habilitados / Total de docentes en Zacatecas ) * 100 <b>Tipo:</b> Impacto <b>Dimensión:</b> Calidad <b>Frecuencia:</b> Anual <b>Sentido:</b> Incremento <b>Unidad de Medida:</b> Porcentaje <b>Meta Anual:</b> 0 <b>Línea Base:</b> 0</p>	<p><a href="http://www.seduzac.gob.mx/estadistica/estatal/bachillerato/educamedsup02.php">http://www.seduzac.gob.mx/estadistica/estatal/bachillerato/educamedsup02.php</a></p>	<p>Las relaciones laborales en las instituciones de educación superior se distinguen por su estabilidad y armonía. El sector empresarial y social del estado mantiene su compromiso en los programas de vinculación. La normatividad y reglas de operación vigentes aplicables se mantienen sin cambios durante el ciclo escolar</p>
<p>ACTIVIDAD</p>	<p>1 - Captación y entrenamiento de alumnos en las escuelas normales de Zacatecas</p>	<p><b>Nombre:</b> Matrícula total de las escuelas normales de Zacatecas <b>Definición:</b> Tasa de variación anual de la matrícula de las escuelas normales de Zacatecas <b>Método:</b> {(Matrícula total de escuelas normales en el año) - 1} * 100 <b>Tipo:</b> Impacto <b>Dimensión:</b> Calidad <b>Frecuencia:</b> Anual <b>Sentido:</b> Incremento <b>Unidad de Medida:</b> Tasa <b>Meta Anual:</b> 10.64 <b>Línea Base:</b> 1.93</p>	<p><a href="http://www.seduzac.gob.mx/estadistica/estatal/superior/edusup.php">http://www.seduzac.gob.mx/estadistica/estatal/superior/edusup.php</a></p>	<p>Las relaciones laborales en las instituciones de educación superior se distinguen por su estabilidad y armonía. El sector empresarial y social del estado mantiene su compromiso en los programas de vinculación. La normatividad y reglas de operación vigentes aplicables se mantienen sin cambios durante el ciclo escolar</p>





ACTIVIDAD	2 - Formación de docentes a través del CAM	<p><b>Nombre:</b> Matrícula del CAM</p> <p><b>Definición:</b> Tasa de variación anual de la matrícula del CAM</p> <p><b>Método:</b> {(Número de alumnos atendidos del ciclo escolar actual / número de alumnos atendidos del ciclo escolar anterior) - 1} * 100</p> <p><b>Tipo:</b> Impacto</p> <p><b>Dimensión:</b> Calidad</p> <p><b>Frecuencia:</b> Anual</p> <p><b>Sentido:</b> Incremento</p> <p><b>Unidad de Medida:</b> Tasa</p> <p><b>Meta Anual:</b> 6.28</p> <p><b>Línea Base:</b> 11.17</p>	<p><a href="http://www.seduzac.gob.mx/estadistica/indicadores/indicadoreseducativos.php">http://www.seduzac.gob.mx/estadistica/indicadores/indicadoreseducativos.php</a></p>	Las relaciones laborales en las instituciones de educación superior se distinguen por su estabilidad y armonía. El sector empresarial y social del estado mantiene su compromiso en los programas de vinculación. La normatividad y reglas de operación vigentes aplicables se mantienen sin cambios durante el ciclo escolar
ACTIVIDAD	3 - Formación de alumnos y alumnas como trabajadores sociales a través de la Escuela de Trabajo Social	<p><b>Nombre:</b> Matrícula de la Escuela de Trabajo Social</p> <p><b>Definición:</b> Tasa de variación anual de la matrícula de la Escuela de Trabajo Social</p> <p><b>Método:</b> {(Número de alumnos atendidos del ciclo escolar actual / Número de alumnos atendidos del ciclo escolar anterior) - 1} * 100</p> <p><b>Tipo:</b> Impacto</p> <p><b>Dimensión:</b> Calidad</p> <p><b>Frecuencia:</b> Anual</p> <p><b>Sentido:</b> Incremento</p> <p><b>Unidad de Medida:</b> Tasa</p> <p><b>Meta Anual:</b> 8.5</p> <p><b>Línea Base:</b> -6</p>	<p><a href="http://www.seduzac.gob.mx/estadistica/indicadores/indicadoreseducativos.php">http://www.seduzac.gob.mx/estadistica/indicadores/indicadoreseducativos.php</a></p>	Las relaciones laborales en las instituciones de educación superior se distinguen por su estabilidad y armonía. El sector empresarial y social del estado mantiene su compromiso en los programas de vinculación. La normatividad y reglas de operación vigentes aplicables se mantienen sin cambios durante el ciclo escolar

<p>ACTIVIDAD</p>	<p>4 - Formación de docentes de altos índices de especialización pedagógica a través de la licenciatura escolarizada, no escolarizada y postgrado educativo</p>	<p><b>Nombre:</b> Matrícula de la UPN  <b>Definición:</b> Tasa de variación anual de la matrícula de la UPN  <b>Método:</b> {(Número de alumnos atendidos del ciclo escolar actual/número de alumnos atendidos del ciclo escolar anterior) - 1} *100  <b>Tipo:</b> Impacto  <b>Dimensión:</b> Calidad  <b>Frecuencia:</b> Anual  <b>Sentido:</b> Incremento  <b>Unidad de Medida:</b> Tasa  <b>Meta Anual:</b> 6.57  <b>Línea Base:</b> 74.56</p>	<p><a href="http://www.seduzac.gob.mx/estadistica/indicadores/indicadoreseducativos.php">http://www.seduzac.gob.mx/estadistica/indicadores/indicadoreseducativos.php</a></p>	<p>Las relaciones laborales en las instituciones de educación superior se distinguen por su estabilidad y armonía. El sector empresarial y social del estado mantiene su compromiso en los programas de vinculación. La normatividad y reglas de operación vigentes aplicables se mantienen sin cambios durante el ciclo escolar</p>
<p>COMPONENTE Responsables: SEDUZAC</p> <p>Subsecretaría de Educación Media y Superior</p>	<p>3 - Programas y procesos evaluados</p>	<p><b>Nombre:</b> Programas certificados  <b>Definición:</b> Porcentaje de programas certificados respecto al total de programas en Zacatecas  <b>Método:</b> ( Programas certificados / Programas totales en Zacatecas ) * 100  <b>Tipo:</b> Impacto  <b>Dimensión:</b> Calidad  <b>Frecuencia:</b> Anual  <b>Sentido:</b> Incremento  <b>Unidad de Medida:</b> Porcentaje  <b>Meta Anual:</b> 0  <b>Línea Base:</b> 0</p>	<p><a href="https://www.copaes.org">https://www.copaes.org</a></p>	<p>Las relaciones laborales en las instituciones de educación superior se distinguen por su estabilidad y armonía. El sector empresarial y social del estado mantiene su compromiso en los programas de vinculación. La normatividad y reglas de operación vigentes aplicables se mantienen sin cambios durante el ciclo escolar</p>





<p><b>ACTIVIDAD</b></p>	<p>1 - Acreditación de Programas</p>	<p><b>Nombre:</b> Alumnos inscritos en programas acreditados  <b>Definición:</b> Porcentaje de la matrícula en programas acreditados  <b>Método:</b> {(Alumnos inscritos en programas acreditados/Matrícula total de educación superior en Zacatecas) - 1} *100  <b>Tipo:</b> Impacto  <b>Dimensión:</b> Calidad  <b>Frecuencia:</b> Anual  <b>Sentido:</b> Incremento  <b>Unidad de Medida:</b> Porcentaje  <b>Meta Anual:</b> 8.65  <b>Línea Base:</b> 8.56</p>	<p><a href="http://www.seduzac.gob.mx/estadistica/estatal/bachillerato/edumedsup02.php">http://www.seduzac.gob.mx/estadistica/estatal/bachillerato/edumedsup02.php</a></p>	<p>Las relaciones laborales en las instituciones de educación superior se distinguen por su estabilidad y armonía. El sector empresarial y social del estado mantiene su compromiso en los programas de vinculación. La normatividad y reglas de operación vigentes aplicables se mantienen sin cambios durante el ciclo escolar</p>
<p><b>COMPONENTE Responsables:</b> SEDUZAC</p> <p>Subsecretaría de Educación Media y Superior</p>	<p>4 - Servicios educativos prestados</p>	<p><b>Nombre:</b> Estudiantes de nivel superior becados  <b>Definición:</b> Porcentaje de estudiantes de nivel superior que se encuentran becados respecto al total de matrícula  <b>Método:</b> ( Estudiantes becados / Estudiantes inscritos en Zacatecas ) * 100  <b>Tipo:</b> Impacto  <b>Dimensión:</b> Calidad  <b>Frecuencia:</b> Anual  <b>Sentido:</b> Incremento  <b>Unidad de Medida:</b> Porcentaje  <b>Meta Anual:</b> 25.03  <b>Línea Base:</b> 23.90</p>	<p><a href="http://www.seduzac.gob.mx/estadistica/estatal-fin/bachillerato/edumedsup02.php">http://www.seduzac.gob.mx/estadistica/estatal-fin/bachillerato/edumedsup02.php</a></p>	<p>Las relaciones laborales en las instituciones de educación superior se distinguen por su estabilidad y armonía. El sector empresarial y social del estado mantiene su compromiso en los programas de vinculación. La normatividad y reglas de operación vigentes aplicables se mantienen sin cambios durante el ciclo escolar</p>

<p>COMPONENTE Responsables: SEDUZAC</p> <p>Subsecretaría de Educación Media y Superior</p>	<p>4 - Servicios educativos prestados</p>	<p><b>Nombre:</b> Índice de deserción escolar en educación superior <b>Definición:</b> Estudiantes becados <b>Método:</b> ( Alumnos que dejan la escuela / Alumnos inscritos en Zacatecas ) * 100 <b>Tipo:</b> Impacto <b>Dimensión:</b> Calidad <b>Frecuencia:</b> Anual <b>Sentido:</b> Decremento <b>Unidad de Medida:</b> Porcentaje <b>Meta Anual:</b> 28.69 <b>Línea Base:</b> 28.07</p>	<p><a href="http://www.seduzaac.gob.mx/estadistica/indicadores/indicadoreseducativos.php">http://www.seduzaac.gob.mx/estadistica/indicadores/indicadoreseducativos.php</a></p>	<p>Las relaciones laborales en las instituciones de educación superior se distinguen por su estabilidad y armonía. El sector empresarial y social del estado mantiene su compromiso en los programas de vinculación. La normatividad y reglas de operación vigentes aplicables se mantienen sin cambios durante el ciclo escolar</p>
<p>ACTIVIDAD</p>	<p>1 - Otorgamiento de becas</p>	<p><b>Nombre:</b> Crecimiento de número de becarios <b>Definición:</b> Tasa de variación anual del número de becarios <b>Método:</b> {(Alumnos de educación superior becados en el año t/Alumnos de educación superior becados en año t-1) - 1} *100 <b>Tipo:</b> Impacto <b>Dimensión:</b> Calidad <b>Frecuencia:</b> Anual <b>Sentido:</b> Incremento <b>Unidad de Medida:</b> Tasa <b>Meta Anual:</b> 1.69 <b>Línea Base:</b> 1.61</p>	<p><a href="http://www.seduzaac.gob.mx/estadistica/indicadores/indicadoreseducativos.php">http://www.seduzaac.gob.mx/estadistica/indicadores/indicadoreseducativos.php</a></p>	<p>Las relaciones laborales en las instituciones de educación superior se distinguen por su estabilidad y armonía. El sector empresarial y social del estado mantiene su compromiso en los programas de vinculación. La normatividad y reglas de operación vigentes aplicables se mantienen sin cambios durante el ciclo escolar</p>



ACTIVIDAD	2 - Acompañamiento académico a través de tutorías	<p><b>Nombre:</b> Crecimiento del número de estudiantes que reciben tutorías</p> <p><b>Definición:</b> Tasa de variación del número de estudiantes que reciben tutorías</p> <p><b>Método:</b> {(Alumnos de educación que reciben tutorías becados en año t/Alumnos de educación superior que recibieron tutorías en el año t-1) - 1} *100</p> <p><b>Tipo:</b> Impacto</p> <p><b>Dimensión:</b> Calidad</p> <p><b>Frecuencia:</b> Anual</p> <p><b>Sentido:</b> Incremento</p> <p><b>Unidad de Medida:</b> Tasa</p> <p><b>Meta Anual:</b> 0</p> <p><b>Línea Base:</b> 0</p>	<p><a href="http://www.seduzac.gob.mx/estadistica/indicadores/indicadoreseducativos.php">http://www.seduzac.gob.mx/estadistica/indicadores/indicadoreseducativos.php</a></p>	Las relaciones laborales en las instituciones de educación superior se distinguen por su estabilidad y armonía. El sector empresarial y social del estado mantiene su compromiso en los programas de vinculación. La normatividad y reglas de operación vigentes aplicables se mantienen sin cambios durante el ciclo escolar
ACTIVIDAD	3 - Acompañamiento académico a través de asesorías	<p><b>Nombre:</b> Crecimiento del número de estudiantes que reciben asesorías</p> <p><b>Definición:</b> Tasa de variación anual del número de estudiantes que recibieron asesorías</p> <p><b>Método:</b> {(Alumnos de educación superior que recibieron asesorías en año t/Alumnos de educación superior que recibieron asesorías en año t-1) - 1} *100</p> <p><b>Tipo:</b> Producto</p> <p><b>Dimensión:</b> Calidad</p> <p><b>Frecuencia:</b> Anual</p> <p><b>Sentido:</b> Incremento</p> <p><b>Unidad de Medida:</b> Tasa</p> <p><b>Meta Anual:</b> 0</p> <p><b>Línea Base:</b> 0</p>	<p><a href="http://www.seduzac.gob.mx/estadistica/indicadores/indicadoreseducativos.php">http://www.seduzac.gob.mx/estadistica/indicadores/indicadoreseducativos.php</a></p>	Los indicadores económicos de la entidad mantienen o mejoran su trayectoria. El presupuesto de educación superior se autoriza y libera oportunamente



<p>COMPONENTE Responsables: SEDUZAC</p> <p>Dirección de Planeación</p>	<p>5 - Servicios con los sectores productivo y social vinculados</p>	<p><b>Nombre:</b> Egresados que laboran en su área de competencia <b>Definición:</b> Porcentaje de egresados que laboran en su área de competencia <b>Método:</b> <math>(\text{Egresados en su área de competencia} / \text{Egresados totales en Zacatecas}) * 100</math> <b>Tipo:</b> Impacto <b>Dimensión:</b> Calidad <b>Frecuencia:</b> Anual <b>Sentido:</b> Incremento <b>Unidad de Medida:</b> Porcentaje <b>Meta Anual:</b> 51 <b>Línea Base:</b> 51</p>	<p><a href="http://www.seduizac.gob.mx/estadistica/indicadores/indicadoreseducativos.php">http://www.seduizac.gob.mx/estadistica/indicadores/indicadoreseducativos.php</a></p>	<p>Las relaciones laborales en las instituciones de educación superior se distinguen por su estabilidad y armonía. El sector empresarial y social del estado mantiene su compromiso en los programas de vinculación. La normatividad y reglas de operación vigentes aplicables se mantienen sin cambios durante el ciclo escolar</p>
<p>ACTIVIDAD</p>	<p>1 - Prestación de servicio social</p>	<p><b>Nombre:</b> Crecimiento del número de estudiantes que prestan su servicio social <b>Definición:</b> Tasa de variación anual del número de estudiantes que prestan su servicio social <b>Método:</b> <math>\{(\text{Alumnos de educación superior que prestan su servicio social en año } t-1) - 1\} * 100</math> <b>Tipo:</b> Impacto <b>Dimensión:</b> Calidad <b>Frecuencia:</b> Anual <b>Sentido:</b> Incremento <b>Unidad de Medida:</b> Tasa <b>Meta Anual:</b> 0 <b>Línea Base:</b> 0</p>	<p><a href="http://www.seduizac.gob.mx/estadistica/indicadores/indicadoreseducativos.php">http://www.seduizac.gob.mx/estadistica/indicadores/indicadoreseducativos.php</a></p>	<p>Las relaciones laborales en las instituciones de educación superior se distinguen por su estabilidad y armonía. El sector empresarial y social del estado mantiene su compromiso en los programas de vinculación. La normatividad y reglas de operación vigentes aplicables se mantienen sin cambios durante el ciclo escolar</p>





ACTIVIDAD	2 - Realización de residencias profesionales	<p><b>Nombre:</b> Crecimiento del número de estudiantes que realizan residencias profesionales</p> <p><b>Definición:</b> Tasa de variación anual del número de estudiantes que realizan residencias profesionales</p> <p><b>Método:</b> <math>\{(Alumnos\ de\ educación\ superior\ que\ realizaron\ sus\ residencias\ profesionales\ en\ año\ t-1) - 1\} * 100</math></p> <p><b>Tipo:</b> Impacto</p> <p><b>Dimensión:</b> Calidad</p> <p><b>Frecuencia:</b> Anual</p> <p><b>Sentido:</b> Incremento</p> <p><b>Unidad de Medida:</b> Tasa</p> <p><b>Meta Anual:</b> 0</p> <p><b>Línea Base:</b> 0</p>	<a href="http://www.seduzac.gob.mx/estadistica/indicadores/indicadoreseducativos.php">http://www.seduzac.gob.mx/estadistica/indicadores/indicadoreseducativos.php</a>	Las relaciones laborales en las instituciones de educación superior se distinguen por su estabilidad y armonía. El sector empresarial y social del estado mantiene su compromiso en los programas de vinculación. La normatividad y reglas de operación vigentes aplicables se mantienen sin cambios durante el ciclo escolar
ACTIVIDAD	3 - Participación de estudiantes en programas de emprendedurismo e innovación	<p><b>Nombre:</b> Estudiantes participantes en actividades de emprendedurismo e innovación</p> <p><b>Definición:</b> Porcentaje de estudiantes participantes en actividades de emprendedurismo e innovación</p> <p><b>Método:</b> <math>(Estudiantes\ que\ participaron\ en\ actividades\ de\ emprendedurismo\ e\ innovación / Estudiantes\ inscritos\ en\ Zacatecas) * 100</math></p> <p><b>Tipo:</b> Impacto</p> <p><b>Dimensión:</b> Calidad</p> <p><b>Frecuencia:</b> Anual</p> <p><b>Sentido:</b> Incremento</p> <p><b>Unidad de Medida:</b> Porcentaje</p> <p><b>Meta Anual:</b> 23.20</p> <p><b>Línea Base:</b> 22.36</p>	<a href="http://www.seduzac.gob.mx/estadistica/indicadores/indicadoreseducativos.php">http://www.seduzac.gob.mx/estadistica/indicadores/indicadoreseducativos.php</a>	Las relaciones laborales en las instituciones de educación superior se distinguen por su estabilidad y armonía. El sector empresarial y social del estado mantiene su compromiso en los programas de vinculación. La normatividad y reglas de operación vigentes aplicables se mantienen sin cambios durante el ciclo escolar



<p>ACTIVIDAD</p>	<p>4 - Incubación de empresas</p>	<p><b>Nombre:</b> Empresas incubadas  <b>Definición:</b> Número de empresas incubadas en Zacatecas en el año  <b>Método:</b> Número de empresas incubadas en el año  <b>Tipo:</b> Impacto  <b>Dimensión:</b> Calidad  <b>Frecuencia:</b> Anual  <b>Sentido:</b> Incremento  <b>Unidad de Medida:</b> Número  <b>Meta Anual:</b> 0  <b>Línea Base:</b> 0</p>	<p><a href="http://www.seduzac.gob.mx/estadistica/indicadores/indicadoreseducativos.php">http://www.seduzac.gob.mx/estadistica/indicadores/indicadoreseducativos.php</a></p>	<p>Las relaciones laborales en las instituciones de educación superior se distinguen por su estabilidad y armonía. El sector empresarial y social del estado mantiene su compromiso en los programas de vinculación. La normatividad y reglas de operación vigentes aplicables se mantienen sin cambios durante el ciclo escolar</p>
<p>COMPONENTE  <b>Responsables:</b>  SEDUZAC  Dirección de Planeación</p>	<p>6 - Proyectos de investigación y desarrollo tecnológico realizados</p>	<p><b>Nombre:</b> Investigaciones Publicadas  <b>Definición:</b> Investigaciones publicadas en Zacatecas en el año  <b>Método:</b> Investigaciones publicadas en Zacatecas en el año  <b>Tipo:</b> Impacto  <b>Dimensión:</b> Calidad  <b>Frecuencia:</b> Anual  <b>Sentido:</b> Incremento  <b>Unidad de Medida:</b> Número  <b>Meta Anual:</b> 9  <b>Línea Base:</b> 7</p>	<p><a href="http://www.seduzac.gob.mx/estadistica/estatal/bachillerato/educamedsup02.php">http://www.seduzac.gob.mx/estadistica/estatal/bachillerato/educamedsup02.php</a></p>	<p>Las relaciones laborales en las instituciones de educación superior se distinguen por su estabilidad y armonía. El sector empresarial y social del estado mantiene su compromiso en los programas de vinculación. La normatividad y reglas de operación vigentes aplicables se mantienen sin cambios durante el ciclo escolar</p>



<p>COMPONENTE <b>Responsables:</b> SEDUZAC</p> <p>Dirección de PI aneación</p>	<p>6 - Proyectos de investigación y desarrollo tecnológico realizados</p>	<p><b>Nombre:</b> Registro de patentes y marcas registradas en el IMPI</p> <p><b>Definición:</b> Número de registros de patentes y marcas registradas en el IMPI</p> <p><b>Método:</b> Registros de patentes mas marcas registradas en el año en Zacatecas</p> <p><b>Tipo:</b> Impacto</p> <p><b>Dimensión:</b> Calidad</p> <p><b>Frecuencia:</b> Anual</p> <p><b>Sentido:</b> Incremento</p> <p><b>Unidad de Medida:</b> Número</p> <p><b>Meta Anual:</b> 0</p> <p><b>Línea Base:</b> 0</p>	<p><a href="https://www.gob.mx/cms/uploads/attachment/data/file/346503/IMPI_en_CIFRAS_enero_-_junio_2018_18-07-2018.pdf">https://www.gob.mx/cms/uploads/attachment/data/file/346503/IMPI_en_CIFRAS_enero_-_junio_2018_18-07-2018.pdf</a></p>	<p>Las relaciones laborales en las instituciones de educación superior se distinguen por su estabilidad y armonía. El sector empresarial y social del estado mantiene su compromiso en los programas de vinculación. La normatividad y reglas de operación vigentes aplicables se mantienen sin cambios durante el ciclo escolar</p>
<p>ACTIVIDAD</p>	<p>1 - Inscripción de docentes en programas doctorales</p>	<p><b>Nombre:</b> Estudiantes en programas doctorales</p> <p><b>Definición:</b> Número de estudiantes en programas doctorales en el año</p> <p><b>Método:</b> Número de estudiantes en programas doctorales en el año</p> <p><b>Tipo:</b> Impacto</p> <p><b>Dimensión:</b> Calidad</p> <p><b>Frecuencia:</b> Anual</p> <p><b>Sentido:</b> Incremento</p> <p><b>Unidad de Medida:</b> Número</p> <p><b>Meta Anual:</b> 0</p> <p><b>Línea Base:</b> 0</p>	<p><a href="http://www.seduzac.gob.mx/estadistica/indicadores/indicadoreseducativos.php">http://www.seduzac.gob.mx/estadistica/indicadores/indicadoreseducativos.php</a></p>	<p>Las relaciones laborales en las instituciones de educación superior se distinguen por su estabilidad y armonía. El sector empresarial y social del estado mantiene su compromiso en los programas de vinculación. La normatividad y reglas de operación vigentes aplicables se mantienen sin cambios durante el ciclo escolar</p>

ACTIVIDAD	2 - Reconocimiento de docentes en el SIN	<p><b>Nombre:</b> Investigadores inscritos en el SIN</p> <p><b>Definición:</b> Número de investigadores inscritos en el SIN</p> <p><b>Método:</b> Número de investigadores inscritos en el SIN en el año</p> <p><b>Tipo:</b> Impacto</p> <p><b>Dimensión:</b> Calidad</p> <p><b>Frecuencia:</b> Anual</p> <p><b>Sentido:</b> Incremento</p> <p><b>Unidad de Medida:</b> Número</p> <p><b>Meta Anual:</b> 186</p> <p><b>Línea Base:</b> 186</p>	<p><a href="https://datos.gob.mx/busca/dataset/sistema-nacional-de-investigadores">https://datos.gob.mx/busca/dataset/sistema-nacional-de-investigadores</a></p>	Las relaciones laborales en las instituciones de educación superior se distinguen por su estabilidad y armonía. El sector empresarial y social del estado mantiene su compromiso en los programas de vinculación. La normatividad y reglas de operación vigentes aplicables se mantienen sin cambios durante el ciclo escolar
ACTIVIDAD	3 - Registro de patentes marcas y propiedad intelectual ante el IMPI	<p><b>Nombre:</b> Crecimiento en el registro de patentes y propiedad intelectual ante el IMPI</p> <p><b>Definición:</b> Tasa de variación anual del registro de patentes y propiedad intelectual ante el IMPI</p> <p><b>Método:</b> {(Registros de patentes en año/Registros de patentes en año) - 1} *100</p> <p><b>Tipo:</b> Impacto</p> <p><b>Dimensión:</b> Calidad</p> <p><b>Frecuencia:</b> Anual</p> <p><b>Sentido:</b> Incremento</p> <p><b>Unidad de Medida:</b> Tasa</p> <p><b>Meta Anual:</b> 0</p> <p><b>Línea Base:</b> 0</p>	<p><a href="https://www.gob.mx/cms/uploads/attachment/data/file/346503/IMPI_en_CIFRAS_enero_-_junio_2018_18-07-2018.pdf">https://www.gob.mx/cms/uploads/attachment/data/file/346503/IMPI_en_CIFRAS_enero_-_junio_2018_18-07-2018.pdf</a></p>	Las relaciones laborales en las instituciones de educación superior se distinguen por su estabilidad y armonía. El sector empresarial y social del estado mantiene su compromiso en los programas de vinculación. La normatividad y reglas de operación vigentes aplicables se mantienen sin cambios durante el ciclo escolar



ACTIVIDAD	4 - Publicación de investigaciones	<p>Nombre: Crecimiento del número de investigaciones</p> <p>Definición: Tasa de variación anual de investigaciones</p> <p>Método: {(Investigaciones en año t/Investigaciones en año t-1) - 1} *100</p> <p>Tipo: Impacto</p> <p>Dimensión: Calidad</p> <p>Frecuencia: Anual</p> <p>Sentido: Incremento</p> <p>Unidad de Medida: Tasa</p> <p>Meta Anual: 0</p> <p>Línea Base: 0</p>	<p>CONACYT <a href="https://www.conacyt.gob.mx/index.php/fondos-mixtos-constituidos/item/zacatecas">https://www.conacyt.gob.mx/index.php/fondos-mixtos-constituidos/item/zacatecas</a></p>	<p>Las relaciones laborales en las instituciones de educación superior se distinguen por su estabilidad y armonía. El sector empresarial y social del estado mantiene su compromiso en los programas de vinculación. La normatividad y reglas de operación vigentes aplicables se mantienen sin cambios durante el ciclo escolar</p>
-----------	------------------------------------	---	--	--





DATOS DEL PROGRAMA PRESUPUESTARIO

**Datos del Programa Presupuestario**

**Número:** 4 | **NG-PPs:** 59

**Nombre:** Gestion Administrativa de la Educación

**Tipo:** Institucional

**Dependencia o Entidad Responsable:** Secretaría de Educación

**Nombre del titular:** DRA. GEMA ALEJANDRINA MERCADO SÁNCHEZ

ALINEACIÓN

Plan Nacional de Desarrollo 2013-2019

Plan Estatal de Desarrollo 2017-2021

Eje de política Pública III. México con Educación de Calidad

Eje 3. Competitividad y Prosperidad

Objetivo PND 3.1.5.1 Ampliar la operación de los sistemas de apoyo tutorial, con el fin de reducir los niveles de deserción de los estudiantes y favorecer la conclusión oportuna de sus estudios.

Línea Estratégica 3.1 Educación de Calidad  
Estrategia 3.1.2 Fortalecer la gestión administrativa de la educación

CLASIFICACIÓN FUNCIONAL			CLASIFICACIÓN PROGRAMÁTICA		
Finalidad	Desarrollo Social	Función	Educación	Subfunción	Otros Servicios Educativos y Actividades inherentes
RESULTADOS					
Nivel	Objetivos	Indicadores			
		Denominación - Método de cálculo - Tipo - Dimensión-Frecuencia - Sentido - Meta Anual			
FIN	Contribuir a fortalecer el desarrollo integral del Estado de Zacatecas mediante la satisfacción de las necesidades de la sociedad brindando servicios de forma adecuada	<p><b>Nombre:</b> Índice de Desarrollo Humano del estado de Zacatecas</p> <p><b>Definición:</b> Índice de desarrollo que recoge los aspectos de salud (esperanza de vida), educación (matrícula y alfabetización) e ingreso per cápita en el estado de Zacatecas.</p> <p><b>Método:</b> <math>((\text{Esperanza de vida} - 25)/60 + \text{Porcentaje de alfabetización de adultos}/200 + \text{Porcentaje de matrícula bruta}/200 + \log(\text{PIB per cápita PPA}-2)) / 4</math></p> <p><b>Tipo:</b> Impacto</p> <p><b>Dimensión:</b> Calidad</p> <p><b>Frecuencia:</b> Anual</p> <p><b>Sentido:</b> Incremento</p> <p><b>Unidad de Medida:</b> Índice</p> <p><b>Meta Anual:</b> 0.72</p> <p><b>Línea Base:</b> 0.72</p>			
		Medios de Verificación			Supuestos
		<a href="http://www.mx.undp.org/content/dam/mexico/docs/Publicaciones/PublicacionesReduccionPobreza/InformesDesarrolloHumano/">http://www.mx.undp.org/content/dam/mexico/docs/Publicaciones/PublicacionesReduccionPobreza/InformesDesarrolloHumano/</a>			Las variables socioeconómicas del estado de Zacatecas, distintas a las educativas, registran un desempeño favorable

FIN	Contribuir a fortalecer el desarrollo integral del Estado de Zacatecas mediante la satisfacción de las necesidades de la sociedad brindando servicios de forma adecuada	<p><b>Nombre:</b> Población en situación de pobreza</p> <p><b>Definición:</b> Porcentaje de población de Zacatecas con 1 o más carencias y con ingreso inferior a la línea de bienestar</p> <p><b>Método:</b> ( Población del estado de Zacatecas con 1 o más carencias y con ingreso inferior a la línea de bienestar / Población total del estado de Zacatecas ) * 100</p> <p><b>Tipo:</b> Impacto</p> <p><b>Dimensión:</b> Calidad</p> <p><b>Frecuencia:</b> Bienal</p> <p><b>Sentido:</b> Decremento</p> <p><b>Unidad de Medida:</b> Porcentaje</p> <p><b>Meta Anual:</b> 47</p> <p><b>Línea Base:</b> 49</p>	<p><a href="https://www.coneval.org.mx/Medicion/Paginas/Evolucion-de-las-dimensiones-de-pobreza.aspx">https://www.coneval.org.mx/Medicion/Paginas/Evolucion-de-las-dimensiones-de-pobreza.aspx</a></p>	Las variables socioeconómicas del estado de Zacatecas, distintas a las educativas, registran un desempeño favorable
PROPÓSITO	El personal administrativo de la Secretaría de Educación brinda un servicio de calidad a los docentes y alumnos	<p><b>Nombre:</b> Alumnos de sexto de primaria en nivel III y IV en la evaluación PLANEA de matemáticas</p> <p><b>Definición:</b> Porcentaje de alumnos de sexto de primaria en nivel III y IV en la evaluación PLANEA de matemáticas</p> <p><b>Método:</b> ( Alumnos en nivel III y IV / Total de alumnos de sexto de primaria de Zacatecas ) * 100</p> <p><b>Tipo:</b> Impacto</p> <p><b>Dimensión:</b> Calidad</p> <p><b>Frecuencia:</b> Trienal</p> <p><b>Sentido:</b> Incremento</p> <p><b>Unidad de Medida:</b> Porcentaje</p> <p><b>Meta Anual:</b> 40.77</p> <p><b>Línea Base:</b> 38.77</p>	<p><a href="http://www.inee.edu.mx/index.php/planea">http://www.inee.edu.mx/index.php/planea</a></p>	Las variables socioeconómicas del estado de Zacatecas, distintas a las educativas, registran un desempeño favorable
PROPÓSITO	El personal administrativo de la Secretaría de Educación brinda un servicio de calidad a los docentes y alumnos	<p><b>Nombre:</b> Alumnos de sexto de primaria en nivel III y IV en la evaluación PLANEA de lenguaje y comunicación</p> <p><b>Definición:</b> Porcentaje de alumnos de sexto de primaria en nivel III y IV en la evaluación PLANEA de lenguaje y comunicación</p> <p><b>Método:</b> ( Alumnos en nivel III y IV / Total de alumnos de sexto de primaria de Zacatecas ) * 100</p> <p><b>Tipo:</b> Impacto</p> <p><b>Dimensión:</b> Calidad</p> <p><b>Frecuencia:</b> Bienal</p> <p><b>Sentido:</b> Incremento</p> <p><b>Unidad de Medida:</b> Porcentaje</p> <p><b>Meta Anual:</b> 27.82</p> <p><b>Línea Base:</b> 27.73</p>	<p><a href="http://www.inee.edu.mx/index.php/planea">http://www.inee.edu.mx/index.php/planea</a></p>	Las variables socioeconómicas del estado de Zacatecas, distintas a las educativas, registran un desempeño favorable





PROPÓSITO	El personal administrativo de la Secretaría de Educación brinda un servicio de calidad a los docentes y alumnos	<p><b>Nombre:</b> Alumnos de tercero de secundaria en nivel III y IV en la evaluación PLANEA de matemáticas</p> <p><b>Definición:</b> Porcentaje de alumnos de tercero de secundaria en nivel III y IV en la evaluación PLANEA de matemáticas</p> <p><b>Método:</b> ( Alumnos en nivel III y IV / Total de alumnos de tercero de secundaria de Zacatecas ) * 100</p> <p><b>Tipo:</b> Impacto</p> <p><b>Dimensión:</b> Calidad</p> <p><b>Frecuencia:</b> Bienal</p> <p><b>Sentido:</b> Incremento</p> <p><b>Unidad de Medida:</b> Porcentaje</p> <p><b>Meta Anual:</b> 16.65</p> <p><b>Línea Base:</b> 15.54</p>	<p><a href="http://www.inee.edu.mx/index.php/planea">http://www.inee.edu.mx/index.php/planea</a></p>	Las variables socioeconómicas del estado de Zacatecas, distintas a las educativas, registran un desempeño favorable
PROPÓSITO	El personal administrativo de la Secretaría de Educación brinda un servicio de calidad a los docentes y alumnos	<p><b>Nombre:</b> Alumnos de tercero de secundaria en nivel III y IV en la evaluación PLANEA de lenguaje y comunicación</p> <p><b>Definición:</b> Porcentaje de alumnos de tercero de secundaria en nivel III y IV en la evaluación PLANEA de lenguaje y comunicación</p> <p><b>Método:</b> ( Alumnos en nivel III y IV / Total de alumnos de tercero de secundaria de Zacatecas ) * 100</p> <p><b>Tipo:</b> Impacto</p> <p><b>Dimensión:</b> Calidad</p> <p><b>Frecuencia:</b> Bienal</p> <p><b>Sentido:</b> Incremento</p> <p><b>Unidad de Medida:</b> Porcentaje</p> <p><b>Meta Anual:</b> 17.19</p> <p><b>Línea Base:</b> 16.17</p>	<p>INEE <a href="http://www.inee.edu.mx/index.php/planea">http://www.inee.edu.mx/index.php/planea</a></p>	Las variables socioeconómicas del estado de Zacatecas, distintas a las educativas, registran un desempeño favorable
COMPONENTE Responsables: SEDUZAC Subsecretaría Administrativa	1 - Administración de servicios educativos	<p><b>Nombre:</b> Programas Presupuestarios operados por la administración de servicios educativos</p> <p><b>Definición:</b> Tasa de variación de los Programas Presupuestarios operados por la administración de servicios educativos</p> <p><b>Método:</b> {(Programas presupuestarios operados t/Programas presupuestarios operados t-1) - 1} *100</p> <p><b>Tipo:</b> Impacto</p> <p><b>Dimensión:</b> Calidad</p> <p><b>Frecuencia:</b> Anual</p> <p><b>Sentido:</b> Incremento</p> <p><b>Unidad de Medida:</b> Tasa</p> <p><b>Meta Anual:</b> 200</p> <p><b>Línea Base:</b> 45.45</p>	<p><a href="http://www.seduzac.gob.mx/porta">http://www.seduzac.gob.mx/porta</a></p>	Las variables socioeconómicas del estado de Zacatecas mantienen un desempeño favorable
ACTIVIDAD	1 - Administración de recursos materiales y financieros para la adecuada prestación de los servicios educativos por medio de la gestión central y regional	<p><b>Nombre:</b> Programas operados en la administración</p> <p><b>Definición:</b> Tasa de variación de los programas operados en la administración</p> <p><b>Método:</b> {(Programas operados t/Programas operados t-1) - 1} *100</p> <p><b>Tipo:</b> Impacto</p> <p><b>Dimensión:</b> Calidad</p> <p><b>Frecuencia:</b> Anual</p> <p><b>Sentido:</b> Incremento</p> <p><b>Unidad de Medida:</b> Tasa</p> <p><b>Meta Anual:</b> 40</p> <p><b>Línea Base:</b> -14.28</p>	<p><a href="http://www.seduzac.gob.mx/porta">http://www.seduzac.gob.mx/porta</a></p>	Las variables socioeconómicas del estado de Zacatecas, distintas a las educativas, registran un desempeño favorable

H. LEGISLATURA DEL ESTADO

ACTIVIDAD	2 - Cumplir con las atribuciones legales de las unidades administrativas de la alta dirección por parte de sus respectivos titulares	<p><b>Nombre:</b> Facultades legales de las unidades administrativas de la alta dirección por parte de sus respectivos titulares</p> <p><b>Definición:</b> Tasa de variación facultades legales de las unidades administrativas de la alta dirección por parte de sus respectivos titulares</p> <p><b>Método:</b> {(Unidades administrativas de alta dirección t-1) - 1} *100</p> <p><b>Tipo:</b> Impacto</p> <p><b>Dimensión:</b> Calidad</p> <p><b>Frecuencia:</b> Anual</p> <p><b>Sentido:</b> Incremento</p> <p><b>Unidad de Medida:</b> Tasa</p> <p><b>Meta Anual:</b> 20</p> <p><b>Línea Base:</b> 0</p>	<p><a href="http://www.seduzac.gob.mx/porta">http://www.seduzac.gob.mx/porta</a></p>	Las variables socioeconómicas del estado de Zacatecas, distintas a las educativas, registran un desempeño favorable
ACTIVIDAD	4 - Fondo de prestaciones al personal afiliado al SNTE	<p><b>Nombre:</b> Personal de la Secretaría de Educación afiliado al SNTE</p> <p><b>Definición:</b> Porcentaje del personal de la Secretaría de Educación afiliado al SNTE beneficiado con total de la Secretaría</p> <p><b>Método:</b> ( Personal afiliado al sindicato beneficiado / Total personal SEDUZAC ) * 100</p> <p><b>Tipo:</b> Impacto</p> <p><b>Dimensión:</b> Calidad</p> <p><b>Frecuencia:</b> Anual</p> <p><b>Sentido:</b> Incremento</p> <p><b>Unidad de Medida:</b> Porcentaje</p> <p><b>Meta Anual:</b> 70.25</p> <p><b>Línea Base:</b> 68.78</p>	<p><a href="http://www.seduzac.gob.mx/porta">http://www.seduzac.gob.mx/porta</a></p>	Las variables socioeconómicas del estado de Zacatecas, distintas a las educativas, registran un desempeño favorable
ACTIVIDAD	5 - Órgano Interno de Control	<p><b>Nombre:</b> Actividades de investigación y control</p> <p><b>Definición:</b> Actividades de investigación y control</p> <p><b>Método:</b> Actividades de investigación y control</p> <p><b>Tipo:</b> Impacto</p> <p><b>Dimensión:</b> Calidad</p> <p><b>Frecuencia:</b> Anual</p> <p><b>Sentido:</b> Incremento</p> <p><b>Unidad de Medida:</b> Número</p> <p><b>Meta Anual:</b> 12</p> <p><b>Línea Base:</b> 0</p>	<p><a href="http://www.seduzac.gob.mx/porta">http://www.seduzac.gob.mx/porta</a></p>	Las variables socioeconómicas del estado de Zacatecas, distintas a las educativas, registran un desempeño favorable
ACTIVIDAD	6 - Seguimiento al Modelo de Equidad de Género	<p><b>Nombre:</b> Atención al sistema educativo del Modelo de Equidad</p> <p><b>Definición:</b> Talleres de modelo de equidad de Género</p> <p><b>Método:</b> Talleres de modelo de equidad de Género</p> <p><b>Tipo:</b> Impacto</p> <p><b>Dimensión:</b> Calidad</p> <p><b>Frecuencia:</b> Anual</p> <p><b>Sentido:</b> Incremento</p> <p><b>Unidad de Medida:</b> Número</p> <p><b>Meta Anual:</b> 12</p> <p><b>Línea Base:</b> 0</p>	<p><a href="http://www.seduzac.gob.mx/porta">http://www.seduzac.gob.mx/porta</a></p>	Las variables socioeconómicas del estado de Zacatecas, distintas a las educativas, registran un desempeño favorable





ACTIVIDAD	7 - Coordinación Estatal de Acciones para la Equidad Educativa CEAAE	<p><b>Nombre:</b> Supervisiones en Asesoría Pedagógica Itinerante APIS</p> <p><b>Definición:</b> Tasa de variación de Supervisiones en Asesoría Pedagógica Itinerante APIS</p> <p><b>Método:</b> {(Supervisiones en asesorías pedagógicas t-1) - 1} *100</p> <p><b>Tipo:</b> Impacto</p> <p><b>Dimensión:</b> Calidad</p> <p><b>Frecuencia:</b> Anual</p> <p><b>Sentido:</b> Incremento</p> <p><b>Unidad de Medida:</b> Tasa</p> <p><b>Meta Anual:</b> 20</p> <p><b>Línea Base:</b> 0</p>	<p><a href="http://www.sedu Zac .gob .mx/porta l/">http://www.sedu Zac .gob .mx/porta l/</a></p>	Las variables socioeconómicas del estado de Zacatecas, distintas a las educativas, registran un desempeño favorable
ACTIVIDAD	8 - Sistema de Enseñanza Vivencial e indagatoria de la Ciencia SEVIC	<p><b>Nombre:</b> Jóvenes integrados al Sistema de enseñanza vivencial e indagatoria de la Ciencia SEVIC</p> <p><b>Definición:</b> Tasa de variación de Jóvenes integrados al Sistema de enseñanza vivencial e indagatoria de la Ciencia SEVIC</p> <p><b>Método:</b> {(Jóvenes integrados SEVIC t/Jóvenes integrados SEVIC t-1) - 1} *100</p> <p><b>Tipo:</b> Impacto</p> <p><b>Dimensión:</b> Calidad</p> <p><b>Frecuencia:</b> Anual</p> <p><b>Sentido:</b> Incremento</p> <p><b>Unidad de Medida:</b> Tasa</p> <p><b>Meta Anual:</b> 0.11</p> <p><b>Línea Base:</b> 0</p>	<p><a href="http://www.sedu Zac .gob .mx/porta l/">http://www.sedu Zac .gob .mx/porta l/</a></p>	Las variables socioeconómicas del estado de Zacatecas, distintas a las educativas, registran un desempeño favorable
ACTIVIDAD	9 - Bibliotecas Públicas	<p><b>Nombre:</b> Atender en bibliotecas públicas a toda la población que demande el servicio</p> <p><b>Definición:</b> Porcentaje en atención en bibliotecas públicas a toda la población que demande el servicio</p> <p><b>Método:</b> (Usuarios atendidos en bibliotecas / Población total del estado de Zacatecas) * 100</p> <p><b>Tipo:</b> Impacto</p> <p><b>Dimensión:</b> Calidad</p> <p><b>Frecuencia:</b> Anual</p> <p><b>Sentido:</b> Incremento</p> <p><b>Unidad de Medida:</b> Porcentaje</p> <p><b>Meta Anual:</b> 20</p> <p><b>Línea Base:</b> 0</p>	<p><a href="http://www.sedu Zac .gob .mx/porta l/">http://www.sedu Zac .gob .mx/porta l/</a></p>	Las variables socioeconómicas del estado de Zacatecas, distintas a las educativas, registran un desempeño favorable







DATOS DEL PROGRAMA PRESUPUESTARIO

Datos del Programa Presupuestario

Número: 5 | NG-PPs:60

Nombre: Programas Convenidos

Tipo: Institucional

Dependencia o Entidad Responsable: Secretaría de Educación

Nombre del titular: DRA. GEMA ALEJANDRINA MERCADO SÁNCHEZ

ALINEACIÓN

Plan Nacional de Desarrollo 2013-2019

Plan Estatal de Desarrollo 2017-2021

Eje de política Pública III. México con Educación de Calidad

Eje 3. Competitividad y Prosperidad

Objetivo PND 3.1.3.5 Fortalecer dentro de los planes y programas de estudio, la enseñanza sobre derechos humanos en la educación básica y media superior.

Línea Estratégica 3.1 Educación de Calidad  
Estrategia 3.1.4 Incrementar la inclusión, el acceso y la permanencia de la población en el sistema educativo

CLASIFICACIÓN FUNCIONAL

CLASIFICACIÓN PROGRAMÁTICA

Finalidad	Desarrollo Social	Objetivos	Indicadores	Subfunción	Otros Servicios Educativos y Actividades Inherentes	E - Prestación de Servicios Públicos
-----------	-------------------	-----------	-------------	------------	---	--------------------------------------

RESULTADOS

Nivel	Objetivos	Indicadores	Medios de Verificación	Supuestos
FIN	Contribuir a fortalecer desarrollo integral del Estado de Zacatecas mediante el acceso de la población de 45 días de nacido a 15 años a una educación básica de calidad mas incluyente y equitativa	<p>Denominación - Método de cálculo - Tipo - Dimensión-Frecuencia - Sentido - Meta Anual</p> <p><b>Nombre:</b> Índice de Desarrollo Humano del estado de Zacatecas</p> <p><b>Definición:</b> Índice de desarrollo que recoge los aspectos de salud (esperanza de vida), educación (matrícula y alfabetización) e ingreso per cápita en el estado de Zacatecas.</p> <p><b>Método:</b> <math>(\text{Esperanza de vida} - 25/60) + \text{Porcentaje de alfabetización de adultos}/200 + (\log(\text{PIB per cápita PPA}) - 2)/(\log(40,000) - 2)) / 4</math></p> <p><b>Tipo:</b> Impacto</p> <p><b>Dimensión:</b> Calidad</p> <p><b>Frecuencia:</b> Anual</p> <p><b>Sentido:</b> Incremento</p> <p><b>Unidad de Medida:</b> Índice</p> <p><b>Meta Anual:</b> 0.72</p> <p><b>Línea Base:</b> 0.72</p>	<a href="http://www.mx.undp.org/content/dam/mexico/docs/Publicaciones/PublicacionesReduccionPobreza/InformesDesarrolloHumano/">http://www.mx.undp.org/content/dam/mexico/docs/Publicaciones/PublicacionesReduccionPobreza/InformesDesarrolloHumano/</a>	Las variables socioeconómicas del estado de Zacatecas, distintas a las educativas, registran un desempeño favorable

FIN	Contribuir a fortalecer desarrollo integral del Estado de Zacatecas mediante el acceso de la población de 45 días de nacido a 15 años a una educación básica de calidad mas incluyente y equitativa	<p><b>Nombre:</b> Población en situación de pobreza</p> <p><b>Definición:</b> Porcentaje de población de Zacatecas con 1 o más carencias y con ingreso inferior a la línea de bienestar</p> <p><b>Método:</b> ( Población del estado de Zacatecas con 1 o más carencias y con ingreso inferior a la línea de bienestar / Población total del estado de Zacatecas ) * 100</p> <p><b>Tipo:</b> Impacto</p> <p><b>Dimensión:</b> Calidad</p> <p><b>Frecuencia:</b> Bienal</p> <p><b>Sentido:</b> Decremento</p> <p><b>Unidad de Medida:</b> Porcentaje</p> <p><b>Meta Anual:</b> 47</p> <p><b>Línea Base:</b> 49</p>	<a href="https://www.coneval.org.mx/Medicion/Paginas/Evolucion-de-las-dimensiones-de-pobreza.aspx">https://www.coneval.org.mx/Medicion/Paginas/Evolucion-de-las-dimensiones-de-pobreza.aspx</a>	Las variables socioeconómicas del estado de Zacatecas, distintas a las educativas, registran un desempeño favorable
PROPÓSITO	La población de 45 días de nacido a 15 años accede a una educación de calidad mas incluyente y equitativa en el Estado de Zacatecas	<p><b>Nombre:</b> Alumnos de sexto de primaria en nivel III y IV en la evaluación PLANEA de matemáticas</p> <p><b>Definición:</b> Porcentaje de alumnos de sexto de primaria en nivel III y IV en la evaluación PLANEA de matemáticas</p> <p><b>Método:</b> ( Alumnos en nivel III y IV / Total de alumnos de sexto de primaria de Zacatecas ) * 100</p> <p><b>Tipo:</b> Impacto</p> <p><b>Dimensión:</b> Calidad</p> <p><b>Frecuencia:</b> Trienal</p> <p><b>Sentido:</b> Incremento</p> <p><b>Unidad de Medida:</b> Porcentaje</p> <p><b>Meta Anual:</b> 40.77</p> <p><b>Línea Base:</b> 38.77</p>	<a href="http://www.inee.edu.mx/index.php/p/planea">http://www.inee.edu.mx/index.php/p/planea</a>	Estabilidad y armonía laboral en la educación básica.
PROPÓSITO	La población de 45 días de nacido a 15 años accede a una educación de calidad mas incluyente y equitativa en el Estado de Zacatecas	<p><b>Nombre:</b> Alumnos de sexto de primaria en nivel III y IV en la evaluación PLANEA de lenguaje y comunicación</p> <p><b>Definición:</b> Porcentaje de alumnos de sexto de primaria en nivel III y IV en la evaluación PLANEA de lenguaje y comunicación</p> <p><b>Método:</b> ( Alumnos en nivel III y IV / Total de alumnos de sexto de primaria de Zacatecas ) * 100</p> <p><b>Tipo:</b> Impacto</p> <p><b>Dimensión:</b> Calidad</p> <p><b>Frecuencia:</b> Bienal</p> <p><b>Sentido:</b> Incremento</p> <p><b>Unidad de Medida:</b> Porcentaje</p> <p><b>Meta Anual:</b> 27.82</p> <p><b>Línea Base:</b> 27.73</p>	<a href="http://www.inee.edu.mx/index.php/p/planea">http://www.inee.edu.mx/index.php/p/planea</a>	Estabilidad y armonía laboral en la educación básica.



PROPÓSITO	La población de 45 días de nacido a 15 años accede a una educación de calidad mas incluyente y equitativa en el Estado de Zacatecas	<p><b>Nombre:</b> Alumnos de tercero de secundaria en nivel III y IV en la evaluación PLANEA de matemáticas</p> <p><b>Definición:</b> Porcentaje de alumnos de tercero de secundaria en nivel III y IV en la evaluación PLANEA de matemáticas</p> <p><b>Método:</b> ( Alumnos en nivel III y IV / Total de alumnos de tercero de secundaria de Zacatecas ) * 100</p> <p><b>Tipo:</b> Impacto</p> <p><b>Dimensión:</b> Calidad</p> <p><b>Frecuencia:</b> Bienal</p> <p><b>Sentido:</b> Incremento</p> <p><b>Unidad de Medida:</b> Porcentaje</p> <p><b>Meta Anual:</b> 16.65</p> <p><b>Línea Base:</b> 15.54</p>	<a href="http://www.inee.edu.mx/index.php/planea">http://www.inee.edu.mx/index.php/planea</a>	Estabilidad y armonía laboral en la educación básica.
PROPÓSITO	La población de 45 días de nacido a 15 años accede a una educación de calidad mas incluyente y equitativa en el Estado de Zacatecas	<p><b>Nombre:</b> Alumnos de tercero de secundaria en nivel III y IV en la evaluación PLANEA de lenguaje y comunicación</p> <p><b>Definición:</b> Porcentaje de alumnos de tercero de secundaria en nivel III y IV en la evaluación PLANEA de lenguaje y comunicación</p> <p><b>Método:</b> ( Alumnos en nivel III y IV / otal de alumnos de tercero de secundaria de Zacatecas ) * 100</p> <p><b>Tipo:</b> Impacto</p> <p><b>Dimensión:</b> Calidad</p> <p><b>Frecuencia:</b> Bienal</p> <p><b>Sentido:</b> Incremento</p> <p><b>Unidad de Medida:</b> Porcentaje</p> <p><b>Meta Anual:</b> 17.19</p> <p><b>Línea Base:</b> 16.17</p>	<a href="http://www.inee.edu.mx/index.php/planea">http://www.inee.edu.mx/index.php/planea</a>	Estabilidad y armonía laboral en la educación básica.
COMPONENTE Responsables: SEDUZAC Dirección de Planeación	1 - Atención de los Programas para la Educación Básica	<p><b>Nombre:</b> Cobertura de educación básica mas incluyente y equitativa</p> <p><b>Definición:</b> Porcentaje de alumnos atendidos en los diferentes programas para impulsar el desarrollo educativo</p> <p><b>Método:</b> ( Alumnos atendidos por los programas / matrícula alumnos de educación básica ) * 100</p> <p><b>Tipo:</b> Impacto</p> <p><b>Dimensión:</b> Calidad</p> <p><b>Frecuencia:</b> Anual</p> <p><b>Sentido:</b> Incremento</p> <p><b>Unidad de Medida:</b> Porcentaje</p> <p><b>Meta Anual:</b> 20.13</p> <p><b>Línea Base:</b> 19.30</p>	SEDUZAC <a href="http://www.seduzac.gob.mx/portal/">http://www.seduzac.gob.mx/portal/</a>	Las variables que impactan la calidad y cobertura educativa , para mejorar los aprendizajes a escuelas donde mas se necesita mantienen un comportamiento constante o favorable.



ACTIVIDAD	1 - Convenio de apoyos a la educación inicial subsidio federal	<p><b>Nombre:</b> Atender a niños y niñas 45 días de nacidos a 3 años en programa de educación inicial con subsidio federal.</p> <p><b>Definición:</b> Tasa de variación de atención de niños y niñas de 45 días de nacidos a 3 años</p> <p><b>Método:</b> {(niños y niñas atendidos en programa de educación inicial t/niñas y niños atendidos en programam de educación inicial t-1) - 1} *100</p> <p><b>Tipo:</b> Impacto</p> <p><b>Dimensión:</b> Calidad</p> <p><b>Frecuencia:</b> Anual</p> <p><b>Sentido:</b> Incremento</p> <p><b>Unidad de Medida:</b> Tasa</p> <p><b>Meta Anual:</b> 1.29</p> <p><b>Línea Base:</b> 1.24</p>	<a href="http://www.seduzac.gob.mx/porta/">http://www.seduzac.gob.mx/porta/</a>	Estabilidad y armonía laboral en la educación básica.
ACTIVIDAD	2 - Preparatoria Abierta	<p><b>Nombre:</b> Atención a jóvenes a iniciar, permanecer o terminar la preparatoria</p> <p><b>Definición:</b> Tasa de variación atender a alumnos de iniciar, permanecer o terminar la preparatoria.</p> <p><b>Método:</b> {(Alumnos atendidos en la preparatoria abierta t) - 1} *100</p> <p><b>Tipo:</b> Impacto</p> <p><b>Dimensión:</b> Calidad</p> <p><b>Frecuencia:</b> Anual</p> <p><b>Sentido:</b> Incremento</p> <p><b>Unidad de Medida:</b> Tasa</p> <p><b>Meta Anual:</b> 20</p> <p><b>Línea Base:</b> 1.22</p>	<a href="http://www.seduzac.gob.mx/estadistica/estatal/bachillerato/educamedsup02.php">http://www.seduzac.gob.mx/estadistica/estatal/bachillerato/educamedsup02.php</a>	Estabilidad y armonía laboral en la educación básica
ACTIVIDAD	3 - Beca de apoyo a la práctica intensiva y al servicio social para estudiantes de séptimo y octavo semestre de escuelas públicas	<p><b>Nombre:</b> Apoyar a alumnos de escuelas normales a la practica intensiva y al servicio social</p> <p><b>Definición:</b> Tasa de variación apoyo a alumnos de escuelas normales a la practica intensiva y al servicio social</p> <p><b>Método:</b> {(Alumnos beneficiados con beca t/alumnos beneficiado con beca t-1) - 1} *100</p> <p><b>Tipo:</b> Impacto</p> <p><b>Dimensión:</b> Calidad</p> <p><b>Frecuencia:</b> Anual</p> <p><b>Sentido:</b> Incremento</p> <p><b>Unidad de Medida:</b> Tasa</p> <p><b>Meta Anual:</b> 3.35</p> <p><b>Línea Base:</b> 1.33</p>	<a href="http://www.seduzac.gob.mx/porta/">http://www.seduzac.gob.mx/porta/</a>	Estabilidad y armonía laboral en la educación básica.




ACTIVIDAD	4 - Colectivos para la Enseñanza Vivencial e Investigación de la Ciencia - Innovación de la Enseñanza de la Ciencia CEVIC INNOVEC	<p><b>Nombre:</b> Involucrar a alumnos a la enseñanza e indagatoria de la ciencia e indagatoria de la ciencia de alumnos involucrados en la enseñanza escolar actual</p> <p><b>Definición:</b> Tasa de variación de alumnos involucrados en la enseñanza e indagatoria de la ciencia del ciclo escolar anterior respecto al ciclo escolar actual</p> <p><b>Método:</b> {(Alumnos involucrados t/Alumnos involucrados t-1) - 1} *100</p> <p><b>Tipo:</b> Impacto</p> <p><b>Dimensión:</b> Calidad</p> <p><b>Frecuencia:</b> Anual</p> <p><b>Sentido:</b> Incremento</p> <p><b>Unidad de Medida:</b> Tasa</p> <p><b>Meta Anual:</b> 0.11</p> <p><b>Línea Base:</b> 0</p>	<a href="http://www.seduizac.gob.mx/porta/">http://www.seduizac.gob.mx/porta/</a>	Estabilidad y armonía laboral en la educación básica.
ACTIVIDAD	5 - Escuelas de Tiempo Completo	<p><b>Nombre:</b> Escuelas en las que se implementa el modelo de Tiempo Completo</p> <p><b>Definición:</b> Tasa de variación de las escuelas en las que se implementa el modelo de Tiempo Completo</p> <p><b>Método:</b> {(Escuelas de tiempo Completo t/Escuelas de Tiempo Completo t-1) - 1} *100</p> <p><b>Tipo:</b> Impacto</p> <p><b>Dimensión:</b> Calidad</p> <p><b>Frecuencia:</b> Anual</p> <p><b>Sentido:</b> Incremento</p> <p><b>Unidad de Medida:</b> Número</p> <p><b>Meta Anual:</b> 0</p> <p><b>Línea Base:</b> 0.33</p>	<a href="http://www.seduizac.gob.mx/porta/">http://www.seduizac.gob.mx/porta/</a>	Estabilidad y armonía laboral en la educación básica
ACTIVIDAD	6 - Plan de Apoyo a la Calidad Educativa y la Transformación de Escuelas Normales PACTEN (PFENII)	<p><b>Nombre:</b> Beneficiar a alumnos en el Apoyo a la Calidad Educativa y la Transformación de Escuelas Normales</p> <p><b>Definición:</b> Tasa de variación de alumnos beneficiados en el Apoyo a la Calidad Educativa y la Transformación de Escuelas Normales</p> <p><b>Método:</b> {(Alumnos beneficiados t/Alumnos beneficiados t-1) - 1} *100</p> <p><b>Tipo:</b> Impacto</p> <p><b>Dimensión:</b> Calidad</p> <p><b>Frecuencia:</b> Anual</p> <p><b>Sentido:</b> Incremento</p> <p><b>Unidad de Medida:</b> Tasa</p> <p><b>Meta Anual:</b> 8.10</p> <p><b>Línea Base:</b> 1.34</p>	<a href="http://www.seduizac.gob.mx/porta/">http://www.seduizac.gob.mx/porta/</a>	Estabilidad y armonía laboral en la educación básica





ACTIVIDAD	7 - Programa de fortalecimiento de la calidad en Educación Básica	<p><b>Nombre:</b> Garantizar en las escuelas el fortalecimiento de la calidad de la educación</p> <p><b>Definición:</b> Tasa de variación de las escuelas beneficiadas con el fortalecimiento de la calidad de la educación</p> <p><b>Método:</b> {(Escuelas beneficiadas con el programa t/Escuelas beneficiadas con el programa) - t} *100</p> <p><b>Tipo:</b> Impacto</p> <p><b>Dimensión:</b> Calidad</p> <p><b>Frecuencia:</b> Anual</p> <p><b>Sentido:</b> Incremento</p> <p><b>Unidad de Medida:</b> Tasa</p> <p><b>Meta Anual:</b> 2.66</p> <p><b>Línea Base:</b> 3.70</p>	<a href="http://www.seduizac.gob.mx/porta">http://www.seduizac.gob.mx/porta</a>	Estabilidad y armonía laboral en la educación básica
ACTIVIDAD	8 - Programa de Educación Básica para Niños y Niños de Familias Jornaleras Agrícolas Migrantes (PRONIM)	<p><b>Nombre:</b> Atender a niños y niñas en educación primaria de familias jornaleras agrícolas migrantes</p> <p><b>Definición:</b> Tasa de variación de niños y niñas atendidos en educación primaria de familias jornaleras agrícolas migrantes</p> <p><b>Método:</b> {(Niños y niñas atendidos t/niños y niñas atendidos t-1) - 1} *100</p> <p><b>Tipo:</b> Impacto</p> <p><b>Dimensión:</b> Calidad</p> <p><b>Frecuencia:</b> Anual</p> <p><b>Sentido:</b> Incremento</p> <p><b>Unidad de Medida:</b> Tasa</p> <p><b>Meta Anual:</b> 0</p> <p><b>Línea Base:</b> 1.16</p>	<a href="http://www.seduizac.gob.mx/porta">http://www.seduizac.gob.mx/porta</a>	Estabilidad y armonía laboral en la educación básica
ACTIVIDAD	9 - Programa nacional de inglés en educación básica PRONI	<p><b>Nombre:</b> Enseñar a niños y niñas los procesos de aprendizaje de una lengua extranjera (inglés)</p> <p><b>Definición:</b> Tasa de variación de niños y niñas en los procesos de aprendizaje de una lengua extranjera (inglés)</p> <p><b>Método:</b> {(Niños y niñas en proceso de aprendizaje t/Niños y niñas en proceso de aprendizaje t-1) - 1} *100</p> <p><b>Tipo:</b> Impacto</p> <p><b>Dimensión:</b> Calidad</p> <p><b>Frecuencia:</b> Anual</p> <p><b>Sentido:</b> Incremento</p> <p><b>Unidad de Medida:</b> Tasa</p> <p><b>Meta Anual:</b> 1.03</p> <p><b>Línea Base:</b> 0.36</p>	<a href="http://www.seduizac.gob.mx/porta">http://www.seduizac.gob.mx/porta</a>	Estabilidad y armonía laboral en la educación básica

ACTIVIDAD	10 - Programa de Telebachillerato	<p><b>Nombre:</b> Alumnos atendidos en Programa de Telebachillerato</p> <p><b>Definición:</b> Tasa de variación de alumnos atendidos en educación de telebachillerato</p> <p><b>Método:</b> {(Alumnos atendidos en Telebachillerato t/Alumnos atendidos en Telebachillerato t-1) - 1} *100</p> <p><b>Tipo:</b> Impacto</p> <p><b>Dimensión:</b> Calidad</p> <p><b>Frecuencia:</b> Anual</p> <p><b>Sentido:</b> Incremento</p> <p><b>Unidad de Medida:</b> Tasa</p> <p><b>Meta Anual:</b> 7</p> <p><b>Línea Base:</b> 25.16</p>	<a href="http://www.seduzac.gob.mx/porta/">http://www.seduzac.gob.mx/porta/</a>	 <p>Estabilidad y armonía laboral en la educación</p>
ACTIVIDAD	11 - Programa para la inclusión y la equidad educativa	<p><b>Nombre:</b> Apoyar a niños y niñas en la inclusión y la equidad educativa</p> <p><b>Definición:</b> Tasa de variación de niños y niñas en el programa de inclusión y la equidad educativa</p> <p><b>Método:</b> {(Niños y niñas atendidos en el programa t/niños y niñas atendidos en el programa t-1) - 1} *100</p> <p><b>Tipo:</b> Producto</p> <p><b>Dimensión:</b> Calidad</p> <p><b>Frecuencia:</b> Anual</p> <p><b>Sentido:</b> Incremento</p> <p><b>Unidad de Medida:</b> Tasa</p> <p><b>Meta Anual:</b> 3.18</p> <p><b>Línea Base:</b> 1.43</p>	<a href="http://www.seduzac.gob.mx/porta/">http://www.seduzac.gob.mx/porta/</a>	<p>Estabilidad y armonía laboral en la educación básica</p>
ACTIVIDAD	12 - Programa Nacional de Becas	<p><b>Nombre:</b> Apoyar con becas a madres y jóvenes embarazadas para que realicen sus estudios</p> <p><b>Definición:</b> Tasa de variación de madres y jóvenes embarazadas para que realicen sus estudios</p> <p><b>Método:</b> {(Jóvenes beneficiadas t/ jóvenes beneficiadas t-1) - 1} *100</p> <p><b>Tipo:</b> Impacto</p> <p><b>Dimensión:</b> Calidad</p> <p><b>Frecuencia:</b> Anual</p> <p><b>Sentido:</b> Incremento</p> <p><b>Unidad de Medida:</b> Tasa</p> <p><b>Meta Anual:</b> 23.38</p> <p><b>Línea Base:</b> 2.13</p>	<a href="http://www.seduzac.gob.mx/porta/">http://www.seduzac.gob.mx/porta/</a>	<p>Estabilidad y armonía laboral en la educación básica.</p>
ACTIVIDAD	13 - Programa Nacional de Convivencia Escolar	<p><b>Nombre:</b> Promover en las escuelas los derechos humanos de niñas, niños y adolescentes que asisten a las escuelas de Educación Básica</p> <p><b>Definición:</b> Número de escuelas que se promueve los derechos humanos de niñas, niños y adolescentes que asisten a las escuelas de Educación Básica.</p> <p><b>Método:</b> Escuelas que se promueve los derechos humanos de niñas, niños y adolescentes que asisten a las escuelas de Educación Básica.</p> <p><b>Tipo:</b> Impacto</p> <p><b>Dimensión:</b> Calidad</p> <p><b>Frecuencia:</b> Anual</p> <p><b>Sentido:</b> Incremento</p> <p><b>Unidad de Medida:</b> Número</p> <p><b>Meta Anual:</b> 1857</p> <p><b>Línea Base:</b> 0</p>	<a href="http://www.convivenciaescolar.seduzac.gob.mx/">http://www.convivenciaescolar.seduzac.gob.mx/</a>	<p>Estabilidad y armonía laboral en la educación básica.</p>



ACTIVIDAD	14 - Programa para el desarrollo profesional docente	<p><b>Nombre:</b> Formar, capacitar y actualizar a los docentes en servicio.</p> <p><b>Definición:</b> Tasa de variación de capacitación de docentes en servicio.</p> <p><b>Método:</b> {(Docentes capacitados t/docentes capacitados t-1) - 1} *100</p> <p><b>Tipo:</b> Impacto</p> <p><b>Dimensión:</b> Calidad</p> <p><b>Frecuencia:</b> Anual</p> <p><b>Sentido:</b> Incremento</p> <p><b>Unidad de Medida:</b> Tasa</p> <p><b>Meta Anual:</b> 2.33</p> <p><b>Línea Base:</b> 1.08</p>	<a href="http://www.seduizac.gob.mx/porta/">http://www.seduizac.gob.mx/porta/</a>	Estabilidad y armonía laboral en la educación básica.
ACTIVIDAD	15 - Programa de escuelas de excelencia para abatir el rezago educativo	<p><b>Nombre:</b> Escuelas beneficiadas con el programa para mejorar el servicio educativo</p> <p><b>Definición:</b> Escuela beneficiadas con el programa de escuelas de excelencia</p> <p><b>Método:</b> {(Escuelas beneficiadas t/Escuelas beneficiadas t-1) - 1} *100</p> <p><b>Tipo:</b> Impacto</p> <p><b>Dimensión:</b> Calidad</p> <p><b>Frecuencia:</b> Anual</p> <p><b>Sentido:</b> Incremento</p> <p><b>Unidad de Medida:</b> Tasa</p> <p><b>Meta Anual:</b> 19.56</p> <p><b>Línea Base:</b> 1.83</p>	<a href="http://www.seduizac.gob.mx/porta/">http://www.seduizac.gob.mx/porta/</a>	Estabilidad y armonía laboral en la educación básica.





DATOS DEL PROGRAMA PRESUPUESTARIO

Datos del Programa Presupuestario

Número: 3 | NG-PPs:55

Dependencia o Entidad Responsable: Secretaría de Desarrollo Social

Nombre: Promoción y gestión del desarrollo social en el Estado

Nombre del titular: Lic. Ana Cecilia Tapia González

Tipo: Institucional

ALINEACIÓN

Plan Nacional de Desarrollo 2013-2019

Plan Estatal de Desarrollo 2017-2021

Eje de política  
Pública II. México Incluyente

Eje 2. Seguridad Humana

Línea  
Estratégica 2.2 Pobreza y desigualdad

Objetivo  
PND 2.4.3.6 Promover esquemas innovadores de financiamiento público-privado para impulsar la sostenibilidad financiera de los organismos públicos.

Estrategia 2.2.1 Implementar programas de reducción de la pobreza en todas sus dimensiones

CLASIFICACIÓN FUNCIONAL		CLASIFICACIÓN PROGRAMÁTICA	
Finalidad	Desarrollo Social	Función	Subfunción
		Protección Social	Desempleo
RESULTADOS			
Nivel	Objetivos	Indicadores	
		Denominación - Método de cálculo - Tipo - Dimensión-Frecuencia - Sentido - Meta Anual	
FIN	Contribuir a la reducción de las condiciones de pobreza de la población del estado a través del acceso al desarrollo social y económico.	<p><b>Nombre:</b> Porcentaje de población en pobreza en el Estado</p> <p><b>Definición:</b> Contribuir a la reducción de las condiciones de pobreza de la población del estado a través del acceso al desarrollo social y económico.</p> <p><b>Método:</b> ( Población con al menos una carencia social y con ingresos insuficientes para adquirir los bienes y servicios que requieren / población total ) * 100</p> <p><b>Tipo:</b> Impacto</p> <p><b>Dimensión:</b> Eficacia</p> <p><b>Frecuencia:</b> Anual</p> <p><b>Sentido:</b> Decremento</p> <p><b>Unidad de Medida:</b> Porcentaje</p> <p><b>Meta Anual:</b> 47</p> <p><b>Línea Base:</b> 49</p>	<p>Medios de Verificación</p> <p>www.coneval.org.mx</p> <p>Supuestos</p> <p>Se conserva como prioridad para el estado la disminución de la pobreza</p>

PROPÓSITO	La población zacatecana en situación de pobreza accede al desarrollo social y económico.	<p><b>Nombre:</b> Porcentaje de personas con ingresos menores a la línea de bienestar que son apoyadas con acciones de fomento</p> <p><b>Definición:</b> La población zacatecana en situación de pobreza accede al desarrollo social y económico.</p> <p><b>Método:</b> ( No. De personas que son apoyadas con acciones de fomento con programas de SEDESOL / Población con ingresos menores a la línea de bienestar en el Estado ) * 100</p> <p><b>Tipo:</b> Impacto</p> <p><b>Dimensión:</b> Eficacia</p> <p><b>Frecuencia:</b> Anual</p> <p><b>Sentido:</b> Incremento</p> <p><b>Unidad de Medida:</b> Porcentaje</p> <p><b>Meta Anual:</b> 8.3</p> <p><b>Línea Base:</b> 0</p>	Registros administrativos, esta distica construcción propia	La concurrencia de acciones de los tres órdenes de gobierno se fortalece
COMPONENTE Responsables: SEDESOL Dirección de Fondos y Proyectos para el Desarrollo Social	1 - Créditos otorgados a personas sin acceso a la Banca	<p><b>Nombre:</b> Porcentaje de créditos otorgados</p> <p><b>Definición:</b> créditos otorgados a personas sin acceso a la Banca</p> <p><b>Método:</b> ( personas sin acceso a la banca que recibieron créditos / total de personas sin acceso a la banca registradas para obtener el crédito ) * 100</p> <p><b>Tipo:</b> Producto</p> <p><b>Dimensión:</b> Eficacia</p> <p><b>Frecuencia:</b> Semestral</p> <p><b>Sentido:</b> Incremento</p> <p><b>Unidad de Medida:</b> Porcentaje</p> <p><b>Meta Anual:</b> 97</p> <p><b>Línea Base:</b> 95</p>	Registros administrativos Dirección de Fondos y Proyectos para el Desarrollo Social	Las condiciones económicas permiten incentivar proyectos productivos locales
ACTIVIDAD	1 - Atención a solicitudes individuales y grupales	<p><b>Nombre:</b> Porcentaje de solicitantes apoyados con créditos PROCREDI</p> <p><b>Definición:</b> Atención a solicitudes individuales y grupales</p> <p><b>Método:</b> ( Total créditos otorgados / Total de solicitudes recibidas ) * 100</p> <p><b>Tipo:</b> Gestión</p> <p><b>Dimensión:</b> Eficiencia</p> <p><b>Frecuencia:</b> Trimestral</p> <p><b>Sentido:</b> Incremento</p> <p><b>Unidad de Medida:</b> Porcentaje</p> <p><b>Meta Anual:</b> 90</p> <p><b>Línea Base:</b> 85</p>	Registros administrativos Dirección de Fondos y Proyectos para el Desarrollo Social	Las iniciativas de emprendedores son sólidas para ser apoyadas
ACTIVIDAD	2 - Control y seguimiento de créditos por proyectos y por grupos	<p><b>Nombre:</b> Porcentaje de recuperación del crédito</p> <p><b>Definición:</b> Control y seguimiento de créditos por proyectos y por grupos</p> <p><b>Método:</b> ( Total inversión recuperada / Total de inversión financiada ) * 100</p> <p><b>Tipo:</b> Gestión</p> <p><b>Dimensión:</b> Eficiencia</p> <p><b>Frecuencia:</b> Trimestral</p> <p><b>Sentido:</b> Incremento</p> <p><b>Unidad de Medida:</b> Porcentaje</p> <p><b>Meta Anual:</b> 92</p> <p><b>Línea Base:</b> 91</p>	Registros administrativos Dirección de Fondos y Proyectos para el Desarrollo Social	Las iniciativas de emprendedores son sólidas para ser apoyadas





COMPONENTE Responsables: SEDESOL  Dirección de atención al emprendimiento social	2 - Apoyos en la Gestión de proyectos productivos a Personas con ingresos menores a la línea de bienestar.	<p><b>Nombre:</b> Porcentaje de proyectos apoyados con recursos con ingresos menores a la línea de bienestar.</p> <p><b>Método:</b> ( Total de proyectos canalizados que son apoyados / total de personas emprendedoras solicitantes de apoyo ) * 100</p> <p><b>Tipo:</b> Producto</p> <p><b>Dimensión:</b> Eficacia</p> <p><b>Frecuencia:</b> Semestral</p> <p><b>Sentido:</b> Incremento</p> <p><b>Unidad de Medida:</b> Porcentaje</p> <p><b>Meta Anual:</b> 50</p> <p><b>Línea Base:</b> 2</p>	Registros administrativos de la Dirección de Atención al Emprendimiento Social	Los Emprendedores se interesan en participar en capacitaciones que promueven el fortalecimiento de sus capacidades
ACTIVIDAD	1 - Promoción de proyectos productivos locales en los Municipios del Estado	<p><b>Nombre:</b> Porcentaje de municipios con ZAP donde se promueve el Emprendimiento Social</p> <p><b>Definición:</b> Promoción de proyectos productivos locales en los Municipios del Estado</p> <p><b>Método:</b> ( Número de municipios donde se promueven el emprendimiento social / Total de Municipios en el Estado con ZAP ) * 100</p> <p><b>Tipo:</b> Gestión</p> <p><b>Dimensión:</b> Eficiencia</p> <p><b>Frecuencia:</b> Trimestral</p> <p><b>Sentido:</b> Incremento</p> <p><b>Unidad de Medida:</b> Porcentaje</p> <p><b>Meta Anual:</b> 100</p> <p><b>Línea Base:</b> 55</p>	Registros administrativos de la Dirección de Atención al Emprendimiento Social	El interés de la población para emprender actividades sociales productivas subsiste.
ACTIVIDAD	2 - Elaboración, capacitación, incubación, asesoramiento en proyectos	<p><b>Nombre:</b> Porcentaje de proyectos elaborados</p> <p><b>Definición:</b> Elaboración, capacitación, incubación, asesoramiento en proyectos</p> <p><b>Método:</b> ( Número de proyectos productivos elaborados / Número de proyectos productivos programados a elaborar ) * 100</p> <p><b>Tipo:</b> Gestión</p> <p><b>Dimensión:</b> Eficacia</p> <p><b>Frecuencia:</b> Trimestral</p> <p><b>Sentido:</b> Incremento</p> <p><b>Unidad de Medida:</b> Porcentaje</p> <p><b>Meta Anual:</b> 100</p> <p><b>Línea Base:</b> 98</p>	Registros administrativos de la Dirección de Atención al Emprendimiento Social	Los Emprendedores se interesan en participar en capacitaciones que promueven el fortalecimiento de sus capacidades



<b>COMPONENTE</b> <b>Responsables:</b> <b>SEDESOL</b> <small>Dirección de atención a la población urbana</small>	3 - Capacitación para el auto empleo otorgada a personas en situación de pobreza.	<b>Nombre:</b> Porcentaje de la población con bajos ingresos que recibe capacitación <b>Definición:</b> Capacitación para el auto empleo otorgada a personas en situación de pobreza. <b>Método:</b> ( Personas debajo de la línea de bienestar que reciben capacitación año t / población económicamente activa con actividades informales o desempleadas en el año t ) * 100 <b>Tipo:</b> Producto <b>Dimensión:</b> Eficacia <b>Frecuencia:</b> Semestral <b>Sentido:</b> Incremento <b>Unidad de Medida:</b> Porcentaje <b>Meta Anual:</b> 0.73 <b>Línea Base:</b> 0.34	Registros administrativos, Subdirección de capacitación	El interés de la población para aprender actividades productivas, sociales o motivacionales subsiste.
<b>ACTIVIDAD</b>	1 - Conformar red de instructores para capacitación en los Municipios	<b>Nombre:</b> Porcentaje de municipios del estado con redes conformadas por SEDESOL <b>Definición:</b> Conformar red de instructores para capacitación en los Municipios <b>Método:</b> ( Municipios donde se conforman redes de capacitación de SEDESOL / Total de municipios en el estado ) * 100 <b>Tipo:</b> Gestión <b>Dimensión:</b> Eficiencia <b>Frecuencia:</b> Trimestral <b>Sentido:</b> Incremento <b>Unidad de Medida:</b> Porcentaje <b>Meta Anual:</b> 36 <b>Línea Base:</b> 36	Registros administrativos, Subdirección de capacitación	Permanece el interés en los municipios para potenciar la capacitación y el adiestramiento entre la población
<b>ACTIVIDAD</b>	2 - Registrar personas a los cursos de capacitación.	<b>Nombre:</b> Porcentaje de la población con bajos ingresos que recibe capacitación <b>Definición:</b> Registrar personas a los cursos de capacitación <b>Método:</b> ( Total de personas con documentación para los cursos / total de personas que solicitan cursos ) * 100 <b>Tipo:</b> Gestión <b>Dimensión:</b> Eficacia <b>Frecuencia:</b> Trimestral <b>Sentido:</b> Incremento <b>Unidad de Medida:</b> Porcentaje <b>Meta Anual:</b> 100 <b>Línea Base:</b> 100	Registros administrativos, Subdirección de capacitación	la capacitación y el adiestramiento es una opción atractiva para la población en situación de pobreza



COMPONENTE Responsables: SEDESOL  Dirección de atención a la pobreza urbana	4 - Centros de bienestar para personas que viven en zonas urbanas marginadas	<p><b>Nombre:</b> Porcentaje de población que viven en ZAP que cuentan con Centros Bienestar operando</p> <p><b>Definición:</b> Centros Bienestar para personas que viven en zonas urbanas marginadas</p> <p><b>Método:</b> ( Población de ZAP que tiene Centros Bienestar operando / Total de población en ZAP en el estado ) * 100</p> <p><b>Tipo:</b> Producto</p> <p><b>Dimensión:</b> Eficacia</p> <p><b>Frecuencia:</b> Anual</p> <p><b>Sentido:</b> Incremento</p> <p><b>Unidad de Medida:</b> Porcentaje</p> <p><b>Meta Anual:</b> 32</p> <p><b>Línea Base:</b> 30.48</p>	Registros administrativos de la Dirección de atención a la pobreza mapas de pobreza 2018 d e zonas zap sedesol federal	Los municipios y dependencias estatales mantienen interés para concurrir hacia los objetivos del CB
ACTIVIDAD	1 - Verificar la operación de Centros Bienestar	<p><b>Nombre:</b> Porcentaje de Centros Bienestar verificados</p> <p><b>Definición:</b> Verificar la operación de Centros Bienestar</p> <p><b>Método:</b> ( Centro Bienestar verificado / Total de Centros Bienestar operando ) * 100</p> <p><b>Tipo:</b> Gestión</p> <p><b>Dimensión:</b> Eficiencia</p> <p><b>Frecuencia:</b> Mensual</p> <p><b>Sentido:</b> Incremento</p> <p><b>Unidad de Medida:</b> Porcentaje</p> <p><b>Meta Anual:</b> 100</p> <p><b>Línea Base:</b> 100</p>	Listas de asistencia y registros administrativos de la Dirección de atención a la pobreza	La población acude a los centros y los programas son atractivos para la gente
ACTIVIDAD	2 - Coordinar actividades recreativas para la cohesión social	<p><b>Nombre:</b> Porcentaje de actividades recreativas realizadas en los Centros Bienestar</p> <p><b>Definición:</b> Coordinar actividades recreativas para la cohesión social</p> <p><b>Método:</b> ( Actividades recreativas realizadas / Total de actividades programadas ) * 100</p> <p><b>Tipo:</b> Gestión</p> <p><b>Dimensión:</b> Eficiencia</p> <p><b>Frecuencia:</b> Mensual</p> <p><b>Sentido:</b> Incremento</p> <p><b>Unidad de Medida:</b> Porcentaje</p> <p><b>Meta Anual:</b> 75</p> <p><b>Línea Base:</b> 75</p>	Listas de asistencia y registros administrativos de la Dirección de atención a la pobreza	Listas de asistencia y registros administrativos de la Dirección de atención a la pobreza



COMPONENTE Responsables: SEDESOL  Dirección de atención a grupos vulnerables	5 - Apoyos monetarios y en especie entregados a la población en situación de pobreza y/o vulnerabilidad	<p><b>Nombre:</b> Porcentaje de personas o grupos vulnerables apoyados u orientados por la SEDESOL</p> <p><b>Definición:</b> apoyos monetarios y en especie entregados a la población en situación de pobreza y/o vulnerabilidad</p> <p><b>Método:</b> ( Personas apoyadas por la SEDESOL que pertenecen a grupos vulnerables año t / Total personas que pertenecen a grupos vulnerables que solicitaron apoyo y orientación de la SEDESOL año t ) * 100</p> <p><b>Tipo:</b> Producto</p> <p><b>Dimensión:</b> Eficacia</p> <p><b>Frecuencia:</b> Anual</p> <p><b>Sentido:</b> Incremento</p> <p><b>Unidad de Medida:</b> Porcentaje</p> <p><b>Meta Anual:</b> 100</p> <p><b>Línea Base:</b> 100</p>	Registros administrativos Dirección de grupos vulnerables	La población objetivo está bien identificada y existe coordinación con otras instituciones que atienden a estos grupos.
ACTIVIDAD	1 - Organización de acciones con asociaciones e instituciones que atienden grupos vulnerables.	<p><b>Nombre:</b> Porcentaje de apoyos a grupos vulnerables otorgados a través de organizaciones</p> <p><b>Definición:</b> Organización de acciones con asociaciones e instituciones que atienden grupos vulnerables</p> <p><b>Método:</b> ( Apoyos otorgados a grupos vulnerables a través de organizaciones / Total de Apoyos otorgados ) * 100</p> <p><b>Tipo:</b> Gestión</p> <p><b>Dimensión:</b> Eficacia</p> <p><b>Frecuencia:</b> Anual</p> <p><b>Sentido:</b> Decremento</p> <p><b>Unidad de Medida:</b> Porcentaje</p> <p><b>Meta Anual:</b> 3</p> <p><b>Línea Base:</b> 18</p>	Registros administrativos Dirección de grupos prioritarios	La coordinación interinstitucional es solidaria.
ACTIVIDAD	2 - Tramitar apoyos individuales o grupales.	<p><b>Nombre:</b> Porcentaje de apoyos individuales otorgados a adultos mayores y madres jefas de familia</p> <p><b>Definición:</b> Tramitar apoyos individuales o grupales</p> <p><b>Método:</b> ( Total adultos mayores y madres jefas de familia que reciben apoyo al año t / Solicitudes de apoyos realizadas por adultos mayores y mujeres madres de familia ) * 100</p> <p><b>Tipo:</b> Producto</p> <p><b>Dimensión:</b> Eficacia</p> <p><b>Frecuencia:</b> Anual</p> <p><b>Sentido:</b> Incremento</p> <p><b>Unidad de Medida:</b> Porcentaje</p> <p><b>Meta Anual:</b> 100</p> <p><b>Línea Base:</b> 100</p>	Registros administrativos Dirección de grupos prioritarios	Se canaliza parte de la atención a adultos mayores, madres de familia y otros grupos vulnerables a la SEDESOL





ACTIVIDAD	3 - Elaborar padrón de beneficiarios de los apoyos monetarios y en especie a entregar.	<p><b>Nombre:</b> Incremento de beneficiarios inscritos en padrón en especie a entregar</p> <p><b>Definición:</b> Elaborar padrón de beneficiarios de los apoyos monetarios y en especie a entregar</p> <p><b>Método:</b> {(beneficiarios inscritos en el padrón año t-1) - 1} * 100</p> <p><b>Tipo:</b> Gestión</p> <p><b>Dimensión:</b> Eficacia</p> <p><b>Frecuencia:</b> Anual</p> <p><b>Sentido:</b> Incremento</p> <p><b>Unidad de Medida:</b> Porcentaje</p> <p><b>Meta Anual:</b> 428</p> <p><b>Línea Base:</b> 31</p>	<p>sistemassedesol.zacatecas.gob.mx/beneficiarios</p> <p>La coordinación interinstitucional es solidaria</p>
COMPONENTE Responsables: SEDESOL Dirección de programas sociales	6 - Apoyos en especie entregados a la población en situación de Rezago social	<p><b>Nombre:</b> Porcentaje de apoyos en especie entregados en zonas de alto y muy alto rezago social y ZAP</p> <p><b>Definición:</b> apoyos en especie entregados a la población en situación de Rezago Social</p> <p><b>Método:</b> ( Apoyos en especie entregados en zonas de alto y muy alto rezago social / Total de apoyos entregados ) * 100</p> <p><b>Tipo:</b> Producto</p> <p><b>Dimensión:</b> Eficacia</p> <p><b>Frecuencia:</b> Anual</p> <p><b>Sentido:</b> Incremento</p> <p><b>Unidad de Medida:</b> Porcentaje</p> <p><b>Meta Anual:</b> 80</p> <p><b>Línea Base:</b> 0</p>	<p>Registros administrativos de la Dirección de Programas Sociales</p> <p>La población en rezago social es debidamente identificada en el estado</p>
ACTIVIDAD	1 - Levantar demanda entre la población en pobreza o rezago social.	<p><b>Nombre:</b> Porcentaje de Zonas establecidas con demanda levantada social</p> <p><b>Definición:</b> Levantar demanda entre la población en pobreza o rezago social</p> <p><b>Método:</b> ( ZAP o comunidades en alto o muy alto Rezago social con demanda levantada / Total de zonas o comunidades establecidas como prioridad ) * 100</p> <p><b>Tipo:</b> Gestión</p> <p><b>Dimensión:</b> Eficiencia</p> <p><b>Frecuencia:</b> Trimestral</p> <p><b>Sentido:</b> Incremento</p> <p><b>Unidad de Medida:</b> Porcentaje</p> <p><b>Meta Anual:</b> 100</p> <p><b>Línea Base:</b> 0</p>	<p>Registros administrativos de la Dirección de Programas Sociales</p> <p>Los municipios y dependencias estatales acuerdan trabajar conjuntamente para abatir el rezago social</p>
ACTIVIDAD	2 - Elaborar padrón de beneficiarios de los apoyos monetarios y en especie a entregar.	<p><b>Nombre:</b> Porcentaje de beneficiarios inscritos en padrón en especie a entregar</p> <p><b>Definición:</b> Elaborar padrón de beneficiarios de los apoyos monetarios y en especie a entregar</p> <p><b>Método:</b> ( beneficiarios inscritos en el padrón año t / beneficiarios inscritos en el padrón programados año t ) * 100</p> <p><b>Tipo:</b> Gestión</p> <p><b>Dimensión:</b> Eficacia</p> <p><b>Frecuencia:</b> Anual</p> <p><b>Sentido:</b> Incremento</p> <p><b>Unidad de Medida:</b> Porcentaje</p> <p><b>Meta Anual:</b> 90</p> <p><b>Línea Base:</b> 0</p>	<p>Registros administrativos de la Dirección de programas sociales es pagina de SEDESOL .. PORTAL DE TRANSPARENCIA y sistemassedesol.zacatecas.gob.mx/beneficiarios</p> <p>Los apoyos sociales son concurrentes con las necesidades de la población</p>



ACTIVIDAD	3 - Instrumentar operativos de entrega de bienes en especie	<p><b>Nombre:</b> Porcentaje de recursos ejercidos por el programa</p> <p><b>Definición:</b> Instrumentar operativos de entrega de bienes en especie</p> <p><b>Método:</b> ( recursos ejercidos por el programa / total anual programado a ejercer ) * 100</p> <p><b>Tipo:</b> Gestión</p> <p><b>Dimensión:</b> Eficiencia</p> <p><b>Frecuencia:</b> Trimestral</p> <p><b>Sentido:</b> Incremento</p> <p><b>Unidad de Medida:</b> Porcentaje</p> <p><b>Meta Anual:</b> 100</p> <p><b>Línea Base:</b> 0</p>	Registros administrativos de la Dirección de Programas Sociales	los apoyos sociales son concurrentes con las necesidades de la población
ACTIVIDAD	4 - Colaboración con programas de SEDESOL federal es convenida para el bienestar de población en el estado.	<p><b>Nombre:</b> Porcentaje de Programas concurrentes con SEDESOL operando</p> <p><b>Definición:</b> Colaboración con programas de SEDESOL federal convenida para el bienestar de población en el estado</p> <p><b>Método:</b> ( Programas sociales concurrentes con SEDESOL operando / Total programas sociales concurrentes programados ) * 100</p> <p><b>Tipo:</b> Gestión</p> <p><b>Dimensión:</b> Economía</p> <p><b>Frecuencia:</b> Anual</p> <p><b>Sentido:</b> Incremento</p> <p><b>Unidad de Medida:</b> Porcentaje</p> <p><b>Meta Anual:</b> 75</p> <p><b>Línea Base:</b> 50</p>	Cuenta Pública: avance de gestión Financiera; Cierre de ejercicio	El gobierno del Estado y el gobierno federal, están dispuestos a participar a través de programas especiales concurrentes.
ACTIVIDAD	5 - Control y seguimiento de apoyos otorgados	<p><b>Nombre:</b> Porcentaje de Apoyos debidamente entregados</p> <p><b>Definición:</b> Control y seguimiento de apoyos otorgados</p> <p><b>Método:</b> ( Apoyos entregados en tiempo y forma / apoyos programados a entregar ) * 100</p> <p><b>Tipo:</b> Gestión</p> <p><b>Dimensión:</b> Eficacia</p> <p><b>Frecuencia:</b> Anual</p> <p><b>Sentido:</b> Incremento</p> <p><b>Unidad de Medida:</b> Porcentaje</p> <p><b>Meta Anual:</b> 100</p> <p><b>Línea Base:</b> 0</p>	Registros administrativos de la Dirección de programas sociales	Los apoyos sociales son concurrentes con las necesidades de la población
COMPONENTE Responsables: SEDESOL Dirección de programas sociales	7 - Estímulos monetarios o en especie son otorgados a alumnos de escasos recursos económicos	<p><b>Nombre:</b> Porcentaje de alumnos que reciben apoyos</p> <p><b>Definición:</b> Estímulos monetarios o en especie son otorgados a alumnos de escasos recursos económicos</p> <p><b>Método:</b> ( estudiantes con apoyos escolares recibidos / total de apoyos programados en escuelas públicas en el estado ) * 100</p> <p><b>Tipo:</b> Producto</p> <p><b>Dimensión:</b> Eficiencia</p> <p><b>Frecuencia:</b> Anual</p> <p><b>Sentido:</b> Incremento</p> <p><b>Unidad de Medida:</b> Porcentaje</p> <p><b>Meta Anual:</b> 100</p> <p><b>Línea Base:</b> 0</p>	Estadísticas propias Dirección de Estímulos a la Permanencia Escolar	Los recursos que reciben son empleados para ayudarse en sus estudios.



ACTIVIDAD	1 - Registrar solicitudes de apoyos	<p><b>Nombre:</b> Porcentaje de estímulos otorgados a estudiantes o familiares que cuidan personas con discapacidad</p> <p><b>Definición:</b> Registrar solicitudes de apoyos</p> <p><b>Método:</b> ( Estímulos otorgados / Solicitudes de estímulos recibidas ) * 100</p> <p><b>Tipo:</b> Gestión</p> <p><b>Dimensión:</b> Eficacia</p> <p><b>Frecuencia:</b> Anual</p> <p><b>Sentido:</b> Incremento</p> <p><b>Unidad de Medida:</b> Porcentaje</p> <p><b>Meta Anual:</b> 80</p> <p><b>Línea Base:</b> 0</p>	Registros administrativos, Dirección de Estímulos a la Permanencia Escolar	Los beneficiarios están registrados en el sistema público escolar.
ACTIVIDAD	2 - Control y seguimiento de apoyos otorgados	<p><b>Nombre:</b> Porcentaje de avance en la entrega de apoyos a estudiantes o familiares</p> <p><b>Definición:</b> Control y seguimiento de apoyos otorgados</p> <p><b>Método:</b> ( Apoyos entregados a la fecha / Apoyos programados al trimestre ) * 100</p> <p><b>Tipo:</b> Proceso</p> <p><b>Dimensión:</b> Eficacia</p> <p><b>Frecuencia:</b> Anual</p> <p><b>Sentido:</b> Incremento</p> <p><b>Unidad de Medida:</b> Porcentaje</p> <p><b>Meta Anual:</b> 100</p> <p><b>Línea Base:</b> 0</p>	Registros administrativos de la Dirección de Programas Sociales	Los padres de familia y el sector educativo valoran los apoyos otorgados.
ACTIVIDAD	3 - Elaborar padrón de beneficiarios de los apoyos monetarios a entregar.	<p><b>Nombre:</b> Porcentaje de beneficiarios inscritos en padrón</p> <p><b>Definición:</b> Elaborar padrón de beneficiarios de los apoyos a entregar</p> <p><b>Método:</b> ( beneficiarios inscritos en el padrón año t / beneficiarios inscritos en el padrón programados año t ) * 100</p> <p><b>Tipo:</b> Gestión</p> <p><b>Dimensión:</b> Eficacia</p> <p><b>Frecuencia:</b> Anual</p> <p><b>Sentido:</b> Incremento</p> <p><b>Unidad de Medida:</b> Porcentaje</p> <p><b>Meta Anual:</b> 100</p> <p><b>Línea Base:</b> 0</p>	Registros administrativos de la Dirección de programas sociales	Las partes involucradas se coordinan con eficacia maestros, padres de familia y dependencia estatal.





DATOS DEL PROGRAMA PRESUPUESTARIO

Datos del Programa Presupuestario

Número: 4 | NG-PPS:56

Dependencia o Entidad Responsable: Secretaría de Desarrollo Social

Nombre: Coordinación del Desarrollo Social

Tipo: Institucional

Nombre del titular: Lic. Ana Cecilia Tapia González

ALINEACIÓN

Plan Nacional de Desarrollo 2013-2019

Plan Estatal de Desarrollo 2017-2021

Eje de política Pública II. México Incluyente

Eje 2. Seguridad Humana

Línea Estratégica 2.2 Pobreza y desigualdad

Objetivo 2.4.3.2 Racionalizar y optimizar el gasto operativo, y privilegiar el gasto de inversión de carácter estratégico y/o prioritario.

Estrategia 2.2.3 Implementar el Sistema Estatal de Evaluación de la Política Social

CLASIFICACIÓN FUNCIONAL

Función Coordinación de la Política de Gobierno

Subfunción Función Pública

P - Planeación, seguimiento y evaluación de políticas públicas

CLASIFICACIÓN PROGRAMÁTICA

RESULTADOS

Nivel	Objetivos	Indicadores			Medios de Verificación	Supuestos
		Denominación - Método de cálculo - Tipo - Dimensión-Frecuencia - Sentido - Meta Anual				
FIN	Contribuir a fortalecer el desarrollo humano del Estado de Zacatecas mediante una gestión con resultados del sector desarrollo social.	<p><b>Nombre:</b> Índice de desarrollo humano del estado de Zacatecas</p> <p><b>Definición:</b> Contribuir a fortalecer el desarrollo humano del Estado de Zacatecas mediante una gestión con resultados del sector desarrollo social.</p> <p><b>Método:</b> 0.720</p> <p><b>Tipo:</b> Impacto</p> <p><b>Dimensión:</b> Calidad</p> <p><b>Frecuencia:</b> Anual</p> <p><b>Sentido:</b> Incremento</p> <p><b>Unidad de Medida:</b> Tasa</p> <p><b>Meta Anual:</b> 0.73</p> <p><b>Línea Base:</b> 0.72</p>			<p>PNUD <a href="http://www.mx.undp.org/content/dam/mexico/docs/Publicaciones/PublicacionesReduccionPobreza/InformesDesarrolloHumano/">http://www.mx.undp.org/content/dam/mexico/docs/Publicaciones/PublicacionesReduccionPobreza/InformesDesarrolloHumano/</a></p>	Las variables socioeconómicas del estado de Zacatecas mantienen un desempeño favorable
PROPÓSITO	El sector desarrollo social realiza una gestión con resultados.	<p><b>Nombre:</b> Porcentaje de avance en las metas de desarrollo social en el estado.</p> <p><b>Definición:</b> El sector desarrollo social realiza una gestión con resultados</p> <p><b>Método:</b> ( avance metas al 2018 / metas PED-2017-2021 desarrollo social ) * 100</p> <p><b>Tipo:</b> Impacto</p> <p><b>Dimensión:</b> Eficiencia</p> <p><b>Frecuencia:</b> Anual</p> <p><b>Sentido:</b> Incremento</p> <p><b>Unidad de Medida:</b> Porcentaje</p> <p><b>Meta Anual:</b> 60</p> <p><b>Línea Base:</b> 36</p>			<p><a href="http://www.sedesol.zacatecas.gob.mx">www.sedesol.zacatecas.gob.mx</a></p>	el sector desarrollo social se coordina y sigue siendo respaldado



<b>COMPONENTE</b> <b>Responsables:</b> <b>SEDESOL</b> Dirección de desarrollo territorial y vinculación social	1 - Coordinación interinstitucional del desarrollo social establecida.	<b>Nombre:</b> Porcentaje de dependencias del sector que participan en actualización documento sectorial - PED social <b>Definición:</b> Coordinación interinstitucional del desarrollo social establecida. <b>Método:</b> ( dependencias participantes en reuniones sectoriales / dependencias convocadas ) * 100 <b>Tipo:</b> Gestión <b>Dimensión:</b> Eficiencia <b>Frecuencia:</b> Anual <b>Sentido:</b> Incremento <b>Unidad de Medida:</b> Porcentaje <b>Meta Anual:</b> 90 <b>Línea Base:</b> 29	www.sedesol.zacatecas.gob.mx	Gobierno del estado , las IES y las ONGs cuentan con objetivos comunes respecto al desarrollo social
ACTIVIDAD	1 - Convocar y participación en reuniones intersecretariales para fortalecer el desarrollo social	<b>Nombre:</b> Porcentaje de dependencias del sector que participan en acciones concurrentes <b>Definición:</b> Convocar y participar en reuniones intersecretariales para fortalecer el desarrollo social <b>Método:</b> ( Dependencias con Programas sociales con MIR concurrentes / total de dependencias del sector ) * 100 <b>Tipo:</b> Gestión <b>Dimensión:</b> Eficiencia <b>Frecuencia:</b> Anual <b>Sentido:</b> Incremento <b>Unidad de Medida:</b> Porcentaje <b>Meta Anual:</b> 36 <b>Línea Base:</b> 14	www.sedesol.zacatecas.gob.mx	Existe voluntad política de todos los actores para colaborar
ACTIVIDAD	2 - Participar en acciones intersecretariales para el desarrollo social	<b>Nombre:</b> Porcentaje de reuniones de coordinación y vinculación con instituciones y dependencias <b>Definición:</b> Participar en acciones intersecretariales para el desarrollo social <b>Método:</b> 1 <b>Tipo:</b> Gestión <b>Dimensión:</b> Eficiencia <b>Frecuencia:</b> Anual <b>Sentido:</b> Incremento <b>Unidad de Medida:</b> Porcentaje <b>Meta Anual:</b> 32 <b>Línea Base:</b> 0	Actas de reuniones, lista de asistencia	Existe voluntad política de todos los actores para colaborar en acciones comunes a favor de la población
ACTIVIDAD	3 - Realizar convenios de concurrencia de acciones de desarrollo social con los municipios	<b>Nombre:</b> Porcentaje de municipios que convienen con SEDESOL <b>Definición:</b> Realizar convenios de concurrencia de acciones de desarrollo social con los municipios <b>Método:</b> ( Municipios con convenio firmado / total de municipios ) * 100 <b>Tipo:</b> Gestión <b>Dimensión:</b> Eficiencia <b>Frecuencia:</b> Anual <b>Sentido:</b> Incremento <b>Unidad de Medida:</b> Porcentaje <b>Meta Anual:</b> 95 <b>Línea Base:</b> 93	www.sedesol.zacatecas.gob.mx	1







ACTIVIDAD	3 - Se obtiene un adecuado control documental de los recursos	<p><b>Nombre:</b> Porcentaje de obras y acciones autorizadas con documentación comprobatoria</p> <p><b>Definición:</b> Se obtiene un adecuado control documental de los recursos</p> <p><b>Método:</b> ( No. De obras autorizadas con documentación comprobatoria completa / Número de obras autorizadas con oficio de ejecución ) * 100</p> <p><b>Tipo:</b> Proceso</p> <p><b>Dimensión:</b> Eficiencia</p> <p><b>Frecuencia:</b> Mensual</p> <p><b>Sentido:</b> Incremento</p> <p><b>Unidad de Medida:</b> Porcentaje</p> <p><b>Meta Anual:</b> 95</p> <p><b>Línea Base:</b> 95</p>	Registros administrativos Dirección de Infraestructura Social Básica. Coordinación administrativa	Existe corresponsabilidad de los municipios involucrados en la operación del programa y los beneficiarios
-----------	---	---	---	---



DATOS DEL PROGRAMA PRESUPUESTARIO

**Datos del Programa Presupuestario**

**Número:** 1 | **NG-PPs:** 6

**Nombre:** Atención a la Pobreza Alimentaria

**Tipo:** Prioritario

**Dependencia o Entidad Responsable:** Secretaría de Desarrollo Social

**Nombre del titular:** Lic. Ana Cecilia Tapia González

ALINEACIÓN

Plan Nacional de Desarrollo 2013-2019

Plan Estatal de Desarrollo 2017-2021

Eje de política Pública  
II. México Incluyente

Eje 2. Seguridad Humana

Línea Estratégica 2.2 Pobreza y desigualdad

Objetivo 2.1.3 Fomentar la generación de fuentes de ingreso sostenibles, poniendo énfasis en la participación de la mujer en la producción en comunidades con altos niveles de marginación.

Estrategia 2.2.1 Implementar programas de reducción de la pobreza en todas sus dimensiones

CLASIFICACIÓN PROGRAMÁTICA

CLASIFICACIÓN FUNCIONAL

Finalidad Desarrollo Social

Función Protección Social

Subfunción Alimentación y Nutrición

S - Sujetos a Reglas de Operación

RESULTADOS

Nivel	Objetivos	Indicadores		Medios de Verificación	Supuestos
		Denominación - Método de cálculo - Tipo - Dimensión-Frecuencia - Sentido - Meta Anual			
FIN	Contribuir a reducir la pobreza mediante la superación de la carencia alimentaria en la población vulnerable del estado de Zacatecas.	<b>Nombre:</b> Población en condición de pobreza <b>Definición:</b> Porcentaje de la población en condición de pobreza <b>Método:</b> ( Población del estado de Zacatecas con al menos una carencia social y un ingreso inferior a la línea de bienestar / Población del estado de Zacatecas ) * 100 <b>Tipo:</b> Impacto <b>Dimensión:</b> Eficacia <b>Frecuencia:</b> Bienal <b>Sentido:</b> Decremento <b>Unidad de Medida:</b> Porcentaje <b>Meta Anual:</b> 46.2 <b>Línea Base:</b> 48.4	CONeVAL <a href="https://www.coneval.org.mx/Medicion/MP/Paginas/Pobrez a_2016.aspx">https://www.coneval.org.mx/Medicion/MP/Paginas/Pobrez a_2016.aspx</a>	Los indicadores económicos, sociales y de infraestructura social básica en el estado de Zacatecas evolucionan favorablemente	
FIN	Contribuir a reducir la pobreza mediante la superación de la carencia alimentaria en la población vulnerable del estado de Zacatecas.	<b>Nombre:</b> Población en condición de pobreza extrema <b>Definición:</b> Porcentaje de la población en condición de pobreza extrema <b>Método:</b> ( Población del estado de Zacatecas con tres o más carencias sociales y un ingreso inferior a la línea de bienestar mínimo / Población del estado de Zacatecas ) * 100 <b>Tipo:</b> Impacto <b>Dimensión:</b> Eficacia <b>Frecuencia:</b> Bienal <b>Sentido:</b> Decremento <b>Unidad de Medida:</b> Porcentaje <b>Meta Anual:</b> 3.3 <b>Línea Base:</b> 3.5	CONeVAL <a href="https://www.coneval.org.mx/Medicion/MP/Paginas/Pobrez a_2016.aspx">https://www.coneval.org.mx/Medicion/MP/Paginas/Pobrez a_2016.aspx</a>	Los indicadores económicos, sociales y de infraestructura social básica en el estado de Zacatecas evolucionan favorablemente	



PROPÓSITO	La población vulnerable de Zacatecas supera la carencia alimentaria.	<p><b>Nombre:</b> Población con carencia por alimentación</p> <p><b>Definición:</b> Porcentaje de la población en condición de carencia por alimentación</p> <p><b>Método:</b> ( Población del estado de Zacatecas con un ingreso disponible menor a la línea de la canasta alimentaria / Población del estado de Zacatecas ) * 100</p> <p><b>Tipo:</b> Impacto</p> <p><b>Dimensión:</b> Eficiencia</p> <p><b>Frecuencia:</b> Bienal</p> <p><b>Sentido:</b> Decremento</p> <p><b>Unidad de Medida:</b> Porcentaje</p> <p><b>Meta Anual:</b> 14.7</p> <p><b>Línea Base:</b> 14.9</p>	<p>Existe conciencia y corresponsabilidad de la población en torno a los temas alimentarios</p> <p>CONEVAL <a href="https://www.coneval.org.mx/Medicion/MP/Paginas/Pobrez_a_2016.aspx">https://www.coneval.org.mx/Medicion/MP/Paginas/Pobrez_a_2016.aspx</a></p>
PROPÓSITO	La población vulnerable de Zacatecas supera la carencia alimentaria.	<p><b>Nombre:</b> Porcentaje con carencia alimentaria severa</p> <p><b>Definición:</b> Porcentaje de la población en condición de carencia alimentaria severa</p> <p><b>Método:</b> ( Población del estado de Zacatecas con carencia alimentaria severa / Población del estado de Zacatecas ) * 100</p> <p><b>Tipo:</b> Impacto</p> <p><b>Dimensión:</b> Eficiencia</p> <p><b>Frecuencia:</b> Bienal</p> <p><b>Sentido:</b> Decremento</p> <p><b>Unidad de Medida:</b> Porcentaje</p> <p><b>Meta Anual:</b> 8</p> <p><b>Línea Base:</b> 8.9</p>	<p>Existe conciencia y corresponsabilidad de la población en torno a los temas alimentarios</p> <p>CONEVAL <a href="https://www.coneval.org.mx/Medicion/MP/paginas/ae_pobreza_2016.aspx">https://www.coneval.org.mx/Medicion/MP/paginas/ae_pobreza_2016.aspx</a></p>
COMPONENTE Responsables: SDIF Dirección de Alimentación y Desarrollo Comunitario	1 - Desayunos escolares fríos distribuidos	<p><b>Nombre:</b> Alumnos con déficit de talla</p> <p><b>Definición:</b> Porcentaje de alumnos con déficit de talla respecto a la población escolar de primaria en Zacatecas</p> <p><b>Método:</b> ( Población escolar de primero a sexto año de primaria con déficit de talla en el estado de Zacatecas / Alumnos de educación primaria en Zacatecas ) * 100</p> <p><b>Tipo:</b> Producto</p> <p><b>Dimensión:</b> Eficiencia</p> <p><b>Frecuencia:</b> Anual</p> <p><b>Sentido:</b> Decremento</p> <p><b>Unidad de Medida:</b> Porcentaje</p> <p><b>Meta Anual:</b> 17</p> <p><b>Línea Base:</b> 17.7</p>	<p>Existe adecuada coordinación interinstitucional entre los tres órdenes de gobierno</p> <p>DIF <a href="http://rmt.sivne.org.mx/web/">http://rmt.sivne.org.mx/web/</a></p>

<b>COMPONENTE Responsables:</b> SDIF Dirección de Alimentación y Desarrollo Comunitario	1 - Desayunos escolares fríos distribuidos	<p><b>Nombre:</b> Porcentaje estatal con sobrepeso y obesidad en la población escolar de nivel primario</p> <p><b>Definición:</b> Porcentaje estatal con sobrepeso y obesidad en la población escolar de nivel primario</p> <p><b>Método:</b> ( Población escolar de primero a sexto año de primaria con sobrepeso y obesidad en el estado de Zacatecas / Alumnos de educación primaria en Zacatecas ) * 100</p> <p><b>Tipo:</b> Producto</p> <p><b>Dimensión:</b> Eficiencia</p> <p><b>Frecuencia:</b> Anual</p> <p><b>Sentido:</b> Decremento</p> <p><b>Unidad de Medida:</b> Porcentaje</p> <p><b>Meta Anual:</b> 32</p> <p><b>Línea Base:</b> 33.4</p>	Censo Nacional de Peso y Talla DIF Nacional <a href="http://rmt.sivne.org.mx/web/index.php/resultados">http://rmt.sivne.org.mx/web/index.php/resultados</a>	Existe adecuada coordinación interinstitucional entre los tres órdenes de gobierno
ACTIVIDAD	1 - Integración de padrón de beneficiarios	<p><b>Nombre:</b> Beneficiarios incorporados al padrón</p> <p><b>Definición:</b> Porcentaje de beneficiarios incorporados al padrón con respecto a los beneficiarios potenciales</p> <p><b>Método:</b> ( Número de beneficiarios incorporados al padrón de beneficiarios / Número de beneficiarios potenciales ) * 100</p> <p><b>Tipo:</b> Proceso</p> <p><b>Dimensión:</b> Eficiencia</p> <p><b>Frecuencia:</b> Anual</p> <p><b>Sentido:</b> Incremento</p> <p><b>Unidad de Medida:</b> Porcentaje</p> <p><b>Meta Anual:</b> 100</p> <p><b>Línea Base:</b> 100</p>	SEDIF	Se cuenta con presupuesto autorizado y liberado oportunamente Participación corresponsable de los municipios
ACTIVIDAD	2 - Distribución de desayunos escolares fríos	<p><b>Nombre:</b> Desayunos con calidad nutricional</p> <p><b>Definición:</b> Porcentaje de desayunos con calidad nutricional con respecto al total de desayunos</p> <p><b>Método:</b> ( Número de desayunos fríos distribuidos con los criterios de calidad nutricional / Número total desayunos fríos entregados ) * 100</p> <p><b>Tipo:</b> Proceso</p> <p><b>Dimensión:</b> Eficiencia</p> <p><b>Frecuencia:</b> Mensual</p> <p><b>Sentido:</b> Incremento</p> <p><b>Unidad de Medida:</b> Porcentaje</p> <p><b>Meta Anual:</b> 100</p> <p><b>Línea Base:</b> 100</p>	SEDIF	Se cuenta con presupuesto autorizado y liberado oportunamente Participación corresponsable de los municipios





<b>COMPONENTE Responsables:</b> SEDIF Dirección de Alimentación y Desarrollo Comunitario	2 - Desayunos escolares calientes en espacios de alimentación, encuentro y desarrollo distribuidos	<p><b>Nombre:</b> Porcentaje de canastas calientes distribuidas oportunamente con respecto a las programadas</p> <p><b>Definición:</b> Porcentaje de canastas calientes distribuidas oportunamente con respecto a las programadas</p> <p><b>Método:</b> ( Canastas calientes distribuidas oportunamente / Canastas programadas ) * 100</p> <p><b>Tipo:</b> Producto</p> <p><b>Dimensión:</b> Eficiencia</p> <p><b>Frecuencia:</b> Anual</p> <p><b>Sentido:</b> Incremento</p> <p><b>Unidad de Medida:</b> Porcentaje</p> <p><b>Meta Anual:</b> 100</p> <p><b>Línea Base:</b> 100</p>	SEDIF	Existe adecuada coordinación interinstitucional entre los tres órdenes de gobierno
<b>ACTIVIDAD</b>	1 - Integración de padrón de beneficiarios	<p><b>Nombre:</b> Beneficiarios incorporados al padrón</p> <p><b>Definición:</b> Porcentaje de beneficiarios incorporados al padrón con respecto a los beneficiarios potenciales</p> <p><b>Método:</b> ( Número de beneficiarios incorporados al padrón de beneficiarios / Número de beneficiarios potenciales ) * 100</p> <p><b>Tipo:</b> Proceso</p> <p><b>Dimensión:</b> Eficiencia</p> <p><b>Frecuencia:</b> Anual</p> <p><b>Sentido:</b> Incremento</p> <p><b>Unidad de Medida:</b> Porcentaje</p> <p><b>Meta Anual:</b> 100</p> <p><b>Línea Base:</b> 100</p>	SEDIF	Se cuenta con presupuesto autorizado y liberado oportunamente Participación corresponsable de los municipios
<b>ACTIVIDAD</b>	2 - Distribución de desayunos escolares calientes	<p><b>Nombre:</b> Desayunos con calidad nutricional</p> <p><b>Definición:</b> Porcentaje de canastas para la elaboración de desayunos calientes entregadas con respecto al total de canastas para la elaboración de desayunos calientes programadas</p> <p><b>Método:</b> ( Número de canastas distribuidas / Número total canastas programadas ) * 100</p> <p><b>Tipo:</b> Proceso</p> <p><b>Dimensión:</b> Eficiencia</p> <p><b>Frecuencia:</b> Mensual</p> <p><b>Sentido:</b> Incremento</p> <p><b>Unidad de Medida:</b> Porcentaje</p> <p><b>Meta Anual:</b> 100</p> <p><b>Línea Base:</b> 100</p>	SEDIF	Se cuenta con presupuesto autorizado y liberado oportunamente Participación corresponsable de los municipios



COMPONENTE Responsables: SEDIF  Dirección de Alimentación y Desarrollo Comunitario	3 - Despesas para personas vulnerables entregadas	<p><b>Nombre:</b> Porcentaje de personas vulnerables beneficiadas con respecto a las personas vulnerables registradas en el padrón del SEDIF</p> <p><b>Definición:</b> Porcentaje de personas vulnerables beneficiadas con respecto a las personas vulnerables registradas en el padrón del SEDIF</p> <p><b>Método:</b> ( Personas vulnerables beneficiadas / Personas vulnerables registradas en el padrón del SEDIF ) * 100</p> <p><b>Tipo:</b> Producto</p> <p><b>Dimensión:</b> Eficiencia</p> <p><b>Frecuencia:</b> Anual</p> <p><b>Sentido:</b> Incremento</p> <p><b>Unidad de Medida:</b> Porcentaje</p> <p><b>Meta Anual:</b> 100</p> <p><b>Línea Base:</b> 100</p>	<p><b>Nombre:</b> Beneficiarios incorporados al padrón</p> <p><b>Definición:</b> Porcentaje de beneficiarios incorporados al padrón con respecto a los beneficiarios potenciales</p> <p><b>Método:</b> ( Número de beneficiarios incorporados al padrón de beneficiarios / Número de beneficiarios potenciales ) * 100</p> <p><b>Tipo:</b> Proceso</p> <p><b>Dimensión:</b> Eficiencia</p> <p><b>Frecuencia:</b> Anual</p> <p><b>Sentido:</b> Incremento</p> <p><b>Unidad de Medida:</b> Porcentaje</p> <p><b>Meta Anual:</b> 100</p> <p><b>Línea Base:</b> 100</p>	<p><b>Nombre:</b> Despesas distribuidas oportunamente</p> <p><b>Definición:</b> Porcentaje de despesas distribuidas oportunamente con respecto al total de despesas programadas</p> <p><b>Método:</b> ( Número de despesas distribuidas oportunamente / Número de despesas programadas ) * 100</p> <p><b>Tipo:</b> Proceso</p> <p><b>Dimensión:</b> Eficiencia</p> <p><b>Frecuencia:</b> Mensual</p> <p><b>Sentido:</b> Incremento</p> <p><b>Unidad de Medida:</b> Porcentaje</p> <p><b>Meta Anual:</b> 100</p> <p><b>Línea Base:</b> 100</p>	<p><b>Nombre:</b> Sistemas municipales DIF capacitados</p> <p><b>Definición:</b> Porcentaje de sistemas municipales DIF capacitados con respecto a el total de SMDIF</p> <p><b>Método:</b> ( Total de capacitaciones otorgadas al personal del SEDIF y los SMDIF que operan los programas de asistencia alimentaria / Total de capacitaciones programadas ) * 100</p> <p><b>Tipo:</b> Proceso</p> <p><b>Dimensión:</b> Eficiencia</p> <p><b>Frecuencia:</b> Mensual</p> <p><b>Sentido:</b> Incremento</p> <p><b>Unidad de Medida:</b> Porcentaje</p> <p><b>Meta Anual:</b> 100</p> <p><b>Línea Base:</b> 100</p>	SEDIF	SEDIF	SEDIF	SEDIF	<p>Existe adecuada coordinación interinstitucional entre los tres órdenes de gobierno</p>	<p>Se cuenta con presupuesto autorizado y liberado oportunamente Participación corresponsable de los municipios</p>	<p>Se cuenta con presupuesto autorizado y liberado oportunamente Participación corresponsable de los municipios</p>	<p>Se cuenta con presupuesto autorizado y liberado oportunamente Participación corresponsable de los municipios</p>	
ACTIVIDAD	1 - Integración de padrón de beneficiarios													
ACTIVIDAD	2 - Distribución de despesas													
ACTIVIDAD	3 - Capacitación alimentaria a los sistemas municipales DIF													

<b>COMPONENTE Responsables:</b> SDIF Dirección de Alimentación y Desarrollo Comunitario	4 - Paquetes alimentarios para menores de 6 años distribuidos	<b>Nombre:</b> Paquetes alimentarios para menores de 6 años bajo los criterios de calidad nutricional <b>Definición:</b> Porcentaje de paquetes alimentarios para menores de 6 años bajo los criterios de calidad nutricional <b>Método:</b> ( Paquetes alimentarios para menores de 6 años distribuidos con los criterios de calidad nutricional / Total de paquetes alimentarios para menores de 6 años entregados ) * 100 <b>Tipo:</b> Producto <b>Dimensión:</b> Eficacia <b>Frecuencia:</b> Anual <b>Sentido:</b> Incremento <b>Unidad de Medida:</b> Porcentaje <b>Meta Anual:</b> 100 <b>Línea Base:</b> 100	SEDIF	Existe adecuada coordinación interinstitucional entre los tres órdenes de gobierno
<b>ACTIVIDAD</b>	1 - Integración de padrón de beneficiarios	<b>Nombre:</b> Beneficiarios incorporados al padrón <b>Definición:</b> Porcentaje de beneficiarios incorporados al padrón con respecto a los beneficiarios potenciales <b>Método:</b> ( Número de beneficiarios incorporados al padrón de beneficiarios / Número de beneficiarios potenciales ) * 100 <b>Tipo:</b> Proceso <b>Dimensión:</b> Eficiencia <b>Frecuencia:</b> Anual <b>Sentido:</b> Incremento <b>Unidad de Medida:</b> Porcentaje <b>Meta Anual:</b> 100 <b>Línea Base:</b> 100	SEDIF	Se cuenta con presupuesto autorizado y liberado oportunamente Participación corresponsable de los municipios
<b>ACTIVIDAD</b>	2 - Distribución de paquetes alimentarios a menores de 6 años	<b>Nombre:</b> Paquetes alimentarios distribuidos oportunamente <b>Definición:</b> Paquetes alimentarios distribuidos oportunamente con respecto al total de paquetes programados <b>Método:</b> ( Número de despensas distribuidas oportunamente / Número despensas programadas ) * 100 <b>Tipo:</b> Proceso <b>Dimensión:</b> Eficiencia <b>Frecuencia:</b> Mensual <b>Sentido:</b> Incremento <b>Unidad de Medida:</b> Porcentaje <b>Meta Anual:</b> 100 <b>Línea Base:</b> 100	SEDIF	Se cuenta con presupuesto autorizado y liberado oportunamente Participación corresponsable de los municipios
<b>COMPONENTE Responsables:</b> SDIF Dirección de Alimentación y Desarrollo Comunitario	5 - Proyectos de desarrollo comunitario realizados	<b>Nombre:</b> Proyectos realizados <b>Definición:</b> Porcentaje de proyectos realizados con respecto a los programados <b>Método:</b> ( Proyectos realizados / Proyectos programados ) * 100 <b>Tipo:</b> Producto <b>Dimensión:</b> Eficacia <b>Frecuencia:</b> Anual <b>Sentido:</b> Incremento <b>Unidad de Medida:</b> Porcentaje <b>Meta Anual:</b> 100 <b>Línea Base:</b> 100	SEDIF	Existe adecuada coordinación interinstitucional entre los tres órdenes de gobierno






ACTIVIDAD	1 - Conformación de grupos de desarrollo para operar el subprograma	<p><b>Nombre:</b> Comités conformados</p> <p><b>Definición:</b> Porcentaje de grupos conformados con respecto a los programados</p> <p><b>Método:</b> ( Total de grupos conformados / Total de grupos programados ) * 100</p> <p><b>Tipo:</b> Proceso</p> <p><b>Dimensión:</b> Eficiencia</p> <p><b>Frecuencia:</b> Anual</p> <p><b>Sentido:</b> Incremento</p> <p><b>Unidad de Medida:</b> Porcentaje</p> <p><b>Meta Anual:</b> 100</p> <p><b>Línea Base:</b> 100</p>	<p>SEDIF</p> <p>Se cuenta con presupuesto autorizado y liberado oportunamente Participación corresponsable de los municipios</p>
ACTIVIDAD	2 - Conformación de unidades de producción	<p><b>Nombre:</b> Unidades de producción conformados</p> <p><b>Definición:</b> Porcentaje de unidades de producción conformadas con respecto a las programadas</p> <p><b>Método:</b> ( Número de unidades de producción conformadas / número de unidades de producción programadas ) * 100</p> <p><b>Tipo:</b> Proceso</p> <p><b>Dimensión:</b> Eficiencia</p> <p><b>Frecuencia:</b> Anual</p> <p><b>Sentido:</b> Incremento</p> <p><b>Unidad de Medida:</b> Porcentaje</p> <p><b>Meta Anual:</b> 100</p> <p><b>Línea Base:</b> 100</p>	<p>SEDIF</p> <p>Se cuenta con presupuesto autorizado y liberado oportunamente Participación corresponsable de los municipios</p>
COMPONENTE Responsables: SEDESOL Dirección de Alimentación	6 - Familias en proyectos de autoproducción familiar beneficiadas	<p><b>Nombre:</b> Familias beneficiadas</p> <p><b>Definición:</b> Porcentaje de familias beneficiadas con respecto a las programadas</p> <p><b>Método:</b> ( Familias beneficiadas / Familias programadas ) * 100</p> <p><b>Tipo:</b> Producto</p> <p><b>Dimensión:</b> Eficacia</p> <p><b>Frecuencia:</b> Anual</p> <p><b>Sentido:</b> Incremento</p> <p><b>Unidad de Medida:</b> Porcentaje</p> <p><b>Meta Anual:</b> 24</p> <p><b>Línea Base:</b> 24</p>	<p>SEDESOL</p> <p>Existe adecuada coordinación interinstitucional entre los tres órdenes de gobierno</p>
ACTIVIDAD	1 - Entrega de equipos para huertos familiares	<p><b>Nombre:</b> Familias beneficiadas con equipo para huertos familiares</p> <p><b>Definición:</b> Porcentaje de familias beneficiadas con equipo para huertos familiares con respecto a los programados</p> <p><b>Método:</b> ( Familias beneficiadas con equipo para huertos familiares / Familias programadas ) * 100</p> <p><b>Tipo:</b> Proceso</p> <p><b>Dimensión:</b> Eficiencia</p> <p><b>Frecuencia:</b> Anual</p> <p><b>Sentido:</b> Incremento</p> <p><b>Unidad de Medida:</b> Porcentaje</p> <p><b>Meta Anual:</b> 100</p> <p><b>Línea Base:</b> 100</p>	<p>SEDESOL</p> <p>Se cuenta con presupuesto autorizado y liberado oportunamente Participación corresponsable de los municipios</p>



ACTIVIDAD	2 - Entrega de paquetes de aves de postura	<p><b>Nombre:</b> Familias beneficiadas con paquetes de aves de postura</p> <p><b>Definición:</b> Porcentaje de familias beneficiadas con paquetes de aves de postura con respecto a los programados</p> <p><b>Método:</b> ( Familias beneficiadas con paquetes de aves de postura / Familias programadas ) * 100</p> <p><b>Tipo:</b> Proceso</p> <p><b>Dimensión:</b> Eficiencia</p> <p><b>Frecuencia:</b> Anual</p> <p><b>Sentido:</b> Incremento</p> <p><b>Unidad de Medida:</b> Porcentaje</p> <p><b>Meta Anual:</b> 391</p> <p><b>Línea Base:</b> 100</p>	SEDESOL	Se cuenta con presupuesto autorizado y liberado oportunamente Participación corresponsable de los municipios
ACTIVIDAD	3 - Entrega de vientres porcinos y/o sementales	<p><b>Nombre:</b> Familias beneficiadas con vientres porcinos</p> <p><b>Definición:</b> Porcentaje de familias beneficiadas con vientres porcinos con respecto a los programados</p> <p><b>Método:</b> ( Familias beneficiadas con vientres porcinos / Familias programadas ) * 100</p> <p><b>Tipo:</b> Proceso</p> <p><b>Dimensión:</b> Eficiencia</p> <p><b>Frecuencia:</b> Anual</p> <p><b>Sentido:</b> Incremento</p> <p><b>Unidad de Medida:</b> Porcentaje</p> <p><b>Meta Anual:</b> 100</p> <p><b>Línea Base:</b> 100</p>	SEDESOL	Se cuenta con presupuesto autorizado y liberado oportunamente Participación corresponsable de los municipios
COMPONENTE Responsables: SEDESOL Dirección de Alimentación	7 - Comedores comunitarios intervenidos	<p><b>Nombre:</b> Comedores intervenidos</p> <p><b>Definición:</b> Porcentaje de comedores intervenidos con respecto a los programados</p> <p><b>Método:</b> ( Comedores intervenidos / Intervenciones programadas ) * 100</p> <p><b>Tipo:</b> Producto</p> <p><b>Dimensión:</b> Eficacia</p> <p><b>Frecuencia:</b> Anual</p> <p><b>Sentido:</b> Incremento</p> <p><b>Unidad de Medida:</b> Porcentaje</p> <p><b>Meta Anual:</b> 100</p> <p><b>Línea Base:</b> 100</p>	SEDESOL	Existe adecuada coordinación interinstitucional entre los tres órdenes de gobierno
ACTIVIDAD	1 - Construcción de comedores comunitarios o espacios de alimentación	<p><b>Nombre:</b> Comedores construidos</p> <p><b>Definición:</b> Porcentaje de comedores construidos respecto a los programados</p> <p><b>Método:</b> ( Comedores construidos / Comedores programados ) * 100</p> <p><b>Tipo:</b> Proceso</p> <p><b>Dimensión:</b> Eficiencia</p> <p><b>Frecuencia:</b> Anual</p> <p><b>Sentido:</b> Incremento</p> <p><b>Unidad de Medida:</b> Porcentaje</p> <p><b>Meta Anual:</b> 100</p> <p><b>Línea Base:</b> 100</p>	SEDESOL	Se cuenta con presupuesto autorizado y liberado oportunamente Participación corresponsable de los municipios

ACTIVIDAD	2 - Rehabilitación de comedores comunitarios o espacios de alimentación	<p><b>Nombre:</b> Comedores rehabilitados</p> <p><b>Definición:</b> Porcentaje de comedores rehabilitados respecto a los programados</p> <p><b>Método:</b> ( Comedores rehabilitados / Comedores programados ) * 100</p> <p><b>Tipo:</b> Proceso</p> <p><b>Dimensión:</b> Eficiencia</p> <p><b>Frecuencia:</b> Anual</p> <p><b>Sentido:</b> Incremento</p> <p><b>Unidad de Medida:</b> Porcentaje</p> <p><b>Meta Anual:</b> 100</p> <p><b>Línea Base:</b> 100</p>	 <p>SEDESOL</p> <p>Se cuenta con presupuesto autorizado y liberado oportunamente Participación corresponsable de los municipios</p>
ACTIVIDAD	3 - Equipamiento de comedores comunitarios o espacios de alimentación	<p><b>Nombre:</b> Comedores equipados</p> <p><b>Definición:</b> Porcentaje de comedores equipados respecto a los programados</p> <p><b>Método:</b> ( Comedores equipados / Comedores programados ) * 100</p> <p><b>Tipo:</b> Proceso</p> <p><b>Dimensión:</b> Eficiencia</p> <p><b>Frecuencia:</b> Anual</p> <p><b>Sentido:</b> Incremento</p> <p><b>Unidad de Medida:</b> Porcentaje</p> <p><b>Meta Anual:</b> 100</p> <p><b>Línea Base:</b> 100</p>	<p>SEDESOL</p> <p>Se cuenta con presupuesto autorizado y liberado oportunamente Participación corresponsable de los municipios</p>





**Datos del Programa Presupuestario**

**Número:** 2 | NG-PPs:7

**Dependencia o Entidad Responsable:** Secretaría de Desarrollo Social

**Nombre:** Infraestructura Social

**DATOS DEL PROGRAMA PRESUPUESTARIO**

**Nombre del titular:** Lic. Ana Cecilia Tapia González

**Tipo:** Prioritario

**ALINEACIÓN**

Plan Nacional de Desarrollo 2013-2019

Plan Estatal de Desarrollo 2017-2021

Eje de política  
Pública II. México Incluyente

Eje 2. Seguridad Humana

Línea  
Estratégica 2.2 Pobreza y desigualdad

Objetivo  
PND 2.5.2.8 Dotar con servicios básicos, calidad en la vivienda e infraestructura social comunitaria a las localidades ubicadas en las Zonas de Atención Prioritaria con alta y muy alta marginación.

Estrategia 2.2.2 Impulsar la inversión pública para ampliar la infraestructura social

**CLASIFICACIÓN FUNCIONAL**

Finalidad Desarrollo Social

Función Vivienda y Servicios a la Comunidad

Subfunción Desarrollo Regional

I - Gasto Federalizado

**CLASIFICACIÓN PROGRAMÁTICA**


**RESULTADOS**

Nivel	Objetivos	Indicadores		Medios de Verificación	Supuestos
		Denominación - Método de cálculo - Tipo - Dimensión-Frecuencia - Sentido - Meta Anual			
FIN	Contribuir a disminuir la pobreza mediante la superación de carencias de infraestructura social y servicios básico de la población del estado de Zacatecas en pobreza extrema, alta y muy alta marginación y/o rezago social.	<b>Nombre:</b> Población en condición de pobreza <b>Definición:</b> Porcentaje de la población en condición de pobreza <b>Método:</b> ( Población del estado de Zacatecas con al menos una carencia social y un ingreso inferior a la línea de bienestar en el año t / Población del estado de Zacatecas ) * 100 <b>Tipo:</b> Impacto <b>Dimensión:</b> Eficacia <b>Frecuencia:</b> Bienal <b>Sentido:</b> Decremento <b>Unidad de Medida:</b> Porcentaje <b>Meta Anual:</b> 46.2 <b>Línea Base:</b> 48.4	<a href="https://www.coneval.org.mx/Medicion/MP/Paginas/Pobreza_2016.aspx">https://www.coneval.org.mx/Medicion/MP/Paginas/Pobreza_2016.aspx</a>	Las variables socio económicas mantienen una trayectoria estable	
FIN	Contribuir a disminuir la pobreza mediante la superación de carencias de infraestructura social y servicios básico de la población del estado de Zacatecas en pobreza extrema, alta y muy alta marginación y/o rezago social.	<b>Nombre:</b> Población en condición de pobreza extrema <b>Definición:</b> Porcentaje de la población en condición de pobreza extrema <b>Método:</b> ( Población del estado de Zacatecas con tres o más carencias sociales y un ingreso inferior a la línea de bienestar mínimo en el año t / Población del estado de Zacatecas ) * 100 <b>Tipo:</b> Impacto <b>Dimensión:</b> Eficacia <b>Frecuencia:</b> Bienal <b>Sentido:</b> Decremento <b>Unidad de Medida:</b> Porcentaje <b>Meta Anual:</b> 3.3 <b>Línea Base:</b> 3.5	<a href="https://www.coneval.org.mx/Medicion/MP/Paginas/Pobreza_2016.aspx">https://www.coneval.org.mx/Medicion/MP/Paginas/Pobreza_2016.aspx</a>	Las variables socio económicas mantienen una trayectoria estable	



PROPÓSITO	La población del estado de Zacatecas en pobreza extrema, alta y muy alta marginación y/o rezago social supera carencias de infraestructura social y servicios básicos.	<p><b>Nombre:</b> Inversión FISE en Zonas de Atención Prioritaria</p> <p><b>Definición:</b> Porcentaje de inversión FISE en Zonas de Atención Prioritaria</p> <p><b>Método:</b> ( Inversión en ZAP / Monto total asignado por FISE ) * 100</p> <p><b>Tipo:</b> Impacto</p> <p><b>Dimensión:</b> Eficiencia</p> <p><b>Frecuencia:</b> Anual</p> <p><b>Sentido:</b> Incremento</p> <p><b>Unidad de Medida:</b> Porcentaje</p> <p><b>Meta Anual:</b> 40</p> <p><b>Línea Base:</b> 40</p>	SEDESOL	Las variables socio demográficas mantienen una trayectoria estable
PROPÓSITO	La población del estado de Zacatecas en pobreza extrema, alta y muy alta marginación y/o rezago social supera carencias de infraestructura social y servicios básicos.	<p><b>Nombre:</b> Población con carencia de servicios básicos en la vivienda</p> <p><b>Definición:</b> Porcentaje de la población de Zacatecas con carencia de servicios básicos en la vivienda</p> <p><b>Método:</b> ( Población de Zacatecas con carencia de servicios básicos en la vivienda en el año t / Población del estado de Zacatecas en el año t ) * 100</p> <p><b>Tipo:</b> Impacto</p> <p><b>Dimensión:</b> Eficiencia</p> <p><b>Frecuencia:</b> Bial</p> <p><b>Sentido:</b> Decremento</p> <p><b>Unidad de Medida:</b> Porcentaje</p> <p><b>Meta Anual:</b> 7.75</p> <p><b>Línea Base:</b> 9.1</p>	<a href="https://www.coneval.org.mx/Medicion/Paginas/Evolucion-de-las-dimensiones-de-pobreza.aspx">https://www.coneval.org.mx/Medicion/Paginas/Evolucion-de-las-dimensiones-de-pobreza.aspx</a>	Las variables socio demográficas mantienen una trayectoria estable
PROPÓSITO	La población del estado de Zacatecas en pobreza extrema, alta y muy alta marginación y/o rezago social supera carencias de infraestructura social y servicios básicos.	<p><b>Nombre:</b> Población con carencia en calidad de espacios en la vivienda</p> <p><b>Definición:</b> Porcentaje de la población con carencia de calidad de espacios en la vivienda</p> <p><b>Método:</b> ( Población con carencia de calidad de espacios en la vivienda / Población del estado de Zacatecas ) * 100</p> <p><b>Tipo:</b> Impacto</p> <p><b>Dimensión:</b> Eficiencia</p> <p><b>Frecuencia:</b> Bial</p> <p><b>Sentido:</b> Decremento</p> <p><b>Unidad de Medida:</b> Porcentaje</p> <p><b>Meta Anual:</b> 5.0</p> <p><b>Línea Base:</b> 5.19</p>	<a href="https://www.coneval.org.mx/coordinacion/entidades/Zacatecas/Publicaciones/imagenes/Zacatecas_cuadro1.JPG">https://www.coneval.org.mx/coordinacion/entidades/Zacatecas/Publicaciones/imagenes/Zacatecas_cuadro1.JPG</a>	Las variables socio demográficas mantienen una trayectoria estable




<p>COMPONENTE Responsables: SEDESOL</p> <p>Dirección de infraestructura social básica</p>	<p>1 - Obras de agua potable en beneficio de viviendas con carencia ejecutadas</p>	<p><b>Nombre:</b> Porcentaje de viviendas sin acceso a agua potable entubada  <b>Definición:</b> Porcentaje de viviendas sin acceso a agua potable entubada  <b>Método:</b> ( Viviendas sin acceso a agua potable / Total de viviendas en Zacatecas ) * 100  <b>Tipo:</b> Producto  <b>Dimensión:</b> Eficacia  <b>Frecuencia:</b> Biental  <b>Sentido:</b> Decremento  <b>Unidad de Medida:</b> Porcentaje  <b>Meta Anual:</b> 3.07  <b>Línea Base:</b> 3.17</p>	<p>  <a href="https://www.coneval.org.mx/coordinacion/entidades/Zacatecas/PublishingImages/Zacatecas_cuadro1.JPG">https://www.coneval.org.mx/coordinacion/entidades/Zacatecas/PublishingImages/Zacatecas_cuadro1.JPG</a></p> <p>Las condiciones climatológicas permiten la ejecución oportuna de las obras, se logra una adecuada coordinación interinstitucional entre los tres órdenes de gobierno, La normatividad y reglas de operación se mantienen</p>
<p>ACTIVIDAD</p>	<p>1 - Construcción de redes de agua potable</p>	<p><b>Nombre:</b> Obras de construcción de redes de agua potable ejecutadas respecto a las programadas  <b>Definición:</b> Porcentaje de obras de construcción de redes de agua potable ejecutadas respecto a las programadas  <b>Método:</b> ( Obras de construcción de redes de agua potable ejecutadas en Zacatecas / Obras programadas ) * 100  <b>Tipo:</b> Proceso  <b>Dimensión:</b> Eficacia  <b>Frecuencia:</b> Anual  <b>Sentido:</b> Incremento  <b>Unidad de Medida:</b> porcentaje  <b>Meta Anual:</b> 100  <b>Línea Base:</b> 100</p>	<p>SEDESOL</p> <p>Las condiciones climatológicas permiten la ejecución oportuna de las obras</p>
<p>ACTIVIDAD</p>	<p>2 - Rehabilitación de redes de agua potable</p>	<p><b>Nombre:</b> Obras de rehabilitación de redes de agua potable ejecutadas respecto a las programadas  <b>Definición:</b> Porcentaje de obras de rehabilitación de redes de agua potable ejecutadas respecto a las programadas  <b>Método:</b> ( Obras de rehabilitación de redes de agua potable ejecutadas en Zacatecas / Obras programadas ) * 100  <b>Tipo:</b> Proceso  <b>Dimensión:</b> Eficacia  <b>Frecuencia:</b> Anual  <b>Sentido:</b> Incremento  <b>Unidad de Medida:</b> porcentaje  <b>Meta Anual:</b> 100  <b>Línea Base:</b> 100</p>	<p>SEDESOL</p> <p>Las condiciones climatológicas permiten la ejecución oportuna de las obras</p>



ACTIVIDAD	3 - Ampliación de redes de agua potable	<p><b>Nombre:</b> Obras de ampliación de redes de agua potable ejecutadas</p> <p><b>Definición:</b> Porcentaje de obras de ampliación de redes de agua potable ejecutadas respecto a las programadas</p> <p><b>Método:</b> ( Obras de ampliación de redes de agua potable ejecutadas en Zacatecas / Obras programadas ) * 100</p> <p><b>Tipo:</b> Proceso</p> <p><b>Dimensión:</b> Eficacia</p> <p><b>Frecuencia:</b> Anual</p> <p><b>Sentido:</b> Incremento</p> <p><b>Unidad de Medida:</b> porcentaje</p> <p><b>Meta Anual:</b> 100</p> <p><b>Línea Base:</b> 100</p>	SEDESOL	Las condiciones climatológicas permiten la ejecución oportuna de las obras
COMPONENTE Responsables: SEDESOL <small>Dirección de infraestructura social básica</small>	2 - Obras de drenaje y alcantarillado en beneficio de viviendas con carencia ejecutadas	<p><b>Nombre:</b> Porcentaje de viviendas sin acceso a drenaje y alcantarillado</p> <p><b>Definición:</b> Porcentaje de viviendas sin acceso a drenaje y alcantarillado</p> <p><b>Método:</b> ( Viviendas sin acceso a drenaje y alcantarillado / Total de viviendas en Zacatecas ) * 100</p> <p><b>Tipo:</b> Producto</p> <p><b>Dimensión:</b> Eficacia</p> <p><b>Frecuencia:</b> Bienal</p> <p><b>Sentido:</b> Decremento</p> <p><b>Unidad de Medida:</b> Porcentaje</p> <p><b>Meta Anual:</b> 6.16</p> <p><b>Línea Base:</b> 6.4</p>	<a href="https://www.coneval.org.mx/coordinacion/entidades/Zacatecas/PublishingImages/Zacatecas_cuadro1.JPG">https://www.coneval.org.mx/coordinacion/entidades/Zacatecas/PublishingImages/Zacatecas_cuadro1.JPG</a>	Las condiciones climatológicas permiten la ejecución oportuna de las obras, se logra una adecuada coordinación interinstitucional entre los tres órdenes de gobierno, La normatividad y reglas de operación se mantienen
ACTIVIDAD	1 - Construcción de redes de drenaje y alcantarillado	<p><b>Nombre:</b> Obras de construcción de redes de drenaje y alcantarillado ejecutadas</p> <p><b>Definición:</b> Porcentaje de obras de construcción de redes de drenaje y alcantarillado ejecutadas respecto a las programadas</p> <p><b>Método:</b> ( Obras de construcción de redes de drenaje y alcantarillado ejecutadas en Zacatecas / Obras programadas ) * 100</p> <p><b>Tipo:</b> Proceso</p> <p><b>Dimensión:</b> Eficacia</p> <p><b>Frecuencia:</b> Anual</p> <p><b>Sentido:</b> Incremento</p> <p><b>Unidad de Medida:</b> porcentaje</p> <p><b>Meta Anual:</b> 100</p> <p><b>Línea Base:</b> 100</p>	SEDESOL	Las condiciones climatológicas permiten la ejecución oportuna de las obras



ACTIVIDAD	2 - Rehabilitación de redes de drenaje y alcantarillado	<p><b>Nombre:</b> Obras de rehabilitación de redes de drenaje y alcantarillado ejecutadas</p> <p><b>Definición:</b> Porcentaje de obras de rehabilitación de redes de drenaje y alcantarillado ejecutadas respecto a las programadas</p> <p><b>Método:</b> ( Obras de rehabilitación de redes de drenaje y alcantarillado ejecutadas en Zacatecas / Obras programadas ) * 100</p> <p><b>Tipo:</b> Proceso</p> <p><b>Dimensión:</b> Eficacia</p> <p><b>Frecuencia:</b> Anual</p> <p><b>Sentido:</b> Incremento</p> <p><b>Unidad de Medida:</b> porcentaje</p> <p><b>Meta Anual:</b> 100</p> <p><b>Línea Base:</b> 100</p>	SEDESOL	 <p>Las condiciones climatológicas permiten la ejecución oportuna de las obras</p>
ACTIVIDAD	3 - Ampliación de redes de drenaje y alcantarillado	<p><b>Nombre:</b> Obras de ampliación de redes de drenaje y alcantarillado ejecutadas</p> <p><b>Definición:</b> Porcentaje de obras de ampliación de redes de drenaje y alcantarillado ejecutadas respecto a las programadas</p> <p><b>Método:</b> ( Obras de ampliación de redes de drenaje y alcantarillado ejecutadas en Zacatecas / Obras programadas ) * 100</p> <p><b>Tipo:</b> Proceso</p> <p><b>Dimensión:</b> Eficacia</p> <p><b>Frecuencia:</b> Anual</p> <p><b>Sentido:</b> Incremento</p> <p><b>Unidad de Medida:</b> porcentaje</p> <p><b>Meta Anual:</b> 100</p> <p><b>Línea Base:</b> 100</p>	SEDESOL	Las condiciones climatológicas permiten la ejecución oportuna de las obras
COMPONENTE <b>Responsables:</b> SEDESOL Secretaría de Desarrollo Social	3 - Obras de electrificación en beneficio de viviendas con carencia	<p><b>Nombre:</b> Porcentaje de viviendas sin acceso a electricidad</p> <p><b>Definición:</b> Porcentaje de viviendas sin acceso a electricidad</p> <p><b>Método:</b> ( Viviendas sin acceso a electricidad / Total de viviendas en Zacatecas ) * 100</p> <p><b>Tipo:</b> Producto</p> <p><b>Dimensión:</b> Eficacia</p> <p><b>Frecuencia:</b> Bienes</p> <p><b>Sentido:</b> Decremento</p> <p><b>Unidad de Medida:</b> Porcentaje</p> <p><b>Meta Anual:</b> 0.60</p> <p><b>Línea Base:</b> 0.75</p>	<p><a href="https://www.coneval.org.mx/coordinacion/entidades/Zacatecas/PublicingImages/Zacatecas_cuadro1.JPG">https://www.coneval.org.mx/coordinacion/entidades/Zacatecas/PublicingImages/Zacatecas_cuadro1.JPG</a></p>	Las condiciones climatológicas permiten la ejecución oportuna de las obras, se logra una adecuada coordinación interinstitucional entre los tres órdenes de gobierno, La normatividad y reglas de operación se mantienen



ACTIVIDAD	1 - Construcción de redes de electrificación	<p><b>Nombre:</b> Obras de construcción de redes de electrificación ejecutadas</p> <p><b>Definición:</b> Porcentaje de obras de construcción de redes de electrificación ejecutadas respecto a las programadas</p> <p><b>Método:</b> ( Obras de construcción de redes de electrificación ejecutadas en Zacatecas / Obras programadas ) * 100</p> <p><b>Tipo:</b> Proceso</p> <p><b>Dimensión:</b> Eficacia</p> <p><b>Frecuencia:</b> Anual</p> <p><b>Sentido:</b> Incremento</p> <p><b>Unidad de Medida:</b> porcentaje</p> <p><b>Meta Anual:</b> 100</p> <p><b>Línea Base:</b> 280</p>	SEDESOL	Las condiciones climatológicas permiten la ejecución oportuna de las obras
ACTIVIDAD	2 - Ampliación de redes de electrificación	<p><b>Nombre:</b> Obras de ampliación de redes de electrificación ejecutadas</p> <p><b>Definición:</b> Porcentaje de obras de ampliación de redes de electrificación ejecutadas respecto a las programadas</p> <p><b>Método:</b> ( Obras de ampliación de redes de electrificación ejecutadas en Zacatecas / Obras programadas ) * 100</p> <p><b>Tipo:</b> Proceso</p> <p><b>Dimensión:</b> Eficacia</p> <p><b>Frecuencia:</b> Anual</p> <p><b>Sentido:</b> Incremento</p> <p><b>Unidad de Medida:</b> porcentaje</p> <p><b>Meta Anual:</b> 204</p> <p><b>Línea Base:</b> 100</p>	SEDESOL	Las condiciones climatológicas permiten la ejecución oportuna de las obras
ACTIVIDAD	3 - Electrificación no convencional	<p><b>Nombre:</b> Viviendas con electrificación no convencional</p> <p><b>Definición:</b> Porcentaje de viviendas en localidades de alto y muy alto rezago social atendidas con electrificación no convencional</p> <p><b>Método:</b> ( Número de obras de suministro y colocación de electrificación no convencional ejecutada / no de viviendas en localidades de alto y muy alto rezago social sin electricidad programadas ) * 100</p> <p><b>Tipo:</b> Proceso</p> <p><b>Dimensión:</b> Eficacia</p> <p><b>Frecuencia:</b> Anual</p> <p><b>Sentido:</b> Incremento</p> <p><b>Unidad de Medida:</b> porcentaje</p> <p><b>Meta Anual:</b> 100</p> <p><b>Línea Base:</b> 0</p>	SEDESOL	Las condiciones climatológicas permiten la ejecución oportuna de las obras




<p>COMPONENTE</p> <p><b>Responsables:</b></p> <p>SEDESOL</p> <p>Dirección de infraestructura social básica</p>	<p>4 - Obras de urbanización en zonas de atención prioritaria y en localidades con rezago social ejecutadas</p>	<p><b>Nombre:</b> Tasa de crecimiento anual de las obras de urbanización ejecutadas</p> <p><b>Definición:</b> Tasa de crecimiento anual de las obras de urbanización ejecutadas</p> <p><b>Método:</b> {(Obras de urbanización ejecutadas en ZAP y localidades con Rezago Social en el año t/Obras de urbanización ejecutadas en ZAP y localidades con Rezago Social en el año t-1) - 1} *100</p> <p><b>Tipo:</b> Producto</p> <p><b>Dimensión:</b> Eficacia</p> <p><b>Frecuencia:</b> Anual</p> <p><b>Sentido:</b> Incremento</p> <p><b>Unidad de Medida:</b> Tasa</p> <p><b>Meta Anual:</b> 525</p> <p><b>Línea Base:</b> 100</p>	<p>H. LEGISLATURA DEL ESTADO</p> <p>SEDESOL</p> <p>Las condiciones climatológicas permiten la ejecución oportuna de las obras, se logra una adecuada coordinación interinstitucional entre los tres órdenes de gobierno, La normatividad y reglas de operación se mantienen</p>
<p>ACTIVIDAD</p>	<p>1 - Ejecución de obras de alumbrado público</p>	<p><b>Nombre:</b> Obras de alumbrado público ejecutadas</p> <p><b>Definición:</b> Porcentaje de obras de alumbrado público ejecutadas respecto a las programadas</p> <p><b>Método:</b> ( Obras de alumbrado público ejecutadas / Obras programadas ) * 100</p> <p><b>Tipo:</b> Proceso</p> <p><b>Dimensión:</b> Eficacia</p> <p><b>Frecuencia:</b> Anual</p> <p><b>Sentido:</b> Incremento</p> <p><b>Unidad de Medida:</b> porcentaje</p> <p><b>Meta Anual:</b> 100</p> <p><b>Línea Base:</b> 100</p>	<p>SEDESOL</p> <p>Las condiciones climatológicas permiten la ejecución oportuna de las obras</p>
<p>ACTIVIDAD</p>	<p>2 - Ejecución de obras de guarniciones y banquetas</p>	<p><b>Nombre:</b> Obras de guarniciones y banquetas ejecutadas</p> <p><b>Definición:</b> Porcentaje de obras de guarniciones y banquetas ejecutadas respecto a las programadas</p> <p><b>Método:</b> ( Obras de guarniciones y banquetas ejecutadas / Obras programadas ) * 100</p> <p><b>Tipo:</b> Proceso</p> <p><b>Dimensión:</b> Eficacia</p> <p><b>Frecuencia:</b> Anual</p> <p><b>Sentido:</b> Incremento</p> <p><b>Unidad de Medida:</b> porcentaje</p> <p><b>Meta Anual:</b> 100</p> <p><b>Línea Base:</b> 40</p>	<p>SEDESOL</p> <p>Las condiciones climatológicas permiten la ejecución oportuna de las obras</p>

ACTIVIDAD	3 - Ejecución de obras de pavimentación de calles	<p><b>Nombre:</b> Obras de pavimentación de calles ejecutadas</p> <p><b>Definición:</b> Porcentaje de obras de pavimentación de calles ejecutadas respecto a las programadas</p> <p><b>Método:</b> ( Obras de pavimentación de calles ejecutadas / Obras programadas ) * 100</p> <p><b>Tipo:</b> Proceso</p> <p><b>Dimensión:</b> Eficacia</p> <p><b>Frecuencia:</b> Anual</p> <p><b>Sentido:</b> Incremento</p> <p><b>Unidad de Medida:</b> porcentaje</p> <p><b>Meta Anual:</b> 100</p> <p><b>Línea Base:</b> 50</p>	SEDESOL	Las condiciones climatológicas permiten la ejecución oportuna de las obras
COMPONENTE Responsables: SEDUVOT Subsecretaría de Vivienda	5 - Viviendas nuevas entregadas	<p><b>Nombre:</b> Viviendas construidas</p> <p><b>Definición:</b> Porcentaje de viviendas construidas respecto a las programadas</p> <p><b>Método:</b> ( Viviendas construidas / Viviendas programadas ) * 100</p> <p><b>Tipo:</b> Producto</p> <p><b>Dimensión:</b> Eficacia</p> <p><b>Frecuencia:</b> Anual</p> <p><b>Sentido:</b> Incremento</p> <p><b>Unidad de Medida:</b> Porcentaje</p> <p><b>Meta Anual:</b> 100</p> <p><b>Línea Base:</b> 50</p>	SEDUVOT	Las condiciones climatológicas permiten la ejecución oportuna de las obras, se logra una adecuada coordinación interinstitucional entre los tres órdenes de gobierno, La normatividad y reglas de operación se mantienen
ACTIVIDAD	1 - Construcción de viviendas progresivas	<p><b>Nombre:</b> Porcentaje de viviendas construidas respecto a las programadas</p> <p><b>Definición:</b> Porcentaje de viviendas construidas respecto a las programadas</p> <p><b>Método:</b> ( Viviendas construidas / Viviendas programadas ) * 100</p> <p><b>Tipo:</b> Proceso</p> <p><b>Dimensión:</b> Eficacia</p> <p><b>Frecuencia:</b> Anual</p> <p><b>Sentido:</b> Incremento</p> <p><b>Unidad de Medida:</b> porcentaje</p> <p><b>Meta Anual:</b> 100</p> <p><b>Línea Base:</b> 50</p>	SEDUVOT <a href="http://coepla.zacatecas.gob.mx/wp-content/uploads/2017/02/Plan%20Estat%20de%20Desarrollo%20CXXVII_SUP01AL2_1.pdf">http://coepla.zacatecas.gob.mx/wp-content/uploads/2017/02/Plan%20Estat%20de%20Desarrollo%20CXXVII_SUP01AL2_1.pdf</a>	Las condiciones climatológicas permiten la ejecución oportuna de las obras







ACTIVIDAD	2 - Autoconstrucción de viviendas	<p><b>Nombre:</b> Viviendas construidas por autoconstrucción respecto a las programadas</p> <p><b>Definición:</b> Porcentaje de viviendas construidas por autoconstrucción / Viviendas programadas ) * 100</p> <p><b>Tipo:</b> Proceso</p> <p><b>Dimensión:</b> Eficacia</p> <p><b>Frecuencia:</b> Anual</p> <p><b>Sentido:</b> Incremento</p> <p><b>Unidad de Medida:</b> porcentaje</p> <p><b>Meta Anual:</b> 100</p> <p><b>Línea Base:</b> 50</p>	<p>SEDUVOT <a href="http://coepla.zacatecas.gob.mx/wp-content/uploads/2017/02/Plan%20Estat%20de%20Desarrollo%20CXXVII_SUP01AL2_1.pdf">http://coepla.zacatecas.gob.mx/wp-content/uploads/2017/02/Plan%20Estat%20de%20Desarrollo%20CXXVII_SUP01AL2_1.pdf</a></p> <p>Las condiciones climatológicas permiten la ejecución oportuna de las obras</p>	
COMPONENTE Responsables: SEDUVOT Subsecretaría de Vivienda	6 - Mejoramientos de vivienda realizados	<p><b>Nombre:</b> Índice de hacinamiento de vivienda</p> <p><b>Definición:</b> Índice de hacinamiento de vivienda</p> <p><b>Método:</b> Número de habitantes del estado de Zacatecas/Número de hogares en Zacatecas</p> <p><b>Tipo:</b> Producto</p> <p><b>Dimensión:</b> Eficacia</p> <p><b>Frecuencia:</b> Bial</p> <p><b>Sentido:</b> Decremento</p> <p><b>Unidad de Medida:</b> Número</p> <p><b>Meta Anual:</b> 3.50</p> <p><b>Línea Base:</b> 3.60</p>	<p><a href="https://www.coneval.org.mx/coordinacion/entidades/Zacatecas/PublishingImages/Zacatecas_cuadro1.JPG">https://www.coneval.org.mx/coordinacion/entidades/Zacatecas/PublishingImages/Zacatecas_cuadro1.JPG</a></p> <p>Las condiciones climatológicas permiten la ejecución oportuna de las obras, se logra una adecuada coordinación interinstitucional entre los tres órdenes de gobierno, La normatividad y reglas de operación se mantienen</p>	
ACTIVIDAD	1 - Construcción de cuartos adicionales	<p><b>Nombre:</b> Cuartos adicionales construidos</p> <p><b>Definición:</b> Porcentaje de cuartos adicionales construidos respecto a los programados</p> <p><b>Método:</b> ( Cuartos adicionales construidos / Cuartos programados ) * 100</p> <p><b>Tipo:</b> Proceso</p> <p><b>Dimensión:</b> Eficacia</p> <p><b>Frecuencia:</b> Anual</p> <p><b>Sentido:</b> Incremento</p> <p><b>Unidad de Medida:</b> porcentaje</p> <p><b>Meta Anual:</b> 100</p> <p><b>Línea Base:</b> 66.6</p>	<p>SEDUVOT <a href="http://coepla.zacatecas.gob.mx/wp-content/uploads/2017/02/Plan%20Estat%20de%20Desarrollo%20CXXVII_SUP01AL2_1.pdf">http://coepla.zacatecas.gob.mx/wp-content/uploads/2017/02/Plan%20Estat%20de%20Desarrollo%20CXXVII_SUP01AL2_1.pdf</a></p> <p>Las condiciones climatológicas permiten la ejecución oportuna de las obras</p>	
ACTIVIDAD	2 - Construcción de pisos firmes	<p><b>Nombre:</b> Pisos firmes construidos</p> <p><b>Definición:</b> Porcentaje de pisos construidos respecto a los programados</p> <p><b>Método:</b> ( Pisos firmes construidos / Pisos firmes programados ) * 100</p> <p><b>Tipo:</b> Proceso</p> <p><b>Dimensión:</b> Eficacia</p> <p><b>Frecuencia:</b> Anual</p> <p><b>Sentido:</b> Incremento</p> <p><b>Unidad de Medida:</b> porcentaje</p> <p><b>Meta Anual:</b> 100</p> <p><b>Línea Base:</b> 89.95</p>	<p>SEDUVOT <a href="http://coepla.zacatecas.gob.mx/wp-content/uploads/2017/02/Plan%20Estat%20de%20Desarrollo%20CXXVII_SUP01AL2_1.pdf">http://coepla.zacatecas.gob.mx/wp-content/uploads/2017/02/Plan%20Estat%20de%20Desarrollo%20CXXVII_SUP01AL2_1.pdf</a></p> <p>Las condiciones climatológicas permiten la ejecución oportuna de las obras</p>	

ACTIVIDAD	3 - Construcción de techos seguros	<p><b>Nombre:</b> Techos seguros construidos</p> <p><b>Definición:</b> Porcentaje de techos seguros construidos respecto a los programados</p> <p><b>Método:</b> ( Techos seguros construidos / Techos seguros programados ) * 100</p> <p><b>Tipo:</b> Proceso</p> <p><b>Dimensión:</b> Eficacia</p> <p><b>Frecuencia:</b> Anual</p> <p><b>Sentido:</b> Incremento</p> <p><b>Unidad de Medida:</b> porcentaje</p> <p><b>Meta Anual:</b> 100</p> <p><b>Línea Base:</b> 100</p>	<p>SEDUVOT <a href="http://coepla.zacatecas.gob.mx/wp-content/uploads/2017/02/Plan%20Estatal%20de%20Desarrollo%20CXXVII_SUP01AL2_1.pdf">http://coepla.zacatecas.gob.mx/wp-content/uploads/2017/02/Plan%20Estatal%20de%20Desarrollo%20CXXVII_SUP01AL2_1.pdf</a></p>	Las condiciones climatológicas permiten la ejecución oportuna de las obras
ACTIVIDAD	4 - Construcción de muros seguros	<p><b>Nombre:</b> Muros seguros construidos</p> <p><b>Definición:</b> Porcentaje de muros seguros construidos respecto a los programados</p> <p><b>Método:</b> ( Muros seguros construidos / Muros seguros programados ) * 100</p> <p><b>Tipo:</b> Proceso</p> <p><b>Dimensión:</b> Eficacia</p> <p><b>Frecuencia:</b> Anual</p> <p><b>Sentido:</b> Incremento</p> <p><b>Unidad de Medida:</b> porcentaje</p> <p><b>Meta Anual:</b> 100</p> <p><b>Línea Base:</b> 41.5</p>	<p>SEDUVOT <a href="http://coepla.zacatecas.gob.mx/wp-content/uploads/2017/02/Plan%20Estatal%20de%20Desarrollo%20CXXVII_SUP01AL2_1.pdf">http://coepla.zacatecas.gob.mx/wp-content/uploads/2017/02/Plan%20Estatal%20de%20Desarrollo%20CXXVII_SUP01AL2_1.pdf</a></p>	Las condiciones climatológicas permiten la ejecución oportuna de las obras
ACTIVIDAD	5 - Construcción de baños dignos	<p><b>Nombre:</b> Baños dignos construidos</p> <p><b>Definición:</b> Porcentaje de baños dignos construidos respecto a los programados</p> <p><b>Método:</b> ( Baños dignos construidos / Baños dignos programados ) * 100</p> <p><b>Tipo:</b> Proceso</p> <p><b>Dimensión:</b> Eficacia</p> <p><b>Frecuencia:</b> Anual</p> <p><b>Sentido:</b> Incremento</p> <p><b>Unidad de Medida:</b> porcentaje</p> <p><b>Meta Anual:</b> 100</p> <p><b>Línea Base:</b> 100</p>	<p>SEDUVOT <a href="http://coepla.zacatecas.gob.mx/wp-content/uploads/2017/02/Plan%20Estatal%20de%20Desarrollo%20CXXVII_SUP01AL2_1.pdf">http://coepla.zacatecas.gob.mx/wp-content/uploads/2017/02/Plan%20Estatal%20de%20Desarrollo%20CXXVII_SUP01AL2_1.pdf</a></p>	Las condiciones climatológicas permiten la ejecución oportuna de las obras
ACTIVIDAD	6 - Modernización de las viviendas con eco tecnologías	<p><b>Nombre:</b> Viviendas modernizadas con ecotecnologías</p> <p><b>Definición:</b> Porcentaje de viviendas modernizadas con ecotecnologías respecto a las programadas</p> <p><b>Método:</b> ( Viviendas modernizadas con ecotecnologías / Modernizaciones programadas ) * 100</p> <p><b>Tipo:</b> Proceso</p> <p><b>Dimensión:</b> Eficacia</p> <p><b>Frecuencia:</b> Anual</p> <p><b>Sentido:</b> Incremento</p> <p><b>Unidad de Medida:</b> porcentaje</p> <p><b>Meta Anual:</b> 100</p> <p><b>Línea Base:</b> 85.71</p>	<p>SEDUVOT <a href="http://coepla.zacatecas.gob.mx/wp-content/uploads/2017/02/Plan%20Estatal%20de%20Desarrollo%20CXXVII_SUP01AL2_1.pdf">http://coepla.zacatecas.gob.mx/wp-content/uploads/2017/02/Plan%20Estatal%20de%20Desarrollo%20CXXVII_SUP01AL2_1.pdf</a></p>	Las condiciones climatológicas permiten la ejecución oportuna de las obras





ACTIVIDAD	7 - Enjarre de muros en viviendas	<p><b>Nombre:</b> Enjarres realizados</p> <p><b>Definición:</b> Porcentaje de enjarres realizados respecto a los programados</p> <p><b>Método:</b> ( Enjarres realizados / Enjarres programadas ) * 100</p> <p><b>Tipo:</b> Proceso</p> <p><b>Dimensión:</b> Eficacia</p> <p><b>Frecuencia:</b> Anual</p> <p><b>Sentido:</b> Incremento</p> <p><b>Unidad de Medida:</b> porcentaje</p> <p><b>Meta Anual:</b> 100</p> <p><b>Línea Base:</b> 94.78</p>	<p>SEDUVOT <a href="http://coepla.zacatecas.gob.mx/wp-content/uploads/2017/02/Plan%20Estat%20de%20Desarrollo%20CXXVII_SUP01AL2_1.pdf">http://coepla.zacatecas.gob.mx/wp-content/uploads/2017/02/Plan%20Estat%20de%20Desarrollo%20CXXVII_SUP01AL2_1.pdf</a></p> <p>Las condiciones climatológicas permiten la oportuna de las obras</p>		Las condiciones climatológicas permiten la oportuna de las obras
ACTIVIDAD	8 - Entrega de paquetes de materiales emergentes	<p><b>Nombre:</b> Paquetes de materiales entregados</p> <p><b>Definición:</b> Porcentaje de paquetes de materiales entregados respecto a los programados</p> <p><b>Método:</b> ( Paquetes de materiales entregados / Entregas programadas ) * 100</p> <p><b>Tipo:</b> Proceso</p> <p><b>Dimensión:</b> Eficacia</p> <p><b>Frecuencia:</b> Anual</p> <p><b>Sentido:</b> Incremento</p> <p><b>Unidad de Medida:</b> porcentaje</p> <p><b>Meta Anual:</b> 100</p> <p><b>Línea Base:</b> 100</p>	<p>SEDUVOT <a href="http://coepla.zacatecas.gob.mx/wp-content/uploads/2017/02/Plan%20Estat%20de%20Desarrollo%20CXXVII_SUP01AL2_1.pdf">http://coepla.zacatecas.gob.mx/wp-content/uploads/2017/02/Plan%20Estat%20de%20Desarrollo%20CXXVII_SUP01AL2_1.pdf</a></p> <p>Las condiciones climatológicas permiten la oportuna de las obras</p>		Las condiciones climatológicas permiten la oportuna de las obras





H. LEGISLATIVO  
DEL ESTADO



**Datos del Programa Presupuestario**

**Número:** 1 | NG-PPs:57

**Dependencia o Entidad Responsable:** Secretaría de Salud

**Nombre:** Rectoría del Sistema Estatal de Salud

**Nombre del titular:** DR. GILBERTO BREÑA CANTÚ

**Tipo:** Institucional

Plan Nacional de Desarrollo 2013-2019

Eje de política  
Pública

II. México Incluyente

Eje 2. Seguridad Humana

Línea  
Estratégica 2.4 Salud y bienestar

Objetivo 2.3.4.6 Implementar programas orientados a elevar la satisfacción de los usuarios en las unidades operativas públicas.  
PND

Plan Estatal de Desarrollo 2017-2021

**ALINEACIÓN**

**CLASIFICACIÓN FUNCIONAL**

Finalidad  
Desarrollo Social

Función  
Salud

Subfunción

Prestación de Servicios de Salud a la Comunidad

**CLASIFICACIÓN PROGRAMÁTICA**

E - Prestación de Servicios Públicos


**RESULTADOS**

Nivel	Objetivos	Indicadores		Medios de Verificación	Supuestos
		Denominación - Método de cálculo - Tipo - Dimensión-Frecuencia - Sentido - Meta Anual	Subfunción		
FIN	Contribuir a garantizar el acceso universal a la salud mediante un servicio médico de alta calidad.	<p><b>Nombre:</b> Número de médicos por cada 10,000 habitantes</p> <p><b>Definición:</b> Número de médicos por cada 10,000 habitantes</p> <p><b>Método:</b> (Número total de médicos generales y especialistas en unidades de la Secretaría de Salud/Población responsabilidad de la Secretaría de Salud en un año)*10,000</p> <p><b>Tipo:</b> Impacto</p> <p><b>Dimensión:</b> Eficacia</p> <p><b>Frecuencia:</b> Anual</p> <p><b>Sentido:</b> Constante</p> <p><b>Unidad de Medida:</b> Médico</p> <p><b>Meta Anual:</b> 18</p> <p><b>Línea Base:</b> 18</p>		SINERHIAS, Proyección de población 2019 CONAPO	Las acciones de mejoras de infraestructura y plantillas de personal de las instituciones públicas son exitosas. Los médicos están dispuestos a establecerse en cualquiera de las comunidades del territorio estatal.

PROPÓSITO	La cobertura en salud es adecuada, brindando servicio con calidad y permanencia.	<p><b>Nombre:</b> Población sin derechohabiencia que tiene acceso a los servicios de salud</p> <p><b>Definición:</b> Porcentaje de la población sin derechohabiencia que tiene acceso a los servicios de salud</p> <p><b>Método:</b> ( Población abierta con acceso a servicios de salud de acuerdo a regionalización / Población abierta responsabilidad de los SSZ en el Estado ) * 100</p> <p><b>Tipo:</b> Impacto</p> <p><b>Dimensión:</b> Eficacia</p> <p><b>Frecuencia:</b> Anual</p> <p><b>Sentido:</b> Constante</p> <p><b>Unidad de Medida:</b> Porcentaje</p> <p><b>Meta Anual:</b> 100</p> <p><b>Línea Base:</b> 100</p>	Regionalización operativa y sistema de Geosalud de los Servicios de Salud <a href="http://geo.saludzac.gob.mx">http://geo.saludzac.gob.mx</a>	Las acciones de cobertura de las instituciones públicas de seguridad social son exitosas, incrementando el total de trabajadores asegurados
COMPONENTE Responsables: SSALUD Dirección de Planeación	1 - Diagnóstico Estatal Sectorial de Salud elaborado para conocer la situación de la salud en el Estado	<p><b>Nombre:</b> Diagnóstico Estatal Sectorial de Salud elaborado para conocer la situación de la salud en el Estado</p> <p><b>Definición:</b> Diagnóstico Estatal Sectorial de Salud elaborado para conocer la situación de la salud en el Estado</p> <p><b>Método:</b> ( Número de documentos realizados para el Diagnóstico Estatal Sectorial de Salud / Número de documentos programados para el Diagnóstico Estatal Sectorial de Salud ) * 100</p> <p><b>Tipo:</b> Gestión</p> <p><b>Dimensión:</b> Eficacia</p> <p><b>Frecuencia:</b> Anual</p> <p><b>Sentido:</b> Constante</p> <p><b>Unidad de Medida:</b> Documento</p> <p><b>Meta Anual:</b> 1</p> <p><b>Línea Base:</b> 1</p>	Registros de la Dirección de Planeación, Portal de los Servicios de Salud de Zacatecas <a href="http://saludzac.gob.mx/home/index.php/2010/04/24-15-">http://saludzac.gob.mx/home/index.php/2010/04/24-15-</a>	Los trabajadores que capturan en los sistemas de información oficiales lo hacen sin fallos
ACTIVIDAD	1 - Evaluación de los Servicios de Salud de Zacatecas mediante el informe de la evaluación del desempeño	<p><b>Nombre:</b> Generación y distribución de informes de la evaluación del desempeño por unidades administrativas</p> <p><b>Definición:</b> Generación y distribución de informes de la evaluación del desempeño por unidades administrativas</p> <p><b>Método:</b> Número de informes de evaluación del desempeño por unidades administrativas</p> <p><b>Tipo:</b> Gestión</p> <p><b>Dimensión:</b> Eficacia</p> <p><b>Frecuencia:</b> Anual</p> <p><b>Sentido:</b> Incremento</p> <p><b>Unidad de Medida:</b> Informe</p> <p><b>Meta Anual:</b> 1</p> <p><b>Línea Base:</b> 1</p>	Registros de la Dirección de Planeación, Portal de los Servicios de Salud de Zacatecas <a href="http://www.saludzac.gob.mx/home/index.php/2010/04/24-15-">http://www.saludzac.gob.mx/home/index.php/2010/04/24-15-</a> -de-transparencia	Se cuenta con la información necesaria para de la evaluación





ACTIVIDAD	2 - Integrar los aspectos susceptibles de mejora de la evaluación del desempeño de ciclos anteriores	<p><b>Nombre:</b> Distribución de los aspectos susceptibles de mejora</p> <p><b>Definición:</b> Distribución de los aspectos susceptibles de mejora</p> <p><b>Método:</b> Número de informes de aspectos susceptibles de mejora procesados</p> <p><b>Tipo:</b> Gestión</p> <p><b>Dimensión:</b> Eficacia</p> <p><b>Frecuencia:</b> Anual</p> <p><b>Sentido:</b> Incremento</p> <p><b>Unidad de Medida:</b> Informe</p> <p><b>Meta Anual:</b> 1</p> <p><b>Línea Base:</b> 1</p>	Registros de la Dirección de Planeación	 <p>Se cuenta con los aspectos de mejora para ser integrados y llevados a cabo</p>
-----------	--	--	---	---



Mantén de Indicadores para Resultados (MIR) -- Programa Presupuestario 2019

DATOS DEL PROGRAMA PRESUPUESTARIO

Datos del Programa Presupuestario

Número: 1 | NG-PPs:11

Nombre: Ordenamiento Territorial, Desarrollo Urbano y Movilidad

Tipo: Prioritario

Dependencia o Entidad Responsable: Secretaría de Desarrollo Urbano, Vivienda y Ordenamiento Territorial Nombre del titular: Arq. María Guadalupe López Marchán

ALINEACIÓN

Plan Nacional de Desarrollo 2013-2019

Plan Estatal de Desarrollo 2017-2021

Eje de política II. México Incluyente

Eje 4. Medio Ambiente y Desarrollo Territorial

Línea 4.7 Desarrollo territorial y urbano

Estrategia 4.7.1 Impulsar el desarrollo territorial

Estrategia equilibrado

Objetivo 2.5.2.1 Desarrollar y promover vivienda digna que favorezca el bienestar de las familias.

CLASIFICACIÓN FUNCIONAL			CLASIFICACIÓN PROGRAMÁTICA	
Finalidad	Desarrollo Social	Función	Vivienda y Servicios a la Comunidad	S - Sujetos a Reglas de Operación
RESULTADOS				
Nivel	Objetivos	Indicadores		
		Denominación - Método de cálculo - Tipo - Dimensión-Frecuencia - Sentido - Meta Anual	Medios de Verificación	Supuestos
FIN	Contribuir a aumentar la calidad de vida en el estado de Zacatecas mediante la cobertura y eficiencia de los servicios de abasto de agua potable, alcantarillado y saneamiento	<p><b>Nombre:</b> Índice de Desarrollo Humano del estado de Zacatecas</p> <p><b>Definición:</b> Promedio ponderado de los índices normalizados de esperanza de vida al nacer, educación y PIB per cápita.</p> <p><b>Método:</b> <math>1/3 * ((\text{Esperanza de vida} - 25)/60) + 1/3 * ((\text{Porcentaje de alfabetización de adultos} / 200) + (\text{Porcentaje de matriculación bruta} / 200)) + 1/3 * ((\log(\text{PIB per cápita PPA}) - 2) / (\log(40,000) - 2))</math></p> <p><b>Tipo:</b> Proceso</p> <p><b>Dimensión:</b> Eficacia</p> <p><b>Frecuencia:</b> Quinquenal</p> <p><b>Sentido:</b> Incremento</p> <p><b>Unidad de Medida:</b> Puntaje</p> <p><b>Meta Anual:</b> .72</p> <p><b>Línea Base:</b> .72</p>	<a href="http://www.mx.undp.org/content/dam/mexico/docs/Publicaciones/PublicacionesReduccionPobreza/InformesDesarrolloHumano/PNUD_bonitinIDH.pdf">http://www.mx.undp.org/content/dam/mexico/docs/Publicaciones/PublicacionesReduccionPobreza/InformesDesarrolloHumano/PNUD_bonitinIDH.pdf</a>	Las variables relacionadas que impactan a la calidad de vida, y que quedan fuera del impacto del programa dentro de los factores relacionados con la esperanza de vida, la escolaridad, y salud calidad de vida mantienen una dinámica estable o favorable



PROPÓSITO	La población del estado de Zacatecas se beneficia de un crecimiento urbano ordenado	<p><b>Nombre:</b> Usuarios del transporte público de la zona metropolitana</p> <p><b>Definición:</b> Porcentaje de usuarios de transporte público en la zona metropolitana de Zacatecas</p> <p><b>Método:</b> ( Habitantes que usan transporte público en la Zona metropolitana de Zacatecas-Guadalupe en el año t / habitantes de Zacatecas-Guadalupe en el año t ) * 100</p> <p><b>Tipo:</b> Proceso</p> <p><b>Dimensión:</b> Eficiencia</p> <p><b>Frecuencia:</b> Anual</p> <p><b>Sentido:</b> Incremento</p> <p><b>Unidad de Medida:</b> Porcentaje</p> <p><b>Meta Anual:</b> 39.5</p> <p><b>Línea Base:</b> 39</p>	<a href="http://cit.zacatecas.gob.mx/index.php/programa-de-desarrollo-urbano-de-zacatecas-guadalupe/">http://cit.zacatecas.gob.mx/index.php/programa-de-desarrollo-urbano-de-zacatecas-guadalupe/</a>	La tendencia es a incrementar el número de usuarios del transporte público o en todo caso no disminuir el número de usuarios estimados en la línea base, hasta la implementación en 2020 del nuevo proyecto de transporte de la zona metropolitana.
PROPÓSITO	La población del estado de Zacatecas se beneficia de un crecimiento urbano ordenado	<p><b>Nombre:</b> Densidad urbana</p> <p><b>Definición:</b> Índice de densidad de población urbana en el estado de Zacatecas</p> <p><b>Método:</b> ( Habitantes de la Zona metropolitana de Zacatecas-Guadalupe en el año t / Superficie de la Zona metropolitana de Zacatecas-Guadalupe en el año t ) * 100</p> <p><b>Tipo:</b> Proceso</p> <p><b>Dimensión:</b> Eficiencia</p> <p><b>Frecuencia:</b> Anual</p> <p><b>Sentido:</b> Incremento</p> <p><b>Unidad de Medida:</b> Porcentaje</p> <p><b>Meta Anual:</b> 47.82</p> <p><b>Línea Base:</b> 44.93</p>	<a href="http://cit.zacatecas.gob.mx/index.php/programa-de-desarrollo-urbano-de-zacatecas-guadalupe/">http://cit.zacatecas.gob.mx/index.php/programa-de-desarrollo-urbano-de-zacatecas-guadalupe/</a>	Se mantiene una trayectoria estable en la densidad, si bien no se incrementa aceleradamente no mantiene una tendencia a la baja.
PROPÓSITO	La población del estado de Zacatecas se beneficia de un crecimiento urbano ordenado	<p><b>Nombre:</b> Porcentaje de la población en carencia de servicios básicos en la vivienda</p> <p><b>Definición:</b> Porcentaje de carencia de servicios básicos en la vivienda</p> <p><b>Método:</b> ( (Población del estado de Zacatecas que habita en viviendas donde el material de los pisos es de tierra, el material del techo es de lámina de cartón o desechos, El material de los muros es de barro o bajareque; de carrizo, bambú o palma; de lámina de cartón / la población del estado de zacatecas ) * 100</p> <p><b>Tipo:</b> Proceso</p> <p><b>Dimensión:</b> Eficiencia</p> <p><b>Frecuencia:</b> Bial</p> <p><b>Sentido:</b> Decremento</p> <p><b>Unidad de Medida:</b> Porcentaje</p> <p><b>Meta Anual:</b> 10.5</p> <p><b>Línea Base:</b> 10.7</p>	<a href="https://www.coneval.org.mx/Medicion/Paginas/Evolucion-de-las-dimensiones-de-pobreza.aspx">https://www.coneval.org.mx/Medicion/Paginas/Evolucion-de-las-dimensiones-de-pobreza.aspx</a>	Las variables socioeconómicas mantienen una trayectoria estable




PROPÓSITO	La población del estado de Zacatecas se beneficia de un crecimiento urbano ordenado	<p><b>Nombre:</b> Razón de crecimiento urbano</p> <p><b>Definición:</b> Razón de crecimiento de la mancha urbana con respecto a la población en la zona metropolitana de Zacatecas</p> <p><b>Método:</b> Tasa de crecimiento de la mancha urbana respecto a la tasa de crecimiento poblacional</p> <p><b>Tipo:</b> Proceso</p> <p><b>Dimensión:</b> Eficiencia</p> <p><b>Frecuencia:</b> Bimestral</p> <p><b>Sentido:</b> Decremento</p> <p><b>Unidad de Medida:</b> Puntaje</p> <p><b>Meta Anual:</b> 4</p> <p><b>Línea Base:</b> 6</p>	<p><a href="http://cit.zacatecas.gob.mx/ind-ex.php/programa-de-desarrollo-urbano-de-zacatecas-guadalupe/">http://cit.zacatecas.gob.mx/ind-ex.php/programa-de-desarrollo-urbano-de-zacatecas-guadalupe/</a></p>	<p>Aplicación estricta de las leyes vigentes provoca el equilibrio entre el crecimiento de la mancha urbana con el crecimiento poblacional y la vigilancia en la aplicación de programas de desarrollo urbano.</p>
PROPÓSITO	La población del estado de Zacatecas se beneficia de un crecimiento urbano ordenado	<p><b>Nombre:</b> Tasa de expansión urbana</p> <p><b>Definición:</b> Tasa de variación anual del área urbanizada (mancha urbana) de la Zona Metropolitana de zacatecas</p> <p><b>Método:</b> 1/(tamaño de la mancha urbanaal año final (2017) - tamaño de la mancha urbana al año inicial que es 2016)</p> <p><b>Tipo:</b> Proceso</p> <p><b>Dimensión:</b> Eficiencia</p> <p><b>Frecuencia:</b> Anual</p> <p><b>Sentido:</b> Decremento</p> <p><b>Unidad de Medida:</b> Puntaje</p> <p><b>Meta Anual:</b> 1.5</p> <p><b>Línea Base:</b> 3</p>	<p><a href="http://cit.zacatecas.gob.mx/ind-ex.php/programa-de-desarrollo-urbano-de-zacatecas-guadalupe/">http://cit.zacatecas.gob.mx/ind-ex.php/programa-de-desarrollo-urbano-de-zacatecas-guadalupe/</a></p>	<p>Aplicación estricta de las leyes vigentes provoca el equilibrio entre el crecimiento de la mancha urbana con el crecimiento poblacional y la vigilancia en la aplicación de programas de desarrollo urbano.</p>

<p>COMPONENTE Responsables: SEDUVOT</p> <p>Subsecretaría de Desarrollo Urbano y Ordenamiento Territorial</p>	<p>1 - Planes de desarrollo urbano actualizados</p>	<p><b>Nombre:</b> Control del ordenamiento territorial y desarrollo urbano  <b>Definición:</b> Porcentaje de planes actualizados con validez jurídica con respecto a los planes actualizados  <b>Método:</b> ( Programas de desarrollo urbano y ordenamiento territorial / Programas de desarrollo urbano y ordenamiento territorial publicados en periódico oficial e inscritos en el registro público de la propiedad ) * 100  <b>Tipo:</b> Gestión  <b>Dimensión:</b> Eficacia  <b>Frecuencia:</b> Anual  <b>Sentido:</b> Incremento  <b>Unidad de Medida:</b> Programa  <b>Meta Anual:</b> 77  <b>Línea Base:</b> 77</p>	<p>Se mantiene la coordinación interinstitucional adecuada entre los tres órdenes de gobierno, la meta es mantener siempre el 100 por ciento los programas vigentes de desarrollo urbano y ordenamiento territorial, que sirven de soporte para el control del ordenamiento territorial y urbano que sustentan la concreción de acciones.</p> <p><a href="http://transparencia.zacatecas.gob.mx/portal/?p=d&amp;inf=13300">http://transparencia.zacatecas.gob.mx/portal/?p=d&amp;inf=13300</a></p>
<p>ACTIVIDAD</p>	<p>1 - Elaboración de planes de Centros de población</p>	<p><b>Nombre:</b> Control de la planeación urbana  <b>Definición:</b> Porcentaje de planes elaborados respecto a los programados  <b>Método:</b> ( Programas de desarrollo urbano de centros de población / Programas de desarrollo urbano publicados en periódico oficial e inscritos en el registro público de la propiedad ) * 100  <b>Tipo:</b> Gestión  <b>Dimensión:</b> Eficacia  <b>Frecuencia:</b> Anual  <b>Sentido:</b> Incremento  <b>Unidad de Medida:</b> Porcentaje  <b>Meta Anual:</b> 58  <b>Línea Base:</b> 58</p>	<p>Se mantiene la coordinación interinstitucional adecuada entre los tres órdenes de gobierno, la meta es mantener siempre el 100 por ciento los programas vigentes de desarrollo urbano y ordenamiento territorial, que sirven de soporte para el control del ordenamiento territorial y urbano que sustentan la concreción de acciones.</p> <p><a href="http://transparencia.zacatecas.gob.mx/portal/?p=d&amp;inf=13300">http://transparencia.zacatecas.gob.mx/portal/?p=d&amp;inf=13300</a></p>






ACTIVIDAD	2 - Elaboración de estudios de población en zonas de riesgo	<p><b>Nombre:</b> Atención de acciones de resiliencia urbana</p> <p><b>Definición:</b> Porcentaje de estudios elaborados respecto a los programados</p> <p><b>Método:</b> ( Estudios elaborados en asentamientos humanos en zonas de riesgos que contribuyen a la resiliencia urbana o a los atlas de riesgos / estudios programados de zonas de riesgos que contribuyan a la resiliencia urbana o atlas de riesgo ) * 100</p> <p><b>Tipo:</b> Gestión</p> <p><b>Dimensión:</b> Eficacia</p> <p><b>Frecuencia:</b> Anual</p> <p><b>Sentido:</b> Incremento</p> <p><b>Unidad de Medida:</b> Porcentaje</p> <p><b>Meta Anual:</b> 3</p> <p><b>Línea Base:</b> 6</p>	 <p>Presupuesto autorizado y liberado oportunamente.</p> <p><a href="http://cit.zacatecas.gob.mx/">http://cit.zacatecas.gob.mx/</a></p>	
ACTIVIDAD	3 - Elaboración de planes de actualización cartográfica	<p><b>Nombre:</b> Actualización cartográfica</p> <p><b>Definición:</b> Porcentaje de planes elaborados respecto a los programados</p> <p><b>Método:</b> ( Elaboración de estudios y proyectos relacionados con la actualización cartográfica y levantamientos topográficos del centro de inteligencia territorial realizados en el POA / Estudios y proyectos relacionados con la actualización cartográfica y levantamientos topográficos del centro de inteligencia territorial ) * 100</p> <p><b>Tipo:</b> Gestión</p> <p><b>Dimensión:</b> Eficacia</p> <p><b>Frecuencia:</b> Anual</p> <p><b>Sentido:</b> Incremento</p> <p><b>Unidad de Medida:</b> Porcentaje</p> <p><b>Meta Anual:</b> 14</p> <p><b>Línea Base:</b> 60</p>	<p><a href="http://cit.zacatecas.gob.mx/#">http://cit.zacatecas.gob.mx/#</a></p> <p>Presupuesto autorizado y liberado oportunamente.</p>	

<p><b>COMPONENTE Responsables:</b> SEDUVOT</p> <p>Subsecretaría de Desarrollo Urbano y Ordenamiento Territorial</p>	<p>2 - Dictámenes de ordenamiento territorial y desarrollo urbano autorizados</p>	<p><b>Nombre:</b> Dictámenes autorizados del control de la administración urbana</p> <p><b>Definición:</b> Porcentaje de dictámenes autorizados respecto a los solicitados</p> <p><b>Método:</b> ( Atención de dictámenes atendidos / porcentaje de dictámenes presentados a solicitud de trámite ) * 100</p> <p><b>Tipo:</b> Gestión</p> <p><b>Dimensión:</b> Eficacia</p> <p><b>Frecuencia:</b> Anual</p> <p><b>Sentido:</b> Incremento</p> <p><b>Unidad de Medida:</b> Porcentaje</p> <p><b>Meta Anual:</b> 1000</p> <p><b>Línea Base:</b> 870</p>	<p><a href="http://transparencia.zacatecas.gob.mx/portal/?p=d&amp;inf=13300">http://transparencia.zacatecas.gob.mx/portal/?p=d&amp;inf=13300</a></p>	<p>Se mantiene la coordinación interinstitucional adecuada entre los tres órdenes de gobierno, la meta es mantener siempre el 100 por ciento los programas vigentes de desarrollo urbano y ordenamiento territorial, que sirven de soporte para el control del ordenamiento territorial y urbano que sustentan la concreción de acciones.</p>
<p><b>COMPONENTE Responsables:</b> SEDUVOT</p> <p>Subsecretaría de Desarrollo Urbano y Ordenamiento Territorial</p>	<p>2 - Dictámenes de ordenamiento territorial y desarrollo urbano autorizados</p>	<p><b>Nombre:</b> Reducción de tiempos de atención al usuario en tramites de usos de suelo</p> <p><b>Definición:</b> Días promedio del proceso de autorización</p> <p><b>Método:</b> ( Suma de días que la autoridad tarda en emitir su respuesta a la solicitud de constancias estatales de compatibilidad urbanística / la suma total de constancias estatal de compatibilidad urbanística ) * 100</p> <p><b>Tipo:</b> Gestión</p> <p><b>Dimensión:</b> Eficacia</p> <p><b>Frecuencia:</b> Anual</p> <p><b>Sentido:</b> Decremento</p> <p><b>Unidad de Medida:</b> Días</p> <p><b>Meta Anual:</b> 500</p> <p><b>Línea Base:</b> 500</p>	<p><a href="http://transparencia.zacatecas.gob.mx/portal/?p=d&amp;inf=13300">http://transparencia.zacatecas.gob.mx/portal/?p=d&amp;inf=13300</a></p>	<p>Se mantiene la coordinación interinstitucional adecuada entre los tres órdenes de gobierno, la meta es mantener siempre el 100 por ciento los programas vigentes de desarrollo urbano y ordenamiento territorial, que sirven de soporte para el control del ordenamiento territorial y urbano que sustentan la concreción de acciones.</p>




ACTIVIDAD	1 - Elaboración de dictámenes de uso de suelo e impacto urbano	<p><b>Nombre:</b> Dictamen de impacto vial y urbano</p> <p><b>Definición:</b> Porcentaje de dictámenes de impacto urbano y vial atendidos</p> <p><b>Método:</b> ( Cantidad de dictamen de impacto urbano y vial atendidos / Cantidad de dictamen de impacto urbano y vial solicitados ) * 100</p> <p><b>Tipo:</b> Gestión</p> <p><b>Dimensión:</b> Eficacia</p> <p><b>Frecuencia:</b> Anual</p> <p><b>Sentido:</b> Incremento</p> <p><b>Unidad de Medida:</b> Porcentaje</p> <p><b>Meta Anual:</b> 12</p> <p><b>Línea Base:</b> 24</p>	<p><a href="http://transparencia.zacatecas.gob.mx/portal/?p=d&amp;inf=13381">http://transparencia.zacatecas.gob.mx/portal/?p=d&amp;inf=13381</a></p> <p>Se mantiene una trayectoria estable.</p>		Se mantiene una trayectoria estable.
ACTIVIDAD	2 - Elaboración de dictámenes de fraccionamientos y derechos	<p><b>Nombre:</b> Dictamen del control de la administración urbana</p> <p><b>Definición:</b> Cantidad de dictámenes elaborados para el control de la administración urbana</p> <p><b>Método:</b> ( Cantidad de dictamen de diligencias, derechos de preferencia, adjudicación ad perpetuam, revisión de subdivisiones, relotificaciones, desmembraciones, fusiones, fraccionamientos, regimen de propiedad en condominio, control urbano y otros, recibidos conform / Cantidad de dictamen de diligencias, derechos de preferencia, adjudicación ad perpetuam, revisión de subdivisiones, relotificaciones, desmembraciones, fusiones, fraccionamientos, regimen de propiedad en condominio, control urbano y otros, recibidos conform ) * 100</p> <p><b>Tipo:</b> Gestión</p> <p><b>Dimensión:</b> Eficacia</p> <p><b>Frecuencia:</b> Anual</p> <p><b>Sentido:</b> Incremento</p> <p><b>Unidad de Medida:</b> Dictamen</p> <p><b>Meta Anual:</b> 2700</p> <p><b>Línea Base:</b> 2616</p>	<p><a href="http://transparencia.zacatecas.gob.mx/portal/?p=d&amp;inf=13380">http://transparencia.zacatecas.gob.mx/portal/?p=d&amp;inf=13380</a></p> <p>Se mantiene una trayectoria estable.</p>		Se mantiene una trayectoria estable.
ACTIVIDAD	3 - Capacitación a municipios en desarrollo urbano	<p><b>Nombre:</b> Municipios con capacitación en materia de desarrollo urbano</p> <p><b>Definición:</b> Porcentaje de municipios capacitados anualmente respecto al total</p> <p><b>Método:</b> ( Municipios a los cuales se dio cursos de capacitación en materia de desarrollo urbano y ordenamiento territorial / total de municipios del estado de Zacatecas ) * 100</p> <p><b>Tipo:</b> Gestión</p> <p><b>Dimensión:</b> Eficacia</p> <p><b>Frecuencia:</b> Anual</p> <p><b>Sentido:</b> Incremento</p> <p><b>Unidad de Medida:</b> Porcentaje</p> <p><b>Meta Anual:</b> 58</p> <p><b>Línea Base:</b> 58</p>	<p><a href="http://cit.zacatecas.gob.mx/">http://cit.zacatecas.gob.mx/</a></p> <p>Se mantiene una trayectoria estable.</p>		Se mantiene una trayectoria estable.



<p>COMPONENTE Responsables: SEDUVOT</p> <p>Subsecretaría de Desarrollo Urbano y Ordenamiento Territorial</p>	<p>3 - Proyectos de movilidad urbana para la zona metropolitana elaborados</p>	<p><b>Nombre:</b> Planeación de la movilidad urbana  <b>Definición:</b> Porcentaje de proyectos elaborados respecto a los programados  <b>Método:</b> ( Suma de proyectos proyectados en el POA / proyectos programados en el POA ) * 100  <b>Tipo:</b> Gestión  <b>Dimensión:</b> Eficacia  <b>Frecuencia:</b> Anual  <b>Sentido:</b> Incremento  <b>Unidad de Medida:</b> Porcentaje  <b>Meta Anual:</b> 4  <b>Línea Base:</b> 4</p>	<p><a href="http://transparencia.zacatecas.gob.mx/portal/?p=d&amp;inf=13300">http://transparencia.zacatecas.gob.mx/portal/?p=d&amp;inf=13300</a></p>	<p>Se mantiene la coordinación interinstitucional adecuada entre los tres órdenes de gobierno, la meta es mantener siempre el 100 por ciento los programas vigentes de desarrollo urbano y ordenamiento territorial, que sirven de soporte para el control del ordenamiento territorial y urbano que sustentan la concreción de acciones.</p>
<p>ACTIVIDAD</p>	<p>1 - Elaboración de proyectos de movilidad peatonal</p>	<p><b>Nombre:</b> Acciones de movilidad para el peatón  <b>Definición:</b> Porcentaje de proyectos elaborados respecto a los programados  <b>Método:</b> ( Suma de proyectos de movilidad peatonal proyectados en el POA / proyectos programados de movilidad peatonal en el POA ) * 100  <b>Tipo:</b> Gestión  <b>Dimensión:</b> Eficacia  <b>Frecuencia:</b> Anual  <b>Sentido:</b> Incremento  <b>Unidad de Medida:</b> Porcentaje  <b>Meta Anual:</b> 10  <b>Línea Base:</b> 1</p>	<p><a href="http://transparenciacloud.zacatecas.gob.mx/index.php/s/QcxNRcdCP2A34j#pdfviewer">http://transparenciacloud.zacatecas.gob.mx/index.php/s/QcxNRcdCP2A34j#pdfviewer</a></p>	<p>Se mantiene una trayectoria estable.</p>
<p>ACTIVIDAD</p>	<p>2 - Elaboración de proyectos de movilidad para ciclistas</p>	<p><b>Nombre:</b> Acciones de movilidad para el ciclista  <b>Definición:</b> Porcentaje de proyectos elaborados respecto a los programados  <b>Método:</b> ( Suma de proyectos de movilidad para ciclistas proyectados en el POA / proyectos programados de movilidad para ciclistas en el POA ) * 100  <b>Tipo:</b> Gestión  <b>Dimensión:</b> Eficacia  <b>Frecuencia:</b> Anual  <b>Sentido:</b> Incremento  <b>Unidad de Medida:</b> Porcentaje  <b>Meta Anual:</b> 3.997  <b>Línea Base:</b> 1</p>	<p><a href="http://transparenciacloud.zacatecas.gob.mx/index.php/s/QcxNRcdCP2A34j#pdfviewer">http://transparenciacloud.zacatecas.gob.mx/index.php/s/QcxNRcdCP2A34j#pdfviewer</a></p>	<p>Se mantiene una trayectoria estable.</p>




ACTIVIDAD	3 - Elaboración del proyecto del Sistema de transporte Público de la Zona Metropolitana de Zacatecas	<p><b>Nombre:</b> Proporción de necesidades de modernización del transporte público</p> <p><b>Definición:</b> Porcentaje de avance del proyecto de implementación del nuevo sistema de transporte</p> <p><b>Método:</b> ( Avance de las acciones proyectadas para la implementación del Nuevo sistema de Transporte de la Zona Metropolitana de Zacatecas-Guadalupe al 2020, conforme a cronograma que incluye estudios preliminares, convenios, acuerdos, actualización de leyes, desarrollo / Avance de las acciones proyectadas para la implementación del Nuevo sistema de Transporte de la Zona Metropolitana de Zacatecas-Guadalupe al 2020, conforme a cronograma que incluye estudios preliminares, convenios, acuerdos, actualización de leyes, desarrollo ) * 100</p> <p><b>Tipo:</b> Gestión</p> <p><b>Dimensión:</b> Eficacia</p> <p><b>Frecuencia:</b> Anual</p> <p><b>Sentido:</b> Incremento</p> <p><b>Unidad de Medida:</b> Porcentaje</p> <p><b>Meta Anual:</b> 8</p> <p><b>Línea Base:</b> 8</p>	<div><p>GOBIERNO DEL ESTADO DE ZACATECAS</p><p>LEGISLATURA DEL ESTADO</p></div> <p>Se mantiene una trayectoria estable.</p> <p><a href="http://transparenciacloud.zacatecas.gob.mx/index.php/s/QcxNRcdp2A34j#pdfviewer">http://transparenciacloud.zacatecas.gob.mx/index.php/s/QcxNRcdp2A34j#pdfviewer</a></p>	
COMPONENTE Responsables: SEDUVOT	4 - Hectáreas de suelo urbano adquiridas	<p><b>Nombre:</b> Adquisición de terrenos</p> <p><b>Definición:</b> Porcentaje de hectáreas adquiridas respecto de las requeridas</p> <p><b>Método:</b> ( Suma de hectáreas adquiridas en el estado de Zacatecas durante el año / Suma de hectáreas por adquirirse en el estado de Zacatecas durante el año ) * 100</p> <p><b>Tipo:</b> Gestión</p> <p><b>Dimensión:</b> Eficiencia</p> <p><b>Frecuencia:</b> Anual</p> <p><b>Sentido:</b> Incremento</p> <p><b>Unidad de Medida:</b> Porcentaje</p> <p><b>Meta Anual:</b> 25</p> <p><b>Línea Base:</b> 0</p>	<p><a href="http://coepla.zacatecas.gob.mx/wp-content/uploads/2017/02/Plan%20Estat%20de%20Desarrollo%20CXXVII_SUP01A">http://coepla.zacatecas.gob.mx/wp-content/uploads/2017/02/Plan%20Estat%20de%20Desarrollo%20CXXVII_SUP01A</a></p>	<p>Se mantiene la coordinación interinstitucional adecuada entre los tres órdenes de gobierno, la meta es mantener siempre el 100 por ciento los programas vigentes de desarrollo urbano y ordenamiento territorial, que sirven de soporte para el control del ordenamiento territorial y urbano que sustentan la concreción de acciones.</p>



ACTIVIDAD	1 - Estimación de necesidades de reserva territorial	<p><b>Nombre:</b> Proporción de necesidades de reserva territorial en el estado de Zacatecas</p> <p><b>Definición:</b> Porcentaje de hectáreas analizadas respecto a las programadas</p> <p><b>Método:</b> ( Suma de hectáreas analizadas en el estado de Zacatecas durante el año / Suma de hectáreas por analizar en el estado de Zacatecas durante el año ) * 100</p> <p><b>Tipo:</b> Gestión</p> <p><b>Dimensión:</b> Eficacia</p> <p><b>Frecuencia:</b> Anual</p> <p><b>Sentido:</b> Incremento</p> <p><b>Unidad de Medida:</b> Porcentaje</p> <p><b>Meta Anual:</b> 25</p> <p><b>Línea Base:</b> 0</p>	<a href="http://coepla.zacatecas.gob.mx/wp-content/uploads/2017/02/Plan%20Estat%20de%20Desarrollo%20CXXVII_SUP01AL2_1.pdf">http://coepla.zacatecas.gob.mx/wp-content/uploads/2017/02/Plan%20Estat%20de%20Desarrollo%20CXXVII_SUP01AL2_1.pdf</a>	Presupuesto autorizado y liberado oportunamente.
ACTIVIDAD	2 - Selección de reserva territorial susceptible de adquisición	<p><b>Nombre:</b> Proporción de hectáreas susceptibles de adquisición para reserva territorial respecto de las programadas</p> <p><b>Definición:</b> Porcentaje de hectáreas susceptible de adquisición respecto a las programadas</p> <p><b>Método:</b> ( Suma de hectáreas susceptibles de adquisición en el estado de Zacatecas durante el año / Suma de hectáreas por susceptibles de adquisición en el estado de Zacatecas durante el año ) * 100</p> <p><b>Tipo:</b> Gestión</p> <p><b>Dimensión:</b> Eficacia</p> <p><b>Frecuencia:</b> Anual</p> <p><b>Sentido:</b> Incremento</p> <p><b>Unidad de Medida:</b> Porcentaje</p> <p><b>Meta Anual:</b> 25</p> <p><b>Línea Base:</b> 0</p>	<a href="http://coepla.zacatecas.gob.mx/wp-content/uploads/2017/02/Plan%20Estat%20de%20Desarrollo%20CXXVII_SUP01AL2_1.pdf">http://coepla.zacatecas.gob.mx/wp-content/uploads/2017/02/Plan%20Estat%20de%20Desarrollo%20CXXVII_SUP01AL2_1.pdf</a>	Se mantiene una trayectoria estable.
ACTIVIDAD	3 - Compra de reserva territorial	<p><b>Nombre:</b> Proporción de hectáreas adquiridas para reserva territorial respecto de las programadas</p> <p><b>Definición:</b> Porcentaje de hectáreas compradas respecto a las programadas</p> <p><b>Método:</b> ( Suma de hectáreas compradas en el estado de Zacatecas durante el año / Suma de hectáreas / Suma de hectáreas por adquirir en el estado de Zacatecas durante el año ) * 100</p> <p><b>Tipo:</b> Gestión</p> <p><b>Dimensión:</b> Eficacia</p> <p><b>Frecuencia:</b> Anual</p> <p><b>Sentido:</b> Incremento</p> <p><b>Unidad de Medida:</b> Porcentaje</p> <p><b>Meta Anual:</b> 25</p> <p><b>Línea Base:</b> 0</p>	<a href="http://coepla.zacatecas.gob.mx/wp-content/uploads/2017/02/Plan%20Estat%20de%20Desarrollo%20CXXVII_SUP01AL2_1.pdf">http://coepla.zacatecas.gob.mx/wp-content/uploads/2017/02/Plan%20Estat%20de%20Desarrollo%20CXXVII_SUP01AL2_1.pdf</a>	Presupuesto autorizado y liberado oportunamente.





<p>COMPONENTE Responsables: SEDUVOT</p> <p>Subsecretaría de Regularización de la Tenencia de la Tierra</p>	<p>5 - Escrituras y títulos de propiedad entregados</p>	<p><b>Nombre:</b> Cumplimiento en la entrega de escrituras y títulos de propiedad programados  <b>Definición:</b> Porcentaje de escrituras y títulos entregados respecto a los programados  <b>Método:</b> ( Suma de escrituras y títulos de propiedad entregados en el estado de Zacatecas durante el año / Suma de escrituras y títulos de propiedad por entregar en el estado de Zacatecas durante el año ) * 100  <b>Tipo:</b> Gestión  <b>Dimensión:</b> Eficacia  <b>Frecuencia:</b> Anual  <b>Sentido:</b> Incremento  <b>Unidad de Medida:</b> Porcentaje  <b>Meta Anual:</b> 3150  <b>Línea Base:</b> 2950</p>	 <p><a href="http://coepla.zacatecas.gob.mx/wp-content/uploads/2017/02/Plan%20Estat%20de%20Desarrollo%20CXXVII_SUP01A">http://coepla.zacatecas.gob.mx/wp-content/uploads/2017/02/Plan%20Estat%20de%20Desarrollo%20CXXVII_SUP01A</a></p>	<p>Se mantiene la coordinación interinstitucional adecuada entre los tres órdenes de gobierno, la meta es mantener siempre el 100 por ciento los programas vigentes de desarrollo urbano y ordenamiento territorial, que sirven de soporte para el control del ordenamiento territorial y urbano que sustentan la concreción de acciones.</p>
<p>ACTIVIDAD</p>	<p>1 - Elaboración de títulos de certificación de propiedad y procedimiento a petición de parte para población rural</p>	<p><b>Nombre:</b> Porción de títulos de propiedad entregados respecto de los planeados  <b>Definición:</b> Porcentaje de títulos elaborados respecto a los programados  <b>Método:</b> ( Suma de títulos de propiedad entregados en el estado de Zacatecas durante el año / Suma de títulos de certificación de propiedad por entregar en el estado de Zacatecas durante el año ) * 100  <b>Tipo:</b> Gestión  <b>Dimensión:</b> Eficacia  <b>Frecuencia:</b> Anual  <b>Sentido:</b> Incremento  <b>Unidad de Medida:</b> Porcentaje  <b>Meta Anual:</b> 1300  <b>Línea Base:</b> 1000</p>	<p><a href="http://coepla.zacatecas.gob.mx/wp-content/uploads/2017/02/Plan%20Estat%20de%20Desarrollo%20CXXVII_SUP01AL2_I.pdf">http://coepla.zacatecas.gob.mx/wp-content/uploads/2017/02/Plan%20Estat%20de%20Desarrollo%20CXXVII_SUP01AL2_I.pdf</a></p>	<p>Se mantiene una trayectoria estable.</p>

ACTIVIDAD	2 - Elaboración de escrituras para regularización de la tenencia de la tierra para población urbana	<p><b>Nombre:</b> Proporción de escrituras elaboradas respecto a los programados</p> <p><b>Definición:</b> Porcentaje de escrituras elaboradas respecto a los programados</p> <p><b>Método:</b> ( Suma de escrituras entregadas en el estado de Zacatecas durante el año / Suma de títulos de escrituras por entregar en el estado de Zacatecas durante el año ) * 100</p> <p><b>Tipo:</b> Gestión</p> <p><b>Dimensión:</b> Eficacia</p> <p><b>Frecuencia:</b> Anual</p> <p><b>Sentido:</b> Incremento</p> <p><b>Unidad de Medida:</b> Porcentaje</p> <p><b>Meta Anual:</b> 1850</p> <p><b>Línea Base:</b> 1650</p>	<a href="http://coepla.zacatecas.gob.mx/wp-content/uploads/2017/02/Plan%20Estat%20de%20Desarrollo%20CXXVII_SUP01AL2_I.pdf">http://coepla.zacatecas.gob.mx/wp-content/uploads/2017/02/Plan%20Estat%20de%20Desarrollo%20CXXVII_SUP01AL2_I.pdf</a>	Se mantiene una trayectoria estable.
ACTIVIDAD	3 - Entrega de títulos de certificación de propiedad y procedimiento a petición de parte para población rural	<p><b>Nombre:</b> Proporción de títulos entregados respecto a los programados</p> <p><b>Definición:</b> Porcentaje de títulos entregados respecto a los programados</p> <p><b>Método:</b> ( Suma de títulos de títulos entregados en el estado de Zacatecas durante el año / Suma de títulos por entregar en el estado de Zacatecas durante el año ) * 100</p> <p><b>Tipo:</b> Gestión</p> <p><b>Dimensión:</b> Eficacia</p> <p><b>Frecuencia:</b> Anual</p> <p><b>Sentido:</b> Incremento</p> <p><b>Unidad de Medida:</b> Porcentaje</p> <p><b>Meta Anual:</b> 1300</p> <p><b>Línea Base:</b> 1000</p>	<a href="http://coepla.zacatecas.gob.mx/wp-content/uploads/2017/02/Plan%20Estat%20de%20Desarrollo%20CXXVII_SUP01AL2_I.pdf">http://coepla.zacatecas.gob.mx/wp-content/uploads/2017/02/Plan%20Estat%20de%20Desarrollo%20CXXVII_SUP01AL2_I.pdf</a>	Se mantiene una trayectoria estable.
ACTIVIDAD	4 - Entrega de escrituras para regularización de la tenencia de la tierra para población urbana	<p><b>Nombre:</b> Proporción de escrituras entregadas respecto a las programadas</p> <p><b>Definición:</b> Porcentaje de escrituras entregadas respecto a las programadas</p> <p><b>Método:</b> ( Suma de títulos de títulos entregados en el estado de Zacatecas durante el año / Suma de títulos por entregar en el estado de Zacatecas durante el año ) * 100</p> <p><b>Tipo:</b> Gestión</p> <p><b>Dimensión:</b> Eficacia</p> <p><b>Frecuencia:</b> Anual</p> <p><b>Sentido:</b> Incremento</p> <p><b>Unidad de Medida:</b> Porcentaje</p> <p><b>Meta Anual:</b> 1850</p> <p><b>Línea Base:</b> 1650</p>	<a href="http://coepla.zacatecas.gob.mx/wp-content/uploads/2017/02/Plan%20Estat%20de%20Desarrollo%20CXXVII_SUP01AL2_I.pdf">http://coepla.zacatecas.gob.mx/wp-content/uploads/2017/02/Plan%20Estat%20de%20Desarrollo%20CXXVII_SUP01AL2_I.pdf</a>	Se mantiene una trayectoria estable.




<p><b>COMPONENTE Responsables:</b> SECOP</p> <p>Dir. de Planeación y Seguimiento / Subsecretaría de Comunicación / Subsecretaría de Obras Públicas</p>	<p>6 - Obras para la movilidad urbana construidas</p>	<p><b>Nombre:</b> Obras de movilidad contruidas  <b>Definición:</b> Porcentaje de obras construidas respecto a los programadas  <b>Método:</b> ( Suma de obras construidas entregadas en el estado de Zacatecas durante el año / Suma de obras construidas por construir en el estado de Zacatecas durante el año ) * 100  <b>Tipo:</b> Gestión  <b>Dimensión:</b> Eficacia  <b>Frecuencia:</b> Anual  <b>Sentido:</b> Incremento  <b>Unidad de Medida:</b> Porcentaje  <b>Meta Anual:</b> 20  <b>Línea Base:</b> 10</p>	<p>Se mantiene la coordinación interinstitucional adecuada entre los tres órdenes de gobierno, la meta es mantener siempre el 100 por ciento los programas vigentes de desarrollo urbano y ordenamiento territorial, que sirven de soporte para el control del ordenamiento territorial y urbano que sustentan la concreción de acciones.</p> <p><a href="http://sinfra.zacatecas.gob.mx/">http://sinfra.zacatecas.gob.mx/</a></p>	<p>Se mantiene una trayectoria estable.</p> <p><a href="http://sinfra.zacatecas.gob.mx/">http://sinfra.zacatecas.gob.mx/</a></p>
<p><b>ACTIVIDAD</b></p>	<p>1 - Construcción de vialidades para el desarrollo urbano</p>	<p><b>Nombre:</b> Proporción de obras viales contruidas respecto a los programados  <b>Definición:</b> Porcentaje de obras viales construidas respecto a los programados  <b>Método:</b> ( Suma de obras viales contruidas en el estado de Zacatecas durante el año / Suma de obras viales por construir en el estado de Zacatecas durante el año ) * 100  <b>Tipo:</b> Gestión  <b>Dimensión:</b> Eficacia  <b>Frecuencia:</b> Anual  <b>Sentido:</b> Incremento  <b>Unidad de Medida:</b> Porcentaje  <b>Meta Anual:</b> 5  <b>Línea Base:</b> 5</p>		



ACTIVIDAD	2 - Pavimentación de calles para el desarrollo urbano	<p><b>Nombre:</b> Proporción de obras construidas con concreto hidráulico respecto a los programados</p> <p><b>Definición:</b> Porcentaje de obras construidas con concreto hidráulico respecto a los programados</p> <p><b>Método:</b> ( Suma de obras de vialidades construidas con concreto hidráulico en el estado de Zacatecas durante el año / Suma de obras de vialidades por construir con concreto hidráulico en el estado de Zacatecas durante el año ) * 100</p> <p><b>Tipo:</b> Gestión</p> <p><b>Dimensión:</b> Eficacia</p> <p><b>Frecuencia:</b> Anual</p> <p><b>Sentido:</b> Incremento</p> <p><b>Unidad de Medida:</b> Porcentaje</p> <p><b>Meta Anual:</b> 5</p> <p><b>Línea Base:</b> 5</p>	<a href="http://sinfra.zacatecas.gob.mx/">http://sinfra.zacatecas.gob.mx/</a>	Se mantiene una trayectoria estable.
ACTIVIDAD	2 - Pavimentación de calles para el desarrollo urbano	<p><b>Nombre:</b> Proporción de kilómetros pavimentados con asfalto respecto a los programados</p> <p><b>Definición:</b> Porcentaje de obras de pavimentación con asfalto respecto a los programados</p> <p><b>Método:</b> ( Suma de obras construidas con asfalto en el estado de Zacatecas durante el año / Suma de obras de vialidades por construir con asfalto en el estado de Zacatecas durante el año ) * 100</p> <p><b>Tipo:</b> Gestión</p> <p><b>Dimensión:</b> Eficacia</p> <p><b>Frecuencia:</b> Anual</p> <p><b>Sentido:</b> Incremento</p> <p><b>Unidad de Medida:</b> Porcentaje</p> <p><b>Meta Anual:</b> 5</p> <p><b>Línea Base:</b> 5</p>	<a href="http://sinfra.zacatecas.gob.mx/">http://sinfra.zacatecas.gob.mx/</a>	Se mantiene una trayectoria estable.
ACTIVIDAD	3 - Construcción de distribuidores viales, pasos inferiores y superiores.	<p><b>Nombre:</b> Proporción de obras viales especiales para reordenar el tránsito vehicular</p> <p><b>Definición:</b> Porcentaje de obras viales especiales para reordenar el tránsito vehicular</p> <p><b>Método:</b> ( Suma de obras viales especiales para reordenar el tránsito vehicular en el estado de Zacatecas durante el año / Suma obras viales especiales para reordenar el tránsito vehicular por realizar en el estado de Zacatecas durante el año ) * 100</p> <p><b>Tipo:</b> Gestión</p> <p><b>Dimensión:</b> Eficacia</p> <p><b>Frecuencia:</b> Anual</p> <p><b>Sentido:</b> Incremento</p> <p><b>Unidad de Medida:</b> Porcentaje</p> <p><b>Meta Anual:</b> 1</p> <p><b>Línea Base:</b> 2</p>	<a href="http://sinfra.zacatecas.gob.mx/">http://sinfra.zacatecas.gob.mx/</a>	Se mantiene una trayectoria estable.



<p>ACTIVIDAD</p>	<p>4 - Construcción de obras de movilidad no motorizada (ciclistas, circuitos peatonales, parques lineales)</p>	<p><b>Nombre:</b> Proporción de obras construidas de movilidad no motorizada respecto a las programadas  <b>Definición:</b> Porcentaje de obras construidas de movilidad no motorizada respecto a las programadas  <b>Método:</b> ( Suma de obras contruídas de movilidad no motorizada en el estado de Zacatecas durante el año / Suma de obras de movilidad no motorizada por contruir en el estado de Zacatecas durante el año ) * 100  <b>Tipo:</b> Gestión  <b>Dimensión:</b> Eficacia  <b>Frecuencia:</b> Anual  <b>Sentido:</b> Incremento  <b>Unidad de Medida:</b> Porcentaje  <b>Meta Anual:</b> 5  <b>Línea Base:</b> 0</p>	 <p>Se mantiene una trayectoria estable.</p> <p><a href="http://sinfra.zacatecas.gob.mx/">http://sinfra.zacatecas.gob.mx/</a></p>	
<p>COMPONENTE Responsables: SEDUVOT</p> <p>Subsecretaría de Desarrollo Urbano y Ordenamiento Territorial</p>	<p>7 - Espacios públicos en la zona metropolitana de Zacatecas y municipios intervenidos</p>	<p><b>Nombre:</b> Áreas verde  <b>Definición:</b> Áreas verdes y espacios públicos por cada 100 mil habitantes en la zona metropolitana de Zacatecas  <b>Método:</b> ( Superficie de áreas verdes y espacios públicos en la zona metropolitana / Población del estado de Zacatecas en el año ) * 100  <b>Tipo:</b> Gestión  <b>Dimensión:</b> Eficiencia  <b>Frecuencia:</b> Anual  <b>Sentido:</b> Incremento  <b>Unidad de Medida:</b> Tasa  <b>Meta Anual:</b> 42  <b>Línea Base:</b> 42</p>	<p><a href="http://coepla.zacatecas.gob.mx/wp-content/uploads/2017/02/Plan%20Estat%20de%20Desarrollo%20y%20ordenamiento territorial, que sirven de soporte para el control del ordenamiento territorial y urbano que sustentan la concreción de acciones.">http://coepla.zacatecas.gob.mx/wp-content/uploads/2017/02/Plan%20Estat%20de%20Desarrollo%20y%20ordenamiento territorial, que sirven de soporte para el control del ordenamiento territorial y urbano que sustentan la concreción de acciones.</a></p>	<p>Se mantiene la coordinación interinstitucional adecuada entre los tres órdenes de gobierno, la meta es mantener siempre el 100 por ciento los programas vigentes de desarrollo urbano territorial, que sirven de soporte para el control del ordenamiento territorial y urbano que sustentan la concreción de acciones.</p>

ACTIVIDAD	1 - Elaboración de proyectos ejecutivos para la intervención de espacios públicos para prevención del delito y la igualdad de género (transversal)	<p><b>Nombre:</b> Proporción de proyectos elaborados respecto a los programados</p> <p><b>Definición:</b> Porcentaje de proyectos elaborados respecto a los programados</p> <p><b>Método:</b> ( realizados de espacio público incluye obra, proyectos y marchas exploratorias que contribuyan al urbanismo d eprimer contacto en intervención de espacios públicos para la prevención del delito y igualdad de género / proyectos programados en el POA de intervención de espacio público incluye obra, proyectos y marchas exploratorias que contribuyan al urbanismo d eprimer contacto en intervención de espacios públicos para la prevención del delito y igualdad de género del ) * 100</p> <p><b>Tipo:</b> Gestión</p> <p><b>Dimensión:</b> Eficacia</p> <p><b>Frecuencia:</b> Anual</p> <p><b>Sentido:</b> Incremento</p> <p><b>Unidad de Medida:</b> Porcentaje</p> <p><b>Meta Anual:</b> 25</p> <p><b>Línea Base:</b> 5</p>	<a href="http://coepla.zacatecas.gob.mx/wp-content/uploads/2017/02/Plan%20Estat%20de%20Desarrollo%20CXXVII_SUP01AL2_I.pdf">http://coepla.zacatecas.gob.mx/wp-content/uploads/2017/02/Plan%20Estat%20de%20Desarrollo%20CXXVII_SUP01AL2_I.pdf</a>	Se mantiene una trayectoria estable.
ACTIVIDAD	2 - Ejecución de obras para la intervención de espacios públicos	<p><b>Nombre:</b> Proporción de obras para la intervención de espacios público ejecutadas respecto a las programadas</p> <p><b>Definición:</b> Porcentaje de obras para la intervención de espacios público ejecutadas respecto a las programadas</p> <p><b>Método:</b> ( Suma de obras ejecutadas para la intervención de espacios públicos en el estado de Zacatecas durante el año / Suma de obras por ejecutar para la intervención de espacios públicos en el estado de Zacatecas durante el año ) * 100</p> <p><b>Tipo:</b> Gestión</p> <p><b>Dimensión:</b> Eficacia</p> <p><b>Frecuencia:</b> Anual</p> <p><b>Sentido:</b> Incremento</p> <p><b>Unidad de Medida:</b> Porcentaje</p> <p><b>Meta Anual:</b> 5</p> <p><b>Línea Base:</b> 5</p>	<a href="http://sinfra.zacatecas.gob.mx/">http://sinfra.zacatecas.gob.mx/</a>	Se mantiene una trayectoria estable.



Matriz de Indicadores para Resultados (MIR) -- Programa Presupuestario 2019

DATOS DEL PROGRAMA PRESUPUESTARIO

Datos del Programa Presupuestario

Número: 1 | NG-PPs:12

Nombre: Sustentabilidad Hídrica

Tipo: Prioritario

Dependencia o Entidad Responsable: Secretaría del Agua y Medio Ambiente

Nombre del titular: M. EN C. LUIS FERNANDO MALDONADO MORENO

ALINEACIÓN

Plan Nacional de Desarrollo 2013-2019

Plan Estatal de Desarrollo 2017-2021

Eje de política  
Pública

Eje  
4. Medio Ambiente y  
Desarrollo Territorial

Línea  
4.2 Agua

Objetivo 4.8.5.2 Fortalecer las capacidades técnicas, administrativas, financieras y estratégicas de las empresas de la economía social.  
PND  
Estrategia 4.2.3 Fortalecer el abastecimiento de agua y el acceso a los servicios de agua potable

CLASIFICACIÓN FUNCIONAL

Finalidad Desarrollo Social

Función Protección Ambiental

Subfunción Administración del Agua

K - Proyectos de Inversión

CLASIFICACIÓN PROGRAMÁTICA

RESULTADOS

Nivel	Objetivos	Indicadores		Medios de Verificación	Supuestos
		Denominación - Método de cálculo - Tipo - Dimensión-Frecuencia - Sentido - Meta Anual			
FIN	Contribuir a aumentar la calidad de vida en el estado de Zacatecas mediante la cobertura y eficiencia de los servicios de abasto de agua potable, alcantarillado y saneamiento	<b>Nombre:</b> Índice de Desarrollo Humano del estado de Zacatecas <b>Definición:</b> Promedio ponderado de los índices normalizados de esperanza de vida al nacer, educación y PIB per cápita. <b>Método:</b> ( Agua Potable + Alcantarillado + Saneamiento + x ) / 4 <b>Tipo:</b> Impacto <b>Dimensión:</b> Eficiencia <b>Frecuencia:</b> Anual <b>Sentido:</b> Incremento <b>Unidad de Medida:</b> PORCENTAJE <b>Meta Anual:</b> 100 <b>Línea Base:</b> 0		<a href="http://www.mx.undp.org/content/dam/mexico/docs/Publicaciones/PublicacionesReduccionPobreza/InformesDesarrolloHumano/PNUD_botinIDH.pdf">http://www.mx.undp.org/content/dam/mexico/docs/Publicaciones/PublicacionesReduccionPobreza/InformesDesarrolloHumano/PNUD_botinIDH.pdf</a>	Las variables relacionadas que impactan a la calidad de vida, y que quedan fuera del impacto del programa dentro de los factores relacionados con la esperanza de vida, la escolaridad, y salud calidad de vida mantienen una dinámica estable o favorable

PROPÓSITO	La población del estado de Zacatecas cuenta con un servicio de abasto de agua potable, alcantarillado y saneamiento eficiente y suficiente	<p><b>Nombre:</b> Cobertura anual del suministro de agua potable en el estado de Zacatecas</p> <p><b>Definición:</b> Porcentaje de la población con acceso a agua entubada en el hogar</p> <p><b>Método:</b> ( Número de hogares en el Estado de Zacatecas con acceso a agua entubada en el año t / Total de numero de hogares en el Estado de Zacatecas en el año t ) * 100</p> <p><b>Tipo:</b> Impacto</p> <p><b>Dimensión:</b> Eficiencia</p> <p><b>Frecuencia:</b> Trimestral</p> <p><b>Sentido:</b> Incremento</p> <p><b>Unidad de Medida:</b> porcentaje</p> <p><b>Meta Anual:</b> 100</p> <p><b>Línea Base:</b> 0</p>	CONAGUA - SAMA <a href="https://www.gob.mx/conagua/documentos/situacion-del-subsector-agua-potable-drenaje-y-saneamiento">https://www.gob.mx/conagua/documentos/situacion-del-subsector-agua-potable-drenaje-y-saneamiento</a>	Las varias que afectan la cobertura de agua potable fuera del ámbito del programa, como son las condiciones climatológicas y las vedas de cuencas hidrológicas mantienen un comportamiento constante o favorable
PROPÓSITO	La población del estado de Zacatecas cuenta con un servicio de abasto de agua potable, alcantarillado y saneamiento eficiente y suficiente	<p><b>Nombre:</b> Cobertura anual del servicio de alcantarillado y drenaje en el estado de Zacatecas</p> <p><b>Definición:</b> Porcentaje de la población del estado de Zacatecas con acceso a agua entubada en el hogar</p> <p><b>Método:</b> ( Numero de hogares del estado de zacatecas con conexión a la red de alcantarillado, fosa séptica o desagüe en el año t / Total de numero de hogares en el Estado de Zacatecas en el año t ) * 100</p> <p><b>Tipo:</b> Impacto</p> <p><b>Dimensión:</b> Eficiencia</p> <p><b>Frecuencia:</b> Trimestral</p> <p><b>Sentido:</b> Incremento</p> <p><b>Unidad de Medida:</b> porcentaje</p> <p><b>Meta Anual:</b> 93</p> <p><b>Línea Base:</b> 92.4</p>	CONAGUA - SAMA <a href="https://www.gob.mx/conagua/documentos/situacion-del-subsector-agua-potable-drenaje-y-saneamiento">https://www.gob.mx/conagua/documentos/situacion-del-subsector-agua-potable-drenaje-y-saneamiento</a>	Las variables que afectan la cobertura del servicio de alcantarillado fuera del ámbito del programa, como son las condiciones climatológicas y las vedas de cuencas hidrológicas mantienen un comportamiento constante o favorable
PROPÓSITO	La población del estado de Zacatecas cuenta con un servicio de abasto de agua potable, alcantarillado y saneamiento eficiente y suficiente	<p><b>Nombre:</b> Cobertura de tratamiento de agua residual en el estado de Zacatecas</p> <p><b>Definición:</b> Porcentaje de agua residuales en el estado de Zacatecas que se trata en el estado de Zacatecas</p> <p><b>Método:</b> ( volumen de agua residual en el estado de Zacatecas que es tratada t / total de volumen de agua residual en el estado de Zacatecas en el año t ) * 100</p> <p><b>Tipo:</b> Impacto</p> <p><b>Dimensión:</b> Eficiencia</p> <p><b>Frecuencia:</b> Trimestral</p> <p><b>Sentido:</b> Incremento</p> <p><b>Unidad de Medida:</b> porcentaje</p> <p><b>Meta Anual:</b> 68.2</p> <p><b>Línea Base:</b> 67.7</p>	CONAGUA - SAMA <a href="https://www.gob.mx/conagua/documentos/situacion-del-subsector-agua-potable-drenaje-y-saneamiento">https://www.gob.mx/conagua/documentos/situacion-del-subsector-agua-potable-drenaje-y-saneamiento</a>	Las variables que afectan la cobertura del servicio de alcantarillado fuera del ámbito del programa, como son las condiciones climatológicas y las vedas de cuencas hidrológicas mantienen un comportamiento constante o favorable





<p><b>COMPONENTE Responsables:</b> SAMA</p> <p>Subsecretaría de Agua</p>	<p>1 - Obras de Drenaje Realizadas</p>	<p><b>Nombre:</b> Cumplimiento en la realización de obras de drenaje <b>Definición:</b> Cantidad de obras de drenaje realizadas en el estado de Zacatecas anualmente <b>Método:</b> obra realizada 1 + obra realizada 2 + obra realizada n <b>Tipo:</b> Impacto <b>Dimensión:</b> Eficiencia <b>Frecuencia:</b> Anual <b>Sentido:</b> Incremento <b>Unidad de Medida:</b> OBRAS <b>Meta Anual:</b> 7 <b>Línea Base:</b> 16</p>	<p>CONAGUA - SAMA</p>	<p>Los recursos necesarios son aprobados y asignados oportunamente. Se cuenta con la legal posesión los predios involucrados en las actividades. La participación de la población es favorable</p>
<p><b>COMPONENTE Responsables:</b> SAMA</p> <p>Subsecretaría de Agua</p>	<p>1 - Obras de Drenaje Realizadas</p>	<p><b>Nombre:</b> Cumplimiento en la realización de obras de drenaje <b>Definición:</b> Porcentaje anual de obras de drenaje ejecutadas en el estado de Zacatecas respecto de las programadas <b>Método:</b> ( suma de obras realizadas en el estado de Zacatecas durante el año t / suma de obras de drenaje planteadas en el estado de Zacatecas en el año t ) * 100 <b>Tipo:</b> Impacto <b>Dimensión:</b> Eficiencia <b>Frecuencia:</b> Anual <b>Sentido:</b> Incremento <b>Unidad de Medida:</b> porcentaje <b>Meta Anual:</b> 100 <b>Línea Base:</b> 100</p>	<p>CONAGUA-SAMA</p>	<p>Los recursos necesarios son aprobados y asignados oportunamente. Se cuenta con la legal posesión los predios involucrados en las actividades. La participación de la población es favorable</p>
<p><b>ACTIVIDAD</b></p>	<p>1 - Ejecución de obras de ampliación de redes sanitarias y de alcantarillado</p>	<p><b>Nombre:</b> Cumplimiento en la ejecución de obras de ampliación de redes sanitarias y de alcantarillado <b>Definición:</b> Cantidad de obras de ampliación de redes sanitarias y de alcantarillado realizadas al año <b>Método:</b> obra realizada 1 + obra realizada 2 + obra realizada n <b>Tipo:</b> Impacto <b>Dimensión:</b> Eficiencia <b>Frecuencia:</b> Anual <b>Sentido:</b> Incremento <b>Unidad de Medida:</b> OBRAS <b>Meta Anual:</b> 4 <b>Línea Base:</b> 0</p>	<p>CONAGUA - SAMA</p>	<p>Los recursos necesarios son aprobados y asignados oportunamente. Se cuenta con la legal posesión los predios involucrados en las actividades. La participación de la población es favorable</p>



ACTIVIDAD	1 - Ejecución de obras de ampliación de redes sanitarias y de alcantarillado	<p><b>Nombre:</b> Cumplimiento en la ejecución de obras de ampliación de redes sanitarias y de alcantarillado</p> <p><b>Definición:</b> Porcentaje de obras de ampliación de redes sanitarias y de alcantarillado realizadas respecto de las planeadas</p> <p><b>Método:</b> ( Suma de obras de ampliación de redes sanitarias y de alcantarillado realizadas en el año t / Suma de obras de ampliación de redes sanitarias y de alcantarillado planeadas en el año t ) * 100</p> <p><b>Tipo:</b> Impacto</p> <p><b>Dimensión:</b> Eficiencia</p> <p><b>Frecuencia:</b> Anual</p> <p><b>Sentido:</b> Incremento</p> <p><b>Unidad de Medida:</b> porcentaje</p> <p><b>Meta Anual:</b> 100</p> <p><b>Línea Base:</b> 100</p>	CONAGUA-SAMA	Los recursos necesarios son aprobados y asignados oportunamente. Se cuenta con la legal posesión los predios involucrados en las actividades. La participación de la población es favorable
ACTIVIDAD	2 - Ejecución de obras de rehabilitación de redes sanitarias y de alcantarillado	<p><b>Nombre:</b> Cumplimiento en la ejecución e obras de rehabilitación de redes sanitarias y de alcantarillado</p> <p><b>Definición:</b> Cantidad de obras de rehabilitación y de redes sanitarias y de alcantarillado realizadas al año</p> <p><b>Método:</b> obra realizada 1 + obra realizada 2 + obra realizada n</p> <p><b>Tipo:</b> Impacto</p> <p><b>Dimensión:</b> Eficiencia</p> <p><b>Frecuencia:</b> Anual</p> <p><b>Sentido:</b> Incremento</p> <p><b>Unidad de Medida:</b> OBRAS</p> <p><b>Meta Anual:</b> 1</p> <p><b>Línea Base:</b> 0</p>	CONAGUA - SAMA	Los recursos necesarios son aprobados y asignados oportunamente. Se cuenta con la legal posesión los predios involucrados en las actividades. La participación de la población es favorable
ACTIVIDAD	2 - Ejecución de obras de rehabilitación de redes sanitarias y de alcantarillado	<p><b>Nombre:</b> Cumplimiento en la ejecución e obras de rehabilitación de redes sanitarias y de alcantarillado</p> <p><b>Definición:</b> Porcentaje de obras de rehabilitación y de redes sanitarias y de alcantarillado realizadas respecto de las planeadas</p> <p><b>Método:</b> ( Suma de obras de rehabilitación y de redes sanitarias y de alcantarillado realizadas respecto de las planeadas al año t / Suma de obras de rehabilitación y de redes sanitarias y de alcantarillado planeadas al año t ) * 100</p> <p><b>Tipo:</b> Impacto</p> <p><b>Dimensión:</b> Eficiencia</p> <p><b>Frecuencia:</b> Anual</p> <p><b>Sentido:</b> Incremento</p> <p><b>Unidad de Medida:</b> porcentaje</p> <p><b>Meta Anual:</b> 100</p> <p><b>Línea Base:</b> 100</p>	CONAGUA-SAMA	Los recursos necesarios son aprobados y asignados oportunamente. Se cuenta con la legal posesión los predios involucrados en las actividades. La participación de la población es favorable

<p>ACTIVIDAD</p>	<p>3 - Construcción de sistemas de alcantarillado</p>	<p><b>Nombre:</b> Cumplimiento en la construcción de sistemas de alcantarillado  <b>Definición:</b> Cantidad de los sistemas de alcantarillado construidos respecto de los planeados tasa de variación de las obras ejecutadas  <b>Método:</b> obra realizada 1 + obra realizada 2 + obra realizada n  <b>Tipo:</b> Impacto  <b>Dimensión:</b> Eficiencia  <b>Frecuencia:</b> Anual  <b>Sentido:</b> Incremento  <b>Unidad de Medida:</b> OBRAS  <b>Meta Anual:</b> 2  <b>Línea Base:</b> 0</p>	<p>CONAGUA - SAMA</p> <p>Los recursos necesarios son aprobados y asignados oportunamente. Se cuenta con la legal posesión los predios involucrados en las actividades. La participación de la población es favorable</p>
<p>ACTIVIDAD</p>	<p>3 - Construcción de sistemas de alcantarillado</p>	<p><b>Nombre:</b> Cumplimiento en la construcción de sanitarios ecológicos  <b>Definición:</b> Porcentaje de sanitarios ecológicos construidos respecto de los planeados tasa de variación de las obras ejecutadas  <b>Método:</b> ( Suma de sanitarios ecológicos contruidos respecto de los planeados tasa de variación de las obras ejecutadas en el año t / Suma de sanitarios ecológicos contruidos respecto de los planeados tasa de variación de las obras ejecutadas en el año t ) * 100  <b>Tipo:</b> Impacto  <b>Dimensión:</b> Eficiencia  <b>Frecuencia:</b> Anual  <b>Sentido:</b> Incremento  <b>Unidad de Medida:</b> porcentaje  <b>Meta Anual:</b> 100  <b>Línea Base:</b> 100</p>	<p>CONAGUA-SAMA</p> <p>Los recursos necesarios son aprobados y asignados oportunamente. Se cuenta con la legal posesión los predios involucrados en las actividades. La participación de la población es favorable</p>
<p>COMPONENTE Responsables: SAMA Subsecretaría de I Agua</p>	<p>2 - Obras de Abastecimiento de Agua Realizadas</p>	<p><b>Nombre:</b> Cumplimiento en la realización de obras de abastecimiento de agua potable  <b>Definición:</b> Cantidad de obras de abastecimiento de agua potable realizadas al año  <b>Método:</b> obra realizada 1 + obra realizada 2 + obra realizada n  <b>Tipo:</b> Impacto  <b>Dimensión:</b> Eficiencia  <b>Frecuencia:</b> Anual  <b>Sentido:</b> Incremento  <b>Unidad de Medida:</b> OBRAS  <b>Meta Anual:</b> 34  <b>Línea Base:</b> 0</p>	<p>CONAGUA - SAMA</p> <p>Los recursos necesarios son aprobados y asignados oportunamente. Se cuenta con la legal posesión los predios involucrados en las actividades. La participación de la población es favorable</p>



<p>COMPONENTE Responsables: SAMA Subsecretaría de Agua</p>	<p>2 - Obras de Abastecimiento de Agua Realizadas</p>	<p><b>Nombre:</b> Cumplimiento en la realización de obras de abastecimiento de agua potable <b>Definición:</b> Porcentaje anual de obras de abastecimiento de agua potable realizadas en el estado de Zacatecas respecto de las programadas en el año <b>Método:</b> ( Suma de obras de abastecimiento de agua potable realizadas en el estado de Zacatecas durante el año t / Suma de obras de abastecimiento de agua potable planeadas en el estado de Zacatecas durante el año t ) * 100 <b>Tipo:</b> Impacto <b>Dimensión:</b> Eficiencia <b>Frecuencia:</b> Anual <b>Sentido:</b> Incremento <b>Unidad de Medida:</b> porcentaje <b>Meta Anual:</b> 100 <b>Línea Base:</b> 71.4</p>	<p>CONAGUA-SAMA</p>	<p>Los recursos necesarios son aprobados y asignados oportunamente. Se cuenta con la legal posesión los predios involucrados en las actividades. La participación de la población es favorable</p>
<p>ACTIVIDAD</p>	<p>1 - Perforación de pozos</p>	<p><b>Nombre:</b> Cumplimiento en la perforación de pozos <b>Definición:</b> Cantidad de obras de perforación de pozos de agua potable aprobadas por la CONAGUA realizadas al año <b>Método:</b> obra realizada 1 + obra realizada 2 + obra realizada n <b>Tipo:</b> Impacto <b>Dimensión:</b> Eficiencia <b>Frecuencia:</b> Anual <b>Sentido:</b> Incremento <b>Unidad de Medida:</b> OBRAS <b>Meta Anual:</b> 10 <b>Línea Base:</b> 20</p>	<p>CONAGUA - SAMA</p>	<p>Los recursos necesarios son aprobados y asignados oportunamente. Se cuenta con la legal posesión los predios involucrados en las actividades. La participación de la población es favorable</p>
<p>ACTIVIDAD</p>	<p>1 - Perforación de pozos</p>	<p><b>Nombre:</b> Cumplimiento en la perforación de pozos <b>Definición:</b> Porcentaje de obras de perforación de pozos de agua potable aprobadas por la CONAGUA realizadas respecto de las planeadas <b>Método:</b> ( Suma de obras de perforación de pozos de agua potable aprobadas por la CONAGUA realizadas al año t / Suma de obras de perforación de pozos de agua potable aprobadas por la CONAGUA programadas en el año t ) * 100 <b>Tipo:</b> Impacto <b>Dimensión:</b> Eficiencia <b>Frecuencia:</b> Anual <b>Sentido:</b> Incremento <b>Unidad de Medida:</b> porcentaje <b>Meta Anual:</b> 100 <b>Línea Base:</b> 100</p>	<p>CONAGUA-SAMA</p>	<p>Los recursos necesarios son aprobados y asignados oportunamente. Se cuenta con la legal posesión los predios involucrados en las actividades. La participación de la población es favorable</p>





ACTIVIDAD	2 - Construcción de sistemas de agua potable	<p><b>Nombre:</b> Cumplimiento en la construcción de sistemas de agua potable</p> <p><b>Definición:</b> Cantidad de obras de construcción para el abastecimiento de agua realizadas al año</p> <p><b>Método:</b> obra realizada 1 + obra realizada 2 + obra realizada n</p> <p><b>Tipo:</b> Impacto</p> <p><b>Dimensión:</b> Eficiencia</p> <p><b>Frecuencia:</b> Anual</p> <p><b>Sentido:</b> Incremento</p> <p><b>Unidad de Medida:</b> OBRAS</p> <p><b>Meta Anual:</b> 6</p> <p><b>Línea Base:</b> 13</p>	CONAGUA - SAMA	<p>Los recursos necesarios son aprobados y asignados oportunamente. Se cuenta con la legal posesión los predios involucrados en las actividades. La participación de la población es favorable</p>
ACTIVIDAD	2 - Construcción de sistemas de agua potable	<p><b>Nombre:</b> Cumplimiento en la construcción de sistemas de agua potable</p> <p><b>Definición:</b> Porcentaje de obras de construcción para el abastecimiento de agua realizadas respecto de las planeadas</p> <p><b>Método:</b> ( Suma de obras de construcción para el abastecimiento de agua realizadas en el año t / Suma de obras de construcción para el abastecimiento de agua realizadas en el año t ) * 100</p> <p><b>Tipo:</b> Impacto</p> <p><b>Dimensión:</b> Eficiencia</p> <p><b>Frecuencia:</b> Anual</p> <p><b>Sentido:</b> Incremento</p> <p><b>Unidad de Medida:</b> porcentaje</p> <p><b>Meta Anual:</b> 100</p> <p><b>Línea Base:</b> 100</p>	CONAGUA-SAMA	<p>Los recursos necesarios son aprobados y asignados oportunamente. Se cuenta con la legal posesión los predios involucrados en las actividades. La participación de la población es favorable</p>
ACTIVIDAD	3 - Ampliación de sistemas de agua potable	<p><b>Nombre:</b> Cumplimiento en la ampliación de sistemas de agua potable</p> <p><b>Definición:</b> Cantidad de obras de ampliación del sistema de agua potable realizada al año</p> <p><b>Método:</b> obra realizada 1 + obra realizada 2 + obra realizada n</p> <p><b>Tipo:</b> Impacto</p> <p><b>Dimensión:</b> Eficiencia</p> <p><b>Frecuencia:</b> Anual</p> <p><b>Sentido:</b> Incremento</p> <p><b>Unidad de Medida:</b> OBRAS</p> <p><b>Meta Anual:</b> 4</p> <p><b>Línea Base:</b> 0</p>	CONAGUA - SAMA	<p>Los recursos necesarios son aprobados y asignados oportunamente. Se cuenta con la legal posesión los predios involucrados en las actividades. La participación de la población es favorable</p>

ACTIVIDAD	3 - Ampliación de sistemas de agua potable	<p><b>Nombre:</b> Cumplimiento en la ampliación de sistemas de agua potable</p> <p><b>Definición:</b> Porcentaje de obras de ampliación del sistema de agua potable realizada respecto de lo planeado</p> <p><b>Método:</b> ( Suma de obras de ampliación del sistema de agua potable realizadas en el año t / suma de obras de ampliación del sistema de agua potable planeadas en el año t ) * 100</p> <p><b>Tipo:</b> Impacto</p> <p><b>Dimensión:</b> Eficiencia</p> <p><b>Frecuencia:</b> Anual</p> <p><b>Sentido:</b> Incremento</p> <p><b>Unidad de Medida:</b> porcentaje</p> <p><b>Meta Anual:</b> 100</p> <p><b>Línea Base:</b> 100</p>	CONAGUA-SAMA	Los recursos necesarios son aprobados y asignados oportunamente. Se cuenta con la legal posesión los predios involucrados en las actividades. La participación de la población es favorable
ACTIVIDAD	4 - Rehabilitación de sistemas de agua potable	<p><b>Nombre:</b> Cumplimiento en la rehabilitación de sistemas de agua potable</p> <p><b>Definición:</b> Cantidad de obras de rehabilitación del sistema de agua al año</p> <p><b>Método:</b> obra realizada 1 + obra realizada 2 + obra realizada n</p> <p><b>Tipo:</b> Impacto</p> <p><b>Dimensión:</b> Eficiencia</p> <p><b>Frecuencia:</b> Anual</p> <p><b>Sentido:</b> Incremento</p> <p><b>Unidad de Medida:</b> OBRAS</p> <p><b>Meta Anual:</b> 1</p> <p><b>Línea Base:</b> 2</p>	CONAGUA - SAMA	Los recursos necesarios son aprobados y asignados oportunamente. Se cuenta con la legal posesión los predios involucrados en las actividades. La participación de la población es favorable
ACTIVIDAD	4 - Rehabilitación de sistemas de agua potable	<p><b>Nombre:</b> Cumplimiento en la rehabilitación de sistemas de agua potable</p> <p><b>Definición:</b> Porcentaje de obras de rehabilitación del sistema de agua potable realizadas al año</p> <p><b>Método:</b> ( suma de obras de rehabilitación del sistema de agua realizadas al año t / Suma de obras de rehabilitación planeadas del sistema de agua al año t ) * 100</p> <p><b>Tipo:</b> Impacto</p> <p><b>Dimensión:</b> Eficiencia</p> <p><b>Frecuencia:</b> Anual</p> <p><b>Sentido:</b> Incremento</p> <p><b>Unidad de Medida:</b> porcentaje</p> <p><b>Meta Anual:</b> 100</p> <p><b>Línea Base:</b> 100</p>	CONAGUA-SAMA	Los recursos necesarios son aprobados y asignados oportunamente. Se cuenta con la legal posesión los predios involucrados en las actividades. La participación de la población es favorable





ACTIVIDAD	5 - Construcción de plantas potabilizadoras	<p><b>Nombre:</b> Cumplimiento en la construcción de plantas potabilizadoras</p> <p><b>Definición:</b> Cantidad de obras de construcción de plantas potabilizadoras al año</p> <p><b>Método:</b> obra realizada 1 + obra realizada 2 + obra realizada n</p> <p><b>Tipo:</b> Impacto</p> <p><b>Dimensión:</b> Eficiencia</p> <p><b>Frecuencia:</b> Anual</p> <p><b>Sentido:</b> Incremento</p> <p><b>Unidad de Medida:</b> OBRAS</p> <p><b>Meta Anual:</b> 4</p> <p><b>Línea Base:</b> 3</p>	CONAGUA - SAMA	<p>Los recursos necesarios son aprobados y asignados oportunamente. Se cuenta con la legal posesión los predios involucrados en las actividades. La participación de la población es favorable</p>
ACTIVIDAD	5 - Construcción de plantas potabilizadoras	<p><b>Nombre:</b> Cumplimiento en la construcción de plantas potabilizadoras</p> <p><b>Definición:</b> Porcentaje de obras de construcción de plantas potabilizadoras realizadas respecto de las planeadas</p> <p><b>Método:</b> ( Suma de obras de rehabilitación del sistema de agua realizadas al año t / Suma de obras de rehabilitación del sistema de agua realizadas al año ) * 100</p> <p><b>Tipo:</b> Impacto</p> <p><b>Dimensión:</b> Eficiencia</p> <p><b>Frecuencia:</b> Anual</p> <p><b>Sentido:</b> Incremento</p> <p><b>Unidad de Medida:</b> porcentaje</p> <p><b>Meta Anual:</b> 100</p> <p><b>Línea Base:</b> 100</p>	CONAGUA-SAMA	<p>Los recursos necesarios son aprobados y asignados oportunamente. Se cuenta con la legal posesión los predios involucrados en las actividades. La participación de la población es favorable</p>
COMPONENTE Responsables: SAMA Subsecretaría de Agua	3 - Obras de saneamiento de aguas residuales realizadas	<p><b>Nombre:</b> Cumplimiento en la realización de obras de aguas residuales</p> <p><b>Definición:</b> Cantidad de obras de saneamiento de agua residual realizadas al año</p> <p><b>Método:</b> obra realizada 1 + obra realizada 2 + obra realizada n</p> <p><b>Tipo:</b> Impacto</p> <p><b>Dimensión:</b> Eficiencia</p> <p><b>Frecuencia:</b> Anual</p> <p><b>Sentido:</b> Incremento</p> <p><b>Unidad de Medida:</b> OBRAS y PROYECTOS</p> <p><b>Meta Anual:</b> 6</p> <p><b>Línea Base:</b> 5</p>	CONAGUA - SAMA	<p>Los recursos necesarios son aprobados y asignados oportunamente. Se cuenta con la legal posesión los predios involucrados en las actividades. La participación de la población es favorable</p>



<b>COMPONENTE Responsables:</b> SAIMA Subsecretaría de Agua	3 - Obras de saneamiento de aguas residuales realizadas	<b>Nombre:</b> Cumplimiento en la realización de obras de aguas residuales <b>Definición:</b> Porcentaje anual de obras de saneamiento de agua potable realizadas en el estado de Zacatecas respecto de las programadas <b>Método:</b> ( Suma de obras de saneamiento de agua potable realizadas en el estado de Zacatecas durante el año t / Suma de obras de saneamiento de agua potable planeadas en el estado de Zacatecas durante el año t ) * 100 <b>Tipo:</b> Impacto <b>Dimensión:</b> Eficiencia <b>Frecuencia:</b> Anual <b>Sentido:</b> Incremento <b>Unidad de Medida:</b> porcentaje <b>Meta Anual:</b> 100 <b>Línea Base:</b> 100	CONAGUA-SAMA	Los recursos necesarios son aprobados y asignados oportunamente. Se cuenta con la legal posesión los predios involucrados en las actividades. La participación de la población es favorable
<b>ACTIVIDAD</b>	1 - Construcción de plantas de tratamiento	<b>Nombre:</b> Cumplimiento en la construcción de plantas de tratamiento <b>Definición:</b> Cantidad de obras de construcción de plantas de tratamiento realizadas respecto de las realizadas <b>Método:</b> obra realizada 1 + obra realizada 2 + obra realizada n <b>Tipo:</b> Impacto <b>Dimensión:</b> Eficiencia <b>Frecuencia:</b> Anual <b>Sentido:</b> Incremento <b>Unidad de Medida:</b> OBRAS <b>Meta Anual:</b> 9 <b>Línea Base:</b> 2	CONAGUA - SAMA	Los recursos necesarios son aprobados y asignados oportunamente. Se cuenta con la legal posesión los predios involucrados en las actividades. La participación de la población es favorable
<b>ACTIVIDAD</b>	1 - Construcción de plantas de tratamiento	<b>Nombre:</b> Cumplimiento en la construcción de plantas de tratamiento <b>Definición:</b> Porcentaje de obras de construcción de plantas de tratamiento realizadas respecto de las realizadas <b>Método:</b> ( Suma de obras de rehabilitación del sistema de agua realizadas al año t / Suma de obras de rehabilitación del sistema de agua planeadas al año ) * 100 <b>Tipo:</b> Impacto <b>Dimensión:</b> Eficiencia <b>Frecuencia:</b> Anual <b>Sentido:</b> Incremento <b>Unidad de Medida:</b> porcentaje <b>Meta Anual:</b> 100 <b>Línea Base:</b> 100	CONAGUA-SAMA	Los recursos necesarios son aprobados y asignados oportunamente. Se cuenta con la legal posesión los predios involucrados en las actividades. La participación de la población es favorable



ACTIVIDAD	2 - Mantenimiento de plantas de tratamiento	<p><b>Nombre:</b> Cumplimiento en el mantenimiento de plantas de tratamiento</p> <p><b>Definición:</b> Cantidad de obras de mantenimiento de plantas de tratamiento realizadas en el año</p> <p><b>Método:</b> obra realizada 1 + obra realizada 2 + obra realizada n</p> <p><b>Tipo:</b> Impacto</p> <p><b>Dimensión:</b> Eficiencia</p> <p><b>Frecuencia:</b> Anual</p> <p><b>Sentido:</b> Incremento</p> <p><b>Unidad de Medida:</b> OBRAS</p> <p><b>Meta Anual:</b> 1</p> <p><b>Línea Base:</b> 0</p>	CONAGUA - SAMA	<p>Los recursos necesarios son aprobados y asignados oportunamente. Se cuenta con la legal posesión los predios involucrados en las actividades. La participación de la población es favorable</p>
ACTIVIDAD	2 - Mantenimiento de plantas de tratamiento	<p><b>Nombre:</b> Cumplimiento en el mantenimiento de plantas de tratamiento</p> <p><b>Definición:</b> Porcentaje de obras de mantenimiento de plantas de tratamiento realizadas respecto de las realizadas</p> <p><b>Método:</b> ( Suma de obras de mantenimiento de plantas de tratamiento realizadas en el año t / Suma de obras de mantenimiento de plantas de tratamiento planeadas en el año ) * 100</p> <p><b>Tipo:</b> Impacto</p> <p><b>Dimensión:</b> Eficiencia</p> <p><b>Frecuencia:</b> Anual</p> <p><b>Sentido:</b> Incremento</p> <p><b>Unidad de Medida:</b> porcentaje</p> <p><b>Meta Anual:</b> 100</p> <p><b>Línea Base:</b> 100</p>	CONAGUA-SAMA	<p>Los recursos necesarios son aprobados y asignados oportunamente. Se cuenta con la legal posesión los predios involucrados en las actividades. La participación de la población es favorable</p>
ACTIVIDAD	3 - Proyectos de plantas de tratamiento	<p><b>Nombre:</b> Cumplimiento en proyectos de plantas de tratamiento</p> <p><b>Definición:</b> Cantidad de proyectos de plantas de tratamiento realizadas en el año</p> <p><b>Método:</b> obra realizada 1 + obra realizada 2 + obra realizada n</p> <p><b>Tipo:</b> Impacto</p> <p><b>Dimensión:</b> Eficiencia</p> <p><b>Frecuencia:</b> Anual</p> <p><b>Sentido:</b> Incremento</p> <p><b>Unidad de Medida:</b> proyectos</p> <p><b>Meta Anual:</b> 6</p> <p><b>Línea Base:</b> 0</p>	CONAGUA - SAMA	<p>Los recursos necesarios son aprobados y asignados oportunamente. Se cuenta con la legal posesión los predios involucrados en las actividades. La participación de la población es favorable</p>



COMPONENTE Responsables: SAMA Subsecretaría de la Agua	4 - Concientización de la cultura del agua	<p><b>Nombre:</b> Cumplimiento en la concientización de la cultura del agua</p> <p><b>Definición:</b> Cantidad de acciones de concientización de la cultura del agua realizadas anualmente</p> <p><b>Método:</b> obra realizada 1</p> <p><b>Tipo:</b> Impacto</p> <p><b>Dimensión:</b> Eficiencia</p> <p><b>Frecuencia:</b> Anual</p> <p><b>Sentido:</b> Incremento</p> <p><b>Unidad de Medida:</b> CAMPAÑA</p> <p><b>Meta Anual:</b> 1</p> <p><b>Línea Base:</b> 1</p>	CONAGUA - SAMA	Los recursos necesarios son aprobados y asignados oportunamente. Se cuenta con la legal posesión los predios involucrados en las actividades. La participación de la población es favorable
COMPONENTE Responsables: SAMA Subsecretaría de la Agua	4 - Concientización de la cultura del agua	<p><b>Nombre:</b> Cumplimiento en la concientización de la cultura del agua</p> <p><b>Definición:</b> Porcentaje de acciones de concientización de la cultura del agua realizadas respecto de las planeadas</p> <p><b>Método:</b> ( Suma de acciones de concientización de la cultura del agua realizadas en el estado de Zacatecas durante el año t / Suma de acciones de concientización de la cultura del agua planeadas en el estado de Zacatecas durante el año t ) * 100</p> <p><b>Tipo:</b> Impacto</p> <p><b>Dimensión:</b> Eficiencia</p> <p><b>Frecuencia:</b> Anual</p> <p><b>Sentido:</b> Incremento</p> <p><b>Unidad de Medida:</b> porcentaje</p> <p><b>Meta Anual:</b> 100</p> <p><b>Línea Base:</b> 100</p>	CONAGUA-SAMA	Los recursos necesarios son aprobados y asignados oportunamente. Se cuenta con la legal posesión los predios involucrados en las actividades. La participación de la población es favorable
ACTIVIDAD	1 - Campañas de concientización del agua	<p><b>Nombre:</b> Cantidad de acciones de concientización de la cultura del agua realizadas anualmente</p> <p><b>Definición:</b> Suma de campañas de concientización del agua realizadas</p> <p><b>Método:</b> obra realizada 1</p> <p><b>Tipo:</b> Impacto</p> <p><b>Dimensión:</b> Eficiencia</p> <p><b>Frecuencia:</b> Anual</p> <p><b>Sentido:</b> Incremento</p> <p><b>Unidad de Medida:</b> CAMPAÑA</p> <p><b>Meta Anual:</b> 0</p> <p><b>Línea Base:</b> 5</p>	CONAGUA - SAMA	Los recursos necesarios son aprobados y asignados oportunamente. Se cuenta con la legal posesión los predios involucrados en las actividades. La participación de la población es favorable





**Datos del Programa Presupuestario**

**Número:** 2 | **NG-PPs:** 17

**Dependencia o Entidad Responsable:** Secretaría del Agua y Medio Ambiente

**Nombre:** Sustentabilidad Ambiental

**Tipo:** Prioritario

**Nombre del titular:** M. EN C. LUIS FERNANDO MALDONADO MORENO

DATOS DEL PROGRAMA PRESUPUESTARIO	
Plan Nacional de Desarrollo 2013-2019	Plan Estatal de Desarrollo 2017-2021

**Eje de política** IV. México Próspero

**Eje** 4. Medio Ambiente y Desarrollo Territorial

**Objetivo** 4.4.3.1 Ampliar la cobertura de infraestructura y programas ambientales que protejan la salud pública y garanticen la conservación de los ecosistemas y recursos naturales.

**Línea Estratégica** 4.1 Recursos Naturales

**Estrategia** 4.1.3 Impulsar mecanismos para la protección y conservación de ecosistemas

CLASIFICACIÓN FUNCIONAL		CLASIFICACIÓN PROGRAMÁTICA	
Finalidad	Función	Subfunción	E - Prestación de Servicios Públicos
Desarrollo Social	Protección Ambiental	Ordenación de Desechos	

RESULTADOS		Medios de Verificación		Supuestos
Nivel	Objetivos	Indicadores		
		Denominación - Método de cálculo - Tipo - Dimensión-Frecuencia - Sentido - Meta Anual		
FIN	Contribuir a aumentar la calidad de vida en el estado de Zacatecas mediante la sustentabilidad del medio ambiente y los recursos naturales	<b>Nombre:</b> Índice de Desarrollo Humano del estado de Zacatecas <b>Definición:</b> Promedio ponderado de los índices normalizados de esperanza de vida al nacer, educación y PIB per cápita. <b>Método:</b> {(esperanza de vida/porcentaje de alfabetización) - 1} * 100 <b>Tipo:</b> Impacto <b>Dimensión:</b> Eficiencia <b>Frecuencia:</b> Quinquenal <b>Sentido:</b> Incremento <b>Unidad de Medida:</b> PUNTAJE <b>Meta Anual:</b> .72 <b>Línea Base:</b> .72	PNUD	Las variables relacionadas que impactan a la calidad de vida, y que quedan fuera del impacto del programa pero que afectan a la esperanza de vida, la escolaridad, y la salud mantienen una dinámica estable o favorable.

PROPÓSITO	El estado de Zacatecas logra la sostenibilidad del medio ambiente y de los recursos naturales	<p><b>Nombre:</b> índice estado del Zacatecas en el subíndice medio ambiente del índice de competitividad estatal</p> <p><b>Definición:</b> Promedio ponderado de los 12 índices normalizados de medio ambiente. Para mayor información, consultar: <a href="http://imco.org.mx/indices/un-puente-entre-dos-mexico">http://imco.org.mx/indices/un-puente-entre-dos-mexico</a></p> <p><b>Método:</b> ACCIÓN 1 + ACCIÓN 2 + ACCIÓN N</p> <p><b>Tipo:</b> Impacto</p> <p><b>Dimensión:</b> Eficiencia</p> <p><b>Frecuencia:</b> Anual</p> <p><b>Sentido:</b> Incremento</p> <p><b>Unidad de Medida:</b> PUNTAJE</p> <p><b>Meta Anual:</b> 46</p> <p><b>Línea Base:</b> 44</p>	<p>"IMCO <a href="http://imco.org.mx/indices/">http://imco.org.mx/indices/</a>"</p>	<p>Las variables relacionadas con: Explotación de acuíferos, volumen tratado de aguas residuales, eficiencia económica del uso de agua en la agricultura, mortalidad infantil por enfermedades respiratorias, índice de Competitividad Forestal, pérdida en superficie cubierta por árboles, áreas naturales protegidas, volumen de residuos sólidos generados, disposición adecuada de residuos sólidos, intensidad energética en la economía , empresas certificadas como</p>
-----------	---	--	---	---



<p><b>COMPONENTE Responsables:</b> SAMA</p> <p>Subsecretaría del Medio ambiente</p>	<p>1 - Recursos naturales protegidos y conservados</p>	<p><b>Nombre:</b> Cumplimiento de la conservación de los recursos naturales protegidos  <b>Definición:</b> Porcentaje de acciones de conservación y protección del aire, suelo y agua realizadas respecto de las planeadas  <b>Método:</b> ( Suma de acciones y reglamentos realizados / Suma de acciones y reglamentos planeados ) * 100  <b>Tipo:</b> Impacto  <b>Dimensión:</b> Eficiencia  <b>Frecuencia:</b> Anual  <b>Sentido:</b> Incremento  <b>Unidad de Medida:</b> porcentaje  <b>Meta Anual:</b> 75  <b>Línea Base:</b> 20</p>	<p>SAMA</p> <p>Se cuenta con el presupuesto necesario para llevar a cabo dichas acciones, propiciando así la protección de los recursos naturales y la biodiversidad y la gestión integrada de residuos y elementos contaminantes conteniendo así los efectos del cambio climático.</p>
<p>ACTIVIDAD</p>	<p>1 - Acciones realizadas de protección y conservación del aire y suelo, llevando a cabo la reglamentación en los municipios para la protección de los recursos naturales y de las Áreas Naturales Protegidas</p>	<p><b>Nombre:</b> Porcentaje de acciones y reglamentos realizados  <b>Definición:</b> Numero de reglamentos, elaborados, actualizados o planificados en los municipios  <b>Método:</b> ( Suma de acciones y reglamentos realizados / Suma de acciones y reglamentos planeados ) * 100  <b>Tipo:</b> Impacto  <b>Dimensión:</b> Eficiencia  <b>Frecuencia:</b> Anual  <b>Sentido:</b> Incremento  <b>Unidad de Medida:</b> porcentaje  <b>Meta Anual:</b> 60  <b>Línea Base:</b> 50</p>	<p>SAMA</p> <p>Se cuenta con el presupuesto necesario para llevar a cabo dichas acciones, propiciando así la protección de los recursos naturales y la biodiversidad y la gestión integrada de residuos y elementos contaminantes conteniendo así los efectos del cambio climático.</p>



ACTIVIDAD	3 - Programa de ordenamiento ecológico creado y en operación	<p><b>Nombre:</b> Cantidad de acciones y eventos realizados para la conformación del programa</p> <p><b>Definición:</b> Numero de acciones y eventos realizados para la creación del programa</p> <p><b>Método:</b> ( Suma de acciones y reglamentos realizados / Suma de acciones y reglamentos planeados ) * 100</p> <p><b>Tipo:</b> Impacto</p> <p><b>Dimensión:</b> Eficiencia</p> <p><b>Frecuencia:</b> Anual</p> <p><b>Sentido:</b> Incremento</p> <p><b>Unidad de Medida:</b> porcentaje</p> <p><b>Meta Anual:</b> 30</p> <p><b>Línea Base:</b> 30</p>	SAMA	Se cuenta con el presupuesto necesario para llevar a cabo dichas acciones, propiciando así la protección de los recursos naturales y la biodiversidad y la gestión integrada de residuos y elementos contaminantes contenido así los efectos del cambio climático.
ACTIVIDAD	4 - Evaluación y revisión de manifestaciones de impacto ambiental llevada a cabo	<p><b>Nombre:</b> Numero de evaluaciones y supervisiones de manifestaciones llevadas a cabo</p> <p><b>Definición:</b> Número de manifestos realizados respecto de las planeadas</p> <p><b>Método:</b> ( Número de MIB realizados / número de MIB planeados ) * 100</p> <p><b>Tipo:</b> Impacto</p> <p><b>Dimensión:</b> Eficiencia</p> <p><b>Frecuencia:</b> Anual</p> <p><b>Sentido:</b> Incremento</p> <p><b>Unidad de Medida:</b> porcentaje</p> <p><b>Meta Anual:</b> 70</p> <p><b>Línea Base:</b> 35</p>	SAMA	Se cuenta con el presupuesto necesario para llevar a cabo dichas acciones, propiciando así la protección de los recursos naturales y la biodiversidad y la gestión integrada de residuos y elementos contaminantes contenido así los efectos del cambio climático.



ACTIVIDAD	5 - Inspecciones y verificación de obras publicas y privadas llevadas a cabo	<p><b>Nombre:</b> Porcentaje de inspecciones a obras publicas y privadas</p> <p><b>Definición:</b> Número de inspecciones realizadas respecto de las planeadas</p> <p><b>Método:</b> ( Número de inspecciones realizadas / número de inspecciones programadas ) * 100</p> <p><b>Tipo:</b> Impacto</p> <p><b>Dimensión:</b> Eficiencia</p> <p><b>Frecuencia:</b> Anual</p> <p><b>Sentido:</b> Incremento</p> <p><b>Unidad de Medida:</b> porcentaje</p> <p><b>Meta Anual:</b> 80</p> <p><b>Línea Base:</b> 80</p>	SAMA	<p>Se cuenta con el presupuesto necesario para llevar a cabo dichas acciones, propiciando así la protección de los recursos naturales y la biodiversidad y la gestión integrada de residuos y elementos contaminantes conteniendo así los efectos del cambio climático.</p>
ACTIVIDAD	6 - Programa integral de manejo de Areas Naturales Protegidas implementado	<p><b>Nombre:</b> Porcentaje de Areas Naturales Protegidas Estatales gestionadas integralmente</p> <p><b>Definición:</b> Numero de Areas Naturales Protegidas con Plan de Manejo</p> <p><b>Método:</b> ( (Total de superficie decretada como ANP por año que cuenta con plan de manejo / total de superficie del Territorio estatal ) * 100</p> <p><b>Tipo:</b> Impacto</p> <p><b>Dimensión:</b> Eficiencia</p> <p><b>Frecuencia:</b> Anual</p> <p><b>Sentido:</b> Incremento</p> <p><b>Unidad de Medida:</b> porcentaje</p> <p><b>Meta Anual:</b> 40</p> <p><b>Línea Base:</b> 25</p>	SAMA	<p>Se cuenta con el presupuesto necesario para llevar a cabo dichas acciones, propiciando así la protección de los recursos naturales y la biodiversidad y la gestión integrada de residuos y elementos contaminantes conteniendo así los efectos del cambio climático.</p>

ACTIVIDAD	9 - Campañas de Re forestación realizadas	<p><b>Nombre:</b> Porcentaje de campañas de reforestación realizadas</p> <p><b>Definición:</b> Numero de campañas realizadas respecto de las planeadas</p> <p><b>Método:</b> ( Número de campañas realizadas en el año t / Número de campañas planeadas en el año t ) * 100</p> <p><b>Tipo:</b> Impacto</p> <p><b>Dimensión:</b> Eficiencia</p> <p><b>Frecuencia:</b> Anual</p> <p><b>Sentido:</b> Incremento</p> <p><b>Unidad de Medida:</b> porcentaje</p> <p><b>Meta Anual:</b> 42</p> <p><b>Línea Base:</b> 15</p>	SAMA	Se cuenta con el presupuesto necesario para llevar a cabo dichas acciones, propiciando así la protección de los recursos naturales y la biodiversidad y la gestión integrada de residuos y elementos contaminantes conteniendo así los efectos del cambio climático.
ACTIVIDAD	10 - Campañas realizadas de limpieza, recolección de desechos y basura	<p><b>Nombre:</b> Porcentaje de campañas de limpieza y saneamiento realizadas</p> <p><b>Definición:</b> Numero de campañas realizadas respecto de las planeadas</p> <p><b>Método:</b> ( Número de campañas realizadas en el año t / Número de campañas planeadas en el año t ) * 100</p> <p><b>Tipo:</b> Impacto</p> <p><b>Dimensión:</b> Eficiencia</p> <p><b>Frecuencia:</b> Anual</p> <p><b>Sentido:</b> Incremento</p> <p><b>Unidad de Medida:</b> porcentaje</p> <p><b>Meta Anual:</b> 90</p> <p><b>Línea Base:</b> 40</p>	SAMA	Se cuenta con el presupuesto necesario para llevar a cabo dichas acciones, propiciando así la protección de los recursos naturales y la biodiversidad y la gestión integrada de residuos y elementos contaminantes conteniendo así los efectos del cambio climático.





ACTIVIDAD	11 - Plan de habilitación en regulación a la industria implementado	<p><b>Nombre:</b> Porcentaje de visitas a industrias en los municipios para su regulación</p> <p><b>Definición:</b> Numero de Visitas realizadas sobre lo planeado</p> <p><b>Método:</b> ( Número de visitas realizadas / número de visitas programadas ) * 100</p> <p><b>Tipo:</b> Impacto</p> <p><b>Dimensión:</b> Eficiencia</p> <p><b>Frecuencia:</b> Anual</p> <p><b>Sentido:</b> Incremento</p> <p><b>Unidad de Medida:</b> porcentaje</p> <p><b>Meta Anual:</b> 75</p> <p><b>Línea Base:</b> 50</p>	SAMA	Se cuenta con el presupuesto necesario para llevar a cabo dichas acciones, propiciando así la protección de los recursos naturales y la biodiversidad y la gestión integrada de residuos y elementos contaminantes conteniendo así los efectos del cambio climático.
COMPONENTE Responsables: SAMA Subsecretaría del Medio ambiente	2 - Biodiversidad y vida animal protegida y conservada	<p><b>Nombre:</b> Cumplimiento de la conservación de la biodiversidad y vida animal</p> <p><b>Definición:</b> Porcentaje de acciones de protección y conservación de la flora, fauna y medio ambiente realizadas</p> <p><b>Método:</b> ( Suma de acciones y reglamentos realizados / Suma de acciones y reglamentos planeados ) * 100</p> <p><b>Tipo:</b> Impacto</p> <p><b>Dimensión:</b> Eficiencia</p> <p><b>Frecuencia:</b> Anual</p> <p><b>Sentido:</b> Incremento</p> <p><b>Unidad de Medida:</b> porcentaje</p> <p><b>Meta Anual:</b> 70</p> <p><b>Línea Base:</b> 30</p>	SAMA	Se cuenta con el presupuesto necesario para llevar a cabo dichas acciones, propiciando así la protección de los recursos naturales y la biodiversidad y la gestión integrada de residuos y elementos contaminantes conteniendo así los efectos del cambio climático.

ACTIVIDAD	1 - Flora Protegida y conservada	<p><b>Nombre:</b> Porcentaje de acciones de protección y conservación de la Flora del Estado</p> <p><b>Definición:</b> Número de acciones de protección y conservación en elementos vegetales realizadas en el estado de Zacatecas</p> <p><b>Método:</b> ( Suma de acciones de protección y conservación / Suma de acciones planeadas ) * 100</p> <p><b>Tipo:</b> Impacto</p> <p><b>Dimensión:</b> Eficiencia</p> <p><b>Frecuencia:</b> Anual</p> <p><b>Sentido:</b> Incremento</p> <p><b>Unidad de Medida:</b> porcentaje</p> <p><b>Meta Anual:</b> 60</p> <p><b>Línea Base:</b> 44</p>	SAMA	Se cuenta con el presupuesto necesario para llevar a cabo dichas acciones, propiciando así la protección de los recursos naturales y la biodiversidad y la gestión integrada de residuos y elementos contaminantes conteniendo así los efectos del cambio climático.
ACTIVIDAD	2 - Fauna conservada y protegida	<p><b>Nombre:</b> Porcentaje de acciones de protección y conservación de la Fauna del Estado</p> <p><b>Definición:</b> Número de acciones de protección y conservación de especies animales realizadas en el estado de Zacatecas</p> <p><b>Método:</b> ( Número de acciones realizada / número de acciones programadas ) * 100</p> <p><b>Tipo:</b> Impacto</p> <p><b>Dimensión:</b> Eficiencia</p> <p><b>Frecuencia:</b> Anual</p> <p><b>Sentido:</b> Incremento</p> <p><b>Unidad de Medida:</b> porcentaje</p> <p><b>Meta Anual:</b> 100</p> <p><b>Línea Base:</b> 55</p>	SAMA	Se cuenta con el presupuesto necesario para llevar a cabo dichas acciones, propiciando así la protección de los recursos naturales y la biodiversidad y la gestión integrada de residuos y elementos contaminantes conteniendo así los efectos del cambio climático.

ACTIVIDAD	4 - Especies prioritarias protegidas y conservadas	<p><b>Nombre:</b> Porcentaje de acciones de protección y conservación de especies protegidas del Estado</p> <p><b>Definición:</b> Número de acciones de protección y conservación de especies protegidas realizadas en el estado de Zacateca</p> <p><b>Método:</b> (Número de acciones realizadas / número de acciones programadas) * 100</p> <p><b>Tipo:</b> Impacto</p> <p><b>Dimensión:</b> Eficiencia</p> <p><b>Frecuencia:</b> Anual</p> <p><b>Sentido:</b> Incremento</p> <p><b>Unidad de Medida:</b> porcentaje</p> <p><b>Meta Anual:</b> 70</p> <p><b>Línea Base:</b> 50</p>	SAMA	<p>Se cuenta con el presupuesto necesario para llevar a cabo dichas acciones, propiciando así la protección de los recursos naturales y la biodiversidad y la gestión integrada de residuos y elementos contaminantes conteniendo así los efectos del cambio climático.</p>
ACTIVIDAD	5 - Control de especies nocivas a la biodiversidad detectadas y controladas	<p><b>Nombre:</b> Porcentaje de acciones realizadas respecto de las planeadas</p> <p><b>Definición:</b> Cantidad de especies detectadas y controladas</p> <p><b>Método:</b> (Número de acciones realizadas / número de acciones programadas) * 100</p> <p><b>Tipo:</b> Impacto</p> <p><b>Dimensión:</b> Eficiencia</p> <p><b>Frecuencia:</b> Anual</p> <p><b>Sentido:</b> Incremento</p> <p><b>Unidad de Medida:</b> porcentaje</p> <p><b>Meta Anual:</b> 70</p> <p><b>Línea Base:</b> 50</p>	SAMA	<p>Se cuenta con el presupuesto necesario para llevar a cabo dichas acciones, propiciando así la protección de los recursos naturales y la biodiversidad y la gestión integrada de residuos y elementos contaminantes conteniendo así los efectos del cambio climático.</p>



<p><b>COMPONENTE</b> <b>Responsables:</b> SAMA</p> <p>Subsecretaría del Medio Ambiente</p>	<p>3 - Sociedad civil, empresas y población concientizados y formados en temas de conservación, regeneración y gestión integrada</p>	<p><b>Nombre:</b> Cumplimiento de los eventos de concientización respecto de las planeadas</p> <p><b>Definición:</b> Porcentaje anual de eventos de concientización realizados</p> <p><b>Método:</b> ( Suma de eventos de concientización realizadas en el estado de Zacatecas durante el año t / Suma de eventos de concientización programados en el estado de Zacatecas durante el año t ) * 100</p> <p><b>Tipo:</b> Impacto</p> <p><b>Dimensión:</b> Eficiencia</p> <p><b>Frecuencia:</b> Anual</p> <p><b>Sentido:</b> Incremento</p> <p><b>Unidad de Medida:</b> porcentaje</p> <p><b>Meta Anual:</b> 50</p> <p><b>Línea Base:</b> 10</p>	<p>SAMA</p>	<p>Se cuenta con el presupuesto necesario para llevar a cabo dichas acciones, propiciando así la protección de los recursos naturales y la biodiversidad y la gestión integrada de residuos y elementos contaminantes contenido así los efectos del cambio climático.</p>
<p><b>ACTIVIDAD</b></p>	<p>1 - Capacitación y concientización sobre el uso de energías sostenibles implementada</p>	<p><b>Nombre:</b> Porcentaje de acciones realizadas respecto de las planeadas</p> <p><b>Definición:</b> Cantidad de talleres de capacitación llevados a cabo</p> <p><b>Método:</b> ( Número de acciones realizadas / número de acciones programadas ) * 100</p> <p><b>Tipo:</b> Impacto</p> <p><b>Dimensión:</b> Eficiencia</p> <p><b>Frecuencia:</b> Anual</p> <p><b>Sentido:</b> Incremento</p> <p><b>Unidad de Medida:</b> porcentaje</p> <p><b>Meta Anual:</b> 30</p> <p><b>Línea Base:</b> 30</p>	<p>SAMA</p>	<p>Se cuenta con el presupuesto necesario para llevar a cabo dichas acciones, propiciando así la protección de los recursos naturales y la biodiversidad y la gestión integrada de residuos y elementos contaminantes contenido así los efectos del cambio climático.</p>

LA LEGISLATURA  
DEL ESTADO



<p>ACTIVIDAD</p>	<p>2 - Capacitación y concientización sobre el uso de energías sostenibles implementada</p>	<p><b>Nombre:</b> Porcentaje de acciones realizadas respecto de las planeadas  <b>Definición:</b> Cantidad de eventos y acciones de concientización llevados a cabo  <b>Método:</b> ( Número de acciones realizadas / número de acciones programadas ) * 100  <b>Tipo:</b> Impacto  <b>Dimensión:</b> Eficiencia  <b>Frecuencia:</b> Anual  <b>Sentido:</b> Incremento  <b>Unidad de Medida:</b> porcentaje  <b>Meta Anual:</b> 30  <b>Línea Base:</b> 10</p>	<p>SAMA</p> <p>Se cuenta con el presupuesto necesario para llevar a cabo dichas acciones, propiciando así la protección de los recursos naturales y la biodiversidad y la gestión integrada de residuos y elementos contaminantes conteniendo así los efectos del cambio climático.</p>
<p>ACTIVIDAD</p>	<p>3 - Capacitación realizada para la adecuada operación de los sitios de disposición final de los residuos sólidos urbanos</p>	<p><b>Nombre:</b> Cantidad de talleres de capacitación llevados a cabo  <b>Definición:</b> Porcentaje de acciones realizadas respecto de las planeadas  <b>Método:</b> ( Número de acciones realizadas / número de acciones programadas ) * 100  <b>Tipo:</b> Impacto  <b>Dimensión:</b> Eficiencia  <b>Frecuencia:</b> Anual  <b>Sentido:</b> Incremento  <b>Unidad de Medida:</b> porcentaje  <b>Meta Anual:</b> 30  <b>Línea Base:</b> 10</p>	<p>SAMA</p> <p>Se cuenta con el presupuesto necesario para llevar a cabo dichas acciones, propiciando así la protección de los recursos naturales y la biodiversidad y la gestión integrada de residuos y elementos contaminantes conteniendo así los efectos del cambio climático.</p>

ACTIVIDAD	4 - Conocimiento y difusión de la biodiversidad	<p><b>Nombre:</b> Porcentaje de acciones realizadas respecto de las planeadas</p> <p><b>Definición:</b> Cantidad de eventos y acciones de concientización llevados a cabo</p> <p><b>Método:</b> ( Número de acciones realizadas / número de acciones programadas ) * 100</p> <p><b>Tipo:</b> Impacto</p> <p><b>Dimensión:</b> Eficiencia</p> <p><b>Frecuencia:</b> Anual</p> <p><b>Sentido:</b> Incremento</p> <p><b>Unidad de Medida:</b> porcentaje</p> <p><b>Meta Anual:</b> 60</p> <p><b>Línea Base:</b> 30</p>	SAMA	Se cuenta con el presupuesto necesario para llevar a cabo dichas acciones, propiciando así la protección de los recursos naturales y la biodiversidad y la gestión integrada de residuos y elementos contaminantes conteniendo así los efectos del cambio climático.
ACTIVIDAD	5 - Temas del cuidado del medio ambiente mediante diversas actividades interactivas difundido y llevado a cabo	<p><b>Nombre:</b> Porcentaje de acciones realizadas respecto de las planeadas</p> <p><b>Definición:</b> Cantidad de talleres de capacitación llevados a cabo</p> <p><b>Método:</b> ( Número de acciones realizadas / número de acciones programadas ) * 100</p> <p><b>Tipo:</b> Impacto</p> <p><b>Dimensión:</b> Eficiencia</p> <p><b>Frecuencia:</b> Anual</p> <p><b>Sentido:</b> Incremento</p> <p><b>Unidad de Medida:</b> porcentaje</p> <p><b>Meta Anual:</b> 80</p> <p><b>Línea Base:</b> 20</p>	SAMA	Se cuenta con el presupuesto necesario para llevar a cabo dichas acciones, propiciando así la protección de los recursos naturales y la biodiversidad y la gestión integrada de residuos y elementos contaminantes conteniendo así los efectos del cambio climático.







ACTIVIDAD	6 - Programa transporte limpio voluntario implementado	<p><b>Nombre:</b> Porcentaje de acciones realizadas para la conformación del programa</p> <p><b>Definición:</b> Cantidad de acciones y eventos realizados para la conformación del programa</p> <p><b>Método:</b> ( Número de acciones realizadas / número de acciones programadas ) * 100</p> <p><b>Tipo:</b> Impacto</p> <p><b>Dimensión:</b> Eficiencia</p> <p><b>Frecuencia:</b> Anual</p> <p><b>Sentido:</b> Incremento</p> <p><b>Unidad de Medida:</b> porcentaje</p> <p><b>Meta Anual:</b> 50</p> <p><b>Línea Base:</b> 10</p>	SAMA	<p>Se cuenta con el presupuesto necesario para llevar a cabo dichas acciones, propiciando así la protección de los recursos naturales y la biodiversidad y la gestión integrada de residuos y elementos contaminantes conteniendo así los efectos del cambio climático.</p>
COMPONENTE Responsables: SAMA Subsecretaría d el Medio ambien te	4 - Programa de adaptación y contención a los efectos del cambio climático elaborado	<p><b>Nombre:</b> Cumplimiento de las acciones para la elaboración del Programa de adaptación y contención de los efectos del cambio climático</p> <p><b>Definición:</b> Porcentaje de las acciones realizadas para la elaboración del Programa de adaptación y contención a los efectos del cambio climático elaborado respecto de las planeadas</p> <p><b>Método:</b> ( Suma de las acciones realizadas para la elaboración del Programa de adaptación y contención a los efectos del cambio climático durante el año t / Suma de las acciones planeadas para la elaboración del Programa de adaptación y contención a los efectos del cambio climático elaborado en el estado de Zacatecas durante el año t ) * 100</p> <p><b>Tipo:</b> Impacto</p> <p><b>Dimensión:</b> Eficiencia</p> <p><b>Frecuencia:</b> Anual</p> <p><b>Sentido:</b> Incremento</p> <p><b>Unidad de Medida:</b> porcentaje</p> <p><b>Meta Anual:</b> 50</p> <p><b>Línea Base:</b> 5</p>	SAMA	<p>Se cuenta con el presupuesto necesario para llevar a cabo dichas acciones, propiciando así la protección de los recursos naturales y la biodiversidad y la gestión integrada de residuos y elementos contaminantes conteniendo así los efectos del cambio climático.</p>

ACTIVIDAD	1 - Sistema para la generación de inventarios y monitoreo de residuos y elementos contaminantes existentes en el Estado creado implementado	<p><b>Nombre:</b> Numero de eventos y acciones realizados para la implementación del sistema</p> <p><b>Definición:</b> Cantidad de acciones y eventos realizados para la conformación del programa</p> <p><b>Método:</b> ( Número de acciones realizadas / número de acciones programadas ) * 100</p> <p><b>Tipo:</b> Impacto</p> <p><b>Dimensión:</b> Eficiencia</p> <p><b>Frecuencia:</b> Anual</p> <p><b>Sentido:</b> Incremento</p> <p><b>Unidad de Medida:</b> porcentaje</p> <p><b>Meta Anual:</b> 30</p> <p><b>Línea Base:</b> 10</p>	SAMA	Se cuenta con el presupuesto necesario para llevar a cabo dichas acciones, propiciando así la protección de los recursos naturales y la biodiversidad y la gestión integrada de residuos y elementos contaminantes conteniendo así los efectos del cambio climático.
ACTIVIDAD	2 - Programa de verificación vehicular implementado	<p><b>Nombre:</b> Porcentaje de acciones y eventos para la implementación del programa</p> <p><b>Definición:</b> Cantidad de acciones y eventos realizados para la conformación del programa</p> <p><b>Método:</b> ( Número de acciones realizadas / número de acciones programadas ) * 100</p> <p><b>Tipo:</b> Impacto</p> <p><b>Dimensión:</b> Eficiencia</p> <p><b>Frecuencia:</b> Anual</p> <p><b>Sentido:</b> Incremento</p> <p><b>Unidad de Medida:</b> porcentaje</p> <p><b>Meta Anual:</b> 100</p> <p><b>Línea Base:</b> 10</p>	SAMA	Se cuenta con el presupuesto necesario para llevar a cabo dichas acciones, propiciando así la protección de los recursos naturales y la biodiversidad y la gestión integrada de residuos y elementos contaminantes conteniendo así los efectos del cambio climático.

ACTIVIDAD	3 - Programa estatal de cambio climático elaborado	<p><b>Nombre:</b> Porcentaje de acciones y eventos para la puesta en marcha del programa</p> <p><b>Definición:</b> Cantidad de acciones y eventos realizados para la conformación del programa</p> <p><b>Método:</b> ( Número de acciones realizadas / número de acciones programadas ) * 100</p> <p><b>Tipo:</b> Impacto</p> <p><b>Dimensión:</b> Eficiencia</p> <p><b>Frecuencia:</b> Anual</p> <p><b>Sentido:</b> Incremento</p> <p><b>Unidad de Medida:</b> porcentaje</p> <p><b>Meta Anual:</b> 71</p> <p><b>Línea Base:</b> 15</p>	<p>SAMA</p> <p>Se cuenta con el presupuesto necesario para llevar a cabo dichas acciones, propiciando así la protección de los recursos naturales y la biodiversidad y la gestión integrada de residuos y elementos contaminantes conteniendo así los efectos del cambio climático.</p>
ACTIVIDAD	4 - Programa de capacitación en materia de RETC Registro de Emisión y transferencia de Contaminantes llevado a cabo	<p><b>Nombre:</b> Numero de acciones de capacitación implementadas</p> <p><b>Definición:</b> Cantidad de talleres de capacitación llevados a cabo</p> <p><b>Método:</b> ( Número de acciones realizadas / número de acciones programadas ) * 100</p> <p><b>Tipo:</b> Impacto</p> <p><b>Dimensión:</b> Eficiencia</p> <p><b>Frecuencia:</b> Anual</p> <p><b>Sentido:</b> Incremento</p> <p><b>Unidad de Medida:</b> porcentaje</p> <p><b>Meta Anual:</b> 50</p> <p><b>Línea Base:</b> 10</p>	<p>SAMA</p> <p>Se cuenta con el presupuesto necesario para llevar a cabo dichas acciones, propiciando así la protección de los recursos naturales y la biodiversidad y la gestión integrada de residuos y elementos contaminantes conteniendo así los efectos del cambio climático.</p>



<p><b>COMPONENTE Responsables:</b></p> <p>SAMA</p> <p>Subsecretaría del Medio Ambiente</p>	<p>5 - Gestión integrada de Residuos y elementos contaminantes</p>	<p><b>Nombre:</b> Cumplimiento de normatividad en los rellenos sanitarios plantas de transferencia y otras obras</p> <p><b>Definición:</b> Porcentaje de rellenos sanitarios, plantas de transferencia y otras obras involucradas en operación de acuerdo a la normatividad</p> <p><b>Método:</b> ( Suma de rellenos sanitarios, plantas de transferencia y otras obras involucradas en operación en el estado de Zacatecas durante el año t / Suma de rellenos sanitarios, plantas de transferencia y otras obras involucradas en operación en el estado de Zacatecas durante el año t ) * 100</p> <p><b>Tipo:</b> Impacto</p> <p><b>Dimensión:</b> Eficiencia</p> <p><b>Frecuencia:</b> Anual</p> <p><b>Sentido:</b> Incremento</p> <p><b>Unidad de Medida:</b> porcentaje</p> <p><b>Meta Anual:</b> 50</p> <p><b>Línea Base:</b> 15</p>	<p>SAMA</p>	<p>Se cuenta con el presupuesto necesario para llevar a cabo dichas acciones, propiciando así la protección de los recursos naturales y la biodiversidad y la gestión integrada de residuos y elementos contaminantes conteniendo así los efectos del cambio climático.</p>
<p><b>ACTIVIDAD</b></p>	<p>1 - Sitios de disposición final de los residuos sólidos urbanos cumplan con la noma aplicable identificados</p>	<p><b>Nombre:</b> Sitios de disposición final de residuos urbanos que cumplen la normatividad aplicable</p> <p><b>Definición:</b> Cantidad de acciones de verificación, supervisión y asistencia realizados</p> <p><b>Método:</b> ( Número de Sitios de disposición final de residuos urbanos que cumplen la normatividad / Total de Sitios de disposición final de residuos urbanos ) * 100</p> <p><b>Tipo:</b> Impacto</p> <p><b>Dimensión:</b> Eficiencia</p> <p><b>Frecuencia:</b> Anual</p> <p><b>Sentido:</b> Incremento</p> <p><b>Unidad de Medida:</b> porcentaje</p> <p><b>Meta Anual:</b> 10</p> <p><b>Línea Base:</b> 1</p>	<p>SAMA</p>	<p>Se cuenta con el presupuesto necesario para llevar a cabo dichas acciones, propiciando así la protección de los recursos naturales y la biodiversidad y la gestión integrada de residuos y elementos contaminantes conteniendo así los efectos del cambio climático.</p>



<p>ACTIVIDAD</p>	<p>2 - Registro para la generación, acopio, transporte y aprovechamiento de residuos de manejo especial llevados a cabo</p>	<p> <b>Nombre:</b> Numero de registros Elaborados  <b>Definición:</b> Cantidad de acciones y eventos realizados para la conformación del programa  <b>Método:</b> ( Número de acciones realizadas / número de acciones programadas ) * 100  <b>Tipo:</b> Impacto  <b>Dimensión:</b> Eficiencia  <b>Frecuencia:</b> Anual  <b>Sentido:</b> Incremento  <b>Unidad de Medida:</b> porcentaje  <b>Meta Anual:</b> 100  <b>Línea Base:</b> 50         </p>	<p>SAMA</p> <p>Se cuenta con el presupuesto necesario para llevar a cabo dichas acciones, propiciando así la protección de los recursos naturales y la biodiversidad y la gestión integrada de residuos y elementos contaminantes conteniendo así los efectos del cambio climático.</p>
<p>ACTIVIDAD</p>	<p>3 - Plantas de separación de basura regionales construidas</p>	<p> <b>Nombre:</b> Porcentaje de plantas de separacion construidas con respecto a la meta (3)  <b>Definición:</b> Numero de Plantas de separación de Construidas  <b>Método:</b> ( Plantas de separación de residuos construidas / Plantas de separación de residuos proyectadas ) * 100  <b>Tipo:</b> Impacto  <b>Dimensión:</b> Eficiencia  <b>Frecuencia:</b> Anual  <b>Sentido:</b> Incremento  <b>Unidad de Medida:</b> porcentaje  <b>Meta Anual:</b> 33  <b>Línea Base:</b> 0         </p>	<p>SAMA</p> <p>Se cuenta con el presupuesto necesario para llevar a cabo dichas acciones, propiciando así la protección de los recursos naturales y la biodiversidad y la gestión integrada de residuos y elementos contaminantes conteniendo así los efectos del cambio climático.</p>

ACTIVIDAD	4 - Rellenos sanitarios de acuerdo a la normatividad aplicable construidos y en operación	<p><b>Nombre:</b> Porcentaje de rellenos sanitarios construidos con respecto a la meta (7)</p> <p><b>Definición:</b> Numero de rellenos Sanitarios Construidos y en operación</p> <p><b>Método:</b> ( Rellenos sanitarios construidos / Rellenos sanitarios proyectados ) * 100</p> <p><b>Tipo:</b> Impacto</p> <p><b>Dimensión:</b> Eficiencia</p> <p><b>Frecuencia:</b> Anual</p> <p><b>Sentido:</b> Incremento</p> <p><b>Unidad de Medida:</b> porcentaje</p> <p><b>Meta Anual:</b> 57</p> <p><b>Línea Base:</b> 42</p>	SAMA	Se cuenta con el presupuesto necesario para llevar a cabo dichas acciones, propiciando así la protección de los recursos naturales y la biodiversidad y la gestión integrada de residuos y elementos contaminantes conteniendo así los efectos del cambio climático.
ACTIVIDAD	5 - Contenedores de separación y gestión de basura para las zonas urbanas instalados	<p><b>Nombre:</b> Numero de Contenedores instalados en las áreas urbanas del Estado</p> <p><b>Definición:</b> Cantidad de contenedores de separación instalados</p> <p><b>Método:</b> ( contenedores de basura instalados / contenedores de basura planeados ) * 100</p> <p><b>Tipo:</b> Impacto</p> <p><b>Dimensión:</b> Eficiencia</p> <p><b>Frecuencia:</b> Anual</p> <p><b>Sentido:</b> Incremento</p> <p><b>Unidad de Medida:</b> porcentaje</p> <p><b>Meta Anual:</b> 30</p> <p><b>Línea Base:</b> 1</p>	SAMA	Se cuenta con el presupuesto necesario para llevar a cabo dichas acciones, propiciando así la protección de los recursos naturales y la biodiversidad y la gestión integrada de residuos y elementos contaminantes conteniendo así los efectos del cambio climático.





**Datos del Programa Presupuestario**

**Número:** 1 | **NG-PPs:**13

**Dependencia o Entidad Responsable:** Secretaría del Campo

**Nombre:** Programa de Fomento a la Productividad Agrícola, Hidroagrícola, Pecuaria, Silvícola, de Pesca y Acuicola y Agroindustrial

**Tipo:** Prioritario

**Nombre del titular:** LAE. ADOLFO BONILLA GÓMEZ

ALINEACIÓN				Plan Estatal de Desarrollo 2017-2021	
Eje de política Pública		IV. México Próspero		Eje	
Objetivo PND		4.10.1.7 Fomentar la productividad en el sector agroalimentario, con un énfasis en proyectos productivos sostenibles, el desarrollo de capacidades técnicas, productivas y comerciales, así como la integración de circuitos locales de producción, comercialización, inversión, financiamiento y ahorro.		3. Competitividad y Prosperidad	
				Línea Estratégica	
				3.6 Productividad en el Sector Agropecuario	
				3.6.2 Incrementar la productividad en la ganadería, silvicultura y pesca	
CLASIFICACIÓN FUNCIONAL				CLASIFICACIÓN PROGRAMÁTICA	
Finalidad		Desarrollo Económico		F - Promoción y fomento	
RESULTADOS					
		Objetivos		Medios de Verificación	


PROPÓSITO	El estado de Zacatecas cuenta con una alta productividad agropecuaria	<p><b>Nombre:</b> Valor de la producción agrícola en Zacatecas</p> <p><b>Definición:</b> Valor promedio anual de la producción agrícola zacatecana por hectarea sembrada</p> <p><b>Método:</b> ( Valor promedio de la producción agrícola por hectárea / Superficie sembrada ) * 100</p> <p><b>Tipo:</b> Gestión</p> <p><b>Dimensión:</b> Eficiencia</p> <p><b>Frecuencia:</b> Anual</p> <p><b>Sentido:</b> Incremento</p> <p><b>Unidad de Medida:</b> Pesos por hectárea</p> <p><b>Meta Anual:</b> 18.4</p> <p><b>Línea Base:</b> 16.5</p>	<p>SAGARPA -SIAP <a href="http://infosiap.siap.gob.mx/aagricola_siap_gb/icultivo/index.jsp">http://infosiap.siap.gob.mx/aagricola_siap_gb/icultivo/index.jsp</a></p>	<p>Los presupuestos se asignan de manera suficiente y son entregados oportunamente. Las condiciones de mercado tiene una trayectoria favorable. Los tratados comerciales de México con el extranjero se mantienen vigentes.El marco normativo se mantiene constante. Las condiciones climatológicas son favorables. Los precios de los insumos para la producción son estables.</p>
-----------	---	---	--	---

<p><b>PROPÓSITO</b></p>	<p>El estado de Zacatecas cuenta con una alta productividad agropecuaria</p>	<p><b>Nombre:</b> Valor de la producción pecuaria en Zacatecas  <b>Definición:</b> Valor anual de la producción pecuaria en el estado de Zacatecas  <b>Método:</b> Valor de la producción pecuaria en el Estado  <b>Tipo:</b> Gestión  <b>Dimensión:</b> Eficiencia  <b>Frecuencia:</b> Anual  <b>Sentido:</b> Incremento  <b>Unidad de Medida:</b> Pesos  <b>Meta Anual:</b> 5055054.21  <b>Línea Base:</b> 5691631.93</p>	<p>SAGARPA (SIAP) <a href="http://infosiap.siap.gob.mx/gobmx/datosAbiertos_p.php">http://infosiap.siap.gob.mx/gobmx/datosAbiertos_p.php</a></p>	<p>Los presupuestos se asignan de manera suficiente y son entregados oportunamente. Las condiciones de mercado tiene una trayectoria favorable. Los tratados comerciales de México con el extranjero se mantienen vigentes. El marco normativo se mantiene constante. Las condiciones climatológicas son favorables. Los precios de los insumos para la producción son estables.</p>
<p><b>COMPONENTE Responsables:</b>  <b>SECAMPO</b>            Subsecretarías de Agricultura, Ganadería, Agro negocios, Desarrollo Rural y Convivencia            Secretaría de Suelo y Agua</p>	<p>1 - Apoyos a productores agropecuarios, silvícolas y acuícolas entregados</p>	<p><b>Nombre:</b> Cantidad de apoyos a productores agropecuarios, silvícolas y acuícolas  <b>Definición:</b> Número de apoyos a productores agropecuarios, silvícolas y acuícolas por parte de SECAMPO realizados durante el año en el estado de Zacatecas  <b>Método:</b> Número de apoyos entregados  <b>Tipo:</b> Gestión  <b>Dimensión:</b> Eficiencia  <b>Frecuencia:</b> Anual  <b>Sentido:</b> Incremento  <b>Unidad de Medida:</b> Apoyo  <b>Meta Anual:</b> 3850  <b>Línea Base:</b> 3431</p>	<p>SECAMPO (Expedientes unitarios)</p>	<p>Los productores tienen interés en participar en los programas</p>



ACTIVIDAD	1 - Asesoría técnica a grupos de productores	<p><b>Nombre:</b> Cantidad de productores zacatecanos atendidos en asesorías técnicas</p> <p><b>Definición:</b> Número de productores atendidos en asesorías técnicas durante el año en el estado de Zacatecas</p> <p><b>Método:</b> Número de productores atendidos</p> <p><b>Tipo:</b> Gestión</p> <p><b>Dimensión:</b> Eficiencia</p> <p><b>Frecuencia:</b> Anual</p> <p><b>Sentido:</b> Incremento</p> <p><b>Unidad de Medida:</b> Persona</p> <p><b>Meta Anual:</b> 5348</p> <p><b>Línea Base:</b> 5040</p>	SAGARPA -SECAMPO	Los productores tienen interés en participar en el programa
ACTIVIDAD	2 - Realización de programas para el mejoramiento de suelos	<p><b>Nombre:</b> Cantidad de Hectareas agrícolas beneficiadas</p> <p><b>Definición:</b> Número de Hectareas agrícolas en Zacatecas beneficiadas durante el año</p> <p><b>Método:</b> Hectáreas beneficiadas</p> <p><b>Tipo:</b> Gestión</p> <p><b>Dimensión:</b> Eficacia</p> <p><b>Frecuencia:</b> Anual</p> <p><b>Sentido:</b> Incremento</p> <p><b>Unidad de Medida:</b> Hectárea</p> <p><b>Meta Anual:</b> 1660</p> <p><b>Línea Base:</b> 753</p>	Expedientes unitarios y verificación de campo	Existe recurso para atender las solicitudes
ACTIVIDAD	3 - Realización de programas de concurrencia	<p><b>Nombre:</b> Cantidad de proyectos de programas de concurrencia agrícola, pecuario y acuícola aprobados</p> <p><b>Definición:</b> Número de proyectos de programas de concurrencia agrícola, pecuario y acuícola aprobados</p> <p><b>Método:</b> Número de proyectos aprobados</p> <p><b>Tipo:</b> Gestión</p> <p><b>Dimensión:</b> Eficiencia</p> <p><b>Frecuencia:</b> Anual</p> <p><b>Sentido:</b> Incremento</p> <p><b>Unidad de Medida:</b> Apoyo</p> <p><b>Meta Anual:</b> 3850</p> <p><b>Línea Base:</b> 3571</p>	Expedientes unitarios y recorridos de campo	Los productores tienen interés en participar en el programa
ACTIVIDAD	4 - Organización de productores	<p><b>Nombre:</b> Cantidad de organizaciones de productores atendidas por SECAMPO durante el año</p> <p><b>Definición:</b> Número de organizaciones de productores atendidas por SECAMPO durante el año en el estado de Zacatecas</p> <p><b>Método:</b> Organizaciones atendidas</p> <p><b>Tipo:</b> Gestión</p> <p><b>Dimensión:</b> Eficacia</p> <p><b>Frecuencia:</b> Anual</p> <p><b>Sentido:</b> Incremento</p> <p><b>Unidad de Medida:</b> Organización</p> <p><b>Meta Anual:</b> 50</p> <p><b>Línea Base:</b> 31</p>	SECAMPO (Expedientes unitarios)	Las organizaciones sociales solicitan el apoyo para sus agremiados y el buen funcionamiento de las mismas




<b>COMPONENTE Responsables:</b> <b>SECAMPO</b> Subsecretarías de Agricultura, Ganadería y Agronegocios	2 - Apoyos financieros a productores agropecuarios, entregados	<b>Nombre:</b> Cantidad de apoyos a productores agropecuarios <b>Definición:</b> Número de apoyos a productores agropecuarios por parte de SECAMPO realizados durante el año <b>Método:</b> Número de apoyos entregados <b>Tipo:</b> Gestión <b>Dimensión:</b> Eficiencia <b>Frecuencia:</b> Anual <b>Sentido:</b> Incremento <b>Unidad de Medida:</b> Apoyo <b>Meta Anual:</b> 327676 <b>Línea Base:</b> 302000	SECAMPO (Listado de beneficiarios que reciben el apoyo)	 Disponibilidad de recursos para la atención de productores que no han sido sujetos de crédito
ACTIVIDAD	1 - Apoyos en la adquisición de seguros catastróficos	<b>Nombre:</b> Cantidad de cabezas de ganado aseguradas <b>Definición:</b> Número de cabezas de ganado aseguradas en el estado de Zacatecas durante el año <b>Método:</b> Cabezas aseguradas <b>Tipo:</b> Gestión <b>Dimensión:</b> Eficiencia <b>Frecuencia:</b> Anual <b>Sentido:</b> Incremento <b>Unidad de Medida:</b> Cabeza <b>Meta Anual:</b> 401545 <b>Línea Base:</b> 400000	SAGARPA -SECAMPO (Documento que avale el siniestro (póliza de seguro e aseguramiento))	Entrega oportuna de apoyos a productores beneficiados
ACTIVIDAD	1 - Apoyos en la adquisición de seguros catastróficos	<b>Nombre:</b> Cantidad de hectáreas aseguradas anualmente <b>Definición:</b> Número de hectáreas aseguradas en el estado de Zacatecas durante el año <b>Método:</b> Hectáreas aseguradas <b>Tipo:</b> Gestión <b>Dimensión:</b> Eficiencia <b>Frecuencia:</b> Anual <b>Sentido:</b> Incremento <b>Unidad de Medida:</b> Hectárea <b>Meta Anual:</b> 322676 <b>Línea Base:</b> 302000	SAGARPA SECAMPO (Documento que avale el siniestro (póliza de seguro e aseguramiento))	Entrega oportuna de apoyos a productores beneficiados
ACTIVIDAD	2 - Apoyos para atención de financiamiento	<b>Nombre:</b> Cantidad de hectáreas financiadas al año <b>Definición:</b> Número de hectáreas financiadas al año en el estado de Zacatecas <b>Método:</b> Hectáreas financiadas <b>Tipo:</b> Gestión <b>Dimensión:</b> Eficiencia <b>Frecuencia:</b> Anual <b>Sentido:</b> Incremento <b>Unidad de Medida:</b> Hectárea <b>Meta Anual:</b> 5000 <b>Línea Base:</b> 500	SECAMPO (Expedientes unitarios)	Los productores solicitan acceso a créditos



COMPONENTE Responsables: SECAMPO Subsecretarías de Agricultura, Ganadería y Desarrollo Rural	3 - Apoyo técnico a productores agropecuarios, otorgados	<p><b>Nombre:</b> Cantidad de apoyos a productores agropecuarios</p> <p><b>Definición:</b> Porcentaje anual de apoyos por parte de la SECAMPO otorgados a productores agropecuarios del estado de Zacatecas respecto de los programados</p> <p><b>Método:</b> Apoyos otorgados a productores</p> <p><b>Tipo:</b> Gestión</p> <p><b>Dimensión:</b> Eficiencia</p> <p><b>Frecuencia:</b> Anual</p> <p><b>Sentido:</b> Incremento</p> <p><b>Unidad de Medida:</b> Apoyo</p> <p><b>Meta Anual:</b> 8000</p> <p><b>Línea Base:</b> 7000</p>	Los productores tienen interés en participar en los programas
ACTIVIDAD	1 - Rehabilitación y Modernización de Unidades de Riego	<p><b>Nombre:</b> Cantidad de unidades de riego rehabilitadas y modernizadas en el estado de Zacatecas durante el año</p> <p><b>Definición:</b> Número de unidades de riego rehabilitadas y modernizadas en el estado de Zacatecas durante el año</p> <p><b>Método:</b> Unidades de Riego rehabilitadas y/o modernizadas</p> <p><b>Tipo:</b> Gestión</p> <p><b>Dimensión:</b> Eficiencia</p> <p><b>Frecuencia:</b> Anual</p> <p><b>Sentido:</b> Incremento</p> <p><b>Unidad de Medida:</b> Unidad de Riego</p> <p><b>Meta Anual:</b> 28</p> <p><b>Línea Base:</b> 27</p>	Suficiencia de recurso para el programa
ACTIVIDAD	2 - Instalación de Infraestructura Productiva	<p><b>Nombre:</b> Cantidad de obras de infraestructura productiva apoyadas en el estado de Zacatecas durante el año</p> <p><b>Definición:</b> Número de obras de infraestructura productiva apoyadas en el estado de Zacatecas durante el año</p> <p><b>Método:</b> Obras de infraestructura productiva apoyadas</p> <p><b>Tipo:</b> Gestión</p> <p><b>Dimensión:</b> Eficiencia</p> <p><b>Frecuencia:</b> Anual</p> <p><b>Sentido:</b> Incremento</p> <p><b>Unidad de Medida:</b> Obra</p> <p><b>Meta Anual:</b> 18</p> <p><b>Línea Base:</b> 11</p>	El presupuesto gubernamental para el programa se mantiene; los productores presentan proyectos integrales
ACTIVIDAD	3 - Apoyos en la adquisición y manejo reproductivo	<p><b>Nombre:</b> Cantidad de cabezas de ganado apoyadas en el estado de Zacatecas durante el año</p> <p><b>Definición:</b> Número de cabezas de ganado apoyadas en el estado de Zacatecas durante el año</p> <p><b>Método:</b> Cabezas de ganado apoyadas</p> <p><b>Tipo:</b> Gestión</p> <p><b>Dimensión:</b> Eficiencia</p> <p><b>Frecuencia:</b> Anual</p> <p><b>Sentido:</b> Incremento</p> <p><b>Unidad de Medida:</b> Cabeza de ganado</p> <p><b>Meta Anual:</b> 8000</p> <p><b>Línea Base:</b> 7000</p>	Los productores tienen interés en participar en el programa





<b>COMPONENTE Responsables:</b> <b>SECAMPO</b> Subsecretarías de Agricultura, Ganadería, Agro negocios y Desarrollo Rural	4 - Apoyos para la comercialización de productos agropecuarios, otorgados	<b>Nombre:</b> Cantidad de apoyos para la comercialización de productos agropecuarios <b>Definición:</b> Número de apoyos a productores agropecuarios por parte de SECAMPO realizados en el año en el estado de Zacatecas <b>Método:</b> Apoyos otorgados a productores <b>Tipo:</b> Gestión <b>Dimensión:</b> Eficiencia <b>Frecuencia:</b> Anual <b>Sentido:</b> Incremento <b>Unidad de Medida:</b> Apoyo <b>Meta Anual:</b> 220 <b>Línea Base:</b> 100	 Los productores presentan proyectos integrales Los productores están en la disposición de dar valor agregado a su producto SECAMPO (Expedientes unitarios y listado de beneficiarios)
<b>ACTIVIDAD</b>	1 - Asistencia a ferias y exposiciones	<b>Nombre:</b> Cantidad de ferias y exposiciones atendidas por el estado de Zacatecas durante el año <b>Definición:</b> Número de ferias y exposiciones atendidas por el estado de Zacatecas durante el año <b>Método:</b> Ferias y exposiciones atendidas <b>Tipo:</b> Gestión <b>Dimensión:</b> Eficacia <b>Frecuencia:</b> Anual <b>Sentido:</b> Incremento <b>Unidad de Medida:</b> Apoyo <b>Meta Anual:</b> 220 <b>Línea Base:</b> 100	Los productores están en la disposición de dar valor agregado a su producto SECAMPO (Registro de solicitudes)
<b>ACTIVIDAD</b>	2 - Apoyos a pequeños productores	<b>Nombre:</b> Cantidad de hectáreas trabajadas por pequeños productores apoyados en el estado de Zacatecas durante el año <b>Definición:</b> Número de hectáreas trabajadas por pequeños productores apoyados en el estado de Zacatecas durante el año <b>Método:</b> Hectáreas trabajadas <b>Tipo:</b> Gestión <b>Dimensión:</b> Eficiencia <b>Frecuencia:</b> Anual <b>Sentido:</b> Incremento <b>Unidad de Medida:</b> Hectárea <b>Meta Anual:</b> 29000 <b>Línea Base:</b> 3500	Los precios de los insumos agrícolas son favorables. SECAMPO (Lista de beneficiarios)
<b>ACTIVIDAD</b>	3 - Campañas de sanidad e inocuidad	<b>Nombre:</b> Cantidad de campañas de sanidad e inocuidad realizadas en el estado de Zacatecas durante el año <b>Definición:</b> Número de campañas de sanidad e inocuidad realizadas en el estado de Zacatecas durante el año <b>Método:</b> Campañas realizadas <b>Tipo:</b> Gestión <b>Dimensión:</b> Eficacia <b>Frecuencia:</b> Anual <b>Sentido:</b> Incremento <b>Unidad de Medida:</b> Campaña <b>Meta Anual:</b> 30 <b>Línea Base:</b> 28	Se mantiene la situación sanitaria y zoonosaria actual y no existe incremento y detección de enfermedades SECAMPO-SAGARPA (Expedientes unitarios, recorridos de campo y Certificación del Servicio Nacional de Sanidad e Inocuidad y Calidad Agroalimentaria (SENASICA))



DATOS DEL PROGRAMA PRESUPUESTARIO

Datos del Programa Presupuestario

Número: 1 | NG-PPs:62

Dependencia o Entidad Responsable: Secretaría de las Mujeres

Nombre: Política de Igualdad entre Mujeres y Hombres en el Estado de Zacatecas.

Tipo: Institucional  
Nombre del titular: DRA. ADRIANA GUADALUPE RIVERO GARZA

ALINEACIÓN

Plan Nacional de Desarrollo 2013-2019

Plan Estatal de Desarrollo 2017-2021

Eje de política Pública  
I. México en Paz

Eje 2. Seguridad Humana

Línea 2.7 Igualdad sustantiva entre mujeres y  
Estratégica hombres

Objetivo 1.III.11 Promover el enfoque de género en las actuaciones de las dependencias y entidades de la Administración Pública Federal.

Estrategia 2.7.1 Institucionalizar la perspectiva de género en la administración pública estatal y municipal

CLASIFICACIÓN FUNCIONAL

Finalidad Desarrollo Social

Función Otros Asuntos Sociales

Subfunción Otros Asuntos Sociales

E - Prestación de Servicios Públicos

CLASIFICACIÓN PROGRAMÁTICA


RESULTADOS

Nivel	Objetivos	Indicadores		Medios de Verificación	Supuestos
		Denominación - Método de cálculo - Tipo - Dimensión-Frecuencia - Sentido - Meta Anual			
FIN	Contribuir a disminuir las brechas de desigualdad entre mujeres y hombres.	<p><b>Nombre:</b> Índice de Desarrollo Humano ajustado por la Desigualdad (IDH-D).</p> <p><b>Definición:</b> Índice de Desarrollo Humano ajustado por la Desigualdad (IDH-D), el cual pondera el nivel medio de desarrollo humano y su distribución a lo largo de las dimensiones de esperanza de vida, logros en educación y control de los recursos. Si no existe desigualdad, el IDH-D es igual al IDH.</p> <p><b>Método:</b> Índice de Desarrollo Humano ajustado por la Desigualdad (IDH-D).</p> <p><b>Tipo:</b> Impacto</p> <p><b>Dimensión:</b> Eficacia</p> <p><b>Frecuencia:</b> Quinquenal</p> <p><b>Sentido:</b> Decremento</p> <p><b>Unidad de Medida:</b> Índice</p> <p><b>Meta Anual:</b> 0.360</p> <p><b>Línea Base:</b> 0.387</p>		PNUD	La política de Igualdad ha contribuido a la disminución de las brechas de desigualdad entre mujeres y hombres.



PROPÓSITO	El Gobierno del Estado de Zacatecas desarrolla Programas y Proyectos con perspectiva de Género.	<p><b>Nombre:</b> Porcentaje de acuerdos para la incorporación de la Perspectiva de Género en el Gobierno del Estado de Zacatecas.</p> <p><b>Definición:</b> Porcentaje de acuerdos para la incorporación de la Perspectiva de Género en el Gobierno del Estado de Zacatecas.</p> <p><b>Método:</b> ( Dependencias del Gobierno del Estado que incorporan la Perspectiva de Género en sus Programas y Proyectos / Total de Dependencias y Organismos del Gobierno del Estado ) * 100</p> <p><b>Tipo:</b> Impacto</p> <p><b>Dimensión:</b> Eficacia</p> <p><b>Frecuencia:</b> Quinquenal</p> <p><b>Sentido:</b> Incremento</p> <p><b>Unidad de Medida:</b> Dependencias</p> <p><b>Meta Anual:</b> 38</p> <p><b>Línea Base:</b> 36</p>	Indyce, indyce.zacatecas.gob.mx	Las y los Titulares de las Dependencias del Gobierno del Estado promueven la incorporación de la perspectiva de género en sus Programas y Proyectos.
COMPONENTE Responsables: SEMÚJER Subsecretaría de Políticas Públicas	1 - Coordinación interinstitucional articulada para la Igualdad.	<p><b>Nombre:</b> Porcentaje de acuerdos para la incorporación del a Perspectiva de Género en el Gobierno del Estado de Zacatecas.</p> <p><b>Definición:</b> Porcentaje de acuerdos para la incorporación del a Perspectiva de Género en el Gobierno del Estado de Zacatecas.</p> <p><b>Método:</b> ( Total de Dependencias y organismos del Gobierno del Estado que suscriben acuerdo para la incorporación de la perspectiva de género / Total de Dependencias y Organismos del Gobierno del Estado ) * 100</p> <p><b>Tipo:</b> Gestión</p> <p><b>Dimensión:</b> Eficiencia</p> <p><b>Frecuencia:</b> Quinquenal</p> <p><b>Sentido:</b> Incremento</p> <p><b>Unidad de Medida:</b> Porcentaje</p> <p><b>Meta Anual:</b> 100</p> <p><b>Línea Base:</b> 0</p>	Informe de Igualdad Sustantiva de las Mujeres	Igualdad Sustantiva de las mujeres en todos los ámbitos.
ACTIVIDAD	1 - Promoción de iniciativas de reformas legales para la armonización legislativa.	<p><b>Nombre:</b> Porcentaje de promoción de iniciativas de reformas legales para la armonización legislativa.</p> <p><b>Definición:</b> Porcentaje de promoción de iniciativas de reformas legales para la armonización legislativa</p> <p><b>Método:</b> ( Documento realizado / Documento programado ) * 100</p> <p><b>Tipo:</b> Gestión</p> <p><b>Dimensión:</b> Eficacia</p> <p><b>Frecuencia:</b> Semestral</p> <p><b>Sentido:</b> Incremento</p> <p><b>Unidad de Medida:</b> Porcentaje</p> <p><b>Meta Anual:</b> 100</p> <p><b>Línea Base:</b> 0</p>	Iniciativas de Reformas Legales para la armonización legislativa.	Marco jurídico estatal armonizado internacionalmente en materia de derechos humanos de las mujeres y perspectiva de género.



ACTIVIDAD	2 - Reuniones para el seguimiento del Programa para la Participación Política de las Mujeres.	<p><b>Nombre:</b> Sesiones del Observatorio sobre la Participación Política de las Mujeres</p> <p><b>Definición:</b> Sesiones del Observatorio sobre la Participación Política de las Mujeres</p> <p><b>Método:</b> Sesiones del Observatorio sobre la Participación Política de las Mujeres realizadas/Sesiones del Observatorio sobre la Participación Política de las Mujeres programadas</p> <p><b>Tipo:</b> Gestión</p> <p><b>Dimensión:</b> Eficacia</p> <p><b>Frecuencia:</b> Trimestral</p> <p><b>Sentido:</b> Incremento</p> <p><b>Unidad de Medida:</b> Sesiones</p> <p><b>Meta Anual:</b> 1</p> <p><b>Línea Base:</b> 0</p>	<p>Minutas de las Sesiones del Programa para la Participación Política de las Mujeres</p> <p>Participación Política de las Mujeres efectiva.</p>	 <p>N. LEGISLATURA DEL ESTADO DE ZACATECAS</p>
ACTIVIDAD	3 - Capacitación, difusión e investigación sobre Igualdad de Género y Derechos Humanos de las Mujeres.	<p><b>Nombre:</b> Porcentaje de Informes Capacitación, difusión e investigación sobre Igualdad de Género y Derechos Humanos de las Mujeres.</p> <p><b>Definición:</b> Porcentaje de Informes Capacitación, difusión e investigación sobre Igualdad de Género y Derechos Humanos de las Mujeres.</p> <p><b>Método:</b> ( Informes elaborados / Informes programados ) * 100</p> <p><b>Tipo:</b> Gestión</p> <p><b>Dimensión:</b> Eficiencia</p> <p><b>Frecuencia:</b> Trimestral</p> <p><b>Sentido:</b> Incremento</p> <p><b>Unidad de Medida:</b> Porcentaje</p> <p><b>Meta Anual:</b> 100</p> <p><b>Línea Base:</b> 0</p>	<p>Informes de Capacitación, difusión e investigación sobre Igualdad de Género y Derechos Humanos de las Mujeres.</p> <p>Capacitación, difusión e investigación sobre Igualdad de Género y Derechos Humanos de las Mujeres realizada.</p>	
ACTIVIDAD	4 - Vinculación con el sector académico y organizaciones de la sociedad civil para la generación de políticas públicas sobre igualdad sustantiva.	<p><b>Nombre:</b> Porcentaje de organizaciones de la sociedad civil y academia vinculadas para la generación de políticas públicas sobre igualdad sustantiva.</p> <p><b>Definición:</b> Porcentaje de organizaciones de la sociedad civil y academia vinculadas para la generación de políticas públicas sobre igualdad sustantiva.</p> <p><b>Método:</b> ( Total de Organizaciones de la sociedad civil y academia vinculadas / Total de Organizaciones de la sociedad civil especialistas en el tema identificadas ) * 100</p> <p><b>Tipo:</b> Gestión</p> <p><b>Dimensión:</b> Eficiencia</p> <p><b>Frecuencia:</b> Semestral</p> <p><b>Sentido:</b> Incremento</p> <p><b>Unidad de Medida:</b> Porcentaje</p> <p><b>Meta Anual:</b> 100</p> <p><b>Línea Base:</b> 0</p>	<p>Convenios de colaboración con organizaciones de la sociedad civil y sector académico.</p> <p>Vinculación con el sector académico y organizaciones de la sociedad civil genera políticas públicas sobre igualdad sustantiva.</p>	



ACTIVIDAD	5 - Elaboración y ejecución de proyectos para la asignación de recursos federales dirigidos a la igualdad de género Modalidad I y Modalidad III.	<p><b>Nombre:</b> Porcentaje de informes sobre ejecución de los proyectos del Programa de Fortalecimiento a la Transversalidad de la Perspectiva de Género Modalidad I y Modalidad III.</p> <p><b>Definición:</b> Porcentaje de informes sobre ejecución de los proyectos del Programa de Fortalecimiento a la Transversalidad de la Perspectiva de Género Modalidad I y Modalidad III.</p> <p><b>Método:</b> ( Informes elaborados / Informes programados ) * 100</p> <p><b>Tipo:</b> Gestión</p> <p><b>Dimensión:</b> Eficiencia</p> <p><b>Frecuencia:</b> Trimestral</p> <p><b>Sentido:</b> Incremento</p> <p><b>Unidad de Medida:</b> Porcentaje</p> <p><b>Meta Anual:</b> 100</p> <p><b>Línea Base:</b> 0</p>	Informes del Programa de Fortalecimiento a la Transversalidad de la Perspectiva de Género.	Programa de Fortalecimiento a la Transversalidad de la Perspectiva de Género ejecutado.
ACTIVIDAD	6 - Asesoría técnica para la Certificación en la Norma Mexicana NMX-R-025-SCFI-2015 en Igualdad Laboral y No Discriminación.	<p><b>Nombre:</b> Porcentaje de Dependencias Certificadas en la Norma Mexicana NMX-R-025-SCFI-2015 en Igualdad Laboral y No Discriminación.</p> <p><b>Definición:</b> Porcentaje de Dependencias Certificadas en la Norma Mexicana NMX-R-025-SCFI-2015 en Igualdad Laboral y No Discriminación.</p> <p><b>Método:</b> ( Total de Dependencias certificadas en la Norma Mexicana NMX-R-025-SCFI-2015 en Igualdad Laboral y No Discriminación / Total de Dependencias y Organismos del Gobierno del Estado ) * 100</p> <p><b>Tipo:</b> Gestión</p> <p><b>Dimensión:</b> Eficacia</p> <p><b>Frecuencia:</b> Anual</p> <p><b>Sentido:</b> Incremento</p> <p><b>Unidad de Medida:</b> Porcentaje</p> <p><b>Meta Anual:</b> 100</p> <p><b>Línea Base:</b> 0</p>	Certificaciones en la Norma Mexicana NMX-R-025-SCFI-2015 en Igualdad Laboral y No Discriminación.	Las Dependencias y Organismos del Estado adoptan las medidas necesarias para certificarse en la Norma Mexicana NMX-R-025-SCFI-2015 en Igualdad Laboral y No Discriminación.
ACTIVIDAD	7 - Asesoramiento para la incorporación de la perspectiva de género en los Programas Presupuestarios de los entes de la Administración Pública Estatal.	<p><b>Nombre:</b> Porcentaje de Dependencias y organismos del Gobierno del Estado asesorados para la incorporación de la perspectiva de género en los Programas Presupuestarios</p> <p><b>Definición:</b> Porcentaje de Dependencias y organismos del Gobierno del Estado asesorados para la incorporación de la perspectiva de género en los Programas Presupuestarios</p> <p><b>Método:</b> ( Total de Dependencias y organismos del Gobierno del Estado asesorados para la incorporación de la perspectiva de género en los Programas Presupuestarios. / Total de Dependencias y organismos del Gobierno del Estado. ) * 100</p> <p><b>Tipo:</b> Gestión</p> <p><b>Dimensión:</b> Eficacia</p> <p><b>Frecuencia:</b> Semestral</p> <p><b>Sentido:</b> Incremento</p> <p><b>Unidad de Medida:</b> Porcentaje</p> <p><b>Meta Anual:</b> 100</p> <p><b>Línea Base:</b> 70</p>	Documento de validación de la incorporación de la perspectiva de género en los Programas Presupuestarios de las Dependencias y Organismos del Gobierno del Estado.	Gobierno del Estado incorpora la perspectiva de género en sus Programas Presupuestarios.





ACTIVIDAD	8 - Reuniones del Sistema Estatal para la Igualdad entre mujeres y hombres.	<p><b>Nombre:</b> Sesiones del Sistema Estatal para la Igualdad entre mujeres y hombres.</p> <p><b>Definición:</b> Sesiones del Sistema Estatal para la Igualdad entre mujeres y hombres.</p> <p><b>Método:</b> Sesiones del Sistema Estatal para la Igualdad entre mujeres y hombres realizadas./Sesiones del Sistema Estatal para la Igualdad entre mujeres y hombres programadas.</p> <p><b>Tipo:</b> Gestión</p> <p><b>Dimensión:</b> Eficacia</p> <p><b>Frecuencia:</b> Anual</p> <p><b>Sentido:</b> Incremento</p> <p><b>Unidad de Medida:</b> Sesiones</p> <p><b>Meta Anual:</b> 1</p> <p><b>Línea Base:</b> 0</p>	<p>Informe del Sistema Estatal para la Igualdad entre Mujeres y Hombres.</p>	<p>Las Dependencias y organizaciones de la sociedad civil integrantes del Sistema acuden a las sesiones.</p>
ACTIVIDAD	9 - Reuniones del Grupo Estatal de Prevención de Embarazos en Adolescentes.	<p><b>Nombre:</b> Sesiones del Grupo Estatal de Prevención de Embarazos en Adolescentes.</p> <p><b>Definición:</b> Sesiones del Grupo Estatal de Prevención de Embarazos en Adolescentes.</p> <p><b>Método:</b> Sesiones del Grupo Estatal de Prevención de Embarazos en Adolescentes realizadas/Sesiones del Grupo Estatal de Prevención de Embarazos en Adolescentes programadas</p> <p><b>Tipo:</b> Gestión</p> <p><b>Dimensión:</b> Eficacia</p> <p><b>Frecuencia:</b> Anual</p> <p><b>Sentido:</b> Incremento</p> <p><b>Unidad de Medida:</b> Sesiones</p> <p><b>Meta Anual:</b> 1</p> <p><b>Línea Base:</b> 0</p>	<p>Informe del cumplimiento de la Estrategia Estatal para la Prevención de Embarazos en Adolescentes.</p>	<p>Las Dependencias y organismos integrantes del Grupo Estatal de Prevención de Embarazos en Adolescentes asisten a las sesiones y dan seguimiento a la Estrategia.</p>
ACTIVIDAD	10 - Otorgamiento de recursos a municipios.	<p><b>Nombre:</b> Porcentaje de Municipios que reciben recursos para el Fortalecimiento a los mecanismos para el adelanto de las mujeres.</p> <p><b>Definición:</b> Porcentaje de Municipios que reciben recursos para el Fortalecimiento a los mecanismos para el adelanto de las mujeres.</p> <p><b>Método:</b> ( Total de Municipios que reciben recursos para el Fortalecimiento a los mecanismos para el adelanto de las mujeres / Total de municipios del Estado de Zacatecas. ) * 100</p> <p><b>Tipo:</b> Gestión</p> <p><b>Dimensión:</b> Eficacia</p> <p><b>Frecuencia:</b> Anual</p> <p><b>Sentido:</b> Incremento</p> <p><b>Unidad de Medida:</b> Porcentaje</p> <p><b>Meta Anual:</b> 100</p> <p><b>Línea Base:</b> 58</p>	<p>Convenios de colaboración para el Fortalecimiento a los mecanismos para el adelanto de las mujeres en los municipios.</p>	<p>Mecanismos para el Adelanto de las Mujeres Fortalecidos.</p>

ACTIVIDAD	<p>11 - Implementación y seguimiento del Modelo para la Igualdad de Género con Enfoque de Derechos Humanos y Perspectiva de Género en las Dependencias del Gobierno del Estado.</p>	<p><b>Nombre:</b> Porcentaje Dependencias del Gobierno del Estado de Zacatecas que implementan el Modelo para la Igualdad de Género con Enfoque de Derechos Humanos y Perspectiva de Género.  <b>Definición:</b> Porcentaje Dependencias del Gobierno del Estado de Zacatecas que implementan el Modelo para la Igualdad de Género con Enfoque de Derechos Humanos y Perspectiva de Género.  <b>Método:</b> ( Dependencias y Organismos del Gobierno del Estado que implementan el Modelo para la Igualdad de Género con Enfoque de Derechos Humanos y Perspectiva de Género / Total de Dependencias y organismos del Gobierno del Estado. ) * 100  <b>Tipo:</b> Gestión  <b>Dimensión:</b> Eficiencia  <b>Frecuencia:</b> Anual  <b>Sentido:</b> Incremento  <b>Unidad de Medida:</b> Porcentaje  <b>Meta Anual:</b> 70  <b>Línea Base:</b> 30</p>	<p>Informe del Modelo para la Igualdad de Género con Enfoque de Derechos Humanos y Perspectiva de Género.</p>	<p>Modelo para la Igualdad de Género con Enfoque de Derechos Humanos y Perspectiva de Género implementado en las Dependencias del Gobierno del Estado.</p>
-----------	---	---	---	--





**Datos del Programa Presupuestario**

**Número:** 2 | **NG-PPs:** 64

**Dependencia o Entidad Responsable:** Secretaría de las Mujeres

**Nombre:** Las mujeres en el Estado de Zacatecas acceden al derecho de tener una vida libre de violencia.

**Tipo:** Institucional

**Nombre del titular:** DRA. ADRIANA GUADALUPE RIVERO GARZA

DATOS DEL PROGRAMA PRESUPUESTARIO	
Plan Nacional de Desarrollo 2013-2019	Plan Estatal de Desarrollo 2017-2021

**Eje de política Pública** I. México en Paz

**Eje** 2. Seguridad Humana

1.III.3 Garantizar el cumplimiento de los acuerdos generales emanados

**Objetivo del Sistema Nacional para Prevenir, Atender, Sancionar y Erradicar la**

**PND** Violencia contra las Mujeres, mediante una coordinación eficaz entre los diversos órdenes de gobierno.

**Línea** 2.7 Igualdad sustantiva entre mujeres y

**Estratégica** hombres

**Estrategia** 2.7.2 Fortalecer el acceso a las mujeres a una vida libre de violencia

CLASIFICACIÓN FUNCIONAL		CLASIFICACIÓN PROGRAMÁTICA	
Finalidad	Función	Subfunción	E - Prestación de Servicios Públicos

RESULTADOS		Medios de Verificación		Supuestos
------------	--	------------------------	--	-----------

Nivel	Objetivos	Indicadores	Medios de Verificación	Supuestos
		Denominación - Método de cálculo - Tipo - Dimensión-Frecuencia - Sentido - Meta Anual		
	Contribuir a que las mujeres del Estado de Zacatecas ejerzan sus derechos humanos.	<p><b>Nombre:</b> Tasa de variación del total de casos de violencia contra mujeres de 15 y mas años con incidentes de violencia hacia ellas con su última pareja u otro agresor a lo largo de su vida en el Estado de Zacatecas.</p> <p><b>Definición:</b> Tasa de variación del total de casos de violencia contra mujeres de 15 y más años con incidentes de violencia hacia ellas con su última pareja u otro agresor a lo largo de su vida en el Estado de Zacatecas.</p> <p><b>Método:</b> <math>\{(Total\ de\ casos\ de\ violencia\ contra\ mujeres\ de\ 15\ y\ más\ años\ con\ incidentes\ de\ violencia\ hacia\ ellas\ con\ su\ última\ pareja\ u\ otro\ agresor\ a\ lo\ largo\ de\ su\ vida\ registrados\ el\ Estado\ de\ Zacatecas\ 2016 / Total\ de\ casos\ de\ violencia\ contra\ mujeres\ de\ 15\ y\ más\ años\ con\ incidentes\ de\ violencia\ hacia\ ellas\ con\ su\ última\ pareja\ u\ otro\ agresor\ a\ lo\ largo\ de\ su\ vida\ registrados\ el\ Estado\ de\ Zacatecas\ 2021) - 1\} * 100</math></p> <p><b>Tipo:</b> Impacto</p> <p><b>Dimensión:</b> Eficacia</p> <p><b>Frecuencia:</b> Bienal</p> <p><b>Sentido:</b> Decremento</p> <p><b>Unidad de Medida:</b> Porcentaje</p> <p><b>Meta Anual:</b> 58.99</p> <p><b>Línea Base:</b> 59.00</p>	ENDIREH	El indicador correspondiente al total de casos de violencia contra las mujeres de 15 y más años con incidentes de violencia hacia ellas con su última pareja u otro agresor a lo largo de su vida baja.
FIN				



PROPÓSITO	Las mujeres en el Estado de Zacatecas acceden a una vida libre de Violencia.	<p><b>Nombre:</b> Tasa de variación del total de casos de violencia contra las mujeres registrados en el Banco Estatal de Datos sobre Violencia contra las Mujeres (BANEVIM) en el Estado de Zacatecas.</p> <p><b>Definición:</b> Tasa de variación del total de casos de violencia contra las mujeres registrados en el Banco Estatal de Datos sobre Violencia contra las Mujeres (BANEVIM) en el Estado de Zacatecas.</p> <p><b>Método:</b> <math>\{(Total \text{ de casos de violencia contra las mujeres registrados en el BANEVIM 2018} / Total \text{ de casos de violencia contra las mujeres registrados en el BANEVIM 2019}) - 1\} * 100</math></p> <p><b>Tipo:</b> Impacto</p> <p><b>Dimensión:</b> Eficacia</p> <p><b>Frecuencia:</b> Anual</p> <p><b>Sentido:</b> Decremento</p> <p><b>Unidad de Medida:</b> Porcentaje</p> <p><b>Meta Anual:</b> 11</p> <p><b>Línea Base:</b> 12</p>	Plataforma BANEVIM	El Programa Estatal para Prevenir, Atender, Sancionar y Erradicar la Violencia contra las Mujeres de Zacatecas, ha contribuido al acceso a una vida libre de violencia para las mujeres de Zacatecas.
COMPONENTE <b>Responsables:</b> SEMUR Subsecretaría de los Derechos de las Mujeres	1 - Créditos para el empoderamiento económico de las mujeres otorgados.	<p><b>Nombre:</b> Porcentaje de mujeres que accedió a un crédito para fortalecer su autonomía económica.</p> <p><b>Definición:</b> Porcentaje de mujeres que accedió a un crédito para fortalecer su autonomía económica.</p> <p><b>Método:</b> <math>(Número \text{ de mujeres que accedió a un crédito} / Total \text{ de mujeres que hicieron solicitud de crédito para un proyecto productivo}) * 100</math></p> <p><b>Tipo:</b> Gestión</p> <p><b>Dimensión:</b> Eficiencia</p> <p><b>Frecuencia:</b> Anual</p> <p><b>Sentido:</b> Incremento</p> <p><b>Unidad de Medida:</b> Porcentaje</p> <p><b>Meta Anual:</b> 80</p> <p><b>Línea Base:</b> 0</p>	Registros Administrativos Propios	Las usuarias tienen claridad en los requisitos de la Convocatoria.
ACTIVIDAD	1 - Elaboración y autorización de las reglas de operación de los Programas del Fondo para el Fomento Productivo de la Mujer.	<p><b>Nombre:</b> Porcentaje de mujeres que cumplen los requisitos de las Reglas de Operación de los Programas de Fomento Productivo de la Mujer.</p> <p><b>Definición:</b> Porcentaje de mujeres que cumplen los requisitos de las Reglas de Operación de los Programas de Fomento Productivo de la Mujer.</p> <p><b>Método:</b> <math>(Total \text{ de mujeres que cumplen los requisitos} / Total \text{ de mujeres inscritas}) * 100</math></p> <p><b>Tipo:</b> Gestión</p> <p><b>Dimensión:</b> Eficiencia</p> <p><b>Frecuencia:</b> Anual</p> <p><b>Sentido:</b> Incremento</p> <p><b>Unidad de Medida:</b> Porcentaje</p> <p><b>Meta Anual:</b> 100</p> <p><b>Línea Base:</b> 0</p>	Registros Administrativos Propios	Reglas de Operación de los Programas de Fomento Productivo de la Mujer publicadas en el Periódico Oficial.

ACTIVIDAD	2 - Seguimiento de créditos de los Programas del Fondo para el Fomento Productivo para la Mujer.	<p><b>Nombre:</b> Porcentaje de Proyectos del Fondo para el Fomento Productivo para la mujer verificados.</p> <p><b>Definición:</b> Porcentaje de Proyectos del Fondo para el Fomento Productivo para la mujer verificados.</p> <p><b>Método:</b> ( Total de proyectos verificados / Total de proyectos ) * 100</p> <p><b>Tipo:</b> Gestión</p> <p><b>Dimensión:</b> Eficacia</p> <p><b>Frecuencia:</b> Trimestral</p> <p><b>Sentido:</b> Incremento</p> <p><b>Unidad de Medida:</b> Porcentaje</p> <p><b>Meta Anual:</b> 100</p> <p><b>Línea Base:</b> 0</p>	Registros Administrativos Propios	Existen condiciones institucionales para su verificación.
<b>COMPONENTE Responsables:</b> SEMUJER Subsecretaría de los Derechos de las Mujeres	2 - Coordinación interinstitucional realizada en el Programa de Prevención, Atención, Sanción y Erradicación de la Violencia contra las mujeres.	<p><b>Nombre:</b> Porcentaje de Dependencias integrantes del PASE que dan cumplimiento a la ejecución de sus obligaciones dentro del Programa.</p> <p><b>Definición:</b> Porcentaje de Dependencias integrantes del PASE que dan cumplimiento a la ejecución de sus obligaciones dentro del Programa.</p> <p><b>Método:</b> ( Dependencias integrantes del PASE que dan cumplimiento a la ejecución de sus obligaciones dentro del Programa / Total de Dependencias integrantes ) * 100</p> <p><b>Tipo:</b> Gestión</p> <p><b>Dimensión:</b> Eficacia</p> <p><b>Frecuencia:</b> Anual</p> <p><b>Sentido:</b> Incremento</p> <p><b>Unidad de Medida:</b> Porcentaje</p> <p><b>Meta Anual:</b> 100</p> <p><b>Línea Base:</b> 0</p>	Registros Administrativos Propios	Las Dependencias integrantes del Sistema conocen sus obligaciones dentro del PASE.
ACTIVIDAD	1 - Reuniones del Sistema Estatal para prevenir, atender, sancionar y erradicar la violencia contra las mujeres.	<p><b>Nombre:</b> Sesiones del Sistema Estatal para prevenir, atender, sancionar y erradicar la violencia contra las mujeres realizadas</p> <p><b>Definición:</b> Sesiones del Sistema Estatal para prevenir, atender, sancionar y erradicar la violencia contra las mujeres realizadas.</p> <p><b>Método:</b> Sesiones del Sistema Estatal para prevenir, atender, sancionar y erradicar la violencia contra las mujeres programadas/Sesiones del Sistema Estatal para prevenir, atender, sancionar y erradicar la violencia contra las mujeres realizadas.</p> <p><b>Tipo:</b> Gestión</p> <p><b>Dimensión:</b> Eficacia</p> <p><b>Frecuencia:</b> Anual</p> <p><b>Sentido:</b> Incremento</p> <p><b>Unidad de Medida:</b> Sesiones</p> <p><b>Meta Anual:</b> 1</p> <p><b>Línea Base:</b> 0</p>	Informe del Sistema Estatal para prevenir, atender, sancionar y erradicar la violencia contra las mujeres.	Las Dependencias integrantes del Sistema acuden a las sesiones.



ACTIVIDAD	2 - Asesorías jurídica, psicológica y en trabajo social a mujeres en situación de violencia otorgadas.	<p><b>Nombre:</b> Porcentaje de asesorías a mujeres en situación de violencia otorgadas.</p> <p><b>Definición:</b> Porcentaje de asesorías a mujeres en situación de violencia otorgadas, jurídicas, psicológicas y de trabajo social.</p> <p><b>Método:</b> ( Total de mujeres con asesoría / Total de mujeres identificadas ) * 100</p> <p><b>Tipo:</b> Gestión</p> <p><b>Dimensión:</b> Eficacia</p> <p><b>Frecuencia:</b> Trimestral</p> <p><b>Sentido:</b> Incremento</p> <p><b>Unidad de Medida:</b> Porcentaje</p> <p><b>Meta Anual:</b> 100</p> <p><b>Línea Base:</b> 0</p>	<p>Informes sobre los Servicios de atención y acompañamiento para las mujeres en situación de violencia.</p>	Mujeres en situación de violencia acuden a los Centros de Atención a Mujeres Víctimas de violencia a recibir asesoría.
ACTIVIDAD	3 - Elaboración y ejecución de proyectos para la asignación de recursos federales destinados a la prevención y atención de la violencia de género de las mujeres zacatecanas.	<p><b>Nombre:</b> Porcentaje de mujeres beneficiadas con la asignación de recursos federales para la prevención y atención de la violencia de género en el Estado de Zacatecas.</p> <p><b>Definición:</b> Porcentaje de mujeres beneficiadas con la asignación de recursos federales para la prevención y atención de la violencia de género en el Estado de Zacatecas.</p> <p><b>Método:</b> ( Total de mujeres beneficiadas. / Total de mujeres identificadas ) * 100</p> <p><b>Tipo:</b> Gestión</p> <p><b>Dimensión:</b> Eficacia</p> <p><b>Frecuencia:</b> Trimestral</p> <p><b>Sentido:</b> Incremento</p> <p><b>Unidad de Medida:</b> Porcentaje</p> <p><b>Meta Anual:</b> 100</p> <p><b>Línea Base:</b> 0</p>	<p>Informes del Programa de Apoyo a las Instancias de Mujeres en las Entidades Federativas.</p>	Programa de Apoyo a las Instancias de Mujeres en las Entidades Federativas aprobado
ACTIVIDAD	4 - Verificación de la operación de los Centros de Atención a Mujeres Víctimas de Violencia.	<p><b>Nombre:</b> Porcentaje de visitas de verificación de la operación de los Centros de Atención a mujeres víctimas de violencia.</p> <p><b>Definición:</b> Porcentaje de visitas de verificación de la operación de los Centros de Atención a mujeres víctimas de violencia.</p> <p><b>Método:</b> ( Visitas de verificación realizadas / Visitas de verificación programadas ) * 100</p> <p><b>Tipo:</b> Gestión</p> <p><b>Dimensión:</b> Eficacia</p> <p><b>Frecuencia:</b> Trimestral</p> <p><b>Sentido:</b> Incremento</p> <p><b>Unidad de Medida:</b> Porcentaje</p> <p><b>Meta Anual:</b> 100</p> <p><b>Línea Base:</b> 0</p>	<p>Informes de seguimiento de la operación de los Centros de Atención a Mujeres Víctimas de Violencia.</p>	Centros de Atención a Mujeres Víctimas de Violencia con presupuesto para su operación.









DATOS DEL PROGRAMA PRESUPUESTARIO

Datos del Programa Presupuestario

Número: 1 | NG-PPs:50

Dependencia o Entidad Responsable: Secretaría del Zacatecano Migrante

Nombre: Desarrollo de la Comunidad Zacatecana Migrante

Tipo: Institucional

Nombre del titular: L.C. JOSÉ JUAN ESTRADA HERNANDEZ

ALINEACIÓN

Plan Nacional de Desarrollo 2013-2019

Plan Estatal de Desarrollo 2017-2021

Eje de política V. México con Responsabilidad Global  
Pública

Eje 2. Seguridad Humana

5.4.4.8 Diseñar y ejecutar programas de atención especial a grupos vulnerables de migrantes, como niñas, niños y adolescentes, mujeres embarazadas, víctimas de delitos graves cometidos en territorio nacional, personas con discapacidad y adultos mayores.  
Objetivo PND  
Estrategia de los migrantes

CLASIFICACIÓN FUNCIONAL

Finalidad Desarrollo Social

Función Protección Social

Subfunción

Otros Grupos Vulnerables

E - Prestación de Servicios Públicos

CLASIFICACIÓN PROGRAMÁTICA

RESULTADOS

Nivel	Objetivos	Indicadores		Medios de Verificación	Supuestos
		Denominación - Método de cálculo - Tipo - Dimensión-Frecuencia - Sentido - Meta Anual			
FIN	Contribuir a la vinculación con las y los zacatecanos radicados en otras latitudes beneficiándolos con los apoyos dirigidos a ellos.	<p><b>Nombre:</b> Porcentaje de población radicados en otras latitudes</p> <p><b>Definición:</b> Mide el porcentaje de población que radica en otras latitudes.</p> <p><b>Método:</b> ( Habitantes de las localidades ó municipios con población migrante / Habitantes radicados en otras latitudes ) * 100</p> <p><b>Tipo:</b> Impacto</p> <p><b>Dimensión:</b> Eficacia</p> <p><b>Frecuencia:</b> Anual</p> <p><b>Sentido:</b> Decremento</p> <p><b>Unidad de Medida:</b> Porcentaje</p> <p><b>Meta Anual:</b> 100</p> <p><b>Línea Base:</b> 50</p>	SIPLAN, Página de Transparencia de Gobierno del Estado.	Con los programas y apoyos existentes en atención a los zacatecanos migrantes se contribuye a la vinculación con las y los zacatecanos radicados en otras latitudes.	
PROPÓSITO	La población zacatecana migrante accede a los apoyos que otorga el Gobierno del Estado.	<p><b>Nombre:</b> La población zacatecana migrante accede a los apoyos que otorga el Gobierno del Estado</p> <p><b>Definición:</b> Mide el porcentaje de migrantes apoyados</p> <p><b>Método:</b> ( Número de migrantes beneficiados / Total de migrantes registrados ) * 100</p> <p><b>Tipo:</b> Impacto</p> <p><b>Dimensión:</b> Eficacia</p> <p><b>Frecuencia:</b> Anual</p> <p><b>Sentido:</b> Incremento</p> <p><b>Unidad de Medida:</b> Porcentaje</p> <p><b>Meta Anual:</b> 100</p> <p><b>Línea Base:</b> 80</p>	SIPLAN, Página de Transparencia de Gobierno del Estado.	Los apoyos otorgados a través de los programas y acciones en atención a migrantes los benefician.	



COMPONENTE Responsables: SEZAMI Coordinación Administrativa	1 - Apoyo a zacatecanos migrantes otorgado	<p><b>Nombre:</b> Porcentaje de apoyos otorgados</p> <p><b>Definición:</b> Mide el porcentaje de apoyos entregados</p> <p><b>Método:</b> ( Total de apoyos otorgados / Total de apoyos solicitados ) *</p> <p><b>Tipo:</b> Gestión</p> <p><b>Dimensión:</b> Eficacia</p> <p><b>Frecuencia:</b> Trimestral</p> <p><b>Sentido:</b> Incremento</p> <p><b>Unidad de Medida:</b> Porcentaje</p> <p><b>Meta Anual:</b> 100</p> <p><b>Línea Base:</b> 75</p>	SIPLAN, Expediente de cada apoyo otorgado	Se brinda apoyo a todos los zacatecanos migrantes que lo solicitan.
ACTIVIDAD	1 - Asesorar y tramitar documentos binacionales	<p><b>Nombre:</b> Porcentaje de trámites binacionales realizados</p> <p><b>Definición:</b> Mide el porcentaje de trámites realizados</p> <p><b>Método:</b> ( Total de trámites realizados / Total de trámites solicitados ) *</p> <p><b>Tipo:</b> Gestión</p> <p><b>Dimensión:</b> Eficacia</p> <p><b>Frecuencia:</b> Trimestral</p> <p><b>Sentido:</b> Incremento</p> <p><b>Unidad de Medida:</b> Porcentaje</p> <p><b>Meta Anual:</b> 100</p> <p><b>Línea Base:</b> 73</p>	Sistema de Planeación de COEPLA	Se realizan los trámites de documentos binacionales solicitados
ACTIVIDAD	2 - Entregar apoyos económicos (moneda)	<p><b>Nombre:</b> Porcentaje de apoyos económicos entregados</p> <p><b>Definición:</b> Mide el porcentaje de apoyos otorgados a migrantes</p> <p><b>Método:</b> ( Total de apoyos económicos otorgados / Total de apoyos económicos solicitados ) * 100</p> <p><b>Tipo:</b> Gestión</p> <p><b>Dimensión:</b> Eficacia</p> <p><b>Frecuencia:</b> Trimestral</p> <p><b>Sentido:</b> Incremento</p> <p><b>Unidad de Medida:</b> Porcentaje</p> <p><b>Meta Anual:</b> 100</p> <p><b>Línea Base:</b> 73</p>	Sistema de Planeación de COEPLA, Expediente de cada apoyo otorgado	Se brinda el apoyo económico a los zacatecanos migrantes y organizaciones que lo solicitan.
ACTIVIDAD	3 - Repatriar cuerpos de connacionales que fallecieron en el extranjero	<p><b>Nombre:</b> Porcentaje de traslados realizados</p> <p><b>Definición:</b> Mide el porcentaje de cuerpos trasladados a su lugar de origen.</p> <p><b>Método:</b> ( Total de traslados realizados / Total de traslados programados ) * 100</p> <p><b>Tipo:</b> Gestión</p> <p><b>Dimensión:</b> Eficacia</p> <p><b>Frecuencia:</b> Trimestral</p> <p><b>Sentido:</b> Incremento</p> <p><b>Unidad de Medida:</b> Porcentaje</p> <p><b>Meta Anual:</b> 100</p> <p><b>Línea Base:</b> 95</p>	Sistema de Planeación de COEPLA, Bitácora de traslados	Se realiza el 100% de traslados de las personas que fallecieron en los EEUU





ACTIVIDAD	4 - Promover y difundir la cultura zacatecana	<p><b>Nombre:</b> Porcentaje de eventos apoyados para la promoción de la cultura</p> <p><b>Definición:</b> Mide el porcentaje de eventos realizados con el apoyo.</p> <p><b>Método:</b> ( Total de eventos apoyados / Total de eventos programados ) * 100</p> <p><b>Tipo:</b> Gestión</p> <p><b>Dimensión:</b> Eficacia</p> <p><b>Frecuencia:</b> Trimestral</p> <p><b>Sentido:</b> Incremento</p> <p><b>Unidad de Medida:</b> Porcentaje</p> <p><b>Meta Anual:</b> 100</p> <p><b>Línea Base:</b> 60</p>	Sistema de Planeación de COEPLA, evidencia fotográfica	Se promueve la cultura entre los zacatecanos migrantes y sus descendientes
ACTIVIDAD	5 - Desarrollar talleres de prevención de violencia intrafamiliar en los EEUU	<p><b>Nombre:</b> Porcentaje de personas capacitadas</p> <p><b>Definición:</b> Mide el número de talleres realizados y el porcentaje de personas que asisten al taller.</p> <p><b>Método:</b> ( Total de personas capacitadas / Total de personas programadas ) * 100</p> <p><b>Tipo:</b> Gestión</p> <p><b>Dimensión:</b> Eficacia</p> <p><b>Frecuencia:</b> Trimestral</p> <p><b>Sentido:</b> Incremento</p> <p><b>Unidad de Medida:</b> Porcentaje</p> <p><b>Meta Anual:</b> 100</p> <p><b>Línea Base:</b> 80</p>	Sistema de Planeación de COEPLA, evidencia fotográfica	Se realizan los talleres programados en los EEUU con apoyo de las Organizaciones de Zacatecanos Migrantes.
ACTIVIDAD	6 - Participar en eventos y reuniones	<p><b>Nombre:</b> Porcentaje de eventos y reuniones coordinadas</p> <p><b>Definición:</b> Mide el porcentaje de eventos y reuniones que se coordinan y en las que se participa.</p> <p><b>Método:</b> ( Total de eventos y reuniones coordinadas / Total de eventos y reuniones programadas ) * 100</p> <p><b>Tipo:</b> Gestión</p> <p><b>Dimensión:</b> Eficacia</p> <p><b>Frecuencia:</b> Trimestral</p> <p><b>Sentido:</b> Incremento</p> <p><b>Unidad de Medida:</b> Porcentaje</p> <p><b>Meta Anual:</b> 100</p> <p><b>Línea Base:</b> 90</p>	Sistema de Planeación de COEPLA, evidencia fotográfica	Se coordina y participa en reuniones y eventos con la comunidad zacatecana migrante fortaleciendo la relación institucional con ellos.
ACTIVIDAD	7 - Entregar apoyos económicos a exbraceros	<p><b>Nombre:</b> Porcentaje de personas beneficiadas</p> <p><b>Definición:</b> Mide el porcentaje de exbraceros, cónyuges ó hijos apoyados.</p> <p><b>Método:</b> ( Total de personas apoyadas / Total de solicitudes ) * 100</p> <p><b>Tipo:</b> Gestión</p> <p><b>Dimensión:</b> Eficacia</p> <p><b>Frecuencia:</b> Trimestral</p> <p><b>Sentido:</b> Incremento</p> <p><b>Unidad de Medida:</b> Porcentaje</p> <p><b>Meta Anual:</b> 100</p> <p><b>Línea Base:</b> 64</p>	Sistema de Planeación COEPLA, expediente de cada beneficiario	Se benefician los exbraceros zacatecanos ó sus beneficiarios (cónyuges e hijos).



COMPONENTE Responsables: SEZAMI Dirección Programa 3X1	2 - Obras, acciones y proyectos en las localidades de origen de los migrantes ejecutadas en el programa 3X1	<p><b>Nombre:</b> Porcentaje de solicitudes de clubes de migrantes apoyadas</p> <p><b>Definición:</b> Mide el porcentaje de solicitudes de migrantes apoyadas.</p> <p><b>Método:</b> ( Total de proyectos validados en el año / Total de proyectos completos recibidos en el año ) * 100</p> <p><b>Tipo:</b> Impacto</p> <p><b>Dimensión:</b> Eficacia</p> <p><b>Frecuencia:</b> Anual</p> <p><b>Sentido:</b> Incremento</p> <p><b>Unidad de Medida:</b> Porcentaje</p> <p><b>Meta Anual:</b> 290</p> <p><b>Línea Base:</b> 187</p>	<p>Sistema de información y gestión del programa 3X1 para migrantes (SIG-3X1), número total de proyectos apoyados y número total de proyectos evaluados por el COVAM, Sistema Integral de Información de los Programas Sociales, Base de Datos del Programa 2X1.</p>	<p>La situación y el nivel de ingresos de los migrantes continúan al menos en los niveles actuales. Obras cofinanciadas por los tres órdenes de gobierno y los migrantes. El gobierno del Estado acepta participar en Programa al firmar los acuerdos de coordinación.</p>
ACTIVIDAD	1 - Registro de solicitudes	<p><b>Nombre:</b> Porcentaje de proyectos de obras recibidas con documentación completa</p> <p><b>Definición:</b> Mide el porcentaje de obras completas</p> <p><b>Método:</b> ( Número de proyectos de obras recibidos con documentación completa / Número de proyectos recibidos. ) * 100</p> <p><b>Tipo:</b> Proceso</p> <p><b>Dimensión:</b> Eficacia</p> <p><b>Frecuencia:</b> Trimestral</p> <p><b>Sentido:</b> Incremento</p> <p><b>Unidad de Medida:</b> Porcentaje</p> <p><b>Meta Anual:</b> 470</p> <p><b>Línea Base:</b> 189</p>	<p>Sistema de información y Gestión del Programa 3x1 para Migrantes (SIG-P3X1), número de total de proyectos apoyados y número total de proyectos evaluados por el COVAM, Sistema Integral de Información de los Programas Sociales, Base de datos del Programa 3x1</p>	<p>La situación y el nivel de ingresos de los migrantes continúan al menos en los niveles actuales.</p>
ACTIVIDAD	2 - Validación de obras por el COVAM	<p><b>Nombre:</b> Proyectos de obras evaluados y dictaminados por el COVAM</p> <p><b>Definición:</b> Mide el número de obras aprobadas por el COVAM</p> <p><b>Método:</b> Número total de proyectos evaluados y dictaminados por el COVAM</p> <p><b>Tipo:</b> Gestión</p> <p><b>Dimensión:</b> Eficacia</p> <p><b>Frecuencia:</b> Trimestral</p> <p><b>Sentido:</b> Incremento</p> <p><b>Unidad de Medida:</b> Proyecto</p> <p><b>Meta Anual:</b> 317</p> <p><b>Línea Base:</b> 187</p>	<p>Sistema de información y Gestión del Programa 3x1 para Migrantes (SIG-P3X1), número de total de proyectos apoyados y número total de proyectos evaluados por el COVAM, Sistema Integral de Información de los Programas Sociales, Base de datos del Programa 3x1</p>	<p>La situación y el nivel de ingresos de los migrantes continúan al menos en los niveles actuales.</p>





ACTIVIDAD	3 - Ejecución de obras, acciones y proyectos	<p><b>Nombre:</b> Variación de trámites realizados para ejecución de obras autorizadas</p> <p><b>Definición:</b> Mide la variación de trámites realizados.</p> <p><b>Método:</b> Número total de trámites realizados para ejecución de obras autorizadas</p> <p><b>Tipo:</b> Gestión</p> <p><b>Dimensión:</b> Eficacia</p> <p><b>Frecuencia:</b> Trimestral</p> <p><b>Sentido:</b> Incremento</p> <p><b>Unidad de Medida:</b> Porcentaje</p> <p><b>Meta Anual:</b> 290</p> <p><b>Línea Base:</b> 187</p>	<p>Sistema integral de planeación, Base de datos del Programa 3x1</p> <p>La planeación operativa del Programa para trámite de oficios de ejecución y liberación de recursos se define en factibilidad técnica y presupuestal de evaluaciones</p>
COMPONENTE Responsables: SEZAMI Coordinación Administrativa	3 - Procesos y funciones eficientados	<p><b>Nombre:</b> Porcentaje de procesos eficientados</p> <p><b>Definición:</b> Mide el porcentaje de procesos eficientados</p> <p><b>Método:</b> ( Suma de porcentaje de eficacia de cada área / áreas totales de la SEZAMI ) * 100</p> <p><b>Tipo:</b> Gestión</p> <p><b>Dimensión:</b> Eficacia</p> <p><b>Frecuencia:</b> Semestral</p> <p><b>Sentido:</b> Incremento</p> <p><b>Unidad de Medida:</b> Porcentaje</p> <p><b>Meta Anual:</b> 100</p> <p><b>Línea Base:</b> 60</p>	<p>Procesos eficientes en el cumplimiento de sus metas y objetivos planteados</p> <p>Sistema de Planeación de COEPLA</p>
ACTIVIDAD	1 - Recursos humanos capacitados	<p><b>Nombre:</b> Porcentaje de capacitaciones</p> <p><b>Definición:</b> Mide el porcentaje de personal que recibió capacitación.</p> <p><b>Método:</b> ( Total de personal capacitado / Total de personal ) * 100</p> <p><b>Tipo:</b> Gestión</p> <p><b>Dimensión:</b> Eficacia</p> <p><b>Frecuencia:</b> Semestral</p> <p><b>Sentido:</b> Incremento</p> <p><b>Unidad de Medida:</b> Porcentaje</p> <p><b>Meta Anual:</b> 100</p> <p><b>Línea Base:</b> 99</p>	<p>El personal que labora en la SEZAMI es capacitado para un mejor desempeño de sus funciones.</p> <p>Evaluaciones del desempeño</p>
ACTIVIDAD	2 - Recursos financieros y materiales administrados	<p><b>Nombre:</b> Porcentaje de trámites administrativos realizados</p> <p><b>Definición:</b> Mide el porcentaje de trámites administrativos realizados.</p> <p><b>Método:</b> ( Total de trámites administrativos realizados / Total de trámites administrativos programados ) * 100</p> <p><b>Tipo:</b> Gestión</p> <p><b>Dimensión:</b> Eficacia</p> <p><b>Frecuencia:</b> Trimestral</p> <p><b>Sentido:</b> Incremento</p> <p><b>Unidad de Medida:</b> Porcentaje</p> <p><b>Meta Anual:</b> 100</p> <p><b>Línea Base:</b> 90</p>	<p>Se realizan los trámites administrativos de manera eficiente.</p> <p>Contrarecibo expedido por la SEFIN</p>

ACTIVIDAD	3 - Unidad de Transparencia Administrada	<p><b>Nombre:</b> Porcentaje de solicitudes contestadas</p> <p><b>Definición:</b> Mide el porcentaje de solicitudes a través del portal contestadas</p> <p><b>Método:</b> ( Total de solicitudes contestadas / Total de solicitudes recibidas ) * 100</p> <p><b>Tipo:</b> Gestión</p> <p><b>Dimensión:</b> Eficacia</p> <p><b>Frecuencia:</b> Trimestral</p> <p><b>Sentido:</b> Incremento</p> <p><b>Unidad de Medida:</b> Porcentaje</p> <p><b>Meta Anual:</b> 100</p> <p><b>Línea Base:</b> 99.9</p>	Plataforma Nacional Zacatecas	Se contestan todas las solicitudes que llegan a la plataforma en el tiempo establecido.
ACTIVIDAD	4 - Coordinación Jurídica Administrada	<p><b>Nombre:</b> Porcentaje de documentos actualizados</p> <p><b>Definición:</b> Mide el porcentaje de documentos institucionales actualizados.</p> <p><b>Método:</b> ( Total de documentos actualizados / Total de documentos ) * 100</p> <p><b>Tipo:</b> Gestión</p> <p><b>Dimensión:</b> Eficacia</p> <p><b>Frecuencia:</b> Trimestral</p> <p><b>Sentido:</b> Incremento</p> <p><b>Unidad de Medida:</b> Porcentaje</p> <p><b>Meta Anual:</b> 100</p> <p><b>Línea Base:</b> 40</p>	Reglamento Interno de la SEZAMI Manual de Organización de la SEZAMI Reglas de Operación de los programas de la SEZAMI. Convenios y/o comodatos	Se tiene actualizado todo el marco legal y normativo que rige a la SEZAMI
ACTIVIDAD	5 - Mantenimiento y servicios informáticos	<p><b>Nombre:</b> Índice de mantenimiento y desarrollo del equipo informático de la Secretaría</p> <p><b>Definición:</b> Mide el índice de atenciones a las solicitudes realizadas por informática.</p> <p><b>Método:</b> ( Servicios correctivos realizados / Servicios correctivos solicitados ) * 100</p> <p><b>Tipo:</b> Gestión</p> <p><b>Dimensión:</b> Eficacia</p> <p><b>Frecuencia:</b> Trimestral</p> <p><b>Sentido:</b> Incremento</p> <p><b>Unidad de Medida:</b> Porcentaje</p> <p><b>Meta Anual:</b> 100</p> <p><b>Línea Base:</b> 80</p>	Bitácora de la Unidad de Informática	Se da mantenimiento y desarrollo al equipo informático de la Secretaría.





**Datos del Programa Presupuestario**

**Número:** 1 | **NG-PPs:** 39

**Dependencia o Entidad Responsable:** Coordinación General Jurídica

**Nombre:** Certeza y Seguridad Jurídica en los actos de Gobierno otorgada a la sociedad en general

**Tipo:** Institucional

**Nombre del titular:** LIC. JEHÚ EDUI SALAS DÁVILA

**DATOS DEL PROGRAMA PRESUPUESTARIO**

Plan Estatal de Desarrollo 2017-2021

Plan Nacional de Desarrollo 2013-2019

Eje de política  
Pública I. México en Paz

Eje  
1. Gobierno Abierto y de  
Resultados

Objetivo 1.1.1 Impulsar el respeto a los derechos políticos de los ciudadanos,  
PND para fortalecer la democracia y contribuir a su desarrollo

Línea  
Estratégica 1.1 Democracia y participación ciudadana  
Estrategia 1.1.4 Fomentar la legalidad y certeza jurídica  
en la acción gubernamental

**CLASIFICACIÓN FUNCIONAL**

Finalidad Gobierno

Función Legislación

Subfunción Legislación

E - Prestación de Servicios Públicos

**CLASIFICACIÓN PROGRAMÁTICA**

**RESULTADOS**

Nivel	Objetivos	Indicadores		Medios de Verificación	Supuestos
		Denominación - Método de cálculo - Tipo - Dimensión-Frecuencia - Sentido - Meta Anual			
FIN	Garantizar la legalidad de todo acto de Gobierno, fortaleciendo a la ciudadanía con el estado de derecho.	<p><b>Nombre:</b> Porcentaje de actualización del marco jurídico (Iniciativas, leyes y reglamentos)</p> <p><b>Definición:</b> Medir el porcentaje de todos los instrumentos jurídicos (Iniciativas, leyes y reglamentos) que se encuentren aprobados bajo la normatividad vigente</p> <p><b>Método:</b> ( Número de proyectos aprobados / Número de proyectos recibidos ) * 100</p> <p><b>Tipo:</b> Gestión</p> <p><b>Dimensión:</b> Eficacia</p> <p><b>Frecuencia:</b> Semestral</p> <p><b>Sentido:</b> Constante</p> <p><b>Unidad de Medida:</b> Expediente</p> <p><b>Meta Anual:</b> 80</p> <p><b>Línea Base:</b> 2018</p>	Informes semestrales de la actualización del marco jurídico	Marco jurídico actualizado y observable para la sociedad	
PROPÓSITO	El Gobierno Estatal ofrece actos jurídicos estandarizados.	<p><b>Nombre:</b> Porcentaje de actos de Gobierno estandarizados</p> <p><b>Definición:</b> se medirá el porcentaje de los actos jurídicos que se realicen bajo la normatividad vigente</p> <p><b>Método:</b> ( Total actos resueltos a favor / Total de los actos de Gobierno ) * 100</p> <p><b>Tipo:</b> Gestión</p> <p><b>Dimensión:</b> Eficacia</p> <p><b>Frecuencia:</b> Semestral</p> <p><b>Sentido:</b> Constante</p> <p><b>Unidad de Medida:</b> Expediente</p> <p><b>Meta Anual:</b> 80</p> <p><b>Línea Base:</b> 2018</p>	Informes semestrales de cada una de las áreas de la dependencia	Otorgar un servicio eficiente	



<b>COMPONENTE</b> <b>Responsables:</b> CGJ Direcciones de Asuntos Contenciosos, Estudios Legislativos y Consultoría Legal, Notarías, Registro Civil, Periódico Oficial, Despacho del Coordinador y Comité para la Igualdad	1 - Asesorías otorgadas en asuntos jurídicos a la Administración Pública Estatal	<b>Nombre:</b> Porcentaje de actos de Gobierno atendidos <b>Definición:</b> Se medirá el porcentaje de actos de Gobierno atendidos eficientemente bajo la normatividad vigente <b>Método:</b> ( Total actos resueltos a favor / Total de los actos de Gobierno ) * 100 <b>Tipo:</b> Gestión <b>Dimensión:</b> Eficacia <b>Frecuencia:</b> Semestral <b>Sentido:</b> Constante <b>Unidad de Medida:</b> Expediente <b>Meta Anual:</b> 80 <b>Línea Base:</b> 2018	Informes semestrales de cada una de las áreas de la dependencia	Otorgar un servicio eficiente
<b>ACTIVIDAD</b>	1 - Representación del Titular del Ejecutivo en los procesos contenciosos y no contenciosos en que este intervenga.	<b>Nombre:</b> Porcentaje de sentencias definitivas <b>Definición:</b> Se medirá el porcentaje de actos de jurídicos concluidos bajo la normatividad vigente <b>Método:</b> ( Número de sentencias definitivas / Número de sentencias obtenidas ) * 100 <b>Tipo:</b> Gestión <b>Dimensión:</b> Eficacia <b>Frecuencia:</b> Semestral <b>Sentido:</b> Constante <b>Unidad de Medida:</b> Expediente <b>Meta Anual:</b> 80 <b>Línea Base:</b> 2018	Informes semestrales sobre las demandas concluidas derivadas de los actos de Gobierno	Disminución en inconformidades de Gobierno
<b>ACTIVIDAD</b>	2 - Coordinación de las dependencias, entidades y municipios en la elaboración, revisión, actualización y simplificación de su marco jurídico.	<b>Nombre:</b> Porcentaje de instrumentos jurídicos autorizados <b>Definición:</b> Se medirá el porcentaje de Proyectos aprobados acorde al marco normativo vigente <b>Método:</b> ( Número de Anteproyectos Autorizados / Número de Anteproyectos recibidos ) * 100 <b>Tipo:</b> Gestión <b>Dimensión:</b> Eficacia <b>Frecuencia:</b> Semestral <b>Sentido:</b> Constante <b>Unidad de Medida:</b> Documento <b>Meta Anual:</b> 80 <b>Línea Base:</b> 2018	Informes semestrales de los proyectos autorizados	Proyectos acordes al marco normativo estatal



ACTIVIDAD	3 - Coordinación de los actos relacionados con el notariado, así como la organización y conservación del archivo de Notarías.	<p><b>Nombre:</b> Porcentaje de actos del notariado resueltos bajo la normativa vigente</p> <p><b>Definición:</b> Se medirá el porcentaje de los actos del notariado bajo la normatividad vigente para dar seguridad jurídica a los usuarios y usuarias</p> <p><b>Método:</b> ( Número de actos resueltos a favor / Número de actos solicitados ) * 100</p> <p><b>Tipo:</b> Gestión</p> <p><b>Dimensión:</b> Eficacia</p> <p><b>Frecuencia:</b> Semestral</p> <p><b>Sentido:</b> Constante</p> <p><b>Unidad de Medida:</b> Protocolo</p> <p><b>Meta Anual:</b> 80</p> <p><b>Línea Base:</b> 2018</p>	<p>Informes semestrales de los actos resueltos relacionados con el notariado</p> <p>Seguridad jurídica a los usuarios y usuarias</p>	<p>Informes semestrales de expedición de actas con datos correctos</p> <p>Expedir actas sin errores</p>
ACTIVIDAD	4 - Atención a los usuarias y usuarios que a solicitud expresa, requieran asesoría en los actos registrales de registro civil.	<p><b>Nombre:</b> Porcentaje de actas expedidas con datos correctos</p> <p><b>Definición:</b> Se medirá el porcentaje de actas expedidas con datos correctos bajo la normatividad vigente</p> <p><b>Método:</b> ( Número de actas expedidas con datos correctos / Número de actas solicitadas ) * 100</p> <p><b>Tipo:</b> Gestión</p> <p><b>Dimensión:</b> Eficacia</p> <p><b>Frecuencia:</b> Mensual</p> <p><b>Sentido:</b> Incremento</p> <p><b>Unidad de Medida:</b> Documento</p> <p><b>Meta Anual:</b> 80</p> <p><b>Línea Base:</b> 2018</p>	<p>Informes semestrales de expedición de actas con datos correctos</p> <p>Expedir actas sin errores</p>	<p>Informes semestrales de expedición de actas con datos correctos</p> <p>Expedir actas sin errores</p>
ACTIVIDAD	5 - Suministración de formatos certificados y actas de asentamiento al registro civil para la expedición de actas.	<p><b>Nombre:</b> Porcentaje de formatos proporcionados</p> <p><b>Definición:</b> Se medirá el porcentaje de formatos certificados entregados a los usuarios y usuarias bajo la normatividad vigente</p> <p><b>Método:</b> ( Número de formatos proporcionados / Número de formatos solicitados ) * 100</p> <p><b>Tipo:</b> Gestión</p> <p><b>Dimensión:</b> Eficacia</p> <p><b>Frecuencia:</b> Semestral</p> <p><b>Sentido:</b> Constante</p> <p><b>Unidad de Medida:</b> Formato</p> <p><b>Meta Anual:</b> 100</p> <p><b>Línea Base:</b> 2018</p>	<p>Informe de los formatos proporcionados</p> <p>Satisfacción al usuario</p>	<p>Informe de los formatos proporcionados</p> <p>Satisfacción al usuario</p>
ACTIVIDAD	6 - Fortalecimiento del Registro Civil con información confiable, homogénea y oportuna.	<p><b>Nombre:</b> Porcentaje de base de datos del RENAPO actualizada</p> <p><b>Definición:</b> Se medirá el porcentaje de actos digitalizados actualizados con datos correctos bajo la normatividad vigente</p> <p><b>Método:</b> ( Número de actos registrales realizados con datos correctos / Número de actos registrales realizados ) * 100</p> <p><b>Tipo:</b> Gestión</p> <p><b>Dimensión:</b> Eficacia</p> <p><b>Frecuencia:</b> Anual</p> <p><b>Sentido:</b> Constante</p> <p><b>Unidad de Medida:</b> Registro</p> <p><b>Meta Anual:</b> 80</p> <p><b>Línea Base:</b> 2018</p>	<p>Informes anuales de los actos actualizados</p> <p>Base de datos de RENAPO actualizada con datos correctos</p>	<p>Informes anuales de los actos actualizados</p> <p>Base de datos de RENAPO actualizada con datos correctos</p>



ACTIVIDAD	7 - Atención a las solicitudes de las diversas instancias para la publicación en periódico oficial.	<p><b>Nombre:</b> Porcentaje de publicaciones en el Periódico Oficial del Estado</p> <p><b>Definición:</b> Se medirá el porcentaje de publicaciones realizadas eficientes y bajo la normatividad vigente</p> <p><b>Método:</b> ( Número de publicaciones realizadas / Número de publicaciones solicitadas ) * 100</p> <p><b>Tipo:</b> Gestión</p> <p><b>Dimensión:</b> Eficacia</p> <p><b>Frecuencia:</b> Semestral</p> <p><b>Sentido:</b> Constante</p> <p><b>Unidad de Medida:</b> Documento</p> <p><b>Meta Anual:</b> 80</p> <p><b>Línea Base:</b> 2018</p>	Informes semestrales publicaciones realizadas	Publicación eficiente
ACTIVIDAD	8 - Coordinación y vigilancia de las funciones de las unidades administrativas.	<p><b>Nombre:</b> Porcentaje de trámites realizados bajo la normativa vigente</p> <p><b>Definición:</b> Se medirá el porcentaje de tramites realizados a los usuarios y usuarios, teniendo una administración eficiente</p> <p><b>Método:</b> ( Número de trámites realizados bajo la normatividad vigente / Número de trámites solicitados ) * 100</p> <p><b>Tipo:</b> Gestión</p> <p><b>Dimensión:</b> Eficacia</p> <p><b>Frecuencia:</b> Semestral</p> <p><b>Sentido:</b> Constante</p> <p><b>Unidad de Medida:</b> Documento</p> <p><b>Meta Anual:</b> 80</p> <p><b>Línea Base:</b> 2018</p>	Informes semestrales de los trámites realizados	Administración eficiente
ACTIVIDAD	9 - Consolidación, seguimiento y control del Modelo para la Igualdad de Género con enfoque en Derechos Humanos y Perspectiva de Género, enfocado a incidir en la sensibilización del modelo al personal de la dependencia y a las usuarias y usuarios.	<p><b>Nombre:</b> Porcentaje de usuarios sensibilizados en el modelo</p> <p><b>Definición:</b> Se medirá el porcentaje de encuestas realizadas bajo la normatividad vigente a los usuarios y usuarios</p> <p><b>Método:</b> ( Número de encuestas realizadas / Número de encuestas programadas ) * 100</p> <p><b>Tipo:</b> Gestión</p> <p><b>Dimensión:</b> Eficacia</p> <p><b>Frecuencia:</b> Semestral</p> <p><b>Sentido:</b> Constante</p> <p><b>Unidad de Medida:</b> Actividad</p> <p><b>Meta Anual:</b> 80</p> <p><b>Línea Base:</b> 2018</p>	Encuestas	Personal, usuarias y usuarios sensibilizados en el modelo para la Igualdad de Género con enfoque en Derechos Humanos.





DATOS DEL PROGRAMA PRESUPUESTARIO

Datos del Programa Presupuestario

Número: 1 | NG-PPs:48

Nombre: Planeación del desarrollo orientada al resultado

Tipo: Institucional

Dependencia o Entidad Responsable: Coordinación Estatal de Planeación

Nombre del titular: ING. MARCO VINICIO FLORES GUERRERO

ALINEACIÓN

Plan Nacional de Desarrollo 2013-2019

Plan Estatal de Desarrollo 2017-2021

Eje de política Pública  
I. México en Paz

Eje  
1. Gobierno Abierto y de Resultados

Línea Estratégica

1.2 Gestión pública basada en resultados

Objetivo 1.1.3.5 Promover el desarrollo de capacidades institucionales y modelos de gestión para lograr administraciones públicas estatales y municipales efectivas.

1.2.1 Implementar la planeación estratégica del Gobierno del Estado para una gestión transparente basada en resultados y con perspectiva de género

CLASIFICACIÓN FUNCIONAL

CLASIFICACIÓN PROGRAMÁTICA

P - Planeación, seguimiento y evaluación de políticas públicas

Subfunción Otros

Función Coordinación de la Política de Gobierno

RESULTADOS

Nivel	Objetivos	Indicadores		Medios de Verificación	Supuestos
		Denominación - Método de cálculo - Tipo - Dimensión-Frecuencia - Sentido - Meta Anual			
FIN	Contribuir al aumento del nivel de desarrollo humano en el estado	<p><b>Nombre:</b> Índice de Desarrollo Humano</p> <p><b>Definición:</b> Promedio ponderado de los índices normalizados de esperanza de vida al nacer, educación y PIB per cápita.</p> <p><b>Método:</b> Índice de Desarrollo Humano</p> <p><b>Tipo:</b> Impacto</p> <p><b>Dimensión:</b> Eficacia</p> <p><b>Frecuencia:</b> Quinquenal</p> <p><b>Sentido:</b> Incremento</p> <p><b>Unidad de Medida:</b> Índice</p> <p><b>Meta Anual:</b> 0.72</p> <p><b>Línea Base:</b> 0.72</p>	PNUD <a href="http://www.mx.undp.org/content/dam/mexico/docs/Publicaciones/PublicacionesReduccionPobreza/InformesDesarrolloHumano/">http://www.mx.undp.org/content/dam/mexico/docs/Publicaciones/PublicacionesReduccionPobreza/InformesDesarrolloHumano/</a>	Las variables socioeconómicas del estado de Zacatecas, registran un desempeño favorable	
PROPÓSITO	La Administración Pública Estatal orienta la planeación a los objetivos y metas del Plan Estatal de Desarrollo a los resultados	<p><b>Nombre:</b> Promedio del avance de las metas del PED</p> <p><b>Definición:</b> Mide el avance del cumplimiento de la metas del PED , de acuerdo al monitoreo de avance de metas reportada por las dependencias responsables</p> <p><b>Método:</b> ( Sumatoria del promedio de avance por cada uno de los ejes del PED / Total de ejes del PED ) * 100</p> <p><b>Tipo:</b> Producto</p> <p><b>Dimensión:</b> Eficacia</p> <p><b>Frecuencia:</b> Anual</p> <p><b>Sentido:</b> Incremento</p> <p><b>Unidad de Medida:</b> Porcentaje</p> <p><b>Meta Anual:</b> 100</p> <p><b>Línea Base:</b> 20</p>	Informe de ejecución del PED <a href="https://indyce.zacatecas.gob.mx/#/see/">https://indyce.zacatecas.gob.mx/#/see/</a>	Los responsables de reportar avances para cada una de las metas del PED, reportan el cumplimiento de las mismas en tiempo y forma	

<b>COMPONENTE:</b> <b>Responsables:</b> COEPLA Dir. de Planeación Operativa/Dir. de Proyectos Estratégicos/Dir. Ejecutiva del COPLADEZ	1 - Programas presupuestarios de las dependencias de la APE vinculados a los objetivos y metas del PED	<b>Nombre:</b> Porcentaje de programas presupuestarios vinculados con el Plan Estatal de Desarrollo <b>Definición:</b> El indicador mide el porcentaje estrategias del PED que se encuentran atendidas en los programas presupuestarios <b>Método:</b> ( Total de programas presupuestarios vinculados a las estrategias del PED / Total de estrategias del PED ) * 100 <b>Tipo:</b> Gestión <b>Dimensión:</b> Eficiencia <b>Frecuencia:</b> Anual <b>Sentido:</b> Incremento <b>Unidad de Medida:</b> Porcentaje <b>Meta Anual:</b> 90 <b>Línea Base:</b> 0	Reportes del SIPLAN (liga a la página de PbR)	Las dependencias y entidades de la administración pública estatal atienden las líneas estratégicas del PED con sus programas presupuestarios
ACTIVIDAD	1 - Integración de los programas presupuestarios con perspectiva de género	<b>Nombre:</b> Porcentaje de dependencias que integran sus programas presupuestarios en tiempo y forma <b>Definición:</b> El indicador mide el porcentaje de dependencias que entregan la información de sus programas presupuestarios en los plazos establecidos <b>Método:</b> ( Dependencias que integran programas presupuestarios en el plazo establecido / Total de dependencias de la APE ) * 100 <b>Tipo:</b> Gestión <b>Dimensión:</b> Eficiencia <b>Frecuencia:</b> Anual <b>Sentido:</b> Incremento <b>Unidad de Medida:</b> Porcentaje <b>Meta Anual:</b> 90 <b>Línea Base:</b> 85	Registro de recepción de información para los programas presupuestarios	Las dependencias y entidades de la administración pública estatal entregan su información en los tiempos de entrega señalados
ACTIVIDAD	2 - Recopilación de la información de avance de metas de los programas presupuestarios	<b>Nombre:</b> Porcentaje de dependencias que reportan su información en tiempo y forma <b>Definición:</b> Mide el porcentaje de dependencias y entidades de la administración pública estatal que de acuerdo a la norma entrega su información en tiempo y forma <b>Método:</b> ( Dependencias que reportan su información en la fecha solicitada / Número total de dependencias ) * 100 <b>Tipo:</b> Gestión <b>Dimensión:</b> Eficacia <b>Frecuencia:</b> Trimestral <b>Sentido:</b> Incremento <b>Unidad de Medida:</b> Porcentaje <b>Meta Anual:</b> 100 <b>Línea Base:</b> 90	Registros administrativos	Las dependencias y entidades de la administración pública estatal entregan su información en los tiempos de entrega señalados






ACTIVIDAD	3 - Integración de la cartera de proyectos de inversión pública productiva aprobados por el Comité de Inversión Pública para el Desarrollo del SEIP	<p><b>Nombre:</b> Porcentaje de proyectos ejecutados en 2019</p> <p><b>Definición:</b> Mide el porcentaje de proyectos que aprobó el Comité y cuentan con financiamiento para su ejecución en 2019</p> <p><b>Método:</b> ( Número de proyectos ejecutados / Número de proyectos autorizados por el Comité ) * 100</p> <p><b>Tipo:</b> Gestión</p> <p><b>Dimensión:</b> Eficacia</p> <p><b>Frecuencia:</b> Anual</p> <p><b>Sentido:</b> Incremento</p> <p><b>Unidad de Medida:</b> Porcentaje</p> <p><b>Meta Anual:</b> 30</p> <p><b>Línea Base:</b> 0</p>	Registros en la Plataforma de Obra Transparente y registros en las Dependencias Ejecutorias y Municipios, Actas de las sesiones del Comité de Inversión Pública	Dependencias y Municipios hacen la propuesta de los proyectos conforme el PIED. Hay suficiencia presupuestaria para la ejecución de los proyectos
ACTIVIDAD	4 - Registro de proyectos de obras de los programas presupuestarios	<p><b>Nombre:</b> Tasa de variación de obras registradas</p> <p><b>Definición:</b> Mide la variación del número de obras que se registran para su ejecución en el año con respecto al anterior</p> <p><b>Método:</b> ( Total de proyectos de obras registrados para su ejecución en el año t / Total de proyectos registrados para su ejecución en el año t-1 ) * 100</p> <p><b>Tipo:</b> Gestión</p> <p><b>Dimensión:</b> Eficacia</p> <p><b>Frecuencia:</b> Anual</p> <p><b>Sentido:</b> Incremento</p> <p><b>Unidad de Medida:</b> Porcentaje</p> <p><b>Meta Anual:</b> 10</p> <p><b>Línea Base:</b> 5</p>	Reportes de avances físicos financieros y avances de obra en el SIPLAN	Las dependencias tramitan Oficios de Ejecución para ejercer la inversión asignada
ACTIVIDAD	5 - Registro de propuestas de inversión para apoyos y subsidios	<p><b>Nombre:</b> Tasa de variación de apoyos y subsidios registrados</p> <p><b>Definición:</b> Mide la variación del número de propuestas de inversión para obras y subsidios que se registran para su ejecución en el año con respecto al anterior</p> <p><b>Método:</b> ( Total de propuestas de inversión para obras y subsidios registradas para su ejecución en el año t / Total de propuestas de inversión para obras y subsidios para su ejecución en el año t-1 ) * 100</p> <p><b>Tipo:</b> Gestión</p> <p><b>Dimensión:</b> Eficacia</p> <p><b>Frecuencia:</b> Anual</p> <p><b>Sentido:</b> Incremento</p> <p><b>Unidad de Medida:</b> Porcentaje</p> <p><b>Meta Anual:</b> 10</p> <p><b>Línea Base:</b> 5</p>	Reportes de avances físicos financieros y avances de acciones en el SIPLAN	Las dependencias tramitan Oficios de Ejecución para ejercer la inversión asignada



ACTIVIDAD	6 - Revisión y publicación de Reglas de operación de los programas estatales	<p><b>Nombre:</b> Porcentaje reglas de operación publicadas de los programas estatales.</p> <p><b>Definición:</b> Se refiere a los programas estatales que obligatoriamente deben tener ROP</p> <p><b>Método:</b> (ROP aprobadas / Total de programas estatales obligados a ROP) * 100</p> <p><b>Tipo:</b> Gestión</p> <p><b>Dimensión:</b> Eficacia</p> <p><b>Frecuencia:</b> Anual</p> <p><b>Sentido:</b> Incremento</p> <p><b>Unidad de Medida:</b> Porcentaje</p> <p><b>Meta Anual:</b> 100</p> <p><b>Línea Base:</b> 0</p>	Periódico Oficial de Gobierno del Estado	Las dependencias envían en tiempo y forma la información relativa a sus ROP
ACTIVIDAD	7 - Administración e integración del Padrón Único de Beneficiarios	<p><b>Nombre:</b> Porcentaje de padrones de programas estatales integrados en el padrón único de beneficiarios</p> <p><b>Definición:</b> El indicador mide los padrones de programas estatales registrados en el SIPAB</p> <p><b>Método:</b> (Número de padrones de programas estatales registrados en el SIPAB / Número de programas estatales que tienen padrones) * 100</p> <p><b>Tipo:</b> Gestión</p> <p><b>Dimensión:</b> Eficacia</p> <p><b>Frecuencia:</b> Semestral</p> <p><b>Sentido:</b> Incremento</p> <p><b>Unidad de Medida:</b> Porcentaje</p> <p><b>Meta Anual:</b> 100</p> <p><b>Línea Base:</b> 0</p>	Reportes del SIPAB <a href="https://sipab.zacatecas.gob.mx/login.php">https://sipab.zacatecas.gob.mx/login.php</a>	Las dependencias integran padrones de beneficiarios de los programas estatales conforme a los lineamientos
COMPONENTE Responsables: COEPLA Dir. de Segto. d e la Gestión y Eval. del Desarr ollo/ Dir. de Po líticas Públic as	2 - Evaluación de los objetivos, metas y programas del PED fortalecida.	<p><b>Nombre:</b> Porcentaje de programas estatales evaluados</p> <p><b>Definición:</b> Mide la proporción de programas estatales que se evalúan en razón de la totalidad de programas que se ejecutan con recurso estatal</p> <p><b>Método:</b> ( Total de programas estatales evaluados / Total de programas estatales ) * 100</p> <p><b>Tipo:</b> Gestión</p> <p><b>Dimensión:</b> Eficiencia</p> <p><b>Frecuencia:</b> Anual</p> <p><b>Sentido:</b> Incremento</p> <p><b>Unidad de Medida:</b> Porcentaje</p> <p><b>Meta Anual:</b> 100</p> <p><b>Línea Base:</b> 0</p>	Página INDYCE, reportes del PA E	El Programa Estatal de Evaluación incrementa la cantidad de programas estatales a evaluar



ACTIVIDAD	1 - Elaboración del Programa Anual de Evaluación 2019	<p><b>Nombre:</b> Porcentaje de programas evaluados de acuerdo al PAE 2019</p> <p><b>Definición:</b> Mide el cumplimiento de las evaluaciones realizadas a los programas de acuerdo a los establecido en el PAE 2019</p> <p><b>Método:</b> ( Total de programas evaluados en ejercicio 2019 / Total de programas seleccionados en el PAE 2019 ) * 100</p> <p><b>Tipo:</b> Gestión</p> <p><b>Dimensión:</b> Eficiencia</p> <p><b>Frecuencia:</b> Anual</p> <p><b>Sentido:</b> Incremento</p> <p><b>Unidad de Medida:</b> Porcentaje</p> <p><b>Meta Anual:</b> 100</p> <p><b>Línea Base:</b> 0</p>	<p>Publicación del Programa Anual de Evaluación <a href="https://indyce.zacatecas.gob.mx/#/l/see/">https://indyce.zacatecas.gob.mx/#/l/see/</a></p>	<p>Se aprueba el PAE en el Consejo Estatal de Evaluación.</p>	
ACTIVIDAD	2 - Seguimiento a los Aspectos Susceptibles de Mejora (ASM) de las evaluaciones del PAE 2018.	<p><b>Nombre:</b> Porcentaje de Aspectos Susceptibles de Mejora implementados en las dependencias derivadas de las evaluaciones.</p> <p><b>Definición:</b> Mide el grado de cumplimiento de implementaciones de Aspectos Susceptibles de Mejora de las dependencias</p> <p><b>Método:</b> ( Número de Aspectos Susceptibles de Mejora Implementados por las dependencias / Aspectos Susceptibles de Mejora de las dependencias acordados con las dependencias ) * 100</p> <p><b>Tipo:</b> Gestión</p> <p><b>Dimensión:</b> Eficiencia</p> <p><b>Frecuencia:</b> Trimestral</p> <p><b>Sentido:</b> Incremento</p> <p><b>Unidad de Medida:</b> Porcentaje</p> <p><b>Meta Anual:</b> 100</p> <p><b>Línea Base:</b> 0</p>	Reportes en el Sistema de ASM	Se concilia con el Comité Técnico para el Análisis de la Evaluación de Políticas Públicas y la dependencia evaluada los ASM a implementar	
ACTIVIDAD	3 - Seguimiento de metas e indicadores del PED.	<p><b>Nombre:</b> Porcentaje de metas e indicadores actualizados</p> <p><b>Definición:</b> Mide el cumplimiento de actualización de las metas e indicadores del PED por parte de la dependencia al cierre del ejercicio presupuestal y en el Informe de Gobierno</p> <p><b>Método:</b> ( Número de metas e indicadores actualizados por dependencia / Numero de metas e indicadores registrados por dependencia ) * 100</p> <p><b>Tipo:</b> Gestión</p> <p><b>Dimensión:</b> Eficiencia</p> <p><b>Frecuencia:</b> Semestral</p> <p><b>Sentido:</b> Incremento</p> <p><b>Unidad de Medida:</b> Porcentaje</p> <p><b>Meta Anual:</b> 100</p> <p><b>Línea Base:</b> 20</p>	Registros administrativos <a href="https://indyce.zacatecas.gob.mx/#/metas/">https://indyce.zacatecas.gob.mx/#/metas/</a>	Las Dependencias actualizan oportunamente los avances de metas e indicadores en la página de INDYCE	



ACTIVIDAD	4 - Entrega a la Legislatura del Segundo Informe de Ejecución de avance del PED y propuesta de modificaciones del PED	<p><b>Nombre:</b> Porcentaje de integración del informe de ejecución del PED</p> <p><b>Definición:</b> Mide el grado de integración del informe por cada uno de los ejes del PED.</p> <p><b>Método:</b> ( Número de ejes integrados de acuerdo a la metodología / Número de ejes del PED ) * 100</p> <p><b>Tipo:</b> Gestión</p> <p><b>Dimensión:</b> Eficacia</p> <p><b>Frecuencia:</b> Anual</p> <p><b>Sentido:</b> Constante</p> <p><b>Unidad de Medida:</b> Porcentaje</p> <p><b>Meta Anual:</b> 100</p> <p><b>Línea Base:</b> 100</p>	<p><a href="https://indyce.zacatecas.gob.mx/#/">https://indyce.zacatecas.gob.mx/#/</a></p>	Las Dependencias actualizan oportunamente los avances de metas e indicadores en la página INDYCE y se dispone oportunamente de la Cuenta Pública.
ACTIVIDAD	5 - Integración del Informe de Gobierno	<p><b>Nombre:</b> Porcentaje de cumplimiento de etapas programadas de la integración del Informe de Gobierno</p> <p><b>Definición:</b> Mide el grado de cumplimiento de las etapas programadas por parte de las dependencias para integrar el informe de gobierno.</p> <p><b>Método:</b> ( Número de etapas concluidas / Número de etapas programadas ) * 100</p> <p><b>Tipo:</b> Gestión</p> <p><b>Dimensión:</b> Eficiencia</p> <p><b>Frecuencia:</b> Anual</p> <p><b>Sentido:</b> Constante</p> <p><b>Unidad de Medida:</b> Porcentaje</p> <p><b>Meta Anual:</b> 100</p> <p><b>Línea Base:</b> 100</p>	Registro de avances y reportes presentados por las dependencias.	Las Dependencias entregan oportunamente la información del informe de Gobierno y la suben al sistema en la Página INDYCE
ACTIVIDAD	6 - Seguimiento al Sistema Estatal de Evaluación	<p><b>Nombre:</b> Porcentaje de Políticas Evaluadas por el Comité Ciudadano</p> <p><b>Definición:</b> Mide el grado de avance de la evaluación de las políticas públicas por el Comité Ciudadano</p> <p><b>Método:</b> ( Políticas evaluadas / Políticas programadas para evaluar ) * 100</p> <p><b>Tipo:</b> Gestión</p> <p><b>Dimensión:</b> Eficacia</p> <p><b>Frecuencia:</b> Semestral</p> <p><b>Sentido:</b> Incremento</p> <p><b>Unidad de Medida:</b> Porcentaje</p> <p><b>Meta Anual:</b> 100</p> <p><b>Línea Base:</b> 0</p>	Actas de Reuniones Ordinarias y Extraordinarias del Comité Ciudadano	El Comité Ciudadano ejecuta el programa de trabajo en el tema correspondiente a evaluación







ACTIVIDAD	7 - Integración del documento de evaluación de las nuevas políticas públicas	<p><b>Nombre:</b> Reporte de evaluación de las nuevas políticas públicas</p> <p><b>Definición:</b> Es el documento que emite el resultado a la evaluación a las nuevas políticas públicas de la administración estatal</p> <p><b>Método:</b> Documento de evaluación de las nuevas políticas públicas</p> <p><b>Tipo:</b> Gestión</p> <p><b>Dimensión:</b> Eficacia</p> <p><b>Frecuencia:</b> Anual</p> <p><b>Sentido:</b> Constante</p> <p><b>Unidad de Medida:</b> Documento</p> <p><b>Meta Anual:</b> 1</p> <p><b>Línea Base:</b> 0</p>	<p>Publicación del Reporte de Evaluación de las nuevas políticas públicas de la administración pública estatal</p>	<p>Las dependencias involucradas en llevar el seguimiento a las políticas públicas de su competencia, proporcionan la información necesaria para integrar el reporte de evaluación</p>
ACTIVIDAD	8 - Integración de la evaluación del desempeño institucional	<p><b>Nombre:</b> Promedio trimestral obtenido en la evaluación del desempeño institucional</p> <p><b>Definición:</b> Mide el cumplimiento de los titulares de las dependencias y entidades de la APE en cuanto a la entrega oportuna de información, presencia en redes sociales, producción de boletines, etc.</p> <p><b>Método:</b> Suma de los resultados que obtienen los funcionarios trimestralmente/Total de funcionarios evaluados</p> <p><b>Tipo:</b> Gestión</p> <p><b>Dimensión:</b> Eficacia</p> <p><b>Frecuencia:</b> Trimestral</p> <p><b>Sentido:</b> Incremento</p> <p><b>Unidad de Medida:</b> Porcentaje</p> <p><b>Meta Anual:</b> 100</p> <p><b>Línea Base:</b> 0</p>	<p>Reporte de resultados extraído del Sistema de la Evaluación del Desempeño Institucional</p>	<p>Los responsables de los rubros a evaluar reportan su información en el plazo establecido</p>
COMPONENTE Responsables: COEPLA Dir. del Sistema Estatal de Información	3 - Información estadística para la planeación y evaluación sistematizada	<p><b>Nombre:</b> Porcentaje de información sistematizada</p> <p><b>Definición:</b> Se refiere al porcentaje de información sistematizada y agrupada en los subsistemas: Demográfico y social, Económico, Geográfico y del Medio Ambiente, Gobierno y Seguridad Pública</p> <p><b>Método:</b> ( Total de información actualizada / Total de información programada para actualizar ) * 100</p> <p><b>Tipo:</b> Gestión</p> <p><b>Dimensión:</b> Eficacia</p> <p><b>Frecuencia:</b> Anual</p> <p><b>Sentido:</b> Incremento</p> <p><b>Unidad de Medida:</b> Porcentaje</p> <p><b>Meta Anual:</b> 100</p> <p><b>Línea Base:</b> 0</p>	<p>Registros administrativos de la Dirección del Sistema Estatal de Información</p>	<p>Las fuentes entregan la información de manera oportuna y cumpliendo con los criterios requeridos</p>

ACTIVIDAD	1 - Recopilación de información estadística y geográfica	<p><b>Nombre:</b> Porcentaje de variables estadísticas recopiladas</p> <p><b>Definición:</b> Se refiere a la recopilación de información estadística por variable</p> <p><b>Método:</b> ( Variables recopiladas / Total de variables ) * 100</p> <p><b>Tipo:</b> Gestión</p> <p><b>Dimensión:</b> Eficacia</p> <p><b>Frecuencia:</b> Anual</p> <p><b>Sentido:</b> Incremento</p> <p><b>Unidad de Medida:</b> Porcentaje</p> <p><b>Meta Anual:</b> 100</p> <p><b>Línea Base:</b> 0</p>	Registros administrativos de la Dirección del Sistema Estatal de Información	Las fuentes generan información de manera oportuna.
ACTIVIDAD	2 - Elaboración de productos geostatísticos	<p><b>Nombre:</b> Porcentaje de productos generados</p> <p><b>Definición:</b> Se refiere al número de documentos de análisis generados sobre diferente temática.</p> <p><b>Método:</b> ( Productos geostatísticos generados / Productos geostatísticos programados ) * 100</p> <p><b>Tipo:</b> Gestión</p> <p><b>Dimensión:</b> Eficacia</p> <p><b>Frecuencia:</b> Anual</p> <p><b>Sentido:</b> Incremento</p> <p><b>Unidad de Medida:</b> Porcentaje</p> <p><b>Meta Anual:</b> 100</p> <p><b>Línea Base:</b> 0</p>	Registros Administrativos	Las fuentes generan información de manera oportuna.
ACTIVIDAD	3 - Divulgación de la Información	<p><b>Nombre:</b> Porcentaje de productos y mapas temáticos publicados.</p> <p><b>Definición:</b> Se refiere a la publicación de éstos documentos en la página de la COEPLA</p> <p><b>Método:</b> ( Productos y mapas temáticos publicados / productos y mapas temáticos programados ) * 100</p> <p><b>Tipo:</b> Gestión</p> <p><b>Dimensión:</b> Eficacia</p> <p><b>Frecuencia:</b> Trimestral</p> <p><b>Sentido:</b> Incremento</p> <p><b>Unidad de Medida:</b> Porcentaje</p> <p><b>Meta Anual:</b> 100</p> <p><b>Línea Base:</b> 0</p>	Sitio Web <a href="http://coepla.zacatecas.gob.mx/">http://coepla.zacatecas.gob.mx/</a>	La información se encuentra disponible en el sitio web de la COEPLA en el tiempo programado
ACTIVIDAD	4 - Generación de proyectos estadísticos y/o geográficos en el marco del Comité Estatal de Información estadística y geografía	<p><b>Nombre:</b> Porcentaje de proyectos concluidos.</p> <p><b>Definición:</b> Se refiere a los proyectos estadísticos y/o Geográficos concluidos.</p> <p><b>Método:</b> ( Número de proyectos concluidos / Total de proyectos inscritos en el Programa Anual de Trabajo del CEIEG ) * 100</p> <p><b>Tipo:</b> Gestión</p> <p><b>Dimensión:</b> Eficacia</p> <p><b>Frecuencia:</b> Semestral</p> <p><b>Sentido:</b> Incremento</p> <p><b>Unidad de Medida:</b> Porcentaje</p> <p><b>Meta Anual:</b> 100</p> <p><b>Línea Base:</b> 0</p>	Informe semestral de actividades del CEIEG	Las dependencias mantienen el interés en el desarrollo de sus proyectos







<b>COMPONENTE Responsables:</b> COEPLA Dirección de Planeación Regional y Territorial Vinculación de DEMUN, COEPO, D r. Ejecutiva del COPLADEZ	4 - Coordinación intergubernamental articulada	<p><b>Nombre:</b> Porcentaje de proyectos de los programas de desarrollo regional implementados</p> <p><b>Definición:</b> El indicador mide el porcentaje de proyectos contenidos en los programas de desarrollo regional, implementados</p> <p><b>Método:</b> ( Número de proyectos de los programas de desarrollo regional implementados / Total de proyectos contenidos en los programas de desarrollo regional ) * 100</p> <p><b>Tipo:</b> Gestión</p> <p><b>Dimensión:</b> Eficacia</p> <p><b>Frecuencia:</b> Anual</p> <p><b>Sentido:</b> Incremento</p> <p><b>Unidad de Medida:</b> Porcentaje</p> <p><b>Meta Anual:</b> 25</p> <p><b>Línea Base:</b> 0</p>	 <p>Los órdenes de gobierno se comprometen en la cooperación institucional</p> <p>Informe de Ejecución de los Programas de Desarrollo Regional</p>	
<b>ACTIVIDAD</b>	1 - Instalación de los órganos de planeación regional	<p><b>Nombre:</b> Porcentaje de órganos de planeación regional instalados</p> <p><b>Definición:</b> Mide el porcentaje de órganos de planeación regional instalados</p> <p><b>Método:</b> ( Número de órganos de planeación regional instalados / Total de órganos de planeación ) * 100</p> <p><b>Tipo:</b> Gestión</p> <p><b>Dimensión:</b> Eficacia</p> <p><b>Frecuencia:</b> Trienal</p> <p><b>Sentido:</b> Incremento</p> <p><b>Unidad de Medida:</b> Porcentaje</p> <p><b>Meta Anual:</b> 100</p> <p><b>Línea Base:</b> 0</p>	Actas de instalación de los órganos de planeación regional <a href="http://coepla.zacatecas.gob.mx/">http://coepla.zacatecas.gob.mx/</a>	Los municipios aceptan la instalación de los órganos de planeación
<b>ACTIVIDAD</b>	2 - Operación del Comité Técnico del COPLADEZ	<p><b>Nombre:</b> Porcentaje de acuerdos cumplidos emanados de las Reuniones del Comité Técnico de COPLADEZ</p> <p><b>Definición:</b> Mide el número de acuerdos que llegan a cumplirse derivados de las minutas de las reuniones del CTC</p> <p><b>Método:</b> ( Número de acuerdos generados en las reuniones del CTC cumplidos / Número de acuerdos registrados en las minutas de las reuniones del CTC ) * 100</p> <p><b>Tipo:</b> Gestión</p> <p><b>Dimensión:</b> Eficacia</p> <p><b>Frecuencia:</b> Anual</p> <p><b>Sentido:</b> Incremento</p> <p><b>Unidad de Medida:</b> Porcentaje</p> <p><b>Meta Anual:</b> 30</p> <p><b>Línea Base:</b> 0</p>	Minutas de las reuniones del CTC	Los asistentes al CTC, así como las dependencias y entidades de la APE, presentan solicitudes ante el CTC

ACTIVIDAD	3 - Coadyuvar con el fortalecimiento de las capacidades institucionales de los municipios en el estado	<p><b>Nombre:</b> Porcentaje de municipios incorporados a la Agenda para el Desarrollo Municipal</p> <p><b>Definición:</b> Mide el porcentaje de municipios que se incorporan a la Agenda para el Desarrollo municipal</p> <p><b>Método:</b> ( Número de municipios incorporados a la Agenda / Total de municipios del estado ) * 100</p> <p><b>Tipo:</b> Gestión</p> <p><b>Dimensión:</b> Eficacia</p> <p><b>Frecuencia:</b> Quinquenal</p> <p><b>Sentido:</b> Incremento</p> <p><b>Unidad de Medida:</b> Porcentaje</p> <p><b>Meta Anual:</b> 52</p> <p><b>Línea Base:</b> 38</p>	Reporte de resultados de INAFED	Los municipios muestran interés por incorporarse a la Agenda
ACTIVIDAD	4 - Promoción de la política de población	<p><b>Nombre:</b> Porcentaje de acuerdos atendidos de los programas especiales en materia de población</p> <p><b>Definición:</b> El indicador mide el cumplimiento de acuerdos tomados en las reuniones de los programas especiales en materia de población</p> <p><b>Método:</b> ( Número de acuerdos atendidos / Total de acuerdos generados para la atención de los programas especiales en materia de población ) * 100</p> <p><b>Tipo:</b> Gestión</p> <p><b>Dimensión:</b> Eficacia</p> <p><b>Frecuencia:</b> Trimestral</p> <p><b>Sentido:</b> Incremento</p> <p><b>Unidad de Medida:</b> Porcentaje</p> <p><b>Meta Anual:</b> 80</p> <p><b>Línea Base:</b> 0</p>	Actas y minutos de seguimiento	Las instituciones participantes en los programas dan cumplimiento a los acuerdos tomados
ACTIVIDAD	5 - Integración de presupuestos participativos.	<p><b>Nombre:</b> Porcentaje de inversión en presupuesto participativo</p> <p><b>Definición:</b> Define la proporción de inversión en el presupuesto participativo en relación con el total de la inversión de gasto de capital (capítulo 6000) del ejercicio 2019</p> <p><b>Método:</b> ( Total de inversión en presupuesto participativo / total de la inversión en capítulo 6000 ) * 100</p> <p><b>Tipo:</b> Gestión</p> <p><b>Dimensión:</b> Eficiencia</p> <p><b>Frecuencia:</b> Anual</p> <p><b>Sentido:</b> Incremento</p> <p><b>Unidad de Medida:</b> Porcentaje</p> <p><b>Meta Anual:</b> 20</p> <p><b>Línea Base:</b> 0</p>	Decreto de Presupuesto de Egresos 2019	Prevalece el impuesto a la infraestructura





<b>COMPONENTE Responsables:</b> COEPLA Coord. Administrativa/ Coord. Jurídica/ Coord. Sistemas/ Unidad de Transparencia/ Organo Interno de Control/ Secretaría Técnica	5 - Gestión para la planeación realizada	<b>Nombre:</b> Seguimiento a la gestión estratégica <b>Definición:</b> Monitorea que las actividades programadas para la Coordinación, se estén llevando a cabo <b>Método:</b> Reportes quincenales de actividades entregados a la Dir. de Políticas públicas <b>Tipo:</b> Gestión <b>Dimensión:</b> Calidad <b>Frecuencia:</b> Semestral <b>Sentido:</b> Constante <b>Unidad de Medida:</b> Reporte <b>Meta Anual:</b> 24 <b>Línea Base:</b> 24	 Reportes quincenales entregados a la Dir. de Políticas Públicas	 Las áreas responsables llevan a cabo las actividades programadas
<b>ACTIVIDAD</b>	1 - Soporte administrativo proporcionado a los procesos	<b>Nombre:</b> Porcentaje de trámites financieros autorizados <b>Definición:</b> Mide el porcentaje de trámites que se realizan de acuerdo a lo establecido en el Manual de Normas del Ejercicio <b>Método:</b> ( Trámites autorizados por la Secretaría de Finanzas / Trámites realizados ante la Secretaría de Finanzas ) * 100 <b>Tipo:</b> Gestión <b>Dimensión:</b> Eficiencia <b>Frecuencia:</b> Trimestral <b>Sentido:</b> Incremento <b>Unidad de Medida:</b> Porcentaje <b>Meta Anual:</b> 100 <b>Línea Base:</b> 0	Reporte mensual de la Secretaría de Finanzas	La Secretaría de Finanzas valida los trámites que se ingresan
<b>ACTIVIDAD</b>	2 - Soporte jurídico proporcionado a los procesos	<b>Nombre:</b> Número de asesorías otorgadas <b>Definición:</b> Mide la cantidad de asesorías en el tema jurídico se requieren en la COEPLA <b>Método:</b> Número de asesorías otorgadas <b>Tipo:</b> Gestión <b>Dimensión:</b> Eficiencia <b>Frecuencia:</b> Anual <b>Sentido:</b> Constante <b>Unidad de Medida:</b> Asesoría <b>Meta Anual:</b> 50 <b>Línea Base:</b> 0	Registros administrativos de la Dirección Jurídica	Las áreas de la COEPLA requieren y solicitan apoyo jurídico
<b>ACTIVIDAD</b>	3 - Soporte técnico proporcionado a los procesos	<b>Nombre:</b> Porcentaje de solicitudes de servicio de soporte técnico resueltas <b>Definición:</b> Porcentaje de resoluciones ofrecidas a las diferentes áreas de la COEPLA que requieren el apoyo de la Coordinación de sistemas <b>Método:</b> ( solicitudes de servicio de soporte técnico resueltas / Solicitudes de servicio de soporte técnico recibidas ) * 100 <b>Tipo:</b> Gestión <b>Dimensión:</b> Eficiencia <b>Frecuencia:</b> Trimestral <b>Sentido:</b> Incremento <b>Unidad de Medida:</b> Porcentaje <b>Meta Anual:</b> 90 <b>Línea Base:</b> 80	Registros administrativos de la Coordinación de Sistemas	Existe demanda de servicios de soporte técnico y se cuenta con personal necesario para atenderla

ACTIVIDAD	4 - Operación de la Unidad de Transparencia	<p><b>Nombre:</b> Porcentaje de solicitudes de información atendidas</p> <p><b>Definición:</b> La ciudadanía está interesada en conocer a detalle las actividades de la COEPLA, por ello la Unidad de Transparencia busca responder las solicitudes de información que ingresan a la Coordinación con el apoyo de las áreas responsables de generar la información que se solicita.</p> <p><b>Método:</b> ( Solicitudes de información atendidas / Solicitudes de información recibidas ) * 100</p> <p><b>Tipo:</b> Gestión</p> <p><b>Dimensión:</b> Eficiencia</p> <p><b>Frecuencia:</b> Trimestral</p> <p><b>Sentido:</b> Incremento</p> <p><b>Unidad de Medida:</b> Porcentaje</p> <p><b>Meta Anual:</b> 100</p> <p><b>Línea Base:</b> 100</p>	Registros administrativos, solicitudes de información	Existen solicitudes de información
ACTIVIDAD	5 - Operación del Órgano Interno de Control	<p><b>Nombre:</b> Cumplimiento del programa de trabajo del Órgano Interno de Control</p> <p><b>Definición:</b> La coordinación de los OIC de la Secretaría de la Función Pública implementa un programa de trabajo para que éstos lo apliquen en las dependencia en las cuales se encuentran adscritos</p> <p><b>Método:</b> Porcentaje de avance en el cumplimiento del programa de trabajo</p> <p><b>Tipo:</b> Gestión</p> <p><b>Dimensión:</b> Eficiencia</p> <p><b>Frecuencia:</b> Trimestral</p> <p><b>Sentido:</b> Incremento</p> <p><b>Unidad de Medida:</b> Porcentaje</p> <p><b>Meta Anual:</b> 100</p> <p><b>Línea Base:</b> 0</p>	Reportes del OIC entregados a la Coordinadora de los OIC	Las actividades contenidas en el programa de trabajo se llevan a cabo
ACTIVIDAD	6 - Asesoría técnica y coordinación de los trabajos al interior y exterior de los tres órdenes de gobierno	<p><b>Nombre:</b> Porcentaje de atención a reuniones en los tres órdenes de gobierno</p> <p><b>Definición:</b> La coordinación interinstitucional es fundamental para la COEPLA, de ahí que es primordial mantener comunicación permanente con instancias de los tres órdenes de gobierno</p> <p><b>Método:</b> ( Representación en reuniones de coordinación en los tres órdenes de gobierno / Total de reuniones de coordinación en los tres órdenes de gobierno a las que se convocan ) * 100</p> <p><b>Tipo:</b> Gestión</p> <p><b>Dimensión:</b> Eficiencia</p> <p><b>Frecuencia:</b> Semestral</p> <p><b>Sentido:</b> Incremento</p> <p><b>Unidad de Medida:</b> Porcentaje</p> <p><b>Meta Anual:</b> 100</p> <p><b>Línea Base:</b> 0</p>	Registros administrativos	La COEPLA es convocada para asistir a reuniones en los tres órdenes de gobierno





**Datos del Programa Presupuestario**

**Número:** 1 | **NG-PPs:** 76

**Dependencia o Entidad Responsable:** Procuraduría General de Justicia del Estado

**Nombre:** Unidad de Clausura del Sistema Tradicional

**Tipo:** Institucional

**Nombre del titular:** DR. FRANCISCO JOSÉ MURILLO RUISECO

**ALINEACIÓN**

Plan Nacional de Desarrollo 2013-2019

Plan Estatal de Desarrollo 2017-2021

Eje de política  
Pública

Eje 2. Seguridad Humana

1.4.2.5 Robustecer el papel de la Procuraduría General de la República como representante de la Federación y garante de la constitucionalidad de normas generales y actos de autoridad en los procesos constitucionales

Línea Estratégica 2.6 Acceso a la Justicia para Todos

Estrategia 2.6.2 Promover el acceso inclusivo a la justicia

**CLASIFICACIÓN FUNCIONAL**

Finalidad Gobierno

Función Justicia

Subfunción Procuración de Justicia

E - Prestación de Servicios Públicos

**CLASIFICACIÓN PROGRAMÁTICA**

**RESULTADOS**

Nivel	Objetivos	Indicadores		Medios de Verificación	Supuestos
		Denominación - Método de cálculo - Tipo - Dimensión-Frecuencia - Sentido - Meta Anual			
FIN	Contribuir a la resolución efectiva de denuncias a través del Sistema de Justicia Tradicional	<p><b>Nombre:</b> Porcentaje de efectividad del Ministerio Público.</p> <p><b>Definición:</b> Permite medir el grado de efectividad de los Agentes del Ministerio Público en la resolución de denuncias.</p> <p><b>Método:</b> ( Número de denuncias efectivamente concluidas / Número total de averiguaciones previas ) * 100</p> <p><b>Tipo:</b> Impacto</p> <p><b>Dimensión:</b> Eficacia</p> <p><b>Frecuencia:</b> Anual</p> <p><b>Sentido:</b> Incremento</p> <p><b>Unidad de Medida:</b> Porcentaje</p> <p><b>Meta Anual:</b> 20</p> <p><b>Línea Base:</b> 0</p>		Reporte de denuncias concluidas	Existe una denuncia en el Sistema Tradicional
PROPÓSITO	La población zacatecana recibe una procuración de justicia pronta y expedita a través del compromiso de la dependencia de resolver las Averiguaciones Previas en la Unidad de Clausura.	<p><b>Nombre:</b> Porcentaje de Averiguaciones Previas resueltas.</p> <p><b>Definición:</b> Permite medir el cumplimiento en la resolución de Averiguaciones Previas respecto al número total de Averiguaciones Previas recibidas.</p> <p><b>Método:</b> ( Número total de Averiguaciones Previas resueltas / Número total de Averiguaciones Previas recibidas ) * 100</p> <p><b>Tipo:</b> Impacto</p> <p><b>Dimensión:</b> Eficiencia</p> <p><b>Frecuencia:</b> Mensual</p> <p><b>Sentido:</b> Incremento</p> <p><b>Unidad de Medida:</b> Porcentaje</p> <p><b>Meta Anual:</b> 80</p> <p><b>Línea Base:</b> 0</p>		Informe mensual de la Unidad de Clausura a sus superiores jerárquicos.	Existe una Averiguación Previa.

COMPONENTE Responsables: PGJE UNIDAD DE CLAUSURA	1 - PROCESO DE CLAUSURA SUSTANTIVO	<p><b>Nombre:</b> Porcentaje de Averiguaciones Previas resueltas en la Unidad de Clausura</p> <p><b>Definición:</b> Permite medir el cumplimiento den la resolución de Averiguaciones Previas respecto al número total de Averiguaciones Previas recibidas en la Unidad de Clausura</p> <p><b>Método:</b> ( # Total de carpetas de investigación resueltas / # Total de carpetas de investigación recibidas ) * 100</p> <p><b>Tipo:</b> Impacto</p> <p><b>Dimensión:</b> Eficiencia</p> <p><b>Frecuencia:</b> Mensual</p> <p><b>Sentido:</b> Incremento</p> <p><b>Unidad de Medida:</b> Porcentaje</p> <p><b>Meta Anual:</b> 300</p> <p><b>Línea Base:</b> 0</p>	Informe mensual de la Unidad de Clausura a sus superiores jerárquicos.	Existe una Averiguación Previa
ACTIVIDAD	1 - CLAUSURA DE LA PROCURADURIA GENERAL DE JUSTICIA	<p><b>Nombre:</b> PORCENTAJE DE AVERIGUACIONES PREVIAS RESUELTAS EN LA UNIDAD DE CLAUSURA</p> <p><b>Definición:</b> Permite medir el cumplimiento de la resolución de averiguaciones previas respecto al número total de averiguaciones previas recibidas en la Unidad de Clausura</p> <p><b>Método:</b> ( # Total de carpetas de investigación resueltas / # Total de carpetas de investigación recibidas ) * 100</p> <p><b>Tipo:</b> Impacto</p> <p><b>Dimensión:</b> Eficiencia</p> <p><b>Frecuencia:</b> Mensual</p> <p><b>Sentido:</b> Incremento</p> <p><b>Unidad de Medida:</b> Porcentaje</p> <p><b>Meta Anual:</b> 300</p> <p><b>Línea Base:</b> 0</p>	Informe mensual de la Unidad de Clausura a sus superiores jerárquicos.	Existe una Averiguación Previa





**Datos del Programa Presupuestario**

**Número:** 2 | NG-PPs:68

**Dependencia o Entidad Responsable:** Sistema Estatal para el Desarrollo Integral de la Familia **Nombre del titular:** MTRA. YADIRA GALVÁN SANCHEZ **Tipo:** Institucional

**DATOS DEL PROGRAMA PRESUPUESTARIO**

**ALINEACIÓN**

Plan Nacional de Desarrollo 2013-2019

Plan Estatal de Desarrollo 2017-2021

Eje de política Pública II. México Incluyente

Eje 2. Seguridad Humana

Objetivo PND 2.1.1.1 Combatir la carencia alimentaria de la población a través de políticas públicas coordinadas y concurrentes, priorizando la atención de las familias en extrema pobreza

Línea Estratégica 2.2 Pobreza y desigualdad


Estrategia 2.2.1 Implementar programas de reducción de la pobreza en todas sus dimensiones

CLASIFICACIÓN FUNCIONAL			CLASIFICACIÓN PROGRAMÁTICA		
Finalidad	Desarrollo Social	Función	Protección Social	Subfunción	Otros de Seguridad Social y Asistencia Social
RESULTADOS					
Nivel	Objetivos	Indicadores			
		Denominación - Método de cálculo - Tipo - Dimensión-Frecuencia - Sentido - Meta Anual			
FIN	Contribuir a mejorar la calidad de vida de la población que se encuentra en condiciones de vulnerabilidad en el estado	<p><b>Nombre:</b> Impacto en la calidad de vida de la población vulnerable con respecto a la población total.</p> <p><b>Definición:</b> Cambio porcentual en el impacto en la calidad de vida de la población vulnerable con respecto a la población total.</p> <p><b>Método:</b> ( Total de población vulnerable que recibe apoyo de los programas asistenciales del SEDIF / Total de población vulnerable ) * 100</p> <p><b>Tipo:</b> Impacto</p> <p><b>Dimensión:</b> Eficacia</p> <p><b>Frecuencia:</b> Anual</p> <p><b>Sentido:</b> Incremento</p> <p><b>Unidad de Medida:</b> Porcentaje</p> <p><b>Meta Anual:</b> 25</p> <p><b>Línea Base:</b> 25</p>			
		Medios de Verificación			Supuestos
		Índice de Desarrollo Humano emitido por PNUD Estadísticas de I CONEVAL Censo de Población e INEGI CONAPO			Disponibilidad de recursos estatales para el cumplimiento de los programas

PROPÓSITO	Población Vulnerable en el Estado de Zacatecas atenúa sus condiciones de vida.	<p><b>Nombre:</b> Población vulnerable atendida por los programas asistenciales del SEDIF</p> <p><b>Definición:</b> Porcentaje de población vulnerable atendida por los programas asistenciales del SEDIF</p> <p><b>Método:</b> ( Total de población vulnerable que recibe apoyo de los programas asistenciales del SEDIF / Total de población vulnerable ) * 100</p> <p><b>Tipo:</b> Producto</p> <p><b>Dimensión:</b> Eficacia</p> <p><b>Frecuencia:</b> Anual</p> <p><b>Sentido:</b> Incremento</p> <p><b>Unidad de Medida:</b> Porcentaje</p> <p><b>Meta Anual:</b> 49.2</p> <p><b>Línea Base:</b> 49.2</p>	Estadísticas del CONEVAL Censo de Población de INEGI CONAPO	Los SMDIF coadyuvan a operar las políticas públicas de asistencia social y se involucran de manera efectiva
COMPONENTE Responsables: SDIF Subdirección Gestión y Atención Ciudadana Subdirección de Grupos Vulnerables	1 - Apoyos a la población vulnerable proporcionados.	<p><b>Nombre:</b> Población en situación de vulnerabilidad beneficiada con apoyos sociales del SEDIF.</p> <p><b>Definición:</b> Porcentaje de población en situación de vulnerabilidad beneficiada con apoyos sociales del SEDIF.</p> <p><b>Método:</b> ( Total de población en situación de vulnerabilidad beneficiada con apoyos sociales del SEDIF / Total de población vulnerable ) * 100</p> <p><b>Tipo:</b> Gestión</p> <p><b>Dimensión:</b> Eficacia</p> <p><b>Frecuencia:</b> Anual</p> <p><b>Sentido:</b> Incremento</p> <p><b>Unidad de Medida:</b> Porcentaje</p> <p><b>Meta Anual:</b> 9.55</p> <p><b>Línea Base:</b> 9.55</p>	Padrones de beneficiarios Reglas de Operación Índices de Vulnerabilidad del SEDIF y CONAPO	La población que solicita el apoyo cubre con los requisitos establecidos en las reglas de operación
ACTIVIDAD	1 - Operar el programa de apoyos económicos, aparatos funcionales, bicicletas y lentes a la población vulnerable; para mejorar su calidad de vida.	<p><b>Nombre:</b> Aparatos funcionales otorgados a población vulnerable por el SEDIF.</p> <p><b>Definición:</b> Porcentaje de aparatos funcionales otorgados a población vulnerable por el SEDIF.</p> <p><b>Método:</b> ( Total de aparatos funcionales otorgados a población vulnerable por el SEDIF / Total de población vulnerable ) * 100</p> <p><b>Tipo:</b> Gestión</p> <p><b>Dimensión:</b> Eficacia</p> <p><b>Frecuencia:</b> Anual</p> <p><b>Sentido:</b> Incremento</p> <p><b>Unidad de Medida:</b> Porcentaje</p> <p><b>Meta Anual:</b> 67</p> <p><b>Línea Base:</b> 0.39</p>	Registro de solicitudes Estudios socioeconómicos Recibos de entrega de apoyos Material gráfico	La población que solicita el apoyo cubre con los requisitos establecidos en las reglas de operación





ACTIVIDAD	2 - Otorgar apoyos a la población vulnerable.	<p><b>Nombre:</b> Apoyos otorgadas a población vulnerable por el SEDIF.</p> <p><b>Definición:</b> Porcentaje de apoyos otorgadas a población vulnerable por el SEDIF.</p> <p><b>Método:</b> ( Total de apoyos otorgadas a población vulnerable por el SEDIF / Total de población vulnerable ) * 100</p> <p><b>Tipo:</b> Gestión</p> <p><b>Dimensión:</b> Eficacia</p> <p><b>Frecuencia:</b> Anual</p> <p><b>Sentido:</b> Incremento</p> <p><b>Unidad de Medida:</b> Porcentaje</p> <p><b>Meta Anual:</b> 2</p> <p><b>Línea Base:</b> 2</p>	<p>Registro de solicitudes Estadio socioeconómicos Recibidos de entrega de apoyos Material gráfico</p> <p>La población que solicita el apoyo cubre con los requisitos establecidos en las reglas de operación</p>	
COMPONENTE Responsables: SDIF Casas Asistencia les	2 - Albergue temporal y/o permanente a población vulnerable proporcionado.	<p><b>Nombre:</b> Atenciones otorgadas a la población albergada.</p> <p><b>Definición:</b> Proporción de atenciones otorgadas a la población albergada</p> <p><b>Método:</b> ( Total de atenciones otorgadas a la población albergada / Total de albergados ) * 100</p> <p><b>Tipo:</b> Gestión</p> <p><b>Dimensión:</b> Eficacia</p> <p><b>Frecuencia:</b> Anual</p> <p><b>Sentido:</b> Incremento</p> <p><b>Unidad de Medida:</b> Atención</p> <p><b>Meta Anual:</b> 3238</p> <p><b>Línea Base:</b> 3238</p>	<p>Registro de ingresos de niñas, niños, adolescentes y adultos mayores a las casas asistencia les.</p> <p>La población en general denuncia el maltrato y abandono a niñas, niños, adolescentes y adultos mayores</p>	
ACTIVIDAD	1 - Proporcionar alimentación a los albergados	<p><b>Nombre:</b> Alimentación otorgada a las niñas, niños, adolescentes y adultos mayores albergados.</p> <p><b>Definición:</b> Proporción de raciones alimentarias otorgadas a los albergados.</p> <p><b>Método:</b> ( Total de raciones alimentarias otorgadas a los albergados en las casas asistenciales que opera el SEDIF / Total de raciones programadas ) * 100</p> <p><b>Tipo:</b> Gestión</p> <p><b>Dimensión:</b> Eficacia</p> <p><b>Frecuencia:</b> Anual</p> <p><b>Sentido:</b> Incremento</p> <p><b>Unidad de Medida:</b> Ración</p> <p><b>Meta Anual:</b> 197005</p> <p><b>Línea Base:</b> 190000</p>	<p>Registro de ingresos de niñas, niños, adolescentes y adultos mayores a las casas asistencia les.</p> <p>La población en general denuncia maltrato infantil o abandono de menores y se realizan los tramites jurídicos necesarios para su ingreso a la Casa Asistencial</p>	
ACTIVIDAD	2 - Proporcionar vestido a los albergados	<p><b>Nombre:</b> Vestido permanente a las niñas, niños, adolescentes y adultos mayores albergados.</p> <p><b>Definición:</b> Proporción del otorgamiento de vestido a los albergados.</p> <p><b>Método:</b> ( Total de vestido otorgado a los albergados en las casas asistenciales que opera el SEDIF / Total de vestido programado ) * 100</p> <p><b>Tipo:</b> Gestión</p> <p><b>Dimensión:</b> Eficacia</p> <p><b>Frecuencia:</b> Anual</p> <p><b>Sentido:</b> Incremento</p> <p><b>Unidad de Medida:</b> Atención</p> <p><b>Meta Anual:</b> 2100</p> <p><b>Línea Base:</b> 2100</p>	<p>Registro de ingresos de niñas, niños, adolescentes y adultos mayores a las casas asistencia les.</p> <p>La población en general denuncia maltrato infantil o abandono de menores y se realizan los tramites jurídicos necesarios para su ingreso a la Casa Asistencial</p>	

ACTIVIDAD	3 - Gestionar educacion para niñas, niños y adolescentes albergados.	<p><b>Nombre:</b> Educacion formal otorgada a las niñas, niños y adolescentes albergados.</p> <p><b>Definición:</b> Educacion formal otorgada a los albergados.</p> <p><b>Método:</b> ( Total de albergados que asisten a un centro educativo / Total de albergados ) * 100</p> <p><b>Tipo:</b> Gestión</p> <p><b>Dimensión:</b> Eficacia</p> <p><b>Frecuencia:</b> Anual</p> <p><b>Sentido:</b> Incremento</p> <p><b>Unidad de Medida:</b> Atención</p> <p><b>Meta Anual:</b> 777</p> <p><b>Línea Base:</b> 777</p>	Registro de ingresos de niñas, niños, adolescentes y adultos mayores a las casas asistenciales.	La población en general denuncia maltrato infantil o abandono de menores y se realizan los tramites jurídicos necesarios para su ingreso a la Casa Asistencial
COMPONENTE Responsables: SDIF AMEDIF y CREE	3 - Servicios de Salud y Rehabilitación proporcionada a Población Vulnerable.	<p><b>Nombre:</b> Servicios de salud y rehabilitación proporcionada a población vulnerable.</p> <p><b>Definición:</b> Porcentaje de población vulnerable beneficiada por los programas de salud y rehabilitación del SEDIF.</p> <p><b>Método:</b> ( Total de población vulnerable beneficiada por los programas de salud y rehabilitación del SEDIF / Total de población programada para ser beneficiada en el Estado ) * 100</p> <p><b>Tipo:</b> Gestión</p> <p><b>Dimensión:</b> Eficacia</p> <p><b>Frecuencia:</b> Anual</p> <p><b>Sentido:</b> Incremento</p> <p><b>Unidad de Medida:</b> Porcentaje</p> <p><b>Meta Anual:</b> 74262</p> <p><b>Línea Base:</b> 74262</p>	Padrones de beneficiarios Reglas de Operación	La población que solicita el apoyo cubre con los requisitos establecidos en las reglas de operación
ACTIVIDAD	1 - Brindar asistencia medica a la población vulnerable por medio de los centros regionales y brigadas móviles. AMEDIF	<p><b>Nombre:</b> Consultas otorgadas a la población vulnerable por las brigadas medicas móviles y los centros de servicios.</p> <p><b>Definición:</b> Porcentaje de consultas otorgadas a la población vulnerable por las brigadas medicas móviles y los centros de servicios.</p> <p><b>Método:</b> ( Total de consultas otorgadas a la población vulnerable en comunidades de alta y muy alta marginacion por las brigadas medicas móviles / Total de poblacion vulnerable ) * 100</p> <p><b>Tipo:</b> Gestión</p> <p><b>Dimensión:</b> Eficacia</p> <p><b>Frecuencia:</b> Anual</p> <p><b>Sentido:</b> Incremento</p> <p><b>Unidad de Medida:</b> Porcentaje</p> <p><b>Meta Anual:</b> 29.34</p> <p><b>Línea Base:</b> 29.34</p>	Rol de salidas. Lista de asistentes a los centros regionales y a los eventos de brigadas móviles. Listas de asistencia en las ferias diferentes.	La población que no cuenta con acceso a la salud asiste a los centros regionales y a las brigadas móviles para su atención



<p>ACTIVIDAD</p>	<p>2 - Otorgar terapias de rehabilitación en el centro de rehabilitación especial, centros regionales y unidades básicas de rehabilitación.</p>	<p><b>Nombre:</b> Terapia de rehabilitación otorgados en el CREE, Centros Regionales y UBRs.  <b>Definición:</b> Terapia de rehabilitación otorgados en el CREE, Centros Regionales y UBRs.  <b>Método:</b> ( Total de sesiones de terapias de rehabilitación realizadas en el CREE, URR y UBR / Total de sesiones de terapia física programadas en el CREE, URR y UBR ) * 100  <b>Tipo:</b> Gestión  <b>Dimensión:</b> Eficacia  <b>Frecuencia:</b> Anual  <b>Sentido:</b> Incremento  <b>Unidad de Medida:</b> Sesión  <b>Meta Anual:</b> 220000  <b>Línea Base:</b> 200000</p>	<p>Listado de citas de la población que asiste a terapia física al CREE, Unidades Regionales y UBRs. Informe mensual de población atendida en las áreas de terapia de rehabilitación.</p>	<p>La población que requiere algún tipo de terapia física asiste al CREE, Unidades Regionales y UBRs periódicamente para su tratamiento</p>
<p>COMPONENTE Responsables: SDIF</p> <p>Subdirección de Grupos Vulnerables y Protección a niñas, niños y adolescentes CA VIZ Parque y zoo logico la encantada Eventos Especiales Ferias DI Feriantes</p>	<p>4 - Servicios de asistencia social a la población vulnerable otorgados.</p>	<p><b>Nombre:</b> Población en situación de vulnerabilidad beneficiada por los programas sociales preventivos del SEDIF.  <b>Definición:</b> Servicios de prevención otorgados a la población vulnerable.  <b>Método:</b> ( Total de población en situación de vulnerabilidad beneficiada por los programas sociales de prevención del SEDIF / Total de población vulnerable ) * 100  <b>Tipo:</b> Gestión  <b>Dimensión:</b> Eficacia  <b>Frecuencia:</b> Anual  <b>Sentido:</b> Incremento  <b>Unidad de Medida:</b> Persona  <b>Meta Anual:</b> 233488  <b>Línea Base:</b> 233488</p>	<p>Padrones de beneficiarios Reglas de Operación Índices de Vulnerabilidad del SEDIF y CONAPO</p>	<p>La población que solicita el apoyo cubre con los requisitos establecidos en las reglas de operación</p>
<p>ACTIVIDAD</p>	<p>1 - Sensibilizar a la infancia y la adolescencia sobre riesgos psicosociales</p>	<p><b>Nombre:</b> Menores de 18 años informada sobre riesgos psicosociales propios de su edad.  <b>Definición:</b> Pláticas y talleres otorgados a la población menor de 18 años.  <b>Método:</b> ( Total de población menor de 18 años informada sobre riesgos psicosociales propios de su edad / Total de población menor de 18 años existente en los municipios que operan las temáticas de prevención ) * 100  <b>Tipo:</b> Gestión  <b>Dimensión:</b> Eficacia  <b>Frecuencia:</b> Anual  <b>Sentido:</b> Incremento  <b>Unidad de Medida:</b> Persona  <b>Meta Anual:</b> 46388  <b>Línea Base:</b> 46388</p>	<p>Reglas de Operación de las temáticas de prevención Listado de asistencia a talleres o pláticas de sensibilización Material gráfico</p>	<p>Asistencia de la población objetivo a las pláticas y talleres realizados por el SEDIF y los SMDIF</p>

ACTIVIDAD	2 - Asesoría jurídica otorgada a la población vulnerable	<p><b>Nombre:</b> Población asesorada.  <b>Definición:</b> Porcentaje de servicios de asesoría jurídica otorgados a población vulnerable.  <b>Método:</b> ( Total de personas asesoradas jurídicamente / Total de población vulnerable ) * 100  <b>Tipo:</b> Gestión  <b>Dimensión:</b> Eficacia  <b>Frecuencia:</b> Anual  <b>Sentido:</b> Incremento  <b>Unidad de Medida:</b> Persona  <b>Meta Anual:</b> 75100  <b>Línea Base:</b> 75100</p>	Registro de solicitudes Listas de asistencia a talleres Rol de salidas	La población que requiera el servicio, lo solicita con la confianza de que serán atendidos
ACTIVIDAD	3 - Realizar eventos para población vulnerable.	<p><b>Nombre:</b> Eventos realizados para la población vulnerable.  <b>Definición:</b> Porcentaje de población vulnerable beneficiada por los eventos realizados.  <b>Método:</b> ( Total personas beneficiadas en los eventos realizados por el SEDIF / Total de personas vulnerables ) * 100  <b>Tipo:</b> Gestión  <b>Dimensión:</b> Eficacia  <b>Frecuencia:</b> Anual  <b>Sentido:</b> Incremento  <b>Unidad de Medida:</b> Persona  <b>Meta Anual:</b> 100000  <b>Línea Base:</b> 100000</p>	Notas de periódicos locales Fotografías de los eventos	Que la población asista a los eventos que el SEDIF organice para su recreación
ACTIVIDAD	4 - Asesorar y capacitar en la operación de los programas del SEDIF a los SMDIF a través de reuniones regionales y estatales	<p><b>Nombre:</b> Reuniones estatales y regionales con los SMDIF realizadas.  <b>Definición:</b> Porcentaje de reunión estatal y regionales con los SMDIF realizadas  <b>Método:</b> ( Total de reuniones estatales y regionales con los SMDIF realizadas / Total de reuniones estatales y regionales programadas ) * 100  <b>Tipo:</b> Gestión  <b>Dimensión:</b> Eficiencia  <b>Frecuencia:</b> Anual  <b>Sentido:</b> Incremento  <b>Unidad de Medida:</b> Reunión  <b>Meta Anual:</b> 34  <b>Línea Base:</b> 34</p>	Calendario de Reuniones Regionales Invitaciones a Reuniones Estatales Actas de acuerdos Material fotográfico	Que los SMDIF asistan a las reuniones regionales y estatales a las que son convocados





**DATOS DEL PROGRAMA PRESUPUESTARIO**

**Datos del Programa Presupuestario**

**Número:** 1 | **NG-PPs:** 69

**Nombre:** Programa estratégico para la articulación y concertación entre los sectores empresarial, académico y público

**Tipo:** Institucional

**Dependencia o Entidad Responsable:** Consejo Estatal de Desarrollo Económico


**Nombre del titular:** LIC. FERNANDO LÓPEZ DEL BOSQUE

ALINEACIÓN			CLASIFICACIÓN PROGRAMÁTICA		
Plan Nacional de Desarrollo 2013-2019			Plan Estatal de Desarrollo 2017-2021		
Eje de política Pública	IV. México Próspero	3. Competitividad y Prosperidad	F - Promoción y fomento		
		Línea 3.7 Productividad en los sectores industrial y Estratégica de servicios			
		Estrategia 3.7.5 Promover el encadenamiento de las MIPYMES a los sectores estratégicos			
CLASIFICACIÓN FUNCIONAL			CLASIFICACIÓN PROGRAMÁTICA		
Finalidad	Desarrollo Económico	Función	Subfunción	Asuntos Económicos y Comerciales en General	
		Asuntos Económicos, Comerciales y Laborales en General			
RESULTADOS					
Nivel	Objetivos	Indicadores			
		Denominación - Método de cálculo - Tipo - Dimensión-Frecuencia - Sentido - Meta Anual			
FIN	Contribuir a incrementar la competitividad de la Entidad	<p><b>Nombre:</b> Competitividad del Estado</p> <p><b>Definición:</b> Contribuir a incrementar la competitividad de la Entidad</p> <p><b>Método:</b> ( PIBE del año actual / PIBE del año anterior ) * 100</p> <p><b>Tipo:</b> Impacto</p> <p><b>Dimensión:</b> Eficacia</p> <p><b>Frecuencia:</b> Anual</p> <p><b>Sentido:</b> Constante</p> <p><b>Unidad de Medida:</b> porcentual</p> <p><b>Meta Anual:</b> 100</p> <p><b>Línea Base:</b> 0</p>			
		Publicaciones oficiales			
		La Secretaría de Economía del Gobierno Estatal junto con el Consejo Estatal de Desarrollo Económico y otras dependencias de Gobierno trabajan en coordinación para el desarrollo económico del Estado.			

PROPÓSITO	El Gobierno impulsa el Desarrollo Económico	<p><b>Nombre:</b> Porcentaje de proyectos Estratégicos para el Desarrollo Económico del Estado elegidos</p> <p><b>Definición:</b> El gobierno impulsa el Desarrollo Económico.</p> <p><b>Método:</b> ( Proyectos elegidos / Total de proyectos presentados ) * 100</p> <p><b>Tipo:</b> Gestión</p> <p><b>Dimensión:</b> Eficacia</p> <p><b>Frecuencia:</b> Anual</p> <p><b>Sentido:</b> Constante</p> <p><b>Unidad de Medida:</b> porcentual</p> <p><b>Meta Anual:</b> 100</p> <p><b>Línea Base:</b> 0</p>	Proyectos Presentados y Entregados por el Consejo Estatal de Desarrollo Económico	Generar políticas públicas en materia de desarrollo económico de la Entidad en conjunto con la Secretaría de Economía y otras dependencias del Estado.
COMPONENTE <b>Responsables:</b> CEDEZ Dirección del Emprendedor	1 - Articulación de los Sectores Estratégicos	<p><b>Nombre:</b> Porcentaje de asesorías</p> <p><b>Definición:</b> Se presentan el total de asesorías que se atenderán en el Consejo Estatal de Desarrollo Económico</p> <p><b>Método:</b> ( Número de asesorías atendidas / Asesorías solicitadas ) * 100</p> <p><b>Tipo:</b> Gestión</p> <p><b>Dimensión:</b> Eficacia</p> <p><b>Frecuencia:</b> Anual</p> <p><b>Sentido:</b> Incremento</p> <p><b>Unidad de Medida:</b> porcentual</p> <p><b>Meta Anual:</b> 100</p> <p><b>Línea Base:</b> 0</p>	Registros administrativos del CEDEZ	Los Sectores Estratégicos se coordinan
ACTIVIDAD	1 - Impulsar el encadenamiento productivo de los sectores estratégicos	<p><b>Nombre:</b> Porcentaje de cumplimiento de asesorías</p> <p><b>Definición:</b> Se realiza el reporte total de las asesorías programadas</p> <p><b>Método:</b> ( Asesoría Programada / Asesoría realizada ) * 100</p> <p><b>Tipo:</b> Gestión</p> <p><b>Dimensión:</b> Eficacia</p> <p><b>Frecuencia:</b> Anual</p> <p><b>Sentido:</b> Incremento</p> <p><b>Unidad de Medida:</b> porcentual</p> <p><b>Meta Anual:</b> 100</p> <p><b>Línea Base:</b> 0</p>	Registros administrativos del CEDEZ	Los sectores estratégicos se reúnen
ACTIVIDAD	2 - Vinculación del sistema educativo con negocios y empresas locales	<p><b>Nombre:</b> Porcentaje de cumplimiento de reuniones</p> <p><b>Definición:</b> Reporte de las reuniones realizadas por el Consejo Estatal de Desarrollo Económico</p> <p><b>Método:</b> ( reunión programada / reunión realizada ) * 100</p> <p><b>Tipo:</b> Gestión</p> <p><b>Dimensión:</b> Eficacia</p> <p><b>Frecuencia:</b> Anual</p> <p><b>Sentido:</b> Incremento</p> <p><b>Unidad de Medida:</b> porcentual</p> <p><b>Meta Anual:</b> 100</p> <p><b>Línea Base:</b> 0</p>	Registros administrativos de la Dirección del Emprendedor	Las empresas y Sector Económico se reúnen





<b>COMPONENTE</b> <b>Responsables:</b> DIRECCIÓN DE COMERCIO INTERNACIONAL Y ADUANAS	2 - Certificación a empresas	<b>Nombre:</b> Empresas certificadas <b>Definición:</b> Se presentan el total de empresas certificadas en el Consejo Estatal de Desarrollo Económico <b>Método:</b> ( Número de empresas participantes / Número de empresas certificadas ) * 100 <b>Tipo:</b> Gestión <b>Dimensión:</b> Eficacia <b>Frecuencia:</b> Anual <b>Sentido:</b> Incremento <b>Unidad de Medida:</b> porcentual <b>Meta Anual:</b> 100 <b>Línea Base:</b> 0	 Registros administrativos del Consejo Estatal de Desarrollo Económico	Realizar una planeación de capacitaciones, coordinándolas, llevando a cabo su logística y su evaluación
<b>ACTIVIDAD</b>	1 - Herramientas difundidas a las empresas para mantener un capital humano de primer nivel en el área de internacionalización	<b>Nombre:</b> Empresas Capacitadas <b>Definición:</b> Reporte de el total de Empresas capacitadas en el Consejo Estatal de Desarrollo Económico <b>Método:</b> ( Porcentaje de aumento de empresas capacitadas 2017 / Porcentaje de empresas capacitadas 2018 ) * 100 <b>Tipo:</b> Gestión <b>Dimensión:</b> Eficacia <b>Frecuencia:</b> Anual <b>Sentido:</b> Incremento <b>Unidad de Medida:</b> porcentual <b>Meta Anual:</b> 100 <b>Línea Base:</b> 0	Listas de asistencia, material utilizado, fotografías del evento, encuestas de evaluación	Realizar una planeación de capacitaciones, coordinándolas, llevando a cabo su logística y su evaluación
<b>ACTIVIDAD</b>	2 - Herramientas para la implementación de inteligencia de negocios y comerciales	<b>Nombre:</b> Empresas atendidas <b>Definición:</b> Reporte de las empresas atendidas en el Consejo Estatal de Desarrollo Económico <b>Método:</b> ( Porcentaje de asesorías brindadas / Consultas de empresas realizadas ) * 100 <b>Tipo:</b> Gestión <b>Dimensión:</b> Eficacia <b>Frecuencia:</b> Mensual <b>Sentido:</b> Constante <b>Unidad de Medida:</b> porcentual <b>Meta Anual:</b> 80 <b>Línea Base:</b> 0	Formato mensual de asesorías atendidas	Atender y asesorar a las empresas en sus consultas relacionadas a proyectos de internacionalización que impliquen su área comercial y de inteligencia de mercados.
<b>COMPONENTE</b> <b>Responsables:</b> DIRECCIÓN DE COORDINACIÓN ADMINISTRATIVA	3 - Control y administración del Consejo Estatal de Desarrollo Económico realizado	<b>Nombre:</b> Porcentaje de avance operativo del Consejo <b>Definición:</b> Se presenta el porcentaje de avance trimestralmente de la parte operativa del Consejo Estatal de Desarrollo Económico <b>Método:</b> ( Presupuesto autorizado / Presupuesto ejercido ) * 100 <b>Tipo:</b> Gestión <b>Dimensión:</b> Eficacia <b>Frecuencia:</b> Anual <b>Sentido:</b> Incremento <b>Unidad de Medida:</b> porcentual <b>Meta Anual:</b> 100 <b>Línea Base:</b> 0	Registro administrativo del CEDEZ	Operación activa del CEDEZ

ACTIVIDAD	1 - Recursos financieros, materiales y humanos administrados y controlados	<p><b>Nombre:</b> Porcentaje de avance operativo del Consejo</p> <p><b>Definición:</b> Se realizan los reportes de todo el avance que lleva el Consejo Estatal de Desarrollo Económico</p> <p><b>Método:</b> ( presupuesto autorizado / presupuesto ejercido ) * 100</p> <p><b>Tipo:</b> Gestión</p> <p><b>Dimensión:</b> Eficacia</p> <p><b>Frecuencia:</b> Anual</p> <p><b>Sentido:</b> Incremento</p> <p><b>Unidad de Medida:</b> porcentual</p> <p><b>Meta Anual:</b> 100</p> <p><b>Línea Base:</b> 0</p>	Registro administrativo del Consejo	Gestionar todo el presupuesto del Consejo Estatal de Desarrollo Económico del Zacatecas
ACTIVIDAD	2 - Unidad de enlace a la información pública coordinada	<p><b>Nombre:</b> Porcentaje de informes trimestrales</p> <p><b>Definición:</b> Se realizan los reportes trimestrales de la información sobre el Consejo Estatal de Desarrollo Económico</p> <p><b>Método:</b> ( informes trimestrales realizados / informes trimestrales programados ) * 100</p> <p><b>Tipo:</b> Impacto</p> <p><b>Dimensión:</b> Eficacia</p> <p><b>Frecuencia:</b> Trimestral</p> <p><b>Sentido:</b> Constante</p> <p><b>Unidad de Medida:</b> porcentual</p> <p><b>Meta Anual:</b> 100</p> <p><b>Línea Base:</b> 0</p>	Registro de evaluaciones correspondientes	Atención a la unidad de acceso a la información, actualización de a información y capacitaciones.
ACTIVIDAD	3 - Junta de Gobierno realizada	<p><b>Nombre:</b> Porcentaje de reuniones</p> <p><b>Definición:</b> Se realiza el reporte del porcentaje de reuniones programadas por con Consejo Estatal de Desarrollo Económico</p> <p><b>Método:</b> ( Reuniones trimestrales realizadas / Reuniones trimestrales programadas ) * 100</p> <p><b>Tipo:</b> Gestión</p> <p><b>Dimensión:</b> Eficacia</p> <p><b>Frecuencia:</b> Trimestral</p> <p><b>Sentido:</b> Incremento</p> <p><b>Unidad de Medida:</b> porcentual</p> <p><b>Meta Anual:</b> 100</p> <p><b>Línea Base:</b> 0</p>	Registro administrativo de cada una de las Juntas de Gobierno realizadas	Planear y llevar a cabo la logística de las reuniones de Junta de Gobierno
ACTIVIDAD	4 - Junta de Participación Ciudadana realizada	<p><b>Nombre:</b> Porcentaje de reuniones</p> <p><b>Definición:</b> se realiza el reporte del porcentaje de reuniones programadas por con Consejo Estatal de Desarrollo Económico</p> <p><b>Método:</b> ( Reuniones trimestrales realizadas / Reuniones trimestrales programadas ) * 100</p> <p><b>Tipo:</b> Gestión</p> <p><b>Dimensión:</b> Eficacia</p> <p><b>Frecuencia:</b> Trimestral</p> <p><b>Sentido:</b> Incremento</p> <p><b>Unidad de Medida:</b> porcentual</p> <p><b>Meta Anual:</b> 100</p> <p><b>Línea Base:</b> 0</p>	Registro administrativo de las Juntas de Participación ciudadana realizadas	Planear y llevar a cabo la logística de las reuniones de Junta de Participación ciudadana.





DATOS DEL PROGRAMA PRESUPUESTARIO

**Datos del Programa Presupuestario**

**Número:** 1 | **NG-PPs:** 14

**Dependencia o Entidad Responsable:** Consejo Zacatecano de Ciencia, Tecnología e Innovación

**Tipo:** Prioritario

**Nombre del titular:** DR. AGUSTÍN ENCISO MUÑOZ

ALINEACIÓN

Plan Nacional de Desarrollo 2013-2019

Plan Estatal de Desarrollo 2017-2021

Eje de política Pública III. México con Educación de Calidad

Eje 3. Competitividad y Prosperidad

Línea Estratégica 3.2 Innovación, Ciencia y Tecnología

Objetivo 3.5.5.1 Apoyar el incremento de infraestructura en el sistema de centros PND públicos de investigación.  
Estrategia 3.2.1 Fomentar la formación de recursos humanos con perfil científico-tecnológico en el Estado

CLASIFICACIÓN FUNCIONAL

Finalidad Desarrollo Económico

Función Ciencia, Tecnología e Innovación

Subfunción

Servicios Científicos y Tecnológicos

S - Sujetos a Reglas de Operación

CLASIFICACIÓN PROGRAMÁTICA

RESULTADOS

Nivel	Objetivos	Indicadores		Medios de Verificación	Supuestos
		Denominación - Método de cálculo - Tipo - Dimensión-Frecuencia - Sentido - Meta Anual			
FIN	Contribuir a aumentar la competitividad del estado de Zacatecas mediante el fortalecimiento del desarrollo científico y tecnológico.	<p><b>Nombre:</b> Población beneficiada con las actividades del COZCyT</p> <p><b>Definición:</b> Población que se ve beneficiada con las actividades de innovación y desarrollo regional, desarrollo de talento en ciencia, tecnología e innovación así como la difusión y divulgación de la ciencia</p> <p><b>Método:</b> Suma de las actividades de innovación y desarrollo regional, desarrollo de talento en ciencia, tecnología e innovación así como la difusión y divulgación de la ciencia</p> <p><b>Tipo:</b> Impacto</p> <p><b>Dimensión:</b> Eficiencia</p> <p><b>Frecuencia:</b> Biental</p> <p><b>Sentido:</b> Decremento</p> <p><b>Unidad de Medida:</b> Población beneficiada</p> <p><b>Meta Anual:</b> 186414</p> <p><b>Línea Base:</b> 80000</p>		Formatos de verificación de la Coordinación Estatal de Planeación	Que se realicen las actividades sustantivas del COZCyT

PROPÓSITO	El estado de Zacatecas cuenta con un fuerte desarrollo científico y tecnológico.	<p><b>Nombre:</b> Proyectos vinculados entre la sociedad, academia y empresas en el Estado de Zacatecas</p> <p><b>Definición:</b> Suma de proyectos vinculados anualmente en el estado de Zacatecas entre la sociedad, academia y empresas</p> <p><b>Método:</b> Suma de proyectos vinculados anualmente en el estado de Zacatecas entre la sociedad, academia y empresas</p> <p><b>Tipo:</b> Impacto</p> <p><b>Dimensión:</b> Eficiencia</p> <p><b>Frecuencia:</b> Anual</p> <p><b>Sentido:</b> Incremento</p> <p><b>Unidad de Medida:</b> Proyectos</p> <p><b>Meta Anual:</b> 60</p> <p><b>Línea Base:</b> 55</p>	Anuario estadístico y geográfico por entidad federativa <a href="https://indyce.zacatecas.gob.mx">https://indyce.zacatecas.gob.mx</a>	La tendencia de las variables inciden en la vinculación de proyectos se mantienen de manera favorable o constante
PROPÓSITO	El estado de Zacatecas cuenta con un fuerte desarrollo científico y tecnológico.	<p><b>Nombre:</b> Cantidad de población beneficiada con los programas de Difusión y Divulgación de la Ciencia</p> <p><b>Definición:</b> Suma de las personas atendidas y beneficiadas con las actividades realizadas para difundir y divulgar la ciencia y la tecnología</p> <p><b>Método:</b> Población beneficiada</p> <p><b>Tipo:</b> Impacto</p> <p><b>Dimensión:</b> Eficiencia</p> <p><b>Frecuencia:</b> Semestral</p> <p><b>Sentido:</b> Incremento</p> <p><b>Unidad de Medida:</b> Personas</p> <p><b>Meta Anual:</b> 120000</p> <p><b>Línea Base:</b> 100000</p>	Informe trimestral de la Dirección de Difusión y Divulgación de la Ciencia y del Zigzag	La tendencia de las variables inciden en la vinculación de proyectos se mantienen de manera favorable o constante
PROPÓSITO	El estado de Zacatecas cuenta con un fuerte desarrollo científico y tecnológico.	<p><b>Nombre:</b> Investigadores Zacatecanos inscritos en el SNI</p> <p><b>Definición:</b> Suma de investigadores zacatecanos inscritos anualmente en el SNI</p> <p><b>Método:</b> Suma de investigadores zacatecanos inscritos anualmente en el SNI</p> <p><b>Tipo:</b> Impacto</p> <p><b>Dimensión:</b> Eficiencia</p> <p><b>Frecuencia:</b> Anual</p> <p><b>Sentido:</b> Incremento</p> <p><b>Unidad de Medida:</b> Personas</p> <p><b>Meta Anual:</b> 254</p> <p><b>Línea Base:</b> 199</p>	CONACYT	La tendencia de las inscripciones en el SNI se mantiene de manera favorable o constante






<p>COMPONENTE Responsables: COZCYT Dirección de Innovación y Desarrollo Regional</p>	<p>1 - Acciones que generen competitividad en las empresas e instituciones mediante un vínculo estable, perdurable con los sectores académicos y gubernamentales, en el ámbito de la innovación, la ciencia y el desarrollo tecnológico impulsadas</p>	<p><b>Nombre:</b> Acciones que generen competitividad en las empresas e instituciones mediante un vínculo estable, perdurable con los sectores académicos y gubernamentales, en el ámbito de la innovación, la ciencia y el desarrollo tecnológico impulsadas <b>Definición:</b> Acciones que generen competitividad en las empresas e instituciones mediante un vínculo estable, perdurable con los sectores académicos y gubernamentales, en el ámbito de la innovación, la ciencia y el desarrollo tecnológico impulsadas <b>Método:</b> ( Cantidad de proyectos de investigación aplicada que vinculan sectores / cantidad de proyectos planeados ) * 100 <b>Tipo:</b> Impacto <b>Dimensión:</b> Eficiencia <b>Frecuencia:</b> Anual <b>Sentido:</b> Incremento <b>Unidad de Medida:</b> Proyectos <b>Meta Anual:</b> 5 <b>Línea Base:</b> 4</p>	<p>Formatos de verificación de la Coordinación Estatal de Planeación</p>	<p>Que existan empresas e instituciones para crear un vínculo estable.</p>
<p>ACTIVIDAD</p>	<p>1 - Asesorías a instituciones de educación y/o centros de innovación para la realización de proyectos</p>	<p><b>Nombre:</b> Asesorías a instituciones de educación y/o centros de innovación para la realización de proyectos <b>Definición:</b> Número de asesorías a instituciones de educación y/o centros de innovación para la realización de proyectos <b>Método:</b> Suma de las asesorías a instituciones de educación y/o centros de innovación para la realización de proyectos <b>Tipo:</b> Impacto <b>Dimensión:</b> Eficiencia <b>Frecuencia:</b> Mensual <b>Sentido:</b> Incremento <b>Unidad de Medida:</b> Asesorías <b>Meta Anual:</b> 60 <b>Línea Base:</b> 50</p>	<p>Formatos de verificación de la Coordinación Estatal de Planeación</p>	<p>Que las instituciones y/o Centros de Innovación se acerquen a solicitar asesorías</p>
<p>ACTIVIDAD</p>	<p>2 - Ministración del recurso aprobado del Fondo Mixto CONACYT - Gobierno del Estado de Zacatecas</p>	<p><b>Nombre:</b> Ministración del recurso aprobado del Fondo Mixto CONACYT - Gobierno del Estado de Zacatecas <b>Definición:</b> Realizar la ministración del recurso aprobado del Fondo Mixto Conacyt-Gobierno del estado de Zacatecas <b>Método:</b> Realización de la ministración <b>Tipo:</b> Impacto <b>Dimensión:</b> Eficiencia <b>Frecuencia:</b> Anual <b>Sentido:</b> Constante <b>Unidad de Medida:</b> Pago <b>Meta Anual:</b> 1 <b>Línea Base:</b> 1</p>	<p>Formatos de verificación de la Coordinación Estatal de Planeación</p>	<p>Se tenga la suficiencia presupuestal para realizar la ministración</p>

ACTIVIDAD	3 - Realización del programa de apoyo para jóvenes emprendedores con empresas de base tecnológica	<p><b>Nombre:</b> Realización del programa de apoyo para jóvenes emprendedores con empresas de base tecnológica</p> <p><b>Definición:</b> Elaborar y lanzar la convocatoria para el programa de apoyo para jóvenes emprendedores</p> <p><b>Método:</b> Lanzar la convocatoria para el programa de apoyo para jóvenes emprendedores</p> <p><b>Tipo:</b> Impacto</p> <p><b>Dimensión:</b> Eficiencia</p> <p><b>Frecuencia:</b> Semestral</p> <p><b>Sentido:</b> Incremento</p> <p><b>Unidad de Medida:</b> Beca</p> <p><b>Meta Anual:</b> 5</p> <p><b>Línea Base:</b> 1</p>	Formatos de verificación de la Coordinación Estatal de Planeación	Que existan solicitudes para la realización de empresas de base tecnológica
ACTIVIDAD	4 - Realización del programa de ingreso y permanencia de investigadores en el Sistema Nacional de Investigadores del CONACYT	<p><b>Nombre:</b> Programa de ingreso y permanencia de investigadores en el SNI</p> <p><b>Definición:</b> Realización del programa de ingreso y permanencia de investigadores en el Sistema Nacional de Investigadores del CONACYT</p> <p><b>Método:</b> Realización de talleres para el programa de ingreso y permanencia de investigadores en el SNI</p> <p><b>Tipo:</b> Impacto</p> <p><b>Dimensión:</b> Eficiencia</p> <p><b>Frecuencia:</b> Semestral</p> <p><b>Sentido:</b> Constante</p> <p><b>Unidad de Medida:</b> Taller</p> <p><b>Meta Anual:</b> 2</p> <p><b>Línea Base:</b> 1</p>	Formatos de verificación de la Coordinación Estatal de Planeación	Que asistan a los talleres los investigadores del SNI
ACTIVIDAD	5 - Creación del sistema estatal de innovación	<p><b>Nombre:</b> Creación del sistema estatal de innovación</p> <p><b>Definición:</b> Creación del sistema estatal de innovación</p> <p><b>Método:</b> Creación del sistema estatal de innovación</p> <p><b>Tipo:</b> Impacto</p> <p><b>Dimensión:</b> Eficiencia</p> <p><b>Frecuencia:</b> Anual</p> <p><b>Sentido:</b> Constante</p> <p><b>Unidad de Medida:</b> Acta</p> <p><b>Meta Anual:</b> 1</p> <p><b>Línea Base:</b> 1</p>	Acta de creación del sistema estatal de innovación	Que la comunidad de innovación se reúna para crear el sistema






ACTIVIDAD	6 - Promoción de los registros empresariales para aplicar a fondos nacionales e internacionales dedicados a la ciencia, tecnología e innovación	<p><b>Nombre:</b> Promoción de los registros empresariales para aplicar a fondos nacionales e internacionales dedicados a la ciencia, tecnología e innovación</p> <p><b>Definición:</b> Promoción de los registros empresariales para aplicar a fondos nacionales e internacionales dedicados a la ciencia, tecnología e innovación</p> <p><b>Método:</b> Suma de los talleres para la promoción de los registros empresariales para aplicar a fondos nacionales e internacionales dedicados a la ciencia, tecnología e innovación</p> <p><b>Tipo:</b> Impacto</p> <p><b>Dimensión:</b> Eficiencia</p> <p><b>Frecuencia:</b> Mensual</p> <p><b>Sentido:</b> Incremento</p> <p><b>Unidad de Medida:</b> Taller</p> <p><b>Meta Anual:</b> 12</p> <p><b>Línea Base:</b> 1</p>	 <p>Que asistan a los talleres realizados los empresarios para la aplicación a fondos federales</p> <p>Formatos de verificación de la Coordinación Estatal de Planeación</p>
ACTIVIDAD	7 - Realización de la propuesta del proyecto de estructuración del programa estatal de estímulos fiscales para la innovación	<p><b>Nombre:</b> Realización de la propuesta del proyecto de estructuración del programa estatal de estímulos fiscales para la innovación</p> <p><b>Definición:</b> Realizar la propuesta del proyecto de estructuración del programa estatal de estímulos fiscales para la innovación</p> <p><b>Método:</b> Elaborar la propuesta del proyecto de estructuración del programa estatal de estímulos fiscales para la innovación</p> <p><b>Tipo:</b> Impacto</p> <p><b>Dimensión:</b> Eficiencia</p> <p><b>Frecuencia:</b> Anual</p> <p><b>Sentido:</b> Incremento</p> <p><b>Unidad de Medida:</b> Proyecto</p> <p><b>Meta Anual:</b> 1</p> <p><b>Línea Base:</b> 0</p>	<p>Que se realice la propuesta de acuerdo a los entes inmersos en el ecosistema de Innovación</p> <p>Formatos de verificación de la Coordinación Estatal de Planeación</p>
ACTIVIDAD	8 - Realización de un programa de impulso al desarrollo de proyectos de innovación tecnológica	<p><b>Nombre:</b> Realización de un programa de impulso al desarrollo de proyectos de innovación tecnológica</p> <p><b>Definición:</b> Elaboración de un programa de impulso al desarrollo de proyectos de innovación tecnológica</p> <p><b>Método:</b> Elaboración de un programa de impulso al desarrollo de proyectos de innovación tecnológica</p> <p><b>Tipo:</b> Impacto</p> <p><b>Dimensión:</b> Eficiencia</p> <p><b>Frecuencia:</b> Anual</p> <p><b>Sentido:</b> Incremento</p> <p><b>Unidad de Medida:</b> Proyecto</p> <p><b>Meta Anual:</b> 1</p> <p><b>Línea Base:</b> 0</p>	<p>Que haya interesados para el desarrollo de proyectos e innovación tecnológica</p> <p>Formatos de verificación de la Coordinación Estatal de Planeación</p>

ACTIVIDAD	9 - Implementación del programa de promoción al patentamiento	<b>Nombre:</b> Implementación del programa de promoción al patentamiento <b>Definición:</b> Implementar dos cursos para la promoción del patentamiento <b>Método:</b> Realizar dos cursos para la promoción del patentamiento <b>Tipo:</b> Impacto <b>Dimensión:</b> Eficiencia <b>Frecuencia:</b> Semestral <b>Sentido:</b> Incremento <b>Unidad de Medida:</b> Curso <b>Meta Anual:</b> 2 <b>Línea Base:</b> 1	<b>Nombre:</b> Implementación del programa de promoción al patentamiento <b>Definición:</b> Implementar dos cursos para la promoción del patentamiento <b>Método:</b> Realizar dos cursos para la promoción del patentamiento <b>Tipo:</b> Impacto <b>Dimensión:</b> Eficiencia <b>Frecuencia:</b> Semestral <b>Sentido:</b> Incremento <b>Unidad de Medida:</b> Curso <b>Meta Anual:</b> 2 <b>Línea Base:</b> 1	Formatos de verificación de la Coordinación Estatal de Planeación	Que haya empresarios y/o académicos interesados en solicitar patentes
ACTIVIDAD	10 - Realización de los proyectos de innovación y cultura abierta	<b>Nombre:</b> Realización de proyectos de innovación y cultura abierta <b>Definición:</b> Realizar los proyectos de innovación y cultura abierta <b>Método:</b> Número de proyectos realizados <b>Tipo:</b> Impacto <b>Dimensión:</b> Eficiencia <b>Frecuencia:</b> Semestral <b>Sentido:</b> Incremento <b>Unidad de Medida:</b> Proyectos <b>Meta Anual:</b> 40 <b>Línea Base:</b> 40	<b>Nombre:</b> Realización de proyectos de innovación y cultura abierta <b>Definición:</b> Realizar los proyectos de innovación y cultura abierta <b>Método:</b> Número de proyectos realizados <b>Tipo:</b> Impacto <b>Dimensión:</b> Eficiencia <b>Frecuencia:</b> Semestral <b>Sentido:</b> Incremento <b>Unidad de Medida:</b> Proyectos <b>Meta Anual:</b> 40 <b>Línea Base:</b> 40	Formatos de verificación de la Coordinación Estatal de Planeación	Que haya estudiantes interesados en realizar proyectos de innovación y cultura abierta
ACTIVIDAD	11 - Realización de actividades de divulgación de la cultura abierta de software libre	<b>Nombre:</b> Realización de actividades de divulgación de cultura abierta de software libre <b>Definición:</b> Realización de actividades de divulgación de cultura abierta de software libre <b>Método:</b> Número de actividades realizadas <b>Tipo:</b> Impacto <b>Dimensión:</b> Eficiencia <b>Frecuencia:</b> Mensual <b>Sentido:</b> Incremento <b>Unidad de Medida:</b> Conferencias <b>Meta Anual:</b> 12 <b>Línea Base:</b> 12	<b>Nombre:</b> Realización de actividades de divulgación de cultura abierta de software libre <b>Definición:</b> Realización de actividades de divulgación de cultura abierta de software libre <b>Método:</b> Número de actividades realizadas <b>Tipo:</b> Impacto <b>Dimensión:</b> Eficiencia <b>Frecuencia:</b> Mensual <b>Sentido:</b> Incremento <b>Unidad de Medida:</b> Conferencias <b>Meta Anual:</b> 12 <b>Línea Base:</b> 12	Formatos de verificación de la Coordinación Estatal de Planeación	Que haya interés por escuchar conferencias
ACTIVIDAD	12 - Realización de un programa de capacitación tecnológica para el personal de Gobierno del Estado e Instituciones de Educación Superior	<b>Nombre:</b> Realización de un programa de capacitación tecnológica para el personal de Gobierno del Estado e Instituciones de Educación Superior <b>Definición:</b> Realización de un programa de capacitación tecnológica para el personal de Gobierno del Estado e Instituciones de Educación Superior <b>Método:</b> Número de cursos para integrar el programa de capacitación tecnológica <b>Tipo:</b> Impacto <b>Dimensión:</b> Eficiencia <b>Frecuencia:</b> Semestral <b>Sentido:</b> Incremento <b>Unidad de Medida:</b> Curso <b>Meta Anual:</b> 8 <b>Línea Base:</b> 8	<b>Nombre:</b> Realización de un programa de capacitación tecnológica para el personal de Gobierno del Estado e Instituciones de Educación Superior <b>Definición:</b> Realización de un programa de capacitación tecnológica para el personal de Gobierno del Estado e Instituciones de Educación Superior <b>Método:</b> Número de cursos para integrar el programa de capacitación tecnológica <b>Tipo:</b> Impacto <b>Dimensión:</b> Eficiencia <b>Frecuencia:</b> Semestral <b>Sentido:</b> Incremento <b>Unidad de Medida:</b> Curso <b>Meta Anual:</b> 8 <b>Línea Base:</b> 8	Formatos de verificación de la Coordinación Estatal de Planeación	Que exista interés por los entes gubernamentales en que sean otorgados cursos de capacitación





<p>COMPONENTE Responsables: COZCYT Dirección de Desarrollo de Talento en las capacidades de Ciencia, Tecnología e Innovación</p>	<p>2 - Talento humano con perfiles científico - tecnológico impulsado desarrollado</p>	<p><b>Nombre:</b> Talento humano con perfiles científico - tecnológico impulsado desarrollado <b>Definición:</b> Talento humano con perfiles científico - tecnológico impulsado - desarrollado <b>Método:</b> Número de apoyos otorgados <b>Tipo:</b> Impacto <b>Dimensión:</b> Eficiencia <b>Frecuencia:</b> Semestral <b>Sentido:</b> Incremento <b>Unidad de Medida:</b> Apoyos <b>Meta Anual:</b> 3029 <b>Línea Base:</b> 3527</p>	<p>Formatos de verificación de la Coordinación Estatal de Planeación</p>	 <p>Que exista solicitudes de apoyos para el desarrollo de talento</p>
<p>ACTIVIDAD</p>	<p>1 - Otorgamiento de las becas del Programa Estatal de Becas para el desarrollo de talento humano con perfil científico-tecnológico procurando la equidad de género</p>	<p><b>Nombre:</b> Otorgamiento de las becas del Programa Estatal de Becas para el desarrollo de talento humano con perfil científico-tecnológico procurando la equidad de género <b>Definición:</b> Otorgamiento de las becas del Programa Estatal de Becas para el desarrollo de talento humano con perfil científico-tecnológico procurando la equidad de género <b>Método:</b> Suma de las becas otorgadas en el programa estatal de becas <b>Tipo:</b> Impacto <b>Dimensión:</b> Eficiencia <b>Frecuencia:</b> Semestral <b>Sentido:</b> Incremento <b>Unidad de Medida:</b> Beca <b>Meta Anual:</b> 1600 <b>Línea Base:</b> 1600</p>	<p>Formatos de verificación de la Coordinación Estatal de Planeación e Integración del Padrón de Beneficiarios</p>	<p>Que los alumnos concursen en el programa estatal de becas</p>
<p>ACTIVIDAD</p>	<p>2 - Otorgamiento de las becas del Programa de Becas de Guías del Centro Interactivo de Ciencia y Tecnología de Zacatecas Zigzag</p>	<p><b>Nombre:</b> Otorgamiento de las becas del Programa de Becas de Guías del Centro Interactivo de Ciencia y Tecnología de Zacatecas Zigzag <b>Definición:</b> Otorgamiento de las becas del Programa de Becas de Guías del Centro Interactivo de Ciencia y Tecnología de Zacatecas Zigzag <b>Método:</b> Suma de las becas otorgadas a guías del Zigzag <b>Tipo:</b> Impacto <b>Dimensión:</b> Eficiencia <b>Frecuencia:</b> Mensual <b>Sentido:</b> Incremento <b>Unidad de Medida:</b> Beca <b>Meta Anual:</b> 1400 <b>Línea Base:</b> 1140</p>	<p>Formatos de verificación de la Coordinación Estatal de Planeación e Integración del Padrón de Beneficiarios</p>	<p>Que exista interés por los alumnos para ser guías del Zigzag</p>

ACTIVIDAD	3 - Otorgamiento de apoyos para la capacitación, difusión y divulgación de la ciencia, tecnología e innovación orientado a personas de las áreas de ciencias básicas e ingenierías y de innovación en el estado de Zacatecas con la finalidad de apropiar la ciencia, la tecnología y la innovación en la sociedad zacatecana	<p><b>Nombre:</b> Otorgamiento apoyos para la capacitación, difusión y divulgación de la ciencia, tecnología e innovación orientado a personas de las áreas de ciencias básicas e ingenierías y de innovación en el estado de Zacatecas con la finalidad de apropiar la ciencia, la tecnología y la innovación en la sociedad zacatecana</p> <p><b>Definición:</b> Otorgamiento apoyos para la capacitación, difusión y divulgación de la ciencia, tecnología e innovación orientado a personas de las áreas de ciencias básicas e ingenierías y de innovación en el estado de Zacatecas con la finalidad de apropiar la ciencia, la tecnología y la innovación en la sociedad zacatecana</p> <p><b>Método:</b> Suma de los apoyos a personas para apropiar la ciencia, la tecnología y la innovación en la sociedad zacatecana</p> <p><b>Tipo:</b> Impacto</p> <p><b>Dimensión:</b> Eficiencia</p> <p><b>Frecuencia:</b> Trimestral</p> <p><b>Sentido:</b> Incremento</p> <p><b>Unidad de Medida:</b> Apoyos</p> <p><b>Meta Anual:</b> 15</p> <p><b>Línea Base:</b> 210</p>	Formatos de verificación de la Coordinación Estatal de Planeación	Que exista interés por estudiantes, docentes para apropiar la ciencia, tecnología e innovación en la sociedad zacatecana
ACTIVIDAD	4 - Otorgamiento de apoyos económicos para capacitación, difusión y divulgación de la ciencia, tecnología e innovación orientado a instituciones educativas u organismos del estado de Zacatecas con la finalidad de apropiar la ciencia, la tecnología y la innovación en la sociedad zacatecana	<p><b>Nombre:</b> Otorgamiento apoyos para la capacitación, difusión y divulgación de la ciencia, tecnología e innovación orientado a instituciones educativas u organismos del estado de Zacatecas con la finalidad de apropiar la ciencia, la tecnología y la innovación en la sociedad zacatecana</p> <p><b>Definición:</b> Otorgamiento apoyos para la capacitación, difusión y divulgación de la ciencia, tecnología e innovación orientado a instituciones educativas u organismos del estado de Zacatecas con la finalidad de apropiar la ciencia, la tecnología y la innovación en la sociedad zacatecana</p> <p><b>Método:</b> Suma de apoyos otorgados a instituciones u organismos del estado de Zacatecas con la finalidad de apropiar la CTI</p> <p><b>Tipo:</b> Impacto</p> <p><b>Dimensión:</b> Eficiencia</p> <p><b>Frecuencia:</b> Trimestral</p> <p><b>Sentido:</b> Incremento</p> <p><b>Unidad de Medida:</b> Apoyos</p> <p><b>Meta Anual:</b> 5</p> <p><b>Línea Base:</b> 30</p>	Formatos de verificación de la Coordinación Estatal de Planeación	Que exista interés por las instituciones u organismos para apropiar la ciencia, tecnología e innovación en la sociedad zacatecana
ACTIVIDAD	5 - Otorgamiento de apoyo económico para fortalecer actividades del Centro de Investigación en Matemáticas A.C.	<p><b>Nombre:</b> Otorgamiento de apoyo económico para fortalecer actividades del Centro de Investigación en Matemáticas A.C.</p> <p><b>Definición:</b> Otorgamiento de apoyo económico para fortalecer actividades del Centro de Investigación en Matemáticas A.C.</p> <p><b>Método:</b> Suma de apoyos otorgados al Centro de Investigación en Matemáticas A.C.</p> <p><b>Tipo:</b> Impacto</p> <p><b>Dimensión:</b> Eficiencia</p> <p><b>Frecuencia:</b> Anual</p> <p><b>Sentido:</b> Incremento</p> <p><b>Unidad de Medida:</b> Apoyos</p> <p><b>Meta Anual:</b> 5</p> <p><b>Línea Base:</b> 3</p>	Formatos de verificación de la Coordinación Estatal de Planeación y Informe técnico y financiero del Centro de Investigación en Matemáticas	Que haya suficiencia presupuestal para otorgar los apoyos





ACTIVIDAD	6 - Apoyo a programas de posgrado estratégicos para el Estado para su ingreso y permanencia en el Programa Nacional de Posgrados de Calidad	<p><b>Nombre:</b> Apoyo programas de posgrado estratégicos para el Estado para su ingreso y permanencia en el Programa Nacional de Posgrados de Calidad.</p> <p><b>Definición:</b> Apoyo programas de posgrado estratégicos para el Estado para su ingreso y permanencia en el Programa Nacional de Posgrados de Calidad.</p> <p><b>Método:</b> Suma de apoyos a programas de posgrado estratégicos para el Estado para su ingreso y permanencia en el Programa Nacional de Posgrados de Calidad</p> <p><b>Tipo:</b> Impacto</p> <p><b>Dimensión:</b> Eficiencia</p> <p><b>Frecuencia:</b> Anual</p> <p><b>Sentido:</b> Incremento</p> <p><b>Unidad de Medida:</b> Apoyos</p> <p><b>Meta Anual:</b> 2</p> <p><b>Línea Base:</b> 2</p>	<p>Formatos de verificación de la Coordinación Estatal de Planeación</p> <p>Que haya programas de posgrado estratégicos que deseen ingresar o permanecer en el Programa Nacional de Posgrados de Calidad</p>
ACTIVIDAD	7 - Pertinencia de los sistemas de educación técnica mediante la participación de empresarios en sus órganos de gobierno	<p><b>Nombre:</b> Pertinencia de los sistemas de educación técnica mediante la participación de empresarios en sus órganos de gobierno</p> <p><b>Definición:</b> Actividades a realizar para que haya pertinencia de los sistemas de educación técnica mediante la participación de empresarios en sus órganos de gobierno</p> <p><b>Método:</b> Suma de actividades a realizar para que haya pertinencia de los sistemas de educación técnica mediante la participación de empresarios en sus órganos de gobierno</p> <p><b>Tipo:</b> Impacto</p> <p><b>Dimensión:</b> Eficiencia</p> <p><b>Frecuencia:</b> Anual</p> <p><b>Sentido:</b> Incremento</p> <p><b>Unidad de Medida:</b> Actividad</p> <p><b>Meta Anual:</b> 2</p> <p><b>Línea Base:</b> 2</p>	<p>Formatos de verificación de la Coordinación Estatal de Planeación</p> <p>Que haya sinergia entre los entes involucrados para que haya participación de los empresarios en los órganos de gobierno de los sistemas de educación técnica</p>
ACTIVIDAD	8 - Definición de programas académicos por los clústers en coordinación con las Instituciones de Educación Superior y Centros de Investigación	<p><b>Nombre:</b> Definición de programas académicos por los clústers en coordinación con las Instituciones de Educación Superior y Centros de Investigación</p> <p><b>Definición:</b> Participación de clústers para definir programas académicos en coordinación con las IES y los CI</p> <p><b>Método:</b> Participación de clústers para definir programas académicos en coordinación con las IES y los CI</p> <p><b>Tipo:</b> Impacto</p> <p><b>Dimensión:</b> Eficiencia</p> <p><b>Frecuencia:</b> Anual</p> <p><b>Sentido:</b> Incremento</p> <p><b>Unidad de Medida:</b> Actividad</p> <p><b>Meta Anual:</b> 1</p> <p><b>Línea Base:</b> 1</p>	<p>Formatos de verificación de la Coordinación Estatal de Planeación</p> <p>Que haya clústers interesados en definir programas con IES y CI</p>

ACTIVIDAD	9 - Desarrollo de talento en educación media, media superior y superior	<p><b>Nombre:</b> Desarrollo de talento en educación media, media superior y superior</p> <p><b>Definición:</b> Actividades para generar un desarrollo de talento en educación media, media superior y superior</p> <p><b>Método:</b> Suma de actividades para generar el desarrollo de talento en educación media, media superior y superior</p> <p><b>Tipo:</b> Impacto</p> <p><b>Dimensión:</b> Eficiencia</p> <p><b>Frecuencia:</b> Semestral</p> <p><b>Sentido:</b> Incremento</p> <p><b>Unidad de Medida:</b> Actividad</p> <p><b>Meta Anual:</b> 4</p> <p><b>Línea Base:</b> 0</p>	Formatos de verificación de la Coordinación Estatal de Planeación	Que haya inercia entre los diferentes entes de educación media, media superior y generar desarrollo de talento
COMPONENTE Responsables: COZCYT Dirección de Innovación y Desarrollo Regional	3 - Ciudad del Conocimiento fortalecido y vinculado a la economía zacatecana	<p><b>Nombre:</b> Actividades encaminadas para la instalación de Centros de Innovación y Desarrollo Tecnológico</p> <p><b>Definición:</b> Actividades encaminadas para la instalación de Centros de Innovación y Desarrollo Tecnológico</p> <p><b>Método:</b> ( Actividades encaminadas para la instalación de Centros de Innovación y Desarrollo Tecnológico realizadas / Actividades encaminadas para la instalación de Centros de Innovación y Desarrollo Tecnológico planeadas ) * 100</p> <p><b>Tipo:</b> Impacto</p> <p><b>Dimensión:</b> Eficiencia</p> <p><b>Frecuencia:</b> Semestral</p> <p><b>Sentido:</b> Incremento</p> <p><b>Unidad de Medida:</b> Actividad</p> <p><b>Meta Anual:</b> 27</p> <p><b>Línea Base:</b> 21</p>	Formatos de verificación de la Coordinación Estatal de Planeación	Se tenga la suficiencia para realizar las actividades
ACTIVIDAD	1 - Realización de actividades de promoción y vinculación e instalación de nuevos centros de investigación, transferencia de tecnología y desarrollo tecnológico	<p><b>Nombre:</b> Realización de actividades de promoción y vinculación e instalación de nuevos centros de investigación, transferencia de tecnología y desarrollo urbano</p> <p><b>Definición:</b> actividades que se deben realizar para la vinculación e instalación de nuevos centros de innovación en Quantum Ciudad del Conocimiento</p> <p><b>Método:</b> ( Actividades para la vinculación e instalación de nuevos centros de innovación en Quantum Ciudad del Conocimiento realizadas / Actividades para la vinculación e instalación de nuevos centros de innovación en Quantum Ciudad del Conocimiento planeadas ) * 100</p> <p><b>Tipo:</b> Impacto</p> <p><b>Dimensión:</b> Eficiencia</p> <p><b>Frecuencia:</b> Mensual</p> <p><b>Sentido:</b> Incremento</p> <p><b>Unidad de Medida:</b> Actividad</p> <p><b>Meta Anual:</b> 9</p> <p><b>Línea Base:</b> 9</p>	Formatos de verificación de la Coordinación Estatal de Planeación	Que haya interesados en instalar centros de innovación en Quantum Ciudad del Conocimiento





<p>ACTIVIDAD</p>	<p>3 - Ministraciones al fideicomiso del Parque de Ciencia y Tecnología, para realización de obras de urbanización e infraestructura en la Ciudad del conocimiento</p>	<p><b>Nombre:</b> Ministraciones al fideicomiso del Parque de Ciencia y Tecnología, para realización de obras de urbanización e infraestructura en la Ciudad del conocimiento  <b>Definición:</b> Ministraciones al fideicomiso del Parque de Ciencia y Tecnología, para realización de obras de urbanización e infraestructura en la Ciudad del conocimiento  <b>Método:</b> Suma de las Ministraciones al fideicomiso del Parque de Ciencia y Tecnología, para realización de obras de urbanización e infraestructura en la Ciudad del conocimiento  <b>Tipo:</b> Impacto  <b>Dimensión:</b> Eficiencia  <b>Frecuencia:</b> Bimestral  <b>Sentido:</b> Incremento  <b>Unidad de Medida:</b> Pago  <b>Meta Anual:</b> 12  <b>Línea Base:</b> 12</p>	<p>Formatos de verificación de la Coordinación Estatal de Planeación</p> <p>Que haya suficiencia presupuestal para ministrar los recursos</p>
<p>ACTIVIDAD</p>	<p>2 - Ministración del recurso para el mantenimiento, operación y administración de la Ciudad del Conocimiento</p>	<p><b>Nombre:</b> Ministración del recurso para el mantenimiento, operación y administración de la Ciudad del Conocimiento  <b>Definición:</b> Ministración del recurso para el mantenimiento, operación y administración de la Ciudad del Conocimiento  <b>Método:</b> Suma de ministraciones del recurso para el mantenimiento, operación y administración de la Ciudad del Conocimiento  <b>Tipo:</b> Impacto  <b>Dimensión:</b> Eficiencia  <b>Frecuencia:</b> Mensual  <b>Sentido:</b> Incremento  <b>Unidad de Medida:</b> Pago  <b>Meta Anual:</b> 6  <b>Línea Base:</b> 12</p>	<p>Formatos de verificación de la Coordinación Estatal de Planeación</p> <p>Que haya suficiencia presupuestal para ministrar los recursos</p>
<p>COMPONENTE Responsables: COZCYT Dirección de Divulgación y Difusión de la Ciencia</p>	<p>4 - Desarrollo científico y tecnológico en el estado de Zacatecas difundido y divulgado</p>	<p><b>Nombre:</b> Número de personas atendidas con las actividades de Difusión y Divulgación de la Ciencia  <b>Definición:</b> Número de personas atendidas con las actividades de Difusión y Divulgación de la Ciencia  <b>Método:</b> Suma de las personas atendidas con las actividades de Difusión y Divulgación de la Ciencia  <b>Tipo:</b> Impacto  <b>Dimensión:</b> Eficiencia  <b>Frecuencia:</b> Anual  <b>Sentido:</b> Incremento  <b>Unidad de Medida:</b> Personas  <b>Meta Anual:</b> 80000  <b>Línea Base:</b> 70000</p>	<p>Formatos de verificación de la Coordinación Estatal de Planeación</p> <p>Que se realicen las actividades de Difusión y Divulgación de la Ciencia.</p>

ACTIVIDAD	1 - Incremento y actualización del equipamiento necesario para la realización de las jornadas de ciencia.	<p><b>Nombre:</b> Incremento y actualización del equipamiento necesario para la realización e jornadas de ciencia</p> <p><b>Definición:</b> Incremento y actualización del equipamiento necesario para la realización e jornadas de ciencia</p> <p><b>Método:</b> ( Número de equipo para la realización e jornadas de ciencia adquirido / Número de equipo para la realización e jornadas de ciencia planeado adquirir ) * 100</p> <p><b>Tipo:</b> Impacto</p> <p><b>Dimensión:</b> Eficiencia</p> <p><b>Frecuencia:</b> Anual</p> <p><b>Sentido:</b> Incremento</p> <p><b>Unidad de Medida:</b> Equipo</p> <p><b>Meta Anual:</b> 2</p> <p><b>Línea Base:</b> 2</p>	Formatos de verificación de la Coordinación Estatal de Planeación	Que exista recursos financieros suficientes para adquirir el equipo
ACTIVIDAD	2 - Realización de jornadas de ciencia en las comunidades y municipios del estado de Zacatecas.	<p><b>Nombre:</b> Realización de jornadas de ciencia en las comunidades y municipios del estado de Zacatecas</p> <p><b>Definición:</b> Realización de jornadas de ciencia en las comunidades y municipios del estado de Zacatecas</p> <p><b>Método:</b> ( Jornadas de ciencia en las comunidades y municipios del estado de Zacatecas realizadas / Jornadas de ciencia en las comunidades y municipios del estado de Zacatecas planeadas ) * 100</p> <p><b>Tipo:</b> Impacto</p> <p><b>Dimensión:</b> Eficiencia</p> <p><b>Frecuencia:</b> Mensual</p> <p><b>Sentido:</b> Incremento</p> <p><b>Unidad de Medida:</b> Jornada</p> <p><b>Meta Anual:</b> 30</p> <p><b>Línea Base:</b> 30</p>	Formatos de verificación de la Coordinación Estatal de Planeación	Que exista recursos financieros suficientes para realizar las jornadas
ACTIVIDAD	3 - Capacitación para la red de divulgadores de la ciencia	<p><b>Nombre:</b> Capacitación para la red de divulgadores de la ciencia</p> <p><b>Definición:</b> Capacitación para la red de divulgadores de la ciencia</p> <p><b>Método:</b> ( Cursos de capacitación realizados / Cursos de capacitación planeados ) * 100</p> <p><b>Tipo:</b> Impacto</p> <p><b>Dimensión:</b> Eficiencia</p> <p><b>Frecuencia:</b> Semestral</p> <p><b>Sentido:</b> Incremento</p> <p><b>Unidad de Medida:</b> Curso</p> <p><b>Meta Anual:</b> 2</p> <p><b>Línea Base:</b> 0</p>	Formatos de verificación de la Coordinación Estatal de Planeación	Que haya interesados en asistir a los cursos de capacitación






ACTIVIDAD	4 - Desarrollo de programas de difusión y divulgación para el sector educativo.	<p><b>Nombre:</b> Desarrollo de programas de difusión y divulgación para el sector educativo.</p> <p><b>Definición:</b> Desarrollo de programas de difusión y divulgación para el sector educativo.</p> <p><b>Método:</b> ( Cantidad de cursos para el programa de difusión y divulgación de la ciencia realizados / Cantidad de cursos para el programa de difusión y divulgación de la ciencia planeados ) * 100</p> <p><b>Tipo:</b> Impacto</p> <p><b>Dimensión:</b> Eficiencia</p> <p><b>Frecuencia:</b> Semestral</p> <p><b>Sentido:</b> Incremento</p> <p><b>Unidad de Medida:</b> Curso</p> <p><b>Meta Anual:</b> 2</p> <p><b>Línea Base:</b> 0</p>	<p>Formatos de verificación de la Coordinación Estatal de Planeación</p> <p>Que haya interesados en asistir a los cursos para la realización del programa de difusión y divulgación de la ciencia para el sector educativo</p>
ACTIVIDAD	5 - Realización de un programa de comunicación pública de la ciencia.	<p><b>Nombre:</b> Realización de un programa de comunicación pública de la ciencia.</p> <p><b>Definición:</b> Realización de un programa de comunicación pública de la ciencia.</p> <p><b>Método:</b> ( Programas de comunicación pública de la ciencia realizado / Programas de comunicación pública de la ciencia planeados ) * 100</p> <p><b>Tipo:</b> Impacto</p> <p><b>Dimensión:</b> Eficiencia</p> <p><b>Frecuencia:</b> Mensual</p> <p><b>Sentido:</b> Incremento</p> <p><b>Unidad de Medida:</b> Programa</p> <p><b>Meta Anual:</b> 12</p> <p><b>Línea Base:</b> 12</p>	<p>Formatos de verificación de la Coordinación Estatal de Planeación y Programa Físico de comunicación pública de la ciencia</p> <p>Que existan las actividades para la realización del programa de comunicación pública de la ciencia</p>
ACTIVIDAD	6 - Realización de eventos de Ciencia, Tecnología e Innovación	<p><b>Nombre:</b> Realización de eventos de Ciencia, Tecnología e Innovación</p> <p><b>Definición:</b> Realización de eventos de Ciencia, Tecnología e Innovación</p> <p><b>Método:</b> Número de eventos realizados</p> <p><b>Tipo:</b> Impacto</p> <p><b>Dimensión:</b> Eficiencia</p> <p><b>Frecuencia:</b> Semestral</p> <p><b>Sentido:</b> Incremento</p> <p><b>Unidad de Medida:</b> Evento</p> <p><b>Meta Anual:</b> 4</p> <p><b>Línea Base:</b> 8</p>	<p>Formatos de verificación de la Coordinación Estatal de Planeación</p> <p>Que haya guiones temáticos para realizar los eventos de ciencia, tecnología e innovación</p>
ACTIVIDAD	7 - Realización de la semana nacional de ciencia y tecnología	<p><b>Nombre:</b> Realización de la semana nacional de ciencia y tecnología</p> <p><b>Definición:</b> Realización de la semana nacional de ciencia y tecnología</p> <p><b>Método:</b> Realizar la semana nacional de ciencia y tecnología</p> <p><b>Tipo:</b> Impacto</p> <p><b>Dimensión:</b> Eficiencia</p> <p><b>Frecuencia:</b> Anual</p> <p><b>Sentido:</b> Constante</p> <p><b>Unidad de Medida:</b> Evento</p> <p><b>Meta Anual:</b> 1</p> <p><b>Línea Base:</b> 1</p>	<p>Formatos de verificación de la Coordinación Estatal de Planeación y informe técnico de la Semana Nacional de Ciencia y Tecnología</p> <p>Que haya suficiencia presupuestal para realizar la semana nacional de ciencia y tecnología</p>

ACTIVIDAD	8 - Realización del proyecto denominado Apropiación Social de la ciencia, la tecnología y la innovación en Zacatecas	<p><b>Nombre:</b> Realización del proyecto denominado Apropiación Social de la ciencia, la tecnología y la innovación</p> <p><b>Definición:</b> Realización del proyecto denominado Apropiación Social de la ciencia, la tecnología y la innovación</p> <p><b>Método:</b> Realizar del proyecto denominado Apropiación Social de la ciencia, la tecnología y la innovación</p> <p><b>Tipo:</b> Impacto</p> <p><b>Dimensión:</b> Eficiencia</p> <p><b>Frecuencia:</b> Anual</p> <p><b>Sentido:</b> Constante</p> <p><b>Unidad de Medida:</b> Evento</p> <p><b>Meta Anual:</b> 1</p> <p><b>Línea Base:</b> 1</p>	<p>Formatos de verificación de la Coordinación Estatal de Planeación e Integración del informe financiero y técnico del programa</p>	Que haya suficiencia presupuestal para realizar el programa
ACTIVIDAD	9 - Desarrollo de contenidos para la difusión y divulgación de la ciencia	<p><b>Nombre:</b> Desarrollo de contenidos para la difusión y divulgación de la ciencia</p> <p><b>Definición:</b> Desarrollo de contenidos para la difusión y divulgación de la ciencia</p> <p><b>Método:</b> Número de desarrollos de contenido para difusión y divulgación de la ciencia</p> <p><b>Tipo:</b> Impacto</p> <p><b>Dimensión:</b> Eficiencia</p> <p><b>Frecuencia:</b> Bimestral</p> <p><b>Sentido:</b> Incremento</p> <p><b>Unidad de Medida:</b> Publicaciones</p> <p><b>Meta Anual:</b> 21</p> <p><b>Línea Base:</b> 12</p>	<p>Formatos de verificación de la Coordinación Estatal de Planeación</p>	Que se realicen las actividades para el desarrollo de contenidos de difusión y divulgación de la ciencia
ACTIVIDAD	10 - Renovación de espacios dentro del Centro Interactivo de Ciencia y Tecnología de Zacatecas Zigzag	<p><b>Nombre:</b> Renovación de espacios dentro del Centro Interactivo de Ciencia y Tecnología de Zacatecas Zigzag</p> <p><b>Definición:</b> Renovación de espacios dentro del Centro Interactivo de Ciencia y Tecnología de Zacatecas Zigzag</p> <p><b>Método:</b> ( Número de espacios renovados / Número de espacios planeados ) * 100</p> <p><b>Tipo:</b> Impacto</p> <p><b>Dimensión:</b> Eficiencia</p> <p><b>Frecuencia:</b> Semestral</p> <p><b>Sentido:</b> Incremento</p> <p><b>Unidad de Medida:</b> Exposición</p> <p><b>Meta Anual:</b> 2</p> <p><b>Línea Base:</b> 2</p>	<p>Formatos de verificación de la Coordinación Estatal de Planeación</p>	Que haya suficiencia presupuestal para la renovación de espacios





ACTIVIDAD	11 - Instalación de exhibiciones temporales que fortalezcan la difusión y divulgación de la ciencia	<p><b>Nombre:</b> Instalación de exhibiciones temporales que fortalezcan la difusión y divulgación de la ciencia</p> <p><b>Definición:</b> Instalación de exhibiciones temporales que fortalezcan la difusión y divulgación de la ciencia</p> <p><b>Método:</b> (Exhibiciones temporales instaladas / Exhibiciones temporales planeadas) * 100</p> <p><b>Tipo:</b> Impacto</p> <p><b>Dimensión:</b> Eficiencia</p> <p><b>Frecuencia:</b> Semestral</p> <p><b>Sentido:</b> Incremento</p> <p><b>Unidad de Medida:</b> Exposición</p> <p><b>Meta Anual:</b> 2</p> <p><b>Línea Base:</b> 2</p>	<p>Formatos de verificación de la Coordinación Estatal de Planeación</p> <p>Que haya suficiencia presupuestal para la instalación de exhibiciones temporales</p>	
ACTIVIDAD	12 - Realización de un programa de mantenimiento y operación del COZCyT	<p><b>Nombre:</b> Realización de un programa de mantenimiento y operación del COZCyT</p> <p><b>Definición:</b> Realización de un programa de mantenimiento y operación del COZCyT</p> <p><b>Método:</b> (Programa de mantenimiento realizado / Programa de mantenimiento planeado) * 100</p> <p><b>Tipo:</b> Impacto</p> <p><b>Dimensión:</b> Eficiencia</p> <p><b>Frecuencia:</b> Mensual</p> <p><b>Sentido:</b> Constante</p> <p><b>Unidad de Medida:</b> Programa</p> <p><b>Meta Anual:</b> 12</p> <p><b>Línea Base:</b> 12</p>	<p>Formatos de verificación de la Coordinación Estatal de Planeación</p> <p>Que haya recursos para la elaboración del programa</p>	



H. LEGISLATURA  
DEL ESTADO



H. LEGISLATURA  
DEL ESTADO



Matriz de Indicadores para Resultados (MIR) -- Programa Presupuestario 2019

DATOS DEL PROGRAMA PRESUPUESTARIO

Datos del Programa Presupuestario

Número: 1 | NG-PPs:5

Nombre: Salud efectiva para todos.

Dependencia o Entidad Responsable: Servicios de Salud de Zacatecas

Tipo: Prioritario

Nombre del titular: DR. GILBERTO BREÑA CANTÚ

ALINEACIÓN

Plan Nacional de Desarrollo 2013-2019

Plan Estatal de Desarrollo 2017-2021

Eje de política II. México Incluyente

Eje 2. Seguridad Humana

Línea Estratégica 2.4 Salud y bienestar

Objetivo 2.3.4.6 Implementar programas orientados a elevar la satisfacción de los usuarios en las unidades operativas públicas.

Estrategia 2.4.1 Garantizar que las y los zacatecanos tengan acceso efectivo a los servicios de salud

CLASIFICACIÓN FUNCIONAL

Finalidad Desarrollo Social

Función Salud

Subfunción

Prestación de Servicios de Salud a la Comunidad

CLASIFICACIÓN PROGRAMÁTICA

E - Prestación de Servicios Públicos

RESULTADOS

Nivel	Objetivos	Indicadores			Medios de Verificación	Supuestos
		Denominación - Método de cálculo - Tipo - Dimensión-Frecuencia - Sentido - Meta Anual				
FIN	Contribuir a garantizar el acceso universal a la salud mediante un servicio médico de alta calidad.	<p><b>Nombre:</b> Índice de desarrollo humano del estado de Zacatecas.</p> <p><b>Definición:</b> Promedio ponderado de los índices normalizados de esperanza de vida al nacer, educación y PIB per cápita.</p> <p><b>Método:</b> Índice de desarrollo humano</p> <p><b>Tipo:</b> Impacto</p> <p><b>Dimensión:</b> Eficacia</p> <p><b>Frecuencia:</b> Anual</p> <p><b>Sentido:</b> Incremento</p> <p><b>Unidad de Medida:</b> Índice</p> <p><b>Meta Anual:</b> 0.72</p> <p><b>Línea Base:</b> 0.72</p>			PNUD <a href="http://www.undp.org/content/undp/es/home/library.html">http://www.undp.org/content/undp/es/home/library.html</a>	Los indicadores socioeconómicos mantienen una trayectoria estable o positiva
FIN	Contribuir a garantizar el acceso universal a la salud mediante un servicio médico de alta calidad.	<p><b>Nombre:</b> Esperanza de vida al nacer.</p> <p><b>Definición:</b> Años de vida esperados al momento de nacer.</p> <p><b>Método:</b> Esperanza de vida al nacer.</p> <p><b>Tipo:</b> Impacto</p> <p><b>Dimensión:</b> Eficacia</p> <p><b>Frecuencia:</b> Anual</p> <p><b>Sentido:</b> Incremento</p> <p><b>Unidad de Medida:</b> Años de vida</p> <p><b>Meta Anual:</b> 75.9</p> <p><b>Línea Base:</b> 75.7</p>			INEGI <a href="http://www.beta.inegi.org.mx/app/tabulados/default.html?nc=mdemo56">http://www.beta.inegi.org.mx/app/tabulados/default.html?nc=mdemo56</a>	Los indicadores socioeconómicos mantienen una trayectoria estable o positiva

PROPÓSITO	La cobertura en salud es adecuada, brindando servicio con calidad y permanencia.	<p><b>Nombre:</b> Razón de mortalidad materna.</p> <p><b>Definición:</b> Número de muertes maternas respecto al número de nacidos vivos.</p> <p><b>Método:</b> (Número de muertes maternas/Número de nacidos vivos) *</p> <p>100,000</p> <p><b>Tipo:</b> Impacto</p> <p><b>Dimensión:</b> Eficacia</p> <p><b>Frecuencia:</b> Anual</p> <p><b>Sentido:</b> Decremento</p> <p><b>Unidad de Medida:</b> Tasa</p> <p><b>Meta Anual:</b> 29.39</p> <p><b>Línea Base:</b> 33.32</p>	DGIS para nacidos vivos y defunciones <a href="http://www.dgis.salud.gob.mx/contenidos/basesdedatos/BD_Cubos_gobmx.html">http://www.dgis.salud.gob.mx/contenidos/basesdedatos/BD_Cubos_gobmx.html</a> CONAPO para proyección de nacidos vivos <a href="http://www.conapo.gob.mx/es/CONAPO/Proyecciones_Datos">http://www.conapo.gob.mx/es/CONAPO/Proyecciones_Datos</a>	Los nacimientos no tienen variación importante de las proyecciones de población.
PROPÓSITO	La cobertura en salud es adecuada, brindando servicio con calidad y permanencia.	<p><b>Nombre:</b> Tasa de mortalidad infantil</p> <p><b>Definición:</b> Número de muertes de menores de un año de edad en el estado de Zacatecas respecto al número de nacimientos en el estado de Zacatecas.</p> <p><b>Método:</b></p> <p><b>Tipo:</b> Impacto</p> <p><b>Dimensión:</b> Eficacia</p> <p><b>Frecuencia:</b> Anual</p> <p><b>Sentido:</b> Decremento</p> <p><b>Unidad de Medida:</b> Tasa</p> <p><b>Meta Anual:</b> 8.16</p> <p><b>Línea Base:</b> 9.36</p>	DGIS para nacidos vivos y defunciones <a href="http://www.dgis.salud.gob.mx/contenidos/basesdedatos/BD_Cubos_gobmx.html">http://www.dgis.salud.gob.mx/contenidos/basesdedatos/BD_Cubos_gobmx.html</a> CONAPO para proyección de nacidos vivos <a href="http://www.conapo.gob.mx/es/CONAPO/Proyecciones_Datos">http://www.conapo.gob.mx/es/CONAPO/Proyecciones_Datos</a>	Los nacimientos no tienen variación importante de las proyecciones de población.
COMPONENTE Responsables: SSZ Dirección de Salud Pública	1 - Número de comunidades saludables certificadas.	<p><b>Nombre:</b> Número de comunidades saludables certificadas.</p> <p><b>Definición:</b> Comunidades saludables certificadas respecto a las comunidades programadas a certificar</p> <p><b>Método:</b> ( Total de comunidades saludables certificadas / Comunidades programadas a certificar ) * 100</p> <p><b>Tipo:</b> Producto</p> <p><b>Dimensión:</b> Eficacia</p> <p><b>Frecuencia:</b> Trimestral</p> <p><b>Sentido:</b> Incremento</p> <p><b>Unidad de Medida:</b> Comunidad</p> <p><b>Meta Anual:</b> 13</p> <p><b>Línea Base:</b> 22</p>	Sistema de Información en Salud (SIS)	Las comunidades cumplen con los requisitos para ser certificadas como saludables.
ACTIVIDAD	1 - Comunidades que inician el proceso de certificación	<p><b>Nombre:</b> Comunidades que inician el proceso de certificación</p> <p><b>Definición:</b> Porcentaje de certificaciones realizadas con respecto a comunidades programadas a certificar</p> <p><b>Método:</b> ( Total de comunidades saludables certificadas / Comunidades programadas a certificar ) * 100</p> <p><b>Tipo:</b> Producto</p> <p><b>Dimensión:</b> Eficacia</p> <p><b>Frecuencia:</b> Mensual</p> <p><b>Sentido:</b> Incremento</p> <p><b>Unidad de Medida:</b> Comunidad</p> <p><b>Meta Anual:</b> 13</p> <p><b>Línea Base:</b> 22</p>	Sistema de Información en Salud (SIS)	Se implementan acciones dirigidas a la salud de la comunidad, buscando una mayor participación de las autoridades con el fin de contribuir a mejorar los niveles de salud.








ACTIVIDAD	6 - Detección y diagnóstico oportuno de sobrepeso u obesidad realizados	<p><b>Nombre:</b> Detecciones y diagnósticos oportunos de sobrepeso u obesidad realizados</p> <p><b>Definición:</b> Porcentaje de detecciones y diagnósticos oportunos de sobrepeso u obesidad realizados</p> <p><b>Método:</b> ( Número de cuestionarios aplicados / Número de cuestionarios programados ) * 100</p> <p><b>Tipo:</b> Proceso</p> <p><b>Dimensión:</b> Eficacia</p> <p><b>Frecuencia:</b> Mensual</p> <p><b>Sentido:</b> Incremento</p> <p><b>Unidad de Medida:</b> Cuestionario</p> <p><b>Meta Anual:</b> 110708</p> <p><b>Línea Base:</b> 119093</p>	Sistema de Información en Salud (SIS)	Las personas en el grupo de riesgo son sensibilizadas y se les aplica el cuestionario
ACTIVIDAD	7 - Consulta para la prevención de la violencia familiar y de género otorgada	<p><b>Nombre:</b> Consultas para la prevención de la violencia familiar y de género otorgadas</p> <p><b>Definición:</b> Porcentaje de consultas para la prevención de la violencia familiar y de género otorgadas respecto a las consultas programadas</p> <p><b>Método:</b> ( Número de consultas para la prevención de la violencia familiar t de género realizadas / Número de consultas programadas ) * 100</p> <p><b>Tipo:</b> Gestión</p> <p><b>Dimensión:</b> Eficiencia</p> <p><b>Frecuencia:</b> Mensual</p> <p><b>Sentido:</b> Incremento</p> <p><b>Unidad de Medida:</b> Consulta</p> <p><b>Meta Anual:</b> 20000</p> <p><b>Línea Base:</b> 20821</p>	Sistema de Información en Salud (SIS)	Todo el personal involucrado participa activamente en el desarrollo y prevención de enfermedades y curación de las mismas
ACTIVIDAD	8 - Consultas de planificación familiar otorgadas	<p><b>Nombre:</b> Consultas de planificación familiar otorgadas</p> <p><b>Definición:</b> Porcentaje de consultas de planificación familiar otorgadas</p> <p><b>Método:</b> ( Número de consultas de planificación familiar realizadas / Número de consultas de planificación familiar programadas ) * 100</p> <p><b>Tipo:</b> Gestión</p> <p><b>Dimensión:</b> Eficacia</p> <p><b>Frecuencia:</b> Mensual</p> <p><b>Sentido:</b> Incremento</p> <p><b>Unidad de Medida:</b> Consulta</p> <p><b>Meta Anual:</b> 111132</p> <p><b>Línea Base:</b> 140569</p>	Sistema de Información en Salud (SIS)	Todo el personal involucrado participa activamente en el desarrollo y prevención de enfermedades y curación de las mismas
ACTIVIDAD	9 - Detecciones del Virus del Papiloma Humano realizadas	<p><b>Nombre:</b> Detecciones del Virus del Papiloma Humano realizadas</p> <p><b>Definición:</b> Porcentaje de detecciones del Virus del Papiloma Humano realizadas</p> <p><b>Método:</b> ( Número de detecciones realizadas / Número de detecciones programadas ) * 100</p> <p><b>Tipo:</b> Gestión</p> <p><b>Dimensión:</b> Eficacia</p> <p><b>Frecuencia:</b> Mensual</p> <p><b>Sentido:</b> Incremento</p> <p><b>Unidad de Medida:</b> Muestra</p> <p><b>Meta Anual:</b> 12694</p> <p><b>Línea Base:</b> 12694</p>	Sistema de Información de Cáncer de la Mujer (SICAM)	Las mujeres en el grupo de riesgo asisten a practicarse las detecciones





ACTIVIDAD	10 - Detecciones de Cáncer de mama a través de mastografías realizadas	<p><b>Nombre:</b> Detecciones de Cáncer de mama a través de mastografías realizadas</p> <p><b>Definición:</b> Porcentaje de detecciones de Cáncer de mama a través de mastografías realizadas</p> <p><b>Método:</b> ( Número de detecciones de cáncer de mama con mastografía realizadas / Número de detecciones de cáncer de mama con mastografía programadas ) * 100</p> <p><b>Tipo:</b> Gestión</p> <p><b>Dimensión:</b> Eficacia</p> <p><b>Frecuencia:</b> Mensual</p> <p><b>Sentido:</b> Incremento</p> <p><b>Unidad de Medida:</b> Mastografía</p> <p><b>Meta Anual:</b> 21148</p> <p><b>Línea Base:</b> 15715</p>	<p>Sistema de Información de Cáncer de la Mujer (SICAM)</p> <p>Las mujeres en el grupo de riesgo asisten a practicarse las detecciones</p>	
ACTIVIDAD	11 - Detecciones de Cáncer de próstata realizadas	<p><b>Nombre:</b> Detecciones de cáncer de próstata realizadas</p> <p><b>Definición:</b> Porcentaje de detecciones de cáncer de próstata realizadas</p> <p><b>Método:</b> ( Número de detecciones realizadas / Número de detecciones programadas ) * 100</p> <p><b>Tipo:</b> Gestión</p> <p><b>Dimensión:</b> Eficacia</p> <p><b>Frecuencia:</b> Mensual</p> <p><b>Sentido:</b> Incremento</p> <p><b>Unidad de Medida:</b> Detección</p> <p><b>Meta Anual:</b> 20441</p> <p><b>Línea Base:</b> 36151</p>	<p>Sistema de Información en Salud (SIS)</p> <p>Los hombres en el grupo de riesgo asisten a practicarse las detecciones</p>	
ACTIVIDAD	12 - Consultas de control prenatal otorgadas	<p><b>Nombre:</b> Consultas de control prenatal otorgadas</p> <p><b>Definición:</b> Porcentaje de consultas de control prenatal otorgadas</p> <p><b>Método:</b> ( Número de consultas prenatales realizadas / Número de consultas prenatales programadas ) * 100</p> <p><b>Tipo:</b> Gestión</p> <p><b>Dimensión:</b> Eficacia</p> <p><b>Frecuencia:</b> Mensual</p> <p><b>Sentido:</b> Incremento</p> <p><b>Unidad de Medida:</b> Consulta</p> <p><b>Meta Anual:</b> 113681</p> <p><b>Línea Base:</b> 115353</p>	<p>Sistema de Información en Salud (SIS)</p> <p>Las mujeres embarazadas asisten a su consulta de control prenatal</p>	
ACTIVIDAD	13 - Sesiones y talleres dirigidos a migrantes y sus familias	<p><b>Nombre:</b> Sesiones y talleres dirigidos a migrantes y sus familias</p> <p><b>Definición:</b> Porcentaje de sesiones y talleres dirigidos a migrantes y sus familias</p> <p><b>Método:</b> ( Número de talleres realizados / Número de talleres programados ) * 100</p> <p><b>Tipo:</b> Gestión</p> <p><b>Dimensión:</b> Eficacia</p> <p><b>Frecuencia:</b> Mensual</p> <p><b>Sentido:</b> Incremento</p> <p><b>Unidad de Medida:</b> Taller</p> <p><b>Meta Anual:</b> 270</p> <p><b>Línea Base:</b> 264</p>	<p>Sistema de Información en Salud (SIS)</p> <p>los migrantes y sus familias asisten a los talleres de información de salud</p>	

<b>COMPONENTE</b> <b>Responsables:</b> SSZ Dirección de Salud Pública	2 - Atención a desastres y urgencias epidemiológicas.	<b>Nombre:</b> Atención a desastres y urgencias epidemiológicas. <b>Definición:</b> Porcentaje de atenciones a desastres y urgencias epidemiológicas respecto a las programadas <b>Método:</b> ( Total de atenciones realizadas / Total de atenciones programadas ) * 100 <b>Tipo:</b> Impacto <b>Dimensión:</b> Eficacia <b>Frecuencia:</b> Trimestral <b>Sentido:</b> Decremento <b>Unidad de Medida:</b> Apoyo <b>Meta Anual:</b> 70 <b>Línea Base:</b> 70	Registros administrativos e informes	Se cuenta con las condiciones y recursos para la atención de las urgencias.
<b>ACTIVIDAD</b>	1 - Reportes de casos nuevos de enfermedad elaborados	<b>Nombre:</b> Reportes de casos nuevos de enfermedad elaborados <b>Definición:</b> Porcentaje de casos nuevos de enfermedades elaborados <b>Método:</b> ( Número de reportes de casos nuevos de enfermedad realizados / Número de reportes de casos nuevos de enfermedad programados ) * 100 <b>Tipo:</b> Producto <b>Dimensión:</b> Eficacia <b>Frecuencia:</b> Mensual <b>Sentido:</b> Incremento <b>Unidad de Medida:</b> Reporte <b>Meta Anual:</b> 52 <b>Línea Base:</b> 52	Registros administrativos e informes	Se presentan las condiciones para la integración de los reportes
<b>ACTIVIDAD</b>	2 - Baciloscopias para detectar casos de Tuberculosis.	<b>Nombre:</b> Baciloscopias para detectar casos de Tuberculosis. <b>Definición:</b> Porcentaje de baciloscopías para detectar casos nuevos de Tuberculosis <b>Método:</b> ( Número de baciloscopías realizadas / Número de baciloscopías programadas ) * 100 <b>Tipo:</b> Impacto <b>Dimensión:</b> Eficacia <b>Frecuencia:</b> Mensual <b>Sentido:</b> Decremento <b>Unidad de Medida:</b> Baciloscopia <b>Meta Anual:</b> 12501 <b>Línea Base:</b> 12258	Sistema de Información en Salud (SIS)	Se realizan acciones de detección oportuna, diagnóstico confiable y tratamientos estrictamente supervisados.
<b>ACTIVIDAD</b>	3 - Casos nuevos de Dengue detectados	<b>Nombre:</b> Casos nuevos de Dengue detectados <b>Definición:</b> Porcentaje de casos nuevos de Dengue detectados <b>Método:</b> ( Número de casos detectados / Número de casos programados ) * 100 <b>Tipo:</b> Impacto <b>Dimensión:</b> Eficacia <b>Frecuencia:</b> Mensual <b>Sentido:</b> Decremento <b>Unidad de Medida:</b> Caso <b>Meta Anual:</b> 70 <b>Línea Base:</b> 108	Sistema Único Automatizado para la Vigilancia Epidemiológica (SUAVE)	Se realizan actividades de saneamiento básico y mejoramiento de la vivienda para evitar la anidación de los vectores con la participación de la comunidad





ACTIVIDAD	4 - Detección de casos nuevos de Cólera	<p><b>Nombre:</b> Detección de casos nuevos de Cólera</p> <p><b>Definición:</b> Porcentaje de detección de casos nuevos de Cólera</p> <p><b>Método:</b> ( Número de casos detectados / Número de casos programados ) * 100</p> <p><b>Tipo:</b> Impacto</p> <p><b>Dimensión:</b> Eficacia</p> <p><b>Frecuencia:</b> Mensual</p> <p><b>Sentido:</b> Decremento</p> <p><b>Unidad de Medida:</b> Caso</p> <p><b>Meta Anual:</b> 915</p> <p><b>Línea Base:</b> 1013</p>	<p>Se realizan actividades de detección y tratamiento oportuno de casos sospechosos, así como el control epidemiológico vibrio cholerae en el Estado de Zacatecas</p> <p>Sistema Único Automatizado para la Vigilancia Epidemiológica (SUAVE)</p>	<p>Se realizan actividades de detección y tratamiento oportuno de casos sospechosos, así como el control epidemiológico vibrio cholerae en el Estado de Zacatecas</p>
ACTIVIDAD	5 - Aplicación de dosis antirrábicas	<p><b>Nombre:</b> Aplicación de dosis antirrábicas</p> <p><b>Definición:</b> Porcentaje de aplicación de dosis antirrábicas</p> <p><b>Método:</b> ( Número de dosis antirrábicas aplicadas / Número de dosis antirrábicas programadas ) * 100</p> <p><b>Tipo:</b> Gestión</p> <p><b>Dimensión:</b> Eficacia</p> <p><b>Frecuencia:</b> Mensual</p> <p><b>Sentido:</b> Incremento</p> <p><b>Unidad de Medida:</b> Dosis</p> <p><b>Meta Anual:</b> 302446</p> <p><b>Línea Base:</b> 300576</p>	<p>Se garantiza la atención preventiva mediante la aplicación de esquemas de vacunación antirrábica canina y continuar con cero casos de rabia humana en el Estado.</p> <p>Sistema de Información en Salud (SIS)</p>	<p>Se garantiza la atención preventiva mediante la aplicación de esquemas de vacunación antirrábica canina y continuar con cero casos de rabia humana en el Estado.</p>
ACTIVIDAD	6 - Casos por picadura de alacrán presentados	<p><b>Nombre:</b> Casos por picadura de alacrán presentados</p> <p><b>Definición:</b> Porcentaje de casos por picadura de alacrán presentados</p> <p><b>Método:</b> ( Número de casos por picadura de alacrán presentados / Número de casos por picadura de alacrán programados ) * 100</p> <p><b>Tipo:</b> Impacto</p> <p><b>Dimensión:</b> Eficacia</p> <p><b>Frecuencia:</b> Mensual</p> <p><b>Sentido:</b> Decremento</p> <p><b>Unidad de Medida:</b> Caso</p> <p><b>Meta Anual:</b> 3943</p> <p><b>Línea Base:</b> 4564</p>	<p>Se fortalecen las actividades de prevención y atención por picadura de alacrán para disminuir la morbilidad por este tipo de padecimiento</p> <p>Sistema de Información en Salud (SIS)</p>	<p>Se fortalecen las actividades de prevención y atención por picadura de alacrán para disminuir la morbilidad por este tipo de padecimiento</p>
ACTIVIDAD	7 - Casos de interés epidemiológico	<p><b>Nombre:</b> Casos de interés epidemiológico presentados</p> <p><b>Definición:</b> Porcentaje de casos de interés epidemiológico presentados</p> <p><b>Método:</b> ( Número de casos de interés epidemiológico presentados / Número de casos de interés epidemiológico programados ) * 100</p> <p><b>Tipo:</b> Gestión</p> <p><b>Dimensión:</b> Eficacia</p> <p><b>Frecuencia:</b> Mensual</p> <p><b>Sentido:</b> Decremento</p> <p><b>Unidad de Medida:</b> Caso</p> <p><b>Meta Anual:</b> 150</p> <p><b>Línea Base:</b> 300</p>	<p>Se fortalecen las acciones para prevenir, diagnosticar, tratar y controlar enfermedades transmisibles</p> <p>Sistema Único Automatizado para la Vigilancia Epidemiológica (SUAVE)</p>	<p>Se fortalecen las acciones para prevenir, diagnosticar, tratar y controlar enfermedades transmisibles</p>

ACTIVIDAD	8 - Atenciones de brotes de enfermedades	<p><b>Nombre:</b> Atenciones de brotes de enfermedades</p> <p><b>Definición:</b> Porcentaje de atenciones de brotes de enfermedades</p> <p><b>Método:</b> ( Número de atenciones de brotes de enfermedades realizados / Número de atenciones de brotes de enfermedades programados ) * 100</p> <p><b>Tipo:</b> Impacto</p> <p><b>Dimensión:</b> Eficacia</p> <p><b>Frecuencia:</b> Mensual</p> <p><b>Sentido:</b> Decremento</p> <p><b>Unidad de Medida:</b> Atención</p> <p><b>Meta Anual:</b> 70</p> <p><b>Línea Base:</b> 70</p>	Formato paralelo	Las acciones de prevención y atención de desastres y urgencias epidemiológicas se fortalecen en la colaboración con la población
COMPONENTE Responsables: SSZ Dirección de Protección contra Riesgos Sanitarios	3 - Verificaciones contra riesgos sanitarios.	<p><b>Nombre:</b> Verificaciones contra riesgos sanitarios.</p> <p><b>Definición:</b> Porcentaje de verificaciones contra riesgos sanitarios</p> <p><b>Método:</b> ( Número de verificaciones realizadas / Número de verificaciones programadas ) * 100</p> <p><b>Tipo:</b> Gestión</p> <p><b>Dimensión:</b> Eficacia</p> <p><b>Frecuencia:</b> Trimestral</p> <p><b>Sentido:</b> Incremento</p> <p><b>Unidad de Medida:</b> Verificación</p> <p><b>Meta Anual:</b> 926</p> <p><b>Línea Base:</b> 500</p>	Registros administrativos e informes	Los Servicios de Salud realizan la vigilancia sanitaria de productos y servicios con colaboración de los propietarios o responsables de los establecimientos y aceptan la actividad y mejoran sus condiciones sanitarias en beneficio de la población.
ACTIVIDAD	1 - Eficiencia de muestras de agua que cumplen con la norma	<p><b>Nombre:</b> Eficiencia de muestras de agua que cumplen con la norma</p> <p><b>Definición:</b> Porcentaje de eficiencia de muestras de agua que cumplen con la norma</p> <p><b>Método:</b> ( Total de muestras de agua realizadas / Total de muestras de agua programadas ) * 100</p> <p><b>Tipo:</b> Impacto</p> <p><b>Dimensión:</b> Eficacia</p> <p><b>Frecuencia:</b> Mensual</p> <p><b>Sentido:</b> Incremento</p> <p><b>Unidad de Medida:</b> Muestra</p> <p><b>Meta Anual:</b> 15948</p> <p><b>Línea Base:</b> 15948</p>	Registros administrativos e informes	Los Servicios de Salud en colaboración con las dependencias federales, autoridades municipales, empresas y población involucrada participa en la reducción de exposición a riesgos sanitarios, la población acepta las alternativas de protección en sus diferentes modalidades





<p>ACTIVIDAD</p>	<p>2 - Realizar verificación de establecimientos de atención médica</p>	<p><b>Nombre:</b> Realizar verificación de establecimientos de atención médica  <b>Definición:</b> Porcentaje de verificaciones de establecimientos de atención médica  <b>Método:</b> ( Total de visitas de verificación realizadas / Total de visitas de verificación programadas ) * 100  <b>Tipo:</b> Impacto  <b>Dimensión:</b> Eficacia  <b>Frecuencia:</b> Mensual  <b>Sentido:</b> Incremento  <b>Unidad de Medida:</b> Verificación  <b>Meta Anual:</b> 926  <b>Línea Base:</b> 500</p>	<p>Los Servicios de Salud en colaboración con las dependencias federales, autoridades municipales, empresas y población involucrada participa en la reducción de exposición a riesgos sanitarios, la población acepta las alternativas de protección en sus diferentes modalidades</p> <p>Registros administrativos e informes</p>
<p>COMPONENTE Responsables: SSZ Subdirección de Asuntos Jurídicos</p>	<p>4 - Instituciones que se integran a la firma de convenios para el intercambio de servicios</p>	<p><b>Nombre:</b> Instituciones que se integran a la firma de convenios para el intercambio de servicios  <b>Definición:</b> Porcentaje de instituciones que se integran a la firma de convenios para el intercambio de servicios  <b>Método:</b> ( Total de instituciones que firman / Total de instituciones programadas para firma de convenio ) * 100  <b>Tipo:</b> Gestión  <b>Dimensión:</b> Eficacia  <b>Frecuencia:</b> Semestral  <b>Sentido:</b> Incremento  <b>Unidad de Medida:</b> Convenio  <b>Meta Anual:</b> 4  <b>Línea Base:</b> 3</p>	<p>Las instituciones firman los convenios para el intercambio de servicios en beneficio de la población.</p> <p>Archivo de la Subdirección de Asuntos Jurídicos</p>
<p>ACTIVIDAD</p>	<p>1 - Convenios de intercambio de servicios firmados</p>	<p><b>Nombre:</b> Convenios de intercambio de servicios firmados  <b>Definición:</b> Porcentaje de convenios de intercambio de servicios firmados  <b>Método:</b> ( Número de convenios firmados / Número de convenios programados ) * 100  <b>Tipo:</b> Gestión  <b>Dimensión:</b> Eficacia  <b>Frecuencia:</b> Mensual  <b>Sentido:</b> Incremento  <b>Unidad de Medida:</b> Convenio  <b>Meta Anual:</b> 4  <b>Línea Base:</b> 6</p>	<p>La firma de convenios apertura una mejor calidad en los servicios otorgados a la población</p> <p>Archivo de la Subdirección de Asuntos Jurídicos</p>

<b>COMPONENTE Responsables:</b> SSZ Dirección de Atención Médica	5 - Procesos de acreditación de establecimientos de salud a cabo.	<b>Nombre:</b> Procesos de acreditación de establecimientos de salud llevados a cabo. <b>Definición:</b> Porcentaje de proceso de acreditación de establecimientos de salud llevados a cabo <b>Método:</b> ( Total de procesos de acreditación realizados / Total de procesos de acreditación programados ) * 100 <b>Tipo:</b> Gestión <b>Dimensión:</b> Eficacia <b>Frecuencia:</b> Anual <b>Sentido:</b> Incremento <b>Unidad de Medida:</b> Documento <b>Meta Anual:</b> 2 <b>Línea Base:</b> 2	Programa anual de acreditación	Las unidades médicas cuentan con el total de requisitos para su acreditación.
<b>ACTIVIDAD</b>	1 - Diagnóstico Estatal Sectorial de Salud elaborado para conocer la situación de la salud en el Estado	<b>Nombre:</b> Diagnóstico Estatal Sectorial de Salud elaborado para conocer la situación de la salud en el Estado <b>Definición:</b> Diagnóstico Estatal Sectorial de Salud para conocer la situación de la salud en el Estado elaborado <b>Método:</b> ( Diagnósticos de salud elaborados / Diagnósticos de salud programados ) * 100 <b>Tipo:</b> Gestión <b>Dimensión:</b> Eficacia <b>Frecuencia:</b> Anual <b>Sentido:</b> Constante <b>Unidad de Medida:</b> Documento <b>Meta Anual:</b> 1 <b>Línea Base:</b> 1	Registros de la Dirección de Planeación	Los trabajadores que capturan en los sistemas de información oficiales lo hacen oportunamente y sin fallos
<b>COMPONENTE Responsables:</b> SSZ Patrimonio de la Beneficencia Pública Estatal	6 - Informes del Patrimonio de la Beneficencia Pública Estatal de personas que reciben apoyos elaborados	<b>Nombre:</b> Informes del Patrimonio de la Beneficencia Pública Estatal de personas que reciben apoyos elaborados <b>Definición:</b> Porcentaje de informes del Patrimonio de la Beneficencia Pública Estatal de personas que reciben apoyos elaborados <b>Método:</b> ( Número de informes elaborados / Número de informes programados ) * 100 <b>Tipo:</b> Gestión <b>Dimensión:</b> Eficacia <b>Frecuencia:</b> Mensual <b>Sentido:</b> Constante <b>Unidad de Medida:</b> Informe <b>Meta Anual:</b> 12 <b>Línea Base:</b> 12	Registro estadístico de la Dirección del Patrimonio de la Beneficencia Pública Estatal	Los pacientes son beneficiados para resolver sus problemas de salud mas urgentes.





<p>ACTIVIDAD</p>	<p>1 - Apoyos otorgados económicos y/o en especie por el Patrimonio de la Beneficencia Pública Estatal</p>	<p><b>Nombre:</b> Apoyos otorgados económicos y/o en especie por el Patrimonio de la Beneficencia Pública Estatal  <b>Definición:</b> Porcentaje de apoyos otorgados económicos y/o en especie por el Patrimonio de la Beneficencia Pública Estatal  <b>Método:</b> ( Número de apoyos entregados / Número de apoyos programados ) * 100  <b>Tipo:</b> Gestión  <b>Dimensión:</b> Eficacia  <b>Frecuencia:</b> Mensual  <b>Sentido:</b> Incremento  <b>Unidad de Medida:</b> Apoyo  <b>Meta Anual:</b> 1590  <b>Línea Base:</b> 1590</p>	<p>Registro estadístico de la Dirección de la Beneficencia Pública Estatal</p> <p>Los pacientes son beneficiados para resolver sus problemas de salud mas urgentes.</p>
<p>COMPONENTE Responsables: SSZ Dirección de Atención Médica</p>	<p>7 - Consulta de primer nivel en Unidades Médicas Móviles otorgadas.</p>	<p><b>Nombre:</b> Consulta de primer nivel en Unidades Médicas Móviles otorgadas.  <b>Definición:</b> Porcentaje de consultas de primer nivel en Unidades Médicas Móviles otorgadas  <b>Método:</b> ( Total de consultas otorgadas / Total de consultas programadas ) * 100  <b>Tipo:</b> Gestión  <b>Dimensión:</b> Eficacia  <b>Frecuencia:</b> Mensual  <b>Sentido:</b> Incremento  <b>Unidad de Medida:</b> Consulta  <b>Meta Anual:</b> 255701  <b>Línea Base:</b> 257632</p>	<p>El personal involucrado otorga la consulta médica en las localidades con alto y muy alto grado de marginación o de difícil acceso.</p> <p>Sistema de Información en Salud (SIS)</p>
<p>ACTIVIDAD</p>	<p>1 - Esquemas de vacunación completos</p>	<p><b>Nombre:</b> Esquemas de vacunación completos  <b>Definición:</b> Porcentaje de personas con esquema de vacunación completo  <b>Método:</b> ( Número de biológicos aplicados / Número de biológicos programados ) * 100  <b>Tipo:</b> Gestión  <b>Dimensión:</b> Eficacia  <b>Frecuencia:</b> Mensual  <b>Sentido:</b> Incremento  <b>Unidad de Medida:</b> Vacuna  <b>Meta Anual:</b> 830829  <b>Línea Base:</b> 707384</p>	<p>Todo el personal involucrado participa activamente en el desarrollo y prevención de enfermedades y curación de las mismas</p> <p>Sistema de Información en Salud (SIS)</p>

ACTIVIDAD	2 - Consulta de primer nivel en Unidades Médicas Móviles otorgadas.	<p><b>Nombre:</b> Consulta de primer nivel en Unidades Médicas Móviles otorgadas.</p> <p><b>Definición:</b> Porcentaje de consultas de primer nivel en Unidades Médicas Móviles otorgadas</p> <p><b>Método:</b> ( Número de consultas otorgadas / Número de consultas programadas ) * 100</p> <p><b>Tipo:</b> Gestión</p> <p><b>Dimensión:</b> Eficacia</p> <p><b>Frecuencia:</b> Mensual</p> <p><b>Sentido:</b> Incremento</p> <p><b>Unidad de Medida:</b> Consulta</p> <p><b>Meta Anual:</b> 81478</p> <p><b>Línea Base:</b> 71954</p>	Sistema de Información en Salud (SIS)	Todo el personal involucrado participa activamente en el desarrollo y prevención de enfermedades y curación de las mismas
ACTIVIDAD	3 - Consulta externa general otorgada	<p><b>Nombre:</b> consulta externa general otorgada</p> <p><b>Definición:</b> Porcentaje de consulta externa general otorgada</p> <p><b>Método:</b> ( Total de consultas generales otorgadas / Total de consultas generales programadas ) * 100</p> <p><b>Tipo:</b> Gestión</p> <p><b>Dimensión:</b> Eficacia</p> <p><b>Frecuencia:</b> Mensual</p> <p><b>Sentido:</b> Incremento</p> <p><b>Unidad de Medida:</b> Consulta</p> <p><b>Meta Anual:</b> 1702980</p> <p><b>Línea Base:</b> 1702980</p>	Sistema de Información en Salud (SIS)	Todo el personal involucrado participa activamente en el desarrollo y prevención de enfermedades y curación de las mismas
ACTIVIDAD	4 - Consulta de especialidad otorgada	<p><b>Nombre:</b> Consulta de especialidad otorgada</p> <p><b>Definición:</b> Porcentaje de consulta de especialidad otorgada</p> <p><b>Método:</b> ( Total de consultas de especialidad otorgada / Total de consultas de especialidad programadas ) * 100</p> <p><b>Tipo:</b> Gestión</p> <p><b>Dimensión:</b> Eficacia</p> <p><b>Frecuencia:</b> Mensual</p> <p><b>Sentido:</b> Incremento</p> <p><b>Unidad de Medida:</b> Consulta</p> <p><b>Meta Anual:</b> 201126</p> <p><b>Línea Base:</b> 181423</p>	Sistema de Información en Salud (SIS)	Todo el personal involucrado participa activamente en el desarrollo y prevención de enfermedades y curación de las mismas
COMPONENTE Responsables: SSZ Dirección de Atención Médica	8 - Cursos dirigidos a personal de los Servicios de Salud de Zacatecas realizados.	<p><b>Nombre:</b> Cursos dirigidos a personal de los Servicios de Salud de Zacatecas realizados.</p> <p><b>Definición:</b> Porcentaje de cursos dirigidos a personal de los Servicios de Salud de Zacatecas realizados</p> <p><b>Método:</b> ( Total de cursos realizados / Total de cursos programados ) * 100</p> <p><b>Tipo:</b> Gestión</p> <p><b>Dimensión:</b> Eficacia</p> <p><b>Frecuencia:</b> Mensual</p> <p><b>Sentido:</b> Incremento</p> <p><b>Unidad de Medida:</b> Curso</p> <p><b>Meta Anual:</b> 411</p> <p><b>Línea Base:</b> 411</p>	Informes mensuales de capacitación de Hospital y Jurisdicciones Sanitarias	Los trabajadores de los Servicios de Salud entre la rama médica y enfermería hasta administrativos, mandos medios y puestos de confianza son capacitados de manera constante.





<p>ACTIVIDAD</p>	<p>1 - Cursos dirigidos a personal de los Servicios de Salud de Zacatecas realizados.</p>	<p><b>Nombre:</b> Cursos dirigidos a personal de los Servicios de Salud de Zacatecas realizados.  <b>Definición:</b> Porcentaje de cursos dirigidos a personal de los Servicios de Salud de Zacatecas realizados  <b>Método:</b> ( Total de cursos realizados / Total de cursos programados ) * 100  <b>Tipo:</b> Gestión  <b>Dimensión:</b> Eficacia  <b>Frecuencia:</b> Mensual  <b>Sentido:</b> Incremento  <b>Unidad de Medida:</b> Curso  <b>Meta Anual:</b> 411  <b>Línea Base:</b> 411</p>	<p>Los trabajadores de los Servicios de Salud entre la rama médica y enfermería hasta mandos medios y puestos de confianza son capacitados de manera constante.</p> <p>Informes mensuales de capacitación de Hospitales y Jurisdicciones Sanitarias</p>
<p>COMPONENTE Responsables: SSZ Dirección de Planeación</p>	<p>9 - Obras registradas en el Plan Maestro de Infraestructura en Salud (PMI)</p>	<p><b>Nombre:</b> Obras registradas en el Plan Maestro de Infraestructura en Salud (PMI)  <b>Definición:</b> Porcentaje de obras registradas en el Plan Maestro de Infraestructura en Salud (PMI)  <b>Método:</b> ( Obras registradas en el PMI / Obras programadas ) * 100  <b>Tipo:</b> Gestión  <b>Dimensión:</b> Eficacia  <b>Frecuencia:</b> Anual  <b>Sentido:</b> Incremento  <b>Unidad de Medida:</b> Documento  <b>Meta Anual:</b> 1  <b>Línea Base:</b> 1</p>	<p>Las entidades encargadas del financiamiento de algunas de las obras aprueban los recursos necesarios oportunamente.</p> <p>Reporte del Plan Maestro de Infraestructura en Salud de la DGP LADES</p>
<p>ACTIVIDAD</p>	<p>1 - Proyectos realizados de obra en el Estado</p>	<p><b>Nombre:</b> Proyectos realizados de obra en el Estado  <b>Definición:</b> Porcentaje de proyectos realizados de obra en el Estado  <b>Método:</b> ( Número de proyectos de obra realizados en el Estado / Número de proyectos de obra programados en el Estado ) * 100  <b>Tipo:</b> Gestión  <b>Dimensión:</b> Eficacia  <b>Frecuencia:</b> Mensual  <b>Sentido:</b> Incremento  <b>Unidad de Medida:</b> Documento  <b>Meta Anual:</b> 1  <b>Línea Base:</b> 1</p>	<p>Los certificados de necesidad son aprobados por la DGPLADES</p> <p>Repositorio de proyectos de la Dirección de Planeación</p>

<p>COMPONENTE</p> <p><b>Responsables:</b></p> <p>SSZ</p> <p>Dirección de Planeación</p>	<p>10 - Teleconsultas realizadas</p>	<p><b>Nombre:</b> Teleconsultas realizadas</p> <p><b>Definición:</b> Porcentaje de hospitales generales, comunitarios y CISAMES que utilizan telemedicina respecto al total de hospitales generales, comunitarios y CISAMES de los Servicios de Salud de Zacatecas</p> <p><b>Método:</b> ( Total de hospitales generales, comunitarios y CISAMES que utilizan telemedicina / Total de hospitales generales, comunitarios y CISAMES de los Servicios de Salud de Zacatecas ) * 100</p> <p><b>Tipo:</b> Gestión</p> <p><b>Dimensión:</b> Eficacia</p> <p><b>Frecuencia:</b> Anual</p> <p><b>Sentido:</b> Incremento</p> <p><b>Unidad de Medida:</b> Unidad Médica</p> <p><b>Meta Anual:</b> 19</p> <p><b>Línea Base:</b> 19</p>	<p>Registros del Departamento de Tecnología de la Información</p>	<p>Los médicos y pacientes adoptan las estrategias de Telemedicina sin resistencia al cambio tecnológico</p>
<p>ACTIVIDAD</p>	<p>1 - Sesiones de teleconsulta a pacientes de Hospitales generales y comunitarios del Estado</p>	<p><b>Nombre:</b> Sesiones de teleconsulta a pacientes de hospitales generales y comunitarios del Estado</p> <p><b>Definición:</b> Porcentaje de sesiones de teleconsulta a pacientes de hospitales generales y comunitarios del Estado</p> <p><b>Método:</b> ( Número de sesiones de teleconsulta realizadas / Número de sesiones de teleconsultas programadas ) * 100</p> <p><b>Tipo:</b> Gestión</p> <p><b>Dimensión:</b> Eficacia</p> <p><b>Frecuencia:</b> Mensual</p> <p><b>Sentido:</b> Incremento</p> <p><b>Unidad de Medida:</b> Sesión</p> <p><b>Meta Anual:</b> 228</p> <p><b>Línea Base:</b> 223</p>	<p>Sistema de Información en Salud (SIS)</p>	<p>Se dan las acciones para prestar las teleconsultas.</p>



**Datos del Programa Presupuestario**

**Número:** 1 | NG-PPs:16

**Dependencia o Entidad Responsable:** Regimen Estatal de Protección Social en Salud

**Nombre:** Seguro Popular

**DATOS DEL PROGRAMA PRESUPUESTARIO**

**Tipo:** Prioritario

**Nombre del titular:** DR. JESÚS GERARDO LÓPEZ LONGORIA

**ALINEACIÓN**

Plan Nacional de Desarrollo 2013-2019

Plan Estatal de Desarrollo 2017-2021

Eje de política II. México Incluyente  
Pública

Eje 2. Seguridad Humana

Línea Estratégica 2.4 Salud y bienestar

Estrategia 2.4.1 Garantizar que las y los zacatecanos tengan acceso efectivo a los servicios de salud

Objetivo PND 2.3.4.5 Garantizar medicamentos de calidad, eficaces y seguros.

**CLASIFICACIÓN FUNCIONAL**

Finalidad Desarrollo Social

Función Salud

Subfunción Protección Social en Salud

R - Específicos

**CLASIFICACIÓN PROGRAMÁTICA**


**RESULTADOS**

Nivel	Objetivos	Indicadores		Medios de Verificación	Supuestos
		Denominación - Método de cálculo - Tipo - Dimensión-Frecuencia - Sentido - Meta Anual			
FIN	Contribuir a mejorar la salud de la población del estado de Zacatecas, mediante un esquema de aseguramiento público para garantizar el acceso efectivo, oportuno, de calidad, sin discriminación y sin desembolso a servicios de salud, de la población sin acceso a seguridad social	<p><b>Nombre:</b> Esperanza de vida al nacer</p> <p><b>Definición:</b> Años de vida esperados al momento de nacer</p> <p><b>Método:</b> Método establecido por el Consejo Nacional de Población</p> <p><b>Tipo:</b> Impacto</p> <p><b>Dimensión:</b> Eficacia</p> <p><b>Frecuencia:</b> Anual</p> <p><b>Sentido:</b> Incremento</p> <p><b>Unidad de Medida:</b> Años de vida</p> <p><b>Meta Anual:</b> 75.9</p> <p><b>Línea Base:</b> 75.7</p>	<p><a href="http://www.beta.inegi.org.mx/ap/p/tabulados/default.html?no=mde mo56">http://www.beta.inegi.org.mx/ap/p/tabulados/default.html?no=mde mo56</a></p>	no existe	
FIN	Contribuir a mejorar la salud de la población del estado de Zacatecas, mediante un esquema de aseguramiento público para garantizar el acceso efectivo, oportuno, de calidad, sin discriminación y sin desembolso a servicios de salud, de la población sin acceso a seguridad social	<p><b>Nombre:</b> Tasa de Mortalidad Infantil</p> <p><b>Definición:</b> Número de muertes de menores de un año de edad en el estado respecto al número de nacimientos</p> <p><b>Método:</b> (Total de defunciones en menores de un año / Total de nacidos vivos registrados en el año) * 100,000</p> <p><b>Tipo:</b> Impacto</p> <p><b>Dimensión:</b> Eficacia</p> <p><b>Frecuencia:</b> Anual</p> <p><b>Sentido:</b> Decremento</p> <p><b>Unidad de Medida:</b> Tasa</p> <p><b>Meta Anual:</b> 8.16</p> <p><b>Línea Base:</b> 9.36</p>	<p><a href="http://www.dgis.salud.gob.mx/contenidos/basesdedatos/BD_Cubos_gobmx.html">http://www.dgis.salud.gob.mx/contenidos/basesdedatos/BD_Cubos_gobmx.html</a></p>	Los nacimientos no tienen variación importante de las proyecciones de población	

FIN	Contribuir a mejorar la salud de la población del estado de Zacatecas, mediante un esquema de aseguramiento público para garantizar el acceso efectivo, oportuno, de calidad, sin discriminación y sin desembolso a servicios de salud, de la población sin acceso a seguridad social	<p><b>Nombre:</b> Razón de Mortalidad Materna</p> <p><b>Definición:</b> Número de muertes maternas respecto al número de nacidos vivos</p> <p><b>Método:</b> (Número de muertes maternas / Número de nacidos vivos ) * 100,000</p> <p><b>Tipo:</b> Impacto</p> <p><b>Dimensión:</b> Eficacia</p> <p><b>Frecuencia:</b> Anual</p> <p><b>Sentido:</b> Decremento</p> <p><b>Unidad de Medida:</b> Tasa</p> <p><b>Meta Anual:</b> 29.39</p> <p><b>Línea Base:</b> 33.32</p>	<a href="http://www.dgis.salud.gob.mx/contenidos/basesdedatos/BD_Cubos_gobmx.html">http://www.dgis.salud.gob.mx/contenidos/basesdedatos/BD_Cubos_gobmx.html</a>	Los nacimientos no tienen variación importante de las proyecciones de población
PROPÓSITO	La población del estado de Zacatecas sin acceso a seguridad social cuenta con un esquema de aseguramiento público para garantizar el acceso efectivo, oportuno, de calidad, sin discriminación y sin desembolso a servicios de salud	<p><b>Nombre:</b> Cobertura de afiliación al SPSS</p> <p><b>Definición:</b> Población afiliada al seguro popular en Zacatecas respecto a la población programada para su afiliación al seguro popular</p> <p><b>Método:</b> ( Población de Zacatecas afiliada al Seguro Popular / Población de Zacatecas programada para su afiliación ) * 100</p> <p><b>Tipo:</b> Impacto</p> <p><b>Dimensión:</b> Eficacia</p> <p><b>Frecuencia:</b> Anual</p> <p><b>Sentido:</b> Incremento</p> <p><b>Unidad de Medida:</b> Porcentaje</p> <p><b>Meta Anual:</b> 868567</p> <p><b>Línea Base:</b> 868567</p>	<a href="http://www.seguropopularzatecas.gob.mx/html/page-cumplimiento.html">http://www.seguropopularzatecas.gob.mx/html/page-cumplimiento.html</a>	Se cuenta con recursos necesarios para su incorporación
COMPONENTE Responsables: REPSS Dirección de Fianciamiento	1 - Fortalecimiento de infraestructura en unidades médicas realizadas	<p><b>Nombre:</b> Apoyo a unidades médicas en infraestructura</p> <p><b>Definición:</b> Unidades médicas del Seguro Popular en Zacatecas apoyadas respecto a las programadas</p> <p><b>Método:</b> ( Unidades médicas apoyadas para el fortalecimiento en infraestructura en el periodo / Total de unidades médicas programadas para fortalecimiento en infraestructura ) * 100</p> <p><b>Tipo:</b> Impacto</p> <p><b>Dimensión:</b> Eficiencia</p> <p><b>Frecuencia:</b> Anual</p> <p><b>Sentido:</b> Incremento</p> <p><b>Unidad de Medida:</b> Porcentaje</p> <p><b>Meta Anual:</b> 60</p> <p><b>Línea Base:</b> 50</p>	<a href="http://www.seguropopularzatecas.gob.mx/html/page-cumplimiento.html">http://www.seguropopularzatecas.gob.mx/html/page-cumplimiento.html</a>	Que no exista modificación estructural y normativa a Nivel Nacional
ACTIVIDAD	1 - Unidades médicas apoyadas en mantenimiento físico	<p><b>Nombre:</b> Unidades médicas apoyadas en mantenimiento físico</p> <p><b>Definición:</b> Unidades médicas del Seguro Popular en Zacatecas apoyadas respecto a las programadas</p> <p><b>Método:</b> ( Unidades médicas apoyadas en mantenimiento físico / Unidades médicas programadas para apoyo en mantenimiento físico ) * 100</p> <p><b>Tipo:</b> Gestión</p> <p><b>Dimensión:</b> Eficiencia</p> <p><b>Frecuencia:</b> Anual</p> <p><b>Sentido:</b> Incremento</p> <p><b>Unidad de Medida:</b> Porcentaje</p> <p><b>Meta Anual:</b> 60</p> <p><b>Línea Base:</b> 50</p>	<a href="http://www.seguropopularzatecas.gob.mx/html/page-cumplimiento.html">http://www.seguropopularzatecas.gob.mx/html/page-cumplimiento.html</a>	Que no exista modificación estructural y normativa a Nivel Nacional






ACTIVIDAD	2 - Unidades médicas apoyadas en mantenimiento de equipo médico	<p><b>Nombre:</b> Unidades médicas apoyadas en mantenimiento de equipo médico</p> <p><b>Definición:</b> Unidades médicas del Seguro Popular en Zacatecas apoyadas respecto a las programadas</p> <p><b>Método:</b> ( Unidades médicas apoyadas en mantenimiento de equipo médico / Unidades médicas programadas para apoyo en mantenimiento de equipo médico ) * 100</p> <p><b>Tipo:</b> Gestión</p> <p><b>Dimensión:</b> Eficiencia</p> <p><b>Frecuencia:</b> Anual</p> <p><b>Sentido:</b> Incremento</p> <p><b>Unidad de Medida:</b> Porcentaje</p> <p><b>Meta Anual:</b> 8</p> <p><b>Línea Base:</b> 8</p>	<p> H. LEGISLATIVA DEL ESTADO DE ZACATECAS</p> <p><a href="http://www.seguropopularzatecas.gob.mx/html/page-cumplimiento.html">http://www.seguropopularzatecas.gob.mx/html/page-cumplimiento.html</a></p> <p>Que no exista modificación estructural y normativa a Nivel Nacional</p>
ACTIVIDAD	3 - Unidades médicas apoyadas para compra de equipo médico	<p><b>Nombre:</b> Unidades médicas apoyadas para compra de equipo médico</p> <p><b>Definición:</b> Unidades médicas del Seguro Popular en Zacatecas apoyadas respecto a las programadas</p> <p><b>Método:</b> ( Unidades médicas beneficiadas con compra de equipo médico / Total de unidades médicas apoyadas para la compra de equipo médico ) * 100</p> <p><b>Tipo:</b> Gestión</p> <p><b>Dimensión:</b> Eficiencia</p> <p><b>Frecuencia:</b> Anual</p> <p><b>Sentido:</b> Incremento</p> <p><b>Unidad de Medida:</b> Porcentaje</p> <p><b>Meta Anual:</b> 2</p> <p><b>Línea Base:</b> 5</p>	<p><a href="http://www.seguropopularzatecas.gob.mx/html/page-cumplimiento.html">http://www.seguropopularzatecas.gob.mx/html/page-cumplimiento.html</a></p> <p>Que no exista modificación estructural y normativa a Nivel Nacional</p>
COMPONENTE Responsables: REPSS Dirección de Financiamiento	2 - Personal que presta servicios médicos en el Sistema de Protección Social en Salud contratado y capacitado	<p><b>Nombre:</b> Médicos en el Seguro Popular</p> <p><b>Definición:</b> Unidades médicas del Seguro Popular en Zacatecas apoyadas respecto a las programadas</p> <p><b>Método:</b> ( Total de médicos en nómina del Seguro Popular / Total de médicos pagados con recursos del Seguro Popular que prestan su Servicio frente al paciente en Zacatecas ) * 100</p> <p><b>Tipo:</b> Gestión</p> <p><b>Dimensión:</b> Eficiencia</p> <p><b>Frecuencia:</b> Anual</p> <p><b>Sentido:</b> Incremento</p> <p><b>Unidad de Medida:</b> Porcentaje</p> <p><b>Meta Anual:</b> 561</p> <p><b>Línea Base:</b> 561</p>	<p><a href="http://www.seguropopularzatecas.gob.mx/html/page-cumplimiento.html">http://www.seguropopularzatecas.gob.mx/html/page-cumplimiento.html</a></p> <p>Que no exista modificación estructural y normativa a Nivel Nacional</p>

ACTIVIDAD	1 - Unidades apoyadas con financiamiento para contratación de personal de la rama médica	<p><b>Nombre:</b> Unidades apoyadas con financiamiento para contratación de personal de la rama médica</p> <p><b>Definición:</b> Unidades médicas del Seguro Popular en Zacatecas apoyadas respecto a las programadas</p> <p><b>Método:</b> ( Unidades apoyadas con financiamiento para contratación de personal de la rama médica / Unidades programadas para recibir financiamiento para contratación de personal de la rama médica ) * 100</p> <p><b>Tipo:</b> Impacto</p> <p><b>Dimensión:</b> Eficiencia</p> <p><b>Frecuencia:</b> Anual</p> <p><b>Sentido:</b> Incremento</p> <p><b>Unidad de Medida:</b> Porcentaje</p> <p><b>Meta Anual:</b> 175</p> <p><b>Línea Base:</b> 175</p>	<a href="http://www.seguropopularzatecas.gob.mx/html/page-cumplimiento.html">http://www.seguropopularzatecas.gob.mx/html/page-cumplimiento.html</a>	Que no exista modificación estructural y normativa a Nivel Nacional
ACTIVIDAD	2 - Unidades apoyadas con financiamiento para contratación de personal de la rama administrativa	<p><b>Nombre:</b> Unidades apoyadas con financiamiento para contratación de personal de la rama administrativa</p> <p><b>Definición:</b> Unidades médicas del Seguro Popular en Zacatecas apoyadas respecto a las programadas</p> <p><b>Método:</b> ( Unidades médicas apoyadas para la contratación de personal de la rama administrativa / Unidades médicas programadas para el financiamiento para la contratación de personal de la rama administrativa ) * 100</p> <p><b>Tipo:</b> Impacto</p> <p><b>Dimensión:</b> Eficiencia</p> <p><b>Frecuencia:</b> Anual</p> <p><b>Sentido:</b> Incremento</p> <p><b>Unidad de Medida:</b> Porcentaje</p> <p><b>Meta Anual:</b> 41</p> <p><b>Línea Base:</b> 40</p>	<a href="http://www.seguropopularzatecas.gob.mx/html/page-cumplimiento.html">http://www.seguropopularzatecas.gob.mx/html/page-cumplimiento.html</a>	Que no exista modificación estructural y normativa a Nivel Nacional
COMPONENTE Responsables: REPSS Dirección de Financiamiento	3 - Administración de unidades médicas del Sistema de Protección Social en Salud apoyadas	<p><b>Nombre:</b> Unidades médicas apoyadas</p> <p><b>Definición:</b> Unidades médicas del Seguro Popular en Zacatecas apoyadas respecto a las programadas</p> <p><b>Método:</b> ( Unidades médicas apoyadas / Unidades médicas programadas ) * 100</p> <p><b>Tipo:</b> Gestión</p> <p><b>Dimensión:</b> Eficiencia</p> <p><b>Frecuencia:</b> Anual</p> <p><b>Sentido:</b> Incremento</p> <p><b>Unidad de Medida:</b> Porcentaje</p> <p><b>Meta Anual:</b> 6</p> <p><b>Línea Base:</b> 5</p>	<a href="http://www.seguropopularzatecas.gob.mx/html/page-cumplimiento.html">http://www.seguropopularzatecas.gob.mx/html/page-cumplimiento.html</a>	Que no exista modificación estructural y normativa a Nivel Nacional





ACTIVIDAD	1 - Afiliación y renovación de personas sin seguridad social	<p><b>Nombre:</b> Afiliación y renovación de personas sin seguridad social</p> <p><b>Definición:</b> Afiliación de personas sin seguridad social y renovación a personas que vence su póliza.</p> <p><b>Método:</b> ( Total de personas renovadas en el periodo / Personas programadas para su renovación al seguro popular en el periodo ) * 100</p> <p><b>Tipo:</b> Gestión</p> <p><b>Dimensión:</b> Eficiencia</p> <p><b>Frecuencia:</b> Anual</p> <p><b>Sentido:</b> Incremento</p> <p><b>Unidad de Medida:</b> Porcentaje</p> <p><b>Meta Anual:</b> 265838</p> <p><b>Línea Base:</b> 265838</p>	<p><a href="http://www.seguropopularzacamteco.gob.mx/html/page-cumplimiento.html">http://www.seguropopularzacamteco.gob.mx/html/page-cumplimiento.html</a></p>	 <p>Que no exista modificación estructural y normativa a Nivel Nacional</p>
ACTIVIDAD	2 - Unidades apoyadas con financiamiento para gasto operativo	<p><b>Nombre:</b> Unidades apoyadas con financiamiento para gasto operativo</p> <p><b>Definición:</b> Unidades médicas del Seguro Popular de Zacatecas apoyadas respecto a las programadas</p> <p><b>Método:</b> ( Unidades médicas apoyas para el financiamiento para gasto operativo / Unidades médicas totales ) * 100</p> <p><b>Tipo:</b> Gestión</p> <p><b>Dimensión:</b> Eficiencia</p> <p><b>Frecuencia:</b> Anual</p> <p><b>Sentido:</b> Incremento</p> <p><b>Unidad de Medida:</b> Porcentaje</p> <p><b>Meta Anual:</b> 75</p> <p><b>Línea Base:</b> 74</p>	<p><a href="http://www.seguropopularzacamteco.gob.mx/html/page-cumplimiento.html">http://www.seguropopularzacamteco.gob.mx/html/page-cumplimiento.html</a></p>	<p>Que no exista modificación estructural y normativa a Nivel Nacional</p>



H. LEGISLATURA  
DEL ESTADO



H. LEGISLATURA  
DEL ESTADO



Mantén de Indicadores para Resultados (MIR) -- Programa Presupuestario 2019

**DATOS DEL PROGRAMA PRESUPUESTARIO**

**Datos del Programa Presupuestario**

**Número:** 1 | **NG-PPs:** 71

**Nombre:** Programa de difusión y formación de capacidades para la protección y conservación del patrimonio mundial cultural y natural

**Tipo:** Institucional

**Dependencia o Entidad Responsable:** Instituto Regional del Patrimonio Mundial

**Nombre del titular:** Dr. José Francisco Román Gutiérrez

**ALINEACIÓN**

Plan Nacional de Desarrollo 2013-2019

Plan Estatal de Desarrollo 2017-2021

Eje de política III. México con Educación de Calidad Pública

Eje 1. Gobierno Abierto y de Resultados

Línea Estratégica 1.7 Colaboración internacional

Objetivo 3.3.3.1 Promover un amplio programa de rescate y rehabilitación de los PND centros históricos del país.  
Estrategia 1.7.1 Fortalecer la colaboración con organismos internacionales promotores del desarrollo

**CLASIFICACIÓN FUNCIONAL**

**CLASIFICACIÓN PROGRAMÁTICA**

Finalidad Desarrollo Social

Función Otros Asuntos Sociales

F - Promoción y fomento

**RESULTADOS**

Nivel	Objetivos	Indicadores		Medios de Verificación	Supuestos
		Denominación - Método de cálculo - Tipo - Dimensión-Frecuencia - Sentido - Meta Anual			
FIN	Contribuir a fortalecer las relaciones internacionales mediante el mejoramiento de las capacidades de los Gestores de los Sitios Patrimonio Mundial de la Región	<p><b>Nombre:</b> Porcentaje de eventos realizados para el mejoramiento de las capacidades de los gestores de Sitios Patrimonio Mundial de la Región</p> <p><b>Definición:</b> Mide el porcentaje de ejecución del programa de capacitación del Instituto Regional</p> <p><b>Método:</b> (Eventos de capacitación realizados / Eventos de capacitación programados) * 100</p> <p><b>Tipo:</b> Impacto</p> <p><b>Dimensión:</b> Eficiencia</p> <p><b>Frecuencia:</b> Anual</p> <p><b>Sentido:</b> Incremento</p> <p><b>Unidad de Medida:</b> Porcentaje</p> <p><b>Meta Anual:</b> 85</p> <p><b>Línea Base:</b> 0</p>		Listas de asistencia, constancias de participación, convocatorias	Todos los Gestores de los Sitios Patrimonio Mundial de la Región de México, Centroamérica y el Caribe participan en los eventos de capacitación y promoción del Instituto

PROPÓSITO	Los Gestores de los Sitios Patrimonio Mundial de la Región mejoran sus capacidades para la protección y conservación del mismo	<p><b>Nombre:</b> Porcentaje de gestores de los Sitios Patrimonio Mundial capacitados</p> <p><b>Definición:</b> Los gestores de los Sitios Patrimonio Mundial deben permanecer en una dinámica de constante capacitación en materia de protección y conservación del patrimonio.</p> <p><b>Método:</b> ( Número de gestores capacitados / Número de gestores registrados ) * 100</p> <p><b>Tipo:</b> Producto</p> <p><b>Dimensión:</b> Eficacia</p> <p><b>Frecuencia:</b> Anual</p> <p><b>Sentido:</b> Incremento</p> <p><b>Unidad de Medida:</b> Porcentaje</p> <p><b>Meta Anual:</b> 85</p> <p><b>Línea Base:</b> 0</p>	Listas de asistencia, constancias de participación, convocatorias	Todos los Gestores de los Sitios Patrimonio Mundial de la Región de México, Centroamérica y el Caribe participan en los eventos de capacitación y promoción del Instituto
COMPONENTE Responsables: UNESCO Dirección General	1 - Patrimonio mundial y cultural difundido y promovido para su conservación y cuidado	<p><b>Nombre:</b> Porcentaje de Eventos de capacitación para los gestores de sitios patrimonio mundial</p> <p><b>Definición:</b> Cumplimiento de la agenda de capacitación programada en materia de protección y conservación del patrimonio mundial de la región</p> <p><b>Método:</b> ( Eventos de capacitación realizados / Eventos de capacitación programados ) * 100</p> <p><b>Tipo:</b> Proceso</p> <p><b>Dimensión:</b> Eficiencia</p> <p><b>Frecuencia:</b> Anual</p> <p><b>Sentido:</b> Incremento</p> <p><b>Unidad de Medida:</b> Porcentaje</p> <p><b>Meta Anual:</b> 100</p> <p><b>Línea Base:</b> 0</p>	Constancias de participación, convocatoria, listas de asistencia	Todos los Gestores de los Sitios Patrimonio Mundial de la Región de México, Centroamérica y el Caribe participan en los eventos de capacitación y promoción del Instituto
ACTIVIDAD	1 - Realización de cursos, talleres y eventos de capacitación y difusión de los sitios patrimonio mundial de la región	<p><b>Nombre:</b> Porcentaje de eventos</p> <p><b>Definición:</b> Actividades que se incluyen además de la capacitación para fortalecer el desempeño de los gestores de los sitios patrimonio mundial de la región</p> <p><b>Método:</b> ( Eventos realizados / Eventos programados ) * 100</p> <p><b>Tipo:</b> Proceso</p> <p><b>Dimensión:</b> Eficiencia</p> <p><b>Frecuencia:</b> Anual</p> <p><b>Sentido:</b> Incremento</p> <p><b>Unidad de Medida:</b> Porcentaje</p> <p><b>Meta Anual:</b> 100</p> <p><b>Línea Base:</b> 0</p>	Constancias de participación, convocatoria, listas de asistencia	Todos los Gestores de los Sitios Patrimonio Mundial de la Región de México, Centroamérica y el Caribe participan en los eventos de capacitación y promoción del Instituto





**Datos del Programa Presupuestario**

**Número:** 1 | NG-PPs:47

**Dependencia o Entidad Responsable:** Instituto de la Defensa Pública

**Nombre:** Defensoría Pública

**Dependencia o Entidad Responsable:** Instituto de la Defensa Pública

**DATOS DEL PROGRAMA PRESUPUESTARIO**

**Nombre:** Defensoría Pública

**Dependencia o Entidad Responsable:** Instituto de la Defensa Pública

**Tipo:** Institucional

**Nombre del titular:** Dra. Leticia Pacheco Macías

**ALINEACIÓN**

Plan Nacional de Desarrollo 2013-2019

Plan Estatal de Desarrollo 2017-2021

Eje de política  
Pública  
I. México en Paz

Eje 2. Seguridad Humana

Objetivo PND 1.4.2.6 Mejorar la calidad de la investigación de hechos delictivos para generar evidencias sólidas que, a su vez, cuenten con soporte científico y sustento legal

Línea Estratégica 2.6 Acceso a la Justicia para Todos  
Estrategia 2.6.2 Promover el acceso inclusivo a la justicia

**CLASIFICACIÓN FUNCIONAL**

Finalidad Gobierno

Función Justicia

Subfunción

Procuración de Justicia

E - Prestación de Servicios Públicos

**CLASIFICACIÓN PROGRAMÁTICA**

**RESULTADOS**

Nivel	Objetivos	Indicadores		Medios de Verificación	Supuestos
		Denominación - Método de cálculo - Tipo - Dimensión-Frecuencia - Sentido - Meta Anual			
FIN	Contribuir al acceso a la Justicia para todos los Zacatecanos	<p><b>Nombre:</b> Porcentaje de asesorías jurídicas.</p> <p><b>Definición:</b> Este indicador mide el avance de la meta quinquenal, establecida en la administración 2016-2021, de atender a 35,000 personas con asesoría jurídica</p> <p><b>Método:</b> ( Total de asesorías jurídicas / Total de asesorías jurídicas según la meta quinquenal ) * 100</p> <p><b>Tipo:</b> Impacto</p> <p><b>Dimensión:</b> Eficiencia</p> <p><b>Frecuencia:</b> Anual</p> <p><b>Sentido:</b> Incremento</p> <p><b>Unidad de Medida:</b> Porcentaje</p> <p><b>Meta Anual:</b> 20</p> <p><b>Línea Base:</b> 20</p>	Registro de recepción (al solicitar el servicio, se hace un registro de los datos del solicitante en la entrada de las oficinas centrales), todas las áreas realizan un reporte de sus actividades y mantienen su base de datos actualizada	Hay solicitudes de la población en general.	
	PROPÓSITO	Las personas de escasos recursos del Estado cuentan con asesoría jurídica.	<p><b>Nombre:</b> Porcentaje de personas de escasos recursos atendidas en el Instituto de la Defensoría Pública</p> <p><b>Definición:</b> Medir que porcentaje de asesorías jurídicas, se brinda a personas de escasos recursos, ya que este segmento poblacional es prioridad para el Instituto.</p> <p><b>Método:</b> ( Total de asesorías jurídicas / Total de personas que solicitan asesoría ) * 100</p> <p><b>Tipo:</b> Producto</p> <p><b>Dimensión:</b> Eficacia</p> <p><b>Frecuencia:</b> Anual</p> <p><b>Sentido:</b> Incremento</p> <p><b>Unidad de Medida:</b> Porcentaje</p> <p><b>Meta Anual:</b> 83</p> <p><b>Línea Base:</b> 80</p>	Registro de recepción (al solicitar el servicio, se hace un registro de los datos del solicitante en la entrada de las oficinas centrales), todas las áreas realizan un reporte de sus actividades y mantienen su base de datos actualizada, estudio socioeconómico en la Subdirección en Materia Civi, Familiar y Mercantil.	Es política del Instituto de la Defensoría Pública del Estado de Zacatecas.



COMPONENTE Responsables: IDP Instituto de la Defensoría Pública del Estado de Zacatecas	1 - Casos atendidos en materia penal	<p><b>Nombre:</b> Personas atendidas en asuntos de tipo penal</p> <p><b>Definición:</b> validar el porcentaje de personas atendidas con asesoría jurídica en materia penal, en relación con todas las asesorías brindadas.</p> <p><b>Método:</b> ( personas atendidas por asuntos de tipo penal en el IDPEZ. / Total de personas atendidas en el IDPEZ ) * 100</p> <p><b>Tipo:</b> Producto</p> <p><b>Dimensión:</b> Eficacia</p> <p><b>Frecuencia:</b> Anual</p> <p><b>Sentido:</b> Decremento</p> <p><b>Unidad de Medida:</b> Porcentaje</p> <p><b>Meta Anual:</b> 45.47</p> <p><b>Línea Base:</b> 49.16</p>	Informe mensual que los defensores del sistema tradicional, del sistema acusatorio adversarial, adolescentes, ejecución de sanciones, apelación y amparos, proporcionan a la subdirección en materia penal. Informe trimestral que la subdirección penal, entrega al departamento de recursos humanos para la integración del POA (Programa Operativo Anual).	Hay solicitudes de la población en general.
ACTIVIDAD	1 - Atención a las solicitudes de las personas que enfrentan problemas de tipo penal en el sistema tradicional en los 18 distritos judiciales	<p><b>Nombre:</b> Personas atendidas por asuntos de tipo penal en sistema tradicional</p> <p><b>Definición:</b> Validar el porcentaje de personas atendidas con asesoría jurídica en materia penal en el sistema tradicional, en relación con todas las asesorías brindadas en materia penal.</p> <p><b>Método:</b> ( Personas atendidas por asuntos de tipo penal en el sistema tradicional / Total de personas atendidas en materia de tipo penal ) * 100</p> <p><b>Tipo:</b> Producto</p> <p><b>Dimensión:</b> Eficacia</p> <p><b>Frecuencia:</b> Anual</p> <p><b>Sentido:</b> Decremento</p> <p><b>Unidad de Medida:</b> Porcentaje</p> <p><b>Meta Anual:</b> 6.43</p> <p><b>Línea Base:</b> 18.62</p>	Informe mensual que los Defensores del Sistema Tradicional proporcionan a la Subdirección en materia penal, informe trimestral que la subdirección penal entrega al departamento de Recursos Humanos para la integración del POA.	Por mandato constitucional, en el artículo 20 de la Constitución Política de los Estados Unidos Mexicanos. Existen en el Instituto personas capacitadas para realizar la función.
ACTIVIDAD	2 - Tramite a las demandas de amparo directo e indirecto.	<p><b>Nombre:</b> Personas atendidas en demandas de amparo directo e indirecto</p> <p><b>Definición:</b> Validar el porcentaje de personas atendidas con asesoría jurídica para demandas de amparo directo e indirecto en materia penal, en relación con todas las asesorías brindadas en materia penal.</p> <p><b>Método:</b> ( Personas atendidas por asuntos de tipo penal en demandas de amparo / Total de personas atendidas en materia de tipo penal ) * 100</p> <p><b>Tipo:</b> Producto</p> <p><b>Dimensión:</b> Eficacia</p> <p><b>Frecuencia:</b> Anual</p> <p><b>Sentido:</b> Decremento</p> <p><b>Unidad de Medida:</b> Porcentaje</p> <p><b>Meta Anual:</b> 0.32</p> <p><b>Línea Base:</b> 0.70</p>	Registro que la subdirección realiza de los amparos presentados, Informe trimestral que la Subdirección entrega al Departamento de Recursos Humanos para la integración del POA.	La población lo requiere, en especial los internos que enfrentan su proceso penal.





ACTIVIDAD	3 - Atención a las solicitudes de las personas que enfrentan problemas legales de tipo penal en el Sistema de Justicia Penal Acusatorio Adversarial en los 18 distritos judiciales	<p><b>Nombre:</b> Personas atendidas en materia penal en el Sistema de Justicia Penal Acusatorio Adversarial</p> <p><b>Definición:</b> Validar el porcentaje de personas atendidas con asesoría jurídica en materia penal en el sistema de Justicia Acusatorio Adversarial, en relación con todas las asesorías brindadas en materia penal.</p> <p><b>Método:</b> ( Personas atendidas por asuntos de tipo penal en el Sistema de Justicia Acusatorio Adversarial / Total de personas atendidas en materia de tipo penal ) * 100</p> <p><b>Tipo:</b> Producto</p> <p><b>Dimensión:</b> Eficacia</p> <p><b>Frecuencia:</b> Anual</p> <p><b>Sentido:</b> Incremento</p> <p><b>Unidad de Medida:</b> Porcentaje</p> <p><b>Meta Anual:</b> 44.37</p> <p><b>Línea Base:</b> 32.58</p>	<p>Informe mensual que los Defensores Públicos entregan a la Coordinación de Defensores Públicos, Informe trimestral que la Coordinación de los Defensores Públicos entrega al Departamento de Recursos Humanos para la integración del POA.</p>	<p>Por mandato constitucional, en el artículo 20 de la Constitución Política de los Estados Unidos Mexicanos. Existen en el Instituto personas capacitadas para realizar la función en el Sistema Penal Acusatorio Adversarial.</p>
ACTIVIDAD	4 - Atención a las solicitudes de los adolescentes en el Sistema de Justicia Acusatorio Adversarial	<p><b>Nombre:</b> Adolescentes atendidos en materia penal.</p> <p><b>Definición:</b> Validar el porcentaje de adolescentes atendidos con asesoría jurídica en materia penal, en relación con todas las asesorías brindadas en materia penal.</p> <p><b>Método:</b> ( Adolescentes atendidos por asuntos de tipo penal / Total de personas atendidas en materia de tipo penal ) * 100</p> <p><b>Tipo:</b> Producto</p> <p><b>Dimensión:</b> Eficacia</p> <p><b>Frecuencia:</b> Anual</p> <p><b>Sentido:</b> Incremento</p> <p><b>Unidad de Medida:</b> Porcentaje</p> <p><b>Meta Anual:</b> 24.12</p> <p><b>Línea Base:</b> 23.27</p>	<p>Informe mensual que los Defensores de Adolescentes proporcionan a la Subdirección en Materia Penal, Informe trimestral que la Subdirección Penal, entrega al Departamento de Recursos Humanos para la integración del POA</p>	<p>La población de adolescentes lo demanda.</p>
ACTIVIDAD	5 - Atención a los asuntos de los expedientes de los Defensores Públicos Orales del área de Ejecución de Sanciones	<p><b>Nombre:</b> Personas atendidas en materia penal en ejecución de sanciones</p> <p><b>Definición:</b> Validar el porcentaje de personas atendidas con asesoría jurídica en materia penal en ejecución de sanciones, en relación con todas las asesorías brindadas en materia penal.</p> <p><b>Método:</b> ( Personas atendidas por asuntos de tipo penal en Ejecución de Sanciones / Total de personas atendidas en materia de tipo penal ) * 100</p> <p><b>Tipo:</b> Producto</p> <p><b>Dimensión:</b> Eficacia</p> <p><b>Frecuencia:</b> Anual</p> <p><b>Sentido:</b> Decremento</p> <p><b>Unidad de Medida:</b> Porcentaje</p> <p><b>Meta Anual:</b> 19.29</p> <p><b>Línea Base:</b> 21.72</p>	<p>Informe mensual que los Defensores de Ejecución de Sanciones proporcionan a la Subdirección penal e Informe trimestral que la Subdirección en materia penal entrega al Departamento de Recursos Humanos para la integración del POA</p>	<p>Los sentenciados solicitan beneficios para su estancia en los CERERESOS o para obtener su libertad anticipada.</p>

ACTIVIDAD	6 - Atención a las solicitudes de los trabajadores del Instituto que requieran la intervención de los servicios de peritos e investigadores para los casos jurídicos.	<p><b>Nombre:</b> Solicitudes atendidas por los investigadores</p> <p><b>Definición:</b> Verificar cuantas actividades realizaron los investigadores en apoyo a los casos que lo requieren, en relación a los asuntos atendidos en materia penal.</p> <p><b>Método:</b> ( Solicitudes atendidas de los trabajadores del Instituto / Total de solicitudes de los trabajadores del Instituto ) * 100</p> <p><b>Tipo:</b> Producto</p> <p><b>Dimensión:</b> Eficacia</p> <p><b>Frecuencia:</b> Anual</p> <p><b>Sentido:</b> Incremento</p> <p><b>Unidad de Medida:</b> Porcentaje</p> <p><b>Meta Anual:</b> 5.47</p> <p><b>Línea Base:</b> 3.10</p>	Informe trimestral que el área de investigadores entrega al departamento de Recursos Humanos para la integración del POA, Registro de fichas informativas	Se requiere para apoyar en las pruebas de los casos en el IDPEZ
COMPONENTE <b>Responsables:</b> IDP Instituto de la Defensoría Pública del Estado de Zacatecas	2 - Asesorías realizadas en materia Civil, Familiar y Mercantil a personas de escasos recursos y grupos vulnerables.	<p><b>Nombre:</b> Personas atendidas en materia Civil ,Familiar y Mercantil</p> <p><b>Definición:</b> validar el porcentaje de personas atendidas con asesoría jurídica en materia Civil, Familiar y Mercantil, en relación con todas las asesorías brindadas.</p> <p><b>Método:</b> ( Personas atendidas en materia Civil ,Familiar y Mercantil en el IDPEZ / Total de personas registradas en el IDPEZ ) * 100</p> <p><b>Tipo:</b> Producto</p> <p><b>Dimensión:</b> Eficacia</p> <p><b>Frecuencia:</b> Anual</p> <p><b>Sentido:</b> Incremento</p> <p><b>Unidad de Medida:</b> Porcentaje</p> <p><b>Meta Anual:</b> 14.62</p> <p><b>Línea Base:</b> 13.73</p>	Registro de recepción, informe mensual que los asesores legales entregan a la Subdirección en materia Civil, Familiar y Mercantil, Informe trimestral que la Subdirección entrega al Departamento de Recursos Humanos para la integración del POA.	Servicio brindado por el Instituto para apoyo con asesoría jurídica a la ciudadanía zacatecana, en las materias Civil, Familiar y Mercantil.
ACTIVIDAD	1 - Recepción y atención de las solicitudes de apoyo para orientación y/o representación jurídica a personas de escasos recursos.	<p><b>Nombre:</b> Personas atendidas en materia Civil ,Familiar y Mercantil</p> <p><b>Definición:</b> Validar el porcentaje de personas atendidas con asesoría jurídica en materia civil, familiar y mercantil, en relación con todas las asesorías brindadas.</p> <p><b>Método:</b> ( Personas atendidas en materia Civil ,Familiar y Mercantil en el IDPEZ / Total de personas registradas en el IDPEZ ) * 100</p> <p><b>Tipo:</b> Producto</p> <p><b>Dimensión:</b> Eficacia</p> <p><b>Frecuencia:</b> Anual</p> <p><b>Sentido:</b> Incremento</p> <p><b>Unidad de Medida:</b> Porcentaje</p> <p><b>Meta Anual:</b> 14.62</p> <p><b>Línea Base:</b> 13.73</p>	Registro de recepción, Informe trimestral que la Subdirección entrega al Departamento de Recursos Humanos para la Integración del POA	La población lo demanda





<p>ACTIVIDAD</p>	<p>2 - Realización de trámites administrativos y operativos para las distintas áreas que conforman el Instituto.</p>	<p><b>Nombre:</b> Trámites administrativos realizados <b>Definición:</b> Realizar todos los trámites administrativos necesarios para el funcionamiento del Instituto de la Defensoría Pública del Estado de Zacatecas <b>Método:</b> ( Trámites administrativos realizados / Trámites administrativos requeridos ) * 100 <b>Tipo:</b> Gestión <b>Dimensión:</b> Eficacia <b>Frecuencia:</b> Anual <b>Sentido:</b> Constante <b>Unidad de Medida:</b> Porcentaje <b>Meta Anual:</b> 100 <b>Línea Base:</b> 100</p>	<p>Registro de oficios y memorandos, documentación de trámites en expedientes, bitácora de gasolina.</p> <p>Existe personal calificado para realizar trámites administrativos para el óptimo funcionamiento del Instituto.</p>
<p>COMPONENTE <b>Responsables:</b> IDP Instituto de la Defensoría Pública del Estado de Zacatecas</p>	<p>3 - Casos atendidos en materia laboral.</p>	<p><b>Nombre:</b> Personas atendidas en asuntos de tipo laboral. <b>Definición:</b> validar el porcentaje de personas atendidas con asesoría jurídica en materia laboral, en relación con todas las asesorías brindadas. <b>Método:</b> ( Personas atendidas por asuntos de tipo laboral en el IDPEZ. / Total de personas registradas en el IDPEZ ) * 100 <b>Tipo:</b> Producto <b>Dimensión:</b> Eficacia <b>Frecuencia:</b> Anual <b>Sentido:</b> Incremento <b>Unidad de Medida:</b> Porcentaje <b>Meta Anual:</b> 39.91 <b>Línea Base:</b> 37.11</p>	<p>Registro de recepción, Informe trimestral que la Subdirección entrega al Departamento de Recursos Humanos para la Integración del POA</p> <p>Servicio brindado por el Instituto en apoyo a los trabajadores tanto de Gobierno como de la iniciativa privada</p>
<p>ACTIVIDAD</p>	<p>1 - Asesoramiento y representación jurídica a los trabajadores del Gobierno del Estado, Municipios y Entidades u Organismos descentralizados que se ven inmersos en problemas laborales.</p>	<p><b>Nombre:</b> Personas atendidas en materia laboral en la Procuraduría al Servicio del Estado y Municipios <b>Definición:</b> Verificar el porcentaje de personas atendidas en materia laboral de los trabajadores al Servicio del Estado y Municipios, en relación con todas las asesorías brindadas por la subdirección laboral. <b>Método:</b> ( Personas atendidas por asuntos de tipo laboral en la Procuraduría de la Defensa de los trabajadores al servicio del Estado / Personas registradas por asuntos de tipo laboral en el IDPEZ ) * 100 <b>Tipo:</b> Producto <b>Dimensión:</b> Eficacia <b>Frecuencia:</b> Anual <b>Sentido:</b> Decremento <b>Unidad de Medida:</b> Porcentaje <b>Meta Anual:</b> 6.59 <b>Línea Base:</b> 9.56</p>	<p>Registro de recepción, informe mensual que la Procuradora entrega a la Subdirección laboral, informe trimestral que la Subdirección en materia laboral entrega al Departamento de Recursos Humanos para la integración del POA.</p> <p>Trabajadores de Gobierno del Estado, Municipios y Paraestatales lo solicitan.</p>

ACTIVIDAD	2 - Asesoramiento y representación a los trabajadores en general de la iniciativa privada en los problemas laborales que enfrentan	<p><b>Nombre:</b> Personas atendidas en materia laboral en la Procuraduría de la Defensa del Trabajo.</p> <p><b>Definición:</b> Verificar el porcentaje de personas atendidas en materia laboral de los trabajadores en general, atendidos en la Procuraduría de la Defensa del Trabajo, en relación con todas las asesorías brindadas por la subdirección laboral.</p> <p><b>Método:</b> ( Personas atendidas por asuntos de tipo laboral en la Procuraduría de la Defensa del Trabajo / Personas registradas por asuntos de tipo laboral en el IDPEZ ) * 100</p> <p><b>Tipo:</b> Producto</p> <p><b>Dimensión:</b> Eficacia</p> <p><b>Frecuencia:</b> Anual</p> <p><b>Sentido:</b> Incremento</p> <p><b>Unidad de Medida:</b> Porcentaje</p> <p><b>Meta Anual:</b> 93.41</p> <p><b>Línea Base:</b> 90.44</p>	Registro de recepción, informe mensual que cada procurador entrega a la Procuradora, Subdirección laboral, informe trimestral que la Subdirección en materia laboral entrega al Departamento de Recursos Humanos para la integración del POA.	Existen problemas para los trabajadores que laboran en la iniciativa privada.
COMPONENTE Responsables: IDP Instituto de la Defensoría Pública del Estado de Zacatecas	4 - Clínica para Defensores Públicos	<p><b>Nombre:</b> Acciones en materia de equidad de género y violencia contra las mujeres</p> <p><b>Definición:</b> validar el porcentaje de acciones realizadas por el Instituto de la Defensoría Pública, en relación al tema de Equidad de género y Violencia contra las mujeres</p> <p><b>Método:</b> ( Acciones programadas / Acciones realizadas ) * 100</p> <p><b>Tipo:</b> Producto</p> <p><b>Dimensión:</b> Eficacia</p> <p><b>Frecuencia:</b> Anual</p> <p><b>Sentido:</b> Constante</p> <p><b>Unidad de Medida:</b> Porcentaje</p> <p><b>Meta Anual:</b> 80</p> <p><b>Línea Base:</b> 0</p>	Capacitaciones y convenios	Existe la necesidad de concientizar al personal del Instituto sobre la problemática de equidad de género y violencia contra la mujer.
ACTIVIDAD	1 - Clínica para Defensores Públicos de Oralidad. Defender con perspectiva de Género	<p><b>Nombre:</b> Capacitaciones en materia de equidad de género y violencia contra las mujeres.</p> <p><b>Definición:</b> Verificar que se realicen las capacitaciones programadas en materia de equidad de género y violencia contra las mujeres</p> <p><b>Método:</b> ( Capacitaciones programadas / Capacitaciones realizadas ) * 100</p> <p><b>Tipo:</b> Proceso</p> <p><b>Dimensión:</b> Eficacia</p> <p><b>Frecuencia:</b> Anual</p> <p><b>Sentido:</b> Constante</p> <p><b>Unidad de Medida:</b> Porcentaje</p> <p><b>Meta Anual:</b> 100</p> <p><b>Línea Base:</b> 0</p>	Lista de participantes, evidencia del curso, copia de constancias	Trabajadores del Instituto de la Defensoría Pública del Estado de Zacatecas lo requieren.





**Datos del Programa Presupuestario**

**Número:** 1 | **NG-PPs:** 35

**Dependencia o Entidad Responsable:** Instituto de Cultura Física y Deporte del Estado de Zacatecas

**Nombre:** Fomento de la cultura física y el deporte en Zacatecas

**Nombre del titular:** Dr. ADOLFO MÁRQUEZ VERA

**Tipo:** Institucional

**Nombre del titular:** Dr. ADOLFO MÁRQUEZ VERA

**ALINEACIÓN**

Plan Nacional de Desarrollo 2013-2019

Plan Estatal de Desarrollo 2017-2021

Eje de política III. México con Educación de Calidad

Eje 2. Seguridad Humana

Línea 2.11 Cultura física y deporte  
Estratégica

Objetivo 3.4.2.3 Estructurar con claridad dos grandes vertientes para la práctica de actividades deportivas: deporte social y deporte de representación.  
Estrategia 2.11.2 Incrementar las actividades físicas y deportivas

**CLASIFICACIÓN FUNCIONAL**

Finalidad Desarrollo Social

Función Recreación, Cultura y otras Manifestaciones Sociales

Subfunción Deporte y Recreación

F - Promoción y fomento

**CLASIFICACIÓN PROGRAMÁTICA**

**RESULTADOS**

Nivel	Objetivos	Indicadores		Medios de Verificación	Supuestos
		Denominación - Método de cálculo - Tipo - Dimensión-Frecuencia - Sentido - Meta Anual			
FIN	Elevar la cantidad de personas que practican sistemáticamente el deporte y la actividad física a partir de los programas que los promueven.	<p><b>Nombre:</b> Razón de personas que practican sistemáticamente actividades físicas y deportivas</p> <p><b>Definición:</b> El indicador mide la cantidad de personas que de manera constante y planificada practican actividades físicas y deportivas, con respecto a la cantidad de personas que participan en los programas de cultura física y deporte que implementa el INCUFIDEZ en los ámbitos de la activación física, el deporte social y el deporte competitivo.</p> <p><b>Método:</b> PP SAFD/pPFD</p> <p><b>Tipo:</b> Impacto</p> <p><b>Dimensión:</b> Eficacia</p> <p><b>Frecuencia:</b> Semestral</p> <p><b>Sentido:</b> Incremento</p> <p><b>Unidad de Medida:</b> Razón</p> <p><b>Meta Anual:</b> 0.09</p> <p><b>Línea Base:</b> 0.08</p>		<p>Informe: Registros del Departamento de Deporte Social Área responsable: Dirección de Desarrollo del Deporte</p>	<p>Los apoyos se canalizan para sustentar actividades de los instructores y promotores de la actividad física y deporte social</p>

PROPÓSITO	La población del Estado incrementa su participación en los programas de activación física y deporte social	<p><b>Nombre:</b> Tasa de incremento de personas beneficiadas por las actividades físicas del deporte social</p> <p><b>Definición:</b> Considerando las personas que se beneficiaron durante 2018 haciendo actividad física o deporte, ya sea participando en actividades masivas o integrándose a programas permanentes de deporte social, el indicador muestra el incremento de las personas que se benefician por los mismos programas en el año 2019.</p> <p><b>Método:</b></p> <p><b>Tipo:</b> Impacto</p> <p><b>Dimensión:</b> Eficacia</p> <p><b>Frecuencia:</b> Trimestral</p> <p><b>Sentido:</b> Incremento</p> <p><b>Unidad de Medida:</b> Tasa</p> <p><b>Meta Anual:</b> 0.08</p> <p><b>Línea Base:</b> 0.07</p>	Informe: Reportes del departamento de Deporte Social Área responsable: Dirección de Desarrollo del Deporte	Los apoyos se canalizan para sustentar actividades de los instructores y promotores de la actividad física y deporte social
COMPONENTE Responsables: INCUFIDEZ  Dirección de Calidad del Deporte / Dirección de Desarrollo del Deporte / Coordinación Administrativa	1 - Talentos deportivos detectados a través de ligas estatales y centros de seguimiento	<p><b>Nombre:</b> Porcentaje de deportistas detectados en la liga de desarrollo de talentos deportivos</p> <p><b>Definición:</b> Del total de deportistas que se inscriben y participan en los torneos y competencias de las ligas estatales de talentos deportivos, el indicador mide qué porcentaje de deportistas se selecciona para ser incorporados a los centros de entrenamiento, en donde reciben atención especializada que fortalecen su preparación</p> <p><b>Método:</b> <math>(\text{dLLEDT} / \text{tdLEDT}) * 100</math></p> <p><b>Tipo:</b> Impacto</p> <p><b>Dimensión:</b> Eficiencia</p> <p><b>Frecuencia:</b> Semestral</p> <p><b>Sentido:</b> Incremento</p> <p><b>Unidad de Medida:</b> Porcentaje</p> <p><b>Meta Anual:</b> 36.61</p> <p><b>Línea Base:</b> 0</p>	Informe: Reporte de participantes en las Ligas Estatales de Desarrollo de Talentos Deportivos Área responsable: Dirección de Calidad del Deporte	Los COMUDES atienden las convocatorias para la participación de los prospectos deportivos
ACTIVIDAD	1 - Realización de reuniones INCUFIDEZ-COMUDES para la organización, integración, seguimiento y evaluación de las ligas de desarrollo de talento deportivo.	<p><b>Nombre:</b> Porcentaje de asistencia a reuniones INCUFIDEZ-COMUDES en relación al total de convocados</p> <p><b>Definición:</b> Del total de Consejos Municipales del Deporte o sus equivalentes (Direcciones del Deporte Municipal, Departamento de Deporte Municipal, etc.) convocados por INCUFIDEZ para organizar la Ligas Estatales de Talentos Deportivos, el indicador calcula el porcentaje que acude a las reuniones de organización, seguimiento y evaluación.</p> <p><b>Método:</b> <math>(\text{arIC} / \text{torIC}) * 100</math></p> <p><b>Tipo:</b> Proceso</p> <p><b>Dimensión:</b> Eficiencia</p> <p><b>Frecuencia:</b> Semestral</p> <p><b>Sentido:</b> Incremento</p> <p><b>Unidad de Medida:</b> Porcentaje</p> <p><b>Meta Anual:</b> 100</p> <p><b>Línea Base:</b> 90</p>	Informe: Reporte de reuniones para la organización de las Ligas Estatales de Desarrollo de Talentos Deportivos Área responsable: Dirección de Calidad del Deporte	Los COMUDES atienden las convocatorias para la participación de los prospectos deportivos







ACTIVIDAD	2 - Realización de eventos especiales de las ligas de desarrollo de talentos deportivos	<p><b>Nombre:</b> Cantidad de eventos especiales de las ligas de desarrollo de talentos deportivos</p> <p><b>Definición:</b> Indica la cantidad de eventos especiales de las ligas de desarrollo de talentos deportivos</p> <p><b>Método:</b> CeelT</p> <p><b>Tipo:</b> Proceso</p> <p><b>Dimensión:</b> Eficacia</p> <p><b>Frecuencia:</b> Semestral</p> <p><b>Sentido:</b> Incremento</p> <p><b>Unidad de Medida:</b> Cantidad</p> <p><b>Meta Anual:</b> 8</p> <p><b>Línea Base:</b> 7</p>	<p>Informe: Reporte de memorías de los eventos de Ligas Estatal de Desarrollo de Talentos Deportivos Área responsable: Dirección de Calidad del Deporte</p>	<p>Los recursos financieros para los programas estatales son ministrados en tiempo y forma. Los recursos del programa se aplican efectivamente para cumplir con los objetivos.</p>
ACTIVIDAD	3 - Dotación de materiales y equipo para la operación de las ligas de desarrollo de talentos deportivos y centros de desarrollo.	<p><b>Nombre:</b> Porcentaje de solicitudes atendidas en relación al total de las solicitudes recibidas</p> <p><b>Definición:</b> El indicador compara en términos porcentuales la cantidad de solicitudes de apoyo económico o en especie que turnan al INCUFIDEZ los encargados de la Ligas Estatales de Desarrollo de Talentos y que reciben respuesta positiva, con el total de solicitudes que tienen el mismo origen.</p> <p><b>Método:</b> <math>(sa / sr) * 100</math></p> <p><b>Tipo:</b> Proceso</p> <p><b>Dimensión:</b> Eficacia</p> <p><b>Frecuencia:</b> Semestral</p> <p><b>Sentido:</b> Incremento</p> <p><b>Unidad de Medida:</b> Porcentaje</p> <p><b>Meta Anual:</b> 100</p> <p><b>Línea Base:</b> 85</p>	<p>Informe: Informe de solicitud de material y equipo necesario para la operación de Ligas Estatal de Desarrollo de Talentos Deportivos Área responsable: Dirección de Calidad del Deporte</p>	<p>Los recursos financieros para los programas estatales son ministrados en tiempo y forma. Los recursos del programa se aplican efectivamente para cumplir con los objetivos</p>
ACTIVIDAD	4 - Organización de Ligas Estatales de Desarrollo de Talentos Deportivos, en diversos municipios del estado.	<p><b>Nombre:</b> Incremento en la participación de deportistas en las Ligas de Desarrollo de Talentos Deportivos</p> <p><b>Definición:</b> El indicador mide la diferencia entre la cantidad de deportistas que habrán de participar en los torneos y competencias de las Ligas Estatales de Desarrollo de Talentos en el año 2019, respecto a los que participaron en 2017, poniendo como unidad de referencia al total de participantes en éste último año.</p> <p><b>Método:</b></p> <p><b>Tipo:</b> Proceso</p> <p><b>Dimensión:</b> Eficacia</p> <p><b>Frecuencia:</b> Semestral</p> <p><b>Sentido:</b> Incremento</p> <p><b>Unidad de Medida:</b> Incremento</p> <p><b>Meta Anual:</b> 0.009</p> <p><b>Línea Base:</b> 0</p>	<p>Informe: Informe de Ligas Estatal de Desarrollo de Talentos Deportivos Área responsable: Dirección de Calidad del Deporte</p>	<p>Los recursos financieros para los programas estatales son ministrados en tiempo y forma. Los recursos del programa se aplican efectivamente para cumplir con los objetivos.</p>

ACTIVIDAD	5 - Seguimiento de deportistas en los Centros de Talentos Deportivos	<p><b>Nombre:</b> Incremento de deportistas concentrados en los Centros de Desarrollo de Talentos Deportivos</p> <p><b>Definición:</b> El indicador ofrece una medida comparativa de la cantidad de deportistas concentrados en los centros de desarrollo de talentos deportivos, midiendo la relación entre la cantidad que se incrementa con la cantidad de deportistas que estuvieron concentrados en el año 2017.</p> <p><b>Método:</b></p> <p><b>Tipo:</b> Proceso</p> <p><b>Dimensión:</b> Eficacia</p> <p><b>Frecuencia:</b> Semestral</p> <p><b>Sentido:</b> Incremento</p> <p><b>Unidad de Medida:</b> Incremento</p> <p><b>Meta Anual:</b> 2.2</p> <p><b>Línea Base:</b> 0</p>	Informe: Informe de Ligas Estatal de Desarrollo de Talentos Deportivos Área responsable: Dirección de Calidad del Deporte	Los recursos financieros para los programas estatales son ministrados en tiempo y forma. Los recursos del programa se aplican efectivamente para cumplir con los objetivos.
ACTIVIDAD	6 - Concentración de deportistas previo a las competencias nacionales e internacionales, con la atención del equipo multidisciplinario	<p><b>Nombre:</b> Incremento de deportistas concentrados previo a competencias nacionales e internacionales</p> <p><b>Definición:</b> Incremento de deportistas concentrados previo a competencias nacionales e internacionales</p> <p><b>Método:</b></p> <p><b>Tipo:</b> Proceso</p> <p><b>Dimensión:</b> Eficacia</p> <p><b>Frecuencia:</b> Semestral</p> <p><b>Sentido:</b> Incremento</p> <p><b>Unidad de Medida:</b> Incremento</p> <p><b>Meta Anual:</b> 13.53</p> <p><b>Línea Base:</b> 0</p>	Informe: Informe del Departamento de Deporte Selectivo y Profesional Área responsable: Dirección de Calidad del Deporte	Los recursos financieros para los programas estatales son ministrados en tiempo y forma. Los recursos del programa se aplican efectivamente para cumplir con los objetivos.
COMPONENTE Responsables: INCUFIDEZ	2 - Deportistas participantes en eventos deportivos apoyados	<p><b>Nombre:</b> Eficiencia promedio de la participación en eventos deportivos oficiales del ciclo olímpico</p> <p><b>Definición:</b> Para cada evento deportivo la cantidad de deportistas por medalla obtenida determina un nivel de eficiencia que tomados en conjunto para todos en los eventos en los que la entidad está representada, permite calcular un promedio simple, con la cual el indicador midiendo la eficiencia de la participación de deportistas zacatecanos en eventos deportivos oficiales del ciclo olímpico.</p> <p><b>Método:</b> R/P</p> <p><b>Tipo:</b> Impacto</p> <p><b>Dimensión:</b> Eficiencia</p> <p><b>Frecuencia:</b> Anual</p> <p><b>Sentido:</b> Incremento</p> <p><b>Unidad de Medida:</b> Razón</p> <p><b>Meta Anual:</b> 20</p> <p><b>Línea Base:</b> 15</p>	Informe: Bases de datos del Centro Nacional de Información. Área responsable: Dirección de Calidad del Deporte	Se cumplen los programas de preparación de deportistas del deporte convencional






ACTIVIDAD	1 - Registro de deportistas en los sistemas de los eventos deportivos oficiales	<p><b>Nombre:</b> Tasa de registros en el Sistema del Centro Nacional de Información y Documentación</p> <p><b>Definición:</b> Refiriéndose a la cantidad de registros de deportistas y técnicos deportivos en el Sistema del Centro Nacional de Información y Documentación, los cuales se realizan para cumplir con mandatos de ley y posibilitar la participación de deportistas en eventos deportivos oficiales, el incremento positivo o negativo respecto al año base es medido por el indicador en términos relativos a la cantidad de registros contabilizados en el año base.</p> <p><b>Método:</b></p> <p><b>Tipo:</b> Proceso</p> <p><b>Dimensión:</b> Eficiencia</p> <p><b>Frecuencia:</b> Semestral</p> <p><b>Sentido:</b> Incremento</p> <p><b>Unidad de Medida:</b> Tasa</p> <p><b>Meta Anual:</b> 0.1</p> <p><b>Línea Base:</b> 0.1</p>	<p>Informe: Base de datos del Centro Nacional de Información y Documentación Área responsable : Dirección de Calidad del Deporte Periodicidad: semestral Dirección electrónica: cnid.conade.gob.mx/</p>	<p>Los recursos financieros para los programas nacionales son ministrados en tiempo y forma. Los recursos del programa se aplican efectivamente para cumplir con los objetivos del Centro Estatal de Información y Documentación.</p>
ACTIVIDAD	2 - Participación de deportistas zacatecanos en la Olimpiada Nacional en sus diversas etapas	<p><b>Nombre:</b> Incremento de participantes en eventos deportivos del ciclo olímpico</p> <p><b>Definición:</b> El indicador ofrece una medida relativa del nivel de incremento positivo o negativo en la cantidad global de deportistas que habrán de participar por la entidad en los eventos deportivos oficiales durante el año 2019 con relación al año 2017, tomado la cantidad de participante en este año como unidad de comparación.</p> <p><b>Método:</b></p> <p><b>Tipo:</b> Proceso</p> <p><b>Dimensión:</b> Eficiencia</p> <p><b>Frecuencia:</b> Anual</p> <p><b>Sentido:</b> Incremento</p> <p><b>Unidad de Medida:</b> Incremento</p> <p><b>Meta Anual:</b> 0.05</p> <p><b>Línea Base:</b> 0.04</p>	<p>Informe: Bases de datos del Centro Nacional de Información. Área responsable: Dirección de Calidad del Deporte</p>	<p>Se cumplen los programas de preparación de deportistas del deporte convencional</p>
ACTIVIDAD	3 - Participación de deportistas zacatecanos en el Campeonato Juvenil Nacional en sus diversas etapas.	<p><b>Nombre:</b> Incremento de participantes en eventos deportivos del ciclo olímpico</p> <p><b>Definición:</b> Mide el incremento relativo de deportistas que participan por la entidad en el Nacional Juvenil considerando las etapas regional y nacional, sin duplicar deportistas, para el año 2019, con respecto al año 2016.</p> <p><b>Método:</b></p> <p><b>Tipo:</b> Proceso</p> <p><b>Dimensión:</b> Eficiencia</p> <p><b>Frecuencia:</b> Anual</p> <p><b>Sentido:</b> Incremento</p> <p><b>Unidad de Medida:</b> Incremento</p> <p><b>Meta Anual:</b> 0.05</p> <p><b>Línea Base:</b> 0.04</p>	<p>Informe: Bases de datos del Centro Nacional de Información. Área responsable: Dirección de Calidad del Deporte</p>	<p>Se cumplen los programas de preparación de deportistas del deporte convencional</p>

ACTIVIDAD	4 - Participación de deportistas zacatecanos en la Paralimpiada Nacional en sus diversas etapas	<p><b>Nombre:</b> Incremento de participantes en eventos del deporte adaptado con relación al año anterior</p> <p><b>Definición:</b> Mide el incremento relativo de deportistas que participan por la entidad en la Paralimpiada Nacional considerando las etapas regional y nacional, sin duplicar deportistas, para el año 2019, con respecto al año 2016.</p> <p><b>Método:</b></p> <p><b>Tipo:</b> Proceso</p> <p><b>Dimensión:</b> Eficiencia</p> <p><b>Frecuencia:</b> Anual</p> <p><b>Sentido:</b> Incremento</p> <p><b>Unidad de Medida:</b> Incremento</p> <p><b>Meta Anual:</b> 0.2</p> <p><b>Línea Base:</b> 0.19</p>	Informe: Bases de datos del Centro Nacional de Información. Área responsable: Dirección de Calidad del Deporte	Se cumplen los programas de preparación de deportistas del deporte adaptado.
ACTIVIDAD	5 - Participación de deportistas zacatecanos en los Juegos Deportivos Nacionales Populares	<p><b>Nombre:</b> Incremento de participantes en los juegos deportivos nacionales populares con relación al año anterior</p> <p><b>Definición:</b> El indicador ofrece una medida relativa del nivel de incremento positivo o negativo en la cantidad global de deportistas que habrán de participar por la entidad en los eventos deportivos oficiales durante el año 2019 con relación al año 2017, tomado la cantidad de participante en este año como unidad de comparación. Incremento de participantes en los juegos deportivos nacionales populares con relación al año anterior</p> <p><b>Método:</b></p> <p><b>Tipo:</b> Proceso</p> <p><b>Dimensión:</b> Eficiencia</p> <p><b>Frecuencia:</b> Anual</p> <p><b>Sentido:</b> Incremento</p> <p><b>Unidad de Medida:</b> Incremento</p> <p><b>Meta Anual:</b> 0.31</p> <p><b>Línea Base:</b> 0</p>	Informe: Bases de datos del Centro Nacional de Información. Área responsable: Dirección de Calidad del Deporte	Los participantes continúan con el interés de competir en los juegos nacionales populares
ACTIVIDAD	6 - Concesión de apoyos para impulsar la participación de deportistas zacatecanos en los Juegos Deportivos Estudiantiles.	<p><b>Nombre:</b> Razón de apoyos comprometidos cumplidos</p> <p><b>Definición:</b> El indicador mide que parte de la unidad que representa el total de apoyos comprometidos con los organizadores de los juegos deportivos escolares, corresponde a la cantidad de apoyos que se les entregaron con tal fin.</p> <p><b>Método:</b> Acc/Acr</p> <p><b>Tipo:</b> Proceso</p> <p><b>Dimensión:</b> Eficacia</p> <p><b>Frecuencia:</b> Trimestral</p> <p><b>Sentido:</b> Incremento</p> <p><b>Unidad de Medida:</b> Razón</p> <p><b>Meta Anual:</b> 1</p> <p><b>Línea Base:</b> 1</p>	Informe: Reportes financieros del Sistema Integral de Información Financiera Área responsable: Dirección Calidad en el Deporte	Existen compromisos claros con la SEDUZAC para la canalización de apoyos para la ejecución de los diferentes eventos estudiantiles en sus diversas etapas.





ACTIVIDAD	7 - Participación de zacatecanos en los Juegos Tradicionales y Autóctonos	<p><b>Nombre:</b> Cantidad de participantes en los juegos tradicionales y autóctonos</p> <p><b>Definición:</b> El indicador refiere la cantidad de participantes en las actividades que impulsa el INCUFIDEZ para promover los juegos tradicionales y autóctonos.</p> <p><b>Método:</b> CpJTyA</p> <p><b>Tipo:</b> Proceso</p> <p><b>Dimensión:</b> Eficiencia</p> <p><b>Frecuencia:</b> Anual</p> <p><b>Sentido:</b> Incremento</p> <p><b>Unidad de Medida:</b> Cantidad</p> <p><b>Meta Anual:</b> 2010</p> <p><b>Línea Base:</b> 150</p>	<p>Informe: Bases de datos del Centro Nacional de Información. Área responsable: Dirección de Calidad del Deporte</p>	 <p>Los participantes continúan con el interés de competir en los juegos nacionales populares</p>	
ACTIVIDAD	8 - Organización y ejecución de eventos deportivos nacionales e internacionales en el estado.	<p><b>Nombre:</b> Tasa de eventos deportivos realizados con relación a eventos deportivos programados</p> <p><b>Definición:</b> Mide en relación a la cantidad de eventos deportivos programados para organizarse y llevarse a cabo en el estado, la cantidad que efectivamente se realizan, tomando como unidad la cantidad programada.</p> <p><b>Método:</b> Evdr/Evdp</p> <p><b>Tipo:</b> Proceso</p> <p><b>Dimensión:</b> Eficiencia</p> <p><b>Frecuencia:</b> Semestral</p> <p><b>Sentido:</b> Incremento</p> <p><b>Unidad de Medida:</b> Tasa</p> <p><b>Meta Anual:</b> 0.01</p> <p><b>Línea Base:</b> 0.01</p>	<p>Informe: Memoria de eventos deportivos. Área responsable: Dirección de Calidad del Deporte</p>	<p>El presupuesto de egresos 2018 sea suficiente para contemplar recursos para realizar eventos deportivos entre las principales ciudades de la entidad.</p>	
ACTIVIDAD	9 - Participación de deportistas zacatecanos en eventos del deporte adaptado	<p><b>Nombre:</b> Incremento de participantes en eventos del deporte adaptado con relación al año anterior</p> <p><b>Definición:</b> El indicador mide el incremento sucesivo con una periodicidad anual en la cantidad de deportistas con alguna discapacidad que participan en eventos del deporte adaptado midiendo la diferencia como una magnitud cuya unidad es el total de participantes en ella año anterior.</p> <p><b>Método:</b></p> <p><b>Tipo:</b> Proceso</p> <p><b>Dimensión:</b> Eficiencia</p> <p><b>Frecuencia:</b> Anual</p> <p><b>Sentido:</b> Incremento</p> <p><b>Unidad de Medida:</b> Incremento</p> <p><b>Meta Anual:</b> 0.2</p> <p><b>Línea Base:</b> 0.19</p>	<p>Informe: Bases de datos del Centro Nacional de Información. Área responsable: Dirección de Calidad del Deporte</p>	<p>Se cumplen los programas de preparación de deportistas del deporte adaptado.</p>	

ACTIVIDAD	10 - Apoyos para la organización y logística en eventos deportivos y actividades físicas	<p><b>Nombre:</b> Tasa de eventos deportivos atendidos con logística</p> <p><b>Definición:</b> De la cantidad de eventos deportivos que se programan para brindarles servicios de logística, el indicador mide la parte de los mismos que es atendida efectivamente.</p> <p><b>Método:</b> Eda/Edp</p> <p><b>Tipo:</b> Proceso</p> <p><b>Dimensión:</b> Eficiencia</p> <p><b>Frecuencia:</b> Trimestral</p> <p><b>Sentido:</b> Incremento</p> <p><b>Unidad de Medida:</b> Tasa</p> <p><b>Meta Anual:</b> 0.01</p> <p><b>Línea Base:</b> 0.01</p>	Informe: Memoria de eventos deportivos Área responsable: Unidad de Imagen Institucional y Actividades Especiales	Se cumple el calendario de eventos deportivos. No se establecen demasiados compromisos para atender eventos deportivos no programados
ACTIVIDAD	11 - Concesión de subvenciones a sociedades deportivas profesionales	<p><b>Nombre:</b> Porcentaje de subvenciones a asociaciones deportivas profesionales</p> <p><b>Definición:</b> Los recursos que se destinan para subvencionar a las sociedad denominada Fuerza Deportiva del Club León S.A. de C.V., así como para al Club Mineros de Zacatecas de Basquetbol Profesional, se miden por efecto de este indicador como porcentaje del presupuesto asignado al capítulo 4000 de la fuente estatal de recursos del INCUFIDEZ, incluyendo las adecuaciones presupuestales que generan.</p> <p><b>Método:</b> <math>(SCap / R4000) * 100</math></p> <p><b>Tipo:</b> Proceso</p> <p><b>Dimensión:</b> Eficiencia</p> <p><b>Frecuencia:</b> Anual</p> <p><b>Sentido:</b> Decremento</p> <p><b>Unidad de Medida:</b> Porcentaje</p> <p><b>Meta Anual:</b> 48</p> <p><b>Línea Base:</b> 53</p>	Informe: Reporte del Sistema de Información Financiera Área responsable: Dirección General	El presupuesto de egresos 2019 contempla los apoyos para clubes deportivos profesionales sin afectar el presupuesto del Instituto
COMPONENTE Responsables: INCUFIDEZ	3 - Centros de especialización y entrenamiento deportivo fortalecidos	<p><b>Nombre:</b> Proporción de la población que realiza procesos formativos sistemáticos en los centros de especialización y entrenamiento deportivo</p> <p><b>Definición:</b> El indicador mide la cantidad de personas atendidas en los centros de entrenamiento, centros acuáticos, escuelas de iniciación deportiva y centros deportivos y centros de actividades físicas donde se cumplen procesos de formación deportiva sistemáticos, por cada 1000 habitantes que habitan en el estado.</p> <p><b>Método:</b></p> <p><b>Tipo:</b> Impacto</p> <p><b>Dimensión:</b> Eficiencia</p> <p><b>Frecuencia:</b> Semestral</p> <p><b>Sentido:</b> Incremento</p> <p><b>Unidad de Medida:</b> Proporción</p> <p><b>Meta Anual:</b> 15.85</p> <p><b>Línea Base:</b> 15</p>	Informe: Reporte que es enviado a la CONADE (F-02) y reporte levantados de cada centro deportivo de carácter estatal Área responsable: Dirección de Calidad del Deporte	No hay cambio en las políticas nacionales y estatales de apoyo al deporte de rendimiento y alto rendimiento





ACTIVIDAD	1 - Seguimiento a deportistas del Programa de Reserva Nacional	<p><b>Nombre:</b> Tasa de variación de la reserva nacional del deporte en estado de Zacatecas en relación al año anterior</p> <p><b>Definición:</b> El indicador mide la magnitud del cambio considerando una periodicidad anual en la cantidad de deportistas zacatecanos que son parte de la reserva nacional del deporte, con una periodicidad anual.</p> <p><b>Método:</b></p> <p><b>Tipo:</b> Proceso</p> <p><b>Dimensión:</b> Eficiencia</p> <p><b>Frecuencia:</b> Anual</p> <p><b>Sentido:</b> Incremento</p> <p><b>Unidad de Medida:</b> Tasa</p> <p><b>Meta Anual:</b> 0</p> <p><b>Línea Base:</b> 0</p>	<p>Informe: Formato F-2 de los programas de Reserva Nacional Área responsable: Dirección de Calidad del Deporte</p> <p>No hay cambio en las políticas nacionales de apoyo al deporte de alto nivel competitivo</p>	<p>H. LEGISLATIVO DEL ESTADO DE ZACATECAS</p> <p>GOBIERNO DEL ESTADO DE ZACATECAS</p>
ACTIVIDAD	2 - Seguimiento a deportistas del Programa Nacional Talentos Deportivos	<p><b>Nombre:</b> Tasa de Incremento de la reserva estatal de las y los talentos deportivos</p> <p><b>Definición:</b> Tasa de Incremento de la reserva estatal de las y los talentos deportivos</p> <p><b>Método:</b></p> <p><b>Tipo:</b> Proceso</p> <p><b>Dimensión:</b> Eficiencia</p> <p><b>Frecuencia:</b> Anual</p> <p><b>Sentido:</b> Incremento</p> <p><b>Unidad de Medida:</b> Tasa</p> <p><b>Meta Anual:</b> 0.02</p> <p><b>Línea Base:</b> 0.02</p>	<p>Informe: Formato F-2 de los programas de Talentos Deportivos rea responsable: Dirección de Calidad del Deporte</p> <p>No hay cambio en las políticas nacionales de apoyo al deporte de alto nivel competitivo</p>	
ACTIVIDAD	3 - Seguimiento al Programa Nacional Talentos del Deporte Adaptado	<p><b>Nombre:</b> Tasa de Incremento de la reserva estatal de las y los talentos deportivos del deporte adaptado</p> <p><b>Definición:</b> El indicador mide en términos relativos al año anterior, el incremento en la cantidad de deportistas que participan en las etapas nacionales de los eventos deportivos oficiales del deporte adaptado, sumados a los deportistas del deporte adaptado inscritos en los centros de los programas nacionales de alto rendimiento.</p> <p><b>Método:</b></p> <p><b>Tipo:</b> Proceso</p> <p><b>Dimensión:</b> Eficiencia</p> <p><b>Frecuencia:</b> Anual</p> <p><b>Sentido:</b> Incremento</p> <p><b>Unidad de Medida:</b> Tasa</p> <p><b>Meta Anual:</b> 0.01</p> <p><b>Línea Base:</b> 0.01</p>	<p>Informe: Formato F-2 de los programas de Talentos Deportivos rea responsable: Dirección de Calidad del Deporte</p> <p>No hay cambio en las políticas nacionales de apoyo al deporte de alto nivel competitivo</p>	

ACTIVIDAD	4 - Seguimiento al Programa de cooperación deportiva con otros países	<p><b>Nombre:</b> Tasa de variación de la inscripción en los centros de los programas binacionales en relación al año anterior</p> <p><b>Definición:</b> El indicador mide el ritmo de cambio con periodos anuales en la inscripción que se registra en los centros de entrenamientos de los programas de cooperación deportiva con Cuba.</p> <p><b>Método:</b></p> <p><b>Tipo:</b> Proceso</p> <p><b>Dimensión:</b> Eficiencia</p> <p><b>Frecuencia:</b> Semestral</p> <p><b>Sentido:</b> Incremento</p> <p><b>Unidad de Medida:</b> Tasa</p> <p><b>Meta Anual:</b> 0.02</p> <p><b>Línea Base:</b> 0.02</p>	<p>Informe: Formato F-2 de los programas binacionales Área responsable: Dirección de Calidad del Deporte</p>	No hay cambio en las políticas nacionales de apoyo al deporte de alto nivel competitivo
ACTIVIDAD	5 - Seguimiento de centros de activación física y deporte social que hacen uso de las instalaciones del INCUFIDEZ.	<p><b>Nombre:</b> Proporción de la población que utiliza las instalaciones deportivas estatales para el desarrollo de procesos formativos sistemáticos</p> <p><b>Definición:</b> La cantidad de deportistas y personas que utiliza las instalaciones deportivas para practicar de manera continua, con base en un programa de preparación o mantenimiento, las áreas y espacios que ofrecen las instalaciones deportivas a cargo del INCUFIDEZ, se mide por este indicador por cada 1000 habitantes que habitan en estado.</p> <p><b>Método:</b></p> <p><b>Tipo:</b> Impacto</p> <p><b>Dimensión:</b> Eficiencia</p> <p><b>Frecuencia:</b> Semestral</p> <p><b>Sentido:</b> Incremento</p> <p><b>Unidad de Medida:</b> Proporción</p> <p><b>Meta Anual:</b> 517</p> <p><b>Línea Base:</b> 500</p>	<p>Informe: Reportes del departamento de Deporte Social Área responsable: Dirección de Desarrollo del Deporte</p>	La tasa de incremento de las cuotas de recuperación no se incrementa por encima de la correspondiente al alza de los costos.
ACTIVIDAD	6 - Ejecución de programas de natación en el Centro Acuático Centenario	<p><b>Nombre:</b> Tasa de inscripción en los Centro Acuáticos del INCUFIDEZ</p> <p><b>Definición:</b> El indicador mide sobre la base de lapsos anuales, el grado de incremento positivo o negativo en la cantidad de personas que se inscriben en el Centro Acuático Centenario en una escala cuya unidad es el total de personas inscritas en el año inmediatamente anterior..</p> <p><b>Método:</b></p> <p><b>Tipo:</b> Proceso</p> <p><b>Dimensión:</b> Eficacia</p> <p><b>Frecuencia:</b> Semestral</p> <p><b>Sentido:</b> Incremento</p> <p><b>Unidad de Medida:</b> Tasa</p> <p><b>Meta Anual:</b> 0.09</p> <p><b>Línea Base:</b> 0.08</p>	<p>Informe: Base de datos de inscripción de los Centros Acuáticos a cargo del INCUFIDEZ Área responsable: Dirección de Desarrollo del Deporte</p>	El interés de la población en deportes acuáticos se mantiene a la alza, determinando una demanda creciente de los servicios que ofertan las albercas a cargo del INCUFIDEZ.





ACTIVIDAD	7 - Ejecución de programas de natación en la Alberca Olímpica de Zacatecas	<p><b>Nombre:</b> Tasa de inscripción en los Centros Acuáticos del INCUFIDEZ</p> <p><b>Definición:</b> El indicador mide anualmente las fluctuaciones en la cantidad de personas inscritas en la Alberca Olímpica de Zacatecas determinando la magnitud del cambio en el año tomando como referencia una unidad determinada por la cantidad de personas inscritas en el año inmediatamente anterior.</p> <p><b>Método:</b></p> <p><b>Tipo:</b> Proceso</p> <p><b>Dimensión:</b> Eficiencia</p> <p><b>Frecuencia:</b> Semestral</p> <p><b>Sentido:</b> Incremento</p> <p><b>Unidad de Medida:</b> Tasa</p> <p><b>Meta Anual:</b> 0.003</p> <p><b>Línea Base:</b> 0.002</p>	<p>Informe: Base de datos de inscripción de los Centros Acuáticos a cargo del INCUFIDEZ Área responsable: Dirección de Desarrollo del Deporte</p>	<p>El interés de la población en deportes acuáticos se mantiene a la alza, determinando una demanda creciente de los servicios que ofertan las albercas a cargo del INCUFIDEZ.</p>
ACTIVIDAD	8 - Ejecución de programas de natación en la Alberca Jacobo Quirino	<p><b>Nombre:</b> Tasa de inscripción en los Centros Acuáticos del INCUFIDEZ</p> <p><b>Definición:</b> El indicador mide anualmente las fluctuaciones en la cantidad de personas inscritas en la Alberca Jacobo Quirino determinando la magnitud del cambio en el año tomando como referencia una unidad determinada por la cantidad de personas inscritas en el año inmediatamente anterior.</p> <p><b>Método:</b></p> <p><b>Tipo:</b> Proceso</p> <p><b>Dimensión:</b> Eficiencia</p> <p><b>Frecuencia:</b> Semestral</p> <p><b>Sentido:</b> Incremento</p> <p><b>Unidad de Medida:</b> Tasa</p> <p><b>Meta Anual:</b> 0.4</p> <p><b>Línea Base:</b> 0.38</p>	<p>Informe: Base de datos de inscripción de los Centros Acuáticos a cargo del INCUFIDEZ Área responsable: Dirección de Desarrollo del Deporte</p>	<p>El interés de la población en deportes acuáticos se mantiene a la alza, determinando una demanda creciente de los servicios que ofertan las albercas a cargo del INCUFIDEZ.</p>
ACTIVIDAD	9 - Ejecución de programas de natación en la Alberca de la Unidad Deportiva Zacatecas.	<p><b>Nombre:</b> Porcentaje de inscripción respecto a capacidad de atención de la Alberca de la Unidad Deportiva Zacatecas.</p> <p><b>Definición:</b> Considerando la cantidad de personas que es posible atender en la alberca de la Unidad Deportiva Zacatecas, el indicado calcula el porcentaje que representa sobre dicha capacidad, la inscripción que se registre y atiende durante el año.</p> <p><b>Método:</b> <math>(\text{IAudz} / \text{CAudz}) * 100</math></p> <p><b>Tipo:</b> Proceso</p> <p><b>Dimensión:</b> Eficiencia</p> <p><b>Frecuencia:</b> Anual</p> <p><b>Sentido:</b> Incremento</p> <p><b>Unidad de Medida:</b> Porcentaje</p> <p><b>Meta Anual:</b> 0.5</p> <p><b>Línea Base:</b> 0</p>	<p>Informe: Base de datos de inscripción de los Centros Acuáticos a cargo del INCUFIDEZ Área responsable: Dirección de Desarrollo del Deporte</p>	<p>El interés de la población en deportes acuáticos se mantiene a la alza, determinando una demanda creciente de los servicios que ofertan las albercas a cargo del INCUFIDEZ.</p>

<p>ACTIVIDAD</p>	<p>10 - Ejecución de programas de formación deportiva en la Escuela de Gimnasia</p>	<p><b>Nombre:</b> Tasa de inscripción en la escuela de Gimnasia  <b>Definición:</b> El indicador mide el cambio anual en la cantidad de alumnos y alumnas inscritas en la Escuela de Gimnasia en función de la inscripción alcanzada en el año anterior.  <b>Método:</b>  <b>Tipo:</b> Proceso  <b>Dimensión:</b> Eficacia  <b>Frecuencia:</b> Semestral  <b>Sentido:</b> Incremento  <b>Unidad de Medida:</b> Tasa  <b>Meta Anual:</b> 0.006  <b>Línea Base:</b> 0.006</p>	<p>Informe: Base de datos de inscripción de los Centros Acuáticos a cargo del INCUFIDEZ Área responsable: Dirección de Desarrollo del Deporte</p>	<p>El interés de la población en deportes acuáticos se mantiene a la alza, determinando una demanda creciente de los servicios que ofertan las albercas a cargo del INCUFIDEZ.</p>
<p>COMPONENTE Responsables: INCUFIDEZ</p> <p>Dirección de Calidad del Deporte / Departamento de Deporte Selectivo y Profesional / Secretaría Particular / Departamento de Competencias Aplicadas al Deporte / Coordinación Administrativa</p>	<p>4 - Apoyos, becas y estímulos a deportistas entregados</p>	<p><b>Nombre:</b> Razón de apoyos otorgados a deportistas y asociaciones respecto a apoyos otorgados  <b>Definición:</b> El indicador mide la parte que representa en el total de apoyos, becas y estímulos que se entregan a diversos agentes por parte del INCUFIDEZ, la cantidad de becas apoyos y estímulos en efectivo, que se entregan a deportistas en activo, a entrenadores y a asociaciones deportivas.  <b>Método:</b> AADE/TA  <b>Tipo:</b> Proceso  <b>Dimensión:</b> Eficacia  <b>Frecuencia:</b> Anual  <b>Sentido:</b> Incremento  <b>Unidad de Medida:</b> Razón  <b>Meta Anual:</b> 0.9  <b>Línea Base:</b> 0.86</p>	<p>Informe: Reportes financieros del Sistema Integral de la Información Financiera Área responsable: Dirección de Calidad de Deporte</p>	<p>Los recursos financieros para los programas estatales son ministrados en tiempo y forma. Los recursos del programa se aplican efectivamente para cumplir con los objetivos</p>
<p>ACTIVIDAD</p>	<p>1 - Control de becas otorgadas a deportistas por la CONADE</p>	<p><b>Nombre:</b> Porcentaje de becas CONADE controladas en relación a las becas otorgadas  <b>Definición:</b> El indicador calcula el porcentaje que representa la cantidad de becas otorgadas por la CONADE a deportistas zacatecanos para las que el INCUFIDEZ ha cumplido los procedimientos que permiten su entrega oportuna respecto al total de becas autorizadas.  <b>Método:</b> BCONADE/BCONADEO  <b>Tipo:</b> Proceso  <b>Dimensión:</b> Eficiencia  <b>Frecuencia:</b> Anual  <b>Sentido:</b> Constante  <b>Unidad de Medida:</b> Porcentaje  <b>Meta Anual:</b> 100  <b>Línea Base:</b> 100</p>	<p>Informe: Reportes financieros del Sistema Integral de la Información Financiera Área responsable: Dirección de Calidad de Deporte</p>	<p>Los recursos financieros para los programas nacionales son ministrados en tiempo y forma. Los recursos del programa se aplican efectivamente para cumplir con los objetivos</p>





ACTIVIDAD	2 - Control de becas para impulsar el deporte representativo	<p><b>Nombre:</b> Tasa de medallistas becados con respecto a total de medallistas</p> <p><b>Definición:</b> Igualando a la unidad el total de deportistas zacatecanos que obtuvieron medalla en las ediciones respectivas de los eventos deportivos nacionales, el indicador mide la parte de la unidad que de reciben beca estatal a través del Instituto de Cultura Física y Deporte del Estado de Zacatecas.</p> <p><b>Método:</b> Mb /M</p> <p><b>Tipo:</b> Proceso</p> <p><b>Dimensión:</b> Eficiencia</p> <p><b>Frecuencia:</b> Anual</p> <p><b>Sentido:</b> Incremento</p> <p><b>Unidad de Medida:</b> Tasa</p> <p><b>Meta Anual:</b> 1</p> <p><b>Línea Base:</b> 1</p>	<p>Informe: Reportes financieros del Sistema Integral de la Información Financiera Área responsable: Dirección de Calidad de Deporte</p>	<p>Las becas otorgadas por compromisos extradeportivos dentro de márgenes estrechos. Los recursos financieros son ministrados en tiempo y forma</p>
ACTIVIDAD	3 - Otorgamiento del premio estatal del deporte e integración al salón de honor	<p><b>Nombre:</b> Cantidad de estímulos otorgados</p> <p><b>Definición:</b> El indicador ofrece una medida cuantitativa de los premios y reconocimiento que otorgan los deportistas zacatecanos a través del INCUFIDEZ a los deportistas de destacada trayectoria y elevados resultados.</p> <p><b>Método:</b> Ceo</p> <p><b>Tipo:</b> Producto</p> <p><b>Dimensión:</b> Eficiencia</p> <p><b>Frecuencia:</b> Anual</p> <p><b>Sentido:</b> Constante</p> <p><b>Unidad de Medida:</b> Cantidad</p> <p><b>Meta Anual:</b> 5</p> <p><b>Línea Base:</b> 5</p>	<p>Informe: Reporte financiero del Sistema Integral de Información Financiera, convocatoria emitida por la CONDE y resultados publicados por el INCUFIDEZ avalado por notario Área responsable: Dirección de Calidad del Deporte</p>	<p>No se presentan recortes presupuestarios importantes.</p>
ACTIVIDAD	4 - Otorgamiento de apoyos a deportistas y asociaciones deportivas estatales para impulsar su participación y fogueo en competencias nacionales e internacionales	<p><b>Nombre:</b> Razón de apoyos otorgados a deportivas y asociaciones respecto a apoyos otorgados</p> <p><b>Definición:</b> Del total de apoyos en efectivo que concede el INCUFIDEZ a miembros de la sociedad civil, el indicador mide cuántos, es decir en qué porcentaje son para impulsar la preparación y fogueo de deportistas, ya sea que éstos los reciban directamente o a través de las asociaciones deportivas a las que están afiliados y que los representan.</p> <p><b>Método:</b> AADE/TA</p> <p><b>Tipo:</b> Proceso</p> <p><b>Dimensión:</b> Eficiencia</p> <p><b>Frecuencia:</b> Trimestral</p> <p><b>Sentido:</b> Incremento</p> <p><b>Unidad de Medida:</b> Razón</p> <p><b>Meta Anual:</b> 1.160</p> <p><b>Línea Base:</b> 1.150</p>	<p>Informe: Reportes financieros del Sistema Integral de la Información Financiera Área responsable: Dirección de Calidad del Deporte</p>	<p>Las asociaciones cumplen con los compromisos de afiliación de sus deportistas.</p>

ACTIVIDAD	5 - Concesión de apoyos para el mantenimiento de instalaciones deportivas municipales	<p><b>Nombre:</b> Porcentaje de solicitudes atendidas con respuesta positiva al municipio con respecto a al total de solicitudes recibidas</p> <p><b>Definición:</b> El indicador calcula el porcentaje de solicitudes de apoyo que turna al INCUFIDEZ los gobiernos municipales a las que se le da respuesta positiva respecto al total de solicitudes recibidas</p> <p><b>Método:</b> <math>(\text{saRpm} / \text{tsr}) * 100</math></p> <p><b>Tipo:</b> Proceso</p> <p><b>Dimensión:</b> Eficiencia</p> <p><b>Frecuencia:</b> Trimestral</p> <p><b>Sentido:</b> Incremento</p> <p><b>Unidad de Medida:</b> Porcentaje</p> <p><b>Meta Anual:</b> 60</p> <p><b>Línea Base:</b> 50</p>	Informe: Reportes financieros del Sistema Integral de la Información Financiera Área responsable: Dirección de Calidad de I Deporte	Recurso ministrado en tiempo y forma
ACTIVIDAD	6 - Atención, valoración y seguimiento a las y los deportistas a través del equipo multidisciplinario	<p><b>Nombre:</b> Tasa de deportistas atendidos con los recursos de las ciencias aplicadas al deporte en relación a total de personas atendidas</p> <p><b>Definición:</b> Del total personas atendidas en el Departamento de Ciencias Aplicadas al Deporte del INCUFIDEZ, la tasa mide la parte que son deportistas.</p> <p><b>Método:</b> Da/Ta</p> <p><b>Tipo:</b> Proceso</p> <p><b>Dimensión:</b> Eficiencia</p> <p><b>Frecuencia:</b> Trimestral</p> <p><b>Sentido:</b> Incremento</p> <p><b>Unidad de Medida:</b> Tasa</p> <p><b>Meta Anual:</b> 0.260</p> <p><b>Línea Base:</b> 0.220</p>	Informe: Reporte emitido por el departamento de Ciencias Aplicadas al Deporte Área responsable: Dirección de Desarrollo de I Deporte	Existe coordinación entre el área metodológica y el departamento de Ciencias Aplicadas al Deporte.
COMPONENTE Responsables: INCUFIDEZ Departamento de capacitación y actualización / Coordinación Administrativa	5 - Profesionalización del cuerpo técnico impulsada	<p><b>Nombre:</b> Incremento de entrenadores especializados por el SICCED en relación al año anterior</p> <p><b>Definición:</b> El indicador muestra el incremento de los entrenadores especializados por el Sistema de Capacitación y Certificación del Deporte</p> <p><b>Método:</b></p> <p><b>Tipo:</b> Proceso</p> <p><b>Dimensión:</b> Eficiencia</p> <p><b>Frecuencia:</b> Trimestral</p> <p><b>Sentido:</b> Incremento</p> <p><b>Unidad de Medida:</b> Incremento</p> <p><b>Meta Anual:</b> .91</p> <p><b>Línea Base:</b> .85</p>	Informe: Reporte del SICCED Área responsable: Dirección de Calidad del Deporte	Existe continuidad en el programa nacional de Capacitación y Certificación de Entrenadores Deportivos.






ACTIVIDAD	1 - Apoyo para la capacitación a las y los entrenadores y personal técnico (SICCEDeports, Cursos talleres conferencias)	<p><b>Nombre:</b> Incremento de las y los entrenadores especializados por el SICCED en relación al año anterior</p> <p><b>Definición:</b> El indicador toma como unidad, la cantidad de entrenadores zacatecanos que se han certificado en el nivel III o superior del SICCED en el modelo de 10 niveles o su equivalente en el modelo de 5 niveles en el año anterior al que se considera, de tal modo mide el incremento de entrenadores certificados en cada nivel de especialización como una cantidad tasada por esa unidad.</p> <p><b>Método:</b></p> <p><b>Tipo:</b> Proceso</p> <p><b>Dimensión:</b> Eficiencia</p> <p><b>Frecuencia:</b> Trimestral</p> <p><b>Sentido:</b> Incremento</p> <p><b>Unidad de Medida:</b> Incremento</p> <p><b>Meta Anual:</b> 0.91</p> <p><b>Línea Base:</b> 0.85</p>	<p>Informe: Reporte del SICCED Área responsable: Dirección de Calidad del Deporte</p> <p>Existe continuidad en el programa nacional de Capacitación y Entrenadores Deportivos.</p>	<p>GOBIERNO DEL ESTADO DE ZACATECAS</p> <p>LEGISLATURA DEL ESTADO</p>
ACTIVIDAD	2 - Apoyo para asistir a congresos y conferencias para personal técnico	<p><b>Nombre:</b> Incremento apoyos para asistir a congresos y conferencias con respecto al año anterior</p> <p><b>Definición:</b> El indicador mide la diferencia en la cantidad de apoyos en efectivo que otorga el INCUFIDEZ a los entrenadores y técnicos deportivos par que asistan a congresos y conferencias, comparando años sucesivos, mediante una unidad comparativa remitida al total de apoyos concedidos en el año inmediatamente anterior.</p> <p><b>Método:</b></p> <p><b>Tipo:</b> Proceso</p> <p><b>Dimensión:</b> Eficiencia</p> <p><b>Frecuencia:</b> Trimestral</p> <p><b>Sentido:</b> Incremento</p> <p><b>Unidad de Medida:</b> Incremento</p> <p><b>Meta Anual:</b> 0.01</p> <p><b>Línea Base:</b> 0.01</p>	<p>Informe: Reporte del departamento de Capacitación y actualización Área responsable: Dirección de Calidad del Deporte</p> <p>Existe continuidad en el programa nacional de Capacitación y Entrenadores Deportivos.</p>	
ACTIVIDAD	3 - Capacitación a entrenadores que colaboran en las ligas de desarrollo de talentos deportivos	<p><b>Nombre:</b> Incremento de las y los entrenadores capacitados para las Ligas de Desarrollo de Talentos Deportivos en relación al año anterior</p> <p><b>Definición:</b> El indicador contabiliza la cantidad de entrenadores o técnicos deportivos que se benefician en cada acción de capacitación para determinar una cantidad para el año considerado que se compra con la respectiva del año anterior, en términos de incremento relativo.</p> <p><b>Método:</b></p> <p><b>Tipo:</b> Proceso</p> <p><b>Dimensión:</b> Eficiencia</p> <p><b>Frecuencia:</b> Trimestral</p> <p><b>Sentido:</b> Incremento</p> <p><b>Unidad de Medida:</b> Incremento</p> <p><b>Meta Anual:</b> 0.61</p> <p><b>Línea Base:</b> 0</p>	<p>Informe: Reporte del departamento de Capacitación y actualización Área responsable: Dirección de Calidad del Deporte</p> <p>Existe continuidad en el programa de Capacitación y Entrenadores Deportivos.</p>	

<b>COMPONENTE Responsables:</b> <b>INCUFIDEZ</b> Dirección de Desarrollo del Deporte / Departamento de Deporte Social / Departamento de Grupos Vulnerables / Coordinación Administrativa	6 - Cultura física y deporte social fomentados	<p><b>Nombre:</b> Proporción de la población zacatecana que participa en los programas de activación física y deportiva</p> <p><b>Definición:</b> El indicador mide las personas activadas en los programas de deporte social por cada 10,000 habitantes, estableciendo una condición de requerimiento mínimo. (Población calculada en base a la tasa de crecimiento de la encuesta intercensal Inegi 2015 1.13)*</p> <p><b>Método:</b></p> <p><b>Tipo:</b> Proceso</p> <p><b>Dimensión:</b> Eficiencia</p> <p><b>Frecuencia:</b> Anual</p> <p><b>Sentido:</b> Incremento</p> <p><b>Unidad de Medida:</b> Proporción</p> <p><b>Meta Anual:</b> 261.14</p> <p><b>Línea Base:</b> 45</p>	<p>Informe: Registros y reportes de los programas de activación física y deportiva Área responsable: Departamento de Deporte Social</p>	Los COMUDES son interesados en los programas para ser aplicados en la cabecera municipal
<b>ACTIVIDAD</b>	1 - Ejecución de los Programas Nacionales de Cultura Física y Deporte Social	<p><b>Nombre:</b> Proporción de personas beneficiadas a través de las actividades físicas y deportivas de los programas nacionales de Cultura Física y Deporte</p> <p><b>Definición:</b> El indicador mide la cantidad de personas beneficiadas por los los programas nacionales de Cultura Física y Deporte que se implementan a través del INCUFIDEZ por cada 10,000 personas que habitan en el estado de Zacatecas.</p> <p><b>Método:</b></p> <p><b>Tipo:</b> Proceso</p> <p><b>Dimensión:</b> Eficiencia</p> <p><b>Frecuencia:</b> Trimestral</p> <p><b>Sentido:</b> Incremento</p> <p><b>Unidad de Medida:</b> Proporción</p> <p><b>Meta Anual:</b> 210</p> <p><b>Línea Base:</b> 200</p>	<p>Informe: Registros y reportes de las activaciones físicas de las estrategias del programa Área responsable: Dirección de Desarrollo del Deporte</p>	No existen cambio en las políticas deportivas nacionales
<b>ACTIVIDAD</b>	2 - Otorgamiento de becas al personal técnico-deportivo que opera los programas de Activación Física y Deporte Social	<p><b>Nombre:</b> Tasa de personal técnico-deportivo becado con respecto a total personal técnico-deportivo</p> <p><b>Definición:</b> Tomando como referencia la cantidad de técnicos-deportivos registrados en el Registro Estatal del Deporte, el indicador mide la cantidad que de los mismos reciben beca por parte del INCUFIDEZ.</p> <p><b>Método:</b> pTD/pTD</p> <p><b>Tipo:</b> Proceso</p> <p><b>Dimensión:</b> Eficiencia</p> <p><b>Frecuencia:</b> Semestral</p> <p><b>Sentido:</b> Incremento</p> <p><b>Unidad de Medida:</b> Tasa</p> <p><b>Meta Anual:</b> 1</p> <p><b>Línea Base:</b> 1</p>	<p>Informe: Registros y reportes de las activaciones físicas de las estrategias del programa Área responsable: Dirección de Desarrollo del Deporte</p>	El recurso estatal es calendarizado de acuerdo a la ejecución de los programas






ACTIVIDAD	3 - Fomento para la participación en los programas de Activación Física y Deporte Social	<p><b>Nombre:</b> Proporción de personas que participan en los programas de Activación Física y Deporte Social por cada mil habitantes del Estado de Zacatecas</p> <p><b>Definición:</b> El indicador mide la cantidad de personas que participan en los programas de Activación Física y Deporte Social por cada mil habitantes del Estado de Zacatecas</p> <p><b>Método:</b></p> <p><b>Tipo:</b> Proceso</p> <p><b>Dimensión:</b> Eficiencia</p> <p><b>Frecuencia:</b> Trimestral</p> <p><b>Sentido:</b> Incremento</p> <p><b>Unidad de Medida:</b> Proporción</p> <p><b>Meta Anual:</b> 26.08</p> <p><b>Línea Base:</b> 21</p>	<p>Informe: Registros y reportes de las actividades físicas de las estrategias del programa rector responsable: Dirección de Desarrollo del Deporte</p>	 <p>Que los interesados en el programa participen en el programa</p>
ACTIVIDAD	4 - Atención a mujeres mediante actividades físicas pro equidad de género	<p><b>Nombre:</b> Proporción de personas beneficiadas por el programa de activación física en pro equidad de género por cada mil habitantes del Estado de Zacatecas</p> <p><b>Definición:</b> El indicador mide la cantidad de personas beneficiadas por el programa de activación física en pro equidad de género por cada mil habitantes del Estado de Zacatecas.</p> <p><b>Método:</b></p> <p><b>Tipo:</b> Proceso</p> <p><b>Dimensión:</b> Eficiencia</p> <p><b>Frecuencia:</b> Trimestral</p> <p><b>Sentido:</b> Incremento</p> <p><b>Unidad de Medida:</b> Proporción</p> <p><b>Meta Anual:</b> 9.13</p> <p><b>Línea Base:</b> 0</p>	<p>Informe: Registros y reportes de las actividades físicas de las estrategias del programa Área responsable: Dirección de Desarrollo del Deporte</p>	<p>Que los interesados en el programa participen en el programa</p>
ACTIVIDAD	5 - Prevención de conductas antisociales a través de la actividad física y el deporte	<p><b>Nombre:</b> Proporción de personas beneficiadas por el programa de prevención de conductas antisociales a través de la actividad física y el deporte por cada mil habitantes de Zacatecas</p> <p><b>Definición:</b> El indicador mide la cantidad de personas beneficiadas por el programa de prevención de conductas antisociales a través de la actividad física y el deporte por cada mil habitantes de Zacatecas.</p> <p><b>Método:</b></p> <p><b>Tipo:</b> Proceso</p> <p><b>Dimensión:</b> Eficiencia</p> <p><b>Frecuencia:</b> Semestral</p> <p><b>Sentido:</b> Incremento</p> <p><b>Unidad de Medida:</b> Proporción</p> <p><b>Meta Anual:</b> 3.04</p> <p><b>Línea Base:</b> 0</p>	<p>Proporción de personas beneficiadas por el programa de prevención de conductas antisociales a través de la actividad física y el deporte por cada mil habitantes de Zacatecas</p>	<p>Que los interesados en el programa participen en el programa</p>

ACTIVIDAD	6 - Promoción de juegos indígenas	<p><b>Nombre:</b> Cantidad de participantes en los juegos indígenas</p> <p><b>Definición:</b> Cantidad de participantes en los juegos indígenas</p> <p><b>Método:</b> Cpuj</p> <p><b>Tipo:</b> Proceso</p> <p><b>Dimensión:</b> Eficiencia</p> <p><b>Frecuencia:</b> Semestral</p> <p><b>Sentido:</b> Incremento</p> <p><b>Unidad de Medida:</b> Proporción</p> <p><b>Meta Anual:</b> 90</p> <p><b>Línea Base:</b> 0</p>	<p>Proporción de personas beneficiadas por el programa de prevención de conductas antisociales a través de la actividad física y el deporte por cada mil habitantes de Zacatecas</p>	<p>Que los personas se interesen en participar en el programa</p>
ACTIVIDAD	7 - Operación de las escuelas de iniciación deportiva vinculadas a las ligas de detección de talentos deportivos	<p><b>Nombre:</b> Razón de talentos deportivos canalizados a las escuelas de iniciación deportiva</p> <p><b>Definición:</b> El indicador mide la cantidad de talentos deportivos que se canalizan a las escuelas de iniciación deportiva desde las ligas estatales de talentos deportivos.</p> <p><b>Método:</b> rTDCeid/pLEDt</p> <p><b>Tipo:</b> Proceso</p> <p><b>Dimensión:</b> Eficiencia</p> <p><b>Frecuencia:</b> Semestral</p> <p><b>Sentido:</b> Incremento</p> <p><b>Unidad de Medida:</b> Proporción</p> <p><b>Meta Anual:</b> 0.09</p> <p><b>Línea Base:</b> 0.097</p>	<p>Informe: Registros y reportes emanados del programa de Liga de Desarrollo de Talentos Deportivos a Área responsable: Dirección de Calidad del Deporte</p>	<p>Los recursos financieros para la operación de la Liga Estatal de Desarrollo de Talentos es ministrado en tiempo y forma</p>
ACTIVIDAD	8 - Fomento de la participación en Eventos Deportivos de Feria	<p><b>Nombre:</b> Eficiencia de los recursos invertidos en los eventos deportivos de feria.</p> <p><b>Definición:</b> El indicador mide el costo en unidades monetarias de cada participante activo en los eventos deportivos de la Feria Nacional de Zacatecas.</p> <p><b>Método:</b> RiFENAZA/PaFENAZA</p> <p><b>Tipo:</b> Proceso</p> <p><b>Dimensión:</b> Eficiencia</p> <p><b>Frecuencia:</b> Anual</p> <p><b>Sentido:</b> Incremento</p> <p><b>Unidad de Medida:</b> Razón</p> <p><b>Meta Anual:</b> 161</p> <p><b>Línea Base:</b> 160</p>	<p>Informe: Reportes de los eventos, convocatorias emitidas por las disciplinas deportivas Área responsable: Dirección de Desarrollo del Deporte</p>	<p>El presupuesto para eventos de feria es asignado en tiempo y forma.</p>
ACTIVIDAD	9 - Organización de eventos del voluntariado de las mujeres del INCUFIDEZ	<p><b>Nombre:</b> Cantidad de acciones coordinadas del voluntariado del INCUFIDEZ</p> <p><b>Definición:</b> Cantidad de acciones coordinadas del voluntariado del INCUFIDEZ</p> <p><b>Método:</b> CacVINCUFIDEZ</p> <p><b>Tipo:</b> Proceso</p> <p><b>Dimensión:</b> Eficiencia</p> <p><b>Frecuencia:</b> Semestral</p> <p><b>Sentido:</b> Incremento</p> <p><b>Unidad de Medida:</b> Cantidad</p> <p><b>Meta Anual:</b> 9</p> <p><b>Línea Base:</b> 7</p>	<p>Informe: Memoria de eventos coordinados por el Voluntariado de INCUFIDEZ Área responsable: Dirección General</p>	<p>Las instancias que solicitan las instalaciones deportivas para eventos, cumplen con el compromiso de hacer una donación voluntaria en especie.</p>






<p>ACTIVIDAD</p>	<p>10 - Entrega de material deportivo para fomentar la cultura física y el deporte en hijos e hijas de jornaleros agrícolas</p>	<p><b>Nombre:</b> Cantidad de personas beneficiadas por los programas de fomento de la cultura física y el deporte a hijos de jornaleros agrícolas  <b>Definición:</b> Cantidad de personas beneficiadas por los programas de fomento de la cultura física y el deporte a hijos de jornaleros agrícolas  <b>Método:</b> CpbPFCFyDhja  <b>Tipo:</b> Proceso  <b>Dimensión:</b> Eficiencia  <b>Frecuencia:</b> Semestral  <b>Sentido:</b> Incremento  <b>Unidad de Medida:</b> Proporción  <b>Meta Anual:</b> 40  <b>Línea Base:</b> 30</p>	<p>Informe: Registros y reportes e manados de las actividades físicas de las estrategias del programa Área responsable: Departamento de Deporte para grupos vulnerables</p>	 <p>Continuidad del programa de atención a jornaleros agrícolas</p>
<p>ACTIVIDAD</p>	<p>11 - Cumplimiento en los procesos de gestión, control y seguimiento de las actividades y acciones del INCUFIDEZ</p>	<p><b>Nombre:</b> Porcentaje de cumplimiento de los procesos de gestión, control y seguimiento de las actividades y acciones del INCUFIDEZ  <b>Definición:</b> El indicador mide en términos porcentuales el nivel de cumplimiento de las acciones del Programa Presupuestario.  <b>Método:</b> <math>((i-n) / \%cAq) * 100</math>  <b>Tipo:</b> Proceso  <b>Dimensión:</b> Eficiencia  <b>Frecuencia:</b> Trimestral  <b>Sentido:</b> Constante  <b>Unidad de Medida:</b> Porcentaje  <b>Meta Anual:</b> 100  <b>Línea Base:</b> 100</p>	<p>Informe: Reportes generados en el Sistema de Planeación Perio dicidad: Trimestral Área responsable: Coordinación Administrativa</p>	<p>Las metas programadas del Programa Operativo Anual no son afectadas por cambios en los programas nacionales de cultura física y deporte. Los compromisos políticos que afectan el organismo, se mantiene dentro de los marcos de la programación</p>
<p>COMPONENTE Responsables: INCUFIDEZ</p> <p>Dirección de Instalaciones Deportivas / Departamento de Deporte Social</p>	<p>7 - Uso de las instalaciones deportivas estatales promovido</p>	<p><b>Nombre:</b> Porcentaje de utilización de la capacidad de atención a deportistas y usuarios en las Instalaciones Deportivas con carácter estatal  <b>Definición:</b> Con respecto a la capacidad instalada, que en este caso corresponde a la cantidad total de personas que se pueden atender en todas las áreas y espacios en condiciones de ser utilizados de las instalaciones deportivas a cargo del INCUFIDEZ, el indicado mide el porcentaje que representa la cantidad de personas hacen uso de las instalaciones en el marco de actividades y acciones controladas.  <b>Método:</b> <math>(phuid / ctu) * 100</math>  <b>Tipo:</b> Impacto  <b>Dimensión:</b> Eficiencia  <b>Frecuencia:</b> Anual  <b>Sentido:</b> Incremento  <b>Unidad de Medida:</b> Porcentaje  <b>Meta Anual:</b> 85  <b>Línea Base:</b> 76</p>	<p>Informes, registros y reportes del departamento de Deporte Social del INCUFIDEZ, Reportes del Departamento de Agenda de Instalaciones Área responsable: Dirección de Desarrollo del Deporte</p>	<p>Las instalaciones deportivas de carácter estatal se encuentran en las condiciones necesarias para la práctica de la activación física</p>

ACTIVIDAD	1 - Atención a participantes en el plan de verano en el deporte y la actividad física.	<p><b>Nombre:</b> Razón de costo promedio por alumno por cuota promedio de recuperación</p> <p><b>Definición:</b> El indicador mide el costo promedio por alumno tomando como unidad de comparación la cuota promedio de recuperación.</p> <p><b>Método:</b> Cpa/Cpr</p> <p><b>Tipo:</b> Proceso</p> <p><b>Dimensión:</b> Eficiencia</p> <p><b>Frecuencia:</b> Anual</p> <p><b>Sentido:</b> Constante</p> <p><b>Unidad de Medida:</b> Razón</p> <p><b>Meta Anual:</b> 0.2</p> <p><b>Línea Base:</b> 0.196</p>	Informe: Inscripciones de los niños y niñas participantes de curso de verano, Informe del Sistema Integral de Información Financiera Área responsable: Dirección de Desarrollo del Deporte	La tasa de incremento de las cuotas de recuperación no se incrementa por encima de la correspondiente al alza de los costos
ACTIVIDAD	2 - Ejecución de obras de mantenimiento, rehabilitación y mejoramiento de las instalaciones del INCUFIDEZ	<p><b>Nombre:</b> Porcentaje de solicitudes de rehabilitación o mejoramiento atendidas</p> <p><b>Definición:</b> El indicador calcula el porcentaje de solicitudes de rehabilitación o mejoramiento que reciben respuesta positiva respecto del total de solicitudes que para el mismo objetivo, turnan diversos agentes al INCUFIDEZ</p> <p><b>Método:</b> <math>(sRa / sRr) * 100</math></p> <p><b>Tipo:</b> Proceso</p> <p><b>Dimensión:</b> Eficacia</p> <p><b>Frecuencia:</b> Anual</p> <p><b>Sentido:</b> Incremento</p> <p><b>Unidad de Medida:</b> Porcentaje</p> <p><b>Meta Anual:</b> 100</p> <p><b>Línea Base:</b> 85</p>	Informe: Reporte de supervisión de las diferentes rehabilitaciones de las instalaciones deportivas Área responsable: Dirección de Instalaciones Deportivas	Las acciones se programan con suficiencia de recursos y se ejecutan con calidad y bajo costo.
ACTIVIDAD	3 - Gestión de recursos para la ejecución de proyectos de ampliación y/o mejoramiento de instalaciones deportivas en el estado	<p><b>Nombre:</b> Porcentaje de recursos programados en el PEF, bajados.</p> <p><b>Definición:</b> El indicador mide el porcentaje de recursos programados en el PEF para la construcción, modernización o rehabilitación de instalaciones deportivas, que llegan al estado respecto del total programado para tales fines.</p> <p><b>Método:</b> <math>(Rb / Rpef) * 100</math></p> <p><b>Tipo:</b> Proceso</p> <p><b>Dimensión:</b> Eficiencia</p> <p><b>Frecuencia:</b> Anual</p> <p><b>Sentido:</b> Incremento</p> <p><b>Unidad de Medida:</b> Porcentaje</p> <p><b>Meta Anual:</b> 100</p> <p><b>Línea Base:</b> 0</p>	Informe: Documentos comprobatorios de la transferencia de recursos	Los recursos para mejorar y ampliar la infraestructura deportiva se disponen, aplican y comprueban en las fechas establecidas.





ACTIVIDAD	4 - Atención a solicitudes de permisos para uso de instalaciones deportivas estatales	<p><b>Nombre:</b> Porcentaje de solicitudes atendidas para el uso de instalaciones deportivas de carácter estatal</p> <p><b>Definición:</b> El indicador mide la demanda atendida para el uso de instalaciones deportivas de carácter estatal.</p> <p><b>Método:</b> <math>(Sa / Sr) * 100</math></p> <p><b>Tipo:</b> Proceso</p> <p><b>Dimensión:</b> Eficiencia</p> <p><b>Frecuencia:</b> Mensual</p> <p><b>Sentido:</b> Incremento</p> <p><b>Unidad de Medida:</b> Porcentaje</p> <p><b>Meta Anual:</b> 100</p> <p><b>Línea Base:</b> 95</p>	<p>Informe: Registro y calendarización del Departamento de Agendamiento de Instalaciones Deportivas</p>	 <p>Se cumple la calendarización de uso de las instalaciones deportivas</p>
-----------	---	---	---	--



H. LEGISLATURA  
DEL ESTADO





**DATOS DEL PROGRAMA PRESUPUESTARIO**

**Datos del Programa Presupuestario**

**Número:** 1 | **NG-PPs:** 70

**Nombre:** Producción y Transmisión de Contenidos de Calidad para Promover al Estado a Nivel Estatal, Nacional e Internacional

**Tipo:** Institucional

**Dependencia o Entidad Responsable:** Sistema Zacatecano de Radio y Televisión

**Nombre del titular:** María Teresa Velázquez Navarrete

**ALINEACIÓN**

Plan Nacional de Desarrollo 2013-2019

Plan Estatal de Desarrollo 2017-2021

Eje de política Pública  
III. México con Educación de Calidad

Eje  
3. Competitividad y Prosperidad

Línea Estratégica  
3.10 Cultura y Economía Creativa

Objetivo 3.3.1.1 Incluir a la cultura como un componente de las acciones y PND estrategias de prevención social.  
Estrategia  
3.10.1 Proteger, crear, preservar y difundir la cultura y el patrimonio cultural tanto material como inmaterial de la entidad

**CLASIFICACIÓN FUNCIONAL**

**CLASIFICACIÓN PROGRAMÁTICA**

B - Provisión de Bienes Públicos

Subfunción

Radio, Televisión y Editoriales

Función  
Recreación, Cultura y otras Manifestaciones Sociales


**RESULTADOS**

Nivel	Objetivos	Indicadores		Medios de Verificación	Supuestos
		Denominación - Método de cálculo - Tipo - Dimensión-Frecuencia - Sentido - Meta Anual			
FIN	Contribuir a la divulgación del conocimiento y la cultura mediante la aplicación de la cobertura de radio, televisión y redes sociales con enfoque de derechos humanos y perspectiva de género.	<p><b>Nombre:</b> Tasa de variabilidad anual de producción de programas culturales</p> <p><b>Definición:</b> Mide el porcentaje de contenidos que se transmiten con enfoque cultural y de conocimiento, del total de contenidos transmitidos.</p> <p><b>Método:</b> Total de programas de radio y televisión, con contenidos culturales y de conocimiento. / Total de programas de radio y televisión, transmitidos por nuestras señales.</p> <p><b>Tipo:</b> Impacto</p> <p><b>Dimensión:</b> Eficiencia</p> <p><b>Frecuencia:</b> Anual</p> <p><b>Sentido:</b> Incremento</p> <p><b>Unidad de Medida:</b> Programa</p> <p><b>Meta Anual:</b> 80</p> <p><b>Línea Base:</b> 0</p>	Carta programática	Los contenidos adquiridos para su transmisión son culturales y educativos.	

PROPÓSITO	La Radio y Televisión, así como las redes sociales en el Estado de Zacatecas aplican su cobertura de señal de radio y televisión para la difusión cultural.	<p><b>Nombre:</b> Porcentaje de municipios que tienen alcance a la programación de radio y televisión.</p> <p><b>Definición:</b> El SIZART cuenta con la autorización de frecuencia por parte del IFT, lo que permite que se llegue a determinados municipios nuestra señal de radio y televisión. A través de las redes sociales y las multiplataformas con las que cuenta el Sistema, se puede tener un mayor alcance, cubriendo a nivel estado nuestros contenidos y programaciones.</p> <p><b>Método:</b> ( Total de municipios con señal SIZART / Total de municipios del Estado de Zacatecas ) * 100</p> <p><b>Tipo:</b> Impacto</p> <p><b>Dimensión:</b> Eficiencia</p> <p><b>Frecuencia:</b> Anual</p> <p><b>Sentido:</b> Incremento</p> <p><b>Unidad de Medida:</b> Programa</p> <p><b>Meta Anual:</b> 80</p> <p><b>Línea Base:</b> 0</p>	Alcance	La población incluye en sus preferencias la programación que se oferta.
COMPONENTE Responsables: SIZART Dirección General/Dirección de Radio/Dirección de Televisión/Coordinación Administrativa	1 - Contenidos educativos y culturales transmitidos por radio y televisión	<p><b>Nombre:</b> % de las transmisiones que se ofrecen a través de radio, televisión e internet, desagregando aquellas con contenido con perspectiva de género</p> <p><b>Definición:</b> El SIZART cuenta con una pauta y barra programática, la que nos permite insertar dentro de nuestra programación los contenidos que el Sistema transmite a través de Radio Zacatecas 97.9 y Canal 24.1. A través de las redes sociales se tienen porcentajes de las personas que siguen nuestra programación y contenidos.</p> <p><b>Método:</b> ( Producciones programadas por radio, televisión e internet. / Total de programas transmitidos por radio, televisión e internet. ) * 100</p> <p><b>Tipo:</b> Impacto</p> <p><b>Dimensión:</b> Eficiencia</p> <p><b>Frecuencia:</b> Anual</p> <p><b>Sentido:</b> Incremento</p> <p><b>Unidad de Medida:</b> Programa</p> <p><b>Meta Anual:</b> 10843</p> <p><b>Línea Base:</b> 0</p>	Carta programática y Estadística de Redes Sociales	Los contenidos de calidad son programados para transmisiones culturales y educativos.
ACTIVIDAD	1 - Producción de contenidos de televisión y radio	<p><b>Nombre:</b> % Anual de producciones que se ofrecen a través de Radio y Televisión, desagregando aquellas con contenidos con perspectiva de género.</p> <p><b>Definición:</b> El SIZART produce contenidos propios y se suma a ello las producciones que adquiere de otros medios públicos con los que se tiene relación de intercambio o puesta a disposición de contenidos en específico. Todo este flujo de contenidos se transmiten a través de nuestros medios público reflejados en nuestra pauta programática.</p> <p><b>Método:</b> ( Producciones programadas por radio y televisión / Total de programas transmitidos por radio y televisión ) * 100</p> <p><b>Tipo:</b> Gestión</p> <p><b>Dimensión:</b> Eficiencia</p> <p><b>Frecuencia:</b> Anual</p> <p><b>Sentido:</b> Incremento</p> <p><b>Unidad de Medida:</b> Programa</p> <p><b>Meta Anual:</b> 17040</p> <p><b>Línea Base:</b> 0</p>	Cartera de producción de calidad	Los contenidos de calidad adquiridos para su transmisión son culturales y educativos.





ACTIVIDAD	2 - Adquisición de series independientes de calidad para Televisión	<p><b>Nombre:</b> % Porcentaje del incremento de series de televisión.</p> <p><b>Definición:</b> El Sistema Zacatecano de Radio y Televisión como miembro de la Red de Radiodifusoras y Televisoras Educativas y Culturales de México, tiene la facilidad de adquirir series o programas que se ponen a disposición de los miembros de la Red, para ser subsanado su costo entre todos los miembros, o bien, de manera independiente.</p> <p><b>Método:</b> ( Incremento programado de series / Incremento real de series ) * 100</p> <p><b>Tipo:</b> Producto</p> <p><b>Dimensión:</b> Calidad</p> <p><b>Frecuencia:</b> Mensual</p> <p><b>Sentido:</b> Incremento</p> <p><b>Unidad de Medida:</b> Serie</p> <p><b>Meta Anual:</b> 25</p> <p><b>Línea Base:</b> 0</p>	<p>H. LEGISLATURA DEL ESTADO</p> <p>Carta programática, material audiovisual.</p>	 <p>Se seleccionan series de calidad para televisión en programación.</p>
ACTIVIDAD	3 - Transmisión de contenidos de televisión y radio.	<p><b>Nombre:</b> % Transmisiones que se ofrecen a través de Radio y Televisión, desagregando aquellas con perspectiva de género</p> <p><b>Definición:</b> De los contenidos a los que puede tener acceso el Sistema Zacatecano de Radio y Televisión a través de Convenios, adquisiciones o contenidos puestos a disposición por la Red México y las producciones propias, se transmite en Radio Zacatecas 97.9, Canal 24. 1 y nuestras redes sociales la programación del Sistema, ya sea en vivo o de manera simultánea.</p> <p><b>Método:</b> ( Producciones programadas por Radio y Televisión / Total de programas transmitidos por Radio y Televisión ) * 100</p> <p><b>Tipo:</b> Gestión</p> <p><b>Dimensión:</b> Eficiencia</p> <p><b>Frecuencia:</b> Anual</p> <p><b>Sentido:</b> Incremento</p> <p><b>Unidad de Medida:</b> Programa</p> <p><b>Meta Anual:</b> 4200</p> <p><b>Línea Base:</b> 0</p>	<p>Carta de producción de calidad</p>	<p>Los contenidos de calidad adquiridos para su transmisión son culturales y educativos.</p>

ACTIVIDAD	4 - Generación de personal especializado en la producción y transmisión de programas.	<p><b>Nombre:</b> % de eventos de capacitación, desagregando sexo y edad las listas.</p> <p><b>Definición:</b> E Sistema Zacatecano de Radio y Televisión busca en todo momento la capacitación de su personal, con el fin de incrementar la producción del Sistema tanto en Radio, como en Televisión. El SIZART se plantea como objetivo que con estas capacitaciones, la sociedad sea más dinámica y se tenga más interacción, aumentando la audiencia a través de los eventos que el SIZART proyecta y transmite en nuestro medio público.</p> <p><b>Método:</b> ( Eventos programados para personal y actividades de interés social / Eventos aplicados para personal y actividades de interés social ) * 100</p> <p><b>Tipo:</b> Gestión</p> <p><b>Dimensión:</b> Eficiencia</p> <p><b>Frecuencia:</b> Anual</p> <p><b>Sentido:</b> Incremento</p> <p><b>Unidad de Medida:</b> Eventos</p> <p><b>Meta Anual:</b> 5</p> <p><b>Línea Base:</b> 0</p>	Programación de agendas de educación continua y registros de participación.	Se realizan los eventos en tiempo y forma.
-----------	---	--	---	--



**Datos del Programa Presupuestario**

**Número:** 1 | **NG-PPs:** 67

**Dependencia o Entidad Responsable:** Patronato Estatal de promotores Voluntarios

**Nombre:** Asistencia Integral a la Población Vulnerable del Estado.

**Tipo:** Institucional

**Nombre del titular:** LIC. MARIANA GONZALEZ ESCOBEDO

**ALINEACIÓN**

Plan Nacional de Desarrollo 2013-2019

Plan Estatal de Desarrollo 2017-2021

Eje de política  
Pública II. México Incluyente

Eje 2. Seguridad Humana

Línea  
Estratégica 2.2 Pobreza y desigualdad


Objetivo  
PND 2.1.2.2 Fomentar el acceso efectivo de las familias, principalmente aquellas en pobreza extrema, a sus derechos sociales, mediante políticas públicas coordinadas y concurrentes

Estrategia 2.2.1 Implementar programas de reducción de la pobreza en todas sus dimensiones

CLASIFICACIÓN FUNCIONAL				CLASIFICACIÓN PROGRAMÁTICA		
Finalidad	Desarrollo Social	Función	Protección Social	Subfunción	Otros Grupos Vulnerables	E - Prestación de Servicios Públicos
RESULTADOS						
Nivel	Objetivos	Indicadores				
		Denominación - Método de cálculo - Tipo - Dimensión-Frecuencia - Sentido - Meta Anual				
FIN	Contribuir al mejoramiento del nivel de vida de las comunidades y los grupos de población desprotegidos	<p><b>Nombre:</b> Contribución a la economía familiar de los grupos vulnerables a través de programas sociales.</p> <p><b>Definición:</b> Contribución a la economía familiar de los grupos vulnerables a través de programas sociales.</p> <p><b>Método:</b> ( Total de la población vulnerable que mejora la economía familiar a través de los programas asistenciales / Total de la población vulnerable en el estado ) * 100</p> <p><b>Tipo:</b> Producto</p> <p><b>Dimensión:</b> Eficiencia</p> <p><b>Frecuencia:</b> Anual</p> <p><b>Sentido:</b> Incremento</p> <p><b>Unidad de Medida:</b> Persona</p> <p><b>Meta Anual:</b> 20000</p> <p><b>Línea Base:</b> 0</p>				
		<p>Medios de Verificación</p> <p>Índice de vulnerabilidad, censo de población de INEGI, CONAPO.</p>				
		<p>Supuestos</p> <p>La población solicita los servicios de asistencia social que ofrece el Patronato.</p>				

PROPÓSITO	La economía familiar de la población vulnerable se incrementa.	<p><b>Nombre:</b> Porcentaje de población favorecida con los beneficios que otorga el Patronato</p> <p><b>Definición:</b> La economía familiar de la población vulnerable se incrementa.</p> <p><b>Método:</b> ( Total de población favorecida con los beneficios asistenciales del Patronato / Total de población que solicita el beneficio ) * 100</p> <p><b>Tipo:</b> Producto</p> <p><b>Dimensión:</b> Eficiencia</p> <p><b>Frecuencia:</b> Anual</p> <p><b>Sentido:</b> Incremento</p> <p><b>Unidad de Medida:</b> Persona</p> <p><b>Meta Anual:</b> 20000</p> <p><b>Línea Base:</b> 0</p>	Padrones de beneficiarios, registros administrativos del Patronato.	La población beneficiada obtiene resultados satisfactorios.
COMPONENTE Responsables: VOL Dirección General	1 - Apoyos entregados a la población vulnerable.	<p><b>Nombre:</b> Porcentaje de apoyos entregados.</p> <p><b>Definición:</b> Porcentaje de apoyos entregados.</p> <p><b>Método:</b> ( Total de apoyos entregados. / Total de apoyos solicitados. ) * 100</p> <p><b>Tipo:</b> Gestión</p> <p><b>Dimensión:</b> Eficiencia</p> <p><b>Frecuencia:</b> Anual</p> <p><b>Sentido:</b> Incremento</p> <p><b>Unidad de Medida:</b> Apoyo</p> <p><b>Meta Anual:</b> 20000</p> <p><b>Línea Base:</b> 0</p>	Padrones de beneficiarios, registros administrativos del Patronato.	La población beneficiada obtiene resultados satisfactorios.
ACTIVIDAD	1 - Seguimiento, evaluación y control de los ingresos y egresos presupuestales de los recursos.	<p><b>Nombre:</b> Seguimiento y evaluaciones del control de los ingresos y egresos.</p> <p><b>Definición:</b> Seguimiento y evaluaciones del control de los ingresos y egresos.</p> <p><b>Método:</b> ( Total de seguimientos y evaluaciones del control de ingresos y egresos que realiza el patronato / Total de seguimientos y evaluaciones del control de ingresos y egresos ) * 100</p> <p><b>Tipo:</b> Gestión</p> <p><b>Dimensión:</b> Eficiencia</p> <p><b>Frecuencia:</b> Anual</p> <p><b>Sentido:</b> Incremento</p> <p><b>Unidad de Medida:</b> Reporte</p> <p><b>Meta Anual:</b> 24</p> <p><b>Línea Base:</b> 0</p>	Padrones de beneficiarios, registros administrativos del Patronato.	La población beneficiada obtiene resultados satisfactorios.
ACTIVIDAD	2 - Realización de trámites administrativos y operativos de todas la áreas del patronato.	<p><b>Nombre:</b> Realización de trámites.</p> <p><b>Definición:</b> Realización de trámites.</p> <p><b>Método:</b> ( Total de Trámites que realiza el Patronato. / Total de trámites. ) * 100</p> <p><b>Tipo:</b> Gestión</p> <p><b>Dimensión:</b> Eficiencia</p> <p><b>Frecuencia:</b> Anual</p> <p><b>Sentido:</b> Incremento</p> <p><b>Unidad de Medida:</b> Reporte</p> <p><b>Meta Anual:</b> 4</p> <p><b>Línea Base:</b> 0</p>	Padrones de beneficiarios, registros administrativos del Patronato.	La población beneficiada obtiene resultados satisfactorios.



ACTIVIDAD	3 - Desarrollo y ejecución de programas, actividades y eventos que permitan dotarnos de recursos para los diversos apoyos que otorga el Patronato.	<p><b>Nombre:</b> Población favorecida con los beneficios que otorga el Patronato.</p> <p><b>Definición:</b> Población favorecida con los beneficios que otorga el Patronato.</p> <p><b>Método:</b> ( Total de población favorecida con los beneficios asistenciales del Patronato. / Total de población que solicita el beneficio. ) * 100</p> <p><b>Tipo:</b> Gestión</p> <p><b>Dimensión:</b> Eficiencia</p> <p><b>Frecuencia:</b> Anual</p> <p><b>Sentido:</b> Incremento</p> <p><b>Unidad de Medida:</b> Apoyo</p> <p><b>Meta Anual:</b> 4</p> <p><b>Línea Base:</b> 0</p>	<p>Padrones de beneficiarios, registros administrativos del Patronato.</p> <p>La población beneficiada obtiene resultados satisfactorios.</p>	 <p>GOBIERNO DEL ESTADO LIBRE Y SOBERANO DE ZACATECAS</p> <p>LEGISLATURA DEL ESTADO</p>
ACTIVIDAD	4 - Atención y entrega de apoyos solicitados.	<p><b>Nombre:</b> Solicitudes recibidas y otorgadas</p> <p><b>Definición:</b> Solicitudes recibidas y otorgadas</p> <p><b>Método:</b> ( Total de solicitudes otorgadas. / Total de solicitudes recibidas ) * 100</p> <p><b>Tipo:</b> Gestión</p> <p><b>Dimensión:</b> Eficiencia</p> <p><b>Frecuencia:</b> Anual</p> <p><b>Sentido:</b> Incremento</p> <p><b>Unidad de Medida:</b> Apoyo</p> <p><b>Meta Anual:</b> 20000</p> <p><b>Línea Base:</b> 0</p>	<p>Padrones de beneficiarios, registros administrativos del Patronato.</p> <p>La población beneficiada obtiene resultados satisfactorios.</p>	



H. LEGISLATURA  
DEL ESTADO





**Datos del Programa Presupuestario**

**Número:** 1 | **NG-PPs:** 34

**Dependencia o Entidad Responsable:** Instituto Zacatecano de Educación para Adultos

**Nombre:** Educación para Adultos

**Tipo:** Institucional

**Nombre del titular:** Pedro Gallegos Flores

**DATOS DEL PROGRAMA PRESUPUESTARIO**

**ALINEACIÓN**

Plan Nacional de Desarrollo 2013-2019

Plan Estatal de Desarrollo 2017-2021

Eje de política III. México con Educación de Calidad  
Pública

Eje 3. Competitividad y Prosperidad

Línea 3.1 Educación de Calidad  
Estratégica

Objetivo 3.2.1.9 Fortalecer los servicios que presta el Instituto Nacional para la Educación de los Adultos (INEA).  
Estrategia 3.1.5 Disminuir el rezago educativo en la población de 15 años y más

**CLASIFICACIÓN FUNCIONAL**

Finalidad Desarrollo Social

Función Educación

Subfunción Educación para Adultos

E - Prestación de Servicios Públicos

**CLASIFICACIÓN PROGRAMÁTICA**


**RESULTADOS**

Nivel	Objetivos	Indicadores		Medios de Verificación	Supuestos
		Denominación - Método de cálculo - Tipo - Dimensión-Frecuencia - Sentido - Meta Anual			
FIN	Ofrecer a personas de 15 o más años que se encuentren en condición de rezago educativo, servicios educativos gratuitos de alfabetización, primaria y secundaria con el MEVYT, así como servicios de acreditación y certificación de los conocimientos y aprendizajes en esos conocimientos y Contribuir a disminuir las desigualdades en las oportunidades educativas entre grupos sociales de jóvenes y adultos sin educación básica, mediante la superación de su condición de Rezago Educativo.	<p><b>Nombre:</b> Índice de rezago educativo de la población de 15 años y más</p> <p><b>Definición:</b> Contribuir a asegurar mayor cobertura, inclusión y equidad educativa entre todos los grupos de la población para la construcción de una sociedad más justa mediante la disminución del rezago educativo.</p> <p><b>Método:</b> Índice de la población analfabeta de 15 años y más del año (n) + Índice de la población sin primaria terminada de 15 años y más del año (n) + Índice de la población sin secundaria terminada de 15 años y más en el año (n)</p> <p><b>Tipo:</b> Impacto</p> <p><b>Dimensión:</b> Eficiencia</p> <p><b>Frecuencia:</b> Anual</p> <p><b>Sentido:</b> Decremento</p> <p><b>Unidad de Medida:</b> Índice</p> <p><b>Meta Anual:</b> 34.6</p> <p><b>Línea Base:</b> 34.7</p>		<p><a href="http://www.inea.gob.mx/ineanum/RezagoEducativo">http://www.inea.gob.mx/ineanum/RezagoEducativo</a> Informe de proyección anual del Rezago Educativo. Estimación con base en la Encuesta Intercensal 2015 INEGI, Proyecciones de Población CONAPO 2010-2030, Estadística del Sistema Educativo Nacional, SEP y Logros INEA</p>	Colaboración de las instituciones gubernamentales para la disminución del rezago educativo.

PROPÓSITO	Población de 15 años y más con rezago educativo concluyen la educación básica.	<p><b>Nombre:</b> Porcentaje de personas de 15 años y más que concluyen la educación básica</p> <p><b>Definición:</b> Población de 15 años y más con rezago educativo concluyen la educación básica.</p> <p><b>Método:</b> ( Número de personas atendidas en el Programa que concluyen el nivel secundaria en el año t / El número de personas de 15 años y más en Rezago Educativo en el año t-1 ) * 100</p> <p><b>Tipo:</b> Impacto</p> <p><b>Dimensión:</b> Eficiencia</p> <p><b>Frecuencia:</b> Anual</p> <p><b>Sentido:</b> Incremento</p> <p><b>Unidad de Medida:</b> Porcentaje</p> <p><b>Meta Anual:</b> 2.8</p> <p><b>Línea Base:</b> 2.8</p>	Informe público ubicado en la web institucional: <a href="http://www.inea.gob.mx/ineanum/RezagoEducativo">http://www.inea.gob.mx/ineanum/RezagoEducativo</a>	Colaboración de las instituciones gubernamentales para la disminución del rezago educativo.
COMPONENTE Responsables: IZEA Coordinaciones Regionales	1 - Servicios educativos de alfabetización, nivel inicial, primaria y secundaria otorgados a la población de 15 años y más en condición de rezago educativo.	<p><b>Nombre:</b> Porcentaje de Adultos que terminan su educación básica</p> <p><b>Definición:</b> Adultos de 15 años o más en rezago educativo que terminan alfabetización, nivel inicial, primaria o secundaria</p> <p><b>Método:</b> ( Número de adultos que concluyen nivel en el año t / Número de adultos proyectados a concluir nivel en el año t ) * 100</p> <p><b>Tipo:</b> Impacto</p> <p><b>Dimensión:</b> Eficiencia</p> <p><b>Frecuencia:</b> Mensual</p> <p><b>Sentido:</b> Incremento</p> <p><b>Unidad de Medida:</b> Porcentaje</p> <p><b>Meta Anual:</b> 100</p> <p><b>Línea Base:</b> 100</p>	Informe público mensual ubicado o en la web institucional: <a href="http://www.inea.gob.mx/ineanum/">http://www.inea.gob.mx/ineanum/</a>	Adultos en rezago educativo interesados a participar en el programa
ACTIVIDAD	1 - Alfabetización de adultos que son analfabetas puros.	<p><b>Nombre:</b> Porcentaje de Adultos alfabetizados.</p> <p><b>Definición:</b> Mide el porcentaje de adultos alfabetizados de acuerdo a la meta planteada</p> <p><b>Método:</b> ( Número de adultos alfabetizados en el año t / Número de adultos proyectados a alfabetizar en el año t ) * 100</p> <p><b>Tipo:</b> Impacto</p> <p><b>Dimensión:</b> Eficiencia</p> <p><b>Frecuencia:</b> Mensual</p> <p><b>Sentido:</b> Incremento</p> <p><b>Unidad de Medida:</b> Porcentaje</p> <p><b>Meta Anual:</b> 100</p> <p><b>Línea Base:</b> 100</p>	Informe público mensual ubicado o en la web institucional: <a href="http://www.inea.gob.mx/ineanum/">http://www.inea.gob.mx/ineanum/</a>	Adultos en rezago educativo interesados a participar en el programa






ACTIVIDAD	2 - Alfabetización de adultos que son analfabetas funcionales (nivel inicial).	<p><b>Nombre:</b> Porcentaje de Adultos que concluyen nivel inicial.</p> <p><b>Definición:</b> Mide el porcentaje de adultos que concluyen nivel inicial de acuerdo a la meta planteada en el año</p> <p><b>Método:</b> ( Número de adultos que concluyen nivel inicial en el año t / Número de adultos proyectados que concluyen nivel inicial en el año t ) *</p> <p>100</p> <p><b>Tipo:</b> Impacto</p> <p><b>Dimensión:</b> Eficiencia</p> <p><b>Frecuencia:</b> Mensual</p> <p><b>Sentido:</b> Incremento</p> <p><b>Unidad de Medida:</b> Porcentaje</p> <p><b>Meta Anual:</b> 100</p> <p><b>Línea Base:</b> 100</p>	Informe público mensual ubicado o en la web institucional: <a href="http://www.inea.gob.mx/ineanum/">http://www.inea.gob.mx/ineanum/</a> Informe anual de proyección de metas. Programa Anual INEA		Adultos en rezago educativo interesados a participar en el programa
ACTIVIDAD	3 - Adultos atendidos y que concluyen nivel primaria.	<p><b>Nombre:</b> Porcentaje de Adultos que concluyen nivel primaria</p> <p><b>Definición:</b> Mide el porcentaje de adultos que concluyen primaria de acuerdo a la meta planteada en el año</p> <p><b>Método:</b> ( Número de adultos que concluyen primaria en el año t / Número de adultos proyectados que concluyen primaria en el año t ) *</p> <p>100</p> <p><b>Tipo:</b> Impacto</p> <p><b>Dimensión:</b> Eficiencia</p> <p><b>Frecuencia:</b> Mensual</p> <p><b>Sentido:</b> Incremento</p> <p><b>Unidad de Medida:</b> Porcentaje</p> <p><b>Meta Anual:</b> 100</p> <p><b>Línea Base:</b> 100</p>	Informe público mensual ubicado o en la web institucional: <a href="http://www.inea.gob.mx/ineanum/">http://www.inea.gob.mx/ineanum/</a> Informe anual de proyección de metas. Programa Anual INEA		Adultos en rezago educativo interesados a participar en el programa
ACTIVIDAD	4 - Adultos atendidos y que concluyen nivel secundaria.	<p><b>Nombre:</b> Porcentaje de Adultos que concluyen nivel secundaria</p> <p><b>Definición:</b> Mide el porcentaje de adultos que concluyen secundaria de acuerdo a la meta planteada en el año</p> <p><b>Método:</b> ( Número de adultos que concluyen secundaria en el año t / Número de adultos proyectados que concluyen secundaria en el año t ) *</p> <p>100</p> <p><b>Tipo:</b> Impacto</p> <p><b>Dimensión:</b> Eficiencia</p> <p><b>Frecuencia:</b> Mensual</p> <p><b>Sentido:</b> Incremento</p> <p><b>Unidad de Medida:</b> Porcentaje</p> <p><b>Meta Anual:</b> 100</p> <p><b>Línea Base:</b> 100</p>	Informe público mensual ubicado o en la web institucional: <a href="http://www.inea.gob.mx/ineanum/">http://www.inea.gob.mx/ineanum/</a> Informe anual de proyección de metas. Programa Anual INEA		Adultos en rezago educativo interesados a participar en el programa

<b>COMPONENTE Responsables:</b> IZEA Subdirección de Acreditación/Coordinaciones Regionales	2 - Examen o instrumento aplicado que permite reconocer las habilidades y conocimientos que ha adquirido un adulto.	<p><b>Nombre:</b> Porcentaje de exámenes acreditados</p> <p><b>Definición:</b> Examen o instrumento aplicado (en línea o impreso) que permite reconocer las habilidades y conocimientos que ha adquirido un adulto.</p> <p><b>Método:</b> ( Número de exámenes acreditados en el año t / Número de exámenes proyectados a acreditar en el año t ) * 100</p> <p><b>Tipo:</b> Impacto</p> <p><b>Dimensión:</b> Eficiencia</p> <p><b>Frecuencia:</b> Mensual</p> <p><b>Sentido:</b> Incremento</p> <p><b>Unidad de Medida:</b> Porcentaje</p> <p><b>Meta Anual:</b> 100</p> <p><b>Línea Base:</b> 100</p>	Informe mensual de Acreditación n. Subdirección de Acreditación IZEA	Adultos obtienen resultados aceptables en presentación de exámenes
ACTIVIDAD	1 - Acreditación de exámenes en papel de acuerdo al avance del adulto en el MEVYT.	<p><b>Nombre:</b> Porcentaje de exámenes acreditados en papel</p> <p><b>Definición:</b> Mide el porcentaje de exámenes acreditados en papel de acuerdo a la meta planteada en el año</p> <p><b>Método:</b> ( Número de exámenes acreditados en papel en el año t / Número de exámenes proyectados a acreditar en papel en el año t ) * 100</p> <p><b>Tipo:</b> Impacto</p> <p><b>Dimensión:</b> Eficiencia</p> <p><b>Frecuencia:</b> Mensual</p> <p><b>Sentido:</b> Incremento</p> <p><b>Unidad de Medida:</b> Porcentaje</p> <p><b>Meta Anual:</b> 100</p> <p><b>Línea Base:</b> 100</p>	Informe mensual de Acreditación n. Subdirección de Acreditación IZEA	Adultos obtienen resultados aceptables en presentación de exámenes
ACTIVIDAD	2 - Acreditación de exámenes en línea de acuerdo al avance del adulto en el MEVYT.	<p><b>Nombre:</b> Porcentaje de Exámenes acreditados en línea</p> <p><b>Definición:</b> Mide el porcentaje de exámenes acreditados en línea de acuerdo a la meta planteada en el año.</p> <p><b>Método:</b> ( Número de exámenes acreditados en línea en el año t / Número de exámenes proyectados a acreditar en línea en el año t ) * 100</p> <p><b>Tipo:</b> Impacto</p> <p><b>Dimensión:</b> Eficiencia</p> <p><b>Frecuencia:</b> Mensual</p> <p><b>Sentido:</b> Incremento</p> <p><b>Unidad de Medida:</b> Porcentaje</p> <p><b>Meta Anual:</b> 100</p> <p><b>Línea Base:</b> 100</p>	Informe mensual de Acreditación n. Subdirección de Acreditación IZEA	Adultos obtienen resultados aceptables en presentación de exámenes





<p>COMPONENTE Responsables: IZEA</p> <p>Subdirección de Acreditación/C oordinaciones Re gionales</p>	<p>3 - Entregar documento oficial por única vez a los adultos que concluyen algún nivel.</p>	<p><b>Nombre:</b> Porcentaje de Certificados entregados contra certificados emitidos <b>Definición:</b> Certificados generados de un término de nivel (primaria o secundaria) que son emitidos y entregados al adulto. <b>Método:</b> ( Número de certificados entregados en el año t / Número de certificados emitidos en el año t ) * 100 <b>Tipo:</b> Impacto <b>Dimensión:</b> Eficiencia <b>Frecuencia:</b> Mensual <b>Sentido:</b> Incremento <b>Unidad de Medida:</b> Porcentaje <b>Meta Anual:</b> 92 <b>Línea Base:</b> 92</p>	<p>Informe mensual de Acreditación n. Subdirección de Acreditación</p> 	<p>Adultos con seguinto adecuado para certificar</p>
<p>ACTIVIDAD</p>	<p>1 - Emisión de certificados</p>	<p><b>Nombre:</b> Porcentaje de certificados emitidos <b>Definición:</b> Mide el porcentaje de certificados emitidos de acuerdo a la meta planteada en el año <b>Método:</b> ( Número de certificados emitidos en el año t / Número de certificados proyectados a emitir en el año t ) * 100 <b>Tipo:</b> Impacto <b>Dimensión:</b> Eficiencia <b>Frecuencia:</b> Mensual <b>Sentido:</b> Incremento <b>Unidad de Medida:</b> Porcentaje <b>Meta Anual:</b> 100 <b>Línea Base:</b> 100</p>	<p>Informe mensual de Acreditación n. Subdirección de Acreditación</p>	<p>El proceso de emisión de certificados se lleva a cabo sin contratiempos y de acuerdo a Reglas de Operación.</p>
<p>ACTIVIDAD</p>	<p>2 - Entrega de certificado al adulto</p>	<p><b>Nombre:</b> Porcentaje de certificados entregados <b>Definición:</b> Mide el porcentaje de certificados entregados de acuerdo a la meta planteada en el año <b>Método:</b> ( Número de certificados entregados en el año t / Número de certificados proyectados a entregar en el año t ) * 100 <b>Tipo:</b> Impacto <b>Dimensión:</b> Eficiencia <b>Frecuencia:</b> Mensual <b>Sentido:</b> Incremento <b>Unidad de Medida:</b> Porcentaje <b>Meta Anual:</b> 100 <b>Línea Base:</b> 100</p>	<p>Informe mensual de Acreditación n. Subdirección de Acreditación</p>	<p>Adultos con seguinto adecuado para certificar</p>



H. LEGISLATURA  
DEL ESTADO



Matriz de Indicadores para Resultados (MIR) -- Programa Presupuestario 2019

DATOS DEL PROGRAMA PRESUPUESTARIO

Datos del Programa Presupuestario

Número: 1 | NG-PPs:65

**Nombre:** Incremento de la cobertura en la formación para y en el trabajo con visión de equidad de género.

**Dependencia o Entidad Responsable:** Instituto de Capacitación para el Trabajo

**Nombre del titular:** ING. MIGUEL ÁNGEL SOSA MARTÍNEZ

**Tipo:** Institucional

ALINEACIÓN

Plan Nacional de Desarrollo 2013-2019

Plan Estatal de Desarrollo 2017-2021

Eje de política Pública III. México con Educación de Calidad

Eje 3. Competitividad y Prosperidad

Línea Estratégica 3.4 Empleo

Objetivo 3.2.3.2 Ampliar la oferta educativa de las diferentes modalidades, incluyendo la mixta y la no escolarizada.  
Estrategia 3.4.1 Fomentar la formación de habilidades laborales óptimas entre la población económicamente activa

CLASIFICACIÓN FUNCIONAL

Finalidad Desarrollo Social

Función Educación

Subfunción Educación Media Superior

E - Prestación de Servicios Públicos

CLASIFICACIÓN PROGRAMÁTICA


RESULTADOS

Nivel	Objetivos	Indicadores		Medios de Verificación	Supuestos
		Denominación - Método de cálculo - Tipo - Dimensión-Frecuencia - Sentido - Meta Anual			
FIN	Contribuir al incremento del empleo en Zacatecas	<p><b>Nombre:</b> Porcentaje en formación de capacitandos para y en el trabajo</p> <p><b>Definición:</b> Cobertura en capacitación para el trabajo</p> <p><b>Método:</b> ( Número de capacitandos / Número de solicitudes de ingreso a capacitación ) * 100</p> <p><b>Tipo:</b> Impacto</p> <p><b>Dimensión:</b> Eficacia</p> <p><b>Frecuencia:</b> Anual</p> <p><b>Sentido:</b> Incremento</p> <p><b>Unidad de Medida:</b> Porcentaje</p> <p><b>Meta Anual:</b> 100.0</p> <p><b>Línea Base:</b> 0.0</p>		<p>Datos estadísticos del propio ICATEZ y de la Dirección General de Centros de Formación para el Trabajo (DGCFT) de la SEP</p>	<p>1) Que el Gobierno del Estado de Zacatecas ha desarrollado una nueva cultura empresarial basada en el conocimiento y talento para lograr mejores estadíos de calidad, productividad y competitividad, incluso en el contexto globalizado.</p>

PROPÓSITO	La población de 15 años y más recibe capacitación para el trabajo	<p><b>Nombre:</b> Capacitandos egresados de la formación para y en el trabajo laborando en el sector productivo</p> <p><b>Definición:</b> Capacitandos y egresados en el sector productivo</p> <p><b>Método:</b> ( Número de capacitandos egresados laborando en el sector productivo en el ciclo escolar t / Número de capacitandos acreditados en el ciclo escolar t ) * 100</p> <p><b>Tipo:</b> Proceso</p> <p><b>Dimensión:</b> Eficacia</p> <p><b>Frecuencia:</b> Anual</p> <p><b>Sentido:</b> Incremento</p> <p><b>Unidad de Medida:</b> Porcentaje</p> <p><b>Meta Anual:</b> 90</p> <p><b>Línea Base:</b> 0</p>	Datos estadísticos del propio ICATEZ y de la Dirección General de Centros de Formación para el Trabajo (DGCFT) de la SEP	Que la economía estatal tiene dinamismo y que en Zacatecas se incrementa anualmente el número de puestos laborales
COMPONENTE Responsables: ICATEZ Unidad de Capacitación	1 - Demanda educativa atención y cobertura	<p><b>Nombre:</b> Capacitandos inscritos en cursos respecto al total de la población económicamente activa en la zona de influencia del ICATEZ</p> <p><b>Definición:</b> Capacitandos inscritos en cursos respecto al total de la PEA</p> <p><b>Método:</b> Matrícula en cursos de capacitación en el año t</p> <p><b>Tipo:</b> Impacto</p> <p><b>Dimensión:</b> Eficacia</p> <p><b>Frecuencia:</b> Anual</p> <p><b>Sentido:</b> Incremento</p> <p><b>Unidad de Medida:</b> Porcentaje</p> <p><b>Meta Anual:</b> 85</p> <p><b>Línea Base:</b> 0</p>	Registro de inscripción en el ICATEZ	Que tanto los empresarios como los capacitandos tienen interés en laborar de manera más capaz para mayor calidad y productividad, por ende con rentabilidad financiera empresarial
ACTIVIDAD	1 - Crecimiento de la matrícula en cursos de capacitación para el sector social e industrial	<p><b>Nombre:</b> Capacitandos inscritos en cursos</p> <p><b>Definición:</b> Número de capacitandos realizando cursos en el ejercicio fiscal t</p> <p><b>Método:</b> Número de capacitandos en el año t</p> <p><b>Tipo:</b> Impacto</p> <p><b>Dimensión:</b> Eficiencia</p> <p><b>Frecuencia:</b> Anual</p> <p><b>Sentido:</b> Incremento</p> <p><b>Unidad de Medida:</b> Capacitandos</p> <p><b>Meta Anual:</b> 2200</p> <p><b>Línea Base:</b> 0</p>	Registro de inscripción en el ICATEZ	Existe voluntad de empresarios, funcionarios y directivos de instituciones educativas por capacitar a sus trabajadores y protocolizarlo mediante convenios
ACTIVIDAD	2 - Crecimiento a la matrícula en acciones móviles	<p><b>Nombre:</b> Cursos en aula móvil trasladada</p> <p><b>Definición:</b> En aula móvil se llevarán cursos a cabeceras municipales alejadas.</p> <p><b>Método:</b> Cursos impartidos en aula móvil</p> <p><b>Tipo:</b> Impacto</p> <p><b>Dimensión:</b> Eficiencia</p> <p><b>Frecuencia:</b> Anual</p> <p><b>Sentido:</b> Incremento</p> <p><b>Unidad de Medida:</b> Cursos en aula móvil</p> <p><b>Meta Anual:</b> 88</p> <p><b>Línea Base:</b> 0</p>	Registros en agenda y bitácoras	El ICATEZ ha comprado aula móvil






ACTIVIDAD	3 - Atención de capacitandos con alguna discapacidad	<p><b>Nombre:</b> Capacitandos con alguna discapacidad respecto a la matrícula total</p> <p><b>Definición:</b> Se mantiene la inscripción a cursos de capacitación por parte de personas con alguna discapacidad</p> <p><b>Método:</b> (Capacitandos con alguna discapacidad / Matrícula total en el año t) * 100</p> <p><b>Tipo:</b> Impacto</p> <p><b>Dimensión:</b> Eficiencia</p> <p><b>Frecuencia:</b> Anual</p> <p><b>Sentido:</b> Constante</p> <p><b>Unidad de Medida:</b> Porcentaje</p> <p><b>Meta Anual:</b> 1</p> <p><b>Línea Base:</b> 0</p>	 <p>Expedientes del área de control escolar</p>	<p>Personas con capacidades diferentes tienen deseos de cursar capacitación en el ICATEZ</p>
ACTIVIDAD	4 - Atención a madres solteras y grupos vulnerables	<p><b>Nombre:</b> Jóvenes (15 a 24 años) en cursos de capacitación</p> <p><b>Definición:</b> Personas de ambos sexos entre 15 a 24 años inscritos en cursos de capacitación</p> <p><b>Método:</b> Número de capacitandos jóvenes en el año t</p> <p><b>Tipo:</b> Impacto</p> <p><b>Dimensión:</b> Eficiencia</p> <p><b>Frecuencia:</b> Anual</p> <p><b>Sentido:</b> Incremento</p> <p><b>Unidad de Medida:</b> Capacitandos</p> <p><b>Meta Anual:</b> 660</p> <p><b>Línea Base:</b> -0.002</p>	Expedientes del área de control escolar	Jóvenes de 15 a 24 años están interesados en inscribirse en cursos de capacitación en este Instituto
ACTIVIDAD	5 - Adultos mayores inscritos en cursos de capacitación	<p><b>Nombre:</b> Adultos mayores inscritos en cursos de capacitación</p> <p><b>Definición:</b> Personas mayores de 65 años están inscritas en algún curso de capacitación</p> <p><b>Método:</b> Número de capacitandos adultos mayores a 65 años en el año t</p> <p><b>Tipo:</b> Impacto</p> <p><b>Dimensión:</b> Eficiencia</p> <p><b>Frecuencia:</b> Anual</p> <p><b>Sentido:</b> Incremento</p> <p><b>Unidad de Medida:</b> Capacitandos</p> <p><b>Meta Anual:</b> 330</p> <p><b>Línea Base:</b> 0</p>	Expedientes del área de control escolar	Adultos mayores tienen entusiasmo para capacitarse en esta institución
COMPONENTE Responsables: ICATEZ Dirección de Vinculación	2 - Procesos escolares, eficiencia interna	<p><b>Nombre:</b> Servicios Escolares en un año</p> <p><b>Definición:</b> Servicios Escolares de calidad con pertinencia en los procesos internos del ICATEZ</p> <p><b>Método:</b> (Número de servicios escolares de proceso escolar en un año / Total de servicios programados en un año) * 100</p> <p><b>Tipo:</b> Proceso</p> <p><b>Dimensión:</b> Eficiencia</p> <p><b>Frecuencia:</b> Anual</p> <p><b>Sentido:</b> Incremento</p> <p><b>Unidad de Medida:</b> Proceso</p> <p><b>Meta Anual:</b> 2200</p> <p><b>Línea Base:</b> 0</p>	Avance Trimestral	Alto nivel de desempeño

ACTIVIDAD	1 - Eficiencia terminal de la capacitación para y en el trabajo	<p><b>Nombre:</b> Número promedio de capacitandos atendidos por instructor en un año</p> <p><b>Definición:</b> Cantidad de capacitandos en cursos por cada instructor</p> <p><b>Método:</b> ( Número de capacitandos en el año t / Número de instructores externos en el año t ) * 100</p> <p><b>Tipo:</b> Proceso</p> <p><b>Dimensión:</b> Eficiencia</p> <p><b>Frecuencia:</b> Anual</p> <p><b>Sentido:</b> Incremento</p> <p><b>Unidad de Medida:</b> Porcentaje</p> <p><b>Meta Anual:</b> 100</p> <p><b>Línea Base:</b> 0</p>	Expedientes del área de control escolar	No existe dificultad para tener instructores con la calidad técnico-práctica deseable
ACTIVIDAD	2 - Capacitandos que participan en competencias blandas	<p><b>Nombre:</b> Eficiencia terminal de capacitación para y en el trabajo</p> <p><b>Definición:</b> Capacitandos inscritos que concluyen cursos ofertados por el ICATEZ</p> <p><b>Método:</b> ( Número de capacitandos acreditados en el año t / Matrícula total en el año t ) * 100</p> <p><b>Tipo:</b> Impacto</p> <p><b>Dimensión:</b> Eficiencia</p> <p><b>Frecuencia:</b> Anual</p> <p><b>Sentido:</b> Incremento</p> <p><b>Unidad de Medida:</b> Porcentaje</p> <p><b>Meta Anual:</b> 95</p> <p><b>Línea Base:</b> 0</p>	Expedientes del área de control escolar	Existen condiciones socioeconómicas en familia y empleo de capacitandos
ACTIVIDAD	3 - Capacitandos formados en estándares de competencias	<p><b>Nombre:</b> Porcentaje de capacitandos en actividades de competencias blandas en el año t</p> <p><b>Definición:</b> Capacitandos participando en actividades de formación extra-curso para la mejora continua personal y organizacional</p> <p><b>Método:</b> ( Número de capacitandos participando en al menos una actividad de competencia blanda en el año t / Matrícula total en el año t ) * 100</p> <p><b>Tipo:</b> Impacto</p> <p><b>Dimensión:</b> Calidad</p> <p><b>Frecuencia:</b> Anual</p> <p><b>Sentido:</b> Incremento</p> <p><b>Unidad de Medida:</b> Porcentaje</p> <p><b>Meta Anual:</b> 10</p> <p><b>Línea Base:</b> 0</p>	Expedientes del área de control escolar	Los capacitandos están interesados en dedicar parte de sus cursos en actividades culturales y de desarrollo tanto personal como organizacional






ACTIVIDAD	4 - Capacitandos en otros servicios	<p><b>Nombre:</b> Porcentaje de sistemas en línea para trámites escolares y procesos administrativos</p> <p><b>Definición:</b> Uso de plataforma diseñada expreso de trámites de educandos y procedimientos administrativos internos</p> <p><b>Método:</b> ( Sistema operando en plataforma de internet en el año t / Total de servicios en el año t ) * 100</p> <p><b>Tipo:</b> Proceso</p> <p><b>Dimensión:</b> Eficiencia</p> <p><b>Frecuencia:</b> Anual</p> <p><b>Sentido:</b> Constante</p> <p><b>Unidad de Medida:</b> Porcentaje</p> <p><b>Meta Anual:</b> 100</p> <p><b>Línea Base:</b> 0</p>	<p>Registros en plataforma</p> <p>Interés de capacitandos y público en general para acceder a sistemas informáticos o en línea del ICATEZ</p>	 <p>M. LEGISLATURA DEL ESTADO</p>
COMPONENTE Responsables: ICATEZ Dirección General	3 - Servicios de vinculación con sectores productivo, social y gubernamental	<p><b>Nombre:</b> Convenios firmados y exitosos</p> <p><b>Definición:</b> La cantidad anual de convenios pactados y concluidos satisfactoriamente en el año t</p> <p><b>Método:</b> Número de convenios realizados y exitosos en el año t</p> <p><b>Tipo:</b> Impacto</p> <p><b>Dimensión:</b> Eficacia</p> <p><b>Frecuencia:</b> Anual</p> <p><b>Sentido:</b> Incremento</p> <p><b>Unidad de Medida:</b> Convenios</p> <p><b>Meta Anual:</b> 88</p> <p><b>Línea Base:</b> 0</p>	<p>Registros en plataforma</p> <p>Existe voluntad de empresarios, funcionarios y directivos de instituciones educativas por capacitar a sus trabajadores y protocolizarlo mediante convenios</p>	
ACTIVIDAD	1 - Convenios y contratos firmados	<p><b>Nombre:</b> Convenios firmados y exitosos</p> <p><b>Definición:</b> Número da actividades de coordinación mediante convenios firmados interinstitucionalmente</p> <p><b>Método:</b> Número de convenios firmados</p> <p><b>Tipo:</b> Gestión</p> <p><b>Dimensión:</b> Eficiencia</p> <p><b>Frecuencia:</b> Anual</p> <p><b>Sentido:</b> Incremento</p> <p><b>Unidad de Medida:</b> Convenios</p> <p><b>Meta Anual:</b> 84</p> <p><b>Línea Base:</b> 0</p>	<p>Registro institucional de convenios</p> <p>Existe voluntad de empresarios, funcionarios y directivos de instituciones educativas por capacitar a sus trabajadores y protocolizarlo mediante convenios</p>	
ACTIVIDAD	2 - Seguimiento de egresados de la formación para y en el trabajo en el sector productivo	<p><b>Nombre:</b> Egresados del ICATEZ en el sector laboral</p> <p><b>Definición:</b> Número de egresados del ICATEZ que están laborando acorde a su capacitación</p> <p><b>Método:</b> ( Número de egresados que se incorporaron al sector laboral en el año t / Número de capacitandos acreditados en el ciclo escolar t ) * 100</p> <p><b>Tipo:</b> Impacto</p> <p><b>Dimensión:</b> Eficiencia</p> <p><b>Frecuencia:</b> Anual</p> <p><b>Sentido:</b> Constante</p> <p><b>Unidad de Medida:</b> Porcentaje</p> <p><b>Meta Anual:</b> 67</p> <p><b>Línea Base:</b> 0</p>	<p>Registro en seguimiento a egresados</p> <p>Existen puestos laborales suficientes y hay empleabilidad en Zacatecas</p>	

COMPONENTE <b>Responsables:</b> ICATEZ Dirección de Planeación	4 - Infraestructura y equipamiento	<p><b>Nombre:</b> Gestion en Infraestructura y Equipamiento</p> <p><b>Definición:</b> Gestión y cumplimiento de los requisitos específicos del fondo concursable.</p> <p><b>Método:</b> ( Número de proyecto de infraestructura realizados / Número de proyecto de infraestructura aprobados ) * 100</p> <p><b>Tipo:</b> Gestión</p> <p><b>Dimensión:</b> Economía</p> <p><b>Frecuencia:</b> Anual</p> <p><b>Sentido:</b> Incremento</p> <p><b>Unidad de Medida:</b> Obra</p> <p><b>Meta Anual:</b> 1</p> <p><b>Línea Base:</b> 0</p>	Documento del Proyecto de Infraestructura de subsidio Federal	Radicación de Subsidio Federal para Infraestructura
ACTIVIDAD	1 - Gestión y cumplimiento de los requisitos específicos del fondo concursable de inversión en infraestructura para educación media superior	<p><b>Nombre:</b> Proceso administrativo certificado en norma de calidad</p> <p><b>Definición:</b> Obtener la certificación en la norma ISO 9001:2015 de determinados procesos administrativos del ICATEZ</p> <p><b>Método:</b> Certificación</p> <p><b>Tipo:</b> Impacto</p> <p><b>Dimensión:</b> Eficiencia</p> <p><b>Frecuencia:</b> Anual</p> <p><b>Sentido:</b> Incremento</p> <p><b>Unidad de Medida:</b> Certificación</p> <p><b>Meta Anual:</b> 1</p> <p><b>Línea Base:</b> 0</p>	Dictamen	Voluntad institucional y del personal del ICATEZ para certificarse
ACTIVIDAD	2 - Gestión de aula móvil	<p><b>Nombre:</b> Gestión para adquisición de aula móvil</p> <p><b>Definición:</b> Gestión de recursos para la adquisición de un aula móvil</p> <p><b>Método:</b> ( Número de proyectos para adquisición de aula móvil realizada / Número de proyectos para adquisición de aula móvil aprobada ) * 100</p> <p><b>Tipo:</b> Gestión</p> <p><b>Dimensión:</b> Economía</p> <p><b>Frecuencia:</b> Anual</p> <p><b>Sentido:</b> Incremento</p> <p><b>Unidad de Medida:</b> Producto</p> <p><b>Meta Anual:</b> 1</p> <p><b>Línea Base:</b> 0</p>	Autorización de acta por la Junta de Gobierno	Adquisición de unidad móvil para el ICATEZ
ACTIVIDAD	3 - Gestión de regularización de predios	<p><b>Nombre:</b> Regularización de Predios propiedad del ICATEZ</p> <p><b>Definición:</b> Gestión para la regularización de predios ante el Registro Público de la Propiedad y Comercio</p> <p><b>Método:</b> ( Número de trámites de predios regularizados realizados / Número de trámites de predios regularizados registrados ) * 100</p> <p><b>Tipo:</b> Gestión</p> <p><b>Dimensión:</b> Eficiencia</p> <p><b>Frecuencia:</b> Anual</p> <p><b>Sentido:</b> Incremento</p> <p><b>Unidad de Medida:</b> Producto</p> <p><b>Meta Anual:</b> 1</p> <p><b>Línea Base:</b> 0</p>	Documental	Predio regularizado



H. LEGISLATURA DEL ESTADO



<b>COMPONENTE</b> <b>Responsables:</b> ICATEZ Dirección General	5 - Personal capacitado y certificado	<p><b>Nombre:</b> Instructores capacitados o acreditados</p> <p><b>Definición:</b> Instructores externos están capacitados/certificados por instancia nacional</p> <p><b>Método:</b> ( Número de instructores certificados/capacitados en el año (t) / Número total de instructores laborando en el año (t) ) * 100</p> <p><b>Tipo:</b> Gestión</p> <p><b>Dimensión:</b> Eficacia</p> <p><b>Frecuencia:</b> Anual</p> <p><b>Sentido:</b> Incremento</p> <p><b>Unidad de Medida:</b> Porcentaje</p> <p><b>Meta Anual:</b> 100</p> <p><b>Línea Base:</b> 0</p>	<p>Documentos comprobatorios que avalen la certificación del personal</p>	 <p>El personal desea su mejora continua en el desempeño</p>
<b>ACTIVIDAD</b>	1 - Instructores actualizados y certificados en procesos de normas técnicas de competencia laboral	<p><b>Nombre:</b> Instructores que acreditaron al menos un curso de actualización afin a sus funciones en el año</p> <p><b>Definición:</b> Instructores actualizados y certificados en procesos de normas técnicas de competencia laboral</p> <p><b>Método:</b> ( Número de personal directivo certificado en año (t) / Número de personas en el nivel directivo en el año (t) ) * 100</p> <p><b>Tipo:</b> Gestión</p> <p><b>Dimensión:</b> Eficacia</p> <p><b>Frecuencia:</b> Anual</p> <p><b>Sentido:</b> Incremento</p> <p><b>Unidad de Medida:</b> Porcentaje</p> <p><b>Meta Anual:</b> 75</p> <p><b>Línea Base:</b> 0</p>	<p>Documentos comprobatorios que avalen la certificación del personal</p>	<p>El personal desea su mejora continua en el desempeño</p>
<b>ACTIVIDAD</b>	2 - Directivos actualizados y certificados en procesos de normas técnicas de competencia laboral	<p><b>Nombre:</b> Personal directivo con cursos de actualización y certificación con acreditación en el año</p> <p><b>Definición:</b> Directivos actualizados y certificados en procesos de normas técnicas de competencia laboral</p> <p><b>Método:</b> ( Número de personas en el nivel administrativo que acreditaron cursos de actualización acordes con las actividades que desempeñan en el año (t) / Número de personas en el nivel administrativo en el año (t) ) * 100</p> <p><b>Tipo:</b> Gestión</p> <p><b>Dimensión:</b> Eficacia</p> <p><b>Frecuencia:</b> Anual</p> <p><b>Sentido:</b> Incremento</p> <p><b>Unidad de Medida:</b> Porcentaje</p> <p><b>Meta Anual:</b> 75</p> <p><b>Línea Base:</b> 0</p>	<p>Documentos comprobatorios que avalen la certificación del personal</p>	<p>El personal desea su mejora continua en el desempeño</p>

ACTIVIDAD	3 - Administrativos actualizados y certificados en procesos de normas técnicas de competencia laboral	<p><b>Nombre:</b> Personal administrativo con cursos de actualización y certificación con acreditación en el año</p> <p><b>Definición:</b> Administrativos actualizados y certificados en procesos de normas técnicas de competencia laboral</p> <p><b>Método:</b> ( Número de personas en el nivel administrativo que acreditaron cursos de actualización acordes con las actividades que desempeñan en el año (t) / Número de personas en el nivel administrativo en el año (t) ) * 100</p> <p><b>Tipo:</b> Gestión</p> <p><b>Dimensión:</b> Eficacia</p> <p><b>Frecuencia:</b> Anual</p> <p><b>Sentido:</b> Incremento</p> <p><b>Unidad de Medida:</b> Porcentaje</p> <p><b>Meta Anual:</b> 75</p> <p><b>Línea Base:</b> 0</p>	Documentos comprobatorios que avalen la certificación del personal	El personal desea su mejora continua en el desempeño
-----------	---	---	--	--



DATOS DEL PROGRAMA PRESUPUESTARIO

**Datos del Programa Presupuestario**

**Número:** 1 | **NG-PPs:** 51

**Nombre:** Modelo cultural que responda a las necesidades de desarrollo cultural de las y los zacatecanos en los niveles locales y globales.

**Dependencia o Entidad Responsable:** Instituto Zacatecano de Cultura

**Tipo:** Institucional

**Nombre del titular:** MTRO. ALFONSO VAZQUEZ SOSA

ALINEACIÓN

Plan Nacional de Desarrollo 2013-2019

Plan Estatal de Desarrollo 2017-2021

Eje de política Pública III. México con Educación de Calidad

Eje 3. Competitividad y Prosperidad

Línea Estratégica 3.10 Cultura y Economía Creativa

Objetivo 3.3.1.1 Incluir a la cultura como un componente de las acciones y estrategias de prevención social.

3.10.1 Proteger, crear, preservar y difundir la cultura y el patrimonio cultural tanto material como inmaterial de la entidad

CLASIFICACIÓN FUNCIONAL

Función	Recreación, Cultura y otras Manifestaciones Sociales
---------	--

Subfunción	Cultura
------------	---------

F - Promoción y fomento

CLASIFICACIÓN PROGRAMÁTICA


RESULTADOS

Nivel	Objetivos	Indicadores Denominación - Método de cálculo - Tipo - Dimensión-Frecuencia - Sentido - Meta Anual	Medios de Verificación	Supuestos
FIN	Contribuir al desarrollo de la industria cultural y creativa mediante el incremento del consumo cultural.	<p><b>Nombre:</b> Porcentaje de eventos culturales que contribuyen a la economía estatal.</p> <p><b>Definición:</b> Total de eventos culturales que contribuyen a la economía estatal / Total de eventos culturales en el estado por cien.</p> <p><b>Método:</b> ( Total de eventos culturales que contribuyen a la economía estatal / Total de eventos culturales en el estado ) * 100</p> <p><b>Tipo:</b> Proceso</p> <p><b>Dimensión:</b> Eficiencia</p> <p><b>Frecuencia:</b> Anual</p> <p><b>Sentido:</b> Incremento</p> <p><b>Unidad de Medida:</b> Porcentaje</p> <p><b>Meta Anual:</b> 5</p> <p><b>Línea Base:</b> 2016</p>	<p>Informes trimestrales del SIPLA N e Informe de Gobierno a través de las fichas de registro de actividades que existen para a lmentar nuestro Sistema de Inf ormación Cultural.</p>	<p>Se ofertan servicios culturales a través de Convenios Marco de Colaboración a nivel federal, estatal y municipal.</p>

PROPÓSITO	Las y los zacatecanos en los niveles locales y globales incrementan el consumo cultural.	<p><b>Nombre:</b> Tasa de variación de asistentes a eventos culturales.</p> <p><b>Definición:</b> Total de asistentes a los eventos culturales en el año t / Total de asistentes a los eventos culturales en el año t-1.</p> <p><b>Método:</b> Total de asistentes a los eventos culturales en el año t / Total de asistentes a los eventos culturales en el año t-1.</p> <p><b>Tipo:</b> Impacto</p> <p><b>Dimensión:</b> Eficacia</p> <p><b>Frecuencia:</b> Anual</p> <p><b>Sentido:</b> Incremento</p> <p><b>Unidad de Medida:</b> Promedio</p> <p><b>Meta Anual:</b> 5</p> <p><b>Línea Base:</b> 2016</p>	Informes trimestrales del SIPLA N e Informe de Gobierno a través de las fichas de registro de actividades que existen para alimentar nuestro Sistema de Información cultural.	Se suman esfuerzos con Instituciones externas para ofertar programas a las y los creadores así como a la sociedad en general.
COMPONENTE Responsables: IZC	1 - Eventos culturales realizados.	<p><b>Nombre:</b> Promedio de asistentes a los eventos</p> <p><b>Definición:</b> Total de asistentes a los eventos culturales / Total de eventos culturales realizados por cien</p> <p><b>Método:</b> ( Total de asistentes a los eventos culturales / Total de eventos culturales realizados ) * 100</p> <p><b>Tipo:</b> Gestión</p> <p><b>Dimensión:</b> Eficacia</p> <p><b>Frecuencia:</b> Anual</p> <p><b>Sentido:</b> Incremento</p> <p><b>Unidad de Medida:</b> Promedio</p> <p><b>Meta Anual:</b> 5</p> <p><b>Línea Base:</b> 2016</p>	Informes trimestrales del SIPLA N e Informe de Gobierno a través de las fichas de registro de actividades que existen para alimentar nuestro Sistema de Información Cultural.	Existe colaboración con Instituciones homólogas externas para llevar a cabo la firma de convenios para la extensión de difusión y animación cultural.
ACTIVIDAD	1 - Promover la participación de los municipios del estado en los programas de descentralización cultural y crecimiento de número de eventos.	<p><b>Nombre:</b> Porcentaje de municipios participantes en los programas Institucionales</p> <p><b>Definición:</b> Total de municipios participantes / Total de municipios por cien.</p> <p><b>Método:</b> ( Total de municipios participantes / Total de municipios ) * 100</p> <p><b>Tipo:</b> Gestión</p> <p><b>Dimensión:</b> Eficacia</p> <p><b>Frecuencia:</b> Anual</p> <p><b>Sentido:</b> Incremento</p> <p><b>Unidad de Medida:</b> Porcentaje</p> <p><b>Meta Anual:</b> 1</p> <p><b>Línea Base:</b> 2016</p>	Informes trimestrales del SIPLA N e Informe de Gobierno a través de las fichas de registro de actividades que existen para alimentar nuestro Sistema de Información Cultural.	Se promueve la descentralización de servicios culturales en municipios del Estado a través de Convenios de colaboración entre el IZC y los Ayuntamientos.





<b>COMPONENTE Responsables:</b> IZC Sistema Estatal de Museos/ Archivo Histórico/ Centro Cultural Ciudadela del Arte/ Teatro Ramón López Velarde/ Cineteca	2 - Promoción de visitantes a los museos de Zacatecas.	<b>Nombre:</b> Promedio de asistentes a los museos. <b>Definición:</b> Total de asistentes a los museos / Total de museos. <b>Método:</b> Total de asistentes a los museos/Total de museos. <b>Tipo:</b> Impacto <b>Dimensión:</b> Eficiencia <b>Frecuencia:</b> Anual <b>Sentido:</b> Incremento <b>Unidad de Medida:</b> Promedio <b>Meta Anual:</b> 1 <b>Línea Base:</b> 2016	 Informes trimestrales del SIPLA N e Informe de Gobierno a través de las fichas de registro de actividades que existen para a limentar nuestro Sistema de Inf ormación Cultural.	Colaboramos a través de programas con áreas concentradas y del IZC, así como con instituciones estatales y nacionales.
<b>ACTIVIDAD</b>	1 - Acondicionamiento de espacios para el desarrollo cultural.	<b>Nombre:</b> Porcentaje de espacios acondicionados <b>Definición:</b> (Total de espacios acondicionados / Total de espacios existentes por cien). <b>Método:</b> ( Total de espacios acondicionados / Total de espacios existentes ) * 100 <b>Tipo:</b> Gestión <b>Dimensión:</b> Eficacia <b>Frecuencia:</b> Anual <b>Sentido:</b> Incremento <b>Unidad de Medida:</b> Porcentaje <b>Meta Anual:</b> 1 <b>Línea Base:</b> 2016	Informes trimestrales del SIPLA N e Informe de Gobierno a través de las fichas de registro de actividades que existen para a limentar nuestro Sistema de Inf ormación Cultural.	Se conviene y proponen programas y colaboraciones institucionales a nivel federal y estatal con instituciones homólogas, además de participar en convocatorias federales especiales para el tema.
<b>COMPONENTE Responsables:</b> IZC Sistema Estatal de Museos/ Enseanza e Investigación/ Archivo Histórico/ Fototeca/ Cineteca.	3 - Formación artístico cultural implementada.	<b>Nombre:</b> Porcentaje de solicitudes acreditadas para los cursos <b>Definición:</b> Total de solicitudes acreditadas / Total de solicitudes por cien. <b>Método:</b> ( Total de solicitudes acreditadas / Total de solicitudes ) * 100 <b>Tipo:</b> Gestión <b>Dimensión:</b> Eficacia <b>Frecuencia:</b> Anual <b>Sentido:</b> Incremento <b>Unidad de Medida:</b> Porcentaje <b>Meta Anual:</b> 5 <b>Línea Base:</b> 2016	Informes trimestrales del SIPLA N e Informe de Gobierno a través de las fichas de registro de actividades que existen para a limentar nuestro Sistema de Inf ormación Cultural.	Contamos con un programa académico de formación artístico-cultural, enriqueciéndolo con programas federales a través de convenios de colaboración.
<b>ACTIVIDAD</b>	1 - Talleres de iniciación artística a todos los niños y niñas de nuestro Estado.	<b>Nombre:</b> Porcentaje de talleres de iniciación y sensibilización artística. <b>Definición:</b> (Número de talleres realizados/ el número de talleres programados)*100 <b>Método:</b> ( Número de talleres realizados / número de talleres programados ) * 100 <b>Tipo:</b> Proceso <b>Dimensión:</b> Eficacia <b>Frecuencia:</b> Anual <b>Sentido:</b> Incremento <b>Unidad de Medida:</b> Porcentaje <b>Meta Anual:</b> 5 <b>Línea Base:</b> 2016	Informes trimestrales del SIPLA N e Informe de Gobierno a través de las fichas de registro de actividades que existen para a limentar nuestro Sistema de Inf ormación Cultural.	Se cuenta con una programación de Talleres de Iniciación y sensibilización Artística a través de programas convenidos a nivel nacional, estatal y municipal.

ACTIVIDAD	2 - Formación profesional, especialización y perfeccionamiento de las y los creadores zacatecanos.	<p><b>Nombre:</b> Porcentaje de talleres de formación y profesionalización artística.</p> <p><b>Definición:</b> (Número de talleres realizados/ Número de talleres programados)*100</p> <p><b>Método:</b> ( Número de talleres realizados / Número de talleres programados ) * 100</p> <p><b>Tipo:</b> Proceso</p> <p><b>Dimensión:</b> Eficacia</p> <p><b>Frecuencia:</b> Anual</p> <p><b>Sentido:</b> Incremento</p> <p><b>Unidad de Medida:</b> Porcentaje</p> <p><b>Meta Anual:</b> 5</p> <p><b>Línea Base:</b> 2016</p>	<p>Informes trimestrales del SIPLA</p> <p>N e Informe de Gobierno a trav</p> <p>s de las fichas de registro de</p> <p>actividades que existen para a</p> <p>limentar nuestro Sistema de Inf</p> <p>ormación Cultural.</p>	<p>Disponemos</p> <p>servicios de</p> <p>formación,</p> <p>capacitación y</p> <p>profesionalización,</p> <p>conviniendo</p> <p>colaboración con</p> <p>Instituciones</p> <p>estatales y</p> <p>federales.</p>
-----------	--	--	---	---





**Datos del Programa Presupuestario**

**Número:** 1 | **NG-PPs:** 4

**Dependencia o Entidad Responsable:** Instituto Zacatecano para la Construcción de Escuelas

**Nombre:** Infraestructura Educativa

**DATOS DEL PROGRAMA PRESUPUESTARIO**

**Tipo:** Prioritario

**Nombre del titular:** Ing. Francisco Carrillo Pasillas

**ALINEACIÓN**

Plan Nacional de Desarrollo 2013-2019

Plan Estatal de Desarrollo 2017-2021

Eje de política Pública III. México con Educación de Calidad

Eje 3. Competitividad y Prosperidad

Línea Estratégica 3.1 Educación de Calidad

Objetivo 3.1.2.1 Promover la mejora de la infraestructura de los planteles educativos más rezagados.  
Estrategia 3.1.3 Ampliar la infraestructura física educativa pertinente y de calidad para dignificar la vida escolar

**CLASIFICACIÓN FUNCIONAL**

Finalidad	Función
Desarrollo Social	Educación

**RESULTADOS**

Subfunción	Otros Servicios Educativos y Actividades Inherentes
------------	---

**CLASIFICACIÓN PROGRAMÁTICA**


E - Prestación de Servicios Públicos
--------------------------------------

Nivel	Objetivos	Indicadores	Medios de Verificación	Supuestos
FIN	Contribuir a la eficiencia de la cobertura y calidad educativa mediante una infraestructura educativa suficiente	<p><b>Denominación:</b> Método de cálculo - Tipo - Dimensión-Frecuencia - Sentido - Meta Anual</p> <p><b>Nombre:</b> Cobertura educativa en el nivel básico</p> <p><b>Definición:</b> Porcentaje de alumnos matriculados en educación primaria respecto a la población* total de entre 6 y 11 años</p> <p><b>Método:</b> ( Alumnos matriculados en educación primaria / Población* estimada de 6 a 11 años de edad de Zacatecas ) * 100</p> <p><b>Tipo:</b> Impacto</p> <p><b>Dimensión:</b> Calidad</p> <p><b>Frecuencia:</b> Anual</p> <p><b>Sentido:</b> Incremento</p> <p><b>Unidad de Medida:</b> Porcentaje</p> <p><b>Meta Anual:</b> 109.20</p> <p><b>Línea Base:</b> 107.79</p>	<p><a href="http://www.sniesep.gob.mx/">http://www.sniesep.gob.mx/</a></p> <p><a href="http://www.conapo.gob.mx">http://www.conapo.gob.mx</a></p>	Las variables que impactan la calidad y cobertura educativa fuera del ámbito del programa mantienen un comportamiento constante o favorable
FIN	Contribuir a la eficiencia de la cobertura y calidad educativa mediante una infraestructura educativa suficiente	<p><b>Nombre:</b> Cobertura educativa en el nivel medio superior</p> <p><b>Definición:</b> Porcentaje de alumnos matriculados en educación secundaria respecto a la población* total de entre 12 a 14 años</p> <p><b>Método:</b> ( Alumnos matriculados en educación secundaria / Población* entre 12 a 14 años de edad de Zacatecas ) * 100</p> <p><b>Tipo:</b> Impacto</p> <p><b>Dimensión:</b> Calidad</p> <p><b>Frecuencia:</b> Anual</p> <p><b>Sentido:</b> Incremento</p> <p><b>Unidad de Medida:</b> Porcentaje</p> <p><b>Meta Anual:</b> 97.51</p> <p><b>Línea Base:</b> 97.87</p>	<p><a href="http://www.sniesep.gob.mx/">http://www.sniesep.gob.mx/</a></p> <p><a href="http://www.conapo.gob.mx">http://www.conapo.gob.mx</a></p>	Las variables que impactan la calidad y cobertura educativa fuera del ámbito del programa mantienen un comportamiento constante o favorable

FIN	Contribuir a la eficiencia de la cobertura y calidad educativa mediante una infraestructura educativa suficiente	<p><b>Nombre:</b> Cobertura educativa del nivel superior</p> <p><b>Definición:</b> Porcentaje de alumnos matriculados en educación superior respecto a la población* total de entre 18 a 22 años</p> <p><b>Método:</b> {(Alumnos matriculados en educación superior / Población* entre 18 a 22 años de edad de Zacatecas) - 1} * 100</p> <p><b>Tipo:</b> Impacto</p> <p><b>Dimensión:</b> Calidad</p> <p><b>Frecuencia:</b> Anual</p> <p><b>Sentido:</b> Incremento</p> <p><b>Unidad de Medida:</b> Porcentaje</p> <p><b>Meta Anual:</b> 33.87</p> <p><b>Línea Base:</b> 31.59</p>	<p><a href="http://www.snie.sep.gob.mx/">http://www.snie.sep.gob.mx/</a>  <a href="http://www.conapo.gob.mx">http://www.conapo.gob.mx</a></p>	Las variables socioeconómicas del estado de Zacatecas mantienen un desempeño favorable
FIN	Contribuir a la eficiencia de la cobertura y calidad educativa mediante una infraestructura educativa suficiente	<p><b>Nombre:</b> Porcentaje de alumnos que obtienen el nivel III y IV en la prueba Planea - Elsen</p> <p><b>Definición:</b> Porcentaje de alumnos de sexto de primaria que obtienen el nivel III y IV en la prueba Planea en lenguaje y comunicación</p> <p><b>Método:</b> (Alumnos en nivel III y IV / Total de alumnos de sexto de primaria) * 100</p> <p><b>Tipo:</b> Impacto</p> <p><b>Dimensión:</b> Calidad</p> <p><b>Frecuencia:</b> Anual</p> <p><b>Sentido:</b> Incremento</p> <p><b>Unidad de Medida:</b> Porcentaje</p> <p><b>Meta Anual:</b> 27.73</p> <p><b>Línea Base:</b> 27.73</p>	<p><a href="http://www.planea.sep.gob.mx">www.planea.sep.gob.mx</a></p>	Las variables que impactan la calidad y cobertura educativa fuera del ámbito del programa mantienen un comportamiento constante o favorable
FIN	Contribuir a la eficiencia de la cobertura y calidad educativa mediante una infraestructura educativa suficiente	<p><b>Nombre:</b> Porcentaje de alumnos que obtienen el nivel III y IV en la prueba Planea - Elsen</p> <p><b>Definición:</b> Porcentaje de alumnos de sexto de primaria que obtienen el nivel III y IV en la prueba Planea en matemáticas</p> <p><b>Método:</b> (Alumnos en nivel III y IV / Total de alumnos de sexto de primaria) * 100</p> <p><b>Tipo:</b> Impacto</p> <p><b>Dimensión:</b> Calidad</p> <p><b>Frecuencia:</b> Anual</p> <p><b>Sentido:</b> Incremento</p> <p><b>Unidad de Medida:</b> Porcentaje</p> <p><b>Meta Anual:</b> 38.77</p> <p><b>Línea Base:</b> 38.77</p>	<p><a href="http://www.planea.sep.gob.mx">www.planea.sep.gob.mx</a></p>	Las variables que impactan la calidad y cobertura educativa fuera del ámbito del programa mantienen un comportamiento constante o favorable





FIN	Contribuir a la eficiencia de la cobertura y calidad educativa mediante una infraestructura educativa suficiente	<p><b>Nombre:</b> Índice de reprobación en el nivel medio superior</p> <p><b>Definición:</b> Es el porcentaje de alumnos reprobados respecto a los alumnos inscritos al final del ciclo escolar (existencia) del nivel medio superior.</p> <p><b>Método:</b> ( Alumnos reprobados de media superior / Alumnos de media superior inscritos al final del ciclo escolar ) * 100</p> <p><b>Tipo:</b> Impacto</p> <p><b>Dimensión:</b> Calidad</p> <p><b>Frecuencia:</b> Anual</p> <p><b>Sentido:</b> Decremento</p> <p><b>Unidad de Medida:</b> Porcentaje</p> <p><b>Meta Anual:</b> 20.95</p> <p><b>Línea Base:</b> 26.10</p>	<p>Las variables que impactan la calidad y cobertura educativa fuera del ámbito del programa mantienen un comportamiento constante o favorable</p> <p><a href="http://www.sniesep.gob.mx/x-entidad/zacatecas/efectividad.html">http://www.sniesep.gob.mx/x-entidad/zacatecas/efectividad.html</a></p>	 <p>GOBIERNO DEL ESTADO DE ZACATECAS</p> <p>M. LEGISLATURA DEL ESTADO</p>
FIN	Contribuir a la eficiencia de la cobertura y calidad educativa mediante una infraestructura educativa suficiente	<p><b>Nombre:</b> Índice de abandono escolar en el nivel superior</p> <p><b>Definición:</b> Es el porcentaje de alumnos que abandonan la escuela de nivel superior, respecto a la matrícula de inicio de cursos del mismo nivel</p> <p><b>Método:</b> ( matrícula total de educación superior del ciclo actual - los alumnos de nuevo ingresos de educación superior del ciclo actual + alumnos egresados del ciclo anterior / Matrícula total del ciclo anterior ) * 100</p> <p><b>Tipo:</b> Impacto</p> <p><b>Dimensión:</b> Calidad</p> <p><b>Frecuencia:</b> Anual</p> <p><b>Sentido:</b> Decremento</p> <p><b>Unidad de Medida:</b> Porcentaje</p> <p><b>Meta Anual:</b> 11.89</p> <p><b>Línea Base:</b> 12</p>	<p>Las variables que impactan la calidad y cobertura educativa fuera del ámbito del programa mantienen un comportamiento constante o favorable</p> <p><a href="http://www.sniesep.gob.mx/Estadistica/">http://www.sniesep.gob.mx/Estadistica/</a> <a href="http://www.conapo.gob.mx">http://www.conapo.gob.mx</a></p>	
PROPÓSITO	El estado de Zacatecas cuenta con una infraestructura educativa suficiente	<p><b>Nombre:</b> Promedio de alumnos por aula</p> <p><b>Definición:</b> Promedio de alumnos por aula en nivel básico</p> <p><b>Método:</b> ( Total de alumnos del estado de nivel básico en Zacatecas / Total de aulas de nivel básico del estado de Zacatecas ) * 100</p> <p><b>Tipo:</b> Impacto</p> <p><b>Dimensión:</b> Calidad</p> <p><b>Frecuencia:</b> Anual</p> <p><b>Sentido:</b> Incremento</p> <p><b>Unidad de Medida:</b> alumnos</p> <p><b>Meta Anual:</b> 22.91</p> <p><b>Línea Base:</b> 23.07</p>	<p>Las variables que impactan a la infraestructura educativa, fuera del ámbito del programa (condiciones climatológicas, de mercado, inseguridad) mantienen un comportamiento constante o favorable</p> <p><a href="http://www.sniesep.gob.mx/">http://www.sniesep.gob.mx/</a></p>	

PROPÓSITO	El estado de Zacatecas cuenta con una infraestructura educativa suficiente	<p><b>Nombre:</b> Porcentaje de aulas didácticas en mal estado</p> <p><b>Definición:</b> Porcentaje de aulas en mal estado respecto al total de aulas</p> <p><b>Método:</b> ( Total de aulas en mal estado / Total de aulas didácticas ) * 100</p> <p><b>Tipo:</b> Impacto</p> <p><b>Dimensión:</b> Calidad</p> <p><b>Frecuencia:</b> Anual</p> <p><b>Sentido:</b> Incremento</p> <p><b>Unidad de Medida:</b> alumnos</p> <p><b>Meta Anual:</b> 4.80</p> <p><b>Línea Base:</b> 3.90</p>	<a href="http://www.snle.sep.gob.mx/">http://www.snle.sep.gob.mx/</a>	Las variables que impactan a la infraestructura educativa, fuera del ámbito del programa (condiciones climatológicas, de mercado, inseguridad) mantienen un comportamiento constante o favorable
COMPONENTE <b>Responsables:</b> INZACE Departamento de Proyectos/ Unidad de Licitaciones y Contrataciones/ Subdirección Técnica/ Depto. de Planeación/ Depto. de Costos	1 - Espacios educativos construidos	<p><b>Nombre:</b> Obras de construcción de espacios educativos realizadas</p> <p><b>Definición:</b> Porcentaje de obras de construcción de espacios educativos realizadas respecto a las planeadas</p> <p><b>Método:</b> ( Obras de construcción de espacios educativos realizadas / Obras planeadas ) * 100</p> <p><b>Tipo:</b> Impacto</p> <p><b>Dimensión:</b> Calidad</p> <p><b>Frecuencia:</b> Anual</p> <p><b>Sentido:</b> Incremento</p> <p><b>Unidad de Medida:</b> Porcentaje</p> <p><b>Meta Anual:</b> 198</p> <p><b>Línea Base:</b> 226</p>	<a href="http://www.finanzas.gob.mx/index.php?option=com_content&amp;view=article&amp;id=1000&amp;Itemid=1000">http://www.finanzas.gob.mx/index.php?option=com_content&amp;view=article&amp;id=1000&amp;Itemid=1000</a>	Las variables que impactan la construcción de obras, fuera del ámbito del programa (condiciones climatológicas, de mercado, inseguridad) mantienen un comportamiento constante o favorable
ACTIVIDAD	1 - Construcción de nuevos centros educativos	<p><b>Nombre:</b> Nuevos centros educativos construidos</p> <p><b>Definición:</b> Porcentaje de nuevos centros educativos construidos respecto de los planeados</p> <p><b>Método:</b> ( Centros educativos construidos en Zacatecas en el año / Centros educativos planeados o demandados en el año ) * 100</p> <p><b>Tipo:</b> Impacto</p> <p><b>Dimensión:</b> Calidad</p> <p><b>Frecuencia:</b> Anual</p> <p><b>Sentido:</b> Incremento</p> <p><b>Unidad de Medida:</b> Porcentaje</p> <p><b>Meta Anual:</b> 1</p> <p><b>Línea Base:</b> 1</p>	<a href="http://www.finanzas.gob.mx/index.php?option=com_content&amp;view=article&amp;id=1000&amp;Itemid=1000">http://www.finanzas.gob.mx/index.php?option=com_content&amp;view=article&amp;id=1000&amp;Itemid=1000</a>	Las variables que impactan la construcción de obras nuevas, fuera del ámbito del programa (condiciones climatológicas, de mercado, inseguridad) mantienen un comportamiento constante o favorable





ACTIVIDAD	2 - Construcción de aulas educativas	<p><b>Nombre:</b> Aulas educativas construidas</p> <p><b>Definición:</b> Porcentaje de aulas educativas construidas respecto de los planeados</p> <p><b>Método:</b> ( Aulas educativas construidas en Zacatecas en el año / Aulas planeadas o demandadas en el año ) * 100</p> <p><b>Tipo:</b> Impacto</p> <p><b>Dimensión:</b> Calidad</p> <p><b>Frecuencia:</b> Anual</p> <p><b>Sentido:</b> Incremento</p> <p><b>Unidad de Medida:</b> Porcentaje</p> <p><b>Meta Anual:</b> 81</p> <p><b>Línea Base:</b> 121</p>	<p><a href="http://www.finanzas.gob.mx/index.php?option=com_content&amp;view=article&amp;id=123:planes-y-programas-de-mercado-y-mantenimiento-comportamiento-constante-o-favorable">http://www.finanzas.gob.mx/index.php?option=com_content&amp;view=article&amp;id=123:planes-y-programas-de-mercado-y-mantenimiento-comportamiento-constante-o-favorable</a></p>	Las variables que impactan la construcción de aulas educativas, fuera del ámbito del programa (condiciones de mercado, inseguridad) mantienen un comportamiento constante o favorable
ACTIVIDAD	3 - Construcción de baños escolares	<p><b>Nombre:</b> Baños construidos</p> <p><b>Definición:</b> Porcentaje de baños construidos respecto de los planeados</p> <p><b>Método:</b> ( Baños en centros educativos construidos en Zacatecas en el año / Baños en centros educativos planeados o demandados en el año ) * 100</p> <p><b>Tipo:</b> Gestión</p> <p><b>Dimensión:</b> Calidad</p> <p><b>Frecuencia:</b> Anual</p> <p><b>Sentido:</b> Incremento</p> <p><b>Unidad de Medida:</b> Porcentaje</p> <p><b>Meta Anual:</b> 100</p> <p><b>Línea Base:</b> 100</p>	<p><a href="http://www.finanzas.gob.mx/index.php?option=com_content&amp;view=article&amp;id=123:planes-y-programas-de-mercado-y-mantenimiento-comportamiento-constante-o-favorable">http://www.finanzas.gob.mx/index.php?option=com_content&amp;view=article&amp;id=123:planes-y-programas-de-mercado-y-mantenimiento-comportamiento-constante-o-favorable</a></p>	Las variables que impactan la construcción de baños, fuera del ámbito del programa (condiciones de mercado, inseguridad) mantienen un comportamiento constante o favorable
COMPONENTE <b>Responsables:</b> INZACE Departamento de Proyectos/ Unidad de Licitaciones y Contrataciones/ Subdirección Técnica/ Depto. de Planeación/ Depto. de Costos	2 - Espacios educativos rehabilitados	<p><b>Nombre:</b> Obras de mantenimiento de espacios educativos realizadas</p> <p><b>Definición:</b> Porcentaje de obras de mantenimiento de espacios educativos realizadas respecto de las planeadas</p> <p><b>Método:</b> ( Obras en mantenimiento de espacios educativos realizadas / Obras planeadas o demandadas ) * 100</p> <p><b>Tipo:</b> Impacto</p> <p><b>Dimensión:</b> Calidad</p> <p><b>Frecuencia:</b> Anual</p> <p><b>Sentido:</b> Incremento</p> <p><b>Unidad de Medida:</b> Porcentaje</p> <p><b>Meta Anual:</b> 100</p> <p><b>Línea Base:</b> 100</p>	<p><a href="http://www.finanzas.gob.mx/index.php?option=com_content&amp;view=article&amp;id=123:planes-y-programas-de-mercado-y-mantenimiento-comportamiento-constante-o-favorable">http://www.finanzas.gob.mx/index.php?option=com_content&amp;view=article&amp;id=123:planes-y-programas-de-mercado-y-mantenimiento-comportamiento-constante-o-favorable</a></p>	Las variables que impactan las obras de mantenimiento, fuera del ámbito del programa (condiciones de mercado, inseguridad) mantienen un comportamiento constante o favorable

ACTIVIDAD	1 - Mantenimiento de aulas educativas	<p><b>Nombre:</b> Obras de mantenimiento en aulas educativas</p> <p><b>Definición:</b> Porcentaje de obras de mantenimiento en aulas educativas realizadas respecto de los planeados</p> <p><b>Método:</b> ( Obras de mantenimiento de aulas educativas realizadas / Obras planeadas ) * 100</p> <p><b>Tipo:</b> Impacto</p> <p><b>Dimensión:</b> Calidad</p> <p><b>Frecuencia:</b> Anual</p> <p><b>Sentido:</b> Incremento</p> <p><b>Unidad de Medida:</b> Porcentaje</p> <p><b>Meta Anual:</b> 100</p> <p><b>Línea Base:</b> 46.45</p>	<p><a href="http://www.finanzas.gob.mx/index.php?option=com_content&amp;view=article&amp;id=133:obras-de-mantenimiento-en-aulas-educativas">http://www.finanzas.gob.mx/index.php?option=com_content&amp;view=article&amp;id=133:obras-de-mantenimiento-en-aulas-educativas</a></p>	Las variables que impactan las obras de mantenimiento en aulas educativas, fuera del ámbito del programa (condiciones climatológicas, de mercado, inseguridad) mantienen un comportamiento constante o favorable
ACTIVIDAD	2 - Mantenimiento de baños escolares	<p><b>Nombre:</b> Obras de mantenimiento en baños</p> <p><b>Definición:</b> Porcentaje de obras de mantenimiento en baños realizadas respecto de las planeadas</p> <p><b>Método:</b> ( Obras de mantenimiento de baños en centros educativos realizadas / Obras planeadas ) * 100</p> <p><b>Tipo:</b> Impacto</p> <p><b>Dimensión:</b> Calidad</p> <p><b>Frecuencia:</b> Anual</p> <p><b>Sentido:</b> Incremento</p> <p><b>Unidad de Medida:</b> Porcentaje</p> <p><b>Meta Anual:</b> 49</p> <p><b>Línea Base:</b> 41</p>	<p><a href="http://www.finanzas.gob.mx/index.php?option=com_content&amp;view=article&amp;id=134:obras-de-mantenimiento-en-banios">http://www.finanzas.gob.mx/index.php?option=com_content&amp;view=article&amp;id=134:obras-de-mantenimiento-en-banios</a></p>	Las variables que impactan las obras de mantenimiento en baños, fuera del ámbito del programa (condiciones climatológicas, de mercado, inseguridad) mantienen un comportamiento constante o favorable
COMPONENTE Responsables: INZACE Depto. Jurídico/ Coordinación Administrativa	3 - Espacios educativos equipados	<p><b>Nombre:</b> Equipamiento otorgado respecto de los programado</p> <p><b>Definición:</b> Porcentaje de equipamiento otorgado respecto de los programado</p> <p><b>Método:</b> ( Equipamiento otorgado para espacios educativos / Equipamiento programado o demandado ) * 100</p> <p><b>Tipo:</b> Impacto</p> <p><b>Dimensión:</b> Calidad</p> <p><b>Frecuencia:</b> Anual</p> <p><b>Sentido:</b> Incremento</p> <p><b>Unidad de Medida:</b> Porcentaje</p> <p><b>Meta Anual:</b> 100</p> <p><b>Línea Base:</b> 100</p>	<p><a href="http://www.finanzas.gob.mx/index.php?option=com_content&amp;view=article&amp;id=135:equipamiento-otorgado">http://www.finanzas.gob.mx/index.php?option=com_content&amp;view=article&amp;id=135:equipamiento-otorgado</a></p>	Las variables que impactan las obras de equipamiento, fuera del ámbito del programa (condiciones climatológicas, de mercado, inseguridad)





ACTIVIDAD	1 - Equipamiento de nuevos espacios educativos	<p><b>Nombre:</b> Nuevos centros educativos equipados</p> <p><b>Definición:</b> Porcentaje de nuevos centros educativos equipados respecto de los construidos</p> <p><b>Método:</b> ( Centros educativos nuevos equipados / Obras de mantenimiento en general planeadas ) * 100</p> <p><b>Tipo:</b> Impacto</p> <p><b>Dimensión:</b> Calidad</p> <p><b>Frecuencia:</b> Anual</p> <p><b>Sentido:</b> Incremento</p> <p><b>Unidad de Medida:</b> Porcentaje</p> <p><b>Meta Anual:</b> 1</p> <p><b>Línea Base:</b> 0</p>	<p>Las variables que impactan el equipamiento, fuera del ámbito del programa (condiciones de mercado, inseguridad) mantienen un comportamiento constante o favorable</p> <p><a href="http://www.finanzas.gob.mx/index.php?option=com_content&amp;view=article&amp;id=1037:las-variables-que-impactan-el-equipamiento-fuera-del-ambito-del-programa-condiciones-de-mercado-inseguridad-mantienen-un-comportamiento-constante-o-favorable">http://www.finanzas.gob.mx/index.php?option=com_content&amp;view=article&amp;id=1037:las-variables-que-impactan-el-equipamiento-fuera-del-ambito-del-programa-condiciones-de-mercado-inseguridad-mantienen-un-comportamiento-constante-o-favorable</a></p>
ACTIVIDAD	2 - Equipamiento parcial y/o complementario a planteles escolares	<p><b>Nombre:</b> Equipamiento por sustitución, deterioro y/o abastecimiento realizado</p> <p><b>Definición:</b> Porcentaje de equipamiento por sustitución, deterioro y/o abastecimiento realizado respecto de o planeado</p> <p><b>Método:</b> ( Centros educativos equipados por sustitución de equipo / Centros educativos que demandan equipamiento por sustitución ) * 100</p> <p><b>Tipo:</b> Impacto</p> <p><b>Dimensión:</b> Calidad</p> <p><b>Frecuencia:</b> Anual</p> <p><b>Sentido:</b> Incremento</p> <p><b>Unidad de Medida:</b> Porcentaje</p> <p><b>Meta Anual:</b> 81.87</p> <p><b>Línea Base:</b> 62.90</p>	<p>Las variables socioeconómicas del estado de Zacatecas, educativas, registran un desempeño favorable</p> <p><a href="http://www.finanzas.gob.mx/index.php?option=com_content&amp;view=article&amp;id=1037:las-variables-socioeconomicas-del-estado-de-zacatecas-educativas-registran-un-desempeno-favorable">http://www.finanzas.gob.mx/index.php?option=com_content&amp;view=article&amp;id=1037:las-variables-socioeconomicas-del-estado-de-zacatecas-educativas-registran-un-desempeno-favorable</a></p>



H. LEGISLATURA  
DEL ESTADO



**Datos del Programa Presupuestario**

**Número:** 1 | **NG-PPs:** 36

**Dependencia o Entidad Responsable:** Junta de Protección y Conservación de Monumentos y Zonas Típicas del Estado de Zacatecas

**Nombre:** Protección y Preservación del Patrimonio Material e Inmaterial del Estado.

**Tipo:** Institucional

**Nombre del titular:** ING. RAFAEL SÁNCHEZ PREZA

**DATOS DEL PROGRAMA PRESUPUESTARIO**

ALINEACIÓN		Plan Estatal de Desarrollo 2017-2021
Eje de política Pública	III. México con Educación de Calidad	
Objetivo 3.3.3.1 Promover un amplio programa de rescate y rehabilitación de los PND centros históricos del país.		
	Eje	3. Competitividad y Prosperidad
	Línea Estratégica	3.10 Cultura y Economía Creativa
	Estrategia	3.10.1 Proteger, crear, preservar y difundir la cultura y el patrimonio cultural tanto material como inmaterial de la entidad

CLASIFICACIÓN FUNCIONAL		CLASIFICACIÓN PROGRAMÁTICA
Finalidad	Desarrollo Social	E - Prestación de Servicios Públicos

RESULTADOS				
Nivel	Objetivos	Indicadores		Supuestos
		Denominación - Método de cálculo - Tipo - Dimensión-Frecuencia - Sentido - Meta Anual		
FIN	Contribuir a la consolidación inmobiliaria patrimonial y a la mejora de la imagen urbana, fortaleciendo nuestra identidad en los centros históricos del Estado.	<p><b>Nombre:</b> Porcentaje de solicitudes de protección y preservación de patrimonio publico y privado autorizadas.</p> <p><b>Definición:</b> Este indicador se obtiene de las solicitudes de protección y preservación autorizadas por cada pleno de la junta entre las solicitudes de protección y preservación ingresadas en cada uno de los plenos de la Junta realizados.</p> <p><b>Método:</b> ( Numero de Solicitudes autorizadas por el pleno de la Junta. / Total de solicitudes ingresadas al pleno de la Junta. ) * 100</p> <p><b>Tipo:</b> Impacto</p> <p><b>Dimensión:</b> Eficacia</p> <p><b>Frecuencia:</b> Anual</p> <p><b>Sentido:</b> Incremento</p> <p><b>Unidad de Medida:</b> Porcentaje</p> <p><b>Meta Anual:</b> 60</p> <p><b>Línea Base:</b> 361</p>		<p>Minutas de las sesiones del pleno operativo de la Junta. Informe anual de Gobierno.</p> <p>La ciudadanía y las autoridades se interesen por la protección y conservación de los centros históricos.</p>

<p><b>PROPÓSITO</b></p>	<p>Todos los bienes muebles históricos y de interés patrimonial del Estado son protegidos y conservados.</p>	<p><b>Nombre:</b> Porcentaje de supervisiones realizadas para proteger y preservar el patrimonio cultural material, paisajes y bienes culturales muebles en el Estado.  <b>Definición:</b> Son las visitas de supervisión realizada a las obras autorizadas o no en los centros históricos protegidos por la Ley, entre las visitas de supervisión programadas a realizar a las obras autorizadas o no en los centros históricos.  <b>Método:</b> ( Numero de Supervisiones realizadas a las obras autorizadas o no. / Total de supervisiones programadas a realizar. ) * 100  <b>Tipo:</b> Impacto  <b>Dimensión:</b> Eficacia  <b>Frecuencia:</b> Anual  <b>Sentido:</b> Incremento  <b>Unidad de Medida:</b> Porcentaje  <b>Meta Anual:</b> 100  <b>Línea Base:</b> 3459</p>	<p>Informes trimestrales de visitas de supervisión de las áreas operativas.  Informes trimestrales SIPLAN.  Informe anual de Gobierno.</p>	<p>El personal operativo de la Junta esta dispuesto y los propietarios de los inmuebles están de acuerdo en la protección y preservación.</p>
<p><b>COMPONENTE</b>  <b>Responsables:</b>  JPC/MCZT  Dirección operativa</p>	<p>1 - Patrimonio material histórico y de interés protegido.</p>	<p><b>Nombre:</b> % de inmuebles públicos y privados y paisajes culturales y bienes muebles culturales protegidos y preservados.  <b>Definición:</b> Este indicador son todas las actividades que se llevan a cabo en la Junta de Monumentos para proteger y preservar los inmuebles públicos y privados y paisajes culturales y bienes muebles culturales, tales como: visitas de supervisión de obra, acciones correctivas, investigaciones históricas y declaratorias.  <b>Método:</b> ( Inmuebles públicos y privados y paisajes culturales y bienes culturales muebles protegidos y preservados / Total de inmuebles públicos y privados y paisajes culturales y bienes culturales muebles a proteger ) * 100  <b>Tipo:</b> Impacto  <b>Dimensión:</b> Eficacia  <b>Frecuencia:</b> Anual  <b>Sentido:</b> Incremento  <b>Unidad de Medida:</b> Porcentaje  <b>Meta Anual:</b> 100  <b>Línea Base:</b> 5699</p>	<p>Informes trimestrales de inmuebles públicos y privados protegidos y preservados.</p>	<p>La Junta de Monumentos, las autoridades y propietarios de los inmuebles se interesan y están de acuerdo en la protección y preservación.  NOTA: en este indicador se toman las visitas de supervisión de obra, acciones correctivas, investigaciones históricas y declaratorias realizadas contra las programadas.</p>





<p>ACTIVIDAD</p>	<p>1 - Realización de visitas de supervisión de obras de conservación y acciones correctivas para mantener la mejor imagen urbana en los centros históricos de las zonas típicas y zonas de monumentos del Estado.</p>	<p><b>Nombre:</b> % de inmuebles públicos y privados y paisajes culturales y bienes muebles culturales protegidos y preservados.  <b>Definición:</b> Este indicador es de la actividad uno y son todas las visitas de supervisión a las obras autorizadas o no en los centros históricos, mas las acciones correctivas realizadas en lo relativo a la imagen urbana de los centros históricos protegidos por la Ley.  <b>Método:</b> ( Inmuebles públicos y privados y paisajes culturales y bienes muebles culturales protegidos y conservados / Total de inmuebles públicos y privados y paisajes culturales y bienes muebles a proteger ) * 100  <b>Tipo:</b> Impacto  <b>Dimensión:</b> Eficacia  <b>Frecuencia:</b> Trimestral  <b>Sentido:</b> Incremento  <b>Unidad de Medida:</b> Visita  <b>Meta Anual:</b> 100  <b>Línea Base:</b> 5653</p>	<p>Programa de visitas de supervisiones y acciones correctivas hecho por las áreas operativas encargadas que integra la Junta de monumentos. Informes mensuales de las visitas de supervisión y acciones correctivas hechas. Informes trimestral Siplan.</p>	<p>El personal operativo de la Junta esta dispuesto y los propietarios de los inmuebles están de acuerdo en la protección y preservación.          NOTA: en este indicador se toman las visitas de supervisión de obra y acciones correctivas realizadas contra las programadas.</p>
<p>ACTIVIDAD</p>	<p>2 - Otorgamiento de declaratorias a zona de monumentos e inmuebles públicos y privados como monumentos, en los centros históricos de los municipios del Estado.</p>	<p><b>Nombre:</b> % de declaratorias a zonas de monumentos y a inmuebles públicos y privados como monumentos declarados.  <b>Definición:</b> Este indicador son las declaratorias que se otorguen a los centros históricos e inmuebles públicos y privados que así lo soliciten.  <b>Método:</b> ( Zonas de monumentos e inmuebles públicos y privados declarados / Total de zonas de monumentos e inmuebles públicos y privados a declarar ) * 100  <b>Tipo:</b> Impacto  <b>Dimensión:</b> Eficacia  <b>Frecuencia:</b> Trimestral  <b>Sentido:</b> Incremento  <b>Unidad de Medida:</b> Porcentaje  <b>Meta Anual:</b> 100  <b>Línea Base:</b> 3</p>	<p>Programa de declaratorias hecho por el área operativa encargada que integra la Junta de monumentos. Informes mensuales de las declaratorias hechas. Informes trimestral Siplan.</p>	<p>El personal operativo de la Junta esta dispuesto y los propietarios de los inmuebles están de acuerdo en la protección y preservación.</p>



H. LEGISLATURA  
DEL ESTADO



DATOS DEL PROGRAMA PRESUPUESTARIO				
<p><b>Datos del Programa Presupuestario</b></p> <p><b>Número:</b> 1   <b>NG-PPs:</b> 73</p> <p><b>Dependencia o Entidad Responsable:</b> Instituto de la Juventud del Estado de Zacatecas</p> <p><b>Nombre:</b> Programa para impulsar el bienestar de las juventudes y su movilidad social a través de la mejora de los componentes del Desarrollo Humano (educación, salud e ingreso económico) entre la población juvenil (12 a 29 años).</p> <p><b>Nombre del titular:</b> MBA. ALEJANDRINA VARELA LUNA</p> <p><b>Tipo:</b> Institucional</p>				
<p><b>ALINEACIÓN</b></p> <p>Eje: Plan Estatal de Desarrollo 2017-2021</p> <p>Eje: II. México Incluyente</p> <p>2.2.2.2 Fomentar el desarrollo personal y profesional de los jóvenes del país, para que participen activamente en el desarrollo del mismo y puedan cumplir sus expectativas laborales, sociales y culturales</p> <p>2.8 Oportunidades para las y los jóvenes</p> <p>2.8.1 Fomentar el desarrollo integral de los jóvenes para insertarlos en todos los ámbitos productivo, social y cultural</p>				
<p><b>CLASIFICACIÓN FUNCIONAL</b></p> <p>Objetivo PND</p> <p>Desarrollo Social</p>				
<p><b>CLASIFICACIÓN PROGRAMÁTICA:</b></p> <p>E - Prestación de Servicios Públicos</p>				
<p><b>Finalidad:</b> Desarrollo Social</p> <p><b>Función:</b> Protección Social</p> <p><b>Subfunción:</b> Otros de Seguridad Social y Asistencia Social</p>				
Nivel	Objetivos	RESULTADOS		
		Indicadores	Medios de Verificación	Supuestos
FIN	Contribuir al Desarrollo Humano en el Estado de Zacatecas a través de la mejora de los elementos que lo conforman (salud, educación e ingreso económico) en la población juvenil del Estado de Zacatecas.	<p><b>Denominación - Método de cálculo - Tipo - Dimensión - Frecuencia - Sentido - Meta Anual</b></p> <p><b>Nombre:</b> Desarrollo Humano Estatal</p> <p><b>Definición:</b> Con base en la información que las fórmulas indican para la tabulación, se usan registros administrativos de los Servicios de Salud, CONAPO y del INEGI relativos a las temáticas de 1) Esperanza de Vida por entidad Federativa, registros educativos tanto federales como estatales y datos de ingresos económicos disponibles en el website del INEGI. La fórmula de tabulación descrita para el cálculo del Índice a nivel estado se encuentra en la siguiente liga: <a href="http://www.mx.undp.org/content/dam/mexico/docs/Publicaciones/PublicacionesReduccionPobreza/InformesDesarrolloHumano/PNUD_boletinIDH.pdf">http://www.mx.undp.org/content/dam/mexico/docs/Publicaciones/PublicacionesReduccionPobreza/InformesDesarrolloHumano/PNUD_boletinIDH.pdf</a></p> <p><b>Método:</b> Índice de Salud + Índice de Educación + Índice de Ingreso</p> <p><b>Tipo:</b> Impacto</p> <p><b>Dimensión:</b> Eficacia</p> <p><b>Frecuencia:</b> Anual</p> <p><b>Sentido:</b> Incremento</p> <p><b>Unidad de Medida:</b> Puntos</p> <p><b>Meta Anual:</b> 0.720</p> <p><b>Línea Base:</b> .720</p>	<p>Tabulación del Índice de Desarrollo Humano del Programa de las Naciones Unidas para el Desarrollo para las Entidades Federales de México.</p> <p><a href="http://www.mx.undp.org/content/dam/mexico/docs/Publicaciones/PublicacionesReduccionPobreza/InformesDesarrolloHumano/PNUD_boletinIDH.pdf">http://www.mx.undp.org/content/dam/mexico/docs/Publicaciones/PublicacionesReduccionPobreza/InformesDesarrolloHumano/PNUD_boletinIDH.pdf</a></p>	<p>Los bienes y servicios que genera el INJUVENTUD benefician a la población juvenil en el Estado de Zacatecas; en específico, tal impacto o beneficio contribuye a tres aspectos: 1) Ingreso económico y ocupación, 2) salud y 3) educación. Estos tres elementos son los que conforman el Índice de Desarrollo Humano. Es así, porque en materia de ingreso y ocupación, las acciones acercan a los jóvenes al mercado laboral y los capacitan para que puedan ocuparse y recibir ingreso económico por ello. En materia de salud, reciben contenidos que les permiten ser concientes de la importancia de cuidar diariamente aspectos que contribuyen a un mayor número de años de vida (el índice de salud mide el promedio de vida) y en materia de educación, los servicios que otorga el INJUVENTUD abonan al incremento de los años de escolaridad en la población joven.</p>
		<p><b>Nombre:</b> Jóvenes Atendidos 2017-2019</p>		


<p>PROPÓSITO</p> <p>Los Jóvenes zacatecanos acceden a los bienes y servicios del Gobierno Estatal.</p>	<p><b>Definición:</b> El indicador tabula el impacto la cantidad de jóvenes que el INJUVENTUD impacta a través de sus actividades, acciones y obras en un acumulado que inician en el cuarto trimestre del año 2016, hasta el cuarto trimestre del año 2019.</p> <p><b>Método:</b> Total de Jóvenes atendidos y beneficiados durante los trimestres de los años 2016-2017 + Total de Jóvenes atendidos y beneficiados durante los trimestres del año 2018 + Total de Jóvenes atendidos y beneficiados durante los trimestres de los años 2018-2019</p> <p><b>Tipo:</b> Impacto</p> <p><b>Dimensión:</b> Eficiencia</p> <p><b>Frecuencia:</b> Semestral</p> <p><b>Sentido:</b> Incremento</p> <p><b>Unidad de Medida:</b> Jóvenes</p> <p><b>Meta Anual:</b> 114528</p> <p><b>Línea Base:</b> 62598</p>	<p>Registros Administrativos del INJUVENTUD, Padrón de Beneficiarios de COEPLA, Plataforma INDYCE del Gobierno del Estado</p>	<p>Existe colaboración interinstitucional entre las dependencias del Gobierno del Estado. Las políticas públicas que administran las diversas dependencias que atienden a jóvenes impactan adecuadamente entre en sus problemáticas. El INJUVENTUD ejerce su facultad rectora de la Política Pública Juvenil ya su vez, coordinadora de las políticas que inciden en la juventudes en el Estado de Zacatecas. El INJUVENTUD cuenta con las facilidades y condiciones externas a sí mismo para ejercer las atribuciones que le otorga la Ley de la Juventud del Estado de Zacatecas en su artículo 61 bis; principalmente la mandata en la fracción I: Coordinar, articular e instrumentar la política pública dirigida a las personas jóvenes del Estado.</p>
<p>COMPONENTE</p> <p>Apoyos, Estímulos Económicos Educativos y Subsidios a la Juventud Otorgados</p>	<p><b>Nombre:</b> Número de Apoyos, Estímulos y Subsidios (AES) otorgados a la Población Juvenil para mantener su asistencia y fomentar su reingreso a la formación escolar</p> <p><b>Definición:</b> El primer indicador mide la cantidad de AES a otorgar. Es de impacto y mide la eficiencia. El indicador cuantifica el número de apoyos, estímulos y subsidios otorgados a la población joven en edad de escolaridad. El objetivo del COMPONENTE es fomentar la permanencia y asistencia a las escuelas, es decir, evitar la deserción escolar, así como fomentar que la población joven en edad escolar y que no estudia ya, vuelva a los centros educativos.</p> <p><b>Método:</b> Total de Apoyos Económicos, Estímulos Escolares y Subsidios Otorgados a población juvenil en edad escolar</p> <p><b>Tipo:</b> Producto</p> <p><b>Dimensión:</b> Eficiencia</p> <p><b>Frecuencia:</b> Semestral</p> <p><b>Sentido:</b> Incremento</p> <p><b>Unidad de Medida:</b> Jóvenes en edad escolar</p> <p><b>Meta Anual:</b> 6440</p> <p><b>Línea Base:</b> 0</p>	<p>Registros administrativos acumulados durante el año 2019.</p>	<p>Al recibir los apoyos, estímulos económicos y subsidios, la población juvenil aumenta sus años de escolaridad dado que permanece en las instituciones educativas o se vuelve a matricular o realiza estudios fuera del país, o puede costear su traslado a la capital mediante el subsidio del boletoje del transporte público, por tanto, continúa su educación formal, contribuyendo así al Índice de Educación estatal, a la par de aumentar su probabilidad de movilidad social socioeconómica.</p>
	<p><b>Nombre:</b> % Población joven de estratos socioeconómicos bajo y medio bajo en edad escolar (12 – 24 años) beneficiada con los AES otorgados</p>		





COMPONENTE

Apoyos, Estímulos Económicos Educativos y Subsidios a la Juventud Otorgados

<p><b>Definición:</b> El indicador cuantifica el impacto de los Apoyos, Estímulos Económicos y Subsidios (AES) otorgados entre la población juvenil en edad escolar (12 a 24 años de edad) perteneciente a los estratos socioeconómicos bajo y medio bajo. El numerador de la fórmula es la meta de AES a otorgar: 6,440 La fuente de los datos que estratifica la población por su condición socioeconómica es la Encuesta Nacional de Ocupación y Empleo (ENOE) realizada en hogares realizada de manera trimestral por el INEGI. Al último trimestre del presente año (segundo trimestre), tal dato (el denominador) equivale a 292,724 jóvenes. Así, la meta es lograr un 2.20% de impacto.</p> <p><b>Método:</b> ( Población joven de estratos socioeconómicos bajo y medio bajo en edad escolar (12 – 24 años) / Población juvenil en edad escolar (12-24 años) de estratos socioeconómicos bajo y medio bajo ) * 100</p> <p><b>Tipo:</b> Impacto</p> <p><b>Dimensión:</b> Eficiencia</p> <p><b>Frecuencia:</b> Semestral</p> <p><b>Sentido:</b> Incremento</p> <p><b>Unidad de Medida:</b> % jóvenes beneficiados</p> <p><b>Meta Anual:</b> 2.20</p> <p><b>Línea Base:</b> 0</p>	<p>Numerador: registros administrativos del INJUVENTUD sobre cantidad de AES otorgados; Denominador: Encuesta Nacional de Ocupación y Empleo (ENOE) realizada en hogares realizada de manera trimestral por el INEGI. <a href="http://www.beta.inegi.org.mx/proyectos/enchogares/regulares/enoe/">http://www.beta.inegi.org.mx/proyectos/enchogares/regulares/enoe/</a></p>	 <p>Al recibir los apoyos, estímulos económicos y subsidios, la población juvenil aumenta sus años de escolaridad dado que permanece en las instituciones educativas o se vuelve a matricular o realiza estudios fuera del país, o puede costear su traslado a la capital mediante el subsidio del boleto de transporte público, por tanto, continúa su educación formal, contribuyendo así al Índice de Educación estatal, a la par de aumentar su probabilidad de movilidad social socioeconómica.</p>
---	---	--

COMPONENTE

Apoyos, Estímulos Económicos Educativos y Subsidios a la Juventud Otorgados

<p><b>Definición:</b> El indicador cuantifica el impacto de los Apoyos, Estímulos Económicos y Subsidios (AES) otorgados entre la población juvenil en edad escolar (12 a 24 años de edad) perteneciente a los estratos socioeconómicos bajo y medio bajo. El numerador de la fórmula es la meta de AES a otorgar: 6,440 La fuente de los datos que estratifica la población por su condición socioeconómica es la Encuesta Nacional de Ocupación y Empleo (ENOE) realizada en hogares realizada de manera trimestral por el INEGI. Al último trimestre del presente año (segundo trimestre), tal dato (el denominador) equivale a 292,724 jóvenes. Así, la meta es lograr un 2.20% de impacto.</p> <p><b>Método:</b> ( Población joven de estratos socioeconómicos bajo y medio bajo en edad escolar (12 – 24 años) / Población juvenil en edad escolar (12-24 años) de estratos socioeconómicos bajo y medio bajo ) * 100</p> <p><b>Tipo:</b> Impacto</p> <p><b>Dimensión:</b> Eficiencia</p> <p><b>Frecuencia:</b> Semestral</p> <p><b>Sentido:</b> Incremento</p> <p><b>Unidad de Medida:</b> % jóvenes Beneficiados con los AES otorgados</p> <p><b>Meta Anual:</b> 3.13</p>	<p>Numerador: Registros Administrativos del INJUVENTUD al finalizar el año 2019. Denominador: INEGI, Registros Administrativos de la SEP. Matrícula escolar por entidad federativa según nivel educativo, ciclos escolares seleccionados 2010/2011 y 2017/2018. <a href="http://www.beta.inegi.org.mx/app/tabulados/pxweb/inicio.html?rid=85f6c251-5765-4ec7-9e7d-9a2993a42594&amp;db=Educacion&amp;px=EducaCi%C3%83n_06">http://www.beta.inegi.org.mx/app/tabulados/pxweb/inicio.html?rid=85f6c251-5765-4ec7-9e7d-9a2993a42594&amp;db=Educacion&amp;px=EducaCi%C3%83n_06</a></p>	<p>Al recibir los apoyos, estímulos económicos y subsidios, la población juvenil aumenta sus años de escolaridad dado que permanece en las instituciones educativas o se vuelve a matricular o realiza estudios fuera del país, o puede costear su traslado a la capital mediante el subsidio del boleto de transporte público, por tanto, continúa su educación formal, contribuyendo así al Índice de Educación estatal, a la par de aumentar su probabilidad de movilidad social socioeconómica.</p>
---	---	---







ACTIVIDAD	Otorgamiento de Apoyos Económicos a la población juvenil matriculada en instituciones educativas.	<p><b>Definición:</b> El valor previsto del indicador sería el siguiente. Sumando la matrícula de las poblaciones juveniles matriculadas en el ciclo educativo 2017-2018, que tienen los siguientes valores: secundaria: 88,109 preparatoria: 67,750 superior: 49,804 Dando un total de 205,663 y previendo la entrega de 2000 ayudas, el indicador sería de: 0.97%</p> <p><b>Método:</b> (Total de Apoyos Económicos y Estímulos Escolares Otorgados a población juvenil en edad escolar / Total de Población Juvenil matriculada en instituciones educativas del Estado de Zacatecas en los niveles educativos de secundaria, media superior (preparatoria) y superior (licenciatura, carrera técnica, ETC.)) * 100</p> <p><b>Tipo:</b> Producto</p> <p><b>Dimensión:</b> Eficiencia</p> <p><b>Frecuencia:</b> Semestral</p> <p><b>Sentido:</b> Incremento</p> <p><b>Unidad de Medida:</b> % jóvenes beneficiados</p> <p><b>Meta Anual:</b> 0.97</p> <p><b>Línea Base:</b> 0</p>	<p>El numerador del indicador serán los registros administrativos acumulados durante el año 2019. El denominador del indicador esta disponible en la siguiente liga: <a href="http://www.beta.inegi.org.mx/app/tabulados/pwweb/inicio.html?rid=85f6c251-5765-4ec7-9e7d-9a2993a42594&amp;db=Educacion&amp;px=Educaci%C3%83n_06">http://www.beta.inegi.org.mx/app/tabulados/pwweb/inicio.html?rid=85f6c251-5765-4ec7-9e7d-9a2993a42594&amp;db=Educacion&amp;px=Educaci%C3%83n_06</a></p>	<p>La población juvenil matriculada en instituciones educativas solicita los apoyos dado que esta población presenta vulnerabilidad por carencias económicas, principalmente, o que aún sin presentar carencias económicas básicas, si tiene carencias que impiden costear sus gastos educativos, reforzando así su permanencia y contribuyendo a aumentar sus años de escolaridad.</p>
ACTIVIDAD	Otorgamiento de Apoyos Económicos a la población juvenil matriculada en instituciones educativas.	<p><b>Definición:</b> El indicador es equivalente al valor absoluto del total de los Apoyos y Estímulos Económicos otorgados entre la población juvenil en edad escolar (12 - 24 años)</p> <p><b>Método:</b> Total de los AE otorgados</p> <p><b>Tipo:</b> Producto</p> <p><b>Dimensión:</b> Eficacia</p> <p><b>Frecuencia:</b> Semestral</p> <p><b>Sentido:</b> Incremento</p> <p><b>Unidad de Medida:</b> Jóvenes</p> <p><b>Meta Anual:</b> 2000</p> <p><b>Línea Base:</b> 0</p>	<p>Registros Administrativos del INJUVENTUD, Dirección de Desarrollo Juvenil, Departamento de Estímulos a la Juventud.</p>	<p>La población juvenil matriculada en instituciones educativas solicita los apoyos dado que esta población presenta vulnerabilidad por carencias económicas, principalmente, o que aún sin presentar carencias económicas básicas, si tiene carencias que impiden costear sus gastos educativos, reforzando así su permanencia y contribuyendo a aumentar sus años de escolaridad.</p>
ACTIVIDAD	Otorgamiento de Apoyos Económicos a la población juvenil no matriculada en instituciones educativas.	<p><b>Definición:</b> El indicador mide la cantidad de AES a otorgar. Es de producto y mide la eficiencia. El indicador cuantifica el número de apoyos, estímulos y subsidios otorgados a la población joven en edad de escolaridad, que no está matriculada y que recibe el AES. El objetivo del ACTIVIDAD es revertir la deserción escolar, es decir, fomentar que la población joven en edad escolar y que no estudia ya, vuelva a los centros educativos.</p> <p><b>Método:</b> Cantidad de Apoyos, Estímulos y Subsidios (AES) otorgados a la Población Juvenil para fomentar su reingreso a la formación escolar</p> <p><b>Tipo:</b> Producto</p> <p><b>Dimensión:</b> Eficacia</p> <p><b>Frecuencia:</b> Semestral</p>	<p>Registros Administrativos del INJUVENTUD, Dirección de Desarrollo Juvenil, Departamento de Estímulos a la Juventud.</p>	<p>La población juvenil matriculada en instituciones educativas solicita los apoyos dado que esta población presenta vulnerabilidad por carencias económicas, principalmente, o que aún sin presentar carencias económicas básicas, si tiene carencias que impiden costear sus gastos educativos, reforzando así su permanencia y contribuyendo a aumentar sus años de escolaridad.</p>

		<p><b>Sentido:</b> Incremento</p> <p><b>Unidad de Medida:</b> Joven que recibe el AES</p> <p><b>Meta Anual:</b> 100</p> <p><b>Línea Base:</b> 0</p>	<p><b>Nombre:</b> Cantidad de Personas Jóvenes que Reciben Estímulo Económico para Realizar Estudios en el Extranjero</p> <p><b>Definición:</b> El primer indicador mide la cantidad Personas Jóvenes que Reciben Estímulo Económico para Realizar Estudios en el Extranjero. Es de producto y mide la eficiencia. El indicador cuantifica a la población joven beneficiada.</p> <p><b>Método:</b> Número de Personas Jóvenes que Reciben Estímulo Económico para Realizar Estudios en el Extranjero</p> <p><b>Tipo:</b> Producto</p> <p><b>Dimensión:</b> Eficacia</p> <p><b>Frecuencia:</b> Semestral</p> <p><b>Sentido:</b> Incremento</p> <p><b>Unidad de Medida:</b> Jóvenes Beneficiados</p> <p><b>Meta Anual:</b> 40</p> <p><b>Línea Base:</b> 0</p>	<p>Registros Administrativos del INUVENTUD, Dirección de Desarrollo Juvenil, Departamento de Estímulos a la Juventud y Padrón de Beneficiarios del INUVENTUD</p>	<p>Al recibir los apoyos, estímulos económicos y subsidios, la población juvenil aumenta sus años de escolaridad dado que permanece en las instituciones educativas o se vuelve a matricular o realiza estudios fuera del país, o puede costear su traslado a la capital mediante el subsidio del boleto de transporte público, por tanto, continúa su educación formal, contribuyendo así al Índice de Educación estatal, a la par de aumentar su probabilidad de movilidad social socioeconómica.</p>
ACTIVIDAD	Otorgamiento de Apoyos Económicos a la población juvenil matriculada en instituciones educativas instaladas fuera del país.		<p><b>Nombre:</b> % Población joven en edad escolar (12 – 24 años) matriculada en los niveles educativos secundaria, educación media y educación superior que recibe Subsidios al Transporte</p> <p><b>Definición:</b> El indicador se calcula dividiendo el total de los Jóvenes que reciben subsidios al trasporte entre el total de la población matriculada en el ciclo 2017-2018 (último dato disponible) en los niveles educativos secundaria, educación media y educación superior. Este indicador tabula el impacto de los Subsidios al Transporte entre la población juvenil en edad escolar y que está matriculada. Los datos esperados son los siguientes: - Numerador: 4,300 subsidios - Denominador: 205,663 META: 2.09% FUENTE del dato del denominador: INEGI, Registros Administrativos de la SEP. Matricula escolar por entidad federativa según nivel educativo, ciclos escolares seleccionados 2010/2011 y 2017/2018.</p> <p><a href="http://www.beta.inegi.org.mx/app/tabulados/pwweb/inicio.html?xid=85f6c251-5765-4ec7-9e7d-9a2993a42594&amp;db=Educacion&amp;px=EducaC3%83n_06">http://www.beta.inegi.org.mx/app/tabulados/pwweb/inicio.html?xid=85f6c251-5765-4ec7-9e7d-9a2993a42594&amp;db=Educacion&amp;px=EducaC3%83n_06</a></p> <p>Fuente de INEGI: SEP. Sistema Interactivo de Consulta de Estadística Educativa</p> <p><a href="http://planeacion.sep.gob.mx/principalescifras/">http://planeacion.sep.gob.mx/principalescifras/</a></p> <p><b>Método:</b> ( Total de los Jóvenes que reciben subsidios al trasporte / Población joven en edad escolar (12 – 24 años) matriculada en los niveles educativos secundaria, educación media y educación superior ) * 100</p> <p><b>Tipo:</b> Producto</p> <p><b>Dimensión:</b> Eficiencia</p> <p><b>Frecuencia:</b> Semestral</p> <p><b>Sentido:</b> Incremento</p> <p><b>Unidad de Medida:</b> % Jóvenes que reciben Subsidios al Transporte</p>	<p>Numerador: Registros Administrativos del INUVENTUD al finalizar el año 2019, Denominador: INEGI, Registros Administrativos de la SEP. Matricula escolar por entidad federativa según nivel educativo, ciclos escolares seleccionados 2010/2011 y 2017/2018.</p> <p><a href="http://www.beta.inegi.org.mx/app/tabulados/pwweb/inicio.html?xid=85f6c251-5765-4ec7-9e7d-9a2993a42594&amp;db=Educacion&amp;px=EducaC3%83n_06">http://www.beta.inegi.org.mx/app/tabulados/pwweb/inicio.html?xid=85f6c251-5765-4ec7-9e7d-9a2993a42594&amp;db=Educacion&amp;px=EducaC3%83n_06</a></p>	<p>Al recibir los apoyos, estímulos económicos y subsidios, la población juvenil aumenta sus años de escolaridad dado que permanece en las instituciones educativas o se vuelve a matricular o realiza estudios fuera del país, o puede costear su traslado a la capital mediante el subsidio del boleto de transporte público, por tanto, continúa su educación formal, contribuyendo así al Índice de Educación estatal, a la par de aumentar su probabilidad de movilidad social socioeconómica.</p>
ACTIVIDAD	Otorgamiento de Apoyos Económicos que subsidian el traslado en autobús de la población juvenil residente fuera de la capital				




GOBIERNO DEL ESTADO DE ZACATECAS  
H. LEGISLATIVO DEL ESTADO








ACTIVIDAD	Otorgamiento de Apoyos Económicos que subsidian el traslado en autobús de la población Juvenil residente fuera de la capital	<p>Meta Anual: 2.09 Línea Base: 0</p> <p><b>Nombre:</b> Número de Jóvenes que reciben Subsidio al Transporte para mantener su asistencia escolar</p> <p><b>Definición:</b> Este indicador mide la cantidad de AES a otorgar. Es de impacto y mide la eficiencia. El indicador cuantifica el número de subsidios al transporte otorgados a la población joven matriculada y residente fuera de la capital del Estado para su traslado a ésta. El objetivo del ACTIVIDAD es subsidiar el gasto de traslado entre la juventud de estratos socioeconómicos bajo y medio bajo para fomentar su permanencia y asistencia a las escuelas, es decir, evitar la deserción escolar.</p> <p><b>Método:</b> 4300 <b>Tipo:</b> Producto <b>Dimensión:</b> Eficacia <b>Frecuencia:</b> Semestral <b>Sentido:</b> Incremento <b>Unidad de Medida:</b> Persona Joven que recibe Subsidio <b>Meta Anual:</b> 4300 <b>Línea Base:</b> 0</p>	Registros Administrativos del INJUVENTUD, Dirección de Desarrollo Juvenil, Departamento de Estímulos a la Juventud y Padrón de Beneficiarios del INJUVENTUD	Al recibir los apoyos, estímulos económicos y subsidios, la población juvenil aumenta sus años de escolaridad dado que permanece en las instituciones educativas o se vuelve a matricular o realiza estudios fuera del país, o puede costear su traslado a la capital mediante el subsidio del boletoje del transporte público, por tanto, continua su educación formal, contribuyendo así al Índice de Educación estatal, a la par de aumentar su probabilidad de movilidad social socioeconómica.
		<p><b>Nombre:</b> Cantidad de Jóvenes que reciben los Apoyos, Estímulos y Subsidios para el Desarrollo Integral y bienestar</p> <p><b>Definición:</b> El indicador mide la cantidad de AES a otorgar. Es de impacto y mide la eficiencia. El indicador cuantifica el número de apoyos, estímulos y subsidios otorgados a la población joven.</p> <p><b>Método:</b> Número de Jóvenes que reciben los Apoyos, Estímulos y Subsidios para el Desarrollo Integral y bienestar</p> <p><b>Tipo:</b> Impacto <b>Dimensión:</b> Eficacia <b>Frecuencia:</b> Trimestral <b>Sentido:</b> Incremento <b>Unidad de Medida:</b> Jóvenes <b>Meta Anual:</b> 25541 <b>Línea Base:</b> 0</p>	Registros Administrativos del INJUVENTUD, Padrón de Beneficiarios del INJUVENTUD.	Existe colaboración entre las instituciones del Gobierno del Estado con el INJUVENTUD. Los jóvenes atienden a las convocatorias.
COMPONENTE	Apoyos, Estímulos y Subsidios para el Desarrollo Integral y Bienestar de la Juventud Otorgados	<p><b>Nombre:</b> % de Jóvenes Beneficiados con Apoyos, Estímulos o Subsidios para impulsar su Desarrollo Integral y Bienestar (12-29 años de edad)</p> <p><b>Definición:</b> El indicador mide el impacto de la atención en función del total de la población juvenil en la entidad. El numerador se compone por el total de la población joven que se tiene como meta atender/beneficiar a través del componente. La proyección es de 26,106 jóvenes. El denominador es el número de personas jóvenes (12 a 29 años) según la Encuesta Intercensal 2015 de INEGI. Tal cantidad equivale a 493,409 jóvenes. META: 5.29%</p> <p><b>Método:</b> ( Jóvenes Beneficiados con Apoyos, Estímulos o Subsidios para impulsar su Desarrollo Integral y Bienestar / Número de personas jóvenes (12 a 29 años) según la Encuesta Intercensal 2015 de INEGI ) * 100</p>	Registros Administrativos del INJUVENTUD, Padrón de Beneficiarios del INJUVENTUD	Existe colaboración entre las instituciones del Gobierno del Estado con el INJUVENTUD. Los jóvenes atienden a las convocatorias.
COMPONENTE	Apoyos, Estímulos y Subsidios para el Desarrollo Integral y Bienestar de la Juventud Otorgados			

		<p>Tipo: Impacto Dimensión: Eficiencia Frecuencia: Trimestral Sentido: Incremento Unidad de Medida: % Jóvenes Beneficiados Meta Anual: 5.29 Línea Base: 0</p>		
ACTIVIDAD	Otorgamiento de apoyos, estímulos y subsidios para fomentar el desarrollo integral de la juventud.	<p>Nombre: Tasa de Jóvenes Beneficiados por los Apoyos, Estímulos y Subsidios para fomentar su Desarrollo Integral y Bienestar por cada 10,000 jóvenes residentes en Zacatecas</p> <p>Definición: El indicador mide el impacto de la atención en función del total de la población juvenil en la entidad. El numerador se compone por el total de la población joven que se tiene como meta atender/beneficiar a través de la actividad. La proyección es de 421 jóvenes. El denominador es el número de personas jóvenes (12 a 29 años) según la Encuesta Intercensal 2015 de INEGI. Tal cantidad equivale a 493,409 jóvenes. META: 8.53</p> <p>Método: Jóvenes Beneficiados por los Apoyos, Estímulos y Subsidios para fomentar su Desarrollo Integral y Bienestar/Número de personas jóvenes (12 a 29 años) según la Encuesta Intercensal 2015 de INEGI)*10,000</p> <p>Tipo: Producto Dimensión: Eficiencia Frecuencia: Trimestral Sentido: Incremento Unidad de Medida: Tasa de Jóvenes Beneficiados Meta Anual: 8.53 Línea Base: 0</p>	<p>Numerador: Registros Administrativos del INJUVENTUD. Denominador: Encuesta Intercensal 2015 de INEGI</p> <p>Existe colaboración entre las instituciones del Gobierno del Estado con el INJUVENTUD. Los jóvenes atienden a las convocatorias.</p>	
ACTIVIDAD	Otorgamiento de apoyos para asociaciones civiles juveniles	<p>Nombre: Cantidad de Asociaciones Civiles Juveniles Protocolizadas y Apoyadas para la realización de Proyectos</p> <p>Definición: El indicador cuantifica el número de Asociaciones Civiles que se constituyeron más el número de Asociaciones civiles que presentaron proyectos que cumplen requisitos para ser un estímulo económico para su realización.</p> <p>Método: Número de Asociaciones Civiles Juveniles Protocolizadas y Apoyadas para la realización de Proyectos</p> <p>Tipo: Producto Dimensión: Eficacia Frecuencia: Semestral Sentido: Incremento Unidad de Medida: Asociación Civil Juvenil Meta Anual: 45 Línea Base: 0</p>	Registros del INJUVENTUD, Padrón de Beneficiados del INJUVENTUD	<p>Existe colaboración entre las instituciones del Gobierno del Estado con el INJUVENTUD. Los jóvenes atienden a las convocatorias.</p>
		<p>Nombre: % de Jóvenes Beneficiados con la Habilitación de espacios para el sano esparcimiento de la población juvenil</p>		



<p>ACTIVIDAD</p> <p>Habilitación de espacios para el sano esparcimiento de la población juvenil</p>	<p><b>Definición:</b> Con base en el indicador anterior de esta Actividad (Cantidad de Jóvenes Beneficiados con la Habilitación de espacios para el sano esparcimiento de la población juvenil), se tabulará la tasa de impacto por cada 10,000 habitantes jóvenes. Numerador = Cantidad de Jóvenes Beneficiados con la Habilitación de espacios para el sano esparcimiento de la población juvenil Denominador = Número de Jóvenes residentes en la Entidad. Fuente: Encuesta Intercensal 2015 INEGI Numerador = proyección de 25,360 Denominador = 493,409 jóvenes Meta = 5.14</p> <p><b>Método:</b> (Cantidad de Jóvenes Beneficiados con la Habilitación de espacios para el sano esparcimiento de la población juvenil/Número de Jóvenes residentes en la Entidad según Encuesta Intercensal 2015 INEGI) *10,000</p> <p><b>Tipo:</b> Impacto</p> <p><b>Dimensión:</b> Eficiencia</p> <p><b>Frecuencia:</b> Trimestral</p> <p><b>Sentido:</b> Incremento</p> <p><b>Unidad de Medida:</b> % Jóvenes</p> <p><b>Meta Anual:</b> 5.14</p> <p><b>Línea Base:</b> 0</p>	<p>Registros Administrativos del INJUVENTUD. Padrón de Beneficiados del INJUVENTUD. Encuesta Intercensal 2015 INEGI</p>	 <p>GOBIERNO DEL ESTADO DE ZACATECAS</p> <p>H. LEGISLATURA DEL ESTADO</p> <p>Existe colaboración entre las instituciones del Gobierno del Estado con el INJUVENTUD. Los jóvenes atienden a las convocatorias.</p>
<p>ACTIVIDAD</p> <p>Habilitación de espacios para el sano esparcimiento de la población juvenil</p>	<p><b>Nombre:</b> Cantidad de Jóvenes Beneficiados con la Habilitación de espacios para el sano esparcimiento de la población juvenil</p> <p><b>Definición:</b> El indicador suma la cantidad de espacios habilitados multiplicados por una proyección de 500 jóvenes beneficiados, con base en un buffer geográfico radial al rededor del espacio y que el proyecto presentado para la habilitación cumple tal condición de impacto. Así la proyección para esta Acción Específica es de 25,000 puesto que se habilitarán 25 espacios. A tal cantidad de jóvenes se le suma la cantidad de jóvenes que beneficiará la adquisición de materiales para las Escuelas de Fútbol "Actitud Diferente", las cuáles son 12. Así la proyección para esta Acción Específica es de 360 jóvenes.</p> <p><b>Método:</b> Cantidad de Jóvenes Beneficiados con la Habilitación de espacios para el sano esparcimiento de la población joven (25 espacios habilitados x 500 jóvenes por espacio) + Cantidad de Jóvenes Beneficiados con la Realización de Compras y Gastos de Operación para las Escuelas de Fútbol para la Prevención de la Violencia: uniformes, viáticos, traslados, balones y material deportivo. + 0</p> <p><b>Tipo:</b> Producto</p> <p><b>Dimensión:</b> Eficacia</p> <p><b>Frecuencia:</b> Trimestral</p> <p><b>Sentido:</b> Incremento</p> <p><b>Unidad de Medida:</b> Jóvenes</p> <p><b>Meta Anual:</b> 25360</p> <p><b>Línea Base:</b> 0</p>	<p>Registros Administrativos del INJUVENTUD. Padrón de Beneficiados del INJUVENTUD.</p>	<p>Existe colaboración entre las instituciones del Gobierno del Estado con el INJUVENTUD. Los jóvenes atienden a las convocatorias.</p>
	<p><b>Nombre:</b> Cantidad de Jóvenes Pasantes Beneficiados con la Formación de aptitudes laborales a través de su servicio social en el INJUVENTUD e instituciones públicas</p>		

<p>ACTIVIDAD</p> <p>Formación de aptitudes laborales en la Población Juvenil Pasante a través de su servicio social en el INJUVENTUD e instituciones públicas.</p>	<p>Definición: Número de Jóvenes que son beneficiados con la formación en aptitudes laborales por el Programa de Pasantía del INJUVENTUD.</p> <p>Método: Número de Jóvenes Pasantes Beneficiados con la Formación de aptitudes laborales a través de su servicio social en el INJUVENTUD e instituciones públicas</p> <p>Tipo: Proceso</p> <p>Dimensión: Eficacia</p> <p>Frecuencia: Semestral</p> <p>Sentido: Incremento</p> <p>Unidad de Medida: Jóvenes</p> <p>Meta Anual: 100</p> <p>Línea Base: 0</p>	<p>Registros Administrativos del INJUVENTUD. Padrón de Beneficiados del INJUVENTUD.</p>	<p>Existe colaboración entre las instituciones del Gobierno del Estado con el INJUVENTUD. Los jóvenes atienden a las convocatorias.</p>
<p>COMPONENTE</p> <p>Capacitaciones y Talleres a la Juventud Realizadas</p>	<p>Nombre: Cantidad de jóvenes capacitados en contenidos de emprendimiento y de bienestar de vida</p> <p>Definición: Impacto de las Capacitaciones y Talleres entre la población juvenil</p> <p>Método: Número de jóvenes capacitados en cultura emprendedora + Número de jóvenes que reciben contenidos de talleres para el bienestar y calidad de vida + 0</p> <p>Tipo: Producto</p> <p>Dimensión: Eficacia</p> <p>Frecuencia: Trimestral</p> <p>Sentido: Incremento</p> <p>Unidad de Medida: Jóvenes</p> <p>Meta Anual: 18450</p> <p>Línea Base: 0</p>	<p>Registros Administrativos del INJUVENTUD.</p>	<p>La juventud presenta problemáticas relativas a ocupación, empleo e ingreso, así como deserción escolar, embarazo adolescente, violencia y hasta homicidio en los noviazgos, consumo de drogas (alcohol, principalmente). El INJUVENTUD imparte contenidos para prevenir estas problemáticas y participa coordinadamente con las dependencias que ejecutan políticas públicas transversales relativas a estas temáticas.</p>
<p>COMPONENTE</p> <p>Capacitaciones y Talleres a la Juventud Realizadas</p>	<p>Nombre: % de Cantidad de jóvenes capacitados en contenidos de emprendimiento y de bienestar de vida</p> <p>Definición: Con base en el anterior indicador, se tabula el impacto de éste sobre el total de la población juvenil en la entidad. Numerador = Número de jóvenes capacitados en cultura emprendedora Denominador = Total de Jóvenes en la Entidad según la Encuesta Intercensal 2015 de INEGI</p> <p>Proyección = 18,450 / 493,409 META= 3.74</p> <p>Método: ( Número de jóvenes capacitados en cultura emprendedora / Total de Jóvenes en la Entidad según la Encuesta Intercensal 2015 de INEGI ) * 100</p> <p>Tipo: Proceso</p> <p>Dimensión: Eficacia</p> <p>Frecuencia: Trimestral</p> <p>Sentido: Incremento</p> <p>Unidad de Medida: % Jóvenes</p> <p>Meta Anual: 3.74</p> <p>Línea Base: 0</p>	<p>Registros Administrativos del INJUVENTUD. Encuesta Intercensal 2015 INEGI</p>	<p>La juventud presenta problemáticas relativas a ocupación, empleo e ingreso, así como deserción escolar, embarazo adolescente, violencia y hasta homicidio en los noviazgos, consumo de drogas (alcohol, principalmente). El INJUVENTUD imparte contenidos para prevenir estas problemáticas y participa coordinadamente con las dependencias que ejecutan políticas públicas transversales relativas a estas temáticas.</p>
	<p>Nombre: Tasa de jóvenes capacitados en cultura emprendedora por cada 10,000 jóvenes</p>		





ACTIVIDAD	Capacitación de personas jóvenes a través de talleres y actividades de cultura emprendedora y liderazgo	<p><b>Definición:</b> Con base en el anterior indicador, se tabula la tasa de impacto por cada 10,000 jóvenes del total de la población juvenil. Numerador = Cantidad de jóvenes capacitados en cultura emprendedora Denominador = Total de jóvenes en la entidad según Encuesta Intercensal 2015 INEGI</p> <p><b>Método:</b> (Cantidad de jóvenes capacitados en cultura emprendedora/Total de jóvenes en la entidad según Encuesta Intercensal 2015 INEGI)*10,000</p> <p><b>Tipo:</b> Impacto</p> <p><b>Dimensión:</b> Eficiencia</p> <p><b>Frecuencia:</b> Trimestral</p> <p><b>Sentido:</b> Incremento</p> <p><b>Unidad de Medida:</b> Tasa de jóvenes por cada Diez Mil</p> <p><b>Meta Anual:</b> 49.65</p> <p><b>Línea Base:</b> 0</p> <p><b>Nombre:</b> Cantidad de jóvenes capacitados en cultura emprendedora</p> <p><b>Definición:</b> El indicador mide el impacto en valor absoluto de la suma de las Acciones Específicas que conforman a la Actividad. Es decir, se está midiendo la eficiencia para impactar en la mayor cantidad posible de jóvenes con los contenidos de las capacitaciones, conferencias y talleres.</p> <p><b>Método:</b> Número de Jóvenes que recibieron capacitaciones en cultura emprendedora y liderazgo para emprender negocios a través de los talleres y cursos del INJUVENTUD (Casa del Emprendedor) + Número de Jóvenes que recibieron asesoría empresarial durante la Feria del Emprendedor + Número de Jóvenes asistentes a conferencias formativas en liderazgo durante el mes de mayo</p> <p><b>Tipo:</b> Impacto</p> <p><b>Dimensión:</b> Eficacia</p> <p><b>Frecuencia:</b> Trimestral</p> <p><b>Sentido:</b> Incremento</p> <p><b>Unidad de Medida:</b> Jóvenes Capacitados</p> <p><b>Meta Anual:</b> 2450</p> <p><b>Línea Base:</b> 0</p> <p><b>Nombre:</b> Tasa de Jóvenes que reciben contenidos de talleres para el bienestar y calidad de vida por cada 10,000 jóvenes</p> <p><b>Definición:</b> Con base en el anterior indicador, se tabula la tasa de impacto por cada 10,000 jóvenes del total de la población juvenil. Numerador = Jóvenes que reciben contenidos de talleres para el bienestar y calidad de vida. Denominador = Total de jóvenes en la entidad según Encuesta Intercensal 2015 INEGI</p> <p><b>Método:</b> (Jóvenes que reciben contenidos de talleres para el bienestar y calidad de vida./Total de jóvenes en la entidad según Encuesta Intercensal 2015 INEGI)*10,000</p> <p><b>Tipo:</b> Producto</p> <p><b>Dimensión:</b> Eficiencia</p>	Registros Administrativos del INJUVENTUD. Encuesta Intercensal 2015 INEGI	La población jóvenes entusiasta, pero desconoce los contenidos adecuados para generar proyectos que se traduzcan en ideas de negocio para poder autoemplearse, emplear a más jóvenes. Por ello, el INJUVENTUD difunde contenidos que capacitan y generan conocimiento entre la población juvenil, fomentando la creación de micro y medianas empresas.
ACTIVIDAD	Capacitación de personas jóvenes a través de talleres y actividades de cultura emprendedora y liderazgo		Registros Administrativos del INJUVENTUD.	La población joven es entusiasta, pero desconoce los contenidos adecuados para generar proyectos que se traduzcan en ideas de negocio para poder autoemplearse, emplear a más jóvenes. Por ello, el INJUVENTUD difunde contenidos que capacitan y generan conocimiento entre la población juvenil, fomentando la creación de micro y medianas empresas.
ACTIVIDAD	Realización de talleres para el bienestar y calidad de vida de la juventud, prevención de embarazo adolescente, violencia en el noviazgo, prevención de adicciones y difusión de la cultura de equidad de género.		Registros Administrativos del INJUVENTUD. Encuesta Intercensal 2015 INEGI	La población juvenil necesita orientación y contenidos que le ayuden a tomar decisiones personales correctas en las temáticas de sobre proyecto de vida (orientación), salud sexual, reproductiva, prevención de embarazo adolescente, equidad de género y prevención de violencia en el noviazgo, prevención de consumo de drogas (legales e ilegales) y sana alimentación. Las escuelas solicitan los talleres para sus estudiantes. El INJUVENTUD se coordina con las dependencias que abordan las temáticas antes narradas y se realizan acciones conjuntas.

		<p>Frecuencia: Trimestral Sentido: Incremento Unidad de Medida: Tasa de jóvenes por cada Diez Mil Meta Anual: 324 Línea Base: 0</p> <p>Nombre: Cantidad de Jóvenes que reciben contenidos de talleres para el bienestar y calidad de vida</p> <p>Definición: Se está midiendo la eficiencia para impactar en la mayor cantidad posible de jóvenes con los contenidos de los talleres.</p> <p>Método: Número de Jóvenes que reciben contenidos en talleres de proyecto de vida + Número de Jóvenes que reciben contenidos en talleres de salud sexual, reproductiva, de prevención de embarazo y de equidad de género + Número de Jóvenes que reciben contenidos en talleres de prevención de adicciones, nutrición y salud alimentaria</p> <p>Tipo: Impacto Dimensión: Eficacia Frecuencia: Trimestral Sentido: Incremento Unidad de Medida: Jóvenes Meta Anual: 16000 Línea Base: 0</p> <p>Nombre: % De acciones de asistencia social a favor de la juventud realizadas</p> <p>Definición: Se está midiendo la capacidad institucional para realizar lo programado.</p> <p>Método: ( Cantidad de eventos realizados + Cantidad de convenios realizados / Cantidad de eventos programados + Cantidad de convenios programados ) * 100</p> <p>Tipo: Gestión Dimensión: Eficiencia Frecuencia: Semestral Sentido: Incremento Unidad de Medida: % Eventos y Convenios Realizados Meta Anual: 100 Línea Base: 0</p> <p>Nombre: % Jóvenes participantes en eventos realizados</p> <p>Definición: Los públicos que atiende cada evento son diversos y diferentes entre sí, a grado tal que podría hacerse un indicador para cada acción específica, sin embargo, tienen como común denominador la participación. En la medida que el porcentaje sea cercano a 100, la eficiencia en convocatoria y participación será mejor.</p>	<p>La población juvenil necesita orientación y contenidos que le ayuden a tomar decisiones personales correctas en las temáticas de sobre proyecto de vida (orientación), salud sexual, reproductiva, prevención de embarazo adolescente, equidad de género y prevención de violencia en el noviazgo, prevención de consumo de drogas (legales e ilegales) y sana alimentación. Las escuelas solicitan los talleres para sus estudiantes. El INJUVENTUD se coordina con las dependencias que abordan las temáticas antes narradas y se realizan acciones conjuntas.</p> <p>Registros Administrativos del INJUVENTUD.</p>		
ACTIVIDAD	Realización de talleres para el bienestar y calidad de vida de la juventud, prevención de embarazo adolescente, violencia en el noviazgo, prevención de adicciones y difusión de la cultura de equidad de género.				
COMPONENTE	Asistencia y Atención Social (Cultural, Deportiva y Cívica) a la Juventud Otorgada				





<p>ACTIVIDAD</p> <p>Realización de Eventos con la Juventud para el fomento de la lectura, el deporte, cultura cívica y el reconocimiento al talento y desempeño académico.</p>	<p>Método: ( Jóvenes participantes en talleres de lectura + Jóvenes asistentes a eventos de fechas conmemorativas + Jóvenes participantes en el torneo Street Soccer + Jóvenes galar donados en Premio Estatal de la Juventud / Jóvenes proyectados a participar en tipo de taller 1 + Jóvenes proyectados a participar en fechas conmemorativas + Jóvenes proyectados a participar en Street Soccer + Jóvenes proyectados a participar Parlamento Juvenil + Jóvenes proyectados a participar en 1 * 100</p> <p>Tipo: Gestión</p> <p>Dimensión: Eficacia</p> <p>Frecuencia: Trimestral</p> <p>Sentido: Incremento</p> <p>Unidad de Medida: % Jóvenes</p> <p>Meta Anual: 100</p> <p>Línea Base: 0</p>	<p>Registros Administrativos del INJUVENTUD.</p>	<p>El INJUVENTUD fortalece su capacidad organizativa de eventos y su capacidad de convocatoria a éstos, logrando que más jóvenes participen y sean estimulados en lectura, participación, deporte y desempeño académico.</p>
<p>ACTIVIDAD</p> <p>Realización de Eventos con la juventud para el fomento de la lectura, el deporte, cultura cívica y el reconocimiento al talento y desempeño académico.</p>	<p>Nombre: Tasa de Jóvenes participantes en eventos realizados por cada 10,000 jóvenes</p> <p>Definición: on base en el anterior indicador, se tabula la tasa de impacto por cada 10,000 jóvenes del total de la población juvenil . Numerador = Cantidad de Jóvenes participantes en eventos realizados. Denominador = Total de jóvenes en la entidad según Encuesta Intercensal 2015 INEGI</p> <p>Método: (jóvenes participantes en eventos realizados/Total de jóvenes en la entidad según Encuesta Intercensal 2015 INEGI)*10,000</p> <p>Tipo: Gestión</p> <p>Dimensión: Eficacia</p> <p>Frecuencia: Trimestral</p> <p>Sentido: Incremento</p> <p>Unidad de Medida: Tasa de Jóvenes participantes</p> <p>Meta Anual: 65.54</p> <p>Línea Base: 0</p>	<p>Numerador = Registros Administrativos de INJUVENTUD. Denominador = Total de jóvenes en la entidad según Encuesta Intercensal 2015 INEGI</p>	<p>El INJUVENTUD fortalece su capacidad organizativa de eventos y su capacidad de convocatoria a éstos, logrando que más jóvenes participen y sean estimulados en lectura, participación, deporte y desempeño académico.</p>
<p>ACTIVIDAD</p> <p>Realización de Eventos con la juventud para el fomento de la lectura, el deporte, cultura cívica y el reconocimiento al talento y desempeño académico.</p>	<p>Nombre: Jóvenes participantes en eventos realizados</p> <p>Definición: Cantidad de jóvenes Participantes en eventos</p> <p>Método: Jóvenes participantes en talleres de lectura + jóvenes asistentes a eventos de fechas conmemorativas + Jóvenes participantes en el torneo Street Soccer + Jóvenes galar donados en Premio Estatal de la Juventud</p> <p>Tipo: Impacto</p> <p>Dimensión: Eficacia</p> <p>Frecuencia: Trimestral</p> <p>Sentido: Incremento</p> <p>Unidad de Medida: Jóvenes</p> <p>Meta Anual: 3234</p> <p>Línea Base: 0</p>	<p>Registros Administrativos del INJUVENTUD</p>	<p>El INJUVENTUD fortalece su capacidad organizativa de eventos y su capacidad de convocatoria a éstos, logrando que más jóvenes participen y sean estimulados en lectura, participación, deporte y desempeño académico.</p>
<p>Realización de Comunales Interinstitucionales para el</p>	<p>Nombre: Convenios realizados a favor de la juventud</p> <p>Definición: Cantidad de Convenios Signados.</p> <p>Método: Número de convenios</p> <p>Tipo: Producto</p>		<p>El INJUVENTUD ejerce su facultad de trasnversalización de las políticas públicas en pro de la juventud, tanto por el mandato de la Ley de la Juventud como por la instrucción del Plan Estatal de Desarrollo que en su Estrategia 2.8.2</p>

<p>ACTIVIDAD</p>	<p>realización de convenios interinstitucionales para el fortalecimiento de las políticas públicas juveniles en diversas temáticas.</p>	<p>Dimensión: Eficacia Frecuencia: Semestral Sentido: Incremento Unidad de Medida: Convenio Firmado e Implementado Meta Anual: 6 Línea Base: 0</p>	<p>registros del INJUVENTUD. tomos de convenios en físico obtenibles a través de la Unidad de Transparencia y Acceso a la Información Pública del INJUVENTUD</p>	<p>mandata lo siguiente: "2.8.2. Desarrollar mecanismos de coordinación y evaluación de acciones transinstitucionales a favor de la juventud". Las instituciones colaboran y hay entendimiento entre éstas y el INJUVENTUD al focalizar población objetivo mutua para que ésta sea atendida interinstitucionalmente.</p>
------------------	---	--	--	--



**Datos del Programa Presupuestario**

**Número:** 1 | **NG-PPs:** 31

**Dependencia o Entidad Responsable:** Instituto para la Atención e Inclusión de las Personas Con Discapacidad en el Estado de Zacatecas

**Nombre:** Inclusión Social de Hombres y Mujeres con Discapacidad

**Nombre del titular:** LIC. MARÍA DE LOURDES RODARTE DÍAZ

**Tipo:** Institucional

**ALINEACIÓN**

Plan Nacional de Desarrollo 2013-2019

Plan Estatal de Desarrollo 2017-2021

Eje de política  
Pública II. México Incluyente

Eje 2. Seguridad Humana

Objetivo 2.2.4.3 Asegurar la construcción y adecuación del espacio público y PND privado, para garantizar el derecho a la accesibilidad

Línea 2.9 Gobierno promotor de la inclusión de las  
Estratégica personas con discapacidad  
Estrategia 2.9.2 Incrementar el diseño y la accesibilidad universal

**CLASIFICACIÓN FUNCIONAL**

Finalidad Desarrollo Social

Función Protección Social

Subfunción Otros Grupos Vulnerables

E - Prestación de Servicios Públicos

**CLASIFICACIÓN PROGRAMÁTICA**

**RESULTADOS**

Nivel	Objetivos	Indicadores			Medios de Verificación	Supuestos
		Denominación - Método de cálculo - Tipo - Dimensión-Frecuencia - Sentido - Meta Anual				
FIN	Contribuir a la inclusión social de hombres y mujeres con discapacidad.	<b>Nombre:</b> Índice de inclusión de las personas con discapacidad en el estado. <b>Definición:</b> Índice de inclusión de las personas con discapacidad en el estado. <b>Método:</b> ( Personas Incluidas año 2019 / Personas incluidas año 2018 ) * 100 <b>Tipo:</b> Impacto <b>Dimensión:</b> Eficacia <b>Frecuencia:</b> Anual <b>Sentido:</b> Incremento <b>Unidad de Medida:</b> Porcentaje <b>Meta Anual:</b> 10 <b>Línea Base:</b> 0			Estadísticas del sector desarrollo social , INEGI	La sensibilización de la población y las autoridades aumenta
PROPÓSITO	Incrementar las posibilidades de inclusión de hombres y mujeres con discapacidad.	<b>Nombre:</b> Incremento de personas con discapacidad que reciben servicio para mejorar su inclusión <b>Definición:</b> Incremento de personas con discapacidad que reciben servicio para mejorar su inclusión <b>Método:</b> ( Total personas con discapacidad que reciben servicio año t / Total personas con discapacidad que reciben servicio año t-1 ) * 100 <b>Tipo:</b> Proceso <b>Dimensión:</b> Calidad <b>Frecuencia:</b> Anual <b>Sentido:</b> Incremento <b>Unidad de Medida:</b> Porcentaje <b>Meta Anual:</b> 15 <b>Línea Base:</b> 0			Padrón de beneficiarios, estadísticas INEGI	Hay recurso suficiente para atender a solicitantes

COMPONENTE <b>Responsables:</b> INCLUSIÓN Dirección de Promoción y Fomento a los Derechos de las Personas con Discapacidad	1 - Promoción de los derechos de Hombres y Mujeres con discapacidad incrementada.	<p><b>Nombre:</b> Porcentaje de nuevas iniciativas implantadas por año <b>Definición:</b> Porcentaje de nuevas iniciativas implantadas por año <b>Método:</b> ( Iniciativas Implementadas / Iniciativas promovidas ) * 100 <b>Tipo:</b> Gestión <b>Dimensión:</b> Eficacia <b>Frecuencia:</b> Anual <b>Sentido:</b> Constante <b>Unidad de Medida:</b> Porcentaje <b>Meta Anual:</b> 75 <b>Línea Base:</b> 0</p> <p><b>Nombre:</b> Variación de personas sensibilizadas hacia las personas con discapacidad <b>Definición:</b> Variación de personas sensibilizadas hacia las personas con discapacidad <b>Método:</b> ( Total personas sensibilizadas hacia la discapacidad que reciben capacitación año t / Total personas sensibilizadas hacia la discapacidad que reciben capacitación año t-1 ) * 100 <b>Tipo:</b> Gestión <b>Dimensión:</b> Eficacia <b>Frecuencia:</b> Anual <b>Sentido:</b> Incremento <b>Unidad de Medida:</b> Porcentaje <b>Meta Anual:</b> 10 <b>Línea Base:</b> 0</p> <p><b>Nombre:</b> Numero de eventos para la difusión de los derechos <b>Definición:</b> Numero de eventos para la difusión de los derechos <b>Método:</b> Total personas sensibilizadas hacia la discapacidad que reciben capacitación año t Total de eventos para la difusión de los derechos año t <b>Tipo:</b> Gestión <b>Dimensión:</b> Eficacia <b>Frecuencia:</b> Anual <b>Sentido:</b> Constante <b>Unidad de Medida:</b> Eventos <b>Meta Anual:</b> 2 <b>Línea Base:</b> 0</p> <p><b>Nombre:</b> Total de Convocatorias presentadas <b>Definición:</b> Total de Convocatorias presentadas <b>Método:</b> Total convocatorias presentadas <b>Tipo:</b> Gestión <b>Dimensión:</b> Eficacia <b>Frecuencia:</b> Anual <b>Sentido:</b> Constante <b>Unidad de Medida:</b> Convocatoria <b>Meta Anual:</b> 3 <b>Línea Base:</b> 0</p>	<p>Evaluación anual</p> <p>Registros administrativos</p> <p>Registros administrativos</p> <p>Registros administrativos</p>	<p>Se cuenta con la colaboración de diputados para promover iniciativas</p> <p>Hay apertura en los sectores público y privado</p> <p>Existe amplia disposición de medios de comunicación e instituciones públicas y privadas para la difusión de la información</p> <p>Hay apertura en los sectores público y privado</p>
ACTIVIDAD	1 - Combate a la discriminación a través de la sensibilización.			
ACTIVIDAD	2 - Promoción y Fomento del Arte y la Cultura para Hombres y Mujeres con Discapacidad.			
ACTIVIDAD	3 - Promoción de la inclusión a través de diversas convocatorias.			





ACTIVIDAD	4 - Generación de eventos que promuevan la inclusión y el respeto a los derechos de Hombres y Mujeres con discapacidad.	<p><b>Nombre:</b> Numero de eventos para la difusión de los derechos</p> <p><b>Definición:</b> Numero de eventos para la difusión de los derechos</p> <p><b>Método:</b> 0</p> <p><b>Tipo:</b> Gestión</p> <p><b>Dimensión:</b> Eficacia</p> <p><b>Frecuencia:</b> Trimestral</p> <p><b>Sentido:</b> Constante</p> <p><b>Unidad de Medida:</b> Evento</p> <p><b>Meta Anual:</b> 3</p> <p><b>Línea Base:</b> 0</p>	Registros administrativos	Existe amplia disposición de medios de comunicación e instituciones públicas y privadas para la difusión de la información
ACTIVIDAD	5 - Presentación de Legislación y normatividad incluyente.	<p><b>Nombre:</b> Porcentaje de nuevas iniciativas implantadas por año</p> <p><b>Definición:</b> Porcentaje de nuevas iniciativas implantadas por año</p> <p><b>Método:</b> ( Iniciativas Implementadas / Iniciativas promovidas ) * 100</p> <p><b>Tipo:</b> Gestión</p> <p><b>Dimensión:</b> Eficacia</p> <p><b>Frecuencia:</b> Anual</p> <p><b>Sentido:</b> Constante</p> <p><b>Unidad de Medida:</b> Porcentaje</p> <p><b>Meta Anual:</b> 75</p> <p><b>Línea Base:</b> 0</p>	Evaluación anual	Se cuenta con la colaboración de diputados para promover iniciativas
COMPONENTE Responsables: INCLUSIÓN Departamento de Fomento a la Accesibilidad	2 - Generación de Accesibilidad Universal para la inclusión de Hombres y Mujeres con discapacidad incrementada.	<p><b>Nombre:</b> Generación de Accesibilidad Universal para la inclusión de Hombres y Mujeres con discapacidad se incrementa.</p> <p><b>Definición:</b> Generación de Accesibilidad Universal para la inclusión de Hombres y Mujeres con discapacidad se incrementa.</p> <p><b>Método:</b> ( Total de espacios públicos y privados que se rehabilitan o se crean en el año t / Total de espacios públicos o privados que se postulan para rehabilitar en el año t ) * 100</p> <p><b>Tipo:</b> Gestión</p> <p><b>Dimensión:</b> Eficacia</p> <p><b>Frecuencia:</b> Anual</p> <p><b>Sentido:</b> Constante</p> <p><b>Unidad de Medida:</b> Porcentaje</p> <p><b>Meta Anual:</b> 80</p> <p><b>Línea Base:</b> 0</p>	Registros administrativos	Hay disposición de las autoridades municipales para participar .
ACTIVIDAD	1 - Adquisición y otorgamiento de vehículos accesibles.	<p><b>Nombre:</b> Numero de vehículos para accesibilidad</p> <p><b>Definición:</b> Numero de vehículos para accesibilidad</p> <p><b>Método:</b> 0</p> <p><b>Tipo:</b> Gestión</p> <p><b>Dimensión:</b> Eficiencia</p> <p><b>Frecuencia:</b> Anual</p> <p><b>Sentido:</b> Constante</p> <p><b>Unidad de Medida:</b> Vehículo</p> <p><b>Meta Anual:</b> 1</p> <p><b>Línea Base:</b> 0</p>	Registros administrativos, informes operadores	Los costos de los transportes siguen siendo accesibles

ACTIVIDAD	2 - Promoción de proyectos de Diseño Universal, y otorgamiento de apoyos para el acceso de Hombres y Mujeres con discapacidad a la tecnología y la comunicación.	<p><b>Nombre:</b> Índice de inclusión de las personas con discapacidad en el estado</p> <p><b>Definición:</b> Índice de inclusión de las personas con discapacidad en el estado.</p> <p><b>Método:</b> ( Personas Incluidas año 2019 / Personas incluidas año base ) * 100</p> <p><b>Tipo:</b> Impacto</p> <p><b>Dimensión:</b> Eficacia</p> <p><b>Frecuencia:</b> Anual</p> <p><b>Sentido:</b> Incremento</p> <p><b>Unidad de Medida:</b> Porcentaje</p> <p><b>Meta Anual:</b> 15</p> <p><b>Línea Base:</b> 0</p>	Estadísticas del sector desarrollo social , INEGI	La sensibilización de la población y las autoridades aumenta
ACTIVIDAD	3 - Fortalecimiento de la accesibilidad en las políticas publicas de manera trasversal en los sectores públicos y privados.	<p><b>Nombre:</b> Promedio de solicitudes atendidas satisfactoriamente resueltas</p> <p><b>Definición:</b> Promedio de solicitudes atendidas satisfactoriamente resueltas</p> <p><b>Método:</b> ( Total de solicitudes atendidas / Total solicitudes en el año ) * 100</p> <p><b>Tipo:</b> Gestión</p> <p><b>Dimensión:</b> Eficiencia</p> <p><b>Frecuencia:</b> Anual</p> <p><b>Sentido:</b> Constante</p> <p><b>Unidad de Medida:</b> Porcentaje</p> <p><b>Meta Anual:</b> 50</p> <p><b>Línea Base:</b> 0</p>	Listas de asistencia; registros administrativos	Hay apertura en los sectores público y privado
ACTIVIDAD	4 - Generación de acciones y gestiones para facilitar el acceso de Hombres y Mujeres con discapacidad al transporte publico.	<p><b>Nombre:</b> Reuniones con concesionarios del transporte</p> <p><b>Definición:</b> Reuniones con concesionarios del transporte</p> <p><b>Método:</b> Numero de acuerdos / año t</p> <p><b>Tipo:</b> Gestión</p> <p><b>Dimensión:</b> Eficiencia</p> <p><b>Frecuencia:</b> Anual</p> <p><b>Sentido:</b> Constante</p> <p><b>Unidad de Medida:</b> Reunion</p> <p><b>Meta Anual:</b> 3</p> <p><b>Línea Base:</b> 0</p>	Actas , minutos	Existen acuerdos con transportistas
ACTIVIDAD	5 - Procuración de la vida independiente.	<p><b>Nombre:</b> Cursos Realizados para la vida Independiente</p> <p><b>Definición:</b> Cursos Realizados para la vida Independiente</p> <p><b>Método:</b> Cursos Realizados para la vida Independiente</p> <p><b>Tipo:</b> Gestión</p> <p><b>Dimensión:</b> Eficacia</p> <p><b>Frecuencia:</b> Anual</p> <p><b>Sentido:</b> Constante</p> <p><b>Unidad de Medida:</b> Curso</p> <p><b>Meta Anual:</b> 1</p> <p><b>Línea Base:</b> 0</p>	Estadísticas del sector desarrollo social , INEGI	La sensibilización de la población y las autoridades aumenta





<p>COMPONENTE</p> <p><b>Responsables:</b></p> <p>INCLUSIÓN</p> <p>Dirección de Fomento a la Productividad</p>	<p>3 - Incorporación de Hombres y Mujeres con discapacidad en la actividad laboral aumenta.</p>	<p><b>Nombre:</b> Variación de personas con discapacidad que se integran al ámbito laboral</p> <p><b>Definición:</b> Variación de personas con discapacidad que se integran al ámbito laboral</p> <p><b>Método:</b> ( Total personas con discapacidad que se integran al ámbito laboral en el año t / Total personas con discapacidad que se integran al ámbito laboral año t-1 ) * 100</p> <p><b>Tipo:</b> Gestión</p> <p><b>Dimensión:</b> Eficacia</p> <p><b>Frecuencia:</b> Anual</p> <p><b>Sentido:</b> Incremento</p> <p><b>Unidad de Medida:</b> Porcentaje</p> <p><b>Meta Anual:</b> 10</p> <p><b>Línea Base:</b> 0</p>	<p>Registros Administrativos</p> <p>Existe disposición de empresas públicas y privadas y las personas cuentan con la competencia necesaria.</p>
<p>ACTIVIDAD</p>	<p>1 - Oferta de cursos de capacitación para el trabajo a Hombres y Mujeres con discapacidad</p>	<p><b>Nombre:</b> Incremento de personas que reciben capacitación para el trabajo</p> <p><b>Definición:</b> Incremento de personas que reciben capacitación para el trabajo</p> <p><b>Método:</b> { (Total personas con discapacidad que reciben capacitación año t-1) - 1 } * 100</p> <p><b>Tipo:</b> Gestión</p> <p><b>Dimensión:</b> Eficacia</p> <p><b>Frecuencia:</b> Anual</p> <p><b>Sentido:</b> Incremento</p> <p><b>Unidad de Medida:</b> Porcentaje</p> <p><b>Meta Anual:</b> 20</p> <p><b>Línea Base:</b> 0</p>	<p>Listas de asistencia; registros administrativos</p> <p>Las personas con discapacidad tienen interés en recibir capacitación</p>
<p>ACTIVIDAD</p>	<p>2 - Oferta de proyectos productivos para iniciativas de Hombres y Mujeres con discapacidad</p>	<p><b>Nombre:</b> Porcentaje de solicitudes de financiamiento apoyados</p> <p><b>Definición:</b> Porcentaje de solicitudes de financiamiento apoyados</p> <p><b>Método:</b> ( Total de Proyectos financiados para personas con discapacidad en el año / Total de solicitudes de financiamiento para personas con discapacidad en el año ) * 100</p> <p><b>Tipo:</b> Gestión</p> <p><b>Dimensión:</b> Eficacia</p> <p><b>Frecuencia:</b> Anual</p> <p><b>Sentido:</b> Constante</p> <p><b>Unidad de Medida:</b> Porcentaje</p> <p><b>Meta Anual:</b> 60</p> <p><b>Línea Base:</b> 0</p>	<p>Cierre de ejercicio, Registros administrativos, Subsecretaría de Inclusión</p> <p>Los proyectos presentados están bien sustentados</p>

ACTIVIDAD	3 - Colocación laboral para Hombres y Mujeres con discapacidad (Bolsa de Trabajo)	<p><b>Nombre:</b> Variación de personas con discapacidad colocadas en el sector laboral</p> <p><b>Definición:</b> Variación de personas con discapacidad colocadas en el sector laboral</p> <p><b>Método:</b> <math>(\text{Total de personas con discapacidad colocadas en el sector laboral año } t / \text{ personas con discapacidad colocadas en el sector laboral año } t-1) * 100</math></p> <p><b>Tipo:</b> Gestión</p> <p><b>Dimensión:</b> Eficacia</p> <p><b>Frecuencia:</b> Anual</p> <p><b>Sentido:</b> Incremento</p> <p><b>Unidad de Medida:</b> Porcentaje</p> <p><b>Meta Anual:</b> 5</p> <p><b>Línea Base:</b> 0</p>	Registros administrativos	Existe disposición de empresas públicas y privadas y las personas cuentan con la competencia necesaria
-----------	---	---	---------------------------	--



DATOS DEL PROGRAMA PRESUPUESTARIO

Datos del Programa Presupuestario

Número: 2 | NG-PPs:32

Dependencia o Entidad Responsable: Instituto para la Atención e Inclusión de las Personas Con Discapacidad en el Estado de Zacatecas

Nombre: Ajustes Razonables para la atención de Hombres y Mujeres con Discapacidad

Tipo: Institucional

Nombre del titular: LIC. MARÍA DE LOURDES RODARTE DÍAZ

ALINEACIÓN

Plan Nacional de Desarrollo 2013-2019

Plan Estatal de Desarrollo 2017-2021

Eje de política Pública II. México Incluyente

Eje 2. Seguridad Humana

Línea 2.9 Gobierno promotor de la inclusión de las

Estratégica personas con discapacidad

2.9.1 Impulsar la inclusión de hombres y mujeres con discapacidad al desarrollo cultural, académico, productivo y social en el Estado

Objetivo 2.2.4.1 Establecer esquemas de atención integral para las personas con discapacidad, a través de acciones que fomenten la detección de discapacidades, estimulación temprana y su rehabilitación

CLASIFICACIÓN FUNCIONAL

Finalidad Desarrollo Social

Función Protección Social

Subfunción Otros Grupos Vulnerables

E - Prestación de Servicios Públicos

CLASIFICACIÓN PROGRAMÁTICA


RESULTADOS

Nivel	Objetivos	Indicadores		Medios de Verificación	Supuestos
		Denominación - Método de cálculo - Tipo - Dimensión-Frecuencia - Sentido - Meta Anual			
FIN	Contribuir a brindar las medidas compensatorias para la inclusión de personas con discapacidad.	<b>Nombre:</b> Índice de personas con discapacidad atendidas por el Instituto en el estado <b>Definición:</b> Índice de personas con discapacidad atendidas por el Instituto en el estado <b>Método:</b> ( Personas con discapacidad incluidas en el año 2019 / Personas con discapacidad incluidas en el año 2018 ) * 100 <b>Tipo:</b> Impacto <b>Dimensión:</b> Eficacia <b>Frecuencia:</b> Anual <b>Sentido:</b> Incremento <b>Unidad de Medida:</b> Porcentaje <b>Meta Anual:</b> 10 <b>Línea Base:</b> 0		Estadísticas del sector desarrollo social , INEGI	La sensibilización de la población y las autoridades aumenta

PROPÓSITO	Los hombres y mujeres con discapacidad incrementan la equiparación de oportunidades.	<p><b>Nombre:</b> Incremento de personas con discapacidad que reciben servicio para mejorar su inclusión</p> <p><b>Definición:</b> Incremento de personas con discapacidad que reciben servicio para mejorar su inclusión</p> <p><b>Método:</b> <math>\{(Total\ personas\ con\ discapacidad\ que\ reciben\ servicio\ año\ t - 1) * 100 / Total\ personas\ con\ discapacidad\ que\ reciben\ servicio\ año\ t - 1\} * 100</math></p> <p><b>Tipo:</b> Proceso</p> <p><b>Dimensión:</b> Calidad</p> <p><b>Frecuencia:</b> Anual</p> <p><b>Sentido:</b> Incremento</p> <p><b>Unidad de Medida:</b> Porcentaje</p> <p><b>Meta Anual:</b> 15</p> <p><b>Línea Base:</b> 0</p>	Padrón de beneficiarios, estadísticas INEGI	hay recurso suficiente para atender a solicitantes
COMPONENTE Responsables: INCLUSIÓN Dirección de Atención Prioritaria a las Personas con Discapacidad	1 - Medidas compensatorias para la atención de Hombres y Mujeres con Discapacidad en los municipios implantadas.	<p><b>Nombre:</b> Porcentaje de solicitudes atendidas satisfactoriamente</p> <p><b>Definición:</b> Porcentaje de solicitudes atendidas satisfactoriamente</p> <p><b>Método:</b> <math>(Total\ de\ solicitantes\ satisfechos\ en\ el\ año\ t / Total\ de\ solicitantes\ en\ el\ año\ t) * 100</math></p> <p><b>Tipo:</b> Gestión</p> <p><b>Dimensión:</b> Eficacia</p> <p><b>Frecuencia:</b> Anual</p> <p><b>Sentido:</b> Constante</p> <p><b>Unidad de Medida:</b> Porcentaje</p> <p><b>Meta Anual:</b> 70</p> <p><b>Línea Base:</b> 0</p>	Encuesta de opinión, estadística propia	Hay recurso suficiente para atender a solicitantes
ACTIVIDAD	1 - Otorgamiento de Becas Educativas y de Rehabilitación para niños y niñas con discapacidad	<p><b>Nombre:</b> Variación de becas educativas otorgadas</p> <p><b>Definición:</b> Variación de becas educativas otorgadas</p> <p><b>Método:</b> <math>\{(Total\ de\ becas\ educativas\ otorgadas\ para\ personas\ con\ discapacidad\ año\ t / Total\ de\ becas\ educativas\ otorgadas\ para\ personas\ con\ discapacidad\ año\ t - 1) - 1\} * 100</math></p> <p><b>Tipo:</b> Gestión</p> <p><b>Dimensión:</b> Eficacia</p> <p><b>Frecuencia:</b> Anual</p> <p><b>Sentido:</b> Incremento</p> <p><b>Unidad de Medida:</b> Porcentaje</p> <p><b>Meta Anual:</b> 5</p> <p><b>Línea Base:</b> 0</p>	Avance de Gestión financiera; cierre de ejercicio, Registros contables	Las personas acuden a solicitar apoyos y cumplen con los requisitos
ACTIVIDAD	2 - Otorgamiento de Becas para la inclusión de Hombres y Mujeres con Discapacidad en alto grado de marginación.	<p><b>Nombre:</b> Porcentaje de apoyos otorgados a personas con discapacidad</p> <p><b>Definición:</b> Porcentaje de apoyos otorgados a personas con discapacidad</p> <p><b>Método:</b> <math>\{(Total\ de\ apoyos\ otorgados\ para\ personas\ con\ discapacidad\ en\ el\ año\ t / Total\ de\ solicitudes\ de\ apoyos\ para\ personas\ con\ discapacidad\ en\ el\ año\ t) - 1\} * 100</math></p> <p><b>Tipo:</b> Gestión</p> <p><b>Dimensión:</b> Eficacia</p> <p><b>Frecuencia:</b> Anual</p> <p><b>Sentido:</b> Constante</p> <p><b>Unidad de Medida:</b> Porcentaje</p> <p><b>Meta Anual:</b> 60</p> <p><b>Línea Base:</b> 0</p>	Padrón de beneficiarios, registros administrativos	Las personas acuden a solicitar apoyos





ACTIVIDAD	3 - Otorgamiento de Apoyos extraordinarios para Hombres y Mujeres con discapacidad en alta marginación	<p><b>Nombre:</b> Porcentaje de apoyos otorgados a personas con discapacidad y en condiciones de marginación</p> <p><b>Definición:</b> Porcentaje de apoyos otorgados a personas con discapacidad y en condiciones de marginación</p> <p><b>Método:</b> ( Total de apoyos otorgados para personas con discapacidad en condiciones de marginación en el año t / Total de solicitudes de apoyos para personas con discapacidad en condiciones de marginación en el año t-1 ) * 100</p> <p><b>Tipo:</b> Gestión</p> <p><b>Dimensión:</b> Eficacia</p> <p><b>Frecuencia:</b> Anual</p> <p><b>Sentido:</b> Constante</p> <p><b>Unidad de Medida:</b> Porcentaje</p> <p><b>Meta Anual:</b> 50</p> <p><b>Línea Base:</b> 0</p>	 <p>Las personas acuden a solicitar apoyos</p> <p>Padrón de beneficiarios, registros administrativos</p>
ACTIVIDAD	4 - Entrega de becas educativas SUPERATE, enfocadas a Hombres y Mujeres con Discapacidad integradas a la Educación Superior.	<p><b>Nombre:</b> Porcentaje de personas con discapacidad solicitantes de becas educativas integradas a la Educación Superior</p> <p><b>Definición:</b> Porcentaje de personas con discapacidad solicitantes de becas educativas integradas a la Educación Superior</p> <p><b>Método:</b> ( Número de becas educativa SUPERATE otorgadas / Total de personas con discapacidad solicitantes de becas educativas integradas a la Educación Superior ) * 100</p> <p><b>Tipo:</b> Gestión</p> <p><b>Dimensión:</b> Eficacia</p> <p><b>Frecuencia:</b> Anual</p> <p><b>Sentido:</b> Constante</p> <p><b>Unidad de Medida:</b> Porcentaje</p> <p><b>Meta Anual:</b> 60</p> <p><b>Línea Base:</b> 0</p>	<p>Encuesta de opinión</p> <p>Las personas acuden a solicitar apoyos</p>
ACTIVIDAD	5 - Fortalecimiento a instancias municipales para la atención e inclusión de las Personas con Discapacidad.	<p><b>Nombre:</b> Numero de Municipios Beneficiados</p> <p><b>Definición:</b> Numero de Municipios Beneficiados</p> <p><b>Método:</b> Numero de Municipios Beneficiados.</p> <p><b>Tipo:</b> Gestión</p> <p><b>Dimensión:</b> Eficacia</p> <p><b>Frecuencia:</b> Anual</p> <p><b>Sentido:</b> Constante</p> <p><b>Unidad de Medida:</b> Municipios</p> <p><b>Meta Anual:</b> 58</p> <p><b>Línea Base:</b> 0</p>	<p>Registros administrativos</p> <p>Los Presidentes Municipales nombran enlaces municipales para la atención e inclusión de personas con discapacidad.</p>

COMPONENTE <b>Responsables:</b> DIRECCIÓN DE Atención Prioritaria a las Personas con Discapacidad	2 - Herramientas y apoyos para la inclusión de Hombres y Mujeres con discapacidad otorgados.	<p><b>Nombre:</b> Variación de personas con discapacidad apoyadas con herramientas básicas de inclusión</p> <p><b>Definición:</b> Variación de personas con discapacidad apoyadas con herramientas básicas de inclusión</p> <p><b>Método:</b> <math>\{((\text{Total personas con discapacidad apoyadas con herramientas básicas de inclusión año t} - \text{Total personas con discapacidad apoyadas con herramientas básicas de inclusión año t-1}) - 1\} * 100</math></p> <p><b>Tipo:</b> Gestión</p> <p><b>Dimensión:</b> Calidad</p> <p><b>Frecuencia:</b> Anual</p> <p><b>Sentido:</b> Incremento</p> <p><b>Unidad de Medida:</b> Porcentaje</p> <p><b>Meta Anual:</b> 14</p> <p><b>Línea Base:</b> 0</p>	Registros administrativos	Se cuenta con los recursos financieros suficientes.
ACTIVIDAD	1 - Entrega de apoyos funcionales a Hombres y Mujeres con discapacidad	<p><b>Nombre:</b> Porcentaje de solicitudes atendidas satisfactoriamente</p> <p><b>Definición:</b> Porcentaje de solicitudes atendidas satisfactoriamente</p> <p><b>Método:</b> <math>(\text{Total de solicitudes atendidas satisfactoriamente en el año t} / \text{Total solicitudes atendidas en el año t}) * 100</math></p> <p><b>Tipo:</b> Gestión</p> <p><b>Dimensión:</b> Calidad</p> <p><b>Frecuencia:</b> Anual</p> <p><b>Sentido:</b> Constante</p> <p><b>Unidad de Medida:</b> Porcentaje</p> <p><b>Meta Anual:</b> 70</p> <p><b>Línea Base:</b> 0</p>	Registros administrativos	Se cuenta con los recursos financieros suficientes.
ACTIVIDAD	2 - Actualización del padrón de beneficiarios y georeferenciación	<p><b>Nombre:</b> Incremento de personas con discapacidad integrados en el padrón</p> <p><b>Definición:</b> Incremento de personas con discapacidad integrados en el padrón</p> <p><b>Método:</b> <math>(\text{Total personas con discapacidad integrados en el padrón año t} / \text{Total personas con discapacidad integrados en el padrón año t-1}) * 100</math></p> <p><b>Tipo:</b> Gestión</p> <p><b>Dimensión:</b> Eficacia</p> <p><b>Frecuencia:</b> Anual</p> <p><b>Sentido:</b> Constante</p> <p><b>Unidad de Medida:</b> Porcentaje</p> <p><b>Meta Anual:</b> 5</p> <p><b>Línea Base:</b> 0</p>	Padrón de beneficiarios	hay colaboración interinstitucional de otras instancias que atienden a personas con discapacidad y apoyo de INEGI





ACTIVIDAD	3 - Atención y colaboración con Organismos de la Sociedad Civil.	<p><b>Nombre:</b> Porcentaje de asociaciones apoyadas</p> <p><b>Definición:</b> Porcentaje de asociaciones apoyadas</p> <p><b>Método:</b> ( Total asociaciones apoyadas año t / total de asociaciones registradas ) * 100</p> <p><b>Tipo:</b> Gestión</p> <p><b>Dimensión:</b> Eficacia</p> <p><b>Frecuencia:</b> Anual</p> <p><b>Sentido:</b> Constante</p> <p><b>Unidad de Medida:</b> Porcentaje</p> <p><b>Meta Anual:</b> 80</p> <p><b>Línea Base:</b> 0</p>	<p>Avance de Gestión financiera: cierre de ejercicio, Registros contables mantienen</p> <p>Los lazos de colaboración se mantienen</p>
-----------	--	--	---





H. LEGISLATURA  
DEL ESTADO

10  
11



**Datos del Programa Presupuestario**

**Número:** 1 | **NG-PPs:** 61

**Dependencia o Entidad Responsable:** Escuela de Conservación y Restauración de Zacatecas

**Nombre:** Operación de la Escuela de Conservación y Restauración

**Nombre del titular:** L.T.S. LETICIA RAMOS CASTANEDO

**Tipo:** Institucional

**DATOS DEL PROGRAMA PRESUPUESTARIO**

**ALINEACIÓN**

Plan Nacional de Desarrollo 2013-2019

Plan Estatal de Desarrollo 2017-2021

Eje de política Pública III. México con Educación de Calidad

Eje 3. Competitividad y Prosperidad

Línea Estratégica 3.1 Educación de Calidad

Objetivo PND 3.1.2.3 Modernizar el equipamiento de talleres, laboratorios e instalaciones para realizar actividades físicas, que permitan cumplir adecuadamente con los planes y programas de estudio.

Estrategia 3.1.4 Incrementar la inclusión, el acceso y la permanencia de la población en el sistema educativo

**CLASIFICACIÓN FUNCIONAL**

Finalidad Desarrollo Social

Función Educación

Subfunción Educación Superior

E - Prestación de Servicios Públicos

**CLASIFICACIÓN PROGRAMÁTICA**

**RESULTADOS**

Nivel	Objetivos	Indicadores		Medios de Verificación	Supuestos
		Denominación - Método de cálculo - Tipo - Dimensión-Frecuencia - Sentido - Meta Anual			
FIN	Contribuir a que los bienes patrimoniales del estado de Zacatecas sean atendidos y tratados por especialistas egresados de la Escuela Estatal de Conservación y Restauración	<b>Nombre:</b> Porcentaje de egresados de la escuela que atiende bienes patrimoniales del estado <b>Definición:</b> Los egresados de la escuela estatal de conservación y restauración contribuyen a que los bienes patrimoniales sean atendidos y tratados. <b>Método:</b> ( numero de bienes patrimoniales atendidos / estudiantes egresados ) * 100 <b>Tipo:</b> Gestión <b>Dimensión:</b> Eficiencia <b>Frecuencia:</b> Anual <b>Sentido:</b> Incremento <b>Unidad de Medida:</b> Obras <b>Meta Anual:</b> 50 <b>Línea Base:</b> 50		Informe de seguimiento de egresados	Los egresados de la escuela estatal de conservación y restauración contribuyen a que los bienes patrimoniales sean atendidos y tratados.
	Los estudiantes que ingresan a la escuela terminan su formación cumpliendo con los requisitos establecidos.	<b>Nombre:</b> Porcentaje de egreso <b>Definición:</b> Los alumnos egresados concluyeron satisfactoriamente el plan de materias <b>Método:</b> ( alumnos egresados / alumnos matriculados al inicio del curso ) * 100 <b>Tipo:</b> Gestión <b>Dimensión:</b> Eficacia <b>Frecuencia:</b> Anual <b>Sentido:</b> Incremento <b>Unidad de Medida:</b> Porcentaje <b>Meta Anual:</b> 80 <b>Línea Base:</b> 80		Certificados y/o cartas de pasante	Los alumnos egresados concluyeron satisfactoriamente el plan de materias
PROPÓSITO					

COMPONENTE Responsables: EECRZ Dirección General	1 - Talleres teórico-prácticos	<p><b>Nombre:</b> Porcentaje de Talleres Impartidos <b>Definición:</b> Todos los alumnos asisten a los talleres <b>Método:</b> Inversión Total/Total de Alumnos Capacitados <b>Tipo:</b> Gestión <b>Dimensión:</b> Eficacia <b>Frecuencia:</b> Semestral <b>Sentido:</b> Incremento <b>Unidad de Medida:</b> Porcentaje <b>Meta Anual:</b> 100 <b>Línea Base:</b> 100</p>	Listas de asistencia y reportes de control de impartición de clases	Todos los alumnos asisten a los talleres
ACTIVIDAD	1 - Registrar alumnos	<p><b>Nombre:</b> Porcentaje de alumnos registrados <b>Definición:</b> Registrar alumnos <b>Método:</b> ( Número de alumnos registrados / número de alumnos inscritos ) * 100 <b>Tipo:</b> Gestión <b>Dimensión:</b> Eficacia <b>Frecuencia:</b> Anual <b>Sentido:</b> Incremento <b>Unidad de Medida:</b> Porcentaje <b>Meta Anual:</b> 90 <b>Línea Base:</b> 90</p>	Número de matriculas expedidas	Todos los alumnos registrados se inscriban
ACTIVIDAD	2 - Realización de Programas de Clase	<p><b>Nombre:</b> Porcentaje de programas de clase <b>Definición:</b> Realización de Programas de Clase <b>Método:</b> ( Número de programas programados / número de programas realizados ) * 100 <b>Tipo:</b> Gestión <b>Dimensión:</b> Eficiencia <b>Frecuencia:</b> Anual <b>Sentido:</b> Constante <b>Unidad de Medida:</b> Porcentaje <b>Meta Anual:</b> 100 <b>Línea Base:</b> 100</p>	Programas de clases realizados	Los programas de clases realizan satisfactoriamente
ACTIVIDAD	3 - Realización de los Talleres Teórico - Prácticos	<p><b>Nombre:</b> Porcentaje de talleres teórico-prácticos <b>Definición:</b> Realización de los Talleres Teórico - Prácticos <b>Método:</b> Número de talleres teórico-prácticos programados/ número de talleres teórico-prácticos realizados <b>Tipo:</b> Gestión <b>Dimensión:</b> Eficacia <b>Frecuencia:</b> Mensual <b>Sentido:</b> Constante <b>Unidad de Medida:</b> Porcentaje <b>Meta Anual:</b> 100 <b>Línea Base:</b> 100</p>	Lista de asistencia y reporte de control	Todos los talleres teórico-prácticos se realizan en tiempo y forma





ACTIVIDAD	4 - Evaluación Final	<p><b>Nombre:</b> Evaluación</p> <p><b>Definición:</b> Evaluación Final</p> <p><b>Método:</b> Número de alumnos inscritos/Número de alumnos aprobados</p> <p><b>Tipo:</b> Gestión</p> <p><b>Dimensión:</b> Eficacia</p> <p><b>Frecuencia:</b> Semestral</p> <p><b>Sentido:</b> Incremento</p> <p><b>Unidad de Medida:</b> Alumno</p> <p><b>Meta Anual:</b> 50</p> <p><b>Línea Base:</b> 50</p>	<p>Actas de calificaciones</p> <p>Todos los alumnos aprueban satisfactoriamente</p>
-----------	----------------------	--	---





**H. LEGISLATURA  
DEL ESTADO**



DATOS DEL PROGRAMA PRESUPUESTARIO

**Datos del Programa Presupuestario**

**Número:** 1 | **NG-PPs:** 58

**Nombre:** Profesionalización de los Servidores (as) Públicos (as)

**Dependencia o Entidad Responsable:** Instituto de Selección y Capacitación del Estado de Zacatecas

**Tipo:** Institucional

**Nombre del titular:** MTRO. SIMITRIO QUEZADA MARTINEZ

ALINEACIÓN

Plan Nacional de Desarrollo 2013-2019

Plan Estatal de Desarrollo 2017-2021

Eje de política Pública III. México con Educación de Calidad

Eje 1. Gobierno Abierto y de Resultados

Línea Estratégica

1.2 Gestión pública basada en resultados

Objetivo PND 3.1.7 Fomentar la certificación de competencias laborales.

Estrategia 1.2.4 Profesionalización, actualización y evaluación de los servidores públicos

CLASIFICACIÓN FUNCIONAL

Función Coordinación de la Política de Gobierno

Subfunción Otros

CLASIFICACIÓN PROGRAMÁTICA

M - Apoyo al proceso presupuestario y para mejorar la eficiencia institucional

RESULTADOS


Nivel	Objetivos	Indicadores		Medios de Verificación	Supuestos
		Denominación - Método de cálculo - Tipo - Dimensión-Frecuencia - Sentido - Meta Anual			
FIN	Contribuir a la formación de una Administración Pública eficiente	<b>Nombre:</b> Porcentaje de Servidores(as) Públicos(as) Acreditados(as) <b>Definición:</b> Este indicador mide el porcentaje de servidores públicos acreditados, los cuales fueron divididos entre el total de los servidores públicos que fueron programados para dicho proceso. <b>Método:</b> ( Servidores(as) Públicos(as) Acreditados(as) / total de Servidores(as) Públicos(as) programados(as) ) * 100 <b>Tipo:</b> Impacto <b>Dimensión:</b> Eficiencia <b>Frecuencia:</b> Semestral <b>Sentido:</b> Incremento <b>Unidad de Medida:</b> Porcentaje <b>Meta Anual:</b> 100 <b>Línea Base:</b> 100		Informes trimestrales del SIPLAN, POA e indicadores	La ciudadanía esta satisfecha al recibir servicios de calidad por parte del funcionariado público del Ejecutivo del Estado. Los Servidores(as) Públicos(as) se profesionalizan.
	PROPÓSITO	Servidores(as) Públicos(as) que cuentan con la debida profesionalización requerida en su puesto	<b>Nombre:</b> Porcentaje de Servidores(as) Públicos(as) Acreditados(as) <b>Definición:</b> Este indicador mide el porcentaje de servidores públicos acreditados, los cuales fueron divididos entre el total de los servidores públicos que fueron convocados para dicho proceso. <b>Método:</b> ( Servidores(as) Públicos(as) Acreditados(as) / Total de Servidores(as) Públicos(as) Convocados ) * 100 <b>Tipo:</b> Impacto <b>Dimensión:</b> Eficiencia <b>Frecuencia:</b> Anual <b>Sentido:</b> Incremento <b>Unidad de Medida:</b> Porcentaje <b>Meta Anual:</b> 95 <b>Línea Base:</b> 95		Listados de asistencia, constancia o diploma con firma de recibido, certificado de acreditación, base de datos de Servidores(as) Públicos(as) participantes, reporte de resultados y galería de fotografías



COMPONENTE <b>Responsables:</b> INSELCAP Dirección de Profesionalización	1 - Actividades de capacitación en mejora continua implementadas	<p><b>Nombre:</b> Porcentaje de eventos de capacitación en mejora continua implementados</p> <p><b>Definición:</b> Este indicador mide el porcentaje eventos de capacitación en mejora continua implementados, los cuales fueron divididos entre el total de los eventos de capacitación en mejora continua programados.</p> <p><b>Método:</b> ( Eventos de capacitación en mejora continua implementados / Eventos de capacitación en mejora continua programados ) * 100</p> <p><b>Tipo:</b> Gestión</p> <p><b>Dimensión:</b> Eficacia</p> <p><b>Frecuencia:</b> Semestral</p> <p><b>Sentido:</b> Incremento</p> <p><b>Unidad de Medida:</b> Porcentaje</p> <p><b>Meta Anual:</b> 100</p> <p><b>Línea Base:</b> 100</p>	Fotografías, correos, memorándum, notificaciones por correo electrónico, Encuestas de satisfacción, reporte de resultados y gráficos	Los eventos de capacitación en mejora continua se implementan
ACTIVIDAD	1 - Coordinación de los eventos del Plan General de Capacitación 2019	<p><b>Nombre:</b> Porcentaje de eventos del Plan General de Capacitación 2019 realizados</p> <p><b>Definición:</b> Este indicador mide el porcentaje de los eventos de Capacitación realizados, los cuales fueron divididos entre el total de los eventos de Capacitación programados.</p> <p><b>Método:</b> ( Eventos de Capacitación realizados / Eventos de Capacitación programados ) * 100</p> <p><b>Tipo:</b> Gestión</p> <p><b>Dimensión:</b> Eficacia</p> <p><b>Frecuencia:</b> Semestral</p> <p><b>Sentido:</b> Incremento</p> <p><b>Unidad de Medida:</b> Porcentaje</p> <p><b>Meta Anual:</b> 100</p> <p><b>Línea Base:</b> 100</p>	Oficio de invitación, listados de asistencia, constancia, diploma, base de datos de servidores(as) públicos(as) participantes y galería de fotografías	Los Servidores(as) Públicos(as) participan activamente en los eventos de capacitación 2019
ACTIVIDAD	2 - Elaboración de reporte de las evaluaciones sobre la eficiencia y calidad de los eventos del Plan General de Capacitación y Certificación 2019, desagregado por sexo	<p><b>Nombre:</b> Porcentaje de reportes de evaluaciones sobre la eficiencia y calidad de los eventos del Plan General de Capacitación y Certificación 2019, desagregado por sexo realizados</p> <p><b>Definición:</b> Este indicador mide el porcentaje de reportes de evaluación sobre la eficiencia y calidad de los eventos del Plan General de Capacitación y Certificación realizados, los cuales fueron divididos entre el total de los reportes de evaluación programados.</p> <p><b>Método:</b> ( Reportes de evaluación sobre la eficiencia y calidad de los eventos del Plan General de Capacitación y Certificación realizados / reportes de evaluación programados ) * 100</p> <p><b>Tipo:</b> Gestión</p> <p><b>Dimensión:</b> Eficacia</p> <p><b>Frecuencia:</b> Semestral</p> <p><b>Sentido:</b> Incremento</p> <p><b>Unidad de Medida:</b> Porcentaje</p> <p><b>Meta Anual:</b> 100</p> <p><b>Línea Base:</b> 100</p>	Encuestas de satisfacción, reporte de resultados y gráficos	Las evaluaciones se aplican en tiempo, se desagregan por sexo y se generan resultados





<p>COMPONENTE</p> <p><b>Responsables:</b></p> <p>INSELCA</p> <p>Dirección de Profesionalización</p>	<p>2 - Actividades de certificación en mejora continua implementadas</p>	<p><b>Nombre:</b> Porcentaje de eventos de capacitación en mejora continua implementados</p> <p><b>Definición:</b> Este indicador mide el porcentaje de capacitación en mejora continua implementados, los cuales fueron divididos entre el total de los eventos de capacitación en mejora continua programados.</p> <p><b>Método:</b> ( Eventos de capacitación en mejora continua implementados / Eventos de capacitación en mejora continua programados ) * 100</p> <p><b>Tipo:</b> Gestión</p> <p><b>Dimensión:</b> Eficacia</p> <p><b>Frecuencia:</b> Semestral</p> <p><b>Sentido:</b> Incremento</p> <p><b>Unidad de Medida:</b> Porcentaje</p> <p><b>Meta Anual:</b> 100</p> <p><b>Línea Base:</b> 100</p>	 <p>Fotografías, correos, memorándum, notificaciones por correo electrónico, Encuestas de satisfacción, reporte de resultados y gráficos</p>
<p>ACTIVIDAD</p>	<p>1 - Impartición de eventos del Plan General de Certificación 2019</p>	<p><b>Nombre:</b> Porcentaje de eventos del Plan General de Certificación impartidos</p> <p><b>Definición:</b> Este indicador mide el porcentaje de eventos de certificación del Plan General 2019 impartidos-realizados, los cuales fueron divididos entre el total de los eventos de certificación del Plan General 2019 programados.</p> <p><b>Método:</b> ( Eventos de certificación del Plan General 2019 impartidos-realizados / Eventos de certificación del Plan General 2019 programados ) * 100</p> <p><b>Tipo:</b> Gestión</p> <p><b>Dimensión:</b> Eficacia</p> <p><b>Frecuencia:</b> Semestral</p> <p><b>Sentido:</b> Incremento</p> <p><b>Unidad de Medida:</b> Porcentaje</p> <p><b>Meta Anual:</b> 100</p> <p><b>Línea Base:</b> 100</p>	<p>Base de datos de servidores(as) públicos(as) participantes, galería de fotografías, cédula de registro y/o evaluación, asignación de códigos, hoja de resultados, registro en el simulador, registro de examen de los servidores(as) públicos(as), y sistema CONOCER</p> <p>Los eventos de certificación del plan general 2019 se imparten en tiempo</p>
<p>ACTIVIDAD</p>	<p>2 - Renovación de acreditaciones de la entidad de certificación y evaluación de la red CONOCER, los estándares de competencia, solicitar auditoría, expedición de certificados y adquisición de vouchers MOS</p>	<p><b>Nombre:</b> Porcentaje de actividades de renovación, solicitudes, adquisiciones y expediciones realizadas</p> <p><b>Definición:</b> Este indicador mide el porcentaje de actividades de renovaciones, solicitudes, adquisiciones y expediciones realizadas, las cuales fueron divididas entre las actividades programadas.</p> <p><b>Método:</b> ( Actividades de renovaciones, solicitudes, adquisiciones y expediciones realizadas / Actividades programadas ) * 100</p> <p><b>Tipo:</b> Gestión</p> <p><b>Dimensión:</b> Eficacia</p> <p><b>Frecuencia:</b> Anual</p> <p><b>Sentido:</b> Incremento</p> <p><b>Unidad de Medida:</b> Porcentaje</p> <p><b>Meta Anual:</b> 100</p> <p><b>Línea Base:</b> 100</p>	<p>Oficio ante el CONOCER, renovación por oficio, Sistema de Administración y Certificación de CONOCER (SAC) y notificaciones por correo electrónico</p> <p>Las actividades de renovación, solicitudes, adquisiciones y expediciones se renuevan en tiempo y forma</p>

ACTIVIDAD	3 - Elaboración del Plan General de Capacitación y Certificación laboral y digital 2020	<p><b>Nombre:</b> Cumplimiento en la elaboración del PGCyC 2020</p> <p><b>Definición:</b> Este indicador mide el porcentaje de Elaboración del Plan General de Capacitación y Certificación digital y Certificación laboral 2020 realizado, el cual fue dividido entre el Plan General de Capacitación y Certificación Digital y Laboral 2020 elaborado.</p> <p><b>Método:</b> ( Elaboración del Plan General de Capacitación y Certificación digital y Certificación laboral 2020 realizado / Plan General de Capacitación y Certificación Digital y Laboral 2020 elaborado ) * 100</p> <p><b>Tipo:</b> Gestión</p> <p><b>Dimensión:</b> Eficiencia</p> <p><b>Frecuencia:</b> Semestral</p> <p><b>Sentido:</b> Incremento</p> <p><b>Unidad de Medida:</b> Porcentaje</p> <p><b>Meta Anual:</b> 100</p> <p><b>Línea Base:</b> 100</p>	Detección de necesidades de capacitación y el plan general de capacitación y certificación 2020	Se elabora el plan general de capacitación, certificación digital y certificación laboral 2020
COMPONENTE Responsables: INSELCA Dirección de Evaluación del Desempeño	3 - Sistema de Evaluación del Desempeño Implementado	<p><b>Nombre:</b> Porcentaje de Servidores(as) Públicos(as) evaluados(as)</p> <p><b>Definición:</b> Este indicador mide el porcentaje de Servidores(as) públicos(as) evaluados(as), los cuales fueron divididos entre los servidores(as) Públicos(as) programados(as).</p> <p><b>Método:</b> ( Servidores(as) públicos(as) evaluados(as) / Servidores(as) Públicos(as) programados(as) ) * 100</p> <p><b>Tipo:</b> Gestión</p> <p><b>Dimensión:</b> Eficacia</p> <p><b>Frecuencia:</b> Anual</p> <p><b>Sentido:</b> Incremento</p> <p><b>Unidad de Medida:</b> Porcentaje</p> <p><b>Meta Anual:</b> 100</p> <p><b>Línea Base:</b> 90</p>	Sistema de evaluación (SIE), oficios de notificación de apertura y cierre del periodo, informe de resultados y lista de participantes con clave de usuario y contraseña	Los Servidores(as) Públicos(as) participan en el proceso de Evaluación del Desempeño efectivamente
ACTIVIDAD	1 - Coordinación de los Procesos de Evaluación del Desempeño de los Servidores(as) Públicos(as)	<p><b>Nombre:</b> Porcentaje de procesos de Evaluación del Desempeño realizados</p> <p><b>Definición:</b> Este indicador mide el porcentaje del total de procesos de Evaluación del Desempeño realizados, los cuales fueron divididos entre el total de los procesos de Evaluación del Desempeño programados.</p> <p><b>Método:</b> ( Total de procesos de Evaluación del Desempeño realizados / Total de procesos de Evaluación del Desempeño programados ) * 100</p> <p><b>Tipo:</b> Gestión</p> <p><b>Dimensión:</b> Eficacia</p> <p><b>Frecuencia:</b> Anual</p> <p><b>Sentido:</b> Incremento</p> <p><b>Unidad de Medida:</b> Porcentaje</p> <p><b>Meta Anual:</b> 97</p> <p><b>Línea Base:</b> 90</p>	Oficios de notificación de apertura y cierre de periodo del proceso de evaluación del desempeño, Sistema de Evaluación (SIE), informe de resultados y lista de participación con clave de usuario y contraseña	Los procesos de Evaluación del Desempeño se realizan en los Servidores(as) Públicos(as) participan de forma activa






ACTIVIDAD	2 - Coordinación de la verificación y seguimiento a las dependencias y entidades a través de visitas semestrales	<p><b>Nombre:</b> Porcentaje de verificaciones y seguimiento a dependencias y entidades</p> <p><b>Definición:</b> Este indicador mide el porcentaje de dependencias y entidades verificadas, las cuales fueron divididas entre el total de las dependencias y entidades programadas.</p> <p><b>Método:</b> ( Dependencias y entidades verificadas / Dependencias y entidades programadas ) * 100</p> <p><b>Tipo:</b> Gestión</p> <p><b>Dimensión:</b> Eficacia</p> <p><b>Frecuencia:</b> Semestral</p> <p><b>Sentido:</b> Incremento</p> <p><b>Unidad de Medida:</b> Porcentaje</p> <p><b>Meta Anual:</b> 100</p> <p><b>Línea Base:</b> 90</p>	<p>Oficio de notificación, calendario interno, fotografías y actas de verificación con firma de común acuerdo.</p> <p>Las verificaciones se realizan de acuerdo a la programación establecida</p>
ACTIVIDAD	3 - Elaboración de informes de resultados de los procesos de evaluación del desempeño, verificación y seguimiento con perspectiva de género	<p><b>Nombre:</b> Porcentaje de informes de resultados de los procesos de evaluación del desempeño, verificación y seguimiento con perspectiva de género realizados</p> <p><b>Definición:</b> Este indicador mide el porcentaje de informes de los procesos de evaluación, verificación y seguimiento con perspectiva de género realizados, los cuales fueron divididos entre el total de los informes de los procesos de evaluación, verificación y seguimiento con perspectiva de género programados.</p> <p><b>Método:</b> ( Informes de los procesos de evaluación, verificación y seguimiento con perspectiva de género realizados / Informes de los procesos de evaluación, verificación y seguimiento con perspectiva de género programados ) * 100</p> <p><b>Tipo:</b> Gestión</p> <p><b>Dimensión:</b> Eficacia</p> <p><b>Frecuencia:</b> Semestral</p> <p><b>Sentido:</b> Incremento</p> <p><b>Unidad de Medida:</b> Porcentaje</p> <p><b>Meta Anual:</b> 100</p> <p><b>Línea Base:</b> 100</p>	<p>Informe general al C. Gobernador Constitucional del Estado, al Secretario de Administración como jefe de sector y a las dependencias y entidades evaluadas y verificadas</p> <p>Los informes se elaboran en tiempo y forma y se envían a las dependencias y entidades participantes</p>
ACTIVIDAD	4 - Diagnosticar las necesidades e impacto de la capacitación a partir de resultados obtenidos de los procesos de evaluación del desempeño.	<p><b>Nombre:</b> Porcentaje de diagnósticos de las necesidades e impacto de la capacitación a partir de resultados obtenidos de los procesos de evaluación del desempeño</p> <p><b>Definición:</b> Este indicador mide el diagnósticos de necesidades e impacto de capacitaciones realizados, los cuales fueron divididos entre el diagnósticos de necesidades e impacto de capacitaciones programados.</p> <p><b>Método:</b> ( Diagnósticos de necesidades e impacto de capacitaciones realizados / Diagnósticos de necesidades e impacto de capacitaciones programados ) * 100</p> <p><b>Tipo:</b> Gestión</p> <p><b>Dimensión:</b> Eficacia</p> <p><b>Frecuencia:</b> Semestral</p> <p><b>Sentido:</b> Incremento</p> <p><b>Unidad de Medida:</b> Porcentaje</p> <p><b>Meta Anual:</b> 100</p> <p><b>Línea Base:</b> 0</p>	<p>Sistema de evaluación (SIE), reporte generado por el sistema, memorandum enviado a el área de profesionalización y correo electrónico.</p> <p>El diagnostico de necesidades e impacto de la capacitación se realiza en tiempo y forma y se envía a el área correspondiente</p>

ACTIVIDAD	5 - Diseño de cambios en el sistema de evaluación y llevarlos a cabo.	<p><b>Nombre:</b> Porcentaje de actividades de Diseño de cambios en el sistema de evaluación.</p> <p><b>Definición:</b> Este indicador mide el porcentaje de actividades de Diseño de cambios en el sistema de evaluación programados, los cuales fueron divididos entre el total de las actividades de Diseño de cambios en el sistema de evaluación realizadas.</p> <p><b>Método:</b> ( Actividades de Diseño de cambios en el sistema de evaluación programados / Actividades de Diseño de cambios en el sistema de evaluación realizados ) * 100</p> <p><b>Tipo:</b> Gestión</p> <p><b>Dimensión:</b> Eficacia</p> <p><b>Frecuencia:</b> Semestral</p> <p><b>Sentido:</b> Incremento</p> <p><b>Unidad de Medida:</b> Porcentaje</p> <p><b>Meta Anual:</b> 100</p> <p><b>Línea Base:</b> 0</p>	Análisis e implementación en el sistema de evaluación	El diseño de cambios en el sistema de evaluación se realizan y se llevan a cabo en tiempo y forma
COMPONENTE Responsables: INSELCAP Coordinación Administrativa	4 - Administrar de forma eficiente los recursos financieros, materiales y humanos	<p><b>Nombre:</b> Porcentaje de actividades de administrar de forma eficiente los recursos financieros, materiales y humanos</p> <p><b>Definición:</b> Este indicador mide el porcentaje de actividades de administración realizadas, las cuales fueron divididos entre el total de las actividades programadas.</p> <p><b>Método:</b> ( Actividades de administración realizadas / Actividades programadas ) * 100</p> <p><b>Tipo:</b> Gestión</p> <p><b>Dimensión:</b> Eficacia</p> <p><b>Frecuencia:</b> Semestral</p> <p><b>Sentido:</b> Incremento</p> <p><b>Unidad de Medida:</b> Porcentaje</p> <p><b>Meta Anual:</b> 100</p> <p><b>Línea Base:</b> 100</p>	Oficios, memorándum, recibos de pago, recibos del sistema SIF, expedientes fiscales, expediente de personal y contrarrecibos	Se administran de forma eficiente los recursos financieros, materiales y humanos
ACTIVIDAD	1 - Administración de eventos de profesionalización del INSELCAP	<p><b>Nombre:</b> Porcentaje de actividades de administración de los eventos de profesionalización realizadas</p> <p><b>Definición:</b> Este indicador mide el porcentaje de las actividades de administración de los eventos de profesionalización realizadas, las cuales fueron divididas entre el total de las actividades programadas.</p> <p><b>Método:</b> ( Actividades de administración de los eventos de profesionalización realizadas / Actividades programadas ) * 100</p> <p><b>Tipo:</b> Gestión</p> <p><b>Dimensión:</b> Eficacia</p> <p><b>Frecuencia:</b> Semestral</p> <p><b>Sentido:</b> Incremento</p> <p><b>Unidad de Medida:</b> Porcentaje</p> <p><b>Meta Anual:</b> 100</p> <p><b>Línea Base:</b> 100</p>	Facturas, oficios, memorándum, Sistema Integral de Información Financiera (SIF), requisición de material y convenios	Los eventos de profesionalización son administrados eficientemente






ACTIVIDAD	2 - Ejecución de las actividades de difusión Institucional	<p><b>Nombre:</b> Porcentaje de actividades de difusión institucional realizadas</p> <p><b>Definición:</b> Este indicador mide el porcentaje de actividades institucionales difundidas, las cuales fueron divididos entre el total de las actividades institucionales programadas.</p> <p><b>Método:</b> ( Actividades institucionales difundidas / Actividades institucionales programadas ) * 100</p> <p><b>Tipo:</b> Gestión</p> <p><b>Dimensión:</b> Eficacia</p> <p><b>Frecuencia:</b> Semestral</p> <p><b>Sentido:</b> Incremento</p> <p><b>Unidad de Medida:</b> Porcentaje</p> <p><b>Meta Anual:</b> 100</p> <p><b>Línea Base:</b> 100</p>	<p>La difusión de las actividades institucionales se realiza en tiempo. Los Servidores(as) Públicos(as) conocen las actividades</p> <p>Pag. Web del Instituto, poster, correos electrónicos y cuentas de Facebook</p>	
ACTIVIDAD	3 - Equipamiento de los espacios destinados a la profesionalización y mejorar la infraestructura de Redes.	<p><b>Nombre:</b> Porcentaje de actividades de equipamiento destinados a la profesionalización</p> <p><b>Definición:</b> Este indicador mide el porcentaje de actividades de equipamiento destinados a la profesionalización realizados, las cuales fueron divididas entre el total de las actividades programadas.</p> <p><b>Método:</b> ( Actividades de equipamiento destinados a la profesionalización realizados / Actividades programadas ) * 100</p> <p><b>Tipo:</b> Gestión</p> <p><b>Dimensión:</b> Eficacia</p> <p><b>Frecuencia:</b> Anual</p> <p><b>Sentido:</b> Incremento</p> <p><b>Unidad de Medida:</b> Porcentaje</p> <p><b>Meta Anual:</b> 100</p> <p><b>Línea Base:</b> 100</p>	<p>Se equipan los espacios destinados a la profesionalización</p> <p>Facturas, fotografías, Sistema Integral de Información Financiera (SIIF) e inventario oficial</p>	
ACTIVIDAD	4 - Dar cumplimiento a las obligaciones fiscales, administrativas, contables que marca la Ley de Contabilidad Gubernamental y la Ley de Disciplina Financiera como organismo público descentralizado.	<p><b>Nombre:</b> Porcentaje de actividades de cumplimiento con las obligaciones fiscales, administrativas, contables que marca la Ley de Contabilidad Gubernamental</p> <p><b>Definición:</b> Este indicador mide el porcentaje de actividades de cumplimiento de las obligaciones fiscales, administrativas, contables, los cuales fueron divididos entre el total de las actividades programadas.</p> <p><b>Método:</b> ( Actividades de cumplimiento de las obligaciones fiscales, administrativas, contables realizadas / Actividades programadas ) * 100</p> <p><b>Tipo:</b> Gestión</p> <p><b>Dimensión:</b> Eficacia</p> <p><b>Frecuencia:</b> Anual</p> <p><b>Sentido:</b> Incremento</p> <p><b>Unidad de Medida:</b> Porcentaje</p> <p><b>Meta Anual:</b> 100</p> <p><b>Línea Base:</b> 100</p>	<p>Las actividades de obligaciones fiscales, administrativas, contables que marca la Ley de Contabilidad Gubernamental se cumplen en tiempo y forma.</p> <p>Comprobante de pago, expediente fiscal y recibos bancarios</p>	

COMPONENTE Responsables: INSELCAP Dirección General	5 - Dirigir el desarrollo de las actividades Institucionales encaminadas a la profesionalización General	<p><b>Nombre:</b> Porcentaje de actividades institucionales encaminadas a la profesionalización cumplidas</p> <p><b>Definición:</b> Este indicador mide el porcentaje de actividades institucionales encaminadas a la profesionalización realizadas, las cuales fueron divididas entre el total de las actividades programadas.</p> <p><b>Método:</b> ( Actividades institucionales encaminadas a la profesionalización realizadas / Actividades programadas ) * 100</p> <p><b>Tipo:</b> Gestión</p> <p><b>Dimensión:</b> Eficacia</p> <p><b>Frecuencia:</b> Anual</p> <p><b>Sentido:</b> Incremento</p> <p><b>Unidad de Medida:</b> Porcentaje</p> <p><b>Meta Anual:</b> 100</p> <p><b>Línea Base:</b> 100</p>	Oficios, minutas, contratos, convenios, reportes, informes, estados financieros y convocatoria de reunión	Las actividades institucionales encaminadas a la profesionalización se cumplen en tiempo y forma
ACTIVIDAD	1 - Ejecución de las Reuniones de la Junta Directiva del instituto mediante el cumplimiento del marco normativo.	<p><b>Nombre:</b> Porcentaje de ejecuciones de acuerdos emitidos por la junta directiva del instituto</p> <p><b>Definición:</b> Este indicador mide el porcentaje de actividades de ejecución de acuerdos emitidos realizados, los cuales fueron divididos entre el total de actividades programadas.</p> <p><b>Método:</b> ( Actividades de ejecución de acuerdos emitidos realizadas / Actividades programadas ) * 100</p> <p><b>Tipo:</b> Gestión</p> <p><b>Dimensión:</b> Eficacia</p> <p><b>Frecuencia:</b> Semestral</p> <p><b>Sentido:</b> Incremento</p> <p><b>Unidad de Medida:</b> Porcentaje</p> <p><b>Meta Anual:</b> 100</p> <p><b>Línea Base:</b> 100</p>	Minutas de reuniones, memorándum y estados financieros	Los acuerdos emitidos por la Junta Directiva se ejecutan mediante el cumplimiento del marco normativo
ACTIVIDAD	2 - Elaboración de los contratos y convenios Institucionales.	<p><b>Nombre:</b> Porcentaje de contratos y convenios institucionales elaborados</p> <p><b>Definición:</b> Este indicador mide el porcentaje de la elaboración de contratos y convenios institucionales realizados, los cuales fueron divididos entre el total de la elaboración de contratos y convenios institucionales programados.</p> <p><b>Método:</b> ( Elaboración de contratos y convenios institucionales realizados / Elaboración de contratos y convenios institucionales programados ) * 100</p> <p><b>Tipo:</b> Gestión</p> <p><b>Dimensión:</b> Eficacia</p> <p><b>Frecuencia:</b> Semestral</p> <p><b>Sentido:</b> Incremento</p> <p><b>Unidad de Medida:</b> Porcentaje</p> <p><b>Meta Anual:</b> 100</p> <p><b>Línea Base:</b> 100</p>	Los propios contratos y convenios elaborados	Los contratos y convenios institucionales se elaboran en tiempo y forma





ACTIVIDAD	3 - Elaboración o actualización de los Instrumentos Normativos Institucionales.	<p><b>Nombre:</b> Porcentaje de actualización de Instrumentos Normativos Institucionales</p> <p><b>Definición:</b> Este indicador mide el porcentaje de actividades de metas institucionales medidas y reportadas, las cuales fueron divididas entre el total de las actividades programadas.</p> <p><b>Método:</b> ( Actividades de metas institucionales medidas y reportadas / Actividades programadas ) * 100</p> <p><b>Tipo:</b> Gestión</p> <p><b>Dimensión:</b> Eficiencia</p> <p><b>Frecuencia:</b> Semestral</p> <p><b>Sentido:</b> Incremento</p> <p><b>Unidad de Medida:</b> Porcentaje</p> <p><b>Meta Anual:</b> 100</p> <p><b>Línea Base:</b> 100</p>	<p>Lo propia normativa interna creada o actualizada.</p> 	<p>La actualización de instrumentos normativos institucionales se elaboran en tiempo y forma</p>
ACTIVIDAD	4 - Medición y reportar el cumplimiento de metas institucionales.	<p><b>Nombre:</b> Porcentaje de metas institucionales medidas y reportadas</p> <p><b>Definición:</b> Este indicador mide el porcentaje de actividades de metas institucionales medidas y reportadas, las cuales fueron divididas entre las actividades programadas.</p> <p><b>Método:</b> ( Actividades de metas institucionales medidas y reportadas / Actividades programadas ) * 100</p> <p><b>Tipo:</b> Gestión</p> <p><b>Dimensión:</b> Eficacia</p> <p><b>Frecuencia:</b> Semestral</p> <p><b>Sentido:</b> Incremento</p> <p><b>Unidad de Medida:</b> Porcentaje</p> <p><b>Meta Anual:</b> 100</p> <p><b>Línea Base:</b> 100</p>	<p>Correos electrónicos de solicitud a las diferentes áreas del instituto, reportes recibidos de las diferentes áreas, F-PROG-01 y reporte generado por el SIPLAN</p>	<p>Las metas institucionales se miden y se reportan en los tiempos establecidos por la Unidad de Planeación</p>
ACTIVIDAD	5 - Cumplimiento de las obligaciones en materia de Acceso a la Información Pública en los portales Institucionales.	<p><b>Nombre:</b> Porcentaje de actividades de cumplimiento a las obligaciones de acceso a la información pública</p> <p><b>Definición:</b> Este indicador mide el porcentaje de actividades de cumplimiento a las obligaciones de acceso a la información pública realizadas, las cuales fueron divididas entre el total de las actividades programadas.</p> <p><b>Método:</b> ( Actividades de cumplimiento a las obligaciones de acceso a la información pública realizadas / Actividades programadas ) * 100</p> <p><b>Tipo:</b> Gestión</p> <p><b>Dimensión:</b> Eficacia</p> <p><b>Frecuencia:</b> Semestral</p> <p><b>Sentido:</b> Incremento</p> <p><b>Unidad de Medida:</b> Porcentaje</p> <p><b>Meta Anual:</b> 100</p> <p><b>Línea Base:</b> 100</p>	<p>Memorándum y portal de transparencia</p>	<p>Las obligaciones en materia de acceso a la información pública se cumplen en tiempo y forma y se difunden mediante el portal de transparencia</p>



H. LEGISLATURA  
DE ZACATECAS



**Datos del Programa Presupuestario**

**Número:** 1 | NG-PPs:74

**Dependencia o Entidad Responsable:** Comisión Estatal de la Defensa del Contribuyente

**Nombre:** Protección y Defensa de los Derechos Tributarios

**Nombre del titular:** Lic. Eduardo Fernando Loyola Nuñez

**Tipo:** Institucional

Plan Nacional de Desarrollo 2013-2019

Plan Estatal de Desarrollo 2017-2021

Eje de política IV. México Próspero  
Pública

Eje  
1. Gobierno Abierto y de Resultados

Objetivo 4.1.2.5 Promover una nueva cultura contributiva respecto de los  
PND derechos y garantías de los contribuyentes.  
Línea  
Estratégica 1.1 Democracia y participación ciudadana  
Estrategia 1.1.4 Fomentar la legalidad y certeza jurídica en la acción gubernamental

CLASIFICACIÓN FUNCIONAL			CLASIFICACIÓN PROGRAMÁTICA		
Finalidad	Gobierno	Función	Subfunción	Asuntos Hacendarios	E - Prestación de Servicios Públicos
RESULTADOS					
Nivel	Objetivos	Indicadores			
		Denominación - Método de cálculo - Tipo - Dimensión-Frecuencia - Sentido - Meta Anual			
FIN	Contribuir a Fomentar la Legalidad y Certeza Jurídica en la acción Gubernamental	<b>Nombre:</b> Legalidad y Certeza Jurídica <b>Definición:</b> Mide la totalidad de asuntos en materia fiscal <b>Método:</b> Número de asuntos en materia fiscal/Número de asuntos que brinden certeza jurídica al ciudadano en el estado <b>Tipo:</b> Impacto <b>Dimensión:</b> Eficiencia <b>Frecuencia:</b> Trienal <b>Sentido:</b> Constante <b>Unidad de Medida:</b> Porcentaje de casos <b>Meta Anual:</b> 0 <b>Línea Base:</b> 0			
PROPÓSITO	Los Contribuyentes del Estado Acceden a la Protección y Defensa de sus Derechos Tributarios	<b>Nombre:</b> Porcentaje de Contribuyentes que resuelven su situación <b>Definición:</b> Medición del numero de contribuyentes atendidos que resuelven su situación. <b>Método:</b> Número total de contribuyentes que resuelven su situación/ Total de contribuyentes que presentan sus denuncias <b>Tipo:</b> Producto <b>Dimensión:</b> Eficiencia <b>Frecuencia:</b> Anual <b>Sentido:</b> Incremento <b>Unidad de Medida:</b> Contribuyentes <b>Meta Anual:</b> 0 <b>Línea Base:</b> 0			
		Número de expediente, número de persona atendida  Número de expediente, número de persona atendida  Reconocimiento y respeto de los derechos del contribuyente por parte de las autoridades fiscales.			

COMPONENTE <b>Responsables:</b> CEDC Dirección Técnica Jurídica	1 - Servicios de Asesoría y Defensa Otorgados a Contribuyentes	<b>Nombre:</b> Porcentaje de Solicitudes Procedentes <b>Definición:</b> Del total de las solicitudes presentadas ante la comisión cuantas son procedentes. <b>Método:</b> Número de solicitudes procedentes / Total de solicitudes presentadas <b>Tipo:</b> Gestión <b>Dimensión:</b> Eficiencia <b>Frecuencia:</b> Anual <b>Sentido:</b> Incremento <b>Unidad de Medida:</b> Número de solicitudes <b>Meta Anual:</b> 0 <b>Línea Base:</b> 0	Número de expediente, número de persona atendida	Que el contribuyente solicite los servicios de la Comisión
ACTIVIDAD	1 - Orientación y asesoría a contribuyentes en materia fiscal	<b>Nombre:</b> Porcentaje de casos turnados a representación y defensa <b>Definición:</b> Mide el número de casos que son turnados a representación <b>Método:</b> ( Total de casos de asesoría y consulta que se turnan a representación y defensa / Total de casos atendidos ) * 100 <b>Tipo:</b> Gestión <b>Dimensión:</b> Eficiencia <b>Frecuencia:</b> Anual <b>Sentido:</b> Incremento <b>Unidad de Medida:</b> Expediente <b>Meta Anual:</b> 0 <b>Línea Base:</b> 0	Número de expediente, número de persona atendida	Que el contribuyente solicite los servicios de la Comisión
ACTIVIDAD	2 - Representación y Defensa del Contribuyente	<b>Nombre:</b> Porcentaje de casos de representación con resultado favorable <b>Definición:</b> Mide el número de casos con resultado favorable <b>Método:</b> Total de casos de representación con resultado favorable/Total de casos de representación <b>Tipo:</b> Proceso <b>Dimensión:</b> Eficacia <b>Frecuencia:</b> Anual <b>Sentido:</b> Incremento <b>Unidad de Medida:</b> Expediente <b>Meta Anual:</b> 0 <b>Línea Base:</b> 0	Número de expediente, número de persona atendida	Que el contribuyente solicite los servicios de la Comisión
ACTIVIDAD	3 - Resolución de Acuerdos	<b>Nombre:</b> Total de acuerdos generados en favor del Contribuyente <b>Definición:</b> Total de acuerdos de voluntad favorables al contribuyente <b>Método:</b> Total de acuerdos generados <b>Tipo:</b> Gestión <b>Dimensión:</b> Eficiencia <b>Frecuencia:</b> Anual <b>Sentido:</b> Incremento <b>Unidad de Medida:</b> Número de acuerdos <b>Meta Anual:</b> 0 <b>Línea Base:</b> 0	Número de expediente, número de persona atendida	Que el contribuyente solicite los servicios de la Comisión





**Datos del Programa Presupuestario**

**Número:** 1 | **NG-PPs:** 38

**Dependencia o Entidad Responsable:** Secretaría Ejecutiva del Sistema Estatal Anticorrupción de Zacatecas **Nombre del titular:** Victor Hugo Galicia Soto **Tipo:** Institucional

Plan Nacional de Desarrollo 2013-2019

Eje de política Pública  
I. México en Paz

Plan Estatal de Desarrollo 2017-2021

Eje  
1. Gobierno Abierto y de Resultados

Línea  
Estratégica  
1.5 Combate a la corrupción


Estrategia  
1.5.1 Implementar y consolidar el Sistema Estatal Anticorrupción

Objetivo 1.1.1.1 Impulsar el respeto a los derechos políticos de los ciudadanos, para fortalecer la democracia y contribuir a su desarrollo

CLASIFICACIÓN FUNCIONAL			CLASIFICACIÓN PROGRAMÁTICA		
Finalidad	Gobierno	Función	Coordinación de la Política de Gobierno	Subfunción	Otros
RESULTADOS					
FIN	Objetivos	Contribuir a la Disminución de la corrupción del Estado.	Indicadores		
			Denominación - Método de cálculo - Tipo - Dimensión-Frecuencia - Sentido - Meta Anual		
			<b>Nombre:</b> Porcentaje de Propuestas que contribuyan a la disminución de la corrupción. <b>Definición:</b> Determinar la cantidad de propuestas realmente ejecutadas contra la totalidad de propuestas elaboradas y presentadas ante la comisión ejecutiva y el comité coordinador, para determinar la proporción entre las dos variables y con ello el grado de eficacia alcanzado. <b>Método:</b> ( Total de Propuestas Ejecutadas / Total de Propuestas Elaboradas ) * 100 <b>Tipo:</b> Gestión <b>Dimensión:</b> Eficacia <b>Frecuencia:</b> Bienal <b>Sentido:</b> Incremento <b>Unidad de Medida:</b> Porcentaje <b>Meta Anual:</b> .25 <b>Línea Base:</b> 1		
			Medios de Verificación Plataforma y Medios Digitales del SEA		
			Supuestos Alto grado de participación de los organismos involucrados.		

PROPÓSITO	El Comité Coordinador y la Comisión Ejecutiva obtienen apoyo para prevenir y disuadir Actos de Corrupción.	<p><b>Nombre:</b> Porcentaje de Propuestas Suministradas al Comité</p> <p><b>Definición:</b> Definir la cantidad de propuestas suministradas al Comité Coordinador con relación a las propuestas elaboradas por la Secretaría Técnica generadas a partir de la Comisión Ejecutiva.</p> <p><b>Método:</b> ( Total de Propuestas Entregadas / Total de Propuestas Elaboradas ) * 100</p> <p><b>Tipo:</b> Gestión</p> <p><b>Dimensión:</b> Eficiencia</p> <p><b>Frecuencia:</b> Semestral</p> <p><b>Sentido:</b> Incremento</p> <p><b>Unidad de Medida:</b> Porcentaje</p> <p><b>Meta Anual:</b> .25</p> <p><b>Línea Base:</b> 1</p>	Acuerdos Certificados con la comisión ejecutiva	Eficiente coordinación de los integrantes del sistema Estatal Anticorrupción.
COMPONENTE Responsables: SESEAZ Secretaría Ejecutiva del Sistema Estatal Anticorrupción de Zacatecas.	1 - Asesoría Técnica Anticorrupción otorgada a los comités.	<p><b>Nombre:</b> Porcentaje de Asesorías Técnicas Otorgadas.</p> <p><b>Definición:</b> Precisar el porcentaje de asesorías técnicas anti corrupción efectivamente otorgadas a los comités , en relación con las planeadas. Y de este modo definir el grado de cumplimiento de la meta establecida.</p> <p><b>Método:</b> ( Total de Asesorías Otorgadas / Total de Asesorías Programadas ) * 100</p> <p><b>Tipo:</b> Gestión</p> <p><b>Dimensión:</b> Eficiencia</p> <p><b>Frecuencia:</b> Semestral</p> <p><b>Sentido:</b> Incremento</p> <p><b>Unidad de Medida:</b> Porcentaje</p> <p><b>Meta Anual:</b> .25</p> <p><b>Línea Base:</b> 1</p>	Acuerdos Certificados con la comisión ejecutiva	Propuestas sólidas por parte de la comisión.
ACTIVIDAD	1 - Realización de estudios especializados en la prevención, detección y disuasión de hechos de corrupción	<p><b>Nombre:</b> Porcentaje de Estudios Realizados</p> <p><b>Definición:</b> Señalar el grado de cumplimiento expresado en porcentaje a través de la proporción guardada entre el total de acuerdos propuestos por la secretaría Técnica y el total de acuerdos realizados.</p> <p><b>Método:</b> ( Total de Estudios Realizados / Total de Estudios Propuestos ) * 100</p> <p><b>Tipo:</b> Gestión</p> <p><b>Dimensión:</b> Eficiencia</p> <p><b>Frecuencia:</b> Semestral</p> <p><b>Sentido:</b> Incremento</p> <p><b>Unidad de Medida:</b> Porcentaje</p> <p><b>Meta Anual:</b> .25</p> <p><b>Línea Base:</b> 1</p>	Acuerdos Certificados con la Academia y los Organismos Especializados	Adecuados convenios con organismos especializados.




ACTIVIDAD	2 - Creación de acuerdos al Comité Coordinador y Órgano de Gobierno	<p><b>Nombre:</b> Porcentaje de Acuerdos Elaborados</p> <p><b>Definición:</b> Medir en porcentaje la estimación del total de acuerdos propuestos por la Secretaría Técnica en relación con la proporción de los que fueron elaborados.</p> <p><b>Método:</b> ( total de Acuerdos Elaborados / Total de Acuerdos Propuestos ) * 100</p> <p><b>Tipo:</b> Gestión</p> <p><b>Dimensión:</b> Eficiencia</p> <p><b>Frecuencia:</b> Trimestral</p> <p><b>Sentido:</b> Incremento</p> <p><b>Unidad de Medida:</b> Porcentaje</p> <p><b>Meta Anual:</b> .25</p> <p><b>Línea Base:</b> 1</p>	Acuerdos Certificados con la Comisión Ejecutiva	 <p>Acuerdos y Consensos por parte del comité coordinador.</p>
ACTIVIDAD	3 - Administración de plataforma digital	<p><b>Nombre:</b> Porcentaje de Constitución de la Plataforma Digital</p> <p><b>Definición:</b> Medir a través de las consultas realizadas por la comisión Ejecutiva en proporción con las consultas proyectadas para evaluar el funcionamiento de la plataforma.</p> <p><b>Método:</b> ( Total de Consultas Aplicadas / Total de Consultas Proyectadas ) * 100</p> <p><b>Tipo:</b> Gestión</p> <p><b>Dimensión:</b> Eficiencia</p> <p><b>Frecuencia:</b> Anual</p> <p><b>Sentido:</b> Incremento</p> <p><b>Unidad de Medida:</b> Porcentaje</p> <p><b>Meta Anual:</b> .50</p> <p><b>Línea Base:</b> 1</p>	Plataforma y Medios Digitales del SEA	Estabilidad en la Ley Nacional Anti corrupción
COMPONENTE <b>Responsables:</b> SESEAZ Secretaría Ejecutiva del Sistema Estatal Anticorrupción de Zacatecas.	2 - Documentos entregados a los comités para la detección, prevención y disuasión de hechos de Corrupción.	<p><b>Nombre:</b> Porcentaje de Documentos Entregados</p> <p><b>Definición:</b> Establecer el porcentaje de anteproyectos de metodologías, de políticas, indicadores, casos y propuestas técnicas entregados a la Comisión Ejecutiva.</p> <p><b>Método:</b> ( Total de Documentos Entregados / Total de Documentos Propuestos ) * 100</p> <p><b>Tipo:</b> Proceso</p> <p><b>Dimensión:</b> Eficacia</p> <p><b>Frecuencia:</b> Semestral</p> <p><b>Sentido:</b> Incremento</p> <p><b>Unidad de Medida:</b> Porcentaje</p> <p><b>Meta Anual:</b> .5</p> <p><b>Línea Base:</b> 1</p>	Acuerdos Certificados con la Comisión Ejecutiva	Adecuada aportación de información de los diferentes participantes.

ACTIVIDAD	1 - Elaboración de documentos diagnóstico	<p><b>Nombre:</b> Porcentaje de indicadores Propuestos.</p> <p><b>Definición:</b> Determinar la proporción existente entre los indicadores proyectados con los indicadores propuestos.</p> <p><b>Método:</b> ( Total de indicadores Propuestos / Total de indicadores Proyectados ) * 100</p> <p><b>Tipo:</b> Proceso</p> <p><b>Dimensión:</b> Eficacia</p> <p><b>Frecuencia:</b> Semestral</p> <p><b>Sentido:</b> Incremento</p> <p><b>Unidad de Medida:</b> Porcentaje</p> <p><b>Meta Anual:</b> .25</p> <p><b>Línea Base:</b> 1</p>	Plataforma y Medios Digitales del SEA	Adecuada aportación de información de los diferentes participantes.
ACTIVIDAD	2 - Preparación de documentos técnicos para tratamiento de propuestas de acuerdo	<p><b>Nombre:</b> Porcentaje de Documentos Técnicos Propuestos</p> <p><b>Definición:</b> Indicar el grado de cumplimiento de la meta en porcentaje a través de una relación entre los documentos técnicos proyectados y los propuestos.</p> <p><b>Método:</b> ( Total de documentos Propuestos / Total de documentos Proyectados ) * 100</p> <p><b>Tipo:</b> Proceso</p> <p><b>Dimensión:</b> Eficacia</p> <p><b>Frecuencia:</b> Semestral</p> <p><b>Sentido:</b> Incremento</p> <p><b>Unidad de Medida:</b> Porcentaje</p> <p><b>Meta Anual:</b> .25</p> <p><b>Línea Base:</b> 1</p>	Acuerdos Certificados con la Comisión Ejecutiva	Adecuada aportación de información de los diferentes participantes.
ACTIVIDAD	3 - Recopilación de información para la elaboración de políticas anticorrupción	<p><b>Nombre:</b> Porcentaje de Políticas Públicas Propuestas</p> <p><b>Definición:</b> Mostrar del total de Políticas Públicas Proyectadas la proporción con el Total de Políticas Públicas Propuestas al Comité Coordinador .</p> <p><b>Método:</b> ( Total de Políticas Públicas Propuestas / Total de Políticas Públicas Proyectadas ) * 100</p> <p><b>Tipo:</b> Proceso</p> <p><b>Dimensión:</b> Eficacia</p> <p><b>Frecuencia:</b> Anual</p> <p><b>Sentido:</b> Incremento</p> <p><b>Unidad de Medida:</b> Porcentaje</p> <p><b>Meta Anual:</b> .25</p> <p><b>Línea Base:</b> 1</p>	Acuerdos Certificados por el Comité Coordinador.	Alto grado de participación de los organismos involucrados.
COMPONENTE <b>Responsables:</b> SESEAZ Secretaría Ejecutiva del Sistema Estatal Anticorrupción de Zacatecas.	3 - Gestión Administrativa, Financiera Eficiente , Transparente y Rendición de Cuentas.	<p><b>Nombre:</b> Porcentaje de Informes Entregados.</p> <p><b>Definición:</b> Calcular el Total de Informes Presentados en Relación con los Requeridos por la reglamentación o las autoridades competentes.</p> <p><b>Método:</b> ( Total de Informes Presentados / Total de Informes Requeridos ) * 100</p> <p><b>Tipo:</b> Gestión</p> <p><b>Dimensión:</b> Eficacia</p> <p><b>Frecuencia:</b> Semestral</p> <p><b>Sentido:</b> Incremento</p> <p><b>Unidad de Medida:</b> Informes</p> <p><b>Meta Anual:</b> 2</p> <p><b>Línea Base:</b> 2</p>	Plataforma y Medios Digitales del SEA	Estabilidad en lineamientos de entrega de informes





ACTIVIDAD	1 - Gestión y Administración Eficiente de los Recursos Humanos, Materiales y Financieros.	<p><b>Nombre:</b> Porcentaje de Cumplimiento de Avances de Gestión.</p> <p><b>Definición:</b> Determinar en porcentaje el grado de cumplimiento de la presentación de los Avances de Gestión de manera semestral.</p> <p><b>Método:</b> ( Total Avances de Gestión Presentados / Total Avances de Gestión Proyectados ) * 100</p> <p><b>Tipo:</b> Gestión</p> <p><b>Dimensión:</b> Eficacia</p> <p><b>Frecuencia:</b> Semestral</p> <p><b>Sentido:</b> Incremento</p> <p><b>Unidad de Medida:</b> Porcentaje</p> <p><b>Meta Anual:</b> 2</p> <p><b>Línea Base:</b> 2</p>	<p>Portal de la Cuenta Pública de la Secretaría de Finanzas.</p>	 <p>GOBIERNO DEL ESTADO DE ZACATECAS Eficiente Ministración de Recursos.</p>
ACTIVIDAD	2 - Seguimiento y Control Adecuado de la Aplicación de los Recursos.	<p><b>Nombre:</b> Porcentaje de Documentos Aplicados.</p> <p><b>Definición:</b> Definir el porcentaje de documentos implementados en relación con los documentos proyectados por recomendación de la actuación del Órgano Interno de Control.</p> <p><b>Método:</b> ( Total de Documentos Implementados / Total de Documentos Proyectados ) * 100</p> <p><b>Tipo:</b> Proceso</p> <p><b>Dimensión:</b> Eficacia</p> <p><b>Frecuencia:</b> Anual</p> <p><b>Sentido:</b> Incremento</p> <p><b>Unidad de Medida:</b> Documento</p> <p><b>Meta Anual:</b> 1</p> <p><b>Línea Base:</b> 1</p>	<p>Plataforma y Medios Digitales del SEA</p>	<p>Eficiente Actuación del Órgano Interno de Control</p>
ACTIVIDAD	3 - Garantizar que la gestión de la operación administrativa cumpla con la normatividad en materia de transparencia.	<p><b>Nombre:</b> Porcentaje de Consultas Atendidas</p> <p><b>Definición:</b> Establecer en porcentaje el grado de consultas ciudadanas de Transparencia Atendidas en relación con las Recibidas.</p> <p><b>Método:</b> ( Total de Consultas Atendidas / Total de Consultas Recibidas ) * 100</p> <p><b>Tipo:</b> Gestión</p> <p><b>Dimensión:</b> Eficiencia</p> <p><b>Frecuencia:</b> Anual</p> <p><b>Sentido:</b> Incremento</p> <p><b>Unidad de Medida:</b> Porcentaje</p> <p><b>Meta Anual:</b> 12</p> <p><b>Línea Base:</b> 12</p>	<p>Plataforma de Transparencia de la Secretaría</p>	<p>Alto Grado de Consultas Ciudadanas</p>



**H. LEGISLATURA  
DEL ESTADO**







## **Descripción de Riesgos para las Finanzas Públicas del Estado de Zacatecas**

### **Factores Externos**

El contexto socioeconómico tanto en lo local como en lo exterior está concebido por elementos que están correlacionados entre sí, el Estado de Zacatecas no queda exento de esta dinámica, las interacciones de los sistemas financieros nacionales e internacionales, las relaciones de México con otros países, así como la política monetaria y económica, son factores a los cuales se les tiene que prestar atención y darle seguimiento a su comportamiento, además de valorar sus efectos.

Existen factores que inciden directa o indirectamente en el entorno público y privado de la entidad, mismos que se consideran a continuación:

#### **1. Adversidad Macroeconómica**

### **Situación Económica en Estados Unidos**

Los análisis anticipan que Estados Unidos conseguirá, este año, una expansión de 3%, la mayor en tres años, lo que en otro momento habría sido un factor positivo sobre el ánimo de inversionistas para México.

La aceleración en la actividad económica del vecino del norte será resultado del recorte de tasas corporativas en ejecución este año. Esta fuerza, sin embargo, se irá midiendo al paso del tiempo y conforme se sienta en las finanzas públicas de aquel país el menor ingreso tributario resultado del mismo recorte de tasas.

Este panorama para el 2020 se convierte en un factor de riesgo más para México, el contexto será propicio para una inflación al alza que será contrarrestada por la Reserva Federal con alzas de tasas.

Los recortes a las tasas para el sector corporativo son un estímulo para la economía con un alcance poco sólido; lo anterior debido a que se aplica una sola vez y no fortalece el potencial de crecimiento de largo plazo. Ahora, el impulso estimado, que incluso ha favorecido a la revisión de crecimiento al alza de expectativas mundiales, tiene que ver con el contexto de un Estados Unidos en pleno empleo, donde los inversionistas tienen la certeza que la demanda está asegurada.

El factor de riesgo es que se prevén presiones inflacionarias que serán contrarrestadas con las tasas de interés al alza, lo que a su vez terminará por desalentar al consumo y



demanda, este contexto no otorga la certeza de que los inversionistas seguirán en ánimos positivos por más de dos años, así que la capacidad de los negocios para estimular la economía estará limitada.

Se prevé que el paquete de recortes tributarios bajará su potencia en el 2019 y el 2020, y será dentro de dos años, cuando el estímulo adicional se diluirá, y en contraste el déficit público será mayor.

Indicadores de crecimiento	2014	2015	2016	2017 (e)	2018 (e)
PIB (miles de millones de USD)	17.393,10	18.036,65	18.569,10	19.417,14	20.351,77
PIB (crecimiento anual en %, precio constante)	2,4	2,6	1,6	2,3	2,5
PIB per cápita (USD)	54.560	56.175	57.436	59.609	62.002
Saldo de la hacienda pública (en % del PIB)	-3,8	-3,4	-3,9e	-4,0	-4,6
Endeudamiento del Estado (en % del PIB)	105,2	105,6	107,4e	108,3	108,9
Tasa de inflación (%)	1,6	0,1	1,3	2,7	2,4
Tasa de paro (% de la población activa)	6,2	5,3	4,9	4,7	4,6
Balanza de transacciones corrientes (miles de millones de USD)	-392,06	-462,97	-481,21	-522,77	-672,50
Balanza de transacciones corrientes (en % del PIB)	-2,3	-2,6	-2,6	-2,7	-3,3

Fuente: IMF – World Economic Outlook Database, 2017

Nota: (e) Datos estimados

### Situación Económica en México

Para analizar la economía de México, la cual creció a una tasa promedio de 2.3 por ciento en el 2017, hay que revisar los principales indicadores económicos, los cuales son la **producción, la inflación, el tipo de cambio, tasa de interés**, entre otros. Dentro del **PIB**, el consumo es la partida más relevante, la cual representa el 66 por ciento, seguida de las exportaciones e importaciones, el gasto de gobierno y la inversión.





En el 2017, las exportaciones fueron el rubro que más creció al aumentar 9.82 por ciento respecto al 2016, seguidas de las importaciones de bienes y servicios que mostraron un incremento de 8.81 por ciento. En tercer lugar el consumo mostró un crecimiento promedio de 3.27 por ciento en el 2017. Por su parte, el gasto de gobierno disminuyó 2.8 por ciento, mientras que la inversión (que debería ser el motor de la economía) cayó 1.66 por ciento. Podría decirse que **el crecimiento económico de México está sustentado por el aumento de las exportaciones**, las cuales afortunada o desafortunadamente, el 79.8 por ciento tienen como destino Estados Unidos, 2.8 por ciento Canadá, 16.4 por ciento un grupo de 43 países y el restante uno por ciento al resto del mundo.

Llevándonos al tercer indicador: el **tipo de cambio**, que ha sido el dolor de cabeza de México en los últimos años debido a su alta volatilidad. El tipo de cambio es determinado principalmente por las posiciones de inversión en el mercado de futuros de Chicago. Cuando existe especulación que favorece al dólar o hay aversión al riesgo, se presiona al alza el tipo de cambio. Durante el 2017 el tipo de cambio fue el principal determinante de la inflación y ante la expectativa que vuelva a subir, presiona al alza la inflación y genera la **expectativa de que Banxico volverá a incrementar su tasa de referencia**.

A pesar de eso la economía mexicana conseguirá una expansión de 2.3% este año, y 2.4% en el 2019, beneficiándose de la mayor demanda de Estados Unidos, estima el economista en jefe de Oxford Economics, Gregory Daco.

Enfatiza que la mayor presión sobre el ánimo de los inversionistas en este momento del año es interna y corresponde al futuro de las reformas estructurales como la energética, y del TLCAN, a pesar de que ya se haya decidido la continuidad del tratado aún no se define por completo cómo será la relación comercial

“Las reformas energética y de telecomunicaciones arrojarán resultados con el paso del tiempo, les tomará años generar los beneficios, la gran duda es qué pasará con estos proyectos si el presidente electo quiere revisarlas”, dice.

México es de los menos expuestos con el alza de tasas de EU el impacto depende de los niveles de deuda en dólares, el tamaño del déficit de cuenta corriente y el endeudamiento de los bancos.

Las economías emergentes que se encuentran en mayor riesgo de un deterioro ligado a un alza de tasas de interés de Estados Unidos son Turquía, Brasil y Chile, en un primer impacto, ni siquiera en una segunda ola de afectación que incluya aversión al riesgo emergente o fortalecimiento del dólar se encuentra México en situación de riesgo, consigna un análisis de Oxford Economics.

En un trabajo conducido por Adam Slater, admiten que podría presentarse “un efecto modesto” en mercados como el mexicano, el de Indonesia o el egipcio, pero sería “manejable en niveles cercanos a los observados el año pasado”.



En el análisis, esgrimieron que “el impacto del alza depende de los niveles de deuda en dólares de corto y largo plazo; del tamaño del déficit de cuenta corriente, y de los niveles de endeudamiento de los bancos, también en dólares, lo que puede complicar el panorama para los mercados emergentes”.

Luego, detallaron que un incremento de las tasas de referencia, como es la de la Reserva Federal de Estados Unidos (Fed), suele ser también determinante en la fijación del rendimiento del Bono del Tesoro de Estados Unidos, y cuando este instrumento refleja un alza es cuando México sí aparece afectado.

En este caso, donde el alza de tasas de referencia impulse un aumento de 100 puntos base en los bonos a 10 años del Tesoro de Estados Unidos, se podría asociar un incremento de 40 puntos base en los rendimientos exigidos a los mercados emergentes en general.

### **Economía Estatal**

De acuerdo con el Indicador de la Actividad Económica Estatal (ITAE), el cual puede considerarse como un resultado preliminar de la tendencia del Producto Interno Bruto por Entidad Federativa (PIBE), en el estado de Zacatecas durante el primer trimestre de 2017 la variación del total de la economía fue de 2.4 por ciento, las Actividades primarias registraron una variación anual de 11.7 por ciento, y la variación de las Actividades Industriales fue de (-) 3 por ciento. De igual modo Las Actividades de servicios reportaron un aumento de 6 %, siendo éstas que contribuyeron con una mayor ponderación, al comportamiento de la entidad.

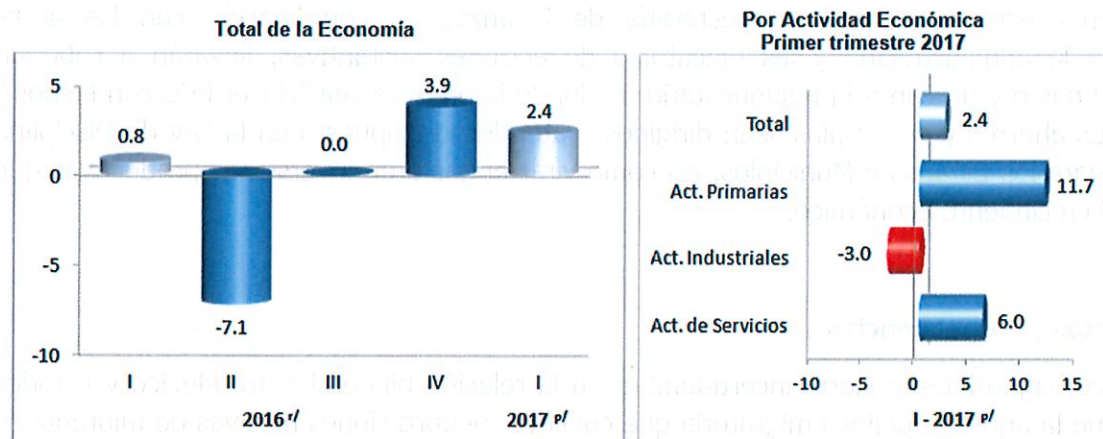




H. LEGISLATURA  
DEL ESTADO



Gráfica 1  
**INDICADOR TRIMESTRAL DE LA ACTIVIDAD ECONÓMICA ESTATAL  
ZACATECAS**  
(Variación porcentual real con respecto al mismo periodo del año anterior)



r/ Cifras revisadas  
p/ Cifras preliminares  
Fuente: INEGI

## La Tasa de Interés y la Inflación

Las **tasas de interés** en México se rigen por la tasa de Banxico, la cual se ubica actualmente en un nivel de 7.5 por ciento. Desde diciembre de 2015, Banxico tiene un ciclo alcista, con el objetivo de regresar la inflación a la meta. Desde esa fecha Banxico ha subido la tasa 425 puntos base, mientras que la Fed en EU la ha subido 125 puntos base. Se calcula que existe 60 por ciento de probabilidad que Banxico suba su tasa de referencia en abril, sobre todo si la Fed sube su tasa el 21 de marzo.

La **inflación**, se ubica hasta la primera quincena de febrero en una tasa interanual de 5.45 por ciento, mostrando un efecto de rezago de la depreciación del peso. Lo anterior ante la dinámica de los precios en México, en donde al subir el precio de los insumos (o el tipo de cambio), la inflación sube, mientras que al ajustarse a la baja, la inflación permanece constante, sobre todo si se tiene la expectativa de que el tipo de cambio pueda volver a subir.

## 2. Participaciones a la Baja

Dadas las condiciones económicas en el ámbito nacional, es muy probable que para el siguiente ejercicio fiscal 2019 en el Estado se contemplen reducciones presupuestales, sobre todo debido a la tendencia e insistencia en lo que se denomina la "austeridad republicana" que ha ocasionado la minuciosa revisión del Presupuesto de Egresos 2019 y los principales proyectos o



los 25 proyectos prioritarios que ya se anunciaron en el ámbito nacional harán que la distribución del presupuesto sea de las más bajas para Zacatecas como ya se dio a conocer de manera preliminar y que somos el penúltimo lugar nacional en presupuesto asignado.

Para contener esta posibilidad, la Secretaría de Finanzas en coordinación con las áreas dedicadas a la administración y las ejecutoras de acciones sustantivas, llevarán a cabo un ejercicio del gasto y un control presupuestario en donde la premisa sea "Hacer Más con Menos", en donde los ahorros y economías sean dirigidos a atender lo dispuesto en la Ley de Disciplina Financiera para los Estados y Municipios, así como virar el gasto en inversiones productivas que permitan el crecimiento económico.

### 3. Efectos y consecuencias

En lo político, sigue latente cierta incertidumbre en la relación bilateral entre México y Estados Unidos, sigue la agresiva política migratoria que conlleva deportaciones masivas de migrantes y en consecuencia el compromiso de brindar la atención en obras y servicios a ese enorme segmento poblacional repatriado.

En lo económico, **la economía mexicana va creciendo a un ritmo moderado, pero que tiene una alta vulnerabilidad en su crecimiento.** Sin embargo, es **poco probable que dentro de su vulnerabilidad se genere una crisis económica**, a menos que se diera una súbita fuga de capitales y se restringieran las exportaciones hacia Estados Unidos.

En lo social, la amenaza real es la corrupción y la inseguridad que se ha generalizado en casi todos los ámbitos de la vida social, política, económica y cultural que podría paralizar la dinámica económica y en consecuencia, habría menos participaciones para los estados y dificultades para sostener la salud, la educación y el pago de la deuda.





## ESTIMACION DE CIERRE 2018

Anexo 18

DEPENDENCIA/PROGRAMA	PRESUPUESTO ANUAL		CIERRE AL TERCER TRIMESTRE	ESTIMACIÓN CUARTO TRIMESTRE	ESTIMACIÓN DE CIERRE 2018
	DECRETO	MODIFICADO			
<b>PODER LEGISLATIVO</b>	441,629,067.00	514,261,507.30	339,316,575.00	174,944,932.30	514,261,507.30
Legislatura Del Estado	315,966,672.00	345,735,772.30	235,009,197.00	110,726,575.30	345,735,772.30
Auditoría Del Estado	125,662,395.00	168,525,735.00	104,307,378.00	64,218,357.00	168,525,735.00
<b>PODER JUDICIAL</b>	490,027,438.00	542,062,000.00	395,656,444.00	146,405,556.00	542,062,000.00
Tribunal Superior De Justicia	490,027,438.00	542,062,000.00	395,656,444.00	146,405,556.00	542,062,000.00
<b>ORGANISMOS AUTÓNOMOS</b>	2,242,617,887.00	2,722,032,567.68	2,152,876,260.31	569,156,307.37	2,722,032,567.68
Comisión Estatal de Derechos Humanos	39,509,382.00	47,076,543.86	31,517,459.86	15,559,084.00	47,076,543.86
Instituto Zacatecano de Acceso a la Información	23,270,225.00	28,951,747.95	18,909,240.76	10,042,507.19	28,951,747.95
Instituto Electoral del Estado de Zacatecas	267,985,665.00	290,906,940.00	262,428,882.00	28,478,058.00	290,906,940.00
Universidad Autónoma de Zacatecas	1,844,805,840.00	2,250,804,577.85	1,778,728,812.45	472,075,765.40	2,250,804,577.85
Tribunal de Justicia Electoral del Estado de Zacatecas	48,274,413.00	62,304,068.00	39,483,279.00	22,820,789.00	62,304,068.00
Fiscalía de Justicia del Estado	2,285,087.00	13,855,869.02	5,931,850.24	7,924,018.78	13,855,869.02
Tribunal de Justicia Administrativa del Estado de Zacatecas	16,487,275.00	28,132,821.00	15,876,736.00	12,256,085.00	28,132,821.00
<b>TRANSFERENCIAS A MUNICIPIOS</b>	5,176,050,824.00	5,827,261,976.75	4,073,928,533.15	1,753,333,443.60	5,827,261,976.75
Participaciones A Municipios	2,864,407,100.00	2,946,641,748.00	2,192,126,624.00	754,515,124.00	2,946,641,748.00
Fondo de Estabilización	-	88,959,746.00	71,255,775.00	17,703,971.00	88,959,746.00
Fondo III Fism	894,283,739.00	863,736,954.00	777,363,255.00	86,373,699.00	863,736,954.00
Fondo IV Fortamun	950,734,006.00	949,890,600.00	712,417,950.00	237,472,650.00	949,890,600.00
Programas Regionales 2018	-	67,225,328.51	61,486,435.35	5,738,893.16	67,225,328.51
Proyectos de Desarrollo Regional 2018	466,625,979.00	481,957,519.68	20,782,962.65	461,174,557.03	481,957,519.68
Fortalecimiento Financiero	-	40,450,000.00	38,800,000.00	1,650,000.00	40,450,000.00
Fortalecimiento Financiero para la Inversión	-	285,560,216.70	102,426,964.91	183,133,251.79	285,560,216.70
FORTASEG	-	34,949,030.00	34,949,030.00	-	34,949,030.00
Programa S268	-	8,080,000.00	8,080,000.00	-	8,080,000.00
Apoyos Extraordinarios	-	59,810,833.86	54,239,536.24	5,571,297.62	59,810,833.86
<b>PODER EJECUTIVO</b>	25,287,383,439.00	36,995,702,815.28	23,039,650,865.28	13,956,051,950.00	36,995,702,815.28
<b>RESUMEN GASTO OPERATIVO</b>	12,555,040,316.00	16,625,132,616.01	9,950,371,237.93	6,674,761,378.08	16,625,132,616.01
<b>CAPÍTULO 1000 SERVICIOS PERSONALES</b>	11,294,855,548.00	14,240,976,603.73	8,264,918,334.53	5,976,058,269.20	14,240,976,603.73
Jefatura de Oficina del C. Gobernador	87,396,377.00	178,150,816.21	91,291,826.37	86,858,989.84	178,150,816.21
Secretaría General de Gobierno	167,739,026.00	238,883,826.03	133,064,430.07	105,819,395.96	238,883,826.03
Secretaría de Finanzas	253,314,423.00	331,726,717.54	185,772,265.81	145,954,451.73	331,726,717.54
Secretaría de Seguridad Pública	780,529,966.00	1,065,171,082.07	498,331,640.76	566,839,441.31	1,065,171,082.07
Secretaría de Administración	218,073,703.00	227,634,934.08	142,792,651.36	84,842,282.72	227,634,934.08
Secretaría de la Función Pública	74,067,209.00	100,555,910.75	52,862,353.50	47,693,557.25	100,555,910.75
Secretaría de Economía	84,883,460.00	89,420,637.78	54,037,840.70	35,382,797.08	89,420,637.78
Secretaría de Turismo	46,467,531.00	61,232,947.15	32,005,412.50	29,227,534.65	61,232,947.15
Secretaría de Obras Públicas	286,824,861.00	354,607,386.29	222,061,726.42	132,545,659.87	354,607,386.29
Secretaría de Educación	8,343,629,678.00	10,368,459,275.30	6,157,788,522.34	4,210,670,752.96	10,368,459,275.30
Secretaría de Desarrollo Social	87,527,181.00	114,567,876.01	58,716,668.30	55,851,207.71	114,567,876.01
Secretaría de Desarrollo Urbano, Vivienda y Ordenamiento Territorial	67,763,218.00	86,278,948.50	46,399,857.39	39,879,091.11	86,278,948.50
Secretaría del Agua y Medio Ambiente	56,800,765.00	78,572,814.32	42,515,915.02	36,056,899.30	78,572,814.32
Secretaría del Campo	119,416,493.00	155,380,870.17	101,464,040.86	53,916,829.31	155,380,870.17
Secretaría de las Mujeres	32,710,352.00	43,758,638.46	26,820,213.50	16,938,424.96	43,758,638.46
Secretaría del Zacatecano Migrante	15,954,865.00	23,435,726.61	12,124,525.40	11,311,201.21	23,435,726.61
Coordinación General Jurídica	33,158,423.00	44,253,085.60	30,259,314.48	13,993,771.12	44,253,085.60
Coordinación Estatal de Planeación	22,401,216.00	28,851,890.25	17,937,848.25	10,914,042.00	28,851,890.25
Procuraduría General de Justicia del Estado	516,196,801.00	650,033,220.61	358,671,281.50	291,361,939.11	650,033,220.61
<b>CAPÍTULO 2000 MATERIALES Y SUMINISTROS</b>	453,846,185.00	946,921,238.65	608,567,022.02	338,354,216.63	946,921,238.65
Jefatura de Oficina del C. Gobernador	20,673,645.00	22,233,265.61	16,229,499.44	6,003,766.17	22,233,265.61
Secretaría General de Gobierno	10,998,510.00	101,531,107.17	54,671,004.40	46,860,102.77	101,531,107.17
Secretaría de Finanzas	80,721,702.00	33,607,938.54	25,587,758.70	8,020,179.84	33,607,938.54
Secretaría de Seguridad Pública	94,557,538.00	106,815,612.26	80,148,228.34	26,667,383.92	106,815,612.26
Secretaría de Administración	7,375,220.00	6,386,810.48	4,890,145.73	1,496,664.75	6,386,810.48
Secretaría de la Función Pública	1,265,154.00	1,743,231.71	918,081.69	825,150.02	1,743,231.71
Secretaría de Economía	7,815,438.00	10,948,256.47	7,530,239.44	3,418,017.03	10,948,256.47
Secretaría de Turismo	1,178,400.00	2,778,424.29	1,791,216.75	987,207.54	2,778,424.29
Secretaría de Obras Públicas	4,160,154.00	26,322,984.97	15,966,745.01	10,356,239.96	26,322,984.97
Secretaría de Educación	98,838,621.00	452,590,723.14	270,793,385.73	181,797,337.41	452,590,723.14
Secretaría de Desarrollo Social	32,745,700.00	46,147,170.07	43,134,746.77	3,012,423.30	46,147,170.07
Secretaría de Salud	7,690.00	-	-	-	-

Secretaría de Desarrollo Urbano, Vivienda y Ordenamiento Territorial	6,632,450.00	26,680,581.10	10,649,249.01	16,031,332.09	26,680,581.10
Secretaría del Agua y Medio Ambiente	5,016,800.00	12,462,947.39	6,100,607.89	6,362,339.50	12,462,947.39
Secretaría del Campo	17,713,996.00	18,359,742.58	12,090,781.19	6,268,961.39	18,359,742.58
Secretaría de las Mujeres	5,037,934.00	3,788,228.60	2,820,060.46	968,168.14	3,788,228.60
Secretaría del Zacatecano Migrante	711,129.00	1,000,672.85	705,014.75	295,658.10	1,000,672.85
Coordinación General Jurídica	7,318,000.00	7,077,507.64	6,573,101.83	504,405.81	7,077,507.64
Coordinación Estatal de Planeación	4,935,000.00	5,935,604.93	3,861,092.83	2,074,512.10	5,935,604.93
Procuraduría General de Justicia del Estado	46,143,104.00	60,510,428.85	44,106,062.06	16,404,366.79	60,510,428.85
<b>CAPÍTULO 3000 SERVICIOS GENERALES</b>	<b>806,338,583.00</b>	<b>1,437,234,773.63</b>	<b>1,076,885,881.38</b>	<b>360,348,892.25</b>	<b>1,437,234,773.63</b>
Jefatura de Oficina del C. Gobernador	23,963,729.00	160,533,872.34	113,597,145.59	46,936,726.75	160,533,872.34
Secretaría General de Gobierno	18,131,913.00	232,974,626.18	126,923,440.58	106,051,185.60	232,974,626.18
Secretaría de Finanzas	128,023,070.00	143,754,113.53	106,546,522.32	37,207,591.21	143,754,113.53
Secretaría de Seguridad Pública	110,679,544.00	118,830,165.02	90,765,786.19	28,064,378.83	118,830,165.02
Secretaría de Administración	162,776,405.00	42,123,610.56	33,278,452.01	8,845,158.55	42,123,610.56
Secretaría de la Función Pública	7,443,169.00	15,319,171.37	9,095,516.27	6,223,655.10	15,319,171.37
Secretaría de Economía	24,648,874.00	53,627,857.98	37,404,191.79	16,223,666.19	53,627,857.98
Secretaría de Turismo	4,542,947.00	62,265,323.23	34,802,361.36	27,462,961.87	62,265,323.23
Secretaría de Obras Públicas	15,165,290.00	19,299,616.03	15,452,017.86	3,847,598.17	19,299,616.03
Secretaría de Educación	187,099,572.00	288,034,361.22	266,952,415.55	21,081,945.67	288,034,361.22
Secretaría de Desarrollo Social	33,951,400.00	23,565,057.18	15,199,165.37	8,365,891.81	23,565,057.18
Secretaría de Salud	692,272.00	564,532.65	440,141.06	124,391.59	564,532.65
Secretaría de Desarrollo Urbano, Vivienda y Ordenamiento Territorial	7,759,100.00	13,866,231.97	7,602,815.24	6,263,416.73	13,866,231.97
Secretaría del Agua y Medio Ambiente	7,219,200.00	146,245,639.06	136,547,836.93	9,697,802.13	146,245,639.06
Secretaría del Campo	13,947,361.00	17,546,103.87	11,035,854.35	6,510,249.52	17,546,103.87
Secretaría de las Mujeres	7,672,589.00	23,751,500.13	17,865,367.30	5,886,132.83	23,751,500.13
Secretaría del Zacatecano Migrante	4,737,250.00	7,776,906.48	5,464,351.59	2,312,554.89	7,776,906.48
Coordinación General Jurídica	6,004,600.00	8,155,399.55	5,868,742.43	2,286,657.12	8,155,399.55
Coordinación Estatal de Planeación	10,722,000.00	13,050,724.91	9,051,824.81	3,998,900.10	13,050,724.91
Procuraduría General de Justicia del Estado	31,158,298.00	45,949,960.37	32,991,932.78	12,958,027.59	45,949,960.37
<b>4000 SUBSIDIOS Y TRANSFERENCIAS</b>	<b>8,975,194,429.00</b>	<b>12,796,356,808.29</b>	<b>9,140,048,486.12</b>	<b>3,656,308,322.17</b>	<b>12,796,356,808.29</b>
Jefatura de Oficina del C. Gobernador	5,800,000.00	7,699,458.26	6,024,658.68	1,674,799.58	7,699,458.26
Secretaría General de Gobierno	209,262,463.00	14,296,362.51	15,144,039.05	847,676.54	14,296,362.51
Secretaría de Finanzas	39,000,000.00	107,352,689.20	87,058,742.57	20,293,946.63	107,352,689.20
Secretaría de Seguridad Pública	1,620,000.00	3,892,597.00	2,726,996.00	1,165,601.00	3,892,597.00
Secretaría de Administración	5,715,922.00	6,634,434.01	3,798,893.30	2,835,540.71	6,634,434.01
Secretaría de la Función Pública	-	12,803,759.22	9,768,442.94	3,035,316.28	12,803,759.22
Secretaría de Economía	-	47,484,970.18	31,248,097.96	16,236,872.22	47,484,970.18
Secretaría de Turismo	-	2,148,989.88	1,688,608.44	460,381.44	2,148,989.88
Secretaría de Obras Públicas	-	82,955,294.41	80,256,649.24	2,698,645.17	82,955,294.41
Secretaría de Educación	78,872,503.00	159,841,437.32	81,291,475.19	78,549,962.13	159,841,437.32
Secretaría de Desarrollo Social	92,891,294.00	239,510,507.21	142,297,924.33	97,212,582.88	239,510,507.21
Secretaría de Desarrollo Urbano, Vivienda y Ordenamiento Territorial	61,648,894.00	88,194,030.86	55,051,277.61	33,142,753.25	88,194,030.86
Secretaría del Agua y Medio Ambiente	9,600,000.00	140,001,317.64	98,877,513.19	41,123,804.45	140,001,317.64
Secretaría del Campo	440,793,757.00	472,122,554.74	418,221,498.52	53,901,056.22	472,122,554.74
Secretaría de las Mujeres	-	3,294,137.58	5,263,355.54	1,969,217.96	3,294,137.58
Secretaría del Zacatecano Migrante	93,067,348.00	190,955,226.47	130,928,271.56	60,026,954.91	190,955,226.47
Coordinación General Jurídica	-	1,610.72	521.98	1,088.74	1,610.72
Poder Legislativo del Estado de Zacatecas	441,629,067.00	514,261,507.30	339,316,575.00	174,944,932.30	514,261,507.30
Poder Judicial del Estado de Zacatecas	490,027,438.00	542,062,000.00	395,656,444.00	146,405,556.00	542,062,000.00
Comisión Estatal de Derechos Humanos	39,509,382.00	47,076,543.86	31,517,459.86	15,559,084.00	47,076,543.86
Instituto Zacatecano de Acceso a la Información	23,270,225.00	28,951,747.95	18,909,240.76	10,042,507.19	28,951,747.95
Instituto Electoral del Estado de Zacatecas	267,985,665.00	290,906,940.00	262,428,882.00	28,478,058.00	290,906,940.00
Universidad Autónoma de Zacatecas	1,844,805,840.00	2,250,804,577.85	1,778,728,812.45	472,075,765.40	2,250,804,577.85
Tribunal de Justicia Electoral del Estado de Zacatecas	48,274,413.00	62,304,068.00	39,483,279.00	22,820,789.00	62,304,068.00
Fiscalía de Justicia del Estado	2,285,087.00	13,855,869.02	5,931,850.24	7,924,018.78	13,855,869.02
Tribunal de Justicia Administrativa del Estado de Zacatecas	16,487,275.00	28,132,821.00	15,876,736.00	12,256,085.00	28,132,821.00
Sistema Estatal para el Desarrollo Integral de la Familia	493,388,346.00	575,835,472.50	412,529,868.44	163,305,604.06	575,835,472.50
Consejo Estatal de Desarrollo Económico	6,337,339.00	7,526,921.08	5,158,669.00	2,368,252.08	7,526,921.08
Consejo Zacatecano de Ciencia, Tecnología e Innovación	86,693,293.00	121,967,349.98	53,411,354.00	68,555,995.98	121,967,349.98
Servicios de Salud de Zacatecas	2,650,829,031.00	3,399,402,096.53	2,141,134,065.94	1,258,268,030.59	3,399,402,096.53
Regimen Estatal de Protección Social en Salud	148,000,000.00	720,641,235.45	611,407,050.20	109,234,185.25	720,641,235.45
Instituto Regional del Patrimonio Mundial	6,224,549.00	7,747,060.73	6,511,498.08	1,235,562.65	7,747,060.73
Instituto de la Defensoría Pública	45,963,604.00	57,641,292.97	31,975,175.00	25,666,117.97	57,641,292.97
Instituto de Cultura Física y Deporte del Estado de Zacatecas	164,013,965.00	182,816,454.88	142,517,057.00	40,299,397.88	182,816,454.88
Sistema Zacatecano de Radio y Televisión	35,561,948.00	44,095,995.27	25,569,675.00	18,526,320.27	44,095,995.27
Patronato Estatal de promotores Voluntarios	9,087,995.00	10,805,369.90	7,570,225.62	3,235,144.28	10,805,369.90
Instituto Zacatecano de Educación para Adultos	67,838,323.00	101,860,531.17	67,353,683.44	34,506,847.73	101,860,531.17
Instituto de Capacitación para el Trabajo	3,880,438.00	7,638,631.55	5,577,954.55	2,060,677.00	7,638,631.55
Instituto Zacatecano de Cultura Ramón López Velarde	190,702,292.00	731,801,323.87	425,614,925.13	306,186,398.74	731,801,323.87
Instituto Zacatecano de Construcción de Escuelas	236,134,797.00	309,134,305.19	204,440,915.77	104,693,389.42	309,134,305.19
Junta de Protección y Conservación de Monumentos y Zonas Típicas del	21,100,670.00	26,536,259.74	16,074,843.17	10,461,416.57	26,536,259.74
Instituto de la Juventud del Estado de Zacatecas	36,052,037.00	45,086,124.35	33,690,835.00	11,395,289.35	45,086,124.35
Instituto para la Atención e Inclusión de las Personas con Discapacidad	46,580,449.00	59,612,104.74	34,256,411.79	25,355,692.95	59,612,104.74
Universidad Politécnica de Zacatecas	22,157,021.00	31,542,426.51	17,762,045.01	13,780,381.50	31,542,426.51
Universidad Politécnica del Sur de Zacatecas	7,142,378.00	9,816,479.41	4,972,500.00	4,843,979.41	9,816,479.41
Instituto Tecnológico Superior de Nochistlán	3,722,250.00	11,549,586.00	8,065,776.00	3,483,810.00	11,549,586.00
Instituto Tecnológico Superior de Fresnillo	15,028,582.00	22,813,826.00	15,981,340.05	6,832,485.95	22,813,826.00







Instituto Tecnológico Superior de Tlaltenango	9,022,955.00	13,596,863.00	9,162,394.50	4,434,468.50	13,596,863.00
Instituto Tecnológico Superior de Loreto	9,582,594.00	12,440,426.50	9,939,757.50	2,500,669.00	12,440,426.50
Instituto Tecnológico Superior de Río Grande	12,826,167.00	19,487,460.00	13,841,408.00	5,646,052.00	19,487,460.00
Instituto Tecnológico Superior de Jerez	6,279,500.00	12,732,239.49	8,470,690.00	4,261,549.49	12,732,239.49
Instituto Tecnológico Superior de Sombrerete	9,641,503.00	18,209,090.00	9,718,719.00	8,490,371.00	18,209,090.00
Escuela de Conservación y Restauración de Zacatecas "Refugio Réyes"	1,595,250.00	3,473,026.84	2,880,451.83	592,575.01	3,473,026.84
Colegio de Bachilleres del Estado de Zacatecas	200,000,000.00	438,090,964.59	374,470,784.00	63,620,180.59	438,090,964.59
Colegio de Educación Profesional Técnica de Zacatecas	49,684,655.00	67,543,595.28	42,010,335.22	25,533,260.06	67,543,595.28
Colegio de Estudios Científicos y Tecnológicos del Estado de Zacatecas	70,447,833.00	226,178,203.54	221,636,655.44	4,541,548.10	226,178,203.54
Instituto de Selección y Capacitación del Estado de Zacatecas	16,811,158.00	19,746,169.80	13,891,513.45	5,854,656.35	19,746,169.80
Universidad Tecnológica del Estado de Zacatecas	24,816,934.00	26,474,685.79	23,659,441.79	2,815,244.00	26,474,685.79
Patronato de la Feria Nacional de la Ciudad de Zacatecas	30,000,000.00	73,430,000.00	73,430,000.00	-	73,430,000.00
Comisión Estatal de la Defensa del Contribuyente	2,500,000.00	4,946,687.24	2,622,784.59	2,323,902.65	4,946,687.24
Secretaría Ejecutiva del Sistema Estatal Anticorrupción	8,000,000.00	9,601,268.21	5,241,437.20	4,359,831.01	9,601,268.21
Centro de Conciliación Laboral del Estado de Zacatecas	15,000,000.00	6,989,828.00	-	6,989,828.00	6,989,828.00
<b>5000 ADQUISICIONES DE BIENES MUEBLES E INMUEBLES</b>	<b>98,071,074.00</b>	<b>470,877,218.96</b>	<b>293,618,448.76</b>	<b>177,258,770.20</b>	<b>470,877,218.96</b>
<b>6000 INVERSIÓN PÚBLICA DEL ESTADO</b>	<b>944,861,951.00</b>	<b>2,991,828,111.56</b>	<b>1,070,758,051.61</b>	<b>1,921,070,059.95</b>	<b>2,991,828,111.56</b>
Secretaría General de Gobierno	-	55,147,909.42	31,957,672.00	23,190,237.42	55,147,909.42
Secretaría de Economía	4,795,566.00	457,915.16	0.58	457,914.58	457,915.16
Secretaría de Turismo	4,148,499.00	61,348,812.42	27,184,367.00	34,164,445.42	61,348,812.42
Secretaría de Obras Públicas	511,000,000.00	2,013,124,956.79	603,866,795.39	1,409,258,161.40	2,013,124,956.79
Secretaría de Educación	-	1,791,066.00	895,533.00	895,533.00	1,791,066.00
Secretaría de Desarrollo Urbano, Vivienda y Ordenamiento Territorial	56,946,294.00	204,939,141.03	116,711,757.61	88,227,383.42	204,939,141.03
Secretaría del Agua y Medio Ambiente	367,971,592.00	655,018,310.74	290,141,926.03	364,876,384.71	655,018,310.74
<b>7000 INVERSIONES FINANCIERAS</b>	<b>1,854,029,974.00</b>	<b>2,866,554,164.58</b>	<b>1,460,005,865.14</b>	<b>1,406,548,299.44</b>	<b>2,866,554,164.58</b>
Secretaría de Finanzas	1,711,766,107.00	2,407,639,215.08	1,007,893,311.10	1,399,745,903.98	2,407,639,215.08
Secretaría de Economía	-	1,570.80	1,570.80	-	1,570.80
Secretaría de Educación	62,500,000.00	70,832,972.51	63,382,972.51	7,450,000.00	70,832,972.51
Secretaría de Desarrollo Social	-	8,075,000.00	8,075,000.00	-	8,075,000.00
Secretaría del Campo	76,763,867.00	376,005,406.19	377,653,010.73	1,647,604.54	376,005,406.19
Secretaría de las Mujeres	3,000,000.00	4,000,000.00	3,000,000.00	1,000,000.00	4,000,000.00
<b>9000 DEUDA PÚBLICA</b>	<b>860,185,695.00</b>	<b>1,244,953,895.88</b>	<b>1,124,848,775.72</b>	<b>120,105,120.16</b>	<b>1,244,953,895.88</b>
Amortización De La Deuda Con Instituciones De Crédito.	63,984,977.00	216,619,093.61	197,012,723.61	19,606,370.00	216,619,093.61
Intereses De La Deuda Con Instituciones De Crédito.	636,838,131.00	647,104,770.06	529,987,465.30	117,117,304.76	647,104,770.06
Comisiones De La Deuda Pública Interna	-	-	-	-	-
Gastos De La Deuda.	450,000.00	394,276.00	394,276.00	-	394,276.00
Costos Por Coberturas.	-	39,118.52	39,118.52	-	39,118.52
ADEFAS	158,912,587.00	380,796,637.69	397,415,192.29	16,618,554.60	380,796,637.69
Devoluciones De Ingresos Percibidos Indebidamente En El Ejercicio.	-	-	-	-	-
<b>TOTAL GENERAL</b>	<b>30,463,434,263.00</b>	<b>42,822,964,792.03</b>	<b>27,113,579,398.43</b>	<b>15,709,385,393.60</b>	<b>42,822,964,792.03</b>



H. LEGISLATURA  
DEL ESTADO





## **ANEXO 21**

### **DICTAMEN DE IMPACTO PRESUPUESTARIO DEL PROYECTO DE DECRETO DE PRESUPUESTO DE EGRESOS DEL ESTADO DE ZACATECAS PARA EL EJERCICIO FISCAL 2019**

En cumplimiento con lo establecido en el artículo 16 la Ley de Disciplina Financiera de las Entidades Federativas y los Municipios, así como el artículo 18 de la Ley de Disciplina Financiera y Responsabilidad Hacendaria del Estado de Zacatecas y sus Municipios, los cuales establecen que toda iniciativa presentada por el Titular del Ejecutivo del Estado, a través de la Secretaría de Finanzas deberá de realizar una estimación del Impacto Presupuestario de cada una de ellas, debido a que toda aprobación y ejecución de nuevas obligaciones financieras derivadas de la Legislación Estatal, se realizará en el marco del principio de Balance Presupuestario Sostenible, por lo cual, se sujetarán a la capacidad financiera del Estado.

En razón de lo anteriormente expuesto, a continuación se propone el Dictamen de la estimación del impacto presupuestario del Proyecto de Decreto de Presupuesto de Egresos del Estado de Zacatecas para el ejercicio fiscal 2019.

**ÚNICO.-** La Secretaría de Finanzas del Estado de Zacatecas, determina que no existe afectación financiera en la implementación del Proyecto de Decreto de Presupuesto de Egresos del Estado de Zacatecas para el ejercicio fiscal 2019, salvo que por su propia naturaleza se trata de un ordenamiento que en sí mismo distribuye los ingresos que serán objeto de afectación según los rubros que en el mismo Decreto se establece para los Entes Públicos.

**EL SECRETARIO DE FINANZAS**

**M.F. JORGE MIRANDA CASTRO**





Presupuesto basado en Resultados | Programas Presupuestarios | Indicadores de Resultados

ANEXO 19

Cve		Dependencia	Presupuesto 2018				Indicadores para Resultados de				Presupuesto 2019				Indicadores para Resultados de					
			Cve	Programas Presupuestarios	Importe	No. MII's	Indicadores para Resultados de Fin	Propósito	Cve	Programas Presupuestarios	Importe	No. MII's	Indicadores para Resultados de Fin	Propósito	Cve	Programas Presupuestarios	Importe	No. MII's	Indicadores para Resultados de Fin	
			Total 2018				30,463,452,243.00		Total 2018				26,833,410,937.00		Total 2018				21,065,188,497.00	62
			Total 2018				22,113,109,047.00	78	Total 2018				21,065,188,497.00	62						
1		PODER EJECUTIVO																		
1		Jefatura de la Oficina del Gobernador	1	Coordinación Institucional	137,833,751.00	1	Porcentaje de apoyos entregados, desagregados por sexo y edad	Porcentaje de peticiones concluidas, desagregadas por sexo y edad	1	Coordinación Institucional	282,341,758.00	1	Porcentaje de apoyos entregados, desagregados por sexo y edad	Porcentaje de peticiones concluidas, desagregadas por sexo y edad	1	Coordinación Institucional	282,341,758.00	1	Porcentaje de apoyos entregados, desagregados por sexo y edad	
2			1	Gobernabilidad y Política Interior	125,198,708.00	1	Porcentaje de reuniones de colaboración con los tres órdenes y niveles de gobierno	Porcentaje de reuniones de colaboración con los tres órdenes y niveles de gobierno	1	Gobernabilidad y Política Interior	56,304,055.00	1	Porcentaje de reuniones estratégicas articuladas en materia de derechos humanos	Porcentaje de reuniones para la conducción de la política interior	1	Gobernabilidad y Política Interior	56,304,055.00	1	Porcentaje de reuniones estratégicas articuladas en materia de derechos humanos	
2			2	Sistema Estatal de Seguridad Pública y Profesionalización de Elementos	246,165,064.00	1	Porcentaje de acciones para las Instituciones de Seguridad Pública	Porcentaje de elementos con capacitación	1	Promoción de los Derechos Humanos	13,210,592.00	1	Porcentaje de Comités Municipales de Protección Civil activados	Porcentaje de población atendida	1	Promoción de los Derechos Humanos	13,210,592.00	1	Porcentaje de población atendida	
2			3	Sistema de Protección Civil	20,297,318.00	1	Porcentaje de Comités Municipales de protección civil activados	Porcentaje de personas capacitadas en protección civil	1	Sistema Estatal de Protección Civil	27,598,810.00	1	Porcentaje de Comités Municipales de Protección Civil activados	Población que adquiere la cultura de protección civil	1	Sistema Estatal de Protección Civil	27,598,810.00	1	Población que adquiere la cultura de protección civil	
2		Secretaría General de Gobierno	4	Conservación de la memoria histórica del estado	8,307,562.00	1	Porcentaje de registros para la memoria histórica	Porcentaje de documentos investigados	1	Conservación de la Memoria Histórica del Estado de Zatecas	5,232,122.00	1	Porcentaje de proyectos que preserven el patrimonio cultural del Estado	Porcentaje de la población que obtiene información	1	Conservación de la Memoria Histórica del Estado de Zatecas	5,232,122.00	1	Porcentaje de la población que obtiene información	
2																				
2																				
2																				
2																				
2																				
2																				
3		Secretaría de Finanzas	1	Programa presupuestario de la Secretaría de Finanzas	3,078,621,997.00	1	Ingresos que recauda el Estado	Eficiencia en gasto público	1	Programa presupuestario de la Secretaría de Finanzas	2,914,595,424.00	1	Índice de competitividad estatal	Índice de desempeño financiero de las entidades federativas	1	Programa presupuestario de la Secretaría de Finanzas	2,914,595,424.00	1	Índice de desempeño financiero de las entidades federativas	
3			1	Programa presupuestario de la Secretaría de Finanzas	82,421,723.00	0			1	Programa presupuestario de la Secretaría de Finanzas	82,421,723.00	0		Índice del sistema de alertas de deuda pública	1	Programa presupuestario de la Secretaría de Finanzas	82,421,723.00	0	Índice del sistema de alertas de deuda pública	
4		Secretaría de Seguridad Pública	1	Seguridad Pública Estatal	1,042,307,048.00	1	Tasa de victimización desagregada por sexo	Tasa de percepción de seguridad en el estado de Zatecas	1	Seguridad Pública (Programa Presupuestario Prioritario)	754,628,489.00	1	Índice de Desarrollo Humano del estado de Zatecas	La dependencia responsable de este programa es la SSP. Interviene también la SEGOB.	1	Seguridad Pública (Programa Presupuestario Prioritario)	754,628,489.00	1	Índice de Desarrollo Humano del estado de Zatecas	
4																				
4																				
5		Secretaría de Administración	1	Gestión administrativa de recursos humanos, adquisición de bienes y servicios generales	413,941,250.00	1	Porcentaje de cumplimiento de programas de trabajo	Promedio de evaluaciones de satisfacción de usuarios de los programas de las áreas	1	Gestión Administrativa de Recursos Humanos, Adquisiciones, Activos no Circulantes de Gobierno del Estado y Servicios Generales	212,731,313.00	1	Cumplimiento de programas de trabajo	Promedio institucional de la evaluación de satisfacción	1	Gestión Administrativa de Recursos Humanos, Adquisiciones, Activos no Circulantes de Gobierno del Estado y Servicios Generales	212,731,313.00	1	Cumplimiento de programas de trabajo	
6		Secretaría de la Función Pública	1	Apoyo a la función pública y al mejoramiento de la gestión	82,889,866.00	1	Porcentaje de auditorías realizadas	Porcentaje de resoluciones de procedimientos administrativos derivados de auditorías y/o quejas y denuncias	1	Apoyo a la Función Pública y al mejoramiento de la Gestión	82,889,866.00	1	Índice de competitividad estatal	Porcentaje de dependencias y entidades con instrumentos de mejora de la gestión	1	Apoyo a la Función Pública y al mejoramiento de la Gestión	82,889,866.00	1	Índice de competitividad estatal	
7		Secretaría de Economía	1	Programa de fomento a la formalización, regulación y mejoramiento de los sectores y actividades productivas	10,860,239.00	1	Calificación de estado de Zatecas de la Competitividad "Doing Business" del Banco Mundial	Porcentaje de trámites y servicios simplificados	1	Desarrollo Económico (Programa Presupuestario Prioritario)	163,538,401.00	1	Crecimiento del PIB nominal	La dependencia responsable de este programa es la SEZAC. Interviene también el CEEZ.	1	Desarrollo Económico (Programa Presupuestario Prioritario)	163,538,401.00	1	Crecimiento del PIB nominal	
7			2	Programa de Apoyo al Empleo con fomento a la igualdad de género y a la no discriminación	21,531,607.00	1	Variación anual en la tasa de desocupación	Porcentaje de usuarios de los programas de apoyo al empleo colocados en un empleo												
7			3	Programa para el crecimiento y desarrollo económico del estado de Zatecas	89,951,492.00	1	Indicador trimestral de la actividad económica estatal	Tasa de informalidad laboral												
8		Secretaría de Turismo	1	Diversificación de la oferta turística para la llegada de más turistas al Estado de Zatecas	56,337,377.00	1	Índice de variación de la oferta promedio en hoteles del estado de Zatecas	Índice de variación de llegadas de turistas a hoteles del estado de Zatecas	1	Zatecas Deslumbrante (Programa Presupuestario Prioritario)	128,851,130.00	1	Tasa de verificación de trabajadores subordinados o remunerados del Estado de Zatecas en comparación a mismo trimestre del año base.	Tasa de verificación de llegadas de turistas a hoteles del Estado de Zatecas .	1	Zatecas Deslumbrante (Programa Presupuestario Prioritario)	128,851,130.00	1	Tasa de verificación de trabajadores subordinados o remunerados del Estado de Zatecas en comparación a mismo trimestre del año base.	
9		Secretaría de Obras Públicas	1	Desarrollo de la infraestructura del Estado	817,150,305.00	1	Porcentaje de obras realizadas y (b) mantenidas que contribuyen a garantizar que toda la infraestructura sea sostenible, transparente y de calidad	Porcentaje de obras realizadas y (b) mantenidas que contribuyen al desarrollo urbano sustentable	1	Desarrollo de la Infraestructura Carretera para la Conectividad en el Estado (Programa Presupuestario Prioritario)	193,188,127.00	1	Índice de Competitividad Estatal del Instituto Mexicano de la Competitividad	Densidad carretera del estado de Zatecas.	1	Desarrollo de la Infraestructura Carretera para la Conectividad en el Estado (Programa Presupuestario Prioritario)	193,188,127.00	1	Índice de Competitividad Estatal del Instituto Mexicano de la Competitividad	
9																				
9																				
9																				
9																				
9																				
9																				
9																				
9																				
9																				
9																				
9																				
9																				
9																				
9																				
9																				
9																				
9																				
9																				
9																				
9																				
9																				
9																				
9																				
9																				
9																				
9																				
9																				
9																				
9																				
9																				
9																				
9																				



		Presupuesto 2018				Presupuesto 2019				Indicadores para Resultados de		NOTA:	
Cve	Dependencia	Programas Presupuestarios		Importe		Programas Presupuestarios		Importe		Indicadores para Resultados de Fin Propósito			
		Total 2018		Total 2019		Total 2018		Total 2019					
		30,463,434,263.00		22,113,109,047.00		29,833,418,017.00		21,065,188,497.00		62			
		78		62									
10	Secretaría de Educación	1	Educación de Calidad	7,879,384,191.00	1	Porcentaje de población con necesidades de educación básica	1	Porcentaje de población escolar atendida con educación básica de calidad	1	Índice de Desarrollo Humano del estado de Zacatecas	1	Alumnos de sexto de primaria en nivel III y IV en la evaluación PLANEA de matemáticas	La dependencia responsable de este programa es la SEDUZAC. Intervienen también CDEYTEZ, CONALEP y COBAEZ
10		2	Apoyos a la educación	891,666,193.00	1	Porcentaje de apoyos otorgados en SEDUZAC a Educación Básica, Media Superior y Superior	1	Porcentaje de alumnos beneficiados con programas para apoyar la educación de todos los niveles en el estado	1	Índice de Desarrollo Humano del estado de Zacatecas	1	Alumnos de sexto de primaria en nivel III y IV en la evaluación PLANEA de lenguaje y comunicación	
10		3	Educación Superior (Programa Presupuestario Prioritario)	217,894,973.00	1	Índice de competitividad de las entidades federativas	1	Índice de Desarrollo Humano del estado de Zacatecas	1	Alumnos de sexto de primaria en nivel III y IV en la evaluación PLANEA de matemáticas	La dependencia responsable de este programa es la SEDUZAC. Intervienen también CDEYTEZ, CONALEP y COBAEZ		
10		4	Gestión Administrativa de la Educación	715,804,474.00	1	Índice de Desarrollo Humano del estado de Zacatecas	1	Alumnos de sexto de primaria en nivel III y IV en la evaluación PLANEA de lenguaje y comunicación	1	Alumnos de sexto de primaria en nivel III y IV en la evaluación PLANEA de lenguaje y comunicación	La dependencia responsable de este programa es la SEDUZAC. Intervienen también CDEYTEZ, CONALEP y COBAEZ		
10		5	Programas Convenidos		1	Índice de Desarrollo Humano del estado de Zacatecas	1	Alumnos de sexto de primaria en nivel III y IV en la evaluación PLANEA de lenguaje y comunicación	1	Alumnos de sexto de primaria en nivel III y IV en la evaluación PLANEA de lenguaje y comunicación	La dependencia responsable de este programa es la SEDUZAC. Intervienen también CDEYTEZ, CONALEP y COBAEZ		
11	Secretaría de Desarrollo Social	1	Promoción y gestión del desarrollo social en el estado	75,045,074.00	1	Porcentaje de población en pobreza en el Estado	1	Porcentaje de personas con ingresos menores a la línea de bienestar mínimo que son apoyadas con acciones e	1	Población en condición de pobreza	1	Población con carencia por alimentación severa	La dependencia responsable de este programa es la SEDUZAC. Interviene también SEDUVOT
11		2	Programa de subsidios a las familias en situación vulnerable	84,722,185.00	1	Porcentaje de la población en pobreza que reciben subsidios	1	Porcentaje de personas con ingresos menores a la línea de bienestar mínimo que son apoyadas con acciones e	1	Población en condición de pobreza extrema	1	Población con carencia en calidad de estancias en la vivienda	
11		3	Infraestructura social básica	87,333,316.00	1	Deficit de servicios de infraestructura social básica	1	Porcentaje de atención a viviendas con carencia de servicios básicos para la vivienda	1	Porcentaje de la población en pobreza en el Estado	1	Porcentaje de personas con ingresos menores a la línea de bienestar mínimo que son apoyadas con acciones e	
11		4	Coordinación del desarrollo social	71,260,164.00	1	Índice de desarrollo humano del estado de Zacatecas	1	Índice de desarrollo humano del estado de Zacatecas	1	Índice de desarrollo humano del estado de Zacatecas	1	Índice de desarrollo humano del estado de Zacatecas	
12	Secretaría de Salud Estatal/Secretaría de Salud	1	Rectoría del Sistema Estatal de Salud	699,862.00	1	Número de médicos por cada 10,000 habitantes	1	Número de médicos por cada 10,000 habitantes	1	Número de médicos por cada 10,000 habitantes	1	Población en condición de pobreza extrema	





Presupuesto basado en Resultados | Programas Presupuestarios | Indicadores de Resultados

		Presupuesto 2018				Indicadores para Resultados de				Presupuesto 2019				Indicadores para Resultados de				
Cve	Dependencia	Cve	Programas Presupuestarios	Importe	No. MIR's	Indicadores para Resultados de Fin	Importe	No. MIR's	Indicadores para Resultados de Fin	Cve	Programas Presupuestarios	Importe	No. MIR's	Indicadores para Resultados de Fin	Importe	No. MIR's	Indicadores para Resultados de Fin	
				Total 2018	30,463,654,263.00				Total 2019		20,833,418,017.00				Total 2019		21,065,188,497.00	
				Total 2018	22,113,109,647.00		78								62			
13	Secretaría de Desarrollo Urbano, Vivienda y Ordenamiento Territorial	1	Construcción y mejoramiento de vivienda	163,133,311.00	1	Disminución porcentual de población sin vivienda			Porcentaje de viviendas dotadas	1	Ordenamiento Territorial, Desarrollo Urbano y Vivienda (Programa Presupuestario Prioritario)	102,110,646.00	1	Índice de Desarrollo Humano del estado de Zacatecas		Usuarios del transporte público de la zona metropolitana	La dependencia responsable de este programa es la SEDUOL. Interviene también SECOF	
2		Thúls y escrituras	7,357,079.00	1	Porcentaje de escrituras entregadas			Porcentaje de familias atendidas		2	Infraestructura Social	139,270,646.00	1	Densidad urbana				
3		Mejoramiento de viviendas programas conectados	34,441,790.00	1	Disminución porcentual de viviendas sin mejoramiento			Porcentaje de viviendas mejoradas						Porcentaje de la población en carencia de servicios básicos en la vivienda				
4		Regular y ordenar el crecimiento urbano en el territorio del estado	5,811,776.00	1	Porcentaje de áreas registradas para su regulación y ordenamiento de su crecimiento urbano			Porcentaje de cobertura de ciudades atendidas						Razón de crecimiento urbano				
14	Secretaría del Agua y Medio Ambiente	1	Inversión para la construcción de obras y estudios en agua potable, alcantarillado y saneamiento para el estado de Zacatecas	430,873,496.00	1	Municipios con mayor carencia de servicios básicos en el estado			Porcentaje de población del municipio sin servicios básicos	1	Sustentabilidad Hídrica (Programa Presupuestario Prioritario)	213,799,168.00	1	Índice de Desarrollo Humano del estado de Zacatecas		Cobertura anual del suministro de agua potable en el estado de Zacatecas		
2		Inversión en obras, estudios y proyectos en materia de medio ambiente	15,734,082.00	1	Municipios con áreas para declarar protegidas			Porcentaje de emisiones inventariadas en los municipios con más empresas en el estado		2	Sustentabilidad Ambiental (Programa Presupuestario Prioritario)	44,444,291.00	1	Índice de Desarrollo Humano del estado de Zacatecas		Cobertura de tratamiento de agua residual en el estado de Zacatecas		
15	Secretaría del Campo	1	Programa de subsidios para el desarrollo rural	414,949,070.00	1	Porcentaje de actividades apoyadas en el sector agropecuario			Porcentaje de proyectos apoyados		Programa de Fomento a la Productividad Agrícola, Silvícola, de Pesca y Acuicultura y Agroindustrial (Programa Presupuestario Prioritario)	302,615,869.00	1	Índice de Desarrollo Humano del Estado de Zacatecas		Valor de la producción agrícola en Zacatecas		
2		Programa de fomento a la productividad agrícola, horticola, pecuaria, silvícola, de pesca y acuicultura y agroindustrial	253,686,404.00	1	Tasa de variación de actividades apoyadas en el sector agropecuario			Porcentaje de superficie apoyada						Valor de la producción pecuaria en Zacatecas				
16	Secretaría de las Mujeres	1	Instaurar la Política de igualdad entre mujeres y hombres para adoptar medidas de equidad de género en el estado de Zacatecas	48,440,876.00	1	Porcentaje de mujeres sin ingresos propios de la Población Económicamente Activa			Porcentaje de programas presupuestarios que promuevan la reducción de las brechas de desigualdad de género	1	Política de Igualdad entre Mujeres y Hombres en el Estado de Zacatecas.	26,658,985.00	1	Índice de Desarrollo Humano ajustado por la Desigualdad (IDH-D)		Porcentaje de acuerdos para la incorporación de la Perspectiva de Género en el Gobierno del Estado de Zacatecas.		
2		Las mujeres en el Estado de Zacatecas acceden al derecho de tener una vida libre de violencia.	40,833,782.00	1	Tasa de variación del total de casos de violencia contra mujeres de 15 y más años con incidentes de violencia hasta el año con su última para u otro agravio a largo de su vida en el Estado de Zacatecas.			Tasa de variación del total de casos de violencia contra las mujeres registrados en el Estado de Zacatecas.		2	Las mujeres en el Estado de Zacatecas acceden al derecho de tener una vida libre de violencia.	40,833,782.00	1	Tasa de variación del total de casos de violencia contra las mujeres registrados en el Estado de Zacatecas.		Tasa de variación del total de casos de violencia contra las mujeres registrados en el Estado de Zacatecas.		
17	Secretaría del Zacatecano Migrante	1	Desarrollo de la comunidad migrante y sus familias	35,674,762.00	1	Porcentaje de población radicados en otras latitudes			Porcentaje de migrantes beneficiados con apoyos		Desarrollo de la Comunidad Zacatecana Migrante	63,792,391.00	1	Porcentaje de población radicados en otras latitudes		La población zacatecana migrante accede a los apoyos que otorga el Gobierno del Estado		
2		Programa 3X1	78,796,830.00	1	Variación en el número de localidades radicados en el extranjero			Variación en el número de localidades beneficiadas para la ejecución de obras y acciones										
18	Coordinación General Jurídica	1	Correa y seguridad jurídica en los actos de gobierno otorgada a la sociedad en general	46,481,023.00	1	Porcentaje de actualización del marco jurídico			Porcentaje de actos jurídicos de Gobierno atendidos	1	Correa y Seguridad Jurídica en los actos de Gobierno otorgada a la sociedad en general	46,481,023.00	1	Porcentaje de actualización del marco jurídico (Iniciativas, leyes y reglamentos)		Porcentaje de actos de Gobierno estandarizados		
19	Coordinación Estatal de Planeación	1	Sistema de planeación eficaz con enfoque de género	38,066,216.00	1	Porcentaje de avance en el cumplimiento de las metas del PED			Avance del cumplimiento de la metas de las acciones asociadas a las 9 políticas públicas	1	Planeación del desarrollo orientada al resultado	35,088,216.00	1	Índice de Desarrollo Humano		Promedio del avance de las metas del PED		
2		Resolución efectiva de conflictos a través de los órganos del sistema de justicia penal adversarial	597,089,625.00	1	Índice de efectividad del ministerio público			Porcentaje de conflictos atendidos		1	Unidad de Clausura del Sistema Tradicional	10,718,873.00	1	Porcentaje de efectividad del Ministerio Público.		Porcentaje de Averiguaciones Previas resueltas.		
20	Procuraduría General de Justicia del Estado	1	Atención a Programas de Prioridad Nacional	1,887,570.00	1	Promedio de recursos ejercidos por los programas autorizados			Porcentaje de infraestructura, equipos e insumos adquiridos									
2		Asistencia alimentaria y desarrollo comunitario a la población vulnerable del Estado	175,600,049.00	1	Porcentaje de población con carencia por acceso a la alimentación del Estado de Zacatecas			Porcentaje de asistencia alimentaria		1	Atención a la Pobreza Alimentaria	172,250,891.00	1	Impacto en la calidad de vida de la población vulnerable con respecto a la población total		Población vulnerable atendida por los programas asistenciales del SEDIF		
61	Sistema Estatal para el Desarrollo Integral de la Familia	1	Asistencia integral a la población vulnerable del estado	317,888,237.00	1	Cambio porcentual en el impacto en la calidad de vida de la población vulnerable respecto de la población total			Porcentaje de población vulnerable atendida por los programas asistenciales del SEDIF	1	Asistencia Integral a la Población Vulnerable del Estado	276,438,776.00	1	Vulnerabilidad del Estado				
2		Programa estratégico para el fortalecimiento y competitividad de las actividades económicas del estado de Zacatecas	6,337,339.00	1	Competitividad de estado			Porcentaje de proyectos estratégicos para el desarrollo económico del estado elegidos		1	Programa estratégico para la articulación y concentración entre los sectores empresarial, académico y público	6,351,153.00	1	Competitividad del Estado		Porcentaje de proyectos Estratégicos para el Desarrollo Económico del Estado elegidos		
63	Procuraduría General de Justicia del Estado	1	Impulso a la innovación y desarrollo regional	16,031,936.00	1	Porcentaje de proyectos de investigación aplicados vinculados			Porcentaje de actividades de vinculación realizadas	1	Ciencia, Tecnología e Innovación (Programa Presupuestario Prioritario)	64,276,914.00	1	Población beneficiada con las actividades del COZCYT		Proyectos vinculados entre la sociedad, academia y empresas en el Estado de Zacatecas	La dependencia responsable de este programa es el SEDIC, que interviene también SEDU, SEMA y SEDIF.	



Presupuesto basado en Resultados | Programas Presupuestarios

Indicadores de Resultados

Presupuesto 2019

Indicadores para Resultados de Fin Propósito

Nota:

ANEXO 19

Cve	Dependencia	Programas Presupuestarios	Importe	No. MII's	Indicadores para Resultados de Fin Propósito
Total 2018			30,463,634,258.00		
Total 2018			22,113,109,647.00	78	
<b>PODER EJECUTIVO</b>					
63	Ciencia, Tecnología e Innovación	Impulso al desarrollo de talento y las capacidades del sector de Ciencia, Tecnología e Innovación	11,458,526.00	1	Porcentaje de actividades realizadas para el desarrollo de talento humano con perfil científico-tecnológico
63		Ciudad del conocimiento	40,705,952.00	1	Porcentaje de instalación de centros de innovación y desarrollo tecnológico en la Ciudad del Conocimiento
63		Apropiación social de la ciencia, tecnología e innovación a través de la difusión y divulgación	18,518,879.00	1	Número de personas atendidas con las actividades para apoyar la ciencia, tecnología e innovación en Zacatecas
64	Servicios de Salud de Zacatecas	Acceso Efectivo a los Servicios de Salud	2,644,222,713.00	1	Porcentaje de la población sin derechohabencia que tiene acceso a los servicios de salud
64		Subsidios a la salud sujetos a reglas de operación	-	1	Razón de consultas prenatales por embarazada
64		Agua de calidad bacteriológica	6,404,518.00	1	Porcentaje de cobertura de vigilancia sanitaria
65	Regimen Estatal de Protección Social en Salud	Seguro Popular	140,000,000.00	1	Porcentaje de avance en el cumplimiento de incorporación de personas al Seguro Popular
67	Centro Regional del Patrimonio Mundial en Zacatecas	Programa de difusión y formación de gestores de patrimonio mundial cultural y natural	6,224,549.00	1	Porcentaje de eventos realizados para el patrimonio mundial de los sitios patrimonios mundiales de la región
68	Instituto de la Defensa Pública	Defensoría Pública	45,915,604.00	1	Porcentaje de personas atendidas en el Instituto de la Defensa Pública
69	Instituto de Cultura Física y Deporte del Estado de Zacatecas	Fomento de la cultura física y el deporte en Zacatecas	164,013,965.00	1	Razón de personas que practican sistemáticamente actividades físicas y deportivas
69					
69					
70	Sistema Zacatecano de Radio y Televisión	Producción y transmisión de contenidos de calidad para promover al estado a nivel estatal, nacional e internacional	35,661,348.00	1	Porcentaje de población interesada en la programación desatendida por sexo y edad
71	Patrimonio Estatal de Promotores Voluntarios	Asistencia integral a la población vulnerable del estado	9,087,995.00	1	Población beneficiada con los beneficios que otorga el Patronato
72	Instituto Zacatecano de Educación para Adultos	Atención a la demanda de educación para adultos de 15 años y más en tiempo educativo	67,838,323.00	1	Porcentaje de personas de 15 años y más que concluyen la educación básica
73	Instituto de Capacitación para el Trabajo	Incremento de la Cobertura en la Formación para y en el Trabajo	3,889,438.00	1	Porcentaje de alumnos egresados de la formación para y en el trabajo laborando en el sector productivo
74	Instituto Zacatecano de Cultura	Modelo cultural que responde a las necesidades de desarrollo de las y los zacatecanos en las niveles locales y globales	190,702,292.00	1	Población beneficiada con la oferta de acciones artísticas y culturales
75	Instituto Zacatecano de Conservación de Espacios Educativos	Construcción, rehabilitación y conservación de espacios físicos educativos	235,134,797.00	1	Porcentaje de escuelas beneficiadas con infraestructura física educativa
76	Junta de Protección y Conservación de Bienes Tipicos del Estado de Zacatecas	Protección y preservación del patrimonio material e inmaterial del estado	21,100,070.00	1	Porcentaje de actividades de protección y conservación del patrimonio público y privado autorizadas

Cve	Programas Presupuestarios	Importe	No. MII's	Indicadores para Resultados de Fin Propósito
Total 2018			29,833,418,817.00	
Total 2018			21,954,189,497.00	62
1	Salud efectiva para todos (Programa Presupuestario Prioritario)	2,679,888,717.00	1	Índice de desarrollo humano del estado de Zacatecas
				Esperanza de vida al nacer
1	Seguro Popular (Programa Presupuestario Prioritario)	154,891,346.00	1	Esperanza de vida al nacer
				Razón de mortalidad materna
1	Programa de difusión y formación de gestores de patrimonio mundial cultural y natural	8,722,783.00	1	Porcentaje de eventos realizados para el patrimonio mundial de los sitios patrimonios mundiales de la Región
1	Defensoría Pública	49,597,731.00	1	Porcentaje de asesorías jurídicas
1	Fomento de la cultura física y el deporte en Zacatecas	145,893,911.00	1	Razón de personas que practican sistemáticamente actividades físicas y deportivas
1	Producción y Transmisión de Contenidos para Promover al Estado a Nivel Estatal, Nacional e Internacional	34,716,029.00	1	Tasa de variabilidad anual de producción de programas culturales
1	Asistencia integral a la Población Vulnerable del Estado	9,299,264.00	1	Contribución a la economía familiar de los grupos vulnerables a través de programas sociales
1	Educación para Adultos	69,722,489.00	1	Índice de rezago educativo de la población de 15 años y más
1	Incremento de la cobertura en la formación para y en el trabajo con visión de equidad de género	4,082,827.00	1	Porcentaje en formación de capacitados para y en el trabajo
1	Modelo cultural que responde a las necesidades de desarrollo de las y los zacatecanos en las niveles locales y globales	155,851,920.00	1	Porcentaje de eventos culturales que contribuyen a la economía estatal
1	Infraestructura Educativa (Programa Presupuestario Prioritario)	228,146,942.00	1	Cobertura educativa en el nivel básico
				Cobertura educativa en el nivel medio superior
				Cobertura educativa del nivel superior
				Porcentaje de alumnos que obtienen el nivel III y IV en la prueba Plena - Etsen
				Porcentaje de alumnos que obtienen el nivel III y IV en la prueba Plena - Etsen superior
				Índice de reprobación en el nivel medio superior
				Índice de abandono escolar en el nivel superior
1	Protección y Preservación del patrimonio material e inmaterial del Estado	21,100,743.00	1	Porcentaje de solicitudes de protección y conservación del patrimonio público y privado autorizadas










Presupuesto basado en Resultados | Programas Presupuestarios | Indicadores de Resultados

ANEXO 19

Presupuesto 2018				Indicadores para Resultados de Fin Propósito				Presupuesto 2019				Indicadores para Resultados de Fin Propósito			
Cve	Dependencia	Cve	Programas Presupuestarios	Importe	No. MUP's	Indicadores para Resultados de Fin Propósito		Cve	Programas Presupuestarios	Importe	No. MUP's	Indicadores para Resultados de Fin Propósito			
Total 2018				30,463,424,823.00				Total 2019				Total 2019			
Total 2018				22,113,109,847.00	78			Total 2019				Total 2019			
Programa para impulsar el bienestar de la juventud y su inserción en las diversas áreas del desarrollo humano, social, cultural y de conexión social y comunitaria				36,692,037.00	1	Tasa de desocupación de jóvenes	Porcentaje de jóvenes imputados para su inserción en la vida productiva del Estado en conexión social y el desarrollo integral	Programa para impulsar el bienestar de las juventudes y su movilidad social a través de la mejora de los componentes de infraestructura, servicios básicos e ingreso económico entre la población juvenil (12 a 29 años)				Desarrollo Humano Estatal			
Instituto de la Juventud del Estado de Zacatecas								1				1			
Instituto para la Atención e inclusión de las personas con discapacidad en el Estado de Zacatecas				20,489,645.00	1	Tasa de variación de inclusión de personas con discapacidad en el estado	Tasa de variación de personas con discapacidad que reciben servicio para mejorar su inclusión	1				1			
Instituto de la Juventud del Estado de Zacatecas				26,090,304.00	1	Porcentaje de personas con discapacidad atendidas por el instituto en el estado	Porcentaje de personas con discapacidad que reciben un servicio para mejorar su inclusión	2				2			
Instituto de la Juventud del Estado de Zacatecas				22,157,021.00	1	Porcentaje de absorción de la demanda de atención superior	Porcentaje de programas acreditados	1				1			
Instituto de la Juventud del Estado de Zacatecas				7,142,378.00	1	Eficiencia Terminal	Carreras acreditadas de calidad	1				1			
Instituto Tecnológico Superior de Nochebuena				3,722,250.00	1	Porcentaje de Eficiencia Terminal	Porcentaje de la cobertura en el entorno	1				1			
Instituto Tecnológico Superior de Fresnillo				15,026,582.00	1	Porcentaje de matrícula en programas de calidad	Estudiantes de licenciatura inscritos en programas acreditados o reconocidos por su calidad	1				1			
Instituto Tecnológico Superior de San Bartolomé (Zacatecas Sur)				9,022,955.00	1	Porcentaje de egresados y egresados incorporados en el sector productivo	Porcentaje de alumnas y alumnos egresados	1				1			
Instituto Tecnológico Superior de Loreto				9,392,594.00	1	Porcentaje de Eficiencia Terminal	Porcentaje cobertura del entorno	1				1			
Instituto Tecnológico Superior de Río Grande (Zacatecas Norte)				12,826,167.00	1	Calidad en el Servicio Educativo Eficiencia Terminal	Alumnos inscritos en programas reconocidos por su calidad	1				1			
Instituto Tecnológico Superior de Arzobispo				6,273,500.00	1	Porcentaje de eficiencia terminal	Porcentaje de cobertura del entorno	1				1			
Instituto Tecnológico Superior de Sombrerete (Zacatecas Occidente)				9,841,503.00	1	Porcentaje de programas acreditados	Porcentaje de actividades con enfoque a la acreditación de programas	1				1			
Escuela Estatal de Restauración de Zacatecas "Refugio Rosas"				1,595,250.00	1	Porcentaje de egresados de la escuela estado	Porcentaje de egresos	1				1			
Colegio de Bachilleres del Estado de Zacatecas				200,000,000.00	1	Porcentaje de eficiencia terminal incrementada	Porcentaje de aprovechamiento incrementado	1				1			
Colegio de Educación Profesional Técnica del Estado de Zacatecas				49,684,655.00	1	Porcentaje de Eficiencia Terminal	Porcentaje de eficacia de titulación	1				1			
Colegio de Estudios Científicos y Tecnológicos del Estado de Zacatecas				70,447,833.00	1	Plantel en el Sistema Nacional de Bachillerato	Alumnos en los niveles III y IV en la prueba PLANEA	1				1			
Instituto de Selección y Capacitación del Estado de Zacatecas				16,311,159.00	1	Porcentaje de Servidores(as) Públicos(as) Acreditados(as)	Porcentaje Servidores(as) Públicos(as) Acreditados(as)	1				1			
Universidad Tecnológica del Estado de Zacatecas				24,816,934.00	1	Porcentaje de Programas Educativos Acreditados en la UTZAC	Porcentaje de eficiencia terminal	1				1			
Patronato de la Feria Nacional de la ciudad de Zacatecas				30,000,000.00	1			1				1			





Presupuesto basado en Resultados | Programas Presupuestarios | Indicadores de Resultados

ANEXO 19

Cve	Dependencia	Presupuesto 2018				Presupuesto 2019				Indicadores para Resultados de		NOTA:	
		Cve	Programas Presupuestarios	Importe	No. MIR's	Indicadores para Resultados de Fin	Propósito	Cve	Programas Presupuestarios	Importe	No. MIR's		Indicadores para Resultados de Fin
		Total 2018		30,463,434,833.00		Total 2019		29,833,418,917.00					
	PODER EJECUTIVO	Total 2018		22,113,109,047.00		Total 2019		21,065,188,497.00		62			
95	Comisión Estatal de la Defensa del Contribuyente	1	Fortalecimiento de una Contribución Justa	2,500,000.00	1			1	Protección y Defensa de los Derechos Tributarios	7,333,972.00	1	Legalidad y Cortesía Jurídica	Porcentaje de Contribuyentes que resuelven su situación
96	Secretaría Ejecutiva del Sistema Estatal Anticorrupción de Zacatecas	1	Erradicación de la Corrupción en el Estado de Zacatecas	8,000,000.00	1			1	Programa para la Prevención, Detección y Denuncia de Actos de Corrupción	8,617,037.00	1	Porcentaje de Propuestas que contribuyen a la disminución de la corrupción	Porcentaje de Propuestas Suministradas al Comité
97	Centro de Conciliación Laboral del Estado de Zacatecas	1	Resolución de Conflictos Laborales	15,000,000.00	1			0	Resolución de Conflictos Laborales	742,259.00			
	PODER LEGISLATIVO			441,629,057.00						441,629,057.00			
	PODER JUDICIAL			480,027,438.00						519,482,000.00			
	AUTÓNOMOS			2,242,817,887.00						2,700,644,628.00			
	MUNICIPIOS			5,176,050,824.00						5,026,474,725.00			

